

Unterrichtung

durch den Präsidenten des Deutschen Bundestages

Bekanntmachung von Rechenschaftsberichten politischer Parteien für das Kalenderjahr 2017 (1. Teil – Bundestagsparteien)

Gemäß § 23 Absatz 2 Satz 3 des Parteiengesetzes (PartG) werden die von den politischen Parteien eingereichten Rechenschaftsberichte als Bundestagsdrucksache verteilt. Die Reihenfolge der das Rechenschaftsjahr 2017 betreffenden Berichte richtet sich nach dem Wählerstimmenkonto zum Stichtag 31. Dezember 2018 (§ 19a Absatz 2 Satz 2 PartG). Im 1. Teil werden die Rechenschaftsberichte der zum Stichtag im Deutschen Bundestag vertretenen Parteien veröffentlicht.

			Seite
• Christlich Demokratische Union Deutschlands	CDU		3
• Sozialdemokratische Partei Deutschlands	SPD		83
• BÜNDNIS 90/DIE GRÜNEN	GRÜNE		155
• Alternative für Deutschland	AfD		219
• DIE LINKE	DIE LINKE		255
• Freie Demokratische Partei	FDP		297
• Christlich-Soziale Union in Bayern e. V.	CSU		327

Die Rechenschaftsberichte derjenigen Parteien, die nach dem Parteiengesetz ebenfalls Anspruch auf staatliche Mittel haben, sowie der sonstigen Parteien für das Jahr 2017 werden gesondert veröffentlicht.

Die Verteilung der Rechenschaftsberichte als Bundestagsdrucksache erfolgt vor Abschluss ihrer Prüfung gemäß § 23a PartG und grundsätzlich unabhängig von der Vorschriftsmäßigkeit der Rechnungslegung nach dem Parteiengesetz. Das Ergebnis der Prüfung wird in meinem Bericht gemäß § 23 Absatz 4 Satz 1 PartG über die Entwicklung der Parteienfinanzen sowie über die Rechenschaftsberichte der Parteien dargestellt werden.

Berlin, den 9. Januar 2019

Dr. Wolfgang Schäuble

Christlich Demokratische Union Deutschlands

Rechenschaftsbericht für das Jahr 2017

gemäß §§ 23 ff. Parteiengesetz (PartG)

Zusammenfassung gemäß § 24 Abs. 9 PartG

Einnahmen- und Ausgabenrechnung	2017		2016	
	EUR	%	EUR	%
Einnahmen der Gesamtpartei				
1. Mitgliedsbeiträge	37.573.934,92	23,98	37.698.736,15	26,03
2. Mandatsträgerbeiträge und ähnliche regelmäßige Beiträge	20.094.742,17	12,82	19.398.153,68	13,39
3. Spenden von natürlichen Personen	22.576.258,92	14,41	15.126.495,31	10,45
4. Spenden von juristischen Personen	12.629.911,08	8,06	7.047.672,15	4,87
5. Einnahmen aus Unternehmenstätigkeit	0,00	0,00	0,00	0,00
5a. Einnahmen aus Beteiligungen	0,00	0,00	0,00	0,00
6. Einnahmen aus sonstigem Vermögen	2.022.577,55	1,29	2.322.507,81	1,60
7. Einnahmen aus Veranstaltungen, Vertrieb von Druckschriften und Veröffentlichungen und sonstiger mit Einnahmen verbundener Tätigkeit	12.782.222,14	8,16	12.815.038,13	8,84
8. Staatliche Mittel	48.361.704,25	30,86	49.503.883,38	34,19
9. Sonstige Einnahmen	659.447,29	0,42	916.817,26	0,63
Summe	156.700.798,32	100,00	144.829.303,87	100,00
Ausgaben der Gesamtpartei				
1. Personalausgaben	46.339.298,84	28,26	43.344.587,88	33,54
2. Sachausgaben				
(a) des laufenden Geschäftsbetriebes	27.944.338,25	17,05	27.194.844,53	21,04
(b) für allgemeine politische Arbeit	26.247.902,50	16,01	31.139.917,27	24,09
(c) für Wahlkämpfe	60.866.451,04	37,13	24.455.289,67	18,92
(d) Ausgaben für die Vermögensverwaltung einschließlich sich hieraus ergebender Zinsen	1.435.020,96	0,88	1.736.833,64	1,34
(e) sonstige Zinsen	223.501,64	0,14	237.243,86	0,18
Ausgaben im Rahmen einer				
(f) Unternehmenstätigkeit	0,00	0,00	0,00	0,00
(g) sonstige Ausgaben	875.601,16	0,53	1.144.128,23	0,89
Summe	163.932.114,39	100,00	129.252.845,08	100,00
Überschuss (+) / Defizit (-)	-7.231.316,07		+15.576.458,79	

CDU 2017

Zusammenfassung gemäß § 24 Abs. 9 PartG

Vermögensbilanz	2017	2016
	EUR	EUR
Besitzposten der Gesamtpartei		
A. ANLAGEVERMÖGEN		
I. Sachanlagen		
1. Haus- und Grundvermögen	50.771.174,85	50.746.399,13
2. Geschäftsstellenausstattung	1.543.580,84	1.762.546,17
II. Finanzanlagen		
1. Beteiligungen an Unternehmen	221.947,01	221.947,01
2. Sonstige Finanzanlagen	6.113.602,39	6.627.890,13
B. UMLAUFVERMÖGEN		
I. Forderungen aus der staatlichen Teilfinanzierung	428.415,50	516.917,06
II. Geldbestände	131.835.211,07	136.460.134,76
III. Sonstige Vermögensgegenstände	2.248.537,56	2.237.862,87
Summe	193.162.469,22	198.573.697,13
Schuldposten der Gesamtpartei		
A. RÜCKSTELLUNGEN		
I. Pensionsverpflichtungen	1.236.458,00	1.232.612,00
II. Sonstige Rückstellungen	4.498.903,84	4.099.189,45
B. VERBINDLICHKEITEN		
I. Rückzahlungsverpflichtungen aus der staatl. Teilfinanzierung	1.570.594,71	934,94
II. Verbindlichkeiten gegenüber Kreditinstituten	23.460.922,13	22.727.184,00
III. Verbindlichkeiten gegenüber sonstigen Darlehensgebern	686.788,72	673.549,34
IV. Sonstige Verbindlichkeiten	4.131.776,97	5.031.886,48
Summe	35.585.444,37	33.765.356,21
Reinvermögen der Gesamtpartei	+157.577.024,85	+164.808.340,92
Summe Verbindlichkeiten und Reinvermögen	193.162.469,22	198.573.697,13

Zusammenfassung gemäß § 24 Abs. 9 PartG

Gesamteinnahmen, Gesamtausgaben, Überschüsse oder Defizite sowie Reinvermögen der drei
Gliederungsebenen Bundespartei, Landesgeschäftsstellen/CDU in Niedersachsen und der ihnen nachgeordneten Gebietsverbände

	Gesamteinnahmen		Gesamtausgaben		Überschüsse (+)/Defizite (-)	
	2017 EUR	2016 EUR	2017 EUR	2016 EUR	2017 EUR	2016 EUR
Bundespartei	44.575.157,76	42.605.273,96	51.768.628,99	31.175.212,34	-7.193.471,23	+11.430.061,62
Landesgeschäftsstellen und CDU in Niedersachsen	34.938.353,51	34.833.612,26	37.968.875,63	33.741.768,02	-3.030.522,12	+1.091.844,24
Nachgeordnete Gebietsverbände	81.360.107,56	71.062.369,99	78.367.430,28	68.007.817,06	+2.992.677,28	+3.054.552,93
Summe (einschließlich der Zuschüsse von/an Gliederungen)	160.873.618,83	148.501.256,21	168.104.934,90	132.924.797,42	-7.231.316,07	15.576.458,79
Zuschüsse von/an Gliederungen	4.172.820,51	3.671.952,34	4.172.820,51	3.671.952,34	+0,00	+0,00
Summe (ohne Zuschüsse von/an Gliederungen)	156.700.798,32	144.829.303,87	163.932.114,39	129.252.845,08	-7.231.316,07	+15.576.458,79

	Reinvermögen	
	2017 EUR	2016 EUR
Bundespartei	+54.254.403,61	+61.447.874,84
Landesgeschäftsstellen und CDU in Niedersachsen	+12.513.543,49	+15.544.065,61
Nachgeordnete Gebietsverbände	+90.809.077,75	+87.816.400,47
Summe	+157.577.024,85	+164.808.340,92

CDU 2017

A. Einnahmereknung gemäß § 24 Abs. 4 PartG

	1.	2.	3.	4.	5.	5a.	6.	7.	8.	9.	10.	11.
	Mitgliedsbeiträge	Mandats-träger-beiträge und ähnliche regelmäßige Beiträge	Spenden von natürlichen Personen	Spenden von juristischen Personen	Einnahmen aus Unternehmenseinigkeit	Einnahmen aus Beteiligungen	Einnahmen aus sonstigem Vermögen	Einnahmen aus Veranstaltungen, Vertrieb von Druckschriften und Veröffentlichungen und sonstiger mit Einnahmen verbundener Tätigkeit	Staatliche Mittel	Sonstige Einnahmen	Zuschüsse von Gliederungen	Gesamteinnahmen
	EUR	EUR	EUR	EUR	EUR	EUR	EUR	EUR	EUR	EUR	EUR	EUR
Bundespartei	4.924.993,17	2.032,52	3.275.260,87	2.207.265,42	0,00	0,00	132.487,85	1.685.599,06	32.057.751,25	202.264,26	86.503,36	44.575.157,76
Landesgeschäftsstelle	658.535,56	0,00	191.992,08	251.246,07	0,00	0,00	36.272,20	474.520,44	955.108,48	3.404,55	24.382,78	2.595.462,16
Nachgeordnete Gebietsverbände	3.718.643,36	1.000.689,77	2.559.419,88	1.610.140,90	0,00	0,00	393.500,72	1.389.366,27	955.108,52	38.879,74	110.807,21	11.776.556,37
Landesverband Baden-Württemberg	4.377.178,92	1.000.689,77	2.751.411,96	1.861.386,97	0,00	0,00	429.772,92	1.863.886,71	1.910.217,00	42.284,29	135.189,99	14.372.018,53
Landesgeschäftsstelle	348.213,19	215.770,00	32.722,74	12.000,00	0,00	0,00	31,97	30.526,83	580.072,00	7.930,48	63.632,54	1.290.899,75
Nachgeordnete Gebietsverbände	798.851,24	195.995,58	623.607,91	409.428,83	0,00	0,00	203,26	119.159,23	0,00	3.317,38	57.618,81	2.213.180,24
Landesverband Berlin	1.147.064,43	411.765,58	661.330,65	421.428,83	0,00	0,00	235,23	149.686,06	580.072,00	11.247,86	121.251,35	3.504.079,99
Landesgeschäftsstelle	125.292,37	258.615,89	96.288,49	11.429,00	0,00	0,00	145,34	29.039,95	535.351,00	320,00	9.340,84	1.065.822,88
Nachgeordnete Gebietsverbände	443.561,00	264.542,92	383.324,85	231.722,25	0,00	0,00	1.085,69	130.198,60	0,00	4.975,87	37.707,89	1.497.119,07
Landesverband Brandenburg	568.853,37	523.158,81	479.613,34	243.151,25	0,00	0,00	1.231,03	159.238,55	535.351,00	5.295,87	47.048,73	2.562.941,95
Landesgeschäftsstelle	14.842,94	106.200,00	25.380,17	19.370,00	0,00	0,00	166.371,62	5.755,00	85.974,00	3.020,96	19.108,97	446.023,66
Nachgeordnete Gebietsverbände	148.232,82	90.080,00	16.631,40	971,87	0,00	0,00	4.689,68	18.818,94	0,00	1.097,07	2.000,00	282.521,78
Landesverband Bremen	163.075,76	196.280,00	42.011,57	20.341,87	0,00	0,00	171.061,30	24.573,94	85.974,00	4.118,03	21.108,97	728.545,44
Landesgeschäftsstelle	375.927,80	98.987,25	225.211,37	129.712,24	0,00	0,00	21.800,00	58.182,58	196.260,00	7.256,72	9.467,35	1.122.807,31
Nachgeordnete Gebietsverbände	245.672,05	84.100,25	223.054,28	85.918,74	0,00	0,00	0,00	20.608,09	0,00	514,50	34.500,00	694.367,91
Landesverband Hamburg	621.599,85	183.087,50	448.265,65	215.630,98	0,00	0,00	21.800,00	76.790,67	196.260,00	7.773,22	43.967,35	1.817.175,22
Landesgeschäftsstelle	522.436,12	391.469,42	255.132,15	255.150,00	0,00	0,00	39.423,78	47.588,12	1.683.617,00	182,10	135.004,28	3.330.002,97
Nachgeordnete Gebietsverbände	2.630.688,55	1.624.795,75	2.060.550,70	533.291,14	0,00	0,00	93.784,73	1.152.384,89	0,00	57.798,60	92.144,69	8.245.439,05
Landesverband Hessen	3.153.124,67	2.016.265,17	2.315.682,85	788.441,14	0,00	0,00	133.208,51	1.199.973,01	1.683.617,00	57.980,70	227.149,97	11.575.442,92
CDU in Niedersachsen*	1.037.673,47	459.706,22	349.528,51	164.621,00	0,00	0,00	21.164,76	108.141,17	2.037.801,00	18.725,42	3.377,85	4.200.739,40
Landesgeschäftsstelle	9.558,80	0,00	489,00	0,00	0,00	0,00	0,00	1.030,00	0,00	0,00	50,00	11.127,80
Nachgeordnete Gebietsverbände	2.802.549,72	1.574.367,96	2.319.966,71	1.164.322,66	0,00	0,00	130.821,02	752.156,88	0,00	3.270,50	482.719,27	9.230.174,72
Landesverband Hannover	2.812.108,52	1.574.367,96	2.320.455,71	1.164.322,66	0,00	0,00	130.821,02	753.186,88	0,00	3.270,50	482.769,27	9.241.302,52

A. Einnahmerekchnung gemäß § 24 Abs. 4 PartG

	1.	2.	3.	4.	5.	5a.	6.	7.	8.	9.	10.	11.
	Mitglieds- beiträge	Mandats- träger- beiträge und ähnliche regelmäßige Beiträge	Spenden von natürlichen Personen	Spenden von juristischen Personen	Einnahmen aus Unter- nehmertätig- keit	Einnahmen aus Beteiligungen	Einnahmen aus sonstigem Vermögen	Einnahmen aus Veranstaltungen, Vertrieb von Druckschriften und Veröffentlichungen und sonstiger mit Einnahmen verbundener Tätigkeit	Staatliche Mittel	Sonstige Einnahmen	Zuschüsse von Gliederungen	Gesamt- einnahmen
	EUR	EUR	EUR	EUR	EUR	EUR	EUR	EUR	EUR	EUR	EUR	EUR
Landesgeschäftsstelle	5.602,88	10.373,41	4.049,00	1.000,00	0,00	0,00	0,81	20.472,00	0,00	0,00	44.395,05	85.893,15
Nachgeordnete Gebietsverbände	314.622,97	158.451,03	203.882,46	54.326,12	0,00	0,00	35.775,70	126.713,99	0,00	300,00	83.799,70	977.871,97
Landesverband Braunschweig	320.225,85	168.824,44	207.931,46	55.326,12	0,00	0,00	35.776,51	147.185,99	0,00	300,00	128.194,75	1.063.765,12
Landesgeschäftsstelle	8.807,90	20.057,47	5.226,66	547,40	0,00	0,00	3,64	9.931,40	0,00	4.792,60	174.053,21	223.420,28
Nachgeordnete Gebietsverbände	429.022,49	270.329,58	356.770,67	355.551,31	0,00	0,00	48.739,12	212.095,65	0,00	15.612,50	246.069,81	1.934.191,13
Landesverband Oldenburg	437.830,39	290.387,05	361.997,33	356.098,71	0,00	0,00	48.742,76	222.027,05	0,00	20.405,10	420.123,02	2.157.611,41
Landesgeschäftsstelle	34.405,69	173.730,43	26.988,67	6.682,53	0,00	0,00	9.371,41	17.261,34	388.616,00	0,00	1.175,11	658.231,18
Nachgeordnete Gebietsverbände	394.711,99	60.001,02	390.116,50	343.886,71	0,00	0,00	4.661,62	49.091,03	0,00	760,57	34.413,42	1.267.664,86
Landesverband Mecklenburg-Vorpommern	429.117,68	233.731,45	407.105,17	350.571,24	0,00	0,00	14.053,03	66.352,37	388.616,00	760,57	35.569,53	1.925.896,04
Landesgeschäftsstelle	2.495.420,86	866.778,00	412.286,62	284.233,43	0,00	0,00	97.384,34	452.693,06	4.621.363,00	58.299,44	999.773,93	10.288.232,88
Nachgeordnete Gebietsverbände	7.012.368,78	8.752.550,93	4.037.464,31	2.030.714,31	0,00	0,00	623.515,08	2.680.047,00	0,00	155.216,14	305.398,03	25.597.274,58
Landesverband Nordrhein-Westfalen	9.507.789,64	9.619.328,93	4.449.750,93	2.314.947,74	0,00	0,00	720.899,42	3.132.740,06	4.621.363,00	213.515,58	1.305.171,96	35.885.507,26
Landesgeschäftsstelle	694.574,31	234.250,00	57.801,83	20.280,00	0,00	0,00	735,84	88.930,89	1.077.679,00	29.852,09	35.340,86	2.239.444,82
Nachgeordnete Gebietsverbände	2.045.468,59	760.859,14	1.655.128,92	583.605,89	0,00	0,00	110.125,94	1.036.755,39	0,00	31.033,31	726.224,73	6.949.201,91
Landesverband Rheinland-Pfalz	2.740.042,90	995.109,14	1.712.930,75	603.885,89	0,00	0,00	110.861,78	1.125.686,28	1.077.679,00	60.885,40	761.565,59	9.188.646,73
Landesgeschäftsstelle	276.803,74	72.207,09	154.206,94	110.690,00	0,00	0,00	68,96	18.938,90	350.117,00	5.704,42	155.828,46	1.144.565,51
Nachgeordnete Gebietsverbände	613.289,95	302.707,23	334.357,51	177.666,55	0,00	0,00	3.369,48	479.526,62	0,00	0,00	24.551,04	1.935.468,38
Landesverband Saar	890.093,69	374.914,32	488.564,45	286.356,55	0,00	0,00	3.438,44	498.465,52	350.117,00	5.704,42	180.379,50	3.080.033,89
Landesgeschäftsstelle	210.217,09	410.171,44	30.520,32	165.237,99	0,00	0,00	38,87	309.905,14	948.235,00	2.159,43	20.750,86	2.097.236,14
Nachgeordnete Gebietsverbände	920.082,57	128.573,56	483.533,97	393.083,35	0,00	0,00	26.638,70	160.060,40	0,00	2.408,33	72.232,04	2.186.612,92
Landesverband Sachsen	1.130.299,66	538.745,00	514.054,29	558.321,34	0,00	0,00	26.677,57	469.965,54	948.235,00	4.567,78	92.982,90	4.283.849,06
Landesgeschäftsstelle	187.149,79	357.868,87	34.248,91	12.500,00	0,00	0,00	54,08	15.794,08	611.129,00	0,00	383,70	1.219.128,43
Nachgeordnete Gebietsverbände	428.911,86	249.786,55	249.786,55	141.446,13	0,00	0,00	15.952,08	116.498,15	0,00	241,31	2.601,40	1.247.705,72
Landesverband Sachsen-Anhalt	616.061,65	650.137,11	284.035,46	153.946,13	0,00	0,00	16.006,16	132.292,23	611.129,00	241,31	2.985,10	2.466.834,15

CDU 2017

A. Einnahmerekchnung gemäß § 24 Abs. 4 PartG

	1. Mitglieds- beiträge	2. Mandats- träger- beiträge und regelmäßige Beiträge	3. Spenden von natürlichen Personen	4. Spenden von juristischen Personen	5. Einnahmen aus Unter- nehmensstätig- keit	5a. Einnahmen aus Beteiligungen	6. Einnahmen aus sonstigem Vermögen	7. Einnahmen aus Veranstaltungen, Vertrieb von Druckschriften und Veröffentli- chungen und sonstiger mit Einnahmen verbundener Tätigkeit	8. Staatliche Mittel	9. Sonstige Einnahmen	10. Zuschüsse von Cllederungen	11. Gesamt- einnahmen
	EUR	EUR	EUR	EUR	EUR	EUR	EUR	EUR	EUR	EUR	EUR	EUR
Landesgeschäftsstelle	552.667,08	94.350,00	271.114,76	161.221,25	0,00	0,00	0,67	166.581,34	712.769,00	0,00	6.506,36	1.965.210,46
Nachgeordnete Gebietsverbände	1.461.545,72	420.294,69	843.871,00	387.656,81	0,00	0,00	1.754,07	598.760,01	0,00	107,00	18.831,48	3.738.820,78
Landesverband Schleswig-Holstein	2.014.212,80	514.844,69	1.120.985,76	548.878,06	0,00	0,00	1.754,74	765.341,35	712.769,00	107,00	25.337,94	5.704.031,24
Landesgeschäftsstelle	57.137,95	166.203,22	78.780,34	27.000,00	0,00	0,00	1,59	39.963,35	564.753,00	0,00	20.265,48	954.104,93
Nachgeordnete Gebietsverbände	625.450,55	175.363,29	306.561,87	285.991,18	0,00	0,00	2.582,93	158.126,35	0,00	0,00	31.860,00	1.585.936,17
Landesverband Thüringen	682.588,50	341.566,51	385.342,21	312.991,18	0,00	0,00	2.584,52	198.089,70	564.753,00	0,00	52.125,48	2.540.041,10
Summe Bundespartei	4.924.993,17	2.032,52	3.275.260,87	2.207.265,42	0,00	0,00	132.487,85	1.686.598,06	32.057.751,25	202.264,26	86.503,36	44.575.157,76
Summe Landesgeschäftsstellen und CDU in Niedersachsen	7.615.267,54	3.936.738,71	2.251.965,56	1.632.920,91	0,00	0,00	392.869,88	1.895.255,59	15.348.844,48	141.650,21	1.722.837,63	34.938.353,51
Summe nachgeordnete Gebietsverbände	25.033.874,21	16.155.970,94	17.049.029,49	8.789.724,75	0,00	0,00	1.497.219,82	9.200.367,49	955.109,52	315.632,82	2.363.479,52	81.360.107,56
Summe Gesamtpartei	37.573.934,92	20.094.742,17	22.576.255,92	12.629.911,08	0,00	0,00	2.022.577,55	12.782.222,14	48.361.704,25	659.447,29	4.172.820,51	160.873.618,83

* Übergeordneter Gebietsverband der Landesverbände Braunschweig, Hannover und Oldenburg

B. Ausgaberechnung gemäß § 24 Abs. 5 PartG

	1. Personal- ausgaben		2. Sachausgaben							3. Zuschüsse an Gliederungen		4. Gesamt- ausgaben		Überschuss (+) oder Defizit (-)
	(a) des laufenden Geschäfts- betriebes	(b) für allgemeine politische Arbeit	(c) für Wahlkämpfe	(d) für die Vermögens- verwaltung einschließlich sich hieraus ergebender Zinsen	(e) sonstige Zinsen	(f) Ausgaben im Rahmen einer Unternehmens- tätigkeit	(g) sonstige Ausgaben	EUR	EUR	EUR	EUR			
												EUR	EUR	
	EUR	EUR	EUR	EUR	EUR	EUR	EUR	EUR	EUR	EUR	EUR	EUR	EUR	
Bundespartei	16.144.894,44	4.765.084,88	6.633.213,64	22.578.292,19	882.211,71	19.663,57	0,00	526.687,28	218.581,28	51.768.628,99	-7.193.471,23			
Landesgeschäftsstelle	924.081,06	563.007,16	503.232,67	84.564,19	0,00	13.161,39	0,00	13.371,39	96.752,33	2.198.170,19	397.291,97			
Nachgeordnete Gebietsverbände	2.536.197,73	2.685.995,14	2.029.763,34	3.700.336,52	20.999,25	7.270,98	0,00	52.202,49	11.035.970,91	740.585,46				
Landesverband Baden-Württemberg	3.460.278,79	3.249.002,30	2.532.996,01	3.784.900,71	20.999,25	20.432,37	0,00	65.573,88	99.957,79	13.234.141,10	1.137.877,43			
Landesgeschäftsstelle	456.398,10	277.720,56	206.687,89	136.609,46	0,00	2,92	0,00	2.244,23	37.587,32	1.117.250,48	173.649,27			
Nachgeordnete Gebietsverbände	203.589,63	429.887,42	429.691,57	1.154.329,53	0,00	0,00	0,00	455,38	63.456,46	2.345.409,99	-132.229,75			
Landesverband Berlin	659.987,73	771.607,98	636.379,46	1.290.938,99	0,00	2,92	0,00	2.699,61	101.043,78	3.462.680,47	41.419,52			
Landesgeschäftsstelle	416.280,09	145.173,01	194.434,01	106.271,50	0,00	0,00	0,00	2.572,00	5.393,09	870.123,70	195.699,18			
Nachgeordnete Gebietsverbände	76.294,16	419.296,55	249.035,05	634.211,08	0,00	696,82	0,00	2.298,06	42.018,48	1.423.850,20	73.268,87			
Landesverband Brandenburg	492.574,25	564.469,56	443.469,06	740.482,58	0,00	696,82	0,00	4.870,06	47.411,57	2.293.973,90	286.968,05			
Landesgeschäftsstelle	77.040,66	96.385,64	56.414,16	81.889,41	26.749,55	0,00	0,00	0,00	2.500,00	340.979,42	105.044,24			
Nachgeordnete Gebietsverbände	110.401,92	99.529,00	31.753,51	22.339,49	0,00	11,76	0,00	119,67	18.120,00	282.275,35	246,43			
Landesverband Bremen	187.442,58	195.914,64	88.167,67	104.228,90	26.749,55	11,76	0,00	119,67	20.620,00	623.254,77	105.290,67			
Landesgeschäftsstelle	491.981,61	196.097,72	146.680,51	93.165,32	0,00	0,00	0,00	0,00	35.000,00	962.925,16	159.882,15			
Nachgeordnete Gebietsverbände	109.767,68	94.061,30	142.067,30	308.425,20	0,00	0,00	0,00	0,00	7.800,00	662.121,48	32.246,43			
Landesverband Hamburg	601.749,29	290.159,02	288.747,81	401.590,52	0,00	0,00	0,00	0,00	42.800,00	1.625.046,64	192.128,58			
Landesgeschäftsstelle	1.087.890,00	933.440,93	327.685,23	210.425,05	12.541,02	0,00	0,00	34.573,02	70.188,30	2.676.743,55	653.259,42			
Nachgeordnete Gebietsverbände	1.504.978,24	1.976.698,07	1.593.408,13	2.507.788,88	6.658,51	2.515,01	0,00	36.102,98	34.409,59	7.662.759,41	582.679,64			
Landesverband Hessen	2.592.868,24	2.910.339,00	1.921.093,36	2.718.213,93	19.199,53	2.515,01	0,00	70.676,00	104.597,89	10.339.502,96	1.235.939,06			
CDU in Niedersachsen*	1.499.873,78	549.508,41	376.548,25	2.763.424,50	0,00	283,86	0,00	15.336,31	785.008,90	5.989.982,01	-1.789.242,61			
Landesgeschäftsstelle	0,00	1.170,83	12.590,39	0,00	0,00	0,00	0,00	0,00	150,00	13.911,22	-2.783,42			
Nachgeordnete Gebietsverbände	1.913.164,91	1.793.220,39	1.275.756,41	3.817.335,76	18.684,29	4.023,93	0,00	24.930,55	135,00	8.847.251,24	382.923,48			
Landesverband Hannover	1.913.164,91	1.794.391,22	1.288.346,80	3.817.335,76	18.684,29	4.023,93	0,00	24.930,55	285,00	8.861.162,46	380.140,06			

CDU 2017

B. Ausgaberechnung gemäß § 24 Abs. 5 PartG

	1. Personal- ausgaben		2. Sachausgaben							3. Zuschüsse an Gliederungen		4. Gesamt- ausgaben		Überschuss (+) oder Defizit (-)
	(a) des laufenden Geschäfts- betriebes	(b) für allgemeine politische Arbeit	(c) für Wahlkämpfe	(d) für die Vermögens- verwaltung einschließlich sich hieraus ergebender Zinsen	(e) sonstige Zinsen	(f) Ausgaben im Rahmen einer Unternehmens- tätigkeit	(g) sonstige Ausgaben	EUR	EUR	EUR	EUR	EUR		
													EUR	
Landesgeschäftsstelle Nachgeordnete Gebietsverbände Landesverband Braunschweig	18.066,34	20.994,11	34.141,47	1.657,12	0,00	0,00	0,00	0,00	0,00	12.812,42	87.671,46	-1.778,31		
	251.043,96	273.456,12	173.520,98	290.633,01	3.874,21	8,11	10.478,91	1.005,065,30	-27.193,33	2.050,00	1.005,065,30	-27.193,33		
	289.110,30	294.450,23	207.662,45	292.290,13	3.874,21	8,11	10.478,91	1.092.736,76	-28.971,64	14.862,42	1.092.736,76	-28.971,64		
Landesgeschäftsstelle Nachgeordnete Gebietsverbände Landesverband Oldenburg	63.153,68	67.177,66	3.346,22	0,00	0,00	0,00	20,00	169.337,08	169.337,08	88.225,85	242.735,22	-19.314,94		
	270.983,95	394.080,77	330.182,79	577.780,47	23.895,14	438,57	4.765,99	1.771.464,76	1.771.464,76	169.337,08	1.771.464,76	162.726,37		
	334.137,63	461.258,43	350.994,60	581.126,69	23.895,14	438,57	4.765,99	2.014.199,98	143.411,43	257.562,93	2.014.199,98	143.411,43		
Landesgeschäftsstelle Nachgeordnete Gebietsverbände Landesverband Mecklenburg-Vorpommern	194.078,59	127.633,21	104.036,20	34.051,84	0,00	0,00	0,00	499.415,06	158.816,12	35.825,42	499.415,06	158.816,12		
	146.712,42	214.430,57	158.476,42	626.925,85	0,00	0,00	1.101,48	1.156.041,13	111.623,73	470,00	1.156.041,13	111.623,73		
	340.791,01	342.063,78	282.512,62	660.977,69	0,00	0,00	1.101,48	1.655.456,19	270.439,85	36.295,42	1.655.456,19	270.439,85		
Landesgeschäftsstelle Nachgeordnete Gebietsverbände Landesverband Nordrhein-Westfalen	6.215.783,94	699.271,73	1.178.591,30	4.227.115,91	139.799,19	29.015,31	59.842,69	12.854.446,67	-2.566.213,99	305.026,60	12.854.446,67	-2.566.213,99		
	4.415.380,46	5.583.280,48	5.046.972,22	8.827.695,18	232.852,98	65.494,32	61.097,94	25.269.926,99	327.347,59	1.037.153,41	25.269.926,99	327.347,59		
	10.631.164,40	6.282.552,21	6.225.563,52	13.054.811,09	372.652,17	94.509,63	120.940,63	38.124.373,66	-2.238.866,40	1.342.180,01	38.124.373,66	-2.238.866,40		
Landesgeschäftsstelle Nachgeordnete Gebietsverbände Landesverband Rheinland-Pfalz	1.335.272,29	380.647,99	186.064,30	1.742,56	0,00	50,53	12.157,89	2.061.546,31	177.898,51	145.610,75	2.061.546,31	177.898,51		
	1.066.098,95	1.365.773,98	1.119.908,73	2.313.223,61	54.747,67	5.780,03	6.077,18	6.548.100,90	401.101,01	616.490,75	6.548.100,90	401.101,01		
	2.401.371,24	1.746.421,97	1.305.973,03	2.314.966,17	54.747,67	5.830,56	18.235,07	8.609.647,21	578.999,52	762.101,50	8.609.647,21	578.999,52		
Landesgeschäftsstelle Nachgeordnete Gebietsverbände Landesverband Saar	334.369,49	214.852,05	96.207,07	895.083,57	0,00	485,82	0,00	1.566.755,00	-422.189,49	25.757,00	1.566.755,00	-422.189,49		
	159.201,19	370.148,59	673.402,65	662.300,88	0,00	7.582,27	0,00	2.025.657,16	-90.188,78	153.021,58	2.025.657,16	-90.188,78		
	493.570,68	585.000,64	763.609,72	1.557.384,45	0,00	8.068,09	0,00	3.592.412,16	-512.378,27	178.778,58	3.592.412,16	-512.378,27		
Landesgeschäftsstelle Nachgeordnete Gebietsverbände Landesverband Sachsen	894.115,90	269.920,43	633.745,04	145.556,85	0,00	0,00	0,00	2.013.768,40	83.467,74	70.430,18	2.013.768,40	83.467,74		
	423.787,07	441.403,90	410.878,82	812.502,68	293,25	5.588,96	249,90	2.101.528,03	85.084,69	6.823,45	2.101.528,03	85.084,69		
	1.317.902,97	711.324,33	1.044.623,86	958.059,53	293,25	5.588,96	249,90	4.115.296,43	168.552,63	77.253,63	4.115.296,43	168.552,63		
Landesgeschäftsstelle Nachgeordnete Gebietsverbände Landesverband Sachsen-Anhalt	943.885,97	116.915,54	85.517,19	38.668,83	0,00	0,00	0,00	1.189.630,31	29.498,12	4.642,78	1.189.630,31	29.498,12		
	35.484,09	375.270,89	186.619,58	451.320,17	0,00	0,00	307,20	1.049.301,93	198.403,79	300,00	1.049.301,93	198.403,79		
	979.370,06	492.186,43	272.136,77	489.989,00	0,00	0,00	307,20	2.238.932,24	227.901,91	4.942,78	2.238.932,24	227.901,91		

B. Ausgaberechnung gemäß § 24 Abs. 5 PartG

	1.		2. Sachausgaben							3.	4.	Überschuss (+) oder Defizit (-)
	Personal- ausgaben	(a) des laufenden Geschäfts- betriebes	(b) für allgemeine politische Arbeit	(c) für Wahlkämpfe	(d) für die Vermögens- verwaltung einschließlich sich hieraus ergebender Zinsen	(e) sonstige Zinsen	(f) Ausgaben im Rahmen einer Unternehmens- tätigkeit	(g) sonstige Ausgaben				
									EUR			
Landesgeschäftsstelle Nachgeordnete Gebietsverbände Landesverband Schleswig-Holstein	EUR	EUR	EUR	EUR	EUR	EUR	EUR	EUR	EUR	EUR	EUR	EUR
	722.381,39	495.392,38	262.765,84	1.011.752,95	0,00	47.836,83	0,00	370,01	21.963,05	2.562.462,45	-597.251,99	
	713.360,33	832.922,96	1.027.534,56	1.277.790,78	0,00	13.155,07	0,00	6.792,63	4.928,98	3.876.485,31	-137.664,53	
	1.435.741,72	1.328.315,34	1.290.300,40	2.289.543,73	0,00	60.991,90	0,00	7.162,64	26.892,03	6.438.947,76	-734.916,52	
Landesgeschäftsstelle Nachgeordnete Gebietsverbände Landesverband Thüringen	EUR	EUR	EUR	EUR	EUR	EUR	EUR	EUR	EUR	EUR	EUR	EUR
	372.519,67	157.055,28	100.024,14	57.465,62	0,00	435,58	0,00	598,73	32.260,00	720.359,02	233.745,91	
	210.785,15	453.232,60	209.541,33	410.428,86	0,00	0,00	0,00	847,25	19.385,00	1.304.220,19	281.715,98	
	583.304,82	610.287,88	309.565,47	467.894,48	0,00	435,58	0,00	1.445,98	51.645,00	2.024.579,21	515.461,89	
Summe Bundespartei	16.144.894,44	4.765.084,88	6.633.213,64	22.578.292,19	882.211,71	19.663,57	0,00	526.887,28	218.581,28	51.768.628,99	-7.193.471,23	
Summe Landesgeschäftsstellen und CDU in Niederrhein	16.047.172,56	5.312.364,64	4.526.175,47	9.892.790,90	182.879,56	91.272,24	0,00	141.086,27	1.775.133,99	37.968.875,63	-3.030.522,12	
Summe nachgeordnete Gebietsverbände	14.147.231,84	17.866.888,73	15.088.513,39	28.395.367,95	369.929,69	112.565,83	0,00	207.827,61	2.179.105,24	78.387.430,28	2.992.677,28	
Summe Gesamtpartei	46.339.298,84	27.944.336,25	26.247.902,50	60.866.451,04	1.435.020,96	223.501,64	0,00	875.801,16	4.172.820,51	168.104.934,90	-7.231.316,07	

* Übergeordneter Gebietsverband der Landesverbände Braunschweig, Hannover und Oldenburg

CDU 2017

C. Vermögensbilanz gemäß § 24 Abs. 6 PartG - Besitzposten

	A. Anlagevermögen					B. Umlaufvermögen				C. Gesamtbesitzposten	
	I. Sachanlagen		II. Finanzanlagen			I.	II.	III.	IV.	EUR	EUR
	1. Haus- und Grundvermögen	2. Geschäftsstellen- ausstattung	1. Beteiligungen an Unternehmen		2. Sonstige Finanzanlagen	Forderungen an Gliederungen	Forderungen aus der staatlichen Teilfinanzierung	Geldbestände	Sonstige Vermögensgegenstände		
			EUR	EUR							
	31.068.702,20	737.394,09	104.901,82	194.373,17	954.157,99	0,00	38.753.270,91	774.470,77		72.587.270,95	
Landesgeschäftsstelle	0,00	0,00	0,00	0,00	20.587,20	0,00	1.496.538,40	272.755,96		1.789.861,56	
Nachgeordnete Gebietsverbände	667.946,87	83.752,56	0,00	626.649,20	68.758,33	0,00	15.897.333,39	49.434,34		17.393.874,69	
Landesverband Baden-Württemberg	667.946,87	83.752,56	0,00	626.649,20	89.325,53	0,00	17.393.871,79	322.190,30		19.183.736,25	
Landesgeschäftsstelle	0,00	8.287,00	0,00	0,00	103.066,82	0,00	1.206.338,81	27.772,92		1.345.465,55	
Nachgeordnete Gebietsverbände	0,00	0,00	0,00	5.914,17	14.700,43	0,00	1.398.940,95	34.186,51		1.453.742,06	
Landesverband Berlin	0,00	8.287,00	0,00	5.914,17	117.767,25	0,00	2.605.279,76	61.959,43		2.799.207,61	
Landesgeschäftsstelle	0,00	0,00	0,00	0,00	2.068,48	0,00	804.869,89	16.334,69		823.273,06	
Nachgeordnete Gebietsverbände	0,00	1.986,63	0,00	0,00	4.458,22	0,00	1.099.224,11	4.237,87		1.109.906,83	
Landesverband Brandenburg	0,00	1.986,63	0,00	0,00	6.526,70	0,00	1.904.094,00	20.572,56		1.933.179,89	
Landesgeschäftsstelle	632.404,27	19.504,13	0,00	0,00	5.481,15	0,00	338.793,46	21.193,93		1.017.376,94	
Nachgeordnete Gebietsverbände	123.361,83	5.328,00	0,00	0,00	1.162,27	0,00	342.115,60	13.631,96		485.599,66	
Landesverband Bremen	755.766,10	24.832,13	0,00	0,00	6.643,42	0,00	680.909,06	34.825,89		1.502.976,60	
Landesgeschäftsstelle	140.889,33	4.728,00	0,00	0,00	21.821,67	0,00	546.317,61	31.633,49		745.390,10	
Nachgeordnete Gebietsverbände	0,00	0,00	0,00	0,00	382.781,17	0,00	314.009,20	2.504,74		699.295,11	
Landesverband Hamburg	140.889,33	4.728,00	0,00	0,00	404.602,84	0,00	860.326,81	34.138,23		1.444.685,21	
Landesgeschäftsstelle	1.705.548,00	94.347,08	2,00	890.602,40	8.016,60	0,00	1.543.833,04	38.296,86		4.280.645,98	
Nachgeordnete Gebietsverbände	400.000,00	15.698,14	0,00	309.231,19	259,78	0,00	8.626.460,95	36.312,05		9.387.962,11	
Landesverband Hessen	2.105.548,00	110.045,22	2,00	1.199.833,59	8.276,38	0,00	10.170.293,99	74.608,91		13.668.608,09	
CDU in Niedersachsen*	0,00	10.031,00	26.366,94	194.290,91	36.685,88	0,00	1.617.063,78	39.771,10		1.924.209,61	
Landesgeschäftsstelle	0,00	0,00	0,00	0,00	0,00	0,00	22.268,18	0,00		22.268,18	
Nachgeordnete Gebietsverbände	1.991.914,82	50.557,68	0,00	39.989,79	2.411,79	0,00	5.035.291,34	49.856,14		7.170.021,56	
Landesverband Hannover	1.991.914,82	50.557,68	0,00	39.989,79	2.411,79	0,00	5.057.559,52	49.856,14		7.192.289,74	

C. Vermögensbilanz gemäß § 24 Abs. 6 PartG - Besitzposten

	A. Anlagevermögen					B. Umlaufvermögen				C. Gesamtbesitzposten
	I. Sachanlagen		II. Finanzanlagen			I.		II.		
	1. Haus- und Grundvermögen	2. Geschäftsstellen- ausstattung	Beteiligungen an Unternehmen	1. Sonstige Finanzanlagen	Forderungen an Gliederungen	Forderungen aus der staatlichen Teilfinanzierung	Geldbestände	IV. Sonstige Vermögensgegenstände		
EUR	EUR	EUR	EUR	EUR	EUR	EUR	EUR	EUR		
Landesgeschäftsstelle	0,00	0,00	0,00	0,00	4.011,56	0,00	77.345,81	120,00	81.477,37	
Nachgeordnete Gebietsverbände	151.843,16	13.820,00	0,00	30.929,16	190,47	0,00	473.844,77	4.196,26	674.823,82	
Landesverband Braunschweig	151.843,16	13.820,00	0,00	30.929,16	4.202,03	0,00	551.190,58	4.316,26	756.301,19	
Landesgeschäftsstelle	0,00	4.190,51	0,00	0,00	102.002,53	0,00	204.258,99	273,00	310.725,03	
Nachgeordnete Gebietsverbände	314.000,00	39.812,50	0,00	35.967,00	0,00	0,00	1.223.020,86	3.112,73	1.615.913,09	
Landesverband Oldenburg	314.000,00	44.003,01	0,00	35.967,00	102.002,53	0,00	1.427.279,85	3.385,73	1.926.638,12	
Landesgeschäftsstelle	251.176,68	0,00	0,00	0,00	8.448,03	0,00	436.879,34	327,78	696.831,83	
Nachgeordnete Gebietsverbände	0,00	0,00	0,00	0,00	1.487,40	0,00	658.997,85	0,00	660.485,25	
Landesverband Mecklenburg-Vorpommern	251.176,68	0,00	0,00	0,00	9.935,43	0,00	1.095.877,19	327,78	1.357.317,08	
Landesgeschäftsstelle	5.113.814,12	34.096,00	80.450,41	369.865,58	1.056.494,78	373.181,00	1.485.513,34	147.606,65	8.661.021,88	
Nachgeordnete Gebietsverbände	5.673.480,90	303.048,61	0,00	2.686.076,82	3.751.836,95	0,00	22.419.321,09	469.736,18	35.303.500,55	
Landesverband Nordrhein-Westfalen	10.787.295,02	337.144,61	80.450,41	3.055.942,40	4.808.331,73	373.181,00	23.904.834,43	617.342,83	43.964.522,43	
Landesgeschäftsstelle	0,00	11.769,40	0,00	0,00	352.262,58	0,00	2.943.172,12	30.930,19	3.338.134,29	
Nachgeordnete Gebietsverbände	1.885.528,89	35.755,28	0,00	602.333,31	36.526,35	0,00	7.993.567,29	42.398,92	10.596.110,04	
Landesverband Rheinland-Pfalz	1.885.528,89	47.524,68	0,00	602.333,31	388.788,93	0,00	10.936.739,41	73.329,11	13.934.244,33	
Landesgeschäftsstelle	0,00	6.624,60	0,00	0,00	46.943,77	23.823,00	174.331,35	155,00	251.877,72	
Nachgeordnete Gebietsverbände	148.097,81	0,00	0,00	0,00	195,74	0,00	3.470.411,22	0,00	3.618.704,77	
Landesverband Saar	148.097,81	6.624,60	0,00	0,00	47.139,51	23.823,00	3.644.742,57	155,00	3.870.582,49	
Landesgeschäftsstelle	0,00	17.980,67	0,00	0,00	49.310,28	0,00	1.379.644,50	37.716,05	1.484.651,50	
Nachgeordnete Gebietsverbände	243.500,00	34.877,48	0,00	0,00	8.919,53	0,00	1.792.927,69	2.016,77	2.082.241,47	
Landesverband Sachsen	243.500,00	52.858,15	0,00	0,00	58.229,81	0,00	3.172.572,19	39.732,82	3.566.892,97	
Landesgeschäftsstelle	0,00	0,00	0,00	0,00	3.915,28	0,00	886.245,90	2.404,09	892.565,27	
Nachgeordnete Gebietsverbände	83.000,00	3.322,48	0,00	18.246,60	350,00	0,00	1.778.134,31	2.409,83	1.885.463,22	
Landesverband Sachsen-Anhalt	83.000,00	3.322,48	0,00	18.246,60	4.265,28	0,00	2.664.380,21	4.813,92	2.778.028,49	

CDU 2017

C. Vermögensbilanz gemäß § 24 Abs. 6 PartG - Besitzposten

	A. Anlagevermögen					B. Umlaufvermögen			C. Gesamtbesitzposten						
	I. Sachanlagen		II. Finanzanlagen			I. Forderungen an Gliederungen	II. Forderungen aus der staatlichen Teilfinanzierung	III. Geldbestände	IV. Sonstige Vermögens- gegenstände						
	1. Haus- und Grund- vermögen	2. Geschäfts- stellen- ausstattung	1. Beteiligungen an Unternehmen	2. Sonstige Finanzanlagen											
Landesgeschäftsstelle	0,00	3,00	10.225,84	0,00	49.851,76	31.411,50	113.915,28	40.564,41	245.971,79						
Nachgeordnete Gebietsverbände	175.965,97	3,00	0,00	109.133,09	369.590,51	0,00	2.757.570,50	24.434,44	3.436.697,51						
Landesverband Schleswig-Holstein	175.965,97	6,00	10.225,84	109.133,09	419.442,27	31.411,50	2.871.485,78	64.998,85	3.682.669,30						
Landesgeschäftsstelle	0,00	6.663,00	0,00	0,00	15.138,72	0,00	603.010,95	16.156,19	640.968,86						
Nachgeordnete Gebietsverbände	0,00	0,00	0,00	0,00	886,23	0,00	1.920.428,29	11.585,74	1.932.900,26						
Landesverband Thüringen	0,00	6.663,00	0,00	0,00	16.024,95	0,00	2.523.439,24	27.741,93	2.573.869,12						
Summe Bundespartei	31.068.702,20	737.394,09	104.901,82	194.373,17	964.157,99	0,00	38.763.270,91	774.470,77	72.587.270,95						
Summe Landesgeschäftsstellen und CDU in Niedersachsen	7.843.832,40	218.224,39	117.045,19	1.454.758,89	1.886.087,09	428.415,50	15.880.340,75	724.012,31	28.552.716,52						
Summe nachgeordnete Gebietsverbände	11.858.640,25	587.962,36	0,00	4.464.470,33	4.644.515,17	0,00	77.201.599,41	750.054,48	99.507.242,00						
Summe Gesamtpartei	50.771.174,85	1.543.580,84	221.947,01	6.113.602,39	7.484.760,25	428.415,50	131.835.211,07	2.248.537,56	200.647.229,47						

* Übergeordneter Gebietsverband der Landesverbände Braunschweig, Hannover und Oldenburg

D. Vermögensbilanz gemäß § 24 Abs. 6 PartG - Schuldposten und Reinvermögen

	A. Rückstellung		B. Verbindlichkeiten					C. Gesamt- schuldposten	Reinvermögen		Summe Gesamtschuld- posten und Reinvermögen
	I. Pensions- verpflichtungen	II. Sonstige Rückstellungen	I. Verbindlich- keiten gegenüber Gliederungen	II. Rückzahlungs- verpflichtungen aus der staatlichen Teil- finanzierung	III. Verbindlich- keiten gegenüber Kreditinstituten	IV. Verbindlich- keiten gegenüber sonstigen Darlehensgebern	V. Sonstige Verbindlich- keiten				
									EUR	EUR	
	EUR	EUR	EUR	EUR	EUR	EUR	EUR	EUR	EUR	EUR	EUR
Bundespartei	363.185,00	2.222.072,11	67.076,25	1.570.415,65	12.390.115,13	0,00	1.720.003,20	18.332.867,34	54.254.403,61	72.587.270,95	
Landesgeschäftsstelle	346.837,00	84.400,35	81.609,50	0,00	0,00	0,00	52.057,34	564.904,19	1.224.957,37	1.789.861,56	
Nachgeordnete Gebietsverbände	0,00	168.123,28	69.480,33	0,00	143.285,19	140.175,75	133.356,42	654.420,97	16.739.453,72	17.393.874,69	
Landesverband Baden-Württemberg	346.837,00	252.523,63	151.089,83	0,00	143.285,19	140.175,75	185.413,76	1.219.325,16	17.964.411,09	19.183.736,25	
Landesgeschäftsstelle	0,00	36.515,25	38.512,62	0,00	342,80	0,00	13.290,05	88.660,72	1.256.804,83	1.345.465,55	
Nachgeordnete Gebietsverbände	0,00	12.684,61	103.270,84	0,00	1,25	40.000,00	9.537,35	165.494,05	1.288.248,01	1.453.742,06	
Landesverband Berlin	0,00	49.199,86	141.783,46	0,00	344,05	40.000,00	22.827,40	254.154,77	2.545.052,84	2.799.207,61	
Landesgeschäftsstelle	0,00	25.900,00	9.150,81	0,00	10,54	0,00	21.519,49	56.580,84	766.692,22	823.273,06	
Nachgeordnete Gebietsverbände	0,00	0,00	635,60	0,00	0,00	0,00	5.477,04	6.112,64	1.103.794,19	1.109.906,83	
Landesverband Brandenburg	0,00	25.900,00	9.786,41	0,00	10,54	0,00	26.996,53	62.693,48	1.870.486,41	1.933.179,89	
Landesgeschäftsstelle	0,00	10.063,78	2.847,58	0,00	0,00	0,00	16.048,70	28.960,06	988.416,88	1.017.376,94	
Nachgeordnete Gebietsverbände	0,00	7.276,50	3.905,43	0,00	0,00	0,00	6.086,28	17.268,21	468.331,45	485.599,66	
Landesverband Bremen	0,00	17.340,28	6.753,01	0,00	0,00	0,00	22.134,98	46.228,27	1.456.748,33	1.502.976,60	
Landesgeschäftsstelle	0,00	210.000,00	388.313,35	0,00	24,54	0,00	49.233,72	647.571,61	97.818,49	745.390,10	
Nachgeordnete Gebietsverbände	0,00	5.520,00	18.866,67	0,00	0,00	0,00	5.487,53	29.874,20	669.420,91	699.295,11	
Landesverband Hamburg	0,00	215.520,00	407.180,02	0,00	24,54	0,00	54.721,25	677.445,81	767.239,40	1.444.685,21	
Landesgeschäftsstelle	0,00	183.703,84	47.826,29	0,02	205.508,05	0,00	110.471,80	547.510,00	3.733.135,98	4.280.645,98	
Nachgeordnete Gebietsverbände	107.862,00	57.658,88	11.013,91	0,00	99.741,53	1.498,00	141.593,51	419.367,83	8.968.594,28	9.387.962,11	
Landesverband Hessen	107.862,00	241.362,72	58.840,20	0,02	305.249,58	1.498,00	252.065,31	966.877,83	12.701.730,26	13.668.608,09	
CDU in Niedersachsen*	0,00	54.670,00	51.257,02	179,00	0,00	0,00	140.383,41	246.489,43	1.677.720,18	1.924.209,61	
Landesgeschäftsstelle	0,00	0,00	0,00	0,00	0,00	0,00	0,00	0,00	22.268,18	22.268,18	
Nachgeordnete Gebietsverbände	0,00	15.550,00	15.945,16	0,00	691.463,95	46.728,09	63.652,72	833.339,92	6.336.681,64	7.170.021,56	
Landesverband Hannover	0,00	15.550,00	15.945,16	0,00	691.463,95	46.728,09	63.652,72	833.339,92	6.358.943,82	7.192.289,74	

CDU 2017

D. Vermögensbilanz gemäß § 24 Abs. 6 PartG - Schuldposten und Reinvermögen

	A. Rückstellung			B. Verbindlichkeiten				C. Gesamt-schuldposten	Reinvermögen	Summe Gesamtschuldposten und Reinvermögen
	I. Pensionsverpflichtungen	II. Sonstige Rückstellungen	I. Verbindlichkeiten gegenüber Gliederungen	II. Rückzahlungsverpflichtungen aus der staatlichen Teilfinanzierung	III. Verbindlichkeiten gegenüber Kreditinstituten	IV. Verbindlichkeiten gegenüber sonstigen Darlehensgebern	V. Sonstige Verbindlichkeiten			
	EUR	EUR	EUR	EUR	EUR	EUR	EUR	EUR	EUR	EUR
Landesgeschäftsstelle	0,00	8.500,00	5.224,20	0,00	0,00	0,00	580,47	14.304,67	67.172,70	81.477,37
Nachgeordnete Gebietsverbände	0,00	2.750,00	5.825,60	0,00	71.594,93	5.000,00	31.387,65	116.358,18	558.465,64	674.823,82
Landesverband Braunschweig	0,00	11.250,00	10.849,80	0,00	71.594,93	5.000,00	31.968,12	130.662,85	625.638,34	756.301,19
Landesgeschäftsstelle	0,00	5.000,00	10.106,20	0,00	0,00	0,00	242,89	15.349,09	295.375,94	310.725,03
Nachgeordnete Gebietsverbände	0,00	0,00	102.019,15	0,00	186.266,34	0,00	20.855,16	309.140,65	1.306.772,44	1.615.913,09
Landesverband Oldenburg	0,00	5.000,00	112.125,35	0,00	186.266,34	0,00	21.098,05	324.489,74	1.602.148,38	1.926.638,12
Landesgeschäftsstelle	0,00	18.000,00	10.212,64	0,00	90.794,88	0,00	15.276,98	134.284,50	582.547,33	696.831,83
Nachgeordnete Gebietsverbände	0,00	0,00	8.438,92	0,00	265,97	0,00	320,33	9.025,22	651.450,03	660.485,25
Landesverband Mecklenburg-Vorpommern	0,00	18.000,00	18.651,56	0,00	91.060,85	0,00	15.597,31	143.309,72	1.214.007,36	1.357.317,08
Landesgeschäftsstelle	418.574,00	741.449,57	4.255.854,14	0,04	4.887.970,08	0,00	302.115,12	10.605.962,95	-1.944.941,07	8.661.021,88
Nachgeordnete Gebietsverbände	0,00	348.885,80	1.059.851,28	0,00	2.211.344,90	301.339,24	760.547,34	4.681.768,56	30.621.731,99	35.303.500,55
Landesverband Nordrhein-Westfalen	418.574,00	1.090.335,37	5.315.505,42	0,04	7.099.314,98	301.339,24	1.062.662,46	15.287.731,51	28.676.790,92	43.964.522,43
Landesgeschäftsstelle	0,00	113.517,00	38.376,40	0,00	0,00	0,00	92.553,84	244.447,24	3.093.687,05	3.338.134,29
Nachgeordnete Gebietsverbände	0,00	0,00	387.140,14	0,00	580.965,90	1.247,64	35.061,99	1.004.415,57	9.591.694,47	10.596.110,04
Landesverband Rheinland-Pfalz	0,00	113.517,00	425.516,54	0,00	580.965,90	1.247,64	127.615,73	1.248.862,81	12.685.381,52	13.934.244,33
Landesgeschäftsstelle	0,00	43.840,00	46.832,90	0,00	348.400,29	0,00	20.646,19	459.719,38	-207.841,66	251.877,72
Nachgeordnete Gebietsverbände	0,00	0,00	40.859,27	0,00	55.333,10	0,00	11.899,20	108.091,57	3.510.613,20	3.618.704,77
Landesverband Saar	0,00	43.840,00	87.692,17	0,00	403.733,39	0,00	32.545,39	567.810,95	3.302.771,54	3.870.582,49
Landesgeschäftsstelle	0,00	32.601,53	24.832,84	0,00	0,00	0,00	112.452,08	169.886,45	1.314.765,05	1.484.651,50
Nachgeordnete Gebietsverbände	0,00	0,00	30.545,95	0,00	179.048,55	0,00	1.038,04	210.632,54	1.871.608,93	2.082.241,47
Landesverband Sachsen	0,00	32.601,53	55.378,79	0,00	179.048,55	0,00	113.490,12	380.518,99	3.186.373,98	3.566.892,97
Landesgeschäftsstelle	0,00	9.000,00	9.116,77	0,00	0,00	0,00	77.702,64	95.819,41	796.745,86	892.565,27
Nachgeordnete Gebietsverbände	0,00	0,00	3.171,58	0,00	0,00	0,00	5.394,19	8.565,77	1.876.897,45	1.885.463,22
Landesverband Sachsen-Anhalt	0,00	9.000,00	12.288,35	0,00	0,00	0,00	83.096,83	104.385,18	2.673.643,31	2.778.028,49

D. Vermögensbilanz gemäß § 24 Abs. 6 PartG - Schuldposten und Reinvermögen

	A. Rückstellung		B. Verbindlichkeiten					C. Gesamt-schuldposten	Reinvermögen	Summe Gesamtschuldposten und Reinvermögen
	I. Pensionsverpflichtungen	II. Sonstige Rückstellungen	I. Verbindlichkeiten gegenüber Gliederungen	II. Rückzahlungsverpflichtungen aus der staatlichen Teilfinanzierung	III. Verbindlichkeiten gegenüber Kreditinstituten	IV. Verbindlichkeiten gegenüber sonstigen Darlehensgebern	V. Sonstige Verbindlichkeiten			
	EUR	EUR	EUR	EUR	EUR	EUR	EUR	EUR	EUR	EUR
Landesgeschäftsstelle	0,00	17.499,78	478.788,84	0,00	1.318.440,56	150.000,00	89.182,93	2.053.912,11	-1.807.940,32	245.971,79
Nachgeordnete Gebietsverbände	0,00	12.942,00	29.871,66	0,00	0,00	800,00	42.482,82	86.096,48	3.350.601,03	3.436.697,51
Landesverband Schleswig-Holstein	0,00	30.441,78	508.660,50	0,00	1.318.440,56	150.800,00	131.665,75	2.140.008,59	1.542.660,71	3.682.669,30
Landesgeschäftsstelle	0,00	30.838,56	14.075,51	0,00	3,65	0,00	19.892,66	64.810,38	576.158,48	640.968,86
Nachgeordnete Gebietsverbände	0,00	19.941,00	14.304,90	0,00	0,00	0,00	3.945,99	38.191,89	1.894.708,37	1.932.900,26
Landesverband Thüringen	0,00	50.779,56	28.380,41	0,00	3,65	0,00	23.838,65	103.002,27	2.470.866,85	2.573.869,12
Summe Bundespartei	363.185,00	2.222.072,11	67.076,25	1.570.415,65	12.390.115,13	0,00	1.770.003,20	18.332.867,34	54.254.403,61	72.587.270,95
Summe Landesgeschäftsstellen und CDU in Niedersachsen	765.411,00	1.625.499,66	5.512.937,61	179,06	6.851.495,39	150.000,00	1.133.650,31	16.039.173,03	12.513.543,49	28.552.716,52
Summe nachgeordnete Gebietsverbände	107.862,00	651.332,07	1.904.746,39	0,00	4.219.311,61	536.788,72	1.278.123,46	8.688.164,26	90.809.077,75	99.507.242,00
Summe Gesamtpartei	1.236.458,00	4.498.903,84	7.484.760,25	1.570.594,71	23.460.922,13	686.788,72	4.131.776,97	43.070.204,62	157.577.024,85	200.647.329,47

* Übergeordneter Gebietsverband der Landesverbände Braunschweig, Hannover und Oldenburg

CDU 2017

Erläuterungsteil**E. Zuwendungen (eingezahlte Mitglieds- oder Mandatsträgerbeiträge oder rechtmäßig erlangte Spenden) natürlicher Personen (§ 24 Abs. 8 i. V. m. § 18 Abs. 3 Satz 1 Nr. 3 PartG)**

<u>Zuwendungen</u>	<u>Betrag EUR</u>
Summe der Zuwendungen natürlicher Personen (Einnahmerechnung, Spalte 1 + Spalte 2 + Spalte 3)	80.244.936,01
abzüglich Summe der Zuwendungen natürlicher Personen, soweit sie den Betrag von 3.300 EUR übersteigen	10.684.326,18
abzüglich nicht zuschussfähige Zuwendungen	4.868,80
Summe der Zuwendungen natürlicher Personen bis 3.300 EUR	69.555.741,03
abzüglich in früheren Rechenschaftsberichten zu Unrecht ausgewiesener Zuwendungen	42.766,69
Summe der Zuwendungen im Sinne von § 18 Abs. 3 Satz 1 Nr. 3 PartG	69.512.974,34

Erläuterungsteil**F. Ausweis der Spenden, Mitgliedsbeiträge und Mandatsträgerbeiträge an die Partei oder einen oder mehrere ihrer Gebietsverbände, deren Gesamtwert im Rechnungsjahr 10.000 EUR übersteigt (§ 25 Abs. 3 PartG)**

<u>Name</u>	<u>Anschrift</u>	<u>Betrag EUR</u>
AB 1204 Verwaltungs GmbH	Degerndorfer Straße 12b, 83098 Brannenburg	15.000,00
Abraham, Heinz-Jürgen	Leinpfad 84, 22299 Hamburg	13.726,80
AC Ingenieurbau Verwaltungs AG	Unter den Linden 21, 10117 Berlin	11.000,00
Adasch, Thomas	Kirchstraße 6, 29313 Hambühren	22.668,73
Agrarfrost GmbH & Co. KG	Aldrup 3, 27793 Wildeshausen / Aldrup	16.000,00
Albers, Peter	Tanneneck, 25704 Meldorf	35.600,00
Alfred H. Schütte GmbH & Co. KG	Alfred-Schütte-Allee 76, 51105 Köln-Poll	12.000,00
ALHO Systembau GmbH	Hammer 1, 51598 Friesenhagen	20.000,00
Allfinanz Deutsche Vermögensberatung AG	Wilhelm-Leuschner-Straße 24, 60329 Frankfurt am Main	135.000,00
Allianz Deutschland AG	Königinstraße 28, 80802 München	30.000,00
Alois Omlor GmbH	Am Zunderbaum 8, 66424 Homburg	14.500,00
Apeiron GmbH	Grüneburgweg 18, 60322 Frankfurt am Main	11.000,00
APL Automobil-Prüftechnik Landau GmbH	Am Hölzel 11, 76829 Landau	15.000,00
Arbeitgeberverband der Metall- und Elektro-Industrie Lüdenscheid e. V.	Staberger Straße 5, 58511 Lüdenscheid	22.000,00
arxes-tolina GmbH	Piesporter Straße 37, 13088 Berlin	12.500,00
AUGUST STORCK KG	Waldstraße 27, 13403 Berlin	50.000,00
AVM Computersysteme Vertriebs GmbH	Alt-Moabit 95, 10559 Berlin	19.900,00
Avoxa – Mediengruppe Deutscher Apotheker GmbH	Carl-Mannich-Straße 26, 65760 Eschborn	13.000,00
AWI Automaten-Wirtschaftsverbände-Info GmbH	Dircksenstraße 49, 10178 Berlin	24.500,00
Bausinger, Anton	Am Morsdorfer Hof 21, 50933 Köln	11.324,03
BeneVit Holding GmbH	Grasshoppersstraße 21, 72116 Mössingen	18.500,00
Benning, Sybille	Mauritzstraße 4-6, 48143 Münster	10.371,92

CDU 2017

Erläuterungsteil

Name	Anschrift	Betrag EUR
Biermann, Ibeth	Niederräder Landstraße 34, 60528 Frankfurt am Main	255.000,00
Biesenbach, Peter	Etapler Platz 2, 42499 Hückeswagen	16.047,01
Bleser, Peter	Hauptstraße 32, 56761 Brachtendorf	10.241,76
Bock, André	Schirwindter Straße 52, 21423 Winsen	11.772,68
Borgwardt, Siegfried	Alte Ziegelei 16, 06901 Kemberg, OT Reuden	10.884,00
Boss, Frank	Asternweg 49, 41238 Mönchengladbach	11.901,41
Brakebusch, Gabriele	Mühlenstraße 1a, 39365 Harbke	10.018,00
Brauksiepe, Dr. Ralf	Stöckerstraße 2a, 45527 Hattingen	10.669,20
Braun, Prof. Dr. Helge	Walter-Süskind-Straße 9, 35392 Gießen	10.279,00
Braun-Lüdicke, Barbara	Tränkelücke 1, 34212 Melsungen	25.000,00
Brehmer, Heike	Am Horstberg 12, 38855 Wernigerode	26.840,20
Brinkhaus, Ralph	Hüfferstraße 27 a, 33378 Rheda-Wiedenbrück	12.387,03
Bruhn, Hermann Friedrich	Oderfelder Straße 23, 20149 Hamburg	45.300,00
Bruhn, Victoria Sun Hwan	Oderfelder Straße 23, 20149 Hamburg	45.000,00
Brune, Walter	Am Bauenhause 49, 40472 Düsseldorf	13.184,08
BTA Betriebs- und Anlagegesellschaft mbH	Friedrichstraße 165, 10177 Berlin	39.000,00
Bücher, Dietmar	Veitenmühlweg 2, 65510 Idstein	27.000,00
Buchmann, Josef	Limescorso 8, 60439 Frankfurt am Main	14.000,00
Bundesverband der Arzneimittel-Her- steller e.V.	Ublerstraße 71-73, 53173 Bonn	14.000,00
Bundesverband der Zigarrenindustrie (BdZ) e.V.	Gotenstraße 27, 53175 Bonn	15.000,00
Bundesverband Deutscher Omnibusun- ternehmer (BDO) e.V.	Reinhardtstraße 25, 10117 Berlin	23.500,00
Bundesverband Deutscher Vermögens- berater e. V.	Kleiner Hirschgraben 10-12, 60311 Frankfurt am Main	30.000,00
Bundesverband Paket und Expresslo- gistik e. V. (BIEK)	Dorotheenstraße 33, 10117 Berlin	11.000,00
Bundesverband privater Anbieter sozia- ler Dienste e.V. (bpa)	Friedrichstraße 148, 10117 Berlin	39.800,00
C.D. Wälzholz GmbH & Co. KG	Feldmühlenstraße 55, 58093 Hagen	15.900,00

Erläuterungsteil

<u>Name</u>	<u>Anschrift</u>	<u>Betrag EUR</u>
CCG-Commercial Coordination Germany GmbH	Mauerstraße 78, 10117 Berlin	50.000,00
CentroPharm GmbH	Avantisallee 80, 52072 Aachen	17.750,00
CG Gruppe AG	Wilmsdorfer Straße 39, 10627 Berlin	47.765,63
CITTI Handelsgesellschaft mbH & Co. KG	Mühlendamm 1, 24113 Kiel	21.500,00
CMC CENTER MANAGEMENT GmbH	Am Rondell 1, 12529 Schönefeld	22.000,00
Daimler AG	Mercedesstraße 137, 70327 Stuttgart	100.000,00
DDIVservice GmbH	Leipziger Platz 9, 10117 Berlin	17.000,00
de Maiziére, Dr. Thomas	Salzgasse 2, 01558 Großenhain	10.930,00
de Vries, Kees	Bahnhofstraße 22, 39264 Zerbst/Anhalt, OT Deetz	11.225,00
Deilmann, Dr. Claus Jürgen	Osterberg 6, 48455 Bad Bentheim	10.552,20
Deutsche Vermögensberatung Aktiengesellschaft DVAG	Wilhelm-Leuschner-Straße 24, 60329 Frankfurt am Main	268.500,00
Dienes Packaging GmbH	Werner-Heisenberg-Straße 2, 67661 Kaiserslautern	20.000,00
Dietmann, Michael	Am Steinbergpark 61, 13437 Berlin	10.290,00
Dirk Rossmann GmbH	Isernhägener Straße 16, 30938 Burgwedel	24.950,00
DITTER PLASTIC GmbH + Co KG	Hausacher Straße 21, 77716 Haslach im Kinzigtal	20.000,00
Dombrowski, Dieter	Dorfstraße 30, 14715 Milower Land, OT Bahnitz	11.255,56
Dommermuth, Judith	Friedensstraße 4, 56410 Montabaur	50.000,00
Dommermuth, Philipp	Leonhard-Frank-Straße 31, 13156 Berlin	50.000,00
Dommermuth, Ralph	Friedensstraße 4, 56410 Montabaur	550.000,00
Döpker, Alfred	Ammergaustraße 199, 26123 Oldenburg	10.170,00
Dörner, Horst	Joachimstraße 3, 22609 Hamburg	11.000,00
Dött, Marie-Luise	Joachim-Karnatz-Allee 15, 10557 Berlin	10.883,12
Dr. August Oetker KG	Lutterstraße 14, 33617 Bielefeld	88.000,00
Dr. August Wolff GmbH & Co. KG Arzneimittel	Sudbrackstraße 56, 33611 Bielefeld	25.000,00

CDU 2017

Erläuterungsteil

<u>Name</u>	<u>Anschrift</u>	<u>Betrag EUR</u>
Dr. Helmut Rothenberger Holding GmbH	Spessartstraße 2-4, 65779 Kelkheim (Taunus)	25.000,00
Dr. Herrmann Touristik GmbH	Alt-Friedrichsfelde 63 B, 12683 Berlin	12.593,12
DR. KURT WOLFF GMBH & CO. KG	Johanneswerkstraße 34-36, 33611 Bielefeld	25.000,00
Dr. Theiss Naturwaren GmbH	Michelinstraße 10, 66424 Homburg	70.300,00
Dräger, Stefan	Moisliger Allee 53/55, 23558 Lübeck	50.000,00
DZ BANK AG, Deutsche Zentral-Ge- nossenschaftsbank	Platz der Republik, 60265 Frankfurt am Main	20.000,00
E. Breuninger GmbH & Co.	Marktstraße 1-3, 70173 Stuttgart	20.000,00
ECE Projektmanagement G.m.b.H. & Co. KG	Heegbarg 30, 22391 Hamburg	25.000,00
Ehlen, Hans-Heinrich	Dorfstraße 1, 27419 Kalbe	11.410,32
Eimermacher, Thomas H.	Damaschkestraße 2a, 51373 Leverkusen	11.315,98
Engelbert Strauss GmbH & Co. KG	Frankfurter Straße 98-108, 63599 Biebergemünd	10.800,00
ERGO Group AG	ERGO-Platz 1, 40198 Düsseldorf	15.000,00
Evonik Industries AG	Rellinghauser Straße 1-11, 45128 Essen	80.000,00
F.L.C. Verwaltungs-GmbH	Schaumainkai 81, 60596 Frankfurt am Main	20.000,00
Familienbetriebe Land und Forst e.V.	Claire-Waldoff-Straße 7, 10117 Berlin	21.000,00
Feiler, Uwe	Spaatzter Hauptstraße 40, 14715 Havelaue, OT Spaatz	29.371,16
Felix Böttcher GmbH & Co. KG	Stolberger Straße 351-353, 50933 Köln	27.000,00
Felix Schoeller Holding GmbH & Co. KG	Burg Gretesch 1, 49086 Osnabrück	25.900,00
Flachsbarth, Dr. Maria	Vreesweg 17, 30539 Hannover	16.435,86
Fredermann, Rainer	Virchowstraße 2, 30938 Burgwedel	10.022,68
Freise, Philipp	The Hill House Queens Road, TW10 6JJ Richmond, Surrey, Großbritannien	15.000,00
Frey, Dr. Rudolf Karl Wilhelm	Am Gentenberg 102, 40489 Düsseldorf	16.000,00
Fricke, Hans-Peter	Zum Kreuzkamp 20, 27404 Heeslingen	15.084,00
GALENpharma GmbH	Wittland 13, 24109 Kiel	48.000,00

Erläuterungsteil

<u>Name</u>	<u>Anschrift</u>	<u>Betrag EUR</u>
Geerlings, Dr. Jörg	Schulstraße 1, 41460 Neuss	11.400,13
Gemkow, Sebastian	Dittrichring 12, 04109 Leipzig	12.367,00
Genilke, Rainer	Marienstraße 53, 03238 Finsterwalde	10.634,40
GERCHGROUP AG	Emmericher Straße 26, 40474 Düsseldorf	50.000,00
Gerhold, Dr. Karl	Hanebuthwinkel 28, 30655 Hannover	18.460,20
GESAMTMETALL Gesamtverband der Arbeitgeberverbände der Metall- und Elektro-Industrie e.V.	Voßstraße 16, 10117 Berlin	45.000,00
GetYourGuide Deutschland GmbH	Erich-Weinert-Straße 145 c, 10409 Berlin	50.000,00
Giousouf, Cemile	Paschestraße 12, 58089 Hagen	13.260,00
Globke, Marianne	Langenbachstraße 28, 53113 Bonn	10.300,00
Globke, Werner	Zanderstraße 31, 53177 Bonn	86.053,39
Glowienka, Anne-Marie	Jasminweg 23, 27801 Dötlingen	11.266,87
Gnodtke, Eckhard	Depekolk 1, 29410 Salzwedel, OT Depekolk	12.808,00
Goldbeck, Jan-Hendrik	Ummelner Straße 4-6, 33649 Bielefeld	51.100,00
Golland, Gregor	Kurfürstenstraße 12, 50321 Brühl	11.658,80
Graf, Florian	Tauernallee 4, 12107 Berlin	12.960,00
Gries, Christian	Am Leonhardsbrunn 4, 60487 Frankfurt am Main	49.900,00
Groden-Kranich, Ursula	Am Hechenberg 41, 55129 Mainz	11.740,00
Gröhe, Hermann	Münsterplatz 13a, 41460 Neuss	13.733,56
Gröhler, Klaus-Dieter	Zähringerstraße 33, 10707 Berlin	26.430,00
Groß, Jürgen	Holzhausenstraße 32, 60322 Frankfurt am Main	40.000,00
Grosse-Brömer, Michael	Bahnhofstraße 1, 21438 Brackel	10.473,03
Grotelüschen, Astrid	Lessingstraße 8, 26197 Großenkneten	22.249,43
Groth, Klaus Erich	Kurfürstendamm 63, 10707 Berlin	109.950,00
Grübel, Markus	Bahnhofstraße 27, 73728 Esslingen	22.222,38

CDU 2017

Erläuterungsteil

<u>Name</u>	<u>Anschrift</u>	<u>Betrag</u> <u>EUR</u>
Grund, Manfred	Bischof-Ludolf-Müller-Weg 1, 37308 Heilbad Heiligenstadt	10.212,00
Grundstücks-GbR Globus Holding	Leipziger Straße 8, 66606 St. Wendel	10.500,00
Güldener, Dr. Volker	Kleiststraße 4, 61440 Oberursel	15.000,00
Haase, Christian	Hersteller Straße 33, 37688 Beverungen	17.075,36
HAEMATO PHARM GmbH	Lilienthalstraße 5c, 12529 Schönefeld	18.000,00
HanseMerkur Krankenversicherung AG	Siegfried-Wedells-Platz 1, 20354 Hamburg	25.000,00
Harbarth, Dr. Stephan	Johann-Strauß-Straße 18, 69242 Mühlhausen	17.575,76
Hardt, Jürgen	Theodor-Heuss-Straße 53, 42109 Wuppertal	10.249,20
Häring, Jürgen	Wachholderweg 2, 78585 Bubsheim	15.045,00
Harras-Wolff, Christoph	Wertherstraße 139, 33615 Bielefeld	25.120,00
Haseloff, Dr. Reiner	Fleischerstraße 4, 06886 Lutherstadt Wittenberg	11.163,00
Hasselsweiler, Dr. Ekkehart	8892 Collingwood Drive, 90027 Los Angeles, CA, USA	20.000,00
Hausbaugesellschaft Klara Str. mbH & Co. KG	Rheinstraße 194b, 55218 Ingelheim am Rhein	18.900,00
Heilmann, Prof. Dr. Thomas	Clayallee 349, 14169 Berlin	21.600,00
Heinrich Küllmer GmbH & Co. KG	Marquardstraße 6, 36039 Fulda	13.210,00
Heinrich Schmidt Holding GmbH & Co. KG	Duvenstraße 294-304, 41238 Mönchengladbach	47.000,00
Heinz, Steven	Kärntner Straße 28/6, 1010 Wien, Österreich	45.000,00
Henke, Rudolf	Bendstraße 36, 52066 Aachen	22.694,00
Heraeus Holding GmbH	Heraeusstraße 12-14, 63450 Hanau	20.000,00
Herbstreith & Fox KG Pektin-Fabriken	Turnstraße 37, 75305 Neuenbürg/Württemberg	12.000,00
Hermann Friedrich Bruhn (GmbH & Co) KG	Oderfelder Straße 23, 20149 Hamburg	45.000,00
Herrenknecht, Dr.-Ing. E. h. Martin	Waldweg 9, 77963 Schwanau	75.644,00
Herz, Michael	Gutenberggring 53, 22848 Norderstedt	50.000,00
Herzog, Falk Christoph	Haus Nr. 3, 23717 Stendorf	10.120,00

Erläuterungsteil

<u>Name</u>	<u>Anschrift</u>	<u>Betrag</u> <u>EUR</u>
Hirte, Christian	Im Addig 5a, 36469 Tiefenort	10.292,20
HitFox Group GmbH	Rosa-Luxemburg-Straße 2, 10178 Berlin	51.500,00
Höller, Ulrich	Kettenhofweg 126, 60325 Frankfurt am Main	20.000,00
Hollweg, Uwe	Alten Eichen 36a, 28359 Bremen	15.490,84
Horitzky, Andrea	Bergisch Gladbacher Straße 876, 51069 Köln	11.659,67
IBC SOLAR AG	Am Hochgericht 10, 96231 Bad Staffelstein	10.001,00
IKN GmbH Ingenieurbüro-Kühlerbau- Neustadt	Herzog-Erich-Allee 1, 31535 Neustadt am Rübenberge	11.000,00
IMS Messsysteme GmbH	Dieselstraße 55, 42579 Heiligenhaus	13.000,00
ISRA VISION AG	Industriestraße 14, 64297 Darmstadt	10.990,00
Jaeger, Johann Friedrich	Ackerweg 7, 58313 Herdecke	19.500,00
Jarzombek, Thomas	Am Binnenwasser 14, 40474 Düsseldorf	10.062,00
Jasperneite, Wilhelm	Geiststraße 28, 59368 Werne	10.236,10
Joh. Berenberg, Gossler & Co. KG	Neuer Jungfernstieg 20, 20354 Hamburg	50.000,00
Joh. Friedrich Dirks GmbH & Co. Distri- bution und Logistik KG	Petkumer Straße 87, 26725 Emden	14.990,00
Joumaah, Petra	Angerstraße 23 A, 31848 Bad Münder	14.202,16
K – Mail Order GmbH & Co. KG	Sachsenstraße 23, 75177 Pforzheim	13.500,00
Kahl, Christoph	Pferdmengesstraße 3, 50968 Köln	131.290,00
Kaiser, Klaus	Litauenring 55, 59755 Arnsberg	10.720,40
Kalvelage, Christoph Bernhard	Langenstraße 68, 28195 Bremen	10.190,00
Kamieth, Jens	Hofbachstraße 171, 57078 Siegen	11.143,84
Karan, Ian K.	Harvestehuder Weg 18, 20148 Hamburg	27.300,00
Kartes, Torbjörn	Hafenstraße 85, 67061 Ludwigshafen	12.577,80
Kipp, Dr. h.c. Karl-Heinz	Via Albarelle 16, 6612 Ascona, Schweiz	15.000,00
Klatten, Susanne	Seedammweg 55, 61352 Bad Homburg vor der Höhe	50.001,00

CDU 2017

Erläuterungsteil

<u>Name</u>	<u>Anschrift</u>	<u>Betrag</u> <u>EUR</u>
Klenk, Wilfried	Ellenweiler 5, 71570 Oppenweiler	12.496,80
Knauf, Nikolaus	von-Rechteren-Limpurg-Straße 10, 97348 Markt Einersheim	50.000,00
KNETTENBRECH + GURDULIC Service GmbH & Co. KG	Ferdinand-Knettenbrech-Weg 10a, 65205 Wiesbaden-Biebrich	15.000,00
Koeppen, Jens	Grüner Ring 26, 16306 Berkholz-Meyenburg	36.766,87
Kofler, Dr. Georg Jakob	Hagrainer Straße 15, 83700 Rottach-Egern	125.000,00
Kögel, Karlheinz	Hermann-Sielcken-Straße 43, 76530 Baden-Baden	64.072,00
Kolja Ltd.	Oranienburger Straße 70, 10117 Berlin	25.000,00
Koob, Markus	Hohemarkstraße 150 A, 61440 Oberursel	10.880,00
Krings, Prof. Dr. Günter	Regentenstraße 11, 41061 Mönchengladbach	10.570,00
Krone, Bernard	Bernard-Krone-Straße 13, 48480 Spelle	11.660,00
Kuhn, Werner	Neue Reihe 50, 18374 Zingst	11.639,60
Kühne, Klaus-Michael	Stutzhaldenstraße 8, 8834 Schindellegi, Schweiz	20.306,80
Kunzi, Hugo	Leiblweg 35, 70192 Stuttgart	12.620,00
Lach, Günter	Bruchgartenweg 7, 38448 Wolfsburg	10.359,90
Laepple, Klaus	Rilkestraße 1, 40474 Düsseldorf	44.425,00
Lagosky, Uwe	Schrotweg 11, 38162 Cremlingen	14.179,72
Lämmel, Andreas	Altcoschütz 25, 01189 Dresden	10.194,20
Landgraf, Katharina	Dorfstraße 10, 04523 Pegau, OT Großstorkwitz	26.630,20
Lang, Ilse	Am See 24, 67547 Worms	14.990,00
Langmann, Prof. Dr. Hans-Joachim	Merckstraße 40, 64342 Seeheim-Jugenheim	420.000,00
Lapp, Andreas	Rosentalstraße 56, 70563 Stuttgart	156.500,00
LAV Service GmbH – Dienstleistungen für Apotheken	Hölderlinstraße 10, 70174 Stuttgart	22.500,00
Leibinger, Prof. Dr. Berthold	Nanetteweg 3, 70839 Gerlingen	13.800,00
Leibinger-Kammüller, Dr. Nicola	Im Heidewinkel 10, 70839 Gerlingen	18.600,00

Erläuterungsteil

<u>Name</u>	<u>Anschrift</u>	<u>Betrag</u> <u>EUR</u>
Leifeld Metal Spinning AG	Feldstraße 2-20, 59229 Ahlen	50.000,00
Leikert, Dr. Katja	Rostocker Straße 47, 63486 Bruchköbel	20.412,43
Leinemann, Friedrich-Wilhelm	Königsberger Straße 4, 37191 Katlenburg-Lindau	17.150,00
Lezius, Antje	Weierbacher Straße 3, 55743 Idar-Oberstein	20.076,56
Lienenkämper, Lutz	Mendelssohnstraße 37, 40670 Meerbusch	15.419,24
Lindig, Manfred	Wernickstraße 2, 99817 Eisenach	10.613,44
Linsenhoff, Ann Kathrin	Schaffhof, Schwalbacher Straße, 61476 Kronberg	50.000,00
Lips, Patricia	Gänseeck 7, 63322 Rödermark	13.102,16
LogServ Logistik-Services GmbH & Co. KG	Neustadtstraße 37, 26919 Brake	11.000,00
Lortz, Frank Josef	Max-Planck-Straße 57, 63500 Seligenstadt-Froschhausen	10.153,02
LÖWEN ENTERTAINMENT GmbH	Saarlandstraße 240, 55411 Bingen am Rhein	18.000,00
Luczak, Dr. Jan-Marco	Kolonnenstraße 4, 10827 Berlin	10.320,00
M.M.Warburg & CO (AG & Co.) Kommanditgesellschaft auf Aktien	Ferdinandstraße 75, 20095 Hamburg	15.000,00
Magnus Holding GmbH & Co. KG	Grüner Weg 17, 34431 Marsberg	50.000,00
Magwas, Yvonne	Altmarkt 4, 08209 Auerbach	17.241,60
Marguerre, Wolfgang	Philosophenweg 21, 69120 Heidelberg	15.000,00
Märkischer Arbeitgeberverband e.V.	Erich-Nörrenberg-Straße 1, 58636 Iserlohn	67.000,00
Marquardt GmbH	Schlossstraße 16, 78604 Rietheim-Weilheim	50.000,00
Martens, Hans	Trelder Straße 3, 21279 Drestedt	12.120,00
Martin, Prof. Dr. Silvia	Bergstraße 42, 66130 Saarbrücken	18.900,00
Mattfeldt, Andreas	Völkerser Landstraße 54, 27299 Langwedel	10.573,68
Matthiesen, Dr. Max	Am Klingenberg 3, 30890 Barsinghausen	21.695,59
Mayer, Fritz Peter	Buchenrodestraße 18, 60528 Frankfurt am Main	15.000,00
Meister, Dr. Michael Günther	Talstraße 23, 64625 Bensheim	10.066,20
Merkel, Dr. Angela	Klingelhöferstraße 8, 10785 Berlin	25.413,00

CDU 2017

Erläuterungsteil

<u>Name</u>	<u>Anschrift</u>	<u>Betrag EUR</u>
METALL NRW Verband der Metall- und Elektro-Industrie Nordrhein-Westfalen e.V.	Uerdinger Straße 58-62, 40474 Düsseldorf	135.300,80
Moritz, Arne	Lacher Straße 50, 42657 Solingen	13.678,30
Mosblech, Volker	Oskarstraße 6, 47167 Duisburg	25.671,55
Motschmann, Elisabeth	Schwachhauser Heerstraße 251, 28211 Bremen	12.126,00
Müller, Holger	Beienburger Straße 39, 51503 Rösrath	18.720,83
Müller, Michael	Pestalozzistraße 6, 42117 Wuppertal	13.564,42
Münchener Rückversicherungs-Gesellschaft Aktiengesellschaft in München	Königinstraße 107, 80802 München	15.000,00
Murmann, Dr. Philipp	Hardenbergblick 3, 24226 Heikendorf	11.150,00
Näder, Prof. Dr. Hans Georg	Am Weinberg 2, 37115 Duderstadt	109.990,00
Naumann, Prof. Dr. Hans-Jürgen	Mendelejewstraße 8, 09117 Chemnitz	10.120,00
Nettekoven, Jens-Peter	Kreuzbergstraße 31a, 42899 Remscheid	13.416,25
Nicolaisen, Petra	Birkwanger Weg 4, 24997 Wanderup	15.835,40
Nixdorf, Renate	Harbortweg 10b, 33102 Paderborn	11.500,00
Noll, Michaela	Erikaweg 11, 42781 Haan	10.170,00
Nolten, Dr. Ralf	Bergstraße 71, 52372 Kreuzau	10.861,84
NORDFROST GmbH und Co. KG	Nordfrost-Ring 1, 26419 Schortens	20.900,00
Nordzucker AG	Küchenstraße 9, 38100 Braunschweig	23.560,99
Oetker, Dr. Alfred	Friedhofstraße 70, 33659 Bielefeld	32.000,00
Oetker, Dr. Arend	Bismarckallee 22, 14193 Berlin	118.000,00
OHB System AG	Universitätsallee 27-29, 28359 Bremen	12.000,00
Oskar Frech GmbH + Co. KG	Schorndorfer Straße 32, 73614 Schorndorf-Weiler	13.750,00
Ostmeier, Dr. Hanns	Eckhorst 5, 25491 Hetlingen	16.850,00
otop AG	Rheinstraße 105-107, 55116 Mainz	11.500,00
Otte, Henning	Dorfstraße 19, 29303 Bergen, OT Eversen	10.126,37

Erläuterungsteil

<u>Name</u>	<u>Anschrift</u>	<u>Betrag EUR</u>
Pahlmann, Ingrid	Alte Poststraße 6, 38518 Gifhorn	14.570,81
Papenfuß, Dr. Heinz	Helmertweg 15, 45133 Essen	19.664,95
Patzelt, Katharina	Bahnhofstraße 34, 15518 Briesen (Mark)	26.060,00
Patzelt, Martin	Bahnhofstraße 34, 15518 Briesen (Mark)	19.944,20
Peichl, Dr. Jochen	Mühlstraße 16, 74586 Frankenhardt	20.000,00
Petelkau, Bernd	Am Lindenweg 11, 50933 Köln	13.809,80
Peter Jungen Holding GmbH	Lindenallee 14, 50968 Köln	59.000,00
Petzold, Ulrich	Selbitzer Dorfstraße 6, 06901 Kemberg, OT Selbitz	10.446,00
Philip Morris GmbH	Am Haag 14, 82166 Gräfelfing	34.000,00
Plauen Stahl Technologie GmbH	Hammerstraße 88, 08529 Plauen	11.500,00
Ploß, Dr. Christoph	Hegestraße 9, 20251 Hamburg	12.441,72
Pols, Eckhard	Wilhelm-Reinecke-Straße 53, 21335 Lüneburg	15.168,28
Porzellanfabrik Hermsdorf GmbH Technische Keramik	Keramikerstraße 5-7, 07629 Hermsdorf	12.000,00
PRO CONCEPT Immobilienhandel GmbH & Co. KG	Friedrichsplatz 1, 68165 Mannheim	11.000,00
Purkert, Gert	Waldhornstraße 3 A, 80997 München	20.000,00
Quandt, Stefan	Seedammweg 55, 61352 Bad Homburg vor der Höhe	50.001,00
QUATTEK & PARTNER Steuerberatungsgesellschaft mbB	Nikolausberger Weg 49, 37073 Göttingen	20.000,00
Rachel, Thomas	Binsfelder Straße 95, 52351 Düren	19.968,00
Raettig, Dr. Lutz	Wöhlerstraße 13, 60323 Frankfurt am Main	41.529,60
Ravnak, Josef	Lindenstraße 103, 52525 Heinsberg	15.000,00
Redmann, Dr. Jan	Rote-Mühle-Weg 41, 16909 Wittstock	10.312,32
Reemtsma, Hermann-Hinrich	Christian-F.-Hansen-Straße 19, 22609 Hamburg	21.533,88
Reiners, Dr. Max	Erkelenzer Straße 36, 41179 Mönchengladbach	10.511,30
Rethmann, Irmgard	Kastanienallee 14, 19406 Wamckow	10.056,00
Rheinmetall AG	Rheinmetall Platz 1, 40476 Düsseldorf	27.500,00

CDU 2017

Erläuterungsteil

<u>Name</u>	<u>Anschrift</u>	<u>Betrag EUR</u>
Richstein, Barbara	Am Tiefen Grund 4, 14612 Falkensee	11.048,52
Riesenhuber, Prof. Dr. Heinz	Nachtigallenweg 6, 65929 Frankfurt am Main	10.419,04
Robert Bosch GmbH	Robert-Bosch-Platz 1, 70839 Gerlingen-Schillerhöhe	50.000,00
Rocket Internet SE	Charlottenstraße 4, 10969 Berlin	20.000,00
Roßmann, Dirk	Wittenbecksweg 20, 29646 Bispingen	13.000,00
Rossmann Beteiligungs GmbH	Isernhägener Straße 16, 30938 Burgwedel	29.950,00
Röwekamp, Thomas	Wilhelm-Brandes-Straße 5, 27570 Bremerhaven	12.456,81
Rüddel, Erwin	Hüngsberg 6, 53578 Windhagen	12.552,40
Rügenwalder Mühle Carl Müller GmbH & Co. KG	Industriestraße 5, 26160 Bad Zwischenahn	25.000,00
Sallier, Jürgen	Kirchweg 28B, 21365 Adendorf	14.290,84
Sauer, Dr. Roxana	Mörfelder Straße 38, 64521 Gross-Gerau	20.440,00
Schäfer, Anita	Herschberger Straße 8, 66919 Saalstadt	15.006,00
Schepelmann, Jörn	Mühlenweg 35, 29358 Eicklingen	17.056,45
Schick, Thorsten	Bömberggring 9, 58636 Iserlohn	10.155,40
Schiesgeries, Horst	Gartenweg 11a, 38539 Müden	13.089,06
Schiffer, Karl-Heinz	Tannenstraße 18, 41239 Mönchengladbach	10.450,36
Schimke, Jana	Puschkinstraße 29, 15834 Rangsdorf	24.210,13
Schipanski, Tankred	Schillerstraße 13, 98693 Ilmenau	10.369,20
Schlegelmilch, Dr. Hans Peter	Pollerbäumchen 1, 41169 Mönchengladbach	13.851,29
Schleifer, Dr. Carl Hermann	Dorfstraße 5, 24351 Thumbby-Sieseby	15.207,00
Schmidt, Thomas	Köthensdorfer Straße 13, 09249 Taura	11.901,00
Schmidt Gruppe Entertainment GmbH	Baruther Straße 20-21, 15806 Zossen	14.500,00
Schnellecke, Prof. Rolf	Kiefernweg 7, 38446 Wolfsburg	13.561,29
Scholpp, Martin	Schottstraße 108, 70192 Stuttgart	11.000,00
Schön Klinik SE	Seestraße 5 a, 83209 Prien am Chiemsee	12.000,00

Erläuterungsteil

<u>Name</u>	<u>Anschrift</u>	<u>Betrag</u> <u>EUR</u>
Schröder, André	Damaschkestraße 5, 06526 Sangerhausen	12.153,00
Schroeren, Michael	Parkstraße 68, 41061 Mönchengladbach	11.106,29
Schrott- und Metallhandel M. Kaatsch GmbH	Am Nordseekai 8, 73207 Plochingen	10.960,00
Schuler, Peter	Auf der Schlädt 22, 66679 Losheim	10.047,00
Schultze-Berndt, Jörn Jakob	Neubrücker Straße 29, 13465 Berlin	10.668,00
Schulze, Dr. Klaus-Peter	Brunnenstraße 3, 03159 Döbern	18.149,16
Schulze Föcking, Christina	Sellen 72, 48565 Steinfurt	12.570,00
Schumann, Sven	Föhrenstraße 18, 41470 Neuss	10.005,39
Schwarz-Schütte, Patrick	Rotthäuser Weg 30, 40629 Düsseldorf	112.000,00
Selle, Johannes	Oberdorf 1, 99706 Sondershausen	16.202,20
Sendker, Reinhold	Georg-von-Nagel-Weg 6, 59320 Ennigerloh	11.015,20
Senftleben, Ingo	Biehlener Hauptstraße 2, 01945 Schwarzbach	14.082,92
Serra, Davide	5 Belsize Park, NW3 4ET London, Großbritannien	25.000,00
Siebert, Bernd	Untergasse 38, 34281 Gudensberg	13.121,20
Siemon, Klaus Theo	Fasanenweg 10, 50996 Köln	22.600,00
Spahn, Jens	Hindenburgallee 24, 48672 Ahaus	10.240,00
Stahlknecht, Holger	Ferdinand-Lentjes-Straße 56, 39167 Hohe Börde, OT Wellen	11.334,72
Steffel, Dr. Frank	Oraniendamm 10-6, 13469 Berlin	11.628,00
Stein, Peter	Unterdorf 6c, 18182 Mönchhagen	15.648,50
Steineke, Sebastian	Zum Herrgottsgraben 22, 16816 Neuruppin	25.483,16
Steingräber, Sabine	Saatwinkler Damm 66, 13627 Berlin	15.000,00
Steiniger, Johannes	Fronhofallee 72, 67098 Bad Dürkheim	14.172,00
Stier, Dieter	Merseburger Straße 77, 06667 Weißenfels	19.443,00
Stihl, Hans Peter	Silcherstraße 33, 71686 Remseck	15.000,00
Strenz, Karin	Holzhafen 3, 19055 Schwerin	13.701,70

CDU 2017

Erläuterungsteil

<u>Name</u>	<u>Anschrift</u>	<u>Betrag</u> <u>EUR</u>
Strenz, Kurt J.	Holzhafen 3, 19055 Schwerin	11.700,00
Strobel, Dr. Lothar	Hohenzollernstraße 14, 70178 Stuttgart	10.184,08
Stübgen, Michael	Karl-Marx-Straße 10, 03238 Finsterwalde	23.294,16
Sturm, Daniel	Albrecht-Dürer-Straße 1, 06618 Naumburg	11.849,19
Südwestmetall Verband der Metall- und Elektroindustrie Baden-Württemberg e.V.	Löffelstraße 22-24, 70597 Stuttgart	154.738,60
Südzucker AG	Maximilianstraße 10, 68165 Mannheim	23.000,00
Tauber, Dr. Peter	Ulmenstraße 20, 63571 Gelnhausen	13.919,20
Tebroke, Dr. Hermann-Josef	Roteichenweg 1, 51789 Lindlar	14.648,80
Tengelmann Warenhandelsgesellschaft KG	Wissollstraße 5-43, 45478 Mülheim an der Ruhr	17.500,00
Thiele, Ulf	Raiffeisenstraße 1, 26670 Uplengen	15.756,55
Thomashoff, Carl-August	Goethestraße 29, 58313 Herdecke	10.864,86
Thönnissen, Ulla	Eberburgweg 3, 52076 Aachen	10.583,80
THORE FEDDERSEN Immobilien- management GmbH	Am Friedenshügel 24, 24941 Flensburg	10.267,30
Tiemann, Dr. Dietlind	Neue Weinberge 21, 14776 Brandenburg an der Havel	16.812,36
Tillich, Stanislaw	Hermann-Hesse-Straße 6, 01324 Dresden	13.825,20
TOCOS Beteiligung GmbH	Ballindamm 36, 20095 Hamburg	36.999,00
Tönnies Holding ApS & Co. KG	In der Mark 2, 33378 Rheda-Wiedenbrück	32.500,00
Trienekens, Hellmut	Windberger Kirchweg 73A, 41749 Viersen	15.486,26
TRIMET Aluminium SE	Aluminiumallee 1, 45356 Essen	11.500,00
TRUMPF GmbH + Co. KG	Johann-Maus-Straße 2, 71254 Ditzingen	100.000,00
Tullner, Marco	Schwalbenweg 21, 06110 Halle (Saale)	12.191,56
Uhl, Markus	Fasanenweg 20c, 66424 Homburg	20.938,25
Ulbig, Markus	An der Ziegelei 15, 01796 Pirna	12.987,00
Union Asset Management Holding AG	Weißfrauenstraße 7, 60311 Frankfurt am Main	11.501,00

Erläuterungsteil

<u>Name</u>	<u>Anschrift</u>	<u>Betrag EUR</u>
Unland, Prof. Dr. Georg	Weg nach Herders Ruhe 22, 09599 Freiberg	10.075,68
Vaatz, Arnold	Grenzstraße 2, 01156 Dresden	10.870,20
van Aerssen, Rick	Am Leonhardsbrunn 23, 60487 Frankfurt am Main	25.180,00
van Cogg Beheer B.V.	Ondernemingsweg 118, 1422 DZ, UITHOORN; NL	20.000,00
Verband der Chemischen Industrie e.V. (VCI)	Mainzer Landstraße 55, 60329 Frankfurt am Main	250.000,00
Vespermann, Harald	Haldensleber Straße 8, 38442 Wolfsburg	15.660,00
VHB Grundstücksverwaltung und Beteili- gung GmbH & Co. KG	Kurfürstendamm 63, 10707 Berlin	100.000,00
Viegener, Heinz-Bernd	Sankt-Ursula-Straße 24, 57439 Attendorn	11.500,00
Viegener, Walter	Oberer Kehlberg 6, 57439 Attendorn	11.500,00
Vierегge, Kerstin	Hüttenhau 2, 32699 Extertal	10.419,32
Vietz, Michael	Lohstraße 4, 31785 Hameln	39.311,40
Vogel, Volkmar	Kleinsaara 2f, 7589 Saara	10.764,20
Voith GmbH & Co. KGaA	Sankt Pöltener Straße 43, 89522 Heidenheim an der Brenz	20.000,00
von Bismarck, Alexander	Döbbeliner Dorfstraße 18, 39576 Stendal OT Döbbelin	12.000,00
von Boetticher, Dr. Christian	Emma-Bohnemann-Straße 12, 25421 Pinneberg	19.768,20
von Brandenstein-Zeppelin, Dr. Constan- tin	Burg Brandenstein, 36381 Schlüchtern	10.248,00
von Danwitz, Dr. Karl-Ludwig	Poststraße 11, 29640 Schneverdingen	10.507,73
von der Marwitz, Hans-Georg	Frankfurter Straße 23, 15306 Friedersdorf	14.296,08
von Finck, August	Amiraplatz 1, 80333 München	15.000,00
von Moers, Wolfgang	Mehlemer Straße 5, 50968 Köln	44.355,24
von Spee, Wilhelm	Heltorfer Schlossallee 100, 40489 Düsseldorf	10.700,00
von Stetten, Christian	Schloss Stetten, 74653 Künzelsau	45.042,79
WBO Verband Baden-Württembergischer Omnibusunternehmer e.V.	Dornierstraße 3, 71034 Böblingen	10.500,00
Webel, Thomas	Lange Straße 8a, 39326 Klein Ammensleben	10.291,96

CDU 2017

Erläuterungsteil

<u>Name</u>	<u>Anschrift</u>	<u>Betrag EUR</u>
Weeber Zeltbetrieb GmbH & Co.KG	Am Äußeren Graben 16, 70439 Stuttgart	12.000,00
Wegner, Bernd	Kirchstraße 4, 66292 Riegelsberg	15.450,68
Wegner, Kai	Fähmannweg 30 A, 14089 Berlin	10.536,86
Weinberg, Marcus	Silcherstraße 15, 22761 Hamburg	15.809,20
Weiss, Dr. Heinrich	Eduard-Schloemann-Straße 4, 40237 Düsseldorf	12.000,00
Welter Schott GbR	Johannes-Albers-Straße 75, 50767 Köln	13.290,97
Weyland, Dr. Bernadette	Rheinlandstraße 90, 60529 Frankfurt am Main	27.716,30
Wiebe, Hermann	Bahnhofstraße 45, 27313 Dörverden	20.061,36
Wiegel, Kurt	Lauterbacher Straße 4, 36341 Lauterbach	10.547,00
Wiesmann, Martin	Stettenstraße 9, 60322 Frankfurt am Main	19.900,00
Wilcom Gesellschaft für Werbung und Kommunikation GmbH & Co. KG	Am Rondell 1, 12529 Schönefeld	11.500,00
Winkelmeier-Becker, Elisabeth	Wahnbachtalstraße 8, 53721 Siegburg	10.302,68
Winter-Schulze, Madeleine	Brelinger Straße 18, 30900 Wedemark	18.727,70
WIRTGEN GmbH	Reinhard-Wirtgen-Straße 2, 53578 Windhagen	20.000,00
WÖRWAG Pharma GmbH & Co. KG	Calwer Straße 7, 71034 Böblingen	25.000,00
Wulff, Bundespräsident a.D. Christian	In der Riede 8a, 30938 Burgwedel	13.020,00
ZBI Zentral Boden Immobilien AG	Henkestraße 10, 91054 Erlangen	16.000,00
Zech, Kurt	Marcusallee 33, 28359 Bremen	50.000,00
Zech, Maja	Marcusallee 33, 28359 Bremen	50.000,00
Zentralverband des Deutschen Bauges- werbes e.V.	Kronenstraße 55-58, 10117 Berlin	17.000,00
Zühlsdorff, Peter	Joseph-Haydn-Straße 1, 10557 Berlin	17.000,00

Erläuterungsteil

G. Anzahl der Mitglieder zum 31. Dezember des Rechnungsjahres (§ 24 Abs. 10 PartG)

Am 31. Dezember des Rechnungsjahres 2017 waren 425.916 Personen Mitglied der CDU Deutschlands.

H. Politischen Jugendorganisationen zweckgebunden zugewandte öffentliche Zuschüsse (§ 24 Abs. 12 PartG)

Im Rechnungsjahr wurden der politischen Jugendorganisation „Junge Union Deutschlands“ auf allen Gliederungsebenen der CDU Deutschlands 1.884.890,71 EUR öffentliche Zuschüsse zweckgebunden zugewendet. Die gewährten Zuschüsse sind gemäß § 24 Abs. 12 PartG bei der Einnahmen- und Ausgabenrechnung der CDU Deutschlands unberücksichtigt geblieben.

I. Erläuterungen

I. Erläuterungen zur Rechnungslegung allgemein

Mit dem vorliegenden Rechenschaftsbericht für das Jahr 2017 gibt der Bundesvorstand der CDU Deutschlands nach den Vorschriften des Gesetzes über die politischen Parteien (Parteiengesetz - PartG) in der Fassung der Bekanntmachung vom 31. Januar 1994 (BGBl. I S. 149), zuletzt geändert durch das Gesetz zur Änderung des Parteiengesetzes und anderer Gesetze vom 10. Juli 2018 (BGBl. I, S. 1116), wahrheitsgemäß und nach bestem Wissen und Gewissen öffentlich Rechenschaft über die Herkunft und die Verwendung der Mittel sowie über das Vermögen der CDU Deutschlands zum Ende des Kalenderjahres (Rechnungsjahres).

Dem Rechenschaftsbericht ist gemäß § 24 Abs. 9 PartG eine Zusammenfassung vorangestellt. In dem Rechenschaftsbericht der CDU Deutschlands sind gemäß § 24 Abs. 3 Satz 1 PartG die Rechenschaftsberichte jeweils getrennt nach Bundespartei und Landesverbänden sowie die Rechenschaftsberichte der nachgeordneten Gebietsverbände je Landesverband aufgenommen worden. Die Landesverbände und die ihnen nachgeordneten Gebietsverbände haben gemäß § 24 Abs. 3 Satz 2 PartG ihren Rechenschaftsberichten eine lückenlose Aufstellung aller Zuwendungen je Zuwender mit Namen und Anschrift beigelegt. Die Bundespartei hat diese Aufstellungen zur Ermittlung der jährlichen Gesamthöhe der Zuwendungen je Zuwender zusammengefasst.

Sach-, Werk- und Dienstleistungen, die der CDU Deutschlands außerhalb eines Geschäftsbetriebes üblicherweise unentgeltlich zur Verfügung gestellt wurden, sind gemäß § 26 Abs. 4 Satz 2 PartG als Einnahmen unberücksichtigt geblieben.

Nicht als Einnahmen wurden Leistungen i. S. v. § 5 Abs. 1 Satz 1 PartG erfasst, die nach Satzung oder Gewohnheit von Kommunen an kommunale Gliederungen der CDU Deutschlands und ihre Vereinigungen unentgeltlich gewährt wurden.

Zweckgebundene öffentliche Zuschüsse i. S. v. § 24 Abs. 12 PartG sind in der Einnahmen- und Ausgabenrechnung unberücksichtigt geblieben.

Im Übrigen sind alle Einnahmen und Ausgaben der CDU Deutschlands vollständig in den Rechenschaftsbericht aufgenommen.

CDU 2017

Erläuterungsteil

Von der in § 28 Abs. 1 PartG eingeräumten Möglichkeit, in der Vermögensbilanz allein Vermögensgegenstände mit einem Anschaffungswert von im Einzelfall mehr als 5.000,00 EUR (inklusive Umsatzsteuer) aufzuführen, ist im Bereich des Sachanlagevermögens (Geschäftsstellenausstattung) überwiegend Gebrauch gemacht worden.

Im Übrigen sind alle Besitz- und Schuldposten der CDU Deutschlands vollständig in den Rechenschaftsbericht aufgenommen worden.

Vermögensgegenstände sind gemäß § 28 Abs. 2 Satz 1 PartG mit den Anschaffungs- und Herstellungskosten, vermindert um planmäßige Abschreibungen, angesetzt worden. Im Bereich des Haus- und Grundvermögens wurden gemäß § 39 Abs. 4 PartG die Buchwerte zum 31. Dezember 2002 als ursprüngliche Anschaffungskosten- oder Herstellungskosten übernommen. Gemäß § 28 Abs. 2 Satz 2 PartG erfolgten ab dem Kalenderjahr 2003 keine planmäßigen Abschreibungen.

Von dem Wahlrecht gemäß § 28 Abs. 3 PartG wurde von den nachgeordneten Gebietsverbänden teilweise Gebrauch gemacht.

Die handelsrechtlichen Vorschriften über die Rechnungslegung, insbesondere zu Ansatz und Bewertung von Vermögensgegenständen wurden – soweit sie gemäß § 24 Abs. 2 PartG entsprechend gelten – beachtet.

Das Vermögen sowie die Einnahmen und Ausgaben von Vereinen und anderen juristischen Personen, welche treuhänderisch für Parteigliederungen Grundstücke und Gebäude halten, sind in dem Rechenschaftsbericht erfasst.

Erläuterungsteil

II. Erläuterungen zur Vermögensbilanz

1. Auflistung der Beteiligungen an Unternehmen nach § 24 Abs. 6 Nr. 1 A. II. 1 PartG sowie deren im Jahresabschluss aufgeführten unmittelbaren und mittelbaren Beteiligungen (§ 24 Abs. 7 Nr. 1 PartG)

Name	Sitz	Anteil des Nominalkapitals %	Höhe des Nominalkapitals TEUR	Höhe des Anteils am Kapital TEUR	Eigenkapital TEUR	Ergebnis des letzten Geschäftsjahres, für das ein Jahresabschluss vorliegt TEUR
Union Betriebs-GmbH	Rheinbach	100,00	2.150	2.150	1.315	29
Kommunal-Verlag GmbH *	Berlin	94,00	164	154	219	15
CDA Verlagsgesellschaft mbH	Berlin	100,00	46	46	207	29
Verlags- und Werbe-gesellschaft für politische Meinungsbildung mbH	Wiesbaden	100,00	51	51	54	31
Domizil Verwaltungs- und Verlagsgesellschaft Niederdeutsche Stimmen mbH	Hannover	100,00	26	26	195	18
Verlag für Landespolitik und Werbung GmbH	Kiel	100,00	51	51	37	-2
V-G-B Verwaltungsgesellschaft für Grundstücke und Beteiligungen mbH	Düsseldorf	100,00	26	26	24	0
Kommunalpolitische Vereinigung Dienstleistungs- und Beratungsgesellschaft mbH	Recklinghausen	100,00	25	25	75	2

* 40 % der Anteile werden mittelbar über die Union Betriebs-GmbH gehalten.

CDU 2017

Erläuterungsteil**2. Benennung der Hauptprodukte von Medienunternehmen, soweit Beteiligungen an diesen bestehen (§ 24 Abs. 7 Nr. 2 PartG)**

Medienunternehmen	Hauptprodukte
Union Betriebs-GmbH	Publikationen: „WirtschaftsBild“, „UNION-Das Magazin der CDU Deutschlands“, „Frau & Politik“, „rathausconsult“, „WSM Nachrichten (Information für Mitglieder Wirtschaftsverband Stahl- und Metallverarbeitung e.V.)“, „mittelstandsmagazin“
Kommunal-Verlag GmbH	Publikation: „kommunalpolitische blätter“
CDA Verlagsgesellschaft mbH	Publikation: „Soziale Ordnung“
Verlags- und Werbe-gesellschaft für politische Meinungsbildung mbH	Publikation: „Hessen Kurier“
Verlag für Landespolitik und Werbung GmbH	Publikationen: „Ins Schwarze“ (JU), „Europa-Aktuell“, „Schleswig-Holstein-Kurier“

3. Bewertung des Haus- und Grundvermögens und der Beteiligungen an Unternehmen, soweit sie nach dem Bewertungsgesetz (§ 24 Abs. 7 Nr. 3 PartG) bewertet wurden**a) Bewertung des Haus- und Grundvermögens**Bewertung zum Stichtag **31. Dezember 2017**

Verband	Lage des Grundstücks	Bewertung TEUR
LV Baden-Württemberg	Gaisbacher Str. 6, 74653 Künzelsau	77
	Stettenstr. 24 (Stellplatz), 74653 Künzelsau	5
	Summe	82
LV Mecklenburg-Vorpommern	Wismarsche Straße 173, 19053 Schwerin	239
	Summe	239
LV Sachsen	Erbische Straße 5, 09599 Freiberg	244
	Summe	244
LV Schleswig-Holstein	Wolterkamp 16, 23738 Lensahn	74
	Ahrensböcker Straße 10 a, 23617 Stockelsdorf	54
	Summe	128

ErläuterungsteilBewertung zum Stichtag **31. Dezember 2016**

Verband	Lage des Grundstücks	Bewertung TEUR
LV Braunschweig	Gieselerwall 2, 38100 Braunschweig	390
	Summe	390
LV Hannover	Kolpingstr. 5, 49716 Meppen	371
	Bremer Str. 33, 28816 Stuhr	67
	Neue Marktstr. 32, 31785 Hameln	83
	Reinhäuser Landstr. 5, 37083 Göttingen	150
	Castellstr. 1, 49808 Lingen	304
	Walderseestr. 21, 30177 Hannover	266
	Walderseestr. 21, 30177 Hannover	328
	Hauptkanal links 42, 26871 Papenburg	325
	Bahnhofsallee 28, 31134 Hildesheim	359
	Stadtkoppel 16 21337 Lüneburg	179
	Summe	2.432
LV Sachsen-Anhalt	Robert-Büchner-Str. 8a, 06295 Lutherstadt Eisleben	158
	Summe	158
LV Saar	Schillerstr. 6a, 66606 St. Wendel	152
	Summe	152
LV Oldenburg	Unterm Berg 20, 26123 Oldenburg	385
	Summe	385

CDU 2017

ErläuterungsteilBewertung zum Stichtag **31. Dezember 2015**

Verband	Lage des Grundstücks	Bewertung TEUR
Bundespartei	Klingelhöferstraße 8, 10785 Berlin	21.391
	Schadowstraße 3, 10117 Berlin	1.786
	Summe	23.177
LV Baden-Württemberg	Wohnung-Nr. 1, Wellandstr. 58, 73430 Aalen-Unterrombach	81
	Wohnung-Nr. 2, Wellandstr. 58, 73430 Aalen-Unterrombach	48
	Summe	129
LV Nordrhein-Westfalen	Wasserstraße 5, 40213 Düsseldorf	2.017
	Wasserstraße 6, 40213 Düsseldorf	2.183
	Limperstraße 40, 45657 Recklinghausen	724
	Martinstraße 8, 52062 Aachen	297
	Lyrenstraße 11a, 44866 Bochum	323
	Butenwall 81-83, 46325 Borken	211
	Salierstr. 1, 46395 Bocholt	96
	Friedrich-Ebert-Straße 137, 46236 Bottrop	204
	Zapfeweg 17, 48653 Coesfeld	109
	Zapfeweg 18, 48653 Coesfeld	275
	Bahnhofstraße 81, 48653 Coesfeld	332
	Binsfelder Straße 95, 52351 Düren	171
	Bochumer Str. 15, 45549 Sprockhövel	110
	An der Vogelrute 9, 53879 Euskirchen	264
	Munckelstraße 15, 45879 Gelsenkirchen	352
	Moltkestraße 56, 33330 Gütersloh	279
	Le Puy Straße 17, 59872 Meschede	356

Erläuterungsteil

Verband	Lage des Grundstücks	Bewertung TEUR
LV Nordrhein-Westfalen	Lindenallee 49, 47533 Kleeve	154
	Carl-Wilhelm-Str. 30-32, 47798 Krefeld	343
	Emilienstraße 12, 32756 Detmold	353
	Friedrichstraße 21, 58507 Lüdenscheid	371
	Goethestraße 16, 40822 Mettmann	152
	Bahnhofstraße 43, 42781 Haan	77
	Marienglacis 35, 32427 Minden	193
	Gewerkschaftsstraße 47-49, 46045 Oberhausen	165
	Castroper Straße 12, 45665 Recklinghausen	224
	Konrad-Adenauer-Straße 7, 42853 Remscheid	228
	Hermann-Seger-Str. 23, 50226 Frechen	251
	Weststraße 1, 57072 Siegen	233
	Göterstraße 54, 41747 Viersen	235
	Van-Gent-Straße 3, 46483 Wesel	120
	Gartenstraße 41, 46535 Dinslaken	138
	Summe	11.540
LV Hamburg	Leinpfad 74, 22299 Hamburg	1.597
	Summe	1.597
LV Rheinland-Pfalz	Freiherr-vom-Stein-Straße 16, 55543 Bad Kreuznach	107
	Clemensstraße 18, 56068 Koblenz am Rhein	221
	Max-Planck-Straße 6, 76829 Landau	250
	Benckiserstraße 26, 67059 Ludwigshafen am Rhein	308
	Hohenzollernstraße 18, 67433 Neustadt an der Weinstraße	353
	Seizstraße 11, 54290 Trier	276
	Summe	1.515

CDU 2017

Erläuterungsteil**Bewertung zum Stichtag 31. Dezember 2014**

Verband	Lage des Grundstücks	Bewertung TEUR
LV Bremen	Georg-Gleistein-Straße 51, 28757 Bremen	136
	Summe	136
LV Baden-Württemberg	Grabenstr. 24, 89522 Heidenheim	189
	Summe	189

Bewertung zum Stichtag 31. Dezember 2013

Verband	Lage des Grundstücks	Bewertung TEUR
LV Baden-Württemberg	Waldstr. 71a, 76133 Karlsruhe	172
	Bahnhofstr. 8, 88250 Weingarten	190
	Wichernstr. 10, 89073 Ulm	243
	Summe	605
LV Bremen	Am Wall 135/136, 28195 Bremen	1.624
	Wohnung 5, Bismarckstraße 2, 27570 Bremerhaven	80
	Wohnung 6, Bismarckstraße 2, 27570 Bremerhaven	98
	Summe	1.802
LV Hessen	Frankfurter Str. 6, 65189 Wiesbaden	1.138
	Moritz-Hensoldt-Str. 24, 35576 Wetzlar	406
	Heinrich-Plett-Straße 39, 34132 Kassel	170
	Summe	1.714

Erläuterungsteil**b) Bewertung der Beteiligungen an Unternehmen**Bewertung zum Stichtag **31. Dezember 2017**

Verband	Beteiligung	Bewertung TEUR
Bundespartei	Union Betriebs-Gesellschaft mbH	1.403
Bundespartei	CDA Verlagsgesellschaft mbH	353
Bundespartei, LV Nordrhein-Westfalen und Union Betriebs-GmbH	Kommunal-Verlag GmbH	206
LV Hessen	Verlags- und Werbegesellschaft für politische Meinungsbildung mbH	0
LV Schleswig-Holstein	Verlag für Landespolitik und Werbung GmbH	50

Bewertung zum Stichtag **31. Dezember 2016**

Verband	Beteiligung	Bewertung TEUR
CDU in Niedersachsen	Domizil Verwaltungs- und Verlagsgesellschaft Niederdeutsche Stimmen mbH	177
LV Nordrhein-Westfalen	V-G-B Verwaltungsgesellschaft für Grundstücke und Beteiligungen mbH	24
LV Nordrhein-Westfalen	Kommunalpolitische Vereinigung Dienstleistungs- und Beratungsgesellschaft mbH	74

CDU 2017

Erläuterungsteil**III. Erläuterungen der Sonstigen Einnahmen**

1. **Aufgliederung und Erläuterung der Sonstigen Einnahmen, die bei einer der in § 24 Abs. 3 PartG aufgeführten Gliederungen mehr als 2 vom Hundert der Summe der Einnahmen nach § 24 Abs. 4 Nr. 1 bis 6 PartG ausmachen (§ 27 Abs. 2 Satz 1 PartG)**

Landesverband Oldenburg (Landesgeschäftsstelle)

Erläuterungen der Einnahmen	Betrag EUR
Geldwerter Vorteil Kfz-Nutzung	4.792,60
Summe	4.792,60

Landesverband Rheinland-Pfalz (Landesgeschäftsstelle)

Erläuterungen der Einnahmen	Betrag EUR
Geldwerter Vorteil Kfz-Nutzung	16.059,00
Erstattungen Lohnfortzahlung	9.819,78
Schadensersatz in Folge eines gerichtlichen Vergleichs	2.885,74
Ausbuchung einer Verbindlichkeit wegen Verjährung	1.006,12
Überzahlung auf eine Forderung	77,42
Erhaltene Skonti	4,03
Summe	29.852,09

2. **Offenlegung von Sonstigen Einnahmen, die im Einzelfall die Summe von 10.000 EUR übersteigen (§ 27 Abs. 2 Satz 2 PartG)**

Bundespartei

Erstattung der Versicherung für einen Wasserschaden	13.494,60 EUR
Mitgliedsbeitrag des Landesverbands Bayern der Jungen Union Deutschlands	12.691,64 EUR
Mitgliedsbeitrag der Kommunalpolitischen Vereinigung der CSU Bayern	10.635,04 EUR

Landesverband Hessen (Nachgeordnete Gebietsverbände)

Auflösung einer Rückstellung für Urlaubsanspruch	12.075,00 EUR
Ausbuchung einer Verbindlichkeit wegen Verjährung	10.472,00 EUR

Erläuterungsteil

CDU in Niedersachsen

Erstattung der Versicherung für einen Wasserschaden	18.725,42 EUR
---	---------------

Landesverband Nordrhein-Westfalen (Nachgeordnete Gebietsverbände)

Regresszahlung	33.407,63 EUR
----------------	---------------

3. Verzeichnis der Erbschaften und Vermächtnisse, deren Gesamtwert 10.000 EUR übersteigt (§ 27 Abs. 2 Satz 3 PartG)

Entfällt.

IV. Sonstige Erläuterungen

Die CDU Deutschlands hat Vereinigungen, welche gemäß §§ 38 und 39 des Statuts der Partei konstitutive Teile der Gesamtpartei sind. Teilweise sind deren Mitglieder formal nicht zugleich Mitglied der Partei, sondern lediglich einer oder mehrerer Vereinigungen. Die Anzahl der Mitglieder, die nur Mitglieder von Vereinigungen sind, ist in der obigen Mitgliederzahl von 425.916 nicht enthalten.

Die ausgewiesenen Einnahmen aus staatlichen Mitteln in Höhe von 48.361.704,25 EUR entfallen in voller Höhe auf das Jahr 2017. Der Betrag ergibt sich aus dem Bescheid für das Jahr 2017 vom 6. Februar 2018. Die ausgewiesene Forderung aus der staatlichen Teilfinanzierung in Höhe von 428.415,50 EUR sowie die ausgewiesene Rückzahlungsverpflichtung aus der staatlichen Teilfinanzierung in Höhe von 1.570.594,71 EUR resultieren aus der endgültigen Festsetzung der staatlichen Teilfinanzierung für das Jahr 2017 (Verbindlichkeit aus Schlusszahlung: 1.570.594,67 EUR; Forderung aus Schlusszahlung der Landesverbände: 428.415,50 EUR) sowie in Höhe von 0,04 EUR aus Restverbindlichkeiten der Jahre 2015 und 2016.

Im Vorfeld einer damaligen Prüfung des Bundesvorstandes über mögliche Ansprüche der CDU Deutschlands gegen Personen und Organisationen im Zusammenhang mit Verstößen gegen das Parteiengesetz hat Herr Walther Leisler Kiep im März 2001 den Betrag von ca. 511 TEUR (1 Mio. DM) an die CDU Deutschlands überwiesen. Dazu teilte er mit, dass sich die Vermutungen verdichten, dass Gelder über seine Konten geflossen sein könnten, die wahrscheinlich der CDU Deutschlands zustünden. Des Weiteren teilte er mit, dass die Zahlung keine Spende darstellt. Der Bundesvorstand hat beschlossen, diesen Betrag inklusive anfallender Zinsen bis zur Klärung der Umstände auf einem Sonderkonto festzulegen. Der überwiesene Betrag sowie die angefallenen Zinsen bis einschließlich 2017 wurden durch die Buchung entsprechender sonstiger Verbindlichkeiten neutralisiert.

CDU 2017

Erläuterungsteil

Alle entdeckten Unrichtigkeiten wurden, soweit sie sich bis in das Jahr 2017 auswirken und hinreichend aufgeklärt sind, in dem vorliegenden Rechenschaftsbericht korrigiert. Die nachfolgenden Korrekturmeldungen umfassen auch solche Fälle, die unter Anwendung des Grundsatzes der Wesentlichkeit nicht erläuterungspflichtig sind. Es wurden auch all diejenigen Korrekturfälle aufgenommen, die Unrichtigkeiten von im Einzelfall mehr als 10.000 EUR betreffen, soweit diese Fälle hinreichend aufgeklärt sind und eine rechtskräftige Feststellung der Bundestagsverwaltung über die Notwendigkeit einer gesonderten Korrektur nicht vorliegt.

Folgende Unrichtigkeiten hätten einen geänderten Ausweis der Geldbestände zum 31. Dezember 2016 erforderlich gemacht:

Verband	31.12.2016 EUR	31.12.2016 EUR
<u>1. LV Baden-Württemberg</u>		
a) KV Reutlingen	1.353,66	
b) KV Rhein-Neckar	-2.991,71	
c) KV Main-Tauber	500,00	
d) KV Tuttlingen	-4.773,52	
e) KV Tübingen	-1.000,00	
		-6.911,57
<u>2. LV Hessen</u>		
a) KV Limburg-Weilburg	1.008,00	
b) KV Odenwaldkreis	1.000,00	
		2.008,00
<u>3. LV Nordrhein-Westfalen</u>		
a) KV Lippe	1.337,39	
b) KV Remscheid	-192,74	
c) KV Oberberg	1.318,88	
d) KV Rhein-Kreis-Neuss	1.187,77	
e) KV Solingen	20,00	
		3.671,30
<u>4. LV Oldenburg</u>		
KV Ammerland		14.631,20
<u>5. LV Rheinland-Pfalz</u>		
a) KV Bad-Kreuznach	2.000,00	
b) KV Kaiserslautern-Stadt	45,78	
		2.045,78
<u>6. LV Sachsen-Anhalt</u>		
KV Halle-Saale		297,26
<u>7. LV Thüringen</u>		
KV Erfurt		-628,90
Gesamtänderung Geldbestände		15.113,07

Erläuterungsteil

Soweit möglich, haben die erwähnten Verbände versichert oder durch Unterlagen belegt, dass die Beträge nicht aus unzulässigen Spenden gemäß § 25 Abs. 2 PartG und/ oder veröffentlichungspflichtigen Spenden, Mitglieds- und Mandatsträgerbeiträgen gemäß § 25 Abs. 3 PartG resultieren. Im Rechenwerk des Berichtsjahres sind alle dazugehörigen Bewegungen enthalten.

Zu 1. Landesverband Baden-Württemberg

a) Kreisverband Reutlingen

Der Kreisverband hat ein Sparsbuch eines Ortsverbandes versehentlich nicht in den Rechenschaftsberichten der Vorjahre erfasst.

In den Rechenschaftsberichten 2006 bis 2016 hätten folgende Positionen der Vermögensbilanz und der Einnahmen- und Ausgabenrechnung höher ausgewiesen werden müssen:

Jahre	Geldbestände	Gesamtbesitzposten	Reinvermögen
	EUR	EUR	EUR
2006	+1.309,95	+1.309,95	+1.309,95
2007	+1.319,77	+1.319,77	+1.319,77
2008	+1.329,67	+1.329,67	+1.329,67
2009	+1.335,01	+1.335,01	+1.335,01
2010	+1.339,93	+1.339,93	+1.339,93
2011	+1.344,86	+1.344,86	+1.344,86
2012	+1.348,11	+1.348,11	+1.348,11
2013	+1.351,05	+1.351,05	+1.351,05
2014	+1.352,77	+1.352,77	+1.352,77
2015	+1.353,50	+1.353,50	+1.353,50
2016	+1.353,66	+1.353,66	+1.353,66

Jahre	Einnahmen aus sonstigem Vermögen	Gesamteinnahmen
	EUR	EUR
2007	+9,82	+9,82
2008	+9,90	+9,90
2009	+7,24	+7,24
2010	+6,68	+6,68
2011	+6,70	+6,70
2012	+4,41	+4,41
2013	+2,94	+2,94
2014	+1,72	+1,72
2015	+0,73	+0,73
2016	+0,16	+0,16

CDU 2017

Erläuterungsteil

Jahre	Sachausgaben: Sonstige Ausgaben	Gesamtausgaben	Überschuss (+) oder Defizit (-)
	EUR	EUR	EUR
2007	+0,00	+0,00	+9,82
2008	+0,00	+0,00	+9,90
2009	+1,90	+1,90	+5,34
2010	+1,76	+1,76	+4,92
2011	+1,77	+1,77	+4,93
2012	+1,16	+1,16	+3,25
2013	+0,00	+0,00	+2,94
2014	+0,00	+0,00	+1,72
2015	+0,00	+0,00	+0,73
2016	+0,00	+0,00	+0,16

b) Kreisverband Rhein-Neckar

Der Gemeindeverband Mühlhausen in dem oben genannten Kreisverband hat das Geldvermögen zu hoch ausgewiesen.

In den Rechenschaftsberichten 2015 und 2016 hätten folgende Positionen der Vermögensbilanz und der Einnahmen- und Ausgabenrechnung höher (+) oder niedriger (-) ausgewiesen werden müssen:

Jahre	Geldbestände	Gesamtbesitzposten	Reinvermögen
	EUR	EUR	EUR
2015	-2.991,71	-2.991,71	-2.991,71
2016	-2.991,71	-2.991,71	-2.991,71

Jahr	Sachausgaben: Sonstige Ausgaben	Gesamtausgaben	Überschuss (+) oder Defizit (-)
	EUR	EUR	EUR
2015	+2.991,71	+2.991,71	-2.991,71

Erläuterungsteil

c) Kreisverband Main-Tauber

Im Zuge der Übertragung der Daten des Ortsverbandes Dittigheim-Distelhausen in den zusammengefassten Rechenschaftsbericht des Kreisverbandes Main-Tauber wurde eine Verbindlichkeit versehentlich mit den Geldbeständen saldiert.

In dem Rechenschaftsbericht 2016 hätten folgende Positionen der Vermögensbilanz und der Einnahmen- und Ausgabenrechnung höher ausgewiesen werden müssen:

Jahr	Geldbestände	Gesamtbesitzposten
	EUR	EUR
2016	+500,00	+500,00

Jahr	Sonstige Verbindlichkeiten	Gesamtschuldposten	Reinvermögen
	EUR	EUR	EUR
2016	+500,00	+500,00	0,00

d) Kreisverband Tuttlingen

Der oben genannte Kreisverband hat Einnahmen und Ausgaben aus der Mitgliederzeitung nicht gebucht. Ein Depot wurde unter Geldbeständen statt unter sonstigen Finanzanlagen ausgewiesen. Fälschlicherweise wurde eine Zuschreibung auf die sonstigen Finanzanlagen vorgenommen, die teilweise über den Anschaffungskosten lag. Personalkosten wurden versehentlich unter Ausgaben des laufenden Geschäftsbetriebes, statt unter Personalausgaben ausgewiesen. Außerdem wurde gegen das Saldierungsverbot verstoßen.

In den Rechenschaftsberichten 2014 bis 2016 hätten folgende Positionen der Vermögensbilanz und der Einnahmen- und Ausgabenrechnung höher (+) oder niedriger (-) ausgewiesen werden müssen:

Jahre	Sonstige Finanzanlagen	Geldbestände	Gesamt-besitz-posten	Reinvermögen
	EUR	EUR	EUR	EUR
2014	4.466,94	-4.466,94	0,00	0,00
2015	4.631,50	-4.694,87	-63,37	-63,37
2016	4.631,50	-4.773,52	-142,02	-142,02

CDU 2017

Erläuterungsteil

Jahre	Einnahmen aus sonstigem Vermögen	Einnahmen aus Veranstaltungen, Vertrieb von Druckschriften und Veröffentlichungen und sonstiger mit Einnahmen ver- bundener Tätigkeit	Gesamteinnah- men
	EUR	EUR	EUR
2014	0,00	+9.190,00	+9.190,00
2015	+13.020,18	+11.615,75	+24.635,93
2016	+12.389,74	+7.410,00	+19.799,74

Jahre	Personal- ausgaben	Sachausgaben: des laufenden Ge- schäftsbetriebes	Sachausgaben: für allgemeine politische Arbeit	Gesamt- ausgaben	Überschuss (+) oder Defizit (-)
	EUR	EUR	EUR	EUR	EUR
2014	+50,29	+84,71	+9.055,00	+9.190,00	0,00
2015	+50,10	+209,90	+24.439,30	+24.699,30	-63,37
2016	+2.270,88	-2.010,88	+19.618,39	+19.878,39	-78,65

e) Kreisverband Tübingen

Genossenschaftsanteile wurden im oben genannten Kreisverband unter den Geldbeständen statt unter den sonstigen Finanzanlagen ausgewiesen. Die Zeichnung der Anteile erfolgte am 7. Dezember 2009.

In den Rechenschaftsberichten 2009 bis 2016 hätten folgende Positionen der Vermögensbilanz höher (+) oder niedriger (-) ausgewiesen werden müssen:

Jahre	Sonstige Finanzanlagen	Geldbestände	Reinvermögen
	EUR	EUR	EUR
2009	+1.000,00	-1.000,00	0,00
2010	+1.000,00	-1.000,00	0,00
2011	+1.000,00	-1.000,00	0,00
2012	+1.000,00	-1.000,00	0,00
2013	+1.000,00	-1.000,00	0,00
2014	+1.000,00	-1.000,00	0,00
2015	+1.000,00	-1.000,00	0,00
2016	+1.000,00	-1.000,00	0,00

Erläuterungsteil

Zu 2. Landesverband Hessen

a) Kreisverband Limburg-Weilburg

Der oben genannte Kreisverband hat eine Ausgabe doppelt erfasst. Im Rechenschaftsbericht 2016 wurden deshalb zu geringe Geldbestände und zu hohe Sachausgaben des laufenden Geschäftsbetriebes ausgewiesen.

Im Rechenschaftsbericht 2016 hätten folgende Positionen der Vermögensbilanz und der Einnahmen- und Ausgabenrechnung höher (+) oder niedriger (-) ausgewiesen werden müssen:

Jahr	Geldbestände	Gesamtbesitzposten	Reinvermögen
	EUR	EUR	EUR
2016	+1.008,00	+1.008,00	+1.008,00

Jahr	Sachausgaben: des laufenden Geschäftsbetriebes	Gesamtausgaben	Überschuss (+) o- der Defizit (-)
	EUR	EUR	EUR
2016	-1.008,00	-1.008,00	+1.008,00

b) Kreisverband Odenwaldkreis

Der oben genannte Kreisverband hat in dem Rechenschaftsbericht 2016 versehentlich ein Bankkonto nicht erfasst.

In dem Rechenschaftsbericht 2016 hätten folgende Positionen der Vermögensbilanz und der Einnahmen- und Ausgabenrechnung höher (+) oder niedriger (-) ausgewiesen werden müssen:

Jahr	Geldbestände	Gesamtbesitzposten	Reinvermögen
	EUR	EUR	EUR
2016	+1.000,00	+1.000,00	+1.000,00

Jahr	Spenden von na- türlichen Personen	Gesamteinnahmen	Überschuss (+) oder Defizit (-)
	EUR	EUR	EUR
2016	+1.000,00	+1.000,00	+1.000,00

Der Ausweis nach § 25 Abs. 3 PartG ist von der Unrichtigkeit nicht betroffen.

CDU 2017

Erläuterungsteil**Zu 3. Landesverband Nordrhein-Westfalen****a) Kreisverband Lippe**

Der oben genannte Kreisverband hatte einen höheren Kassenbestand, als in dem Rechenschaftsbericht 2016 ausgewiesen wurde. Eine Kostenerstattung und Bankgebühren wurden versehentlich nicht erfasst. Eine Aufwandsspende wurde ungerechtfertigt geltend gemacht. Darüber hinaus konnte ein Mehrbestand in Höhe von 235,00 EUR nicht aufgeklärt werden.

In dem Rechenschaftsbericht 2016 hätten folgende Positionen der Vermögensbilanz und der Einnahmen- und Ausgabenrechnung höher (+) oder niedriger (-) ausgewiesen werden müssen:

Jahr	Geldbestände	Gesamtbesitzposten	Reinvermögen
	EUR	EUR	EUR
2016	+1.337,39	+1.337,39	+1.337,39

Jahr	Spenden von natürlichen Personen	Sonstige Einnahmen	Gesamteinnahmen
	EUR	EUR	EUR
2016	-3.552,90	+1.339,39	-2.213,51

Jahr	Sachausgaben: des laufenden Geschäftsbetriebes	Gesamtausgaben	Überschuss (+) oder Defizit (-)
	EUR	EUR	EUR
2016	-3.550,90	-3.550,90	+1.337,39

Bei korrekter Erfassung hätte sich der Ausweis der Zuwendungen gemäß § 24 Abs. 8 i.V.m. § 18 Abs. 3 Satz 1 Nr. 3 PartG im Rechenschaftsbericht 2016 um 666,90 EUR reduziert.

b) Kreisverband Remscheid

Der Stadtbezirk Remscheid-Süd in dem Kreisverband Remscheid hat in seinem Abrechnungsbogen einen falschen Kassenbestand ausgewiesen.

In dem Rechenschaftsbericht 2016 hätten folgende Positionen der Vermögensbilanz und der Einnahmen- und Ausgabenrechnung höher (+) oder niedriger (-) ausgewiesen werden müssen:

Jahr	Geldbestände	Gesamtbesitzposten	Reinvermögen
	EUR	EUR	EUR
2016	-192,74	-192,74	-192,74

Erläuterungsteil

Jahr	Sachausgaben: für allgemeine po- litische Arbeit	Gesamtausgaben	Überschuss (+) o- der Defizit (-)
	EUR	EUR	EUR
2016	+192,74	+192,74	-192,74

c) Kreisverband Oberberg

Der Kreisverband hatte mangels Abgabe eines Abrechnungsbogens der Jungen Union Reichshof im Jahr 2012 den Geldbestand der Jungen Union in Höhe von 571,05 EUR als Aufwand für politische Arbeit ausgebucht. Ebenso wurden im Jahr 2016 die Geldbestände der Jungen Union Waldbroel in Höhe von 747,83 EUR ausgebucht. Beide Geldbestände waren jedoch nach wie vor vorhanden.

In den Rechenschaftsberichten 2012 bis 2016 hätten folgende Positionen der Vermögensbilanz und der Einnahmen- und Ausgabenrechnung höher (+) oder niedriger (-) ausgewiesen werden müssen:

Jahre	Geldbestände	Gesamtbesitzposten	Reinvermögen
	EUR	EUR	EUR
2012	+571,05	+571,05	+571,05
2013	+571,05	+571,05	+571,05
2014	+571,05	+571,05	+571,05
2015	+571,05	+571,05	+571,05
2016	+1.318,88	+1.318,88	+1.318,88

Jahre	Sachausgaben: für allgemeine politische Arbeit	Gesamtausgaben	Überschuss (+) oder Defizit (-)
	EUR	EUR	EUR
2012	-571,05	-571,05	+571,05
2016	-747,83	-747,83	+747,83

CDU 2017

Erläuterungsteil**d) Kreisverband Rhein-Kreis-Neuss**

Ein Sparbuch des Kreisverbandes wurde versehentlich in den Rechenschaftsberichten nicht erfasst. Außer den Zinseinnahmen wurde auch die Erstattung der Gebühren nicht erfasst.

In den Rechenschaftsberichten 2007 bis 2016 hätten folgende Positionen der Vermögensbilanz und der Einnahmen- und Ausgabenrechnung höher (+) oder niedriger (-) ausgewiesen werden müssen:

Jahre	Geldbestände	Gesamtbesitzposten	Reinvermögen
	EUR	EUR	EUR
2007	+1.164,90	+1.164,90	+1.164,90
2008	+1.170,72	+1.170,72	+1.170,72
2009	+1.174,73	+1.174,73	+1.174,73
2010	+1.177,67	+1.177,67	+1.177,67
2011	+1.179,83	+1.179,83	+1.179,83
2012	+1.183,55	+1.183,55	+1.183,55
2013	+1.155,77	+1.155,77	+1.155,77
2014	+1.127,07	+1.127,07	+1.127,07
2015	+1.097,62	+1.097,62	+1.097,62
2016	+1.187,77	+1.187,77	+1.187,77

Jahre	Einnahmen aus sonstigem Vermögen	Sonstige Einnahmen	Gesamteinnahmen
	EUR	EUR	EUR
2007	+5,80	0,00	+5,80
2008	+5,82	0,00	+5,82
2009	+4,01	0,00	+4,01
2010	+2,94	0,00	+2,94
2011	+2,94	0,00	+2,94
2012	+3,72	0,00	+3,72
2013	+2,22	0,00	+2,22
2014	+1,30	0,00	+1,30
2015	+0,55	0,00	+0,55
2016	+0,15	+90,00	+90,15

Erläuterungsteil

Jahre	Sachausgaben: des laufenden Ge- schäftsbetriebes	Ausgaben für die Ver- mögensverwaltung einschließlich sich hieraus ergebender Zinsen	Gesamt- ausgaben	Überschuss (+) oder Defizit (-)
	EUR	EUR	EUR	EUR
2007	0,00	0,00	0,00	+5,80
2008	0,00	0,00	0,00	+5,82
2009	0,00	0,00	0,00	+4,01
2010	0,00	0,00	0,00	+2,94
2011	0,00	+0,78	+0,78	+2,16
2012	0,00	0,00	0,00	+3,72
2013	-30,00	0,00	-30,00	-27,78
2014	-30,00	0,00	-30,00	-28,70
2015	-30,00	0,00	-30,00	-29,45
2016	0,00	0,00	0,00	+90,15

e) Kreisverband Solingen

Beim oben genannten Kreisverband stimmt der Rechenschaftsbericht 2014 nicht mit den tatsächlichen Beträgen der Finanzbuchhaltung überein. Der Rechenschaftsbericht für das Jahr 2014 wurde von einem Steuerbüro neu erstellt. Durch die Änderung des Reinvermögens in Höhe von 20,00 EUR ergaben sich geringfügige Korrekturen in den Rechenschaftsberichten 2015 und 2016.

In den Rechenschaftsberichten 2014 bis 2016 hätten folgende Positionen der Vermögensbilanz und der Einnahmen- und Ausgabenrechnung höher (+) oder niedriger (-) ausgewiesen werden müssen:

Jahre	Geldbestände	Gesamtbesitzposten	Reinvermögen
	EUR	EUR	EUR
2014	+20,00	+20,00	+20,00
2015	+20,00	+20,00	+20,00
2016	+20,00	+20,00	+20,00

Jahr	Mitgliedsbei- träge	Spenden von natürlichen Personen	Spenden von juristischen Personen	Einnahmen aus sonstigem Vermögen
	EUR	EUR	EUR	EUR
2014	-1.697,83	-38,68	+61,36	-14,50

CDU 2017

Erläuterungsteil

Jahr	Einnahmen aus Veranstaltungen, Vertrieb von Druckschriften und Ver- öffentlichungen und sonstiger mit Einnahmen verbundener Tätigkeit	Sonstige Einnah- men	Gesamteinnah- men
	EUR	EUR	EUR
2014	+6.857,30	+2.849,50	+8.017,15

Jahre	Personal- ausgaben	Sachausgaben: des laufenden Geschäftsbetriebes	Sachausgaben: für allgemeine politische Arbeit	Sachausgaben: für Wahlkämpfe
	EUR	EUR	EUR	EUR
2014	+1.623,91	+12.660,07	-1.844,25	-4.427,40

Jahre	Sachausgaben: sonstige Zinsen	Sachausgaben: Sonstige Ausgaben	Gesamtausgaben	Überschuss (+) oder Defizit (-)
	EUR	EUR	EUR	EUR
2014	+302,81	-317,99	+7.997,15	+20,00

Zu 4. Landesverband Oldenburg**Kreisverband Ammerland**

Beim oben genannten Kreisverband wurden bei der Überprüfung der Konten der Senioren Union drei Konten entdeckt, die bisher nicht in den Rechenschaftsberichten erfasst wurden.

Die genaue Überprüfung hat ergeben, dass in den Rechenschaftsberichten 2008 bis 2016 sowie 2012 bis 2016 folgende Positionen der Vermögensbilanz und der Einnahmen- und Ausgabenrechnung höher (+) oder niedriger (-) hätten ausgewiesen werden müssen:

Girokonto 120 6000 302

Jahre	Geldbestände	Gesamtbesitzposten	Reinvermögen
	EUR	EUR	EUR
2012	+1.691,00	+1.691,00	+1.691,00
2013	+3.886,25	+3.886,25	+3.886,25
2014	+5.889,40	+5.889,40	+5.889,40
2015	+4.496,05	+4.496,05	+4.496,05
2016	+8.380,90	+8.380,90	+8.380,90

Erläuterungsteil

Jahre	Einnahmen aus Veranstaltungen, Vertrieb von Druckschriften und Veröffentlichungen und sonstiger mit Einnahmen verbundener Tätigkeit	Gesamteinnahmen
	EUR	EUR
2012	+5.869,00	+5.869,00
2013	+24.828,90	+24.828,90
2014	+25.612,50	+25.612,50
2015	+30.387,35	+30.387,35
2016	+28.533,40	+28.533,40

Jahre	Sachausgaben: des laufenden Geschäftsbetriebes	Sachausgaben: für allgemeine politische Arbeit	Gesamtausgaben	Überschuss (+) oder Defizit (-)
	EUR	EUR	EUR	EUR
2012	+4.165,00	+13,00	+4.178,00	+1.691,00
2013	+22.330,70	+302,95	+22.633,65	+2.195,25
2014	+23.604,60	+4,75	+23.609,35	+2.003,15
2015	+31.760,70	+20,00	+31.780,70	-1.393,35
2016	+24.637,95	+10,60	+24.648,55	+3.884,85

Folgende zwei Konten sind inhaltlich eng miteinander verbunden. Gelder aus den Einnahmen auf dem Girokonto wurden regelmäßig als Geldtransit auf das Sparkonto überwiesen, später bei Bedarf wieder auf das Girokonto zurücküberwiesen. Diese Vorgehensweise macht eine getrennte Darstellung beider Konten unübersichtlich.

Girokonto 120 6000 301 und Sparkonto 1206000311

Jahre	Geldbestände Girokonto 1206000301	Geldbestände Sparkonto 1206000311	Gesamtbesitzposten	Reinvermögen
	EUR	EUR	EUR	EUR
2008	+678,04	+337,26	+1.015,30	+1.015,30
2009	+399,34	+5.399,64	+5.798,98	+5.798,98
2010	+1.371,97	+4.010,49	+5.382,46	+5.382,46
2011	+5.492,20	+4.019,55	+9.511,75	+9.511,75
2012	+2.022,02	+2.026,24	+4.048,26	+4.048,26
2013	+2.874,32	+26,24	+2.900,56	+2.900,56
2014	+4.508,30	+26,24	+4.534,54	+4.534,54
2015	+7.062,11	0,00	+7.062,11	+7.062,11
2016	+6.250,30	0,00	+6.250,30	+6.250,30

CDU 2017

Erläuterungsteil

Jahre	Einnahmen aus sonstigem Vermö- gen	Einnahmen aus Ver- anstaltungen, Ver- trieb von Druck- schriften und Veröf- fentlichungen und sonstiger mit Ein- nahmen verbunde- ner Tätigkeit	Gesamteinnahmen
	EUR	EUR	EUR
2008	+161,76	+53.125,90	+53.287,66
2009	+62,38	+147.523,80	+147.586,18
2010	+10,85	+150.242,86	+150.253,71
2011	+9,06	+136.024,90	+136.033,96
2012	+6,69	+202.141,10	+202.147,79
2013	0,00	+188.035,00	+188.035,00
2014	0,00	+188.097,50	+188.097,50
2015	0,00	+196.927,50	+196.927,50
2016	0,00	+202.047,40	+202.047,40

Jahre	Sachausgaben: des laufenden Ge- schäftsbetriebes	Sachausgaben: für allgemeine politi- sche Arbeit	Gesamtausgaben	Überschuss (+) o- der Defizit (-)
	EUR	EUR	EUR	EUR
2008	+55.199,86	+1.307,50	+56.507,36	-3.219,70
2009	0,00	+142.802,50	+142.802,50	+4.783,68
2010	0,00	+150.670,23	+150.670,23	-416,52
2011	0,00	+131.904,67	+131.904,67	+4.129,29
2012	0,00	+207.611,28	+207.611,28	-5.463,49
2013	+117,22	+189.065,48	+189.182,70	-1.147,70
2014	+61,42	+186.402,10	+186.463,52	+1.633,98
2015	+124,14	+194.275,79	+194.399,93	+2.527,57
2016	+95,30	+202.763,91	+202.859,21	-811,81

Erläuterungsteil

Zu 5. Landesverband Rheinland-Pfalz

a) Kreisverband Bad-Kreuznach

Der oben genannte Kreisverband hat in dem Rechenschaftsbericht 2016 die Sachausgaben des laufenden Geschäftsbetriebes zu hoch und ein Bankkonto zu niedrig ausgewiesen.

In dem Rechenschaftsbericht 2016 hätten folgende Positionen der Vermögensbilanz und der Einnahmen- und Ausgabenrechnung höher (+) oder niedriger (-) ausgewiesen werden müssen:

Jahr	Geldbestände	Gesamtbesitzposten	Reinvermögen
	EUR	EUR	EUR
2016	+2.000,00	+2.000,00	+2.000,00

Jahr	Sachausgaben: des laufenden Geschäftsbetriebes	Gesamtausgaben	Überschuss (+) o- der Defizit (-)
	EUR	EUR	EUR
2016	-2.000,00	-2.000,00	+2.000,00

b) Kreisverband Kaiserslautern-Stadt

Der oben genannte Kreisverband hat in den Vorjahren ein auf den Ortsverband Dansenberg lautendes Sparbuch nicht in den Rechenschaftsberichten erfasst.

In den Rechenschaftsberichten 2006 bis 2016 hätten folgende Positionen der Vermögensbilanz und der Einnahmen- und Ausgabenrechnung höher (+) oder niedriger (-) ausgewiesen werden müssen:

Jahre	Geldbestände	Gesamtbesitzposten	Reinvermögen
	EUR	EUR	EUR
2006	+44,87	+44,87	+44,87
2007	+45,09	+45,09	+45,09
2008	+45,32	+45,32	+45,32
2009	+45,45	+45,45	+45,45
2010	+45,54	+45,54	+45,54
2011	+45,62	+45,62	+45,62
2012	+45,70	+45,70	+45,70
2013	+45,77	+45,77	+45,77
2014	+45,78	+45,78	+45,78
2015	+45,78	+45,78	+45,78
2016	+45,78	+45,78	+45,78

CDU 2017

Erläuterungsteil

Jahre	Einnahmen aus sonstigem Ver- mögen	Gesamteinnahmen
	EUR	EUR
2007	+0,22	+0,22
2008	+0,23	+0,23
2009	+0,18	+0,18
2010	+0,12	+0,12
2011	+0,11	+0,11
2012	+0,11	+0,11
2013	+0,09	+0,09
2014	+0,02	+0,02

Jahre	Sachausgaben: sonstige Ausgaben	Gesamtausgaben	Überschuss (+) oder Defizit (-)
	EUR	EUR	EUR
2007	0,00	0,00	+0,22
2008	0,00	0,00	+0,23
2009	+0,05	+0,05	+0,13
2010	+0,03	+0,03	+0,09
2011	+0,03	+0,03	+0,08
2012	+0,03	+0,03	+0,08
2013	+0,02	+0,02	+0,07
2014	+0,01	+0,01	+0,01

Zu 6. Landesverband Sachsen-Anhalt**Kreisverband Halle-Saale**

Im Rahmen einer umfassenden internen Überprüfung der korrekten Erfassung von Einnahmen und Ausgaben in den Jahren 2014 bis 2016 wurde festgestellt, dass der Bestand einer Handkasse, über die in 2016 keine Einnahmen- und Ausgaben liefen, durch Saldierung mit Einnahmen und Ausgaben zum 31. Dezember 2016 von den Geldbeständen abgezogen wurde. Die Geldbestände wurden somit zu gering ausgewiesen.

Im Rechenschaftsbericht 2016 hätten folgende Positionen der Vermögensbilanz und der Einnahmen- und Ausgabenrechnung höher (+) oder niedriger (-) ausgewiesen werden müssen:

Erläuterungsteil

Jahr	Geldbestände	Gesamtbesitzposten	Reinvermögen
	EUR	EUR	EUR
2016	+297,26	+297,26	+297,26

Jahr	Einnahmen aus Veranstaltungen	Gesamteinnahmen
	EUR	EUR
2016	+280,00	+280,00

Jahr	Sachausgaben: für allgemeine politische Arbeit	Gesamtausgaben	Überschuss (+) oder Defizit (-)
	EUR	EUR	EUR
2016	-17,26	-17,26	+297,26

Zu 7. Landesverband Thüringen**Kreisverband Erfurt**

Die Mittelstands- und Wirtschaftsvereinigung (MIT) des Kreisverbandes Erfurt hat in dem Rechenschaftsbericht 2016 zwei Kontobewegungen versehentlich nicht erfasst. Das Geldvermögen wurde entsprechend zu hoch ausgewiesen.

Im Rechenschaftsbericht 2016 hätten folgende Positionen der Vermögensbilanz und der Einnahmen- und Ausgabenrechnung höher (+) oder niedriger (-) ausgewiesen werden müssen:

Jahr	Geldbestände	Gesamtbesitzposten	Reinvermögen
	EUR	EUR	EUR
2016	-628,90	-628,90	-628,90

Jahr	Sachausgaben: des laufenden Geschäftsbetriebes	Sachausgaben: für allgemeine politische Arbeit	Gesamtausgaben	Überschuss (+) oder Defizit (-)
	EUR	EUR	EUR	EUR
2016	+625,00	+3,90	+628,90	-628,90

CDU 2017

Erläuterungsteil

Die folgenden Erläuterungen betreffen sonstige Unrichtigkeiten, die in der Vermögensbilanz nicht einen zum 31. Dezember 2016 fehlenden oder falschen Ausweis der Geldbestände zur Folge hatten. Die Erläuterungen umfassen auch Unrichtigkeiten der Vorjahre, die keine Korrekturen in 2016 erforderlich machten.

Landesverband Baden-Württemberg**Kreisverband Main-Tauber**

Im Jahr 2016 hat der Kreisverband Main-Tauber gegen das Spendenannahmeverbot des § 25 Abs. 2 Nr. 2 PartG verstoßen. Der Kreisverband hat eine Spende in Höhe von 50,- EUR von einer gemeinnützigen GmbH angenommen. Der Verstoß gegen das Spendenannahmeverbot wurde unverzüglich nach Kenntniserlangung angezeigt und der zugrundeliegende Sachverhalt offengelegt. Die unzulässige Spende wurde an die Bundestagsverwaltung weitergeleitet. Die Buchung der (unerkannt) rechtswidrigen Spende führte zu einem Fehler in dem Rechenschaftsbericht 2016.

In dem Rechenschaftsbericht 2016 hätten folgende Positionen der Vermögensbilanz und der Einnahmen- und Ausgabenrechnung höher (+) oder niedriger (-) ausgewiesen werden müssen:

Jahr	Sonstige Verbindlichkeiten	Gesamtschuldposten	Reinvermögen
	EUR	EUR	EUR
2016	+50,00	+50,00	-50,00

Jahr	Spenden von juristischen Personen	Gesamteinnahmen	Überschuss (+) oder Defizit (-)
	EUR	EUR	EUR
2016	-50,00	-50,00	-50,00

Kreisverband Freudenstadt

In dem oben genannten Kreisverband wurden Fehler in der Zuordnung eingegangener Spenden zu den Spendern gemacht. In den Rechenschaftsberichten der Vorjahre wurden einzelne Spenden in falscher Höhe (zu hoch oder zu niedrig) erfasst.

In den Rechenschaftsberichten 2015 und 2016 hätten folgende Positionen der Einnahmen- und Ausgabenrechnung höher (+) oder niedriger (-) ausgewiesen werden müssen:

Jahre	Mitgliedsbeiträge	Spende von natürlichen Personen	Spenden von juristischen Personen	Gesamteinnahmen
	EUR	EUR	EUR	EUR
2015	+184,08	+890,58	+330,00	+1.404,66
2016	+84,08	-84,08	0,00	0,00

Erläuterungsteil

Jahre	Sachausgaben: für allgemeine politische Arbeit	Gesamtausga- ben	Überschuss (+) oder Defizit (-)
	EUR	EUR	EUR
2015	+1.404,66	+1.404,66	0,00
2016	0,00	0,00	0,00

Kreisverband Heidenheim

Der oben genannte Kreisverband hat Einnahmen die als Einnahmen aus sonstigem Vermögen zu erfassen waren, versehentlich unter den Einnahmen aus Veranstaltungen erfasst.

In den Rechenschaftsberichten 2015 und 2016 hätten folgende Positionen der Einnahmen- und Ausgabenrechnung höher (+) oder niedriger (-) ausgewiesen werden müssen:

Jahre	Einnahmen aus sonstigem Vermögen	Einnahmen aus Veranstaltungen, Vertrieb von Druckschriften und Veröffentlichungen und sonstiger mit Einnahmen verbundener Tätigkeit	Gesamt-einnahmen	Überschuss (+) oder Defizit (-)
	EUR	EUR	EUR	EUR
2015	+5.597,72	-5.597,72	0,00	0,00
2016	+4.605,63	-4.605,63	0,00	0,00

Kreisverband Karlsruhe-Stadt

Im Jahr 2013 wurden der MIT Karlsruhe-Stadt versehentlich Druckkosten für einen Folder doppelt in Rechnung gestellt (404,67 EUR) und darüber hinaus wurde einmal kein Skontoabzug der Originalrechnung (4,50 EUR) an die MIT Karlsruhe-Stadt weitergegeben.

Im 2014 wurde der MIT Karlsruhe-Stadt von einem Spender versehentlich eine Rechnung über eine von ihm geleistete Sachspende gestellt und bezahlt.

In den Rechenschaftsbericht 2013 – 2014 hätten folgende Positionen der Vermögensbilanz und der Einnahmen- und Ausgabenrechnung höher (+) oder niedriger (-) ausgewiesen werden müssen:

Jahre	Sonstige Vermögensgegenstände	Gesamtbesitzposten	Reinvermögen
	EUR	EUR	EUR
2013	+409,17	+409,17	+409,17
2014	+554,17	+554,17	+554,17

CDU 2017

Erläuterungsteil

Jahre	Sachausgaben für allgemeine politische Arbeit	Gesamtausgaben	Überschuss (+) oder Defizit (-)
	EUR	EUR	EUR
2013	-409,17	-409,17	+409,17
2014	-145,00	-145,00	+145,00

Kreisverband Ostalb

Bei der Korrekturbeschreibung im Rechenschaftsbericht 2015 zum Kreisverband Ostalb ist eine offensichtliche Unrichtigkeit passiert. Im Jahr 2012 wurden sonstige Ausgaben versehentlich als Wahlkampfausgaben erfasst. Der Betrag wurde in der darunter stehenden Tabelle versehentlich dem Jahr 2009 zugeordnet.

Die tabellarische Fehlerbeschreibung zum KV Ostalb ist deshalb wie folgt zu korrigieren:

Jahre	Sachausgaben: für Wahlkämpfe	Sachausgaben: Sonstige Ausga- ben	Gesamtausga- ben	Überschuss (+) o- der Defizit (-)
	EUR	EUR	EUR	EUR
2009	+3.750,00	-3.750,00	0,00	0,00
2012	-3.750,00	+3.750,00	0,00	0,00

Landesverband Berlin**Kreisverband Steglitz-Zehlendorf**

Im Jahr 2016 wurden Sachspenden in Höhe von 10.930,14 EUR angenommen, bei denen aus Sicht der Bundestagsverwaltung nicht zweifelsfrei geklärt werden konnte, ob es sich um die im Rechenschaftsbericht erfassten Spenden von natürlichen Personen oder ob es sich um eine Spende einer juristischen Person handelte. Da nach Ansicht der Bundestagsverwaltung die Partei die Beweislast dafür trägt, dass eine Zuwendung im Sinne von § 18 Absatz 3 Satz 1 Nr. 3 PartG berücksichtigungsfähig ist, wird ein Betrag in Höhe von 10.156,08 EUR der Kategorie „in früheren Rechenschaftsberichten zu Unrecht ausgewiesener Zuwendungen“ zugeführt (vgl. Seite 16, „E. Zuwendungen (eingezahlte Mitglieds- oder Mandatsträgerbeiträge oder rechtmäßig erlangte Spenden) natürlicher Personen (§ 24 Abs. 8 i. V. m. § 18 Abs. 3 Satz 1 Nr. 3 PartG“)).

Erläuterungsteil

Landesverband Hannover

Kreisverband Hannover-Land, CDU-Stadtverband Barsinghausen

Der oben genannte Kreisverband hat im Jahr 2016 der CDU-Stadtratsfraktion ein Darlehen gegeben, das er als Ausgabe statt als Sonstigen Vermögensgegenstand erfasst hat.

Im Rechenschaftsbericht 2016 hätten folgende Positionen der Vermögensbilanz und der Einnahmen- und Ausgabenrechnung höher (+) oder niedriger (-) ausgewiesen werden müssen:

Jahr	Sonstige Vermögensgegenstände	Gesamtbesitzposten	Reinvermögen
	EUR	EUR	EUR
2016	+600,00	+600,00	+600,00

Jahr	Sachausgaben: des laufenden Geschäftsbetriebes	Gesamtausgaben	Überschuss (+) oder Defizit (-)
	EUR	EUR	EUR
2016	-600,00	-600,00	+600,00

Kreisverband Lüchow-Dannenberg, CDU-Ortsverband Lüchow

Der Ortsverband Lüchow im Kreisverband Lüchow-Dannenberg hat im Jahr 2014 zwei Verbindlichkeiten eingebucht. Bei der Zahlung im Jahr 2015 hat man beide Zahlungen nochmal als Ausgaben statt gegen die bestehende Verbindlichkeit gebucht.

In den Rechenschaftsberichten 2015 und 2016 hätten folgende Positionen der Vermögensbilanz und der Einnahmen- und Ausgabenrechnung höher (+) oder niedriger (-) ausgewiesen werden müssen:

Jahre	Sonstige Verbindlichkeiten	Gesamtschuldposten	Reinvermögen
	EUR	EUR	EUR
2015	-124,16	-124,16	+124,16
2016	-124,16	-124,16	+124,16

Jahre	Sachausgaben: des laufenden Geschäftsbetriebes	Sachausgaben: für allgemeine politische Arbeit	Gesamtausgaben	Überschuss (+) oder Defizit (-)
	EUR	EUR	EUR	EUR
2015	-104,72	-19,44	-124,16	+124,16

CDU 2017

Erläuterungsteil**Landesverband Hessen****Kreisverband Main-Kinzig**

Im Jahr 2016 hat der Kreisverband Main-Kinzig gegen das Spendenannahmeverbot des § 25 Abs. 2 Nr. 5 PartG verstoßen. Der Kreisverband hat eine Spende in Höhe von 88,00 EUR von einer Anstalt des öffentlichen Rechts angenommen. Der Verstoß gegen das Spendenannahmeverbot wurde unverzüglich nach Kenntniserlangung angezeigt und der zugrundeliegende Sachverhalt offengelegt. Die unzulässige Spende wurde an die Bundestagsverwaltung weitergeleitet. Die Buchung der (unerkannt) rechtswidrigen Spende führte zu einem Fehler im Rechenschaftsbericht 2016.

Im Rechenschaftsbericht 2016 hätten folgende Positionen der Vermögensbilanz und der Einnahmen- und Ausgabenrechnung höher (+) oder niedriger (-) ausgewiesen werden müssen:

Jahr	Sonstige Verbindlichkeiten	Gesamtschuldposten	Reinvermögen
	EUR	EUR	EUR
2016	+88,00	+88,00	-88,00

Jahr	Spenden von juristischen Personen	Gesamteinnahmen	Überschuss (+) oder Defizit (-)
	EUR	EUR	EUR
2016	-88,00	-88,00	-88,00

Kreisverband Main-Taunus

Im Jahr 2016 hat der Kreisverband Main-Taunus gegen das Spendenannahmeverbot des § 25 Abs. 2 Nr. 2 PartG verstoßen. Der Kreisverband hat eine Spende in Höhe von 2.000,00 EUR einer gemeinnützigen GmbH angenommen. Der Verstoß gegen das Spendenannahmeverbot wurde unverzüglich nach Kenntniserlangung angezeigt und der zugrundeliegende Sachverhalt offengelegt. Die unzulässige Spende wurde an die Bundestagsverwaltung weitergeleitet. Die Buchung der (unerkannt) rechtswidrigen Spende führte zu einem Fehler im Rechenschaftsbericht 2016.

Im Rechenschaftsbericht 2016 hätten folgende Positionen der Vermögensbilanz und der Einnahmen- und Ausgabenrechnung höher (+) oder niedriger (-) ausgewiesen werden müssen:

Jahr	Sonstige Verbindlichkeiten	Gesamtschuldposten	Reinvermögen
	EUR	EUR	EUR
2016	+2.000,00	+2.000,00	-2.000,00

Jahr	Spenden von juristischen Personen	Gesamteinnahmen	Überschuss (+) oder Defizit (-)
	EUR	EUR	EUR
2016	-2.000,00	-2.000,00	-2.000,00

Erläuterungsteil

Landesverband Mecklenburg-Vorpommern

Kreisverband Rostock

Der oben genannte Kreisverband hat in den Rechenschaftsberichten der Vorjahre Einnahmen aus der Untervermietung mit den eigenen Mietausgaben saldiert.

In den Rechenschaftsberichten der Vorjahre, hätten deshalb folgende Positionen der Einnahmen- und Ausgabenrechnung höher (+) oder niedriger (-) ausgewiesen hätten werden müssen:

Jahre	Einnahmen aus Veranstaltungen, Vertrieb von Druckschriften und Veröffentlichungen und sonstiger mit Einnahmen verbundener Tätigkeit	Gesamteinnahmen
	EUR	EUR
2008	+3.600,00	+3.600,00
2009	+3.600,00	+3.600,00
2010	+3.600,00	+3.600,00
2011	+3.600,00	+3.600,00
2012	+3.600,00	+3.600,00
2013	+3.600,00	+3.600,00
2014	+3.600,00	+3.600,00
2015	+3.600,00	+3.600,00
2016	+3.600,00	+3.600,00

Jahre	Sachausgaben: des laufenden Geschäftsbetriebes	Gesamtausgaben	Überschuss (+) oder Defizit (-)
	EUR	EUR	EUR
2008	+3.600,00	+3.600,00	0,00
2009	+3.600,00	+3.600,00	0,00
2010	+3.600,00	+3.600,00	0,00
2011	+3.600,00	+3.600,00	0,00
2012	+3.600,00	+3.600,00	0,00
2013	+3.600,00	+3.600,00	0,00
2014	+3.600,00	+3.600,00	0,00
2015	+3.600,00	+3.600,00	0,00
2016	+3.600,00	+3.600,00	0,00

CDU 2017

Erläuterungsteil**Landesverband Nordrhein-Westfalen****Kreisverband Düsseldorf (Junge Union/ Schüler Union)**

Die Junge Union Düsseldorf hat in den Jahren 2015 und 2016 Spenden und Ausgaben nicht erfasst.

In den Rechenschaftsberichten 2015 bis 2016 hätten deshalb folgende Positionen der Einnahmen- und Ausgabenrechnung höher (+) oder niedriger (-) ausgewiesen werden müssen:

Jahre	Spenden von juristischen Personen	Gesamteinnahmen
	EUR	EUR
2015	+350,00	+350,00
2016	+730,00	+730,00

Jahre	Sachausgaben: sonstige Ausgaben	Gesamtausgaben	Überschuss (+) oder Defizit (-)
	EUR	EUR	EUR
2015	+350,00	+350,00	0,00
2016	+730,00	+730,00	0,00

Kreisverband Oberbergischer Kreis

Der oben genannte Kreisverband hatte die Spende einer juristischen Person mittels Übergabe eines Schecks im Jahr 2016 nicht erfasst. Die Spende wurde versehentlich erst mit der Einlösung des Schecks im Januar 2017 erfasst.

Im Rechenschaftsbericht 2016 hätten folgende Positionen der Vermögensbilanz und der Einnahmen- und Ausgabenrechnung höher (+) oder niedriger (-) ausgewiesen werden müssen:

Jahre	Sonstige Vermögensgegenstände	Gesamtbesitzposten	Reinvermögen
	EUR	EUR	EUR
2016	+3.000,00	+3.000,00	+3.000,00

Jahre	Spenden von juristischen Personen	Gesamteinnahmen	Überschuss (+) oder Defizit (-)
	EUR	EUR	EUR
2016	+3.000,00	+3.000,00	+3.000,00

Erläuterungsteil

Kreisverband Rheinisch-Bergischer Kreis, CDU-Stadtverband Leichlingen

Der oben genannte Kreisverband hat zu einer Veranstaltung Wechselgeld aus der Bank entnommen und korrekt als Forderung an den Kassierer gebucht. Später stellte sich heraus, dass das Wechselgeld, zusammen mit der Einzahlung der Umsätze, in die Bank zurückgezahlt worden war.

In dem Rechenschaftsbericht 2016 hätten folgende Positionen der Vermögensbilanz und der Einnahmen- und Ausgabenrechnung höher (+) oder niedriger (-) ausgewiesen werden müssen:

Jahr	Sonstige Vermögensgegenstände	Gesamtbesitzposten	Reinvermögen
	EUR	EUR	EUR
2016	-1.000,00	-1.000,00	-1.000,00

Jahr	Einnahmen aus Veranstaltungen, Vertrieb von Druckschriften und Veröffentlichungen und sonstiger mit Einnahmen verbundener Tätigkeit	Gesamteinnahmen	Überschuss (+) oder Defizit (-)
	EUR	EUR	EUR
2016	-1.000,00	-1.000,00	-1.000,00

Kreisverband Wesel

Der oben genannte Kreisverband hat Kostenerstattungen von Gliederungen nicht saldiert. Dadurch wurden die Einnahmen und Ausgaben zu hoch ausgewiesen. Darüber hinaus wurden Aufwendungen für freie Mitarbeiter in den Jahren 2015 und 2016 irrtümlich als Personalausgaben ausgewiesen und nicht als Sachausgaben für allgemeine politische Arbeit.

In den Rechenschaftsberichten 2006 bis 2016 hätten folgende Positionen der Einnahmen- und Ausgabenrechnung höher (+) oder niedriger (-) ausgewiesen werden müssen:

CDU 2017

Erläuterungsteil

Jahre	Einnahmen aus Veranstaltungen, Vertrieb von Druckschriften und Veröffentlichungen und sonstiger mit Einnahmen verbundener Tätigkeit	Gesamteinnahmen
	EUR	EUR
2006	-24.199,93	-24.199,93
2007	-21.803,18	-21.803,18
2008	-27.202,46	-27.202,46
2009	-100.411,82	-100.411,82
2010	-36.740,16	-36.740,16
2011	-9.145,00	-9.145,00
2012	-43.702,68	-43.702,68
2013	-15.872,42	-15.872,42
2014	-23.563,15	-23.563,15
2015	-10.305,88	-10.305,88
2016	-28.316,32	-28.316,32

Jahre	Personalausgaben	Sachausgaben: des laufenden Geschäftsbetriebes	Sachausgaben: für allgemeine poli- tische Arbeit	Sachausgaben: für Wahlkämpfe
	EUR	EUR	EUR	EUR
2006	0,00	-23.668,93	-531,00	0,00
2007	0,00	-21.521,10	-282,08	0,00
2008	0,00	-26.798,46	-404,00	0,00
2009	0,00	-55.002,34	-2.149,81	-43.259,67
2010	0,00	-35.405,36	-934,80	-400,00
2011	0,00	-8.764,75	-380,25	0,00
2012	0,00	-40.286,84	-391,00	-3.024,84
2013	0,00	-13.539,93	-547,30	-1.785,19
2014	0,00	-12.500,63	-387,90	-10.674,62
2015	-3.150,00	-9.400,38	2.244,50	0,00
2016	-5.400,00	-28.063,08	5.146,76	0,00

Erläuterungsteil

Jahre	Gesamtausgaben	Überschuss (+) oder Defizit (-)
	EUR	EUR
2006	-24.199,93	0,00
2007	-21.803,18	0,00
2008	-27.202,46	0,00
2009	-100.411,82	0,00
2010	-36.740,16	0,00
2011	-9.145,00	0,00
2012	-43.702,68	0,00
2013	-15.872,42	0,00
2014	-23.563,15	0,00
2015	-10.305,88	0,00
2016	-28.316,32	0,00

Landesverband Oldenburg**Kreisverband Vechta**

Im Jahr 2016 hat der Kreisverband Vechta gegen das Spendenannahmeverbot des § 25 Abs. 2 Nr. 5 PartG verstoßen. Der Kreisverband hat eine Spende in Höhe von 100,00 EUR der Fraktion des Kreistages Vechta angenommen. Der Verstoß gegen das Spendenannahmeverbot wurde unverzüglich nach Kenntniserlangung angezeigt und der zugrundeliegende Sachverhalt offengelegt. Die unzulässige Spende wurde an die Bundestagsverwaltung weitergeleitet. Die Buchung der (unerkannt) rechtswidrigen Spende führte zu einem Fehler im Rechenschaftsbericht 2016.

Im Rechenschaftsbericht 2016 hätten folgende Positionen der Vermögensbilanz und der Einnahmen- und Ausgabenrechnung höher (+) oder niedriger (-) ausgewiesen werden müssen:

Jahr	Sonstige Verbindlichkeiten	Gesamtschuldposten	Reinvermögen
	EUR	EUR	EUR
2016	+100,00	+100,00	-100,00

Jahr	Spenden von juristischen Personen	Gesamteinnahmen	Überschuss (+) o- der Defizit (-)
	EUR	EUR	EUR
2016	-100,00	-100,00	-100,00

CDU 2017

Erläuterungsteil**Landesverband Rheinland-Pfalz****Landesgeschäftsstelle**

In der Landesgeschäftsstelle Rheinland-Pfalz wurden im Jahr 2015 Kfz-Kosten versehentlich doppelt erfasst.

In den Rechenschaftsberichten 2015 und 2016 hätten folgende Positionen der Vermögensbilanz und der Einnahmen- und Ausgabenrechnung höher (+) oder niedriger (-) ausgewiesen werden müssen:

Jahre	Sonstige Verbindlichkeiten	Gesamtschuldposten	Reinvermögen
	EUR	EUR	EUR
2015	-1.006,12	-1.006,12	+1.006,12
2016	-1.006,12	-1.006,12	+1.006,12

Jahr	Sachausgaben: des laufenden Geschäftsbetriebes	Gesamtausgaben	Überschuss (+) o- der Defizit (-)
	EUR	EUR	EUR
2015	-1.006,12	-1.006,12	+1.006,12

Landesgeschäftsstelle und Kreisverband Cochem-Zell

Der Kreisverband Cochem-Zell hat in den Jahren 2011, 2012, 2014 bis 2016 Spenden in Höhe von insgesamt 46.500,00 EUR angenommen, die die Bundestagsverwaltung mit Bescheid vom 13. April 2017 wegen Verstößen gegen § 25 Abs. 2 Nr. 3 PartG und § 25 Abs. 2 Nr. 6 PartG gemäß § 31c Satz 1 PartG mit dem Dreifachen dieser Spenden, d.h. in Höhe von 139.500,00 EUR, sanktioniert hat. Gleiches gilt für Spenden an die Landesgeschäftsstelle in Höhe von 9.500,00 EUR im Jahr 2010, die entsprechend mit 28.500,00 EUR sanktioniert wurden. Daneben wurde ausgeführt, dass unzulässige Spenden, die dem Kreisverband in den Jahren 2004, 2005, 2008, 2009, 2013 und der Landesgeschäftsstelle im Jahr 2010 zugeflossen sind, in Übereinstimmung mit § 25 Abs. 4 PartG an die Bundestagsverwaltung weitergeleitet wurden. Gleichzeitig wird im o.a. Bescheid festgestellt, dass in den Jahren 2008, 2009 und 2011 bis 2015 die Bemessungsgrundlage der staatlichen Teilfinanzierung in Höhe von 29.700,00 EUR zu hoch ausgewiesen wurde. Hierbei wurde jedoch eine bereits im Rechenschaftsbericht 2015 vorgenommen Korrektur in Höhe von 3.300,00 EUR nicht berücksichtigt, so dass lediglich 26.400,00 EUR als Folge der Entscheidung der Bundestagsverwaltung zu korrigieren wären. Unabhängig vom aktuellen Stand des Verfahrens wurde auf Basis des o.a. Bescheides der Bundestagsverwaltung diese Korrektur der Bemessungsgrundlage der staatlichen Teilfinanzierung im Rechenschaftsbericht 2017 gemäß § 31a Abs. 1 S 2, § 23a Abs. 5 S 3 PartG vorgenommen. Mögliche Anpassungen und Änderungen auf Basis neuer Erkenntnisse werden in den Rechenschaftsberichten der Folgejahre einschließlich notwendiger Erläuterungen berücksichtigt.

Auf Basis des o.a. Bescheides der Bundestagsverwaltung vom 13. April 2017 hätten folgende Positionen der Vermögensbilanz und der Einnahmen- und Ausgabenrechnung höher (+) oder niedriger (-) ausgewiesen werden müssen:

ErläuterungsteilLandesgeschäftsstelle:

Jahre	Sonstige Verbindlichkeiten	Gesamtschuldposten	Reinvermögen
	EUR	EUR	EUR
2010	+18.500,00	+18.500,00	-18.500,00
2011	+18.500,00	+18.500,00	-18.500,00
2012	+18.500,00	+18.500,00	-18.500,00
2013	+18.500,00	+18.500,00	-18.500,00
2014	+18.500,00	+18.500,00	-18.500,00

Jahr	Spenden von natürlichen Personen	Spenden von juristischen Personen	Gesamteinnahmen	Überschuss (+) o- der Defizit (-)
	EUR	EUR	EUR	EUR
2010	+0,00	-18.500,00	-18.500,00	-18.500,00

Kreisverband Cochem-Zell:

Jahre	Sonstige Verbindlichkeiten	Gesamtschuldposten	Reinvermögen
	EUR	EUR	EUR
2008	+8.000,00	+8.000,00	-8.000,00
2009	+17.000,00	+17.000,00	-17.000,00
2010	+17.000,00	+17.000,00	-17.000,00
2011	+26.000,00	+26.000,00	-26.000,00
2012	+35.000,00	+35.000,00	-35.000,00
2013	+44.500,00	+44.500,00	-44.500,00
2014	+54.000,00	+54.000,00	-54.000,00

Jahre	Spenden von natürlichen Personen	Spenden von juristischen Personen	Gesamteinnahmen	Überschuss (+) o- der Defizit (-)
	EUR	EUR	EUR	EUR
2008	-8.000,00	+0,00	-8.000,00	-8.000,00
2009	-9.000,00	+0,00	-9.000,00	-9.000,00
2011	-9.000,00	+0,00	-9.000,00	-9.000,00
2012	-9.000,00	+0,00	-9.000,00	-9.000,00
2013	-9.500,00	+0,00	-9.500,00	-9.500,00
2014	-9.500,00	+0,00	-9.500,00	-9.500,00

CDU 2017

Erläuterungsteil**Landesverband Saar****Kreisverband Merzig-Wadern**

Im Jahr 2016 hat der Kreisverband Merzig-Wadern gegen das Spendenannahmeverbot des § 25 Abs. 2 Nr. 5 PartG verstoßen. Der Kreisverband hat eine Spende in Höhe von 100,00 EUR von einer Anstalt des öffentlichen Rechts angenommen. Der Verstoß gegen das Spendenannahmeverbot wurde unverzüglich nach Kenntniserlangung angezeigt und der zugrundeliegende Sachverhalt offengelegt. Die unzulässige Spende wurde an die Bundestagsverwaltung weitergeleitet. Die Buchung der (unerkannt) rechtswidrigen Spende führte zu einem Fehler im Rechenschaftsbericht 2016.

Im Rechenschaftsbericht 2016 hätten folgende Positionen der Vermögensbilanz und der Einnahmen- und Ausgabenrechnung höher (+) oder niedriger (-) ausgewiesen werden müssen:

Jahr	Sonstige Verbindlichkeiten	Gesamtschuldposten	Reinvermögen
	EUR	EUR	EUR
2016	+100,00	+100,00	-100,00

Jahr	Spenden von juristischen Personen	Gesamteinnahmen	Überschuss (+) oder Defizit (-)
	EUR	EUR	EUR
2016	-100,00	-100,00	-100,00

Landesverband Sachsen**Kreisverband Nordsachsen**

Der oben genannte Kreisverband hat zum 31. Dezember 2016 die sonstigen Vermögensgegenstände zu niedrig ausgewiesen. Außerdem wurden Zinseinnahmen und Zinsabschlagsteuer nicht erfasst.

In den Rechenschaftsberichten 2014 bis 2016 hätten folgende Positionen der Vermögensbilanz und der Einnahmen- und Ausgabenrechnung höher (+) oder niedriger (-) ausgewiesen werden müssen:

Jahre	Sonstige Vermögensgegenstände	Gesamtbesitzposten	Reinvermögen
	EUR	EUR	EUR
2014	+1.003,66	+1.003,66	+1.003,66
2015	+1.004,03	+1.004,03	+1.004,03
2016	+1.004,20	+1.004,20	+1.004,20

Erläuterungsteil

Jahre	Einnahmen aus sonstigem Vermögen	Gesamteinnahmen
	EUR	EUR
2014	+0,61	+0,61
2015	+0,50	+0,50
2016	+0,23	+0,23

Jahre	Sachausgaben: des laufenden Geschäftsbetriebes	Ausgaben für die Vermögensverwal- tung einschließlich sich hieraus erge- bender Zinsen	Gesamt-aus- gaben	Überschuss (+) oder Defizit (-)
	EUR	EUR	EUR	EUR
2014	-1.003,20	+0,15	-1.003,05	+1.003,66
2015	0,00	+0,13	+0,13	+0,37
2016	0,00	+0,06	+0,06	+0,17

Landesverband Sachsen-Anhalt**Kreisverband Halle-Saale**

Im Rahmen einer umfassenden internen Überprüfung der korrekten Erfassung von Einnahmen und Ausgaben in den Jahren 2014 bis 2016 wurden folgende Unrichtigkeiten aufgedeckt:

- 1) Mitgliedsbeiträge in Höhe von 480,00 EUR wurden mit den Sachausgaben für allgemeine politische Arbeit saldiert.
- 2) Bei einer Veranstaltung wurden Einnahmen aus Eintrittsgeldern in Höhe von 880,00 EUR mit den Sachausgaben für allgemeine politische Arbeit saldiert.
- 3) Bei einer Veranstaltung wurden Einnahmen aus Eintrittsgeldern in Höhe von 500,00 EUR mit den Sachausgaben für allgemeine politische Arbeit saldiert. Darüber hinaus wurde eine Sonstige Verbindlichkeit in Höhe von 50,00 EUR nicht erfasst.
- 4) Bei einer Veranstaltung in 2015 wurde der MIT ein Veranstaltungsraum kostenlos zur Verfügung gestellt. Für gewöhnlich wird dieser Raum für 100,00 EUR bis 150,00 EUR vermietet. Wir gehen von einer zu erfassenden Spende in Höhe von 119,00 EUR aus. Da der Spender ein gemeinnütziger Verein war, war die Spende eine unzulässige Spende im Sinne des § 25 Abs. 2 Nr. 2 PartG. Dass in diesem Fall eine Spende zu erfassen ist, wurde jedoch von den Verantwortlichen damals nicht erkannt.
- 5) Das Gelände eines Autohauses wurde der MIT in 2014 unentgeltlich für eine Veranstaltung zur Verfügung gestellt. Der Wert der Nutzungsüberlassung wird mit 100,00 EUR geschätzt. Damals hätte eine Spende von einer juristischen Person sowie Sachausgaben für allgemeine politische Arbeit erfasst werden müssen.

CDU 2017

Erläuterungsteil

- 6) Sachausgaben des laufenden Geschäftsbetriebes wurden als Sachausgaben für allgemeine politische Arbeit erfasst.

Insgesamt ergeben sich nach derzeitigem Stand folgende Änderungen der Einnahmen- und Ausgabenrechnung und der Vermögensbilanz in den Rechenschaftsberichten der Vorjahre:

Jahre	Sonstige Verbindlichkeiten	Gesamtschuldposten	Reinvermögen
	EUR	EUR	EUR
2015	+119,00	+119,00	-119,00
2016	+169,00	+169,00	-169,00

Jahre	Mitgliedsbeiträge	Spende von juristischen Personen	Einnahmen aus Veranstaltungen, Vertrieb von Druckschriften und Veröffentlichungen und sonstiger mit Einnahmen verbundener Tätigkeit	Gesamteinnahmen
	EUR	EUR	EUR	EUR
2014	0,00	+100,00	0,00	+100,00
2016	+480,00	0,00	+1.380,00	+1.860,00

Jahre	Sachausgaben: des laufenden Geschäftsbetriebes	Sachausgaben: für allgemeine politische Arbeit	Gesamtausgaben	Überschuss (+) oder Defizit (-)
	EUR	EUR	EUR	EUR
2014	0,00	+100,00	+100,00	0,00
2015	0,00	+119,00	+119,00	-119,00
2016	+7.071,44	-5.161,44	+1.910,00	-50,00

Erläuterungsteil

Kreisverband Magdeburg

Der oben genannte Kreisverband hat im Jahr 2016 Mitgliedsbeiträge zu Unrecht eingezogen.

In dem Rechenschaftsbericht 2016 hätten folgende Positionen der Vermögensbilanz und der Einnahmen- und Ausgabenrechnung höher (+) oder niedriger (-) ausgewiesen werden müssen:

Jahr	Sonstige Verbindlichkeiten	Gesamtschuldposten	Reinvermögen
	EUR	EUR	EUR
2016	+307,20	+307,20	-307,20

Jahr	Mitgliedsbeiträge	Gesamteinnahmen	Überschuss (+) oder Defizit (-)
	EUR	EUR	EUR
2016	-307,20	-307,20	-307,20

Landesverband Schleswig-Holstein

Kreisverband Stormarn

Im Jahr 2016 hat der Kreisverband Stormarn gegen das Spendenannahmeverbot des § 25 Abs. 2 Nr. 5 PartG verstoßen. Der Kreisverband hat eine Spende in Höhe von 230,00 EUR von einem Unternehmen mit direkter Beteiligung der öffentlichen Hand von mehr als 25% angenommen. Der Verstoß gegen das Spendenannahmeverbot wurde unverzüglich nach Kenntniserlangung angezeigt und der zugrundeliegende Sachverhalt offengelegt. Die unzulässige Spende wurde an die Bundestagsverwaltung weitergeleitet. Die Buchung der (unerkannt) rechtswidrigen Spende führte zu einem Fehler im Rechenschaftsbericht 2016.

Im Rechenschaftsbericht 2016 hätten folgende Positionen der Vermögensbilanz und der Einnahmen- und Ausgabenrechnung höher (+) oder niedriger (-) ausgewiesen werden müssen:

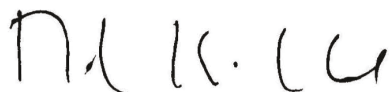
Jahr	Sonstige Verbindlichkeiten	Gesamtschuldposten	Reinvermögen
	EUR	EUR	EUR
2016	+230,00	+230,00	-230,00

Jahr	Spenden von juristischen Personen	Gesamteinnahmen	Überschuss (+) oder Defizit (-)
	EUR	EUR	EUR
2016	-230,00	-230,00	-230,00

CDU 2017

Erläuterungsteil

Für die Verlags- und Werbegesellschaft für politische Meinungsbildung mbH, deren Gesellschaftsanteile vom Landesverband der CDU Hessen gehalten werden, wurde eine Patronatserklärung gegenüber der Commerzbank AG abgegeben. Die über TEUR 125 abgeschlossene Kreditlinie wurde zum 31. Dezember 2017 in Höhe von TEUR 12 in Anspruch genommen.

Berlin, den 26. November 2018**Für den Bundesvorstand der CDU Deutschlands**

Annegret Kramp-Karrenbauer
Generalsekretärin der CDU Deutschlands



Prüfungsvermerk

Wir haben den Rechenschaftsbericht der CDU Deutschlands (Gesamtpartei) für das Kalenderjahr 2017 – bestehend aus Vermögensbilanz, Ergebnisrechnung sowie Erläuterungsteil – in dem gemäß § 29 Abs. 1 PartG vorgeschriebenen Umfang geprüft. Dieser Rechenschaftsbericht der Gesamtpartei setzt sich aus den Rechenschaftsberichten der Bundespartei, der siebzehn Landesverbände, eines übergeordneten Gebietsverbandes auf Landesebene und der den Landesverbänden nachgeordneten Gebietsverbände zusammen.

Unsere Prüfung hat sich gemäß § 29 Abs. 1 PartG auf die Angaben in den Rechenschaftsberichten und die Buchführungen der Bundespartei, der Landesverbände, eines übergeordneten Gebietsverbandes auf Landesebene und der insbesondere nach regionalen und größenmäßigen Gesichtspunkten von uns ausgewählt und nachfolgend genannten nachgeordneten Gebietsverbände beschränkt:

- Kreisverband Tübingen,
- Kreisverband Heidenheim,
- Kreisverband Cuxhaven,
- Kreisverband Odenwaldkreis,
- Kreisverband Hansestadt Rostock,
- Kreisverband Rhein-Kreis Neuss,
- Kreisverband Wesel,
- Kreisverband Wilhelmshaven,
- Kreisverband Cochem-Zell,
- Kreisverband Suhl.

CDU 2017



Die Angaben in den Rechenschaftsberichten der übrigen nachgeordneten Gebietsverbände haben wir ebenso wenig geprüft wie die vollständige Erfassung aller Gebietsverbände. Darüber hinaus wurde die Zusammenfügung der Rechenschaftsberichte von uns nur auf formale und rechnerische Richtigkeit geprüft.

Die Buchführung und die Aufstellung der Rechenschaftsberichte der Bundespartei, der Landesverbände und eines übergeordneten Gebietsverbandes auf Landesebene sowie der den Landesverbänden nachgeordneten Gebietsverbände nach den Vorschriften des Parteiengesetzes liegen in der Verantwortung der jeweiligen Vorstände. Der Rechenschaftsbericht der Gesamtpartei wurde von einem für die Finanzangelegenheiten nach der Satzung zuständigen Mitglied des Bundesvorstandes der CDU Deutschlands zusammengefügt und unterzeichnet.

Unsere Aufgabe ist es, auf der Grundlage der von uns in dem beschriebenen Umfang durchgeführten Prüfung eine Beurteilung über den zusammengeführten Rechenschaftsbericht abzugeben.

Wir haben unsere Prüfung der Angaben in den oben genannten Rechenschaftsberichten nach § 29 PartG, d. h. mit der im folgenden Absatz geschilderten Begrenzung, in entsprechender Anwendung der vom Institut der Wirtschaftsprüfer (IDW) festgestellten deutschen Grundsätze ordnungsmäßiger Abschlussprüfung vorgenommen. Danach ist die Prüfung der Angaben in den Rechenschaftsberichten so zu planen und durchzuführen, dass Unrichtigkeiten und Verstöße gegen die gesetzlichen Vorschriften mit hinreichender Sicherheit erkannt werden. Bei der Festlegung der Prüfungshandlungen werden die Kenntnisse über das wirtschaftliche und rechtliche Umfeld sowie die Erwartungen über mögliche Fehler berücksichtigt. Im Rahmen der Prüfung werden die Wirksamkeit des jeweiligen rechnungslegungsbezogenen internen Kontrollsystems sowie Nachweise für die Angaben in der jeweiligen Buchführung und in den oben genannten Rechenschaftsberichten überwiegend auf der Basis von Stichproben beurteilt. Die Prüfung umfasst die Beurteilung der angewandten Grundsätze zur Rechnungslegung und der wesentlichen Einschätzungen des jeweiligen Vorstandes sowie die Würdigung der Gesamtdarstellung des jeweiligen Rechenschaftsberichtes. Wir sind der Auffassung, dass unsere Prüfung eine hinreichend sichere Grundlage für unsere Beurteilung der in die Prüfung einbezogenen Angaben in den Rechenschaftsberichten bildet.



Da aufgrund der gesetzlichen Vorschriften lediglich Teile der Rechenschaftslegung der Gesamtpartei Gegenstand unserer Prüfung waren, gilt unser folgendes Urteil über den Rechenschaftsbericht der Gesamtpartei auch nur insoweit:

Nach unserer pflichtgemäßen Prüfung auf Grund der Bücher und Schriften der CDU Deutschlands (Gesamtpartei) sowie der von den Vorständen erteilten Aufklärungen und Nachweise entspricht der Rechenschaftsbericht in dem gemäß § 29 Abs. 1 PartG geprüften Umfang den Vorschriften des Parteiengesetzes.

Berlin, 26. November 2018

PANARES GmbH
Wirtschaftsprüfungsgesellschaft
Steuerberatungsgesellschaft

Wenning
Wirtschaftsprüfer

Giese
Wirtschaftsprüfer



Sozialdemokratische Partei Deutschlands

Rechenschaftsbericht für das Jahr 2017

gemäß §§ 23 ff. Parteiengesetz (PartG)

Zusammenfassung gemäß § 24 Abs. 9 PartG

Einnahmen- und Ausgabenrechnung	Berichtsjahr		Vorjahr	
	€	%	€	%
<u>Einnahmen der Gesamtpartei</u>				
1. Mitgliedsbeiträge	51.705.936,18	31,12	49.257.996,21	31,42
2. Mandatsträgerbeiträge und ähnliche regelmäßige Beiträge	26.228.750,32	15,79	25.614.171,17	16,34
3. Spenden von natürlichen Personen	11.375.818,23	6,85	8.993.703,28	5,74
4. Spenden von juristischen Personen	3.172.998,38	1,91	2.103.306,95	1,34
5. Einnahmen aus Unternehmenstätigkeit	0,00	0,00	0,00	0,00
5a. Einnahmen aus Beteiligungen	5.304.007,55	3,19	2.184.003,78	1,39
6. Einnahmen aus sonstigem Vermögen	6.851.228,94	4,12	6.580.221,15	4,20
7. Einnahmen aus Veranstaltungen, Vertrieb von Druckschriften und Veröffentlichungen und sonstiger mit Einnahmen verbundener Tätigkeit	11.687.440,33	7,03	10.833.790,69	6,91
8. staatliche Mittel	49.210.195,78	29,62	50.785.067,80	32,39
9. sonstige Einnahmen	608.040,64	0,37	416.303,71	0,27
Summe	166.144.416,35	100,00	156.768.564,74	100,00
<u>Ausgaben der Gesamtpartei</u>				
1. Personalausgaben	55.024.894,80	30,36	49.846.359,84	35,27
2. Sachausgaben				
a) des laufenden Geschäftsbetriebes	29.353.245,69	16,19	27.928.188,79	19,76
b) für allgemeine politische Arbeit	33.307.417,20	18,38	31.499.394,53	22,29
c) für Wahlkämpfe	56.218.153,10	31,02	25.302.605,97	17,90
d) Ausgaben für die Vermögensverwaltung einschließlich sich hieraus ergebender Zinsen	6.826.217,05	3,77	6.326.961,53	4,47
e) sonstige Zinsen	324.677,09	0,18	253.681,50	0,18
f) Ausgaben im Rahmen einer Unternehmenstätigkeit	0,00	0,00	0,00	0,00
g) sonstige Ausgaben	180.378,99	0,10	179.296,21	0,13
Summe	181.234.983,92	100,00	141.336.488,37	100,00
<u>Überschuss (+) oder Defizit (-)</u>	-15.090.567,57		15.432.076,37	

SPD 2017

Zusammenfassung gemäß § 24 Abs. 9 PartG (Fortsetzung)

Vermögensbilanz	Berichtsjahr €	Vorjahr €
<u>Besitzposten der Gesamtpartei</u>		
A. ANLAGEVERMÖGEN		
I. Sachanlagen		
1. Haus- und Grundvermögen	105.792.932,18	102.451.041,27
2. Geschäftsstellenausstattung	13.222.468,55	11.574.919,91
II. Finanzanlagen		
1. Beteiligungen an Unternehmen	10.019.126,75	10.019.126,75
2. sonstige Finanzanlagen	14.198.187,43	14.304.700,22
B. UMLAUFVERMÖGEN		
I. Forderungen an Gliederungen	20.973.657,09	24.332.384,18
II. Forderungen aus der staatlichen Teilfinanzierung	129.657,00	1.019.928,97
III. Geldbestände	118.797.976,65	114.053.702,87
IV. sonstige Vermögensgegenstände	15.124.112,15	19.276.658,44
Summe	298.258.117,80	297.032.462,61
<u>Schuldposten der Gesamtpartei</u>		
A. RÜCKSTELLUNGEN		
I. Pensionsverpflichtungen	700.287,00	760.766,00
II. sonstige Rückstellungen	9.552.473,89	8.465.227,14
B. VERBINDLICHKEITEN		
I. Verbindlichkeiten gegenüber Gliederungen	20.442.763,07	24.047.069,91
II. Rückzahlungsverpflichtungen aus der staatlichen Teilfinanzierung	1.503.019,03	2.138,72
III. Verbindlichkeiten gegenüber Kreditinstituten	51.060.120,01	33.209.155,48
IV. Verbindlichkeiten gegenüber sonstigen Darlehensgebern	6.074.305,71	6.589.904,78
V. sonstige Verbindlichkeiten	6.455.442,48	6.397.926,40
Summe	95.788.411,19	79.472.188,43
Reinvermögen der Gesamtpartei positiv (+) oder negativ (-)	202.469.706,61	217.560.274,18

Zusammenfassung gemäß § 24 Abs. 9 PartG (Fortsetzung)

Gesamteinnahmen, Gesamtausgaben, Überschüsse oder Defizite sowie Reinvermögen der drei Gliederungsebenen Parteivorstand, Landesverbände/Bezirke und der ihnen nachgeordneten Gebietsverbände

	Gesamteinnahmen		Gesamtausgaben		Überschüsse (+) oder Defizite (-)	
	Berichtsjahr €	Vorjahr €	Berichtsjahr €	Vorjahr €	Berichtsjahr €	Vorjahr €
Parteivorstand	56.753.274,32	53.984.581,38	74.595.460,70	47.261.389,10	-17.842.186,38	6.723.192,28
Landesverbände/ Bezirke	62.966.012,05	58.502.718,04	64.159.944,82	54.150.311,84	-1.193.932,77	4.352.406,20
Nachgeordnete Gebietsverbände	62.975.802,98	55.286.287,85	59.030.251,40	50.929.809,96	3.945.551,58	4.356.477,89
Summe einschließlich innerparteilicher Zuschüsse	182.695.089,35	167.773.587,27	197.785.656,92	152.341.510,90	-15.090.567,57	15.432.076,37
innerparteiliche Zuschüsse	16.550.673,00	11.005.022,53	16.550.673,00	11.005.022,53	0,00	0,00
Summe ohne innerparteiliche Zuschüsse	166.144.416,35	156.768.564,74	181.234.983,92	141.336.488,37	-15.090.567,57	15.432.076,37

	Reinvermögen	
	Berichtsjahr €	Vorjahr €
Parteivorstand	90.510.588,31	108.352.774,69
Landesverbände/ Bezirke	30.384.365,70	31.578.298,47
Nachgeordnete Gebietsverbände	81.574.752,60	77.629.201,02
Summe	202.469.706,61	217.560.274,18

SPD 2017

Einnahmenrechnung gemäß § 24 Abs. 4 PartG

Einnahmen	1. Mitglieds- beiträge	2. Mandats- träger- beiträge und ähnliche regelmäßige Beiträge	3. Spenden von natürlichen Personen	4. Spenden von juristischen Personen	5. Einnahmen aus Unternehmens- tätigkeit	5a. Einnahmen aus Beteiligungen	6. Einnahmen aus sonstigem Vermögen	7. Einnahmen aus Veranstaltungen, Vertrieb von Druck- schriften und Ver- öffentlichungen und sonstiger mit Einnahmen verbun- dener Tätigkeit	8. staatliche Mittel	9. sonstige Einnahmen	10. Zuschüsse von Gliederungen	11. Gesamt- einnahmen nach den Nummern 1 bis 10
€	€	€	€	€	€	€	€	€	€	€	€	€
Partei Vorstand	10.231.736,53	429.941,08	1.040.348,80	401.001,00	0,00	5.304.007,55	5.830.396,03	979.048,40	32.273.828,85	53.105,94	209.860,14	56.753.274,32
LV Schleswig-Holstein	1.262.203,20	75.177,76	44.248,05	18.480,00	0,00	0,00	15.547,32	42.205,59	682.048,56	123,62	215.152,52	2.355.186,62
nachgeordnete Gebietsverbände	398.527,53	892.931,63	276.845,73	47.008,34	0,00	0,00	2.056,03	356.333,51	0,00	9.619,00	291.993,90	2.275.315,67
LV Schleswig-Holstein Gesamt	1.660.730,73	968.109,39	321.093,78	65.488,34	0,00	0,00	17.603,35	398.539,10	682.048,56	9.742,62	507.146,42	4.630.502,29
LV Mecklenburg-Vorpommern	284.201,84	289.210,00	30.927,80	2.500,00	0,00	0,00	71,60	19.996,31	259.289,38	586,55	347.787,42	1.234.570,90
nachgeordnete Gebietsverbände	116.739,39	91.301,99	127.464,90	63.819,14	0,00	0,00	44,70	52.630,80	0,00	1.207,19	148.548,22	601.756,33
LV Mecklenburg-Vorpommern Gesamt	400.941,23	380.511,99	158.392,70	66.319,14	0,00	0,00	116,30	72.627,11	259.289,38	1.793,74	496.335,64	1.836.327,23
LO Hamburg	1.134.801,10	275.410,00	17.948,56	58.433,17	0,00	0,00	27.243,96	1.396,65	454.935,20	3.110,95	74.420,00	2.047.699,59
nachgeordnete Gebietsverbände	293.245,10	320.475,00	275.809,41	149.646,00	0,00	0,00	2.452,50	173.744,20	0,00	353.613,70	169.432,77	1.738.418,68
LO Hamburg Gesamt	1.428.046,20	595.885,00	293.757,97	208.079,17	0,00	0,00	29.696,46	175.140,85	454.935,20	356.724,65	243.852,77	3.786.118,27
LO Bremen	464.263,74	220.813,20	12.721,90	200,00	0,00	0,00	10,72	19.382,99	220.080,46	1.786,15	30.487,60	969.746,76
nachgeordnete Gebietsverbände	134.477,18	36.690,21	42.453,42	8.000,00	0,00	0,00	34.304,60	19.933,99	0,00	151,40	74.251,41	350.252,21
LO Bremen Gesamt	598.740,92	257.493,41	55.175,32	8.200,00	0,00	0,00	34.315,32	39.316,98	220.080,46	1.937,55	104.739,01	1.319.998,97
LV Niedersachsen	0,00	8.520,00	159.291,20	58.940,00	0,00	0,00	16.008,21	405.600,78	739.366,96	3.893,05	917.891,41	2.309.511,61
Bez. Nord-Niedersachsen	414.770,49	38.475,00	1.407,65	0,00	0,00	0,00	33.295,00	2.145,00	184.778,96	1.441,55	21.513,80	697.827,45
nachgeordnete Gebietsverbände	104.257,39	505.170,51	133.394,62	25.470,00	0,00	0,00	6.128,73	146.543,29	0,00	5.488,70	294.516,19	1.220.969,43
Bez. Nord-Niedersachsen Gesamt	519.027,88	543.645,51	134.802,27	25.470,00	0,00	0,00	39.423,73	148.688,29	184.778,96	6.930,25	316.029,99	1.918.796,88
Bez. Weser-Ems	906.709,26	104.830,00	3.012,71	0,00	0,00	0,00	1.530,62	66.104,32	355.855,84	663,05	97.768,06	1.536.479,86
nachgeordnete Gebietsverbände	279.605,23	850.434,61	266.062,33	148.526,70	0,00	0,00	848,23	186.297,05	0,00	4.808,70	245.021,43	1.981.604,28
Bez. Weser-Ems Gesamt	1.186.314,49	955.264,61	269.075,04	148.526,70	0,00	0,00	2.378,85	252.401,37	355.855,84	5.477,75	342.789,49	3.518.084,14
Bez. Hannover	2.107.949,13	165.240,00	778,20	0,00	0,00	0,00	53,41	33.295,87	692.796,40	3.260,66	79.000,00	3.082.373,67
nachgeordnete Gebietsverbände	495.194,12	1.599.967,90	697.577,84	98.903,04	0,00	0,00	3.336,46	352.451,89	0,00	1.120,14	561.628,33	3.810.179,72
Bez. Hannover Gesamt	2.603.143,25	1.765.207,90	698.356,04	98.903,04	0,00	0,00	3.389,87	385.747,76	692.796,40	4.380,80	640.628,33	6.892.553,39

Einnahmenrechnung gemäß § 24 Abs. 4 PartG

Einnahmen	1. Mitglieds- beiträge	2. Mandats- träger- beiträge und ähnliche regelmäßige Beiträge	3. Spenden von natürlichen Personen	4. Spenden von juristischen Personen	5. Einnahmen aus Unternehmens- tätigkeit	5a. Einnahmen aus Beteiligungen	6. Einnahmen aus sonstigem Vermögen	7. Einnahmen aus Veranstaltungen, Vertrieb von Druck- schriften und Ver- öffentlichungen und sonstiger mit Einnahmen verbun- dener Tätigkeit	8. staatliche Mittel	9. sonstige Einnahmen	10. Zuschüsse von Gliederungen	11. Gesamt- einnahmen nach den Nummern 1 bis 10
€	€	€	€	€	€	€	€	€	€	€	€	€
Bez. Braunschweig	610.847,52	65.350,00	125.610,00	135.796,15	0,00	0,00	13.768,57	21.800,00	246.035,76	1.047,20	42.191,68	1.262.446,88
nachgeordnete Gebietsverbände	246.751,03	439.446,77	248.095,58	52.289,98	0,00	0,00	5.575,82	281.331,59	0,00	2.784,20	367.246,49	1.643.521,46
Bez. Braunschweig Gesamt	857.598,55	504.796,77	373.705,58	188.086,13	0,00	0,00	19.344,39	303.131,59	246.035,76	3.831,40	409.438,17	2.905.968,34
LV Sachsen-Anhalt	327.741,78	169.321,80	3.012,87	4.000,00	0,00	0,00	101,00	7.047,08	239.118,36	6.423,00	348.613,16	1.105.379,05
nachgeordnete Gebietsverbände	137.604,94	157.229,20	133.037,07	39.375,00	0,00	0,00	3,10	24.134,36	0,00	1.074,26	130.644,46	623.102,39
LV Sachsen-Anhalt Gesamt	465.346,72	326.551,00	136.049,94	43.375,00	0,00	0,00	104,10	31.181,44	239.118,36	7.497,26	479.257,62	1.728.481,44
LV Brandenburg	587.680,67	332.617,50	14.817,28	90,44	0,00	0,00	4.822,01	40.924,22	419.686,96	6.403,27	366.508,56	1.773.550,91
nachgeordnete Gebietsverbände	244.005,63	304.637,54	381.842,85	95.157,21	0,00	0,00	1.378,65	137.179,78	0,00	3.309,60	242.305,88	1.409.877,14
LV Brandenburg Gesamt	831.686,30	637.315,04	396.660,13	95.247,65	0,00	0,00	6.200,66	178.104,00	419.686,96	9.712,87	608.814,44	3.183.428,05
LV Berlin	2.187.107,33	285.921,00	36.335,84	0,00	0,00	0,00	508,52	135.813,19	642.744,88	2.943,28	192.017,88	3.483.391,92
nachgeordnete Gebietsverbände	255.855,90	422.061,01	374.901,07	38.285,00	0,00	0,00	1.713,65	99.592,93	0,00	13.717,78	264.820,79	1.470.948,13
LV Berlin Gesamt	2.442.963,23	707.982,01	411.236,91	38.285,00	0,00	0,00	2.222,17	235.406,12	642.744,88	16.661,06	456.838,67	4.954.340,05
LV Nordrhein-Westfalen	7.676.818,30	586.386,70	19.969,35	106.000,00	0,00	0,00	104.349,65	81.440,02	4.278.015,62	29.466,83	1.976.960,77	14.859.407,24
nachgeordnete Gebietsverbände	2.279.919,86	9.536.373,46	1.814.502,38	399.753,57	0,00	0,00	342.401,17	2.197.822,37	0,00	22.262,30	1.684.252,24	18.277.387,35
LV Nordrhein-Westfalen Gesamt	9.956.738,16	10.122.760,16	1.834.571,73	505.753,57	0,00	0,00	446.750,82	2.279.262,39	4.278.015,62	51.729,13	3.661.213,01	33.136.794,59
LV Hessen	0,00	12.415,53	21.738,05	10.501,00	0,00	0,00	367,06	96.507,15	531.025,64	3.510,19	768.195,10	1.444.259,72
Bez. Hessen-Nord	823.745,15	4.800,00	6.238,20	0,00	0,00	0,00	31.201,72	12.040,61	306.380,60	169,04	38.000,00	1.222.575,32
nachgeordnete Gebietsverbände	445.676,80	555.902,76	267.215,78	50.341,95	0,00	0,00	7.836,96	312.914,81	0,00	190,79	123.394,00	1.763.473,85
Bez. Hessen-Nord Gesamt	1.269.421,95	560.702,76	273.453,98	50.341,95	0,00	0,00	39.038,68	324.955,42	306.380,60	359,83	161.394,00	2.986.049,17
Bez. Hessen-Süd	1.822.811,31	3.072,00	1.036,67	0,00	0,00	0,00	98.316,94	60.267,48	785.261,84	5.448,52	820.341,01	3.596.555,77
nachgeordnete Gebietsverbände	1.964.970,73	1.429.865,86	844.928,72	142.863,20	0,00	0,00	12.369,30	979.772,98	0,00	35.408,96	322.439,57	5.332.619,32
Bez. Hessen-Süd Gesamt	3.387.782,04	1.432.937,86	845.965,39	142.863,20	0,00	0,00	110.686,24	1.040.040,46	785.261,84	40.857,48	1.142.780,58	8.929.175,09

SPD 2017

Einnahmenrechnung gemäß § 24 Abs. 4 PartG

Einnahmen	1. Mitglieds- beiträge	2. Mandats- träger- beiträge und ähnliche regelmäßige Beiträge	3. Spenden von natürlichen Personen	4. Spenden von juristischen Personen	5. Einnahmen aus Unternehmens- tätigkeit	5a. Einnahmen aus Beteiligungen	6. Einnahmen aus sonstigem Vermögen	7. Einnahmen aus Veranstaltungen, Vertrieb von Druck- schriften und Ver- öffentlichungen und sonstiger mit Einnahmen verbun- dener Tätigkeit	8. staatliche Mittel	9. sonstige Einnahmen	10. Zuschüsse von Gliederungen	11. Gesamt- einnahmen nach den Nummern 1 bis 10
€	€	€	€	€	€	€	€	€	€	€	€	€
LV Thüringen	284.347,52	158.265,03	2.019,93	0,00	0,00	0,00	1,27	16.946,84	239.489,38	16,96	322.717,44	1.023.784,37
nachgeordnete Gebietsverbände	118.554,84	172.780,76	134.161,74	70.876,08	0,00	0,00	109,01	74.183,43	0,00	29,95	132.411,01	703.105,82
LV Thüringen Gesamt	402.902,36	331.045,79	136.181,67	70.876,08	0,00	0,00	109,28	91.130,27	239.489,38	46,91	455.128,45	1.726.890,19
LV Sachsen	406.051,89	194.600,00	30.435,79	8.500,00	0,00	0,00	8.000,00	51.102,84	349.336,92	1.207,85	582.690,32	1.631.925,41
nachgeordnete Gebietsverbände	124.805,58	116.903,09	149.604,55	37.318,61	0,00	0,00	205,03	37.664,59	0,00	0,01	109.100,25	575.601,71
LV Sachsen Gesamt	530.857,27	311.503,09	180.040,34	45.818,61	0,00	0,00	8.205,03	88.767,43	349.336,92	1.207,86	691.790,57	2.207.527,12
LV Saar	815.327,85	125.686,00	56.467,66	52.000,00	0,00	0,00	0,00	8.619,01	397.303,82	4.523,28	213.600,00	1.673.507,62
nachgeordnete Gebietsverbände	246.945,78	301.552,58	238.831,28	125.535,85	0,00	0,00	1.538,63	427.582,45	0,00	3.998,74	107.150,97	1.453.136,28
LV Saar Gesamt	1.062.273,63	427.238,58	295.298,94	177.535,85	0,00	0,00	1.538,63	436.201,46	397.303,82	8.522,02	320.750,97	3.126.643,90
LV Rheinland-Pfalz	1.974.226,12	376.797,38	11.060,73	16.070,00	0,00	0,00	89.718,14	70.935,19	1.116.001,44	0,00	81.000,00	3.735.809,00
nachgeordnete Gebietsverbände	964.723,22	904.035,96	814.005,99	123.575,83	0,00	0,00	41.603,75	1.170.846,11	0,00	9.896,76	658.168,52	4.686.856,14
LV Rheinland-Pfalz Gesamt	2.938.949,34	1.280.833,34	825.066,72	139.645,83	0,00	0,00	131.321,89	1.241.781,30	1.116.001,44	9.896,76	739.168,52	8.422.665,14
LV Baden-Württemberg	2.854.588,73	205.164,05	29.422,23	68.570,00	0,00	0,00	625,73	117.461,05	1.557.803,70	875,63	244.415,65	5.078.926,77
nachgeordnete Gebietsverbände	1.013.548,53	952.623,86	909.941,29	145.390,52	0,00	0,00	7.505,96	528.413,70	0,00	2.201,15	571.954,23	4.131.579,24
LV Baden-Württemberg Gesamt	3.868.137,26	1.157.787,91	939.363,52	213.960,52	0,00	0,00	8.131,69	645.874,75	1.557.803,70	3.076,78	816.369,88	9.210.506,01
LV Bayern	3.593.032,99	329.767,00	40.883,36	70.000,00	0,00	0,00	264,42	45.722,77	2.239.030,25	1.495,43	520.899,39	6.841.095,61
nachgeordnete Gebietsverbände	1.469.565,15	2.180.554,59	1.535.308,85	299.780,60	0,00	0,00	103.615,76	1.792.263,14	0,00	5.649,31	1.539.360,43	8.926.097,83
LV Bayern Gesamt	5.062.598,14	2.510.321,59	1.576.192,21	369.780,60	0,00	0,00	103.880,18	1.837.985,91	2.239.030,25	7.144,74	2.060.259,82	15.767.193,44
Summe Parteivorstand	10.231.736,53	429.941,08	1.040.348,80	401.001,00	0,00	5.304.007,55	5.830.396,03	979.048,40	32.273.828,85	53.105,94	209.860,14	56.753.274,32
Summe Landesverbände/Bezirke	30.539.225,72	4.027.819,95	669.384,03	610.080,76	0,00	0,00	445.805,87	1.356.754,96	16.936.366,93	78.402,06	8.302.171,77	62.966.012,05
Summe nachgeordnete Gebietsverbände	10.934.973,93	21.770.989,29	9.666.085,40	2.161.916,62	0,00	0,00	575.027,04	9.351.636,97	0,00	476.532,64	8.038.641,09	62.975.802,98
Summe Gesamtpartei	51.705.936,18	26.228.750,32	11.375.818,23	3.172.998,38	0,00	5.304.007,55	6.851.228,94	11.687.440,33	49.210.195,78	608.040,64	16.550.673,00	182.695.089,35

Ausgabenrechnung gemäß § 24 Abs. 5 PartG

Ausgaben	1. Personal- ausgaben	2. Sachausgaben						3. Zuschüsse an Gliederungen	4. Gesamt- ausgaben nach den Nummern 1 bis 3	Überschuss (+) oder Defizit (-)
		a) des laufenden Geschäfts- betriebes	b) für allgemeine politische Arbeit	c) für Wahlkämpfe	d) für die Vermögens- verwaltung einschließlich sich hieraus ergebender Zinsen	e) sonstige Zinsen	f) Ausgaben im Rahmen einer Unternehmens- tätigkeit	g) sonstige Ausgaben		
	€	€	€	€	€	€	€	€	€	€
Partei Vorstand	18.820.592,79	10.999.833,60	10.268.842,01	20.803.495,04	6.426.663,50	188.622,52	0,00	3.090,00	74.595.460,70	-17.842.186,38
LV Schleswig-Holstein	1.536.327,70	249.340,96	290.563,90	934.186,85	13.938,04	16.756,11	0,00	150,00	3.226.759,18	-871.572,56
nachgeordnete Gebietsverbände	56.277,78	536.063,69	722.015,09	976.307,59	42,16	3,24	0,00	4.231,87	2.390.217,80	-114.902,13
LV Schleswig-Holstein Gesamt	1.592.605,48	785.404,65	1.012.578,99	1.910.494,44	13.980,20	16.759,35	0,00	4.381,87	5.616.976,98	-986.474,69
LV Mecklenburg-Vorpommern	669.065,71	139.218,08	122.393,03	63.051,10	0,00	33,58	0,00	0,00	1.087.846,04	146.724,86
nachgeordnete Gebietsverbände	9.096,40	82.667,62	133.842,41	240.094,69	0,08	5,44	0,00	730,75	508.622,57	93.133,76
LV Mecklenburg-Vorpommern Gesamt	678.162,11	221.885,70	256.235,44	303.145,79	0,08	39,02	0,00	730,75	1.596.468,61	239.858,62
LO Hamburg	1.062.148,27	242.658,95	120.071,62	170.334,10	0,00	0,00	0,00	0,00	1.642.712,94	404.986,65
nachgeordnete Gebietsverbände	66.058,58	262.656,30	443.081,60	655.419,60	0,00	80,92	0,00	1.380,60	1.585.130,37	153.288,31
LO Hamburg Gesamt	1.128.206,85	505.315,25	563.153,22	825.753,70	0,00	80,92	0,00	1.380,60	3.227.843,31	558.274,96
LO Bremen	357.469,03	142.097,70	157.978,29	58.643,05	0,00	0,00	0,00	0,00	777.408,07	192.338,69
nachgeordnete Gebietsverbände	6.759,72	58.838,46	74.884,08	109.448,81	43.514,90	0,00	0,00	0,00	326.964,98	23.287,23
LO Bremen Gesamt	364.228,75	200.936,16	232.862,37	168.091,86	43.514,90	0,00	0,00	0,00	1.104.373,05	215.625,92
LV Niedersachsen	872.299,49	191.331,52	381.794,81	2.870.718,41	0,00	0,00	0,00	11.555,08	4.327.699,31	-2.018.187,70
Bez. Nord-Niedersachsen	526.953,61	62.639,80	25.783,08	3.731,70	9.394,88	0,00	0,00	0,00	775.386,76	-77.559,31
nachgeordnete Gebietsverbände	2.523,24	222.767,01	260.307,18	552.349,69	329,23	85,84	0,00	3.696,85	1.293.306,34	-72.336,91
Bez. Nord-Niedersachsen Gesamt	529.476,85	285.406,81	286.090,26	555.081,39	9.724,11	85,84	0,00	3.696,85	2.068.693,10	-149.896,22
Bez. Weser-Ems	954.051,37	271.970,87	120.133,23	16.632,75	0,00	0,00	0,00	224,33	1.631.065,55	-94.585,69
nachgeordnete Gebietsverbände	39.095,80	299.239,04	501.100,03	911.264,22	0,90	174,49	0,00	3.198,88	1.974.147,85	7.456,43
Bez. Weser-Ems Gesamt	993.147,17	571.209,91	621.233,26	927.896,97	0,90	174,49	0,00	3.423,21	3.605.213,40	-87.129,26
Bez. Hannover	2.167.765,32	321.033,48	205.223,10	70.634,95	0,00	6.130,66	0,00	0,00	3.265.893,54	-183.519,87
nachgeordnete Gebietsverbände	41.960,43	596.519,82	1.007.320,05	1.707.129,16	450,18	1.082,81	0,00	1.323,09	401.578,33	52.815,85
Bez. Hannover Gesamt	2.209.725,75	917.553,30	1.212.543,15	1.777.764,11	450,18	7.213,47	0,00	1.323,09	896.684,36	-130.704,02

SPD 2017

Ausgabenrechnung gemäß § 24 Abs. 5 PartG

Ausgaben	1. Personal- ausgaben	2. Sachausgaben						3. Zuschüsse an Gliederungen	4. Gesamt- ausgaben nach den Nummern 1 bis 3	Überschuss (+) oder Defizit (-)
		a) des laufenden Geschäfts- betriebes	b) für allgemeine politische Arbeit	c) für Wahlkämpfe	d) für die Vermögens- verwaltung einschließlich sich hieraus ergebender Zinsen	e) sonstige Zinsen	f) Ausgaben im Rahmen einer Unternehmens- tätigkeit	g) sonstige Ausgaben		
	€	€	€	€	€	€	€	€	€	€
Bez. Braunschweig nachgeordnete Gebietsverbände	536.531,56	119.328,49	85.995,74	42.225,85	0,00	419,07	0,00	479,50	1.209.118,21	53.328,67
Bez. Braunschweig Gesamt	115.515,58	278.935,19	431.566,96	786.982,33	0,00	71,90	0,00	153,39	1.720.817,52	-77.296,06
LV Sachsen-Anhalt nachgeordnete Gebietsverbände	652.047,14	398.263,68	517.562,70	829.208,18	0,00	490,97	0,00	632,89	2.929.935,73	-23.967,39
LV Sachsen-Anhalt Gesamt	627.890,04	95.325,58	68.580,94	7.253,96	0,00	0,00	0,00	1.684,00	891.541,78	213.837,27
LV Brandenburg nachgeordnete Gebietsverbände	0,00	91.814,33	102.816,64	230.620,04	0,00	0,00	0,00	8.718,93	473.362,14	149.740,25
LV Brandenburg Gesamt	627.890,04	187.139,91	171.397,58	237.874,00	0,00	0,00	0,00	10.402,93	1.364.903,92	363.577,52
LV Berlin nachgeordnete Gebietsverbände	893.526,04	289.914,21	164.426,01	23.889,03	0,00	0,00	0,00	2.118,23	1.526.257,26	247.293,65
LV Berlin Gesamt	847,44	253.923,22	265.848,44	754.725,00	0,00	1,01	0,00	905,57	1.351.772,82	58.104,32
LV Nordrhein-Westfalen nachgeordnete Gebietsverbände	894.373,48	543.837,43	430.274,45	778.614,03	0,00	1,01	0,00	3.023,80	2.878.030,08	305.397,97
LV Nordrhein-Westfalen Gesamt	1.920.747,07	518.061,18	659.251,42	237.214,82	0,00	3.920,63	0,00	28.264,78	3.564.894,40	-81.502,48
LV Rheinland-Pfalz nachgeordnete Gebietsverbände	76.557,76	248.946,48	354.942,63	778.416,91	61,71	0,00	0,00	554,97	1.524.966,75	-54.018,62
LV Rheinland-Pfalz Gesamt	1.997.304,83	767.007,66	1.014.194,05	1.015.631,73	61,71	3.920,63	0,00	28.819,75	5.089.861,15	-135.521,10
LV Saarland nachgeordnete Gebietsverbände	7.553.045,27	674.901,97	898.763,42	6.881.619,53	36.024,28	54.534,00	0,00	10.261,46	16.116.649,93	-1.257.242,69
LV Saarland Gesamt	920.283,62	4.265.937,24	4.250.055,38	5.711.118,41	124.667,71	4.579,35	0,00	16.481,97	16.758.631,81	1.518.755,54
LV Schleswig-Holstein nachgeordnete Gebietsverbände	8.473.328,89	4.940.839,21	5.148.818,90	12.592.737,94	160.691,99	59.113,35	0,00	26.743,43	32.875.281,74	261.512,85
LV Schleswig-Holstein Gesamt	521.422,96	106.485,85	276.424,05	222.272,88	0,00	0,00	0,00	4.870,39	1.136.226,13	308.033,59
Bez. Hessen-Nord nachgeordnete Gebietsverbände	842.135,89	72.901,93	50.137,25	27.223,00	10.299,46	2,25	0,00	48,90	1.185.389,77	37.185,55
Bez. Hessen-Nord Gesamt	248.751,20	361.698,70	506.665,67	462.190,75	1.765,29	60,59	0,00	884,92	1.633.543,41	129.930,44
Bez. Hessen-Süd nachgeordnete Gebietsverbände	1.090.887,09	434.600,63	558.802,92	489.413,75	12.064,75	62,84	0,00	933,82	2.818.933,18	167.115,99
Bez. Hessen-Süd Gesamt	2.284.324,90	265.528,76	138.500,26	54.485,18	59.632,48	613,45	0,00	304,17	3.311.738,98	284.816,79
Bez. Thüringen nachgeordnete Gebietsverbände	2.867,04	1.047.911,87	1.453.646,69	1.650.265,95	0,00	4.630,74	0,00	8.771,14	865.815,10	298.710,79
Bez. Thüringen Gesamt	2.287.191,94	1.313.440,63	1.592.146,95	1.704.751,13	59.632,48	5.244,19	0,00	9.075,31	1.374.164,88	583.527,58

Ausgabenrechnung gemäß § 24 Abs. 5 PartG

Ausgaben	1. Personal- ausgaben	2. Sachausgaben						3. Zuschüsse an Gliederungen	4. Gesamt- ausgaben nach den Nummern 1 bis 3	Überschuss (+) oder Defizit (-)
		a) des laufenden Geschäfts- betriebes	b) für allgemeine politische Arbeit	c) für Wahlkämpfe	d) für die Vermögens- verwaltung einschließlich sich hieraus ergebender Zinsen	e) sonstige Zinsen	f) Ausgaben im Rahmen einer Unternehmens- tätigkeit	g) sonstige Ausgaben		
	€	€	€	€	€	€	€	€	€	€
LV Thüringen	619.234,76	144.269,07	51.595,89	31.609,68	0,00	0,30	0,00	0,00	76.750,00	923.459,70
nachgeordnete Gebietsverbände	10.450,03	100.878,89	137.579,07	253.479,98	0,00	0,54	0,00	0,00	52.661,01	555.049,42
LV Thüringen Gesamt	629.684,79	245.147,96	189.174,96	285.089,56	0,00	0,84	0,00	0,00	129.411,01	1.478.509,12
LV Sachsen	712.485,82	242.093,60	129.724,98	118.445,88	0,00	0,00	0,00	2.015,02	58.919,46	1.263.684,76
nachgeordnete Gebietsverbände	0,00	77.672,36	119.619,76	214.898,89	0,00	0,00	0,00	43,98	57.589,11	469.824,10
LV Sachsen Gesamt	712.485,82	319.765,96	249.344,74	333.344,77	0,00	0,00	0,00	2.059,00	116.508,57	1.733.508,86
LV Saar	624.623,02	461.830,38	90.740,38	945.982,63	0,00	6.575,80	0,00	886,75	40.200,00	2.170.838,96
nachgeordnete Gebietsverbände	4.000,00	135.856,84	665.744,47	666.467,50	84,59	502,00	0,00	952,62	80.250,97	1.553.858,99
LV Saar Gesamt	628.623,02	597.687,22	756.484,85	1.612.450,13	84,59	7.077,80	0,00	1.839,37	120.450,97	3.724.697,95
LV Rheinland-Pfalz	2.135.558,41	565.280,54	415.954,06	90.298,45	45.843,17	2.448,32	0,00	5.740,34	129.000,00	3.390.123,29
nachgeordnete Gebietsverbände	29.681,03	855.746,46	1.490.110,50	1.798.920,48	33.797,43	2.765,55	0,00	47.698,23	516.268,52	4.774.988,20
LV Rheinland-Pfalz Gesamt	2.165.239,44	1.421.027,00	1.906.064,56	1.889.218,93	79.640,60	5.213,87	0,00	53.438,57	645.268,52	8.165.111,49
LV Baden-Württemberg	2.918.323,42	687.441,54	390.828,09	142.805,90	0,00	23.892,12	0,00	962,93	133.719,02	4.297.973,02
nachgeordnete Gebietsverbände	46.709,67	507.884,20	1.709.330,48	1.697.497,09	213,78	165,78	0,00	2.520,58	437.985,21	3.802.306,89
LV Baden-Württemberg Gesamt	2.965.033,09	1.195.325,74	1.500.158,57	1.840.302,99	213,78	24.057,90	0,00	3.483,81	571.704,23	8.100.279,91
LV Bayern	4.027.234,28	651.036,09	939.245,99	206.546,67	0,00	521,02	0,00	4.129,67	608.563,52	6.437.277,24
nachgeordnete Gebietsverbände	163.702,75	1.552.763,82	3.225.988,52	2.037.254,70	19.493,28	5.997,06	0,00	1.345,00	534.921,91	7.541.467,04
LV Bayern Gesamt	4.190.937,03	2.203.799,91	4.165.234,51	2.243.801,37	19.493,28	6.518,08	0,00	5.474,67	1.143.485,43	13.978.744,28
Summe Parteivorstand	18.820.592,79	10.999.833,60	10.268.842,01	20.803.495,04	6.426.663,50	188.622,52	0,00	3.090,00	7.084.321,24	74.595.460,70
Summe Landesverbände/Bezirke	34.363.163,94	6.514.690,55	5.782.109,54	13.219.806,37	175.132,31	115.847,31	0,00	73.695,55	3.915.495,25	64.159.944,82
Summe nachgeordnete Gebietsverbände	1.841.138,07	11.838.721,54	17.256.465,65	22.194.851,69	224.421,24	20.207,26	0,00	103.593,44	5.550.852,51	59.030.251,40
Summe Gesamtpartei	55.024.894,80	29.353.245,69	33.307.417,20	56.218.153,10	6.826.217,05	324.677,09	0,00	180.378,99	16.550.673,00	197.785.656,92

	A. Anlagevermögen				B. Umlaufvermögen				C. Gesamtbilanzposten (Summe aus A und B)
	I. Sachanlagen		II. Finanzanlagen		I. Forderungen an Gliederungen	II. Forderungen aus der staatlichen Teil- finanzierung	III. Geldbestände	IV. sonstige Vermögens- gegenstände	
	1. Haus- und Grundver- mögen	2. Geschäftsstellen- ausstattung	1. Beteiligungen an Unternehmen	2. sonstige Finanzanlagen					
Parteienvorstand LV Schleswig-Holstein nachgeordnete Gebietsverbände LV Schleswig-Holstein Gesamt LV Mecklenburg-Vorpommern nachgeordnete Gebietsverbände LV Mecklenburg-Vorpommern Gesamt LO Hamburg nachgeordnete Gebietsverbände LO Hamburg Gesamt LO Bremen nachgeordnete Gebietsverbände LO Bremen Gesamt LV Niedersachsen Bez. Nord-Niedersachsen nachgeordnete Gebietsverbände Bez. Nord-Niedersachsen Gesamt Bez. Weser-Ems nachgeordnete Gebietsverbände Bez. Weser-Ems Gesamt Bez. Hannover nachgeordnete Gebietsverbände Bez. Hannover Gesamt	105.792.932,18	12.566.098,92	10.019.126,75	5.362.597,95	6.443.963,89	0,00	15.938.956,09	13.159.574,25	169.283.250,03
	0,00	46.884,00	0,00	0,00	13.702,88	0,00	88.703,75	26.251,21	175.541,84
	0,00	0,00	0,00	3.200,00	32.018,00	0,00	2.665.089,24	21.512,21	2.721.819,45
	0,00	46.884,00	0,00	3.200,00	45.720,88	0,00	2.753.792,99	47.763,42	2.897.361,29
	0,00	0,00	0,00	0,00	75.026,85	0,00	328.506,70	4.570,02	408.103,57
	0,00	0,00	0,00	0,00	33.707,60	0,00	579.397,39	8.245,45	621.350,44
	0,00	0,00	0,00	0,00	108.734,45	0,00	907.904,09	12.815,47	1.029.454,01
	0,00	46.933,24	0,00	900.000,00	2.912,10	0,00	3.033.823,13	24.175,63	4.007.844,10
	0,00	0,00	0,00	115.189,12	500,00	0,00	1.469.323,38	4.867,01	1.589.879,51
	0,00	46.933,24	0,00	1.015.189,12	3.412,10	0,00	4.503.146,51	29.042,64	5.597.723,61
0,00	472,00	0,00	0,00	4.077,31	0,00	267.994,22	1.429,11	273.972,64	
0,00	0,00	0,00	9.175,49	0,00	0,00	351.781,09	0,00	360.956,58	
0,00	472,00	0,00	9.175,49	4.077,31	0,00	619.775,31	1.429,11	634.929,22	
0,00	6.273,98	0,00	0,00	0,00	237.189,82	124.213,50	297.621,80	18.193,06	683.492,16
0,00	0,00	0,00	0,00	0,00	56.176,55	0,00	152.074,19	1.272,00	209.522,74
0,00	0,00	0,00	0,00	0,00	0,00	0,00	862.466,25	632,03	863.098,28
0,00	0,00	0,00	0,00	0,00	56.176,55	0,00	1.014.540,44	1.904,03	1.072.621,02
0,00	0,00	0,00	0,00	0,00	571.711,67	0,00	96.441,38	14.580,78	682.713,83
0,00	0,00	0,00	0,00	31.856,38	0,00	0,00	1.676.218,69	1.570,24	1.709.645,31
0,00	0,00	0,00	0,00	31.856,38	571.711,67	0,00	1.772.660,07	16.131,02	2.392.359,14
0,00	Bez. Hannover	41.540,23	0,00	0,00	55.550,19	0,00	282.462,13	28.802,85	408.355,40
0,00	nachgeordnete Gebietsverbände	4.579,63	0,00	28.510,60	55.797,78	0,00	3.275.780,21	5.406,42	3.370.074,64
0,00	Bez. Hannover Gesamt	46.119,86	0,00	28.510,60	111.347,97	0,00	3.558.242,34	34.209,27	3.778.430,04

Vermögensbilanz gemäß § 24 Abs. 6 PartG

Besitzposten	A. Anlagevermögen					B. Umlaufvermögen				C. Gesamtbesitzposten (Summe aus A und B)
	i. Sachanlagen		ii. Finanzanlagen			I. Forderungen an Gliederungen	II. Forderungen aus der staatlichen Teil- finanzierung	III. Geldbestände	IV. sonstige Vermögens- gegenstände	
	1. Haus- und Grundver- mögen	2. Geschäftsstellen- ausstattung	1. Beteiligungen an Unternehmen	2. sonstige Finanzanlagen						
					€					
Bez. Braunschweig nachgeordnete Gebietsverbände Bez. Braunschweig Gesamt	0,00	0,00	0,00	0,00	265.023,67	0,00	0,00	326.035,55	722.322,60	1.313.381,82
	0,00	0,00	0,00	5.794,09	8.179,66	0,00	0,00	1.713.650,92	14,44	1.727.639,11
	0,00	0,00	0,00	5.794,09	273.203,33	0,00	0,00	2.039.686,47	722.337,04	3.041.020,93
LV Sachsen-Anhalt nachgeordnete Gebietsverbände LV Sachsen-Anhalt Gesamt	0,00	0,00	0,00	0,00	107.509,43	0,00	0,00	489.970,95	1.556,85	599.037,23
	0,00	0,00	0,00	0,00	699,32	0,00	0,00	835.155,46	1.398,26	837.253,04
	0,00	0,00	0,00	0,00	108.208,75	0,00	0,00	1.325.126,41	2.955,11	1.436.290,27
LV Brandenburg nachgeordnete Gebietsverbände LV Brandenburg Gesamt	0,00	12.034,66	0,00	0,00	6.333,03	0,00	0,00	846.686,92	15.803,93	880.858,54
	0,00	3.620,59	0,00	22.131,34	0,00	0,00	0,00	1.205.591,55	0,00	1.231.343,48
	0,00	15.655,25	0,00	22.131,34	6.333,03	0,00	0,00	2.052.278,47	15.803,93	2.112.202,02
LV Berlin nachgeordnete Gebietsverbände LV Berlin Gesamt	0,00	117.233,00	0,00	0,00	397.258,41	0,00	0,00	106.859,98	29.598,37	650.949,76
	0,00	0,00	0,00	74.338,99	1.600,00	0,00	0,00	1.298.553,88	14.943,77	1.389.436,64
	0,00	117.233,00	0,00	74.338,99	398.858,41	0,00	0,00	1.405.413,86	44.542,14	2.040.386,40
LV Nordrhein-Westfalen nachgeordnete Gebietsverbände LV Nordrhein-Westfalen Gesamt	0,00	24.015,91	0,00	4.000.641,09	9.737.386,66	0,00	0,00	11.758.743,96	355.067,38	25.875.855,00
	0,00	78.491,80	0,00	906.022,32	799.174,98	0,00	0,00	21.660.430,18	146.225,19	23.590.344,47
	0,00	102.507,71	0,00	4.906.663,41	10.536.561,64	0,00	0,00	33.419.174,14	501.292,57	49.466.199,47
LV Hessen	0,00	5.244,63	0,00	0,00	43.160,03	0,00	0,00	491.835,70	79.579,32	619.819,68
Bez. Hessen-Nord nachgeordnete Gebietsverbände Bez. Hessen-Nord Gesamt	0,00	9.998,49	0,00	0,00	193.337,92	0,00	0,00	258.374,33	7.195,81	468.906,55
	0,00	0,00	0,00	28.747,45	0,00	0,00	0,00	2.724.089,20	1.086,56	2.753.923,21
	0,00	9.998,49	0,00	28.747,45	193.337,92	0,00	0,00	2.982.483,53	8.282,37	3.222.829,76
Bez. Hessen-Süd nachgeordnete Gebietsverbände Bez. Hessen-Süd Gesamt	0,00	11.433,61	0,00	0,00	317.494,72	0,00	0,00	1.698.944,24	29.580,38	2.057.452,95
	0,00	9.699,97	0,00	16.239,84	117.307,69	0,00	0,00	5.330.442,92	61.386,64	5.535.077,06
	0,00	21.133,58	0,00	16.239,84	434.802,41	0,00	0,00	7.029.387,16	90.967,02	7.592.530,01

SPD 2017

Vermögensbilanz gemäß § 24 Abs. 6 PartG

Besitzposten	A. Anlagevermögen				B. Umlaufvermögen				C. Gesamtbesitzposten (Summe aus A und B)
	I. Sachanlagen		II. Finanzanlagen		I. Forderungen an Gliederungen	II. Forderungen aus der staatlichen Teil- finanzierung	III. Geldbestände	IV. sonstige Vermögens- gegenstände	
	1. Haus- und Grundver- mögen	2. Geschäftsstellen- ausstattung	1. Beteiligungen an Unternehmen	2. sonstige Finanzanlagen					
	€	€	€	€	€	€	€	€	
LV Thüringen nachgeordnete Gebietsverbände LV Thüringen Gesamt	0,00	0,00	0,00	0,00	1.664,16	0,00	221.211,65	2.952,95	225.828,76
	0,00	0,00	0,00	7.209,04	0,00	0,00	825.143,74	0,00	832.352,78
	0,00	0,00	0,00	7.209,04	1.664,16	0,00	1.046.355,39	2.952,95	1.058.181,54
	0,00	4.780,26	0,00	0,00	4.578,31	0,00	859.283,06	16,64	868.658,27
	0,00	0,00	0,00	0,00	35,63	0,00	833.596,35	1.901,13	835.533,11
	0,00	4.780,26	0,00	0,00	4.613,94	0,00	1.692.879,41	1.917,77	1.704.191,38
	0,00	41.803,62	0,00	0,00	2.215,09	5.443,50	94.956,82	4.984,89	149.403,92
	0,00	0,00	0,00	10.520,17	18.389,70	0,00	1.763.425,26	31.010,83	1.823.345,96
	0,00	41.803,62	0,00	10.520,17	20.604,79	5.443,50	1.858.382,08	35.995,72	1.972.749,88
	0,00	78.296,00	0,00	0,00	598.670,45	0,00	62.343,56	117.048,45	856.358,46
nachgeordnete Gebietsverbände LV Rheinland-Pfalz Gesamt	0,00	6.773,00	0,00	59.205,11	405.522,12	0,00	5.484.348,01	17.553,59	5.973.401,83
	0,00	85.069,00	0,00	59.205,11	1.004.192,57	0,00	5.546.691,57	134.602,04	6.829.760,29
	0,00	29.640,60	0,00	0,00	53.561,07	0,00	1.219.453,81	81.322,78	1.383.978,26
	0,00	0,00	0,00	88.005,01	8.299,02	0,00	7.488.591,75	22.655,28	7.607.551,06
	0,00	29.640,60	0,00	88.005,01	61.860,09	0,00	8.708.045,56	103.978,06	8.991.529,32
	0,00	76.620,41	0,00	0,00	292.088,60	0,00	2.594.687,97	29.918,45	2.993.315,43
	0,00	0,00	0,00	2.528.803,44	11.832,78	0,00	15.238.929,29	27.925,39	17.807.490,90
	0,00	76.620,41	0,00	2.528.803,44	303.921,38	0,00	17.833.617,26	57.843,84	20.800.806,33
	105.792.932,18	12.566.098,92	10.019.126,75	5.362.597,95	6.443.963,89	0,00	15.938.956,09	13.159.574,25	169.283.250,03
	0,00	553.204,64	0,00	4.900.641,09	13.036.628,92	129.657,00	25.577.015,80	1.596.203,46	45.793.350,91
Summe Parteivorstand Summe Landesverbände/Bezirke Summe nachgeordnete Gebietsverbände	0,00	103.164,99	0,00	3.934.948,39	1.493.064,28	0,00	77.282.004,76	368.334,44	83.181.516,86
	105.792.932,18	13.222.468,55	10.019.126,75	14.198.187,43	20.973.657,09	129.657,00	118.797.976,65	15.124.112,15	298.258.117,80

Vermögensbilanz gemäß § 24 Abs. 6 PartG (Fortsetzung)

<u>Schuldposten</u>	A. Rückstellungen		B. Verbindlichkeiten					C. Gesamte Schuldposten (Summe von A und B)	<u>Reinvermögen</u> (positiv oder negativ)
	I. Pensions- verpflichtungen	II. sonstige Rückstellungen	I. Verbindlichkeiten gegenüber Gliederungen	II. Rückzahlungs- verpflichtung aus der staatlichen Teilfinanzierung	III. Verbindlichkeiten gegenüber Kreditinstituten	IV. Verbindlichkeiten gegenüber sonstigen Darlehensgebern	V. sonstige Verbindlichkeiten		
	€	€	€	€	€	€	€	€	€
Parteivorstand	231.811,00	3.573.984,87	12.548.536,88	1.503.019,03	50.545.821,82	5.703.020,38	4.666.467,74	78.772.661,72	90.510.588,31
LV Schleswig-Holstein	0,00	141.973,00	1.710.366,22	0,00	0,00	0,00	62.050,49	1.914.389,71	-1.738.847,87
nachgeordnete Gebietsverbände	0,00	0,00	1.400,00	0,00	0,00	0,00	810,26	2.210,26	2.719.609,19
LV Schleswig-Holstein Gesamt	0,00	141.973,00	1.711.766,22	0,00	0,00	0,00	62.860,75	1.916.599,97	980.761,32
LV Mecklenburg-Vorpommern	0,00	45.765,00	40.060,56	0,00	100,00	0,00	23.929,87	109.855,43	298.248,14
nachgeordnete Gebietsverbände	0,00	0,00	2.880,00	0,00	0,00	0,00	0,00	2.880,00	618.470,44
LV Mecklenburg-Vorpommern Gesamt	0,00	45.765,00	42.940,56	0,00	100,00	0,00	23.929,87	112.735,43	916.718,58
LO Hamburg	0,00	54.175,69	16.417,59	0,00	0,00	0,00	53.448,69	124.041,97	3.883.802,13
nachgeordnete Gebietsverbände	0,00	0,00	1.678,72	0,00	0,00	0,00	1.304,56	2.983,28	1.586.896,23
LO Hamburg Gesamt	0,00	54.175,69	18.096,31	0,00	0,00	0,00	54.753,25	127.025,25	5.470.698,36
LO Bremen	0,00	7.063,51	105.711,20	0,00	0,00	0,00	18.331,46	131.106,17	142.866,47
nachgeordnete Gebietsverbände	0,00	0,00	0,00	0,00	0,00	0,00	152,53	152,53	360.804,05
LO Bremen Gesamt	0,00	7.063,51	105.711,20	0,00	0,00	0,00	18.483,99	131.258,70	503.670,52
LV Niedersachsen	0,00	53.010,68	2.062.317,72	0,00	0,00	0,00	333.573,32	2.448.901,72	-1.765.409,56
Bez. Nord-Niedersachsen	0,00	48.600,00	24.095,56	0,00	0,00	0,00	11.505,17	84.200,73	125.322,01
nachgeordnete Gebietsverbände	0,00	0,00	0,00	0,00	96,81	0,00	0,00	96,81	863.001,47
Bez. Nord-Niedersachsen Gesamt	0,00	48.600,00	24.095,56	0,00	96,81	0,00	11.505,17	84.297,54	988.323,48
Bez. Weser-Ems	0,00	71.300,00	57.520,87	0,00	267,76	0,00	17.980,79	147.069,42	535.644,41
nachgeordnete Gebietsverbände	0,00	0,00	6.116,66	0,00	0,00	0,00	370,51	6.487,17	1.703.158,14
Bez. Weser-Ems Gesamt	0,00	71.300,00	63.637,53	0,00	267,76	0,00	18.351,30	153.556,59	2.238.802,55
Bez. Hannover	0,00	135.434,62	72.616,12	0,00	0,00	0,00	80.978,15	289.028,89	119.326,51
nachgeordnete Gebietsverbände	0,00	0,00	75.092,04	0,00	18.447,94	0,00	1.835,33	95.375,31	3.274.699,33
Bez. Hannover Gesamt	0,00	135.434,62	147.708,16	0,00	18.447,94	0,00	82.813,48	384.404,20	3.394.025,84

SPD 2017

Vermögensbilanz gemäß § 24 Abs. 6 PartG (Fortsetzung)

<u>Schuldposten</u>	A. Rückstellungen		B. Verbindlichkeiten					C. Gesamte Schuldposten (Summe von A und B)	<u>Reinvermögen</u> (positiv oder negativ)
	I. Pensions- verpflichtungen	II. sonstige Rückstellungen	I. Verbindlichkeiten gegenüber Gliederungen	II. Rückzahlungs- verpflichtung aus der staatlichen Teilfinanzierung	III. Verbindlichkeiten gegenüber Kreditinstituten	IV. Verbindlichkeiten gegenüber sonstigen Darlehensgebern	V. sonstige Verbindlichkeiten		
	€	€	€	€	€	€	€	€	€
Bez. Braunschweig nachgeordnete Gebietsverbände	0,00	92.800,00	34.352,61	0,00	0,00	0,00	22.628,09	149.780,70	1.163.601,12
Bez. Braunschweig Gesamt	0,00	0,00	127.750,00	0,00	0,00	0,00	543,61	128.293,61	1.599.345,50
LV Sachsen-Anhalt nachgeordnete Gebietsverbände	0,00	92.800,00	162.102,61	0,00	0,00	0,00	23.171,70	278.074,31	2.762.946,62
LV Sachsen-Anhalt Gesamt	0,00	44.112,00	6.642,49	0,00	0,00	0,00	14.993,65	65.748,14	533.289,09
LV Brandenburg nachgeordnete Gebietsverbände	0,00	0,00	5.447,19	0,00	0,00	0,00	4.370,80	9.817,99	827.435,05
LV Brandenburg Gesamt	0,00	44.112,00	12.089,68	0,00	0,00	0,00	19.364,45	75.566,13	1.360.724,14
LV Berlin nachgeordnete Gebietsverbände	0,00	18.240,17	8.989,99	0,00	0,00	0,00	32.602,80	59.832,96	821.025,58
LV Berlin Gesamt	0,00	0,00	3.500,00	0,00	0,00	0,00	0,00	3.500,00	1.227.843,48
LV Nordrhein-Westfalen nachgeordnete Gebietsverbände	0,00	306.320,96	40.755,52	0,00	0,00	0,00	90.560,31	437.636,79	213.312,97
LV Nordrhein-Westfalen Gesamt	0,00	0,00	1.292,74	0,00	0,00	0,00	2.268,51	3.561,25	1.385.875,39
LV Hessen nachgeordnete Gebietsverbände	0,00	3.491.065,84	179.028,75	0,00	0,00	0,00	286.977,63	3.957.072,22	21.918.782,78
LV Hessen Gesamt	0,00	0,00	233.491,93	0,00	48.627,59	81.003,13	6.123,02	367.245,67	23.223.098,80
Bez. Hessen-Nord nachgeordnete Gebietsverbände	0,00	3.491.065,84	412.520,68	0,00	48.627,59	81.003,13	293.100,65	4.324.317,89	45.141.881,58
Bez. Hessen-Nord Gesamt	0,00	18.000,00	496.131,77	0,00	0,00	0,00	60.183,48	574.315,25	45.504,43
Bez. Hessen-Süd nachgeordnete Gebietsverbände	0,00	57.700,00	23.984,37	0,00	0,00	0,00	31.530,16	113.214,53	355.692,02
Bez. Hessen-Süd Gesamt	0,00	0,00	25.195,17	0,00	164,59	0,00	200,00	25.559,76	2.728.363,45
Bez. Hessen-Westfalen nachgeordnete Gebietsverbände	0,00	57.700,00	49.179,54	0,00	164,59	0,00	31.730,16	138.774,29	3.084.055,47
Bez. Hessen-Westfalen Gesamt	0,00	196.850,00	225.485,27	0,00	0,00	0,00	104.263,19	526.598,46	1.530.854,49
Bez. Hessen-Nord nachgeordnete Gebietsverbände	0,00	0,00	158.708,27	0,00	28.173,14	52.490,20	21.463,77	260.835,38	5.274.241,68
Bez. Hessen-Nord Gesamt	0,00	196.850,00	384.193,54	0,00	28.173,14	52.490,20	125.726,96	787.433,84	6.805.096,17

Vermögensbilanz gemäß § 24 Abs. 6 PartG (Fortsetzung)

Schuldböden	A. Rückstellungen		B. Verbindlichkeiten					C. Gesamte Schuldböden (Summe von A und B)	Reinvermögen (positiv oder negativ) €
	I. Pensions- verpflichtungen	II. sonstige Rückstellungen	I. Verbindlichkeiten gegenüber Gliederungen	II. Rückzahlungs- verpflichtung aus der staatlichen Teilfinanzierung	III. Verbindlichkeiten gegenüber Kreditinstituten	IV. Verbindlichkeiten gegenüber sonstigen Darlehensgebern	V. sonstige Verbindlichkeiten		
	€	€	€	€	€	€	€	€	€
LV Thüringen nachgeordnete Gebietsverbände	0,00	43.088,71	5.497,35	0,00	0,00	0,00	18.636,45	67.222,51	158.606,25
LV Thüringen Gesamt	0,00	0,00	0,00	0,00	0,00	0,00	10.722,96	10.722,96	821.629,82
LV Sachsen nachgeordnete Gebietsverbände	0,00	43.088,71	5.497,35	0,00	0,00	0,00	29.359,41	77.945,47	980.236,07
LV Sachsen Gesamt	0,00	24.700,00	7.467,97	0,00	0,00	0,00	23.051,75	55.219,72	813.438,55
LV Saar nachgeordnete Gebietsverbände	0,00	0,00	0,00	0,00	0,00	0,00	0,00	0,00	835.533,11
LV Saar Gesamt	0,00	24.700,00	7.467,97	0,00	0,00	0,00	23.051,75	55.219,72	1.648.971,66
LV Rheinland-Pfalz nachgeordnete Gebietsverbände	0,00	38.700,00	1.128.976,61	0,00	277.207,48	0,00	24.722,89	1.469.606,98	-1.320.203,06
LV Rheinland-Pfalz Gesamt	0,00	0,00	478,50	0,00	49.248,29	0,00	18.372,52	68.099,31	1.755.246,65
LV Baden-Württemberg nachgeordnete Gebietsverbände	0,00	38.700,00	1.129.455,11	0,00	326.455,77	0,00	43.095,41	1.537.706,29	435.043,59
LV Baden-Württemberg Gesamt	0,00	127.602,00	601.874,20	0,00	0,00	0,00	159.593,41	889.069,61	-32.711,15
LV Bayern nachgeordnete Gebietsverbände	0,00	0,00	33.431,70	0,00	77.428,24	705,00	566,06	112.131,00	5.861.270,83
LV Bayern Gesamt	0,00	127.602,00	635.305,90	0,00	77.428,24	705,00	160.159,47	1.001.200,61	5.828.559,68
Summe nachgeordnete Gebietsverbände	468.476,00	708.986,84	48.940,23	0,00	0,00	0,00	141.702,14	1.368.105,21	15.873,05
Summe nachgeordnete Gebietsverbände	0,00	0,00	8.200,39	0,00	1.708,73	0,00	1.250,34	11.159,46	7.596.391,60
Summe nachgeordnete Gebietsverbände	468.476,00	708.986,84	57.140,62	0,00	1.708,73	0,00	142.952,48	1.379.264,67	7.612.264,65
Summe nachgeordnete Gebietsverbände	0,00	253.000,00	77.586,33	0,00	0,00	0,00	96.381,76	426.968,09	2.566.347,34
Summe nachgeordnete Gebietsverbände	0,00	0,00	234.743,58	0,00	14.827,62	237.087,00	8.994,31	495.652,51	17.311.838,39
Summe nachgeordnete Gebietsverbände	0,00	253.000,00	312.329,91	0,00	14.827,62	237.087,00	105.376,07	922.620,60	19.878.185,73
Summe Parteivorstand	231.811,00	3.573.984,87	12.548.536,88	1.503.019,03	50.545.821,82	5.703.020,38	4.666.467,74	78.772.661,72	90.510.588,31
Summe Landesverbände/Bezirke	468.476,00	5.978.489,02	6.974.819,30	0,00	277.575,24	0,00	1.709.625,65	15.408.985,21	30.384.365,70
Summe nachgeordnete Gebietsverbände	0,00	0,00	919.406,89	0,00	236.722,95	371.285,33	79.349,09	1.606.764,26	81.574.752,60
Summe Gesamt	700.287,00	9.552.473,89	20.442.763,07	1.503.019,03	51.060.120,01	6.074.305,71	6.455.442,48	95.788.411,19	202.469.706,61

SPD 2017

Gesonderte Ausweise und Erläuterungen**A. Zuwendungen (eingezahlte Mitglieds- oder Mandatsträgerbeiträge oder rechtmäßig erlangte Spenden) natürlicher Personen (§ 24 Abs. 8 i.V. mit § 18 Abs. 3 Satz 1 Nr. 3 PartG)**

Summe der Zuwendungen natürlicher Personen (Einnahmenrechnung, Spalte 1 + Spalte 2 + Spalte 3)	89.310.504,73 €
---	-----------------

abzüglich Summe der Zuwendungen natürlicher Personen, soweit sie den Betrag von 3.300 € übersteigen	9.805.336,98 €
---	----------------

abzüglich Spenden mittels Bargeld, die den Betrag von 1.000 € übersteigen (§ 25 Abs. 1 Satz 2 PartG)	0,00 €
--	--------

abzüglich sonstiger nicht anrechenbarer Zuwendungen (z.B. Bagatellspenden aus „Tellersammlungen“)	190.520,66 €
---	--------------

Summe der Zuwendungen natürlicher Personen bis 3.300 €	79.314.647,09 €
---	-----------------

abzüglich in früheren Rechenschaftsberichten zu Unrecht ausgewiesener Zuwendungen	8.206,19 €
---	------------

Summe der Zuwendungen im Sinne von § 18 Abs. 3 Satz 1 Nr. 3 PartG	79.306.440,90 €
--	-----------------

Die in früheren Rechenschaftsberichten zu Unrecht ausgewiesenen Zuwendungen setzen sich wie folgt zusammen (Einzelkorrekturangaben E. IV. 2.):

Jahr

2006	61,68 €
2008	62,63 €
2009	63,36 €
2010	63,72 €
2011	133,73 €
2012	186,24 €
2013	1.025,92 €
2014	279,36 €
2015	70,44 €
2016	6.259,11 €
	<hr/> 8.206,19 € <hr/>

B. Ausweis der Spenden, Mitgliedsbeiträge und Mandatsträgerbeiträge an die Partei oder einen oder mehrere ihrer Gebietsverbände, deren Gesamtwert im Rechnungsjahr 10.000 € übersteigt (§ 25 Abs. 3 PartG)

Adams, Achim; Lange Reihe 29; 20099 Hamburg	11.874,52 €
Adelt, Klaus; Obere Austraße 10; 95152 Selbitz	15.388,32 €
Ahnen, Doris; Landwehrweg 27; 55131 Mainz	11.820,56 €
ALBA Niedersachsen Anhalt GmbH Frankfurter Straße 251; 38122 Braunschweig	13.000,00 €
Allianz Deutschland AG; Pariser Platz 6; 10117 Berlin	30.000,00 €
An den Obstgärten Bauträger GmbH & Co. KG; Rheinstraße 194 b; 55218 Ingelheim	13.900,00 €
Andretta, Gabriele; Stegemühlenweg 16; 37083 Göttingen	10.907,22 €
Angermayer, Christian Berthold; Grüneburgweg 18; 60322 Frankfurt	19.800,00 €
Annen, Niels; Amandastraße 56; 20357 Hamburg	14.075,36 €
Arndt-Brauer, Ingrid; Im Wiesengrund 6; 48612 Horstmar-Leer	14.064,13 €
Arnold, Horst; Karolinenstraße 6; 90763 Fürth	11.250,32 €
Arnold, Rainer; Albstraße 8; 72649 Wolfschlügen	11.213,65 €
Atalanta Beteiligungsgesellschaft mbH & Co. KG Ferdinandstraße 61; 20095 Hamburg	15.000,00 €
Aures, Inge; Weiherer Straße 16; 95326 Kulmbach	16.515,82 €
Baaske, Günter; Achtrutenweg 10; 14806 Bad Belzig	12.044,22 €
Bachmann, Hans-Georg; Ringstraße 2; 38446 Wolfsburg	11.433,44 €
Backhaus Dr. Till; Ehm-Welk-Straße 18 B; 18211 Admannshagen-Bargeshagen	15.599,76 €
Baehrens, Heike; Schillerplatz 10; 73033 Göppingen	11.918,28 €
Bahr, Ulrike; Arnulfstraße 28; 86157 Augsburg	12.087,36 €
Ballerstaedt, Harald; Am Hasenwäldchen 11; 76437 Rastatt	11.812,08 €
Barley, Dr. Katarina; Flurgarten 2; 54338 Schweich	33.039,12 €
Barnett, Doris; Am Weidenschlag 26; 67071 Ludwigshafen	24.900,72 €
Barthel, Klaus; Alte Straße 24; 82431 Kochel	11.896,89 €
Bartke, Matthias; Kühnehöfe 27; 22761 Hamburg	18.075,36 €
Bas, Bärbel; Lerchenstraße 26; 47057 Duisburg	11.162,63 €
Bätzing-Lichtenthäler, Sabine; Eichenweg 12; 57537 Forst	13.668,49 €
Becker, Andreas; Mulvanyring 32 A; 45659 Recklinghausen	15.546,20 €
Becker, Karsten; Grundstraße 14; 31655 Stadthagen	15.844,60 €
Becker, Winfried; Pestalozzistraße 1; 34302 Guxhagen	10.152,36 €
Beckmeyer, Uwe; Deichstraße 16; 27568 Bremerhaven	10.928,82 €
Bell, Dietmar; Oberwall 23; 42289 Wuppertal	10.492,67 €
Bergerhoff-Wodopia, Bärbel; Schadeburgstraße 16; 44627 Herne	13.547,16 €
Binder, Sascha; Quellenweg 10 B; 73312 Geislingen	12.918,92 €
Binding, Lothar; Gaisbergstraße 68; 69115 Heidelberg	18.470,96 €

SPD 2017

Bischoff, Mike; Hahnenfußweg 30; 16303 Schwedt	12.297,32 €
Blatt, Christiane; Hugentottenstraße 127; 66333 Völklingen	26.138,68 €
Blienert, Burkhard; Lipplinger Straße 44 A; 33129 Delbrück	10.505,37 €
Bogedan, Dr. Claudia; Kalfaterstraße 18; 28777 Bremen	10.249,36 €
Born, Daniel; Bruchhäuser Straße 4; 68723 Schwetzingen	10.215,63 €
Börschel, Martin; Lokomotivstraße 90; 50733 Köln	20.087,20 €
Bösinger, Rolf; Julius-Brecht-Straße 21 A; 22609 Hamburg	11.020,00 €
Bosse, Marcus; Helmstedter Straße 32; 38170 Schöppenstedt	10.204,50 €
Bramlage, Bernhard; Diekelweg 4 A; 26789 Leer	13.896,81 €
Brammer, Axel; Schulstraße 25; 26209 Hatten	14.758,80 €
Brand, Cyrill; Lehmkuhle 1; 37130 Gleichen	11.000,00 €
Bratmann, Christoph; Wilhelm-Bode-Straße 14; 38106 Braunschweig	18.302,00 €
Brauer, Tim; Hantalgasse 22; 67549 Worms	15.000,00 €
Bretschneider, Sylvia; Robinienstraße 93; 17033 Neubrandenburg	11.393,20 €
Brinkmann, Berthold; Alsterufer 18; 20354 Hamburg	10.392,72 €
Brinkmann, Markus; Am Wellbrunnen 13 A; 31157 Sarstedt	12.678,97 €
Bröcker, Beate; Möwenweg 38; 39114 Magdeburg	11.948,02 €
Brodkorb, Mathias; Doberaner Straße 6; 18057 Rostock	18.189,40 €
Bruch, Thomas; Welvert Straße 5; 66608 St. Wendel	13.000,00 €
Brunner, Karl Heinz; Schwalbenweg 15; 89257 Illertissen	17.921,36 €
Brych, Thomas; Rudolf-Kastellan-Weg 4; 38644 Goslar	10.364,42 €
BTA Betriebs- und Anlagengesellschaft mbH Friedrichstraße 165; 10117 Berlin	27.000,00 €
Buchholz, Dieter; Eichenstraße 7; 66450 Bexbach	10.553,68 €
Bülow, Marco; Brüderweg 10; 44135 Dortmund	16.070,13 €
Burkert, Martin; Sonnenstraße 2; 90471 Nürnberg	18.146,50 €
Castellucci, Prof. Dr. Lars; Marktstraße 11; 69168 Wiesloch	17.232,51 €
CentroPharm GmbH; Aventisallee 80; 52072 Aachen	28.470,00 €
Christ, Harald; Richard-Wagner-Str. 9 A; 67549 Worms	29.100,32 €
Clausen, Peter; Apfelstraße 156 A; 33611 Bielefeld	10.176,84 €
Commerçon, Ulrich; Distelfeld 18; 66121 Saarbrücken	14.725,96 €
Concept-Real Baubetreuungs GmbH; Ottostraße 3; 80333 München	18.000,00 €
Coße, Jürgen; Emsdettener Straße 135; 48485 Neuenkirchen	13.773,19 €
Crone, Petra; Hinterste Vornberg 3; 58566 Kierspe	12.215,37 €
Dahlemann, Patrick; Schleusenufer 6 B; 17358 Torgelow	11.829,60 €
Daimler AG; Mercedesstraße 137; 70546 Stuttgart	100.000,00 €
Daldrup, Bernhard; Weststraße 27; 48324 Sendenhorst	24.404,13 €
Deckwerth, Ilona; Hochstiftstraße 5 G; 87629 Füssen	10.088,82 €
De Ridder, Dr. Daniela; Am Schottbrink 20; 48465 Schüttorf	11.390,08 €

Deutsche Vermögensberatung AG; Wilhelm-Leuschner-Straße 24; 60329 Frankfurt	42.500,00 €
Diaby, Dr. Karamba; Herweghstraße 7 A; 06114 Halle	13.817,66 €
Dittmar, Sabine; Volkershausener Straße 35; 97711 Maßbach	26.081,86 €
Dörmann, Martin; Akazienweg 9; 50999 Köln	10.278,79 €
Drese, Stefanie; Ahornweg 7; 18239 Satow	14.716,20 €
Drexler, Wolfgang; Bärenwiesenweg 15; 73732 Esslingen	15.836,92 €
Dreyer, Malu; Im Schammat 27; 54294 Trier	15.058,16 €
Drobinski-Weiß, Elvira; Paul-Gerhardt-Weg 10; 79183 Waldkirch	10.844,74 €
Dr. Theis Naturwaren GmbH; Michelinstraße 10; 66424 Homburg	50.000,00 €
Duden, Barbara; Raawisch 29; 22043 Hamburg	11.213,88 €
Dulig, Martin; Bahnhofstraße 26; 01468 Moritzburg	17.724,20 €
Ehrmann, Siegmund; Dicksche Heide 2; 47506 Neukirchen-Vluyn	10.105,37 €
Eiskirch, Thomas; Haarstraße 61; 44797 Bochum	16.474,20 €
Elsen, Ulrich; Spessartstraße 31; 41239 Mönchengladbach	10.917,11 €
Emmi Ultrasonic GmbH; Gerauer Straße 34; 64546 Mörfelden-Walldorf	11.600,00 €
Erben, Rüdiger; Naumburger Straße 83; 06667 Weißenfels	10.799,77 €
ERGO Versicherungsgruppe AG; Victoriaplatz 2; 40198 Düsseldorf	15.000,00 €
Erlar, Dr. h.c. Gernot; Richard-Kuenzer-Straße 3 c; 79102 Freiburg	11.902,45 €
Ertug, Ismail; Nabburger Straße 24 B; 92245 Kümmersbruck	10.086,36 €
Esken, Saskia; Altburger Straße 13; 75365 Calw	15.588,28 €
Evers-Meyer, Karin; Klein Schweinebrück 35; 26340 Zetel	10.382,49 €
Evonik Industries AG; Rellinghauser Straße 1 - 11; 45128 Essen	80.000,00 €
Fechner, Dr. Johannes; Am Sonnenberg 2; 79312 Emmendingen	18.907,28 €
Fehlner, Martina; Marienstraße 8; 63743 Aschaffenburg	14.046,32 €
Feldmann, Peter; Zum Bergwerk 12; 60437 Frankfurt	16.240,84 €
Felgentreu, Dr. Fritz; Scheiblerstraße 5; 12437 Berlin	24.592,76 €
Ferner, Elke; Neffstraße 3; 66123 Saarbrücken	13.359,56 €
Finckh-Krämer, Dr. Ute; Menckenstraße 3; 12169 Berlin	19.708,13 €
FONDARA Immobilien AG; Nymphenburger Straße 12; 80335 München	50.000,00 €
Fortmeier, Georg; Wildhagen 30 A; 33619 Bielefeld	21.407,20 €
Franke, Edgar; Bahnhofstraße 36 C; 34582 Borken	11.701,48 €
Franken, Jürgen; Schulstraße 25; 47559 Kranenburg	10.869,00 €
Fratzel, Wiltrud; Messenweg 40; 54634 Bitburg	10.200,00 €
Freese, Ulrich; Spreeaue 30; 03130 Spremberg	21.448,76 €
Freier, Bernd; Mittlerer Dallenbergweg 9 A; 97082 Würzburg	15.000,00 €
Frenzel, Dr. Christian; Holzhof 24; 19055 Schwerin	10.732,40 €
Frenzel, Michael; Hamsterbau 8; 31303 Burgdorf	23.401,92 €
Fründt, Kirsten; Hospitalwaldstraße 6; 35037 Marburg	11.442,24 €

SPD 2017

Fülling, Liane; Heuerkotten 17; 33775 Versmold	10.408,20 €
Gabriel, Sigmar; Vierberge Straße 5; 38644 Goslar	12.422,40 €
Gall, Reinhold; Taläckerstraße 5/1; 74182 Obersulm	10.227,92 €
Gantzer, Peter Paul; Dittmannstraße 48; 85540 Haar	11.715,26 €
Ganzke, Hartmut; Winkelweg 7; 59427 Unna	12.874,20 €
Gauselmann AG; Merkur-Allee 1 – 15; 32339 Espelkamp	11.000,00 €
Gebhardt, Evelyne; Dreimühlengasse 1; 74523 Schwäbisch Hall	11.019,72 €
Geisel, Andreas; Königswinterstraße 27 A; 10318 Berlin	12.868,80 €
Geißler, Alfred; Rossinistraße 6; 45772 Marl	11.072,16 €
Georgsmarienhütte GmbH; Neue Hüttenstraße 1; 49124 Georgsmarienhütte	12.500,00 €
Gerber, Albrecht; Carl-von-Ossietzky-Straße 32; 14471 Potsdam	12.751,40 €
Gerdes, Michael; Hüskensheide 14; 46238 Bottrop	16.464,13 €
Gerster, Martin; Poststraße 7; 88400 Biberach	12.258,28 €
Gesamtmetall Gesamtverband der Arbeitgeberverbände der Metall- und Elektro-Industrie e.V.; Voßstraße 16; 10117 Berlin	20.000,00 €
Geuter, Renate; Nelkenstraße 28; 26169 Fiesoythe	19.190,60 €
Geywitz, Klara; Gutenbergstraße 17; 14467 Potsdam	12.344,60 €
Gleicke, Iris; Gartenstraße 57; 98553 Schleusingen	23.656,58 €
Glöckner, Angelika; Meisenstraße 52; 66969 Lemberg	23.402,88 €
Glosemeyer, Immacolata; Windmühlenbreite 52; 38448 Wolfsburg	13.026,96 €
Göddertz, Thomas; Holbeinstraße 6 D; 46238 Bottrop	11.155,48 €
Gödecke, Carina; Kolonie Vollmond 28; 44803 Bochum	13.386,78 €
GP Günter Papenburg AG; Anderter Str. 99C; 30559 Hannover	12.500,00 €
Griese, Kerstin; Am Graben 17; 40883 Ratingen	18.654,13 €
Grimm-Benne, Petra; Leipziger Straße 10; 39218 Schönebeck	18.861,00 €
Große Brömer, Wolfgang; Blockstraße 37; 46049 Oberhausen	12.192,53 €
Großmann, Jürgen; Elbchaussee 189; 22605 Hamburg	14.999,00 €
Groß, Michael; Agnesstraße 2 B; 45768 Marl	12.414,13 €
Grötsch, Uli; Pfrementsch 67; 92726 Waidhaus	13.868,52 €
Güll, Martin; Weißdornweg 2 A; 86567 Hilgertshausen-Tandern	13.490,32 €
Gundlack, Tilo; Am Kroonskamp 6; 23970 Wismar	14.109,04 €
Günthner, Martin; Stedinger Straße 12; 27568 Bremerhaven	11.038,12 €
Hagedorn, Bettina; Opn Kamp 16; 23717 Kasseedorf	13.358,73 €
Hagl-Kehl, Rita; Steinberg 30; 94481 Grafenau	13.168,46 €
Hakverdi, Metin; Georg-Wilhelm-Straße 219; 21107 Hamburg	22.161,87 €
Haller, Martin; Goethestraße 44; 67245 Lamsheim	11.042,17 €
Hammelrath, Gabriele; Piusstraße 44; 50823 Köln	11.521,20 €
Hartmann, Sebastian; Clemensstraße 4 A; 53332 Bornheim	17.484,13 €
Hehmke, Andy; Alt-Stralau 32 II; 10245 Berlin	11.316,16 €

Heidenblut, Dirk; Papestraße 41; 45147 Essen	17.208,03 €
Heil, Hubertus; Goethestraße 16; 31224 Peine	14.494,60 €
Heiligenstadt, Frauke; Judenstraße 13; 37191 Katlenburg-Lindau	13.104,60 €
Heinemann, Sven; Boxhagener Straße 61; 10245 Berlin	10.172,44 €
Heinrich, Gabriela; Mendelstraße 24; 90429 Nürnberg	16.761,36 €
Heinrichs, Felix; Beethovenstraße 44; 41061 Mönchengladbach	23.070,91 €
Held, Marcus; Wormser Straße 75; 55276 Oppenheim	13.289,52 €
Hellmich, Wolfgang; Im Bruch 23; 59505 Bad Sassendorf	14.179,29 €
Hendricks, Dr. Barbara; Wiesenstraße 31 - 33; 47533 Kleve	31.538,65 €
Hengst, Jürgen; Nikolaus-Groß-Straße 19; 47829 Krefeld	11.529,72 €
Henn, Heidtrud; Bürgermeister-Regitz-Straße 34; 66539 Neunkirchen	12.276,29 €
Henning, Frank; Zittauer Straße 3 A; 49086 Osnabrück	12.877,60 €
Hering, Hendrik; Josef-Büsse-Straße 10; 57627 Hachenburg	11.222,05 €
Herrenknecht, Martin; Schlehenweg 2; 77963 Schwanau	20.000,00 €
Herzog, Gustav; Niederschlesienstraße 8; 67308 Zellertal	16.626,97 €
Hesse, Birgit; Lindensteig 4; 23966 Rambow	13.860,00 €
Hey, Matthias; Schäferstraße 29; 99867 Gotha	14.554,20 €
Hiersemann, Alexandra; Zum Aussichtsturm 6; 91080 Marloffstein	12.947,08 €
Hilgen, Bertram; Heinrich-Heine-Straße 53; 34121 Kassel	11.034,08 €
Hiller-Ohm, Gabriele; Hofweg 15; 23568 Lübeck	12.191,64 €
Hitschler, Thomas; In den Bitzwiesen 4; 76835 Hainfeld	19.664,27 €
Hofelich, Peter; Ziegelstraße 56; 73084 Salach	10.756,68 €
Hoffmann, Iris; Fahrenholzer Weg 35; 18198 Stäbelow	16.483,96 €
Högl, Dr. Eva; Torfstraße 27; 13353 Berlin	23.139,56 €
Hubig, Dr. Stefanie; Trajanstraße 1; 55131 Mainz	10.809,00 €
Hübinger, Rainer; Am Schlagbaum 31; 42553 Velbert	13.292,76 €
Hübner, Michael; Moltkesiedlung 14; 45968 Gladbeck	19.866,20 €
Hülskens Holding GmbH & Co. KG; Hülskensstraße 4-6; 46483 Wesel	14.500,00 €
IBC SOLAR AG; Am Hochgericht 10; 96231 Bad Staffelstein	10.001,00 €
Ilgen, Matthias; Heiligenstädter Straße 7; 25813 Husum	12.484,74 €
Ippolito, Peter; Am Scherfenbrand 182 B; 51375 Leverkusen	13.072,08 €
Janik, Florian; Helmut-Lederer-Straße 5; 91056 Erlangen	10.889,44 €
Jansen, Arno; Erprather Straße 130; 41466 Neuss	12.063,92 €
Jantz-Herrmann, Christina; Trenthöper Weg 33; 28790 Schwanewede	14.181,84 €
Jelinek, Rudolf; Kleine Rahmstraße 70 B; 45326 Essen	12.118,91 €
Joh. Berenberg, Gossler & Co. KG; Neuer Jungfernstieg 20; 20354 Hamburg	50.000,00 €
Joh. Friedrich Dirks GmbH & Co. Distribution und Logistik KG; Petkumer Straße 87; 26725 Emden	15.000,00 €
Jost, Reinhold; Gisinger Straße 25; 66780 Rehlingen-Siersburg	12.087,24 €

SPD 2017

Junge, Frank; Klußer Damm 52; 23970 Wismar	20.525,36 €
Juratovic, Josip; Ortsstraße 15; 74831 Gundelsheim	16.984,88 €
Jurk, Thomas; Kaupener Straße 11; 02957 Weißkeißel	17.455,36 €
Kaczmarek, Oliver; Untere Husemannstraße 38; 59425 Unna	17.640,13 €
Kammerevert, Petra; Ottweiler Straße 11 - 13; 40476 Düsseldorf	13.543,00 €
Kampmann, Christina; Johanniskirchplatz 8; 33615 Bielefeld	10.679,48 €
Kapschack, Ralf; Tulpenweg 1; 58454 Witten	11.264,13 €
Katzmarek, Gabriele; Enzianstraße 22; 68309 Mannheim	12.857,52 €
Kaufmann, Dr. Sylvia-Yvonne; Roedernstraße 15 A; 13053 Berlin	15.052,20 €
Kausch, Willy; Via Tilia 4; 14109 Berlin	11.500,00 €
Kelber, Ulrich; Am Friedhof 2 a; 53229 Bonn	15.958,65 €
Kermer, Marina Angela; Melanchthonstraße 44; 39576 Stendal	13.902,38 €
Kern, Günter; Loreleystraße 2 A; 56348 Weisel	13.881,48 €
Kilian, Frank; Winkeler Straße 50; 65366 Geisenheim	11.620,00 €
Kiziltepe, Cansel; Palmkernzeile 4; 10245 Berlin	23.382,76 €
Klare, Arno; Hofferbergstraße 21; 45127 Essen	12.928,89 €
Klatten, Jan; Widenmayerstraße 49; 80538 München	30.000,00 €
Klimmer, Dr. Markus; Schubertstraße 6 A; 63526 Erlensee	14.489,56 €
Klingbeil, Lars; Algenweg 31; 29633 Munster/Örtze	21.752,88 €
Kofler, Dr. Bärbel; Lambergstraße 6; 83278 Traunstein	15.337,02 €
Kohnen, Natascha; Josef-Kyrein-Straße 13; 85579 Neubiberg	13.814,56 €
Kolat, Dilek; Schmiljanstraße 17; 12161 Berlin	13.589,00 €
Kolbe, Daniela; Kochstraße 49; 04275 Leipzig	24.917,56 €
Kollatz-Ahnen, Matthias; Kanzowstraße 3; 10439 Berlin	18.495,36 €
Kömpel, Birgit; Vor dem Peterstor 10; 36037 Fulda	14.155,65 €
Kopp-Herr, Regina; Bohlenweg 22 D; 33649 Bielefeld	13.681,20 €
Köpping, Petra; Dorfstraße 4 - 6; 04668 Grimma	17.044,20 €
Körfges, Hans-Willi; Heinrich-Pesch-Straße 50; 41239 Mönchengladbach	19.647,22 €
Köster, Dietmar; Ruhrhöhenweg 12; 58300 Wetter	10.435,17 €
Kramme, Anette; Dr.-Hans-Friedel-Straße 3; 95500 Heinersreuth	15.916,32 €
Krehl, Constanze; Siedlerweg 1; 04158 Leipzig	14.259,08 €
Krüger, Thomas; Am Wall 8; 19067 Cambs	12.360,72 €
Kühne, Friedrich-Wilhelm; Am Amt 1; 39164 Wanzleben	12.000,00 €
Kühn-Mengel, Helga; Mühlenbach 35; 50321 Brühl	11.961,89 €
Kutschaty, Thomas; Schacht-Kronprinz-Straße 41; 45359 Essen	11.991,79 €
Laboratoire Biosthetique Austria GmbH; Wickenburggasse 13/5; 1080 Wien	15.000,00 €
Lange, Bernd; Uetzer Straße 23 G; 31303 Burgdorf	15.264,84 €
Lange, Christian; Mörikestraße 17; 71522 Backnang	20.284,32 €
Langner, David; Teichstraße 14 A; 56072 Koblenz	21.614,78 €

Lauterbach, Prof. Dr. Karl Wilhelm; Christburger Straße 30; 10405 Berlin	12.814,13 €
Lehmann, Sylvia; Dollgener Straße 30; 10405 Berlin	25.669,20 €
Leinen, Josef; Am Rebenberg 14; 66346 Püttlingen	13.645,80 €
Lemme, Steffen-Claudio; Hohe Straße 9; 99094 Erfurt	11.597,71 €
Lesemann, Silke; Gärtnerweg 13; 31319 Sehnde	12.593,60 €
Lewentz, Roger; Rheinuferstraße 74; 56341 Kamp-Bornhofen	10.186,20 €
Lies, Olaf; Tichelboeweg 18; 26452 Sande	22.416,56 €
Lietz, Arne; Friedrichstraße 122; 06886 Lutherstadt Wittenberg	13.948,47 €
Lischka, Burkhard; Harsdorfer Straße 104 i; 39110 Magdeburg	14.284,92 €
Logemann, Karin; Hiddigwarder Straße 24; 27804 Berne	14.252,56 €
Lösekrug-Möller, Gabriele; Klagesweg 14; 31787 Hameln	13.081,27 €
Lotze, Hiltrud; Barckhausenstraße 18; 21335 Lüneburg	17.792,77 €
Lüders, Nadja; Eichholzstraße 1 B; 44289 Dortmund	10.000,20 €
Lühmann, Kirsten; Celler Straße 62; 29320 Hermannsburg	29.152,60 €
Lüttmann, Björn; Waldstraße 24; 16515 Oranienburg	10.292,32 €
Lux, Eva; Dhünnstraße 2 B; 51373 Leverkusen	21.094,20 €
Maas, Heiko-Josef; Fasanenstraße 37; 10719 Berlin	12.451,48 €
Maly, Ulrich; Neunkirchener Straße 128; 90469 Nürnberg	11.221,56 €
Marks, Caren; Geranienweg 16; 30900 Wedemark	15.994,97 €
Marschan, Rainer; Schloßstraße 328; 45359 Essen	15.241,54 €
Martin, Silvia Christine; Bergstraße 42; 66130 Saarbrücken	12.000,00 €
Maßmann, Peter; Willistraße 47 a; 22299 Hamburg	12.279,14 €
Mast, Katja; Jörg-Ratgeb-Straße 23; 75173 Pforzheim	12.705,28 €
Matschie, Christoph; Käthe-Kollwitz-Straße 18; 07743 Jena	14.458,57 €
Mattheis, Hildegard; Ackerstraße 15; 89081 Ulm	14.222,28 €
Mederlet, Frank; Wilhelmshöhe 6; 51688 Wipperfürth	16.673,91 €
Melior, Susanne; Bergholzer Straße 20; 14552 Michendorf	13.402,50 €
Mettler, Herbert; Heckenweg 59; 47179 Duisburg	22.957,68 €
Miersch, Dr. Matthias; Hildesheimer Straße 140; 30880 Laatzen	30.347,70 €
Mindrup, Klaus; Oderberger Straße 50; 10435 Berlin	22.392,76 €
Mittag, Susanne; Adalbert-Stifter-Straße 24; 27753 Delmenhorst	19.589,16 €
Möbbeck, Susi; Marktplatz 92; 39356 Walbeck	11.220,00 €
Modder, Johanne; Wiesenstraße 30; 26831 Bunde	11.256,26 €
Moritz Schnell & Tim Jäsche GbR; Warschauer Str. 29; 10243 Berlin	11.019,40 €
Müller, Bettina; Oberer Sommerweg 5; 63639 Flörsbachtal	10.153,88 €
Müller, Detlef; Am Kirchberg 13; 09123 Chemnitz	14.138,72 €
Müller, Michael; Schulenburgring 128; 12101 Berlin	12.786,08 €
Müller, Ruth; Keltenstraße 22; 84076 Pfeffenhausen	12.972,90 €

SPD 2017

Münchener Rückversicherungs Gesellschaft AG; Königinstraße 107; 80802 München	15.000,00 €
Münch, Martina; Holbeinstraße 15; 03042 Cottbus	15.798,08 €
Münchow, Volker; Hauptstraße 72; 42555 Velbert	10.190,53 €
Müntefering, Michelle; Goethestraße 70; 44623 Herne	23.283,13 €
Mützenich, Dr. Rolf; Im Butterfaß 10; 51105 Köln	12.399,13 €
Nagel, Peter; Koogchaussee 20; 25836 Grothusenkoog	11.415,88 €
Nahles, Andrea; Großstraße 6; 56729 Weiler	19.550,09 €
Nawrath, Axel; Lechfeldstraße 23; 61350 Bad Homburg	31.807,80 €
Nenn Entsorgung GmbH & Co. KG; Am Zeppelinpark 35; 13591 Berlin	10.500,00 €
Neumann, Helmut; Rolandstraße 60; 53179 Bonn	15.657,64 €
Niclas, Gisela; Ungarnstraße 13; 91056 Erlangen	10.028,68 €
Nordzucker AG; Küchenstraße 9; 38100 Braunschweig	15.500,00 €
Oppermann, Thomas; Nikolaistraße 30; 37073 Göttingen	13.492,40 €
Osenger, Manfred; Rheinberger Ring 14 A; 47059 Duisburg	10.196,60 €
Ott, Jochen; Lokomotivstraße 88; 50733 Köln	11.621,20 €
Özdemir, Mahmut; Asberger Straße 37; 47198 Duisburg	10.517,47 €
Özoguz, Aydan; Pyritzer Stieg 10 a; 22147 Hamburg	20.023,83 €
Pähle, Katja; Kefersteinstraße 5; 06110 Halle	10.134,16 €
Pallas, Albrecht; Zwickauerstraße 154; 01187 Dresden	10.149,68 €
Panter, Dirk; Emilienstraße 19; 04107 Leipzig	13.759,24 €
Patz, Elke; Lessingweg 40; 47239 Duisburg	10.002,50 €
Pauluhn, Stefan; Im Rappenfeld 35; 66453 Gersheim	10.828,68 €
Pecher, Mario; Talstraße 10 A; 08066 Zwickau	10.946,40 €
Pegel, Christian; Wachtelweg 7 B; 19057 Schwerin	14.592,90 €
Petersen, Kathi; Linsengasse 14; 97421 Schweinfurt	12.438,32 €
Petry, Christian; Rothöllstraße 5; 66557 Illingen	17.666,00 €
Pfaffmann, Hans-Ulrich; Hörselberstraße 4; 81677 München	13.698,00 €
Pfister, Barbara; Marquardsenstraße 10; 91054 Erlangen	11.632,88 €
Philip Morris GmbH; Am Haag 14; 82166 Gräfelfing	15.000,00 €
Pflugradt, Jeannine; Lessingstraße 46; 17235 Neustrelitz	10.174,52 €
Pidde, Werner; Kielcestraße 6; 99867 Gotha	10.853,60 €
Pilger, Detlev; Lassaulx Straße 8; 56072 Koblenz	16.823,52 €
Pistorius, Boris; Bödekerstraße 10; 49080 Osnabrück	11.644,60 €
Politze, Stefan; Eichenfeldstraße 45; 30455 Hannover	12.252,61 €
Pollmeier Massivholz GmbH & Co. KG; Pferdsdorfer Weg 6; 99831 Creuzburg	15.000,00 €
Pollmeier, Ralf; Pferdsdorfer Weg 6; 99831 Creuzburg	113.493,08 €
Poschmann, Sabine; Am Kapellenufer 60; 44289 Dortmund	11.448,13 €
Poß, Joachim; Lindenstraße 84; 45894 Gelsenkirchen	11.931,87 €

Post, Achim; Ulmenweg 15; 32339 Espelkamp	16.604,13 €
Post, Florian; Amalienstraße 26; 80333 München	17.387,36 €
Preuß, Gabriele; Nikolaus-Groß-Straße 52; 45886 Gelsenkirchen	12.790,80 €
Pronold, Florian; Walchstraße 14; 94469 Deggendorf	19.896,28 €
Projektbau Pfeiderer GmbH & Co. KG; Marktstraße 54; 71364 Winnenden	11.000,00 €
Rabenstein, Christoph; Monplaisirstraße 5; 95448 Bayreuth	14.082,32 €
Radke, Melanie; Bockenheimer Landstraße 106 A; 60323 Frankfurt	10.600,00 €
Ramers, Markus; Alter Bach 3 A; 53945 Blankenheim	10.265,44 €
Raub, Markus; Füsilierstraße 4; 40476 Düsseldorf	15.366,12 €
Rautenberg, Erardo; Kommunikation 2; 14770 Brandenburg	11.086,48 €
Rawert, Mechthild; Rheinstraße 10; 12159 Berlin	29.833,37 €
Rebmann, Stefan; Talhausring 14; 68219 Mannheim	11.912,09 €
Rehlinger, Anke; Münchweiler 4; 66687 Wadern	11.405,84 €
Reimann, Dr. Carola; Humboldtstraße 17; 38106 Braunschweig	18.099,96 €
Reinke, Christian; Patriotischer Weg 95; 18057 Rostock	10.333,41 €
Reissl, Alexander; Georg-Mooseder-Straße 6; 80992 München	11.343,20 €
Reiter, Dieter; Schraudolphstraße 3 B; 80799 München	10.094,76 €
Rheinmetall AG; Rheinmetall Platz 1; 40476 Düsseldorf	14.000,00 €
Richter, Bärbel; An Brenigs Ziegelei 50; 53175 Bonn	10.190,84 €
Rickmers Erck; Harvestehuder Weg 9; 20148 Hamburg	15.520,56 €
Ries, Isolde; Karlstraße 13; 66128 Saarbrücken	10.830,71 €
Rimkus, Andreas; Aachener Straße 193; 40223 Düsseldorf	14.331,24 €
Rinderspacher, Markus; Schwedensteinstraße 11 A; 81827 München	19.279,12 €
Ritter, Florian; Rohrsängerplatz 8; 81249 München	14.485,82 €
Rix, Sönke; Borbyer Hufe 2; 24340 Eckernförde	12.074,52 €
Robert Bosch GmbH; Robert-Bosch-Platz 1; 70839 Gerlingen-Schillerhöhe	30.000,00 €
Rodust, Ulrike; Söby 17; 24364 Holzdorf	11.629,56 €
Rohde, Dennis; Dompfaffweg 21 a; 26215 Wiefelstede	10.980,76 €
Rolland, Gabi; Guntramstraße 43; 79106 Freiburg	13.887,52 €
Rolle, Jürgen; Am Quechenhauf 18; 50259 Pulheim	12.563,92 €
Römer, Norbert; Zehntfeld 20; 44575 Castrop-Rauxel	14.940,60 €
Rosemann, Dr. Martin; Freiackerstraße 9; 72070 Tübingen	13.918,28 €
Rosenthal, Georg; Holzweg 51; 97084 Würzburg	11.280,32 €
Röspel, René; Buntebachstraße 49 A; 58091 Hagen	12.504,13 €
Rossmann, Dr. Ernst Dieter; Blücherstraße 18; 25336 Elmshorn	16.004,76 €
Roth, Eugen; Waldstraße 9; 66589 Merchweiler	10.009,25 €
Roth, Michael; Ricarda-Huch-Straße 12; 36251 Bad Hersfeld	12.473,64 €
Rottloff, Simon; Pfortenstraße 10; 65207 Wiesbaden	10.114,66 €
Rundt, Cornelia; Kleiner Graben 22; 29664 Walsrode	11.144,60 €

SPD 2017

Rüthrich, Susann; Christian-Von-Zinzendorf-Weg 13; 01665 Klipphausen	14.075,36 €
Rützel, Bernd; Triebgrund 1; 97737 Gemünden	15.215,24 €
Ryglewski, Sarah; Teerhof 42; 28199 Bremen	15.848,72 €
Saleh, Raed; Sakrower Landstraße 101 B; 14089 Berlin	14.225,14 €
Sawade, Annette; Herdgasse 2; 74523 Schwäbisch Hall	10.403,48 €
Schaal, Monika; Gazellenkamp 40; 22529 Hamburg	13.282,72 €
Schabedoth, Hans-Joachim; Kellerbornstraße 2; 60439 Frankfurt	10.812,33 €
Schäfer, Axel; Auf dem Aspei 60; 44801 Bochum	17.344,13 €
Schäfer-Gümbel, Thorsten; Theodor-Völker-Straße 10; 35423 Lich	11.047,57 €
Scharfenberger, Heike; An der Bachfeg 22; 67071 Ludwigshafen	10.748,68 €
Scheer, Dr. Nina; Kanalstraße 12; 21514 Siebeneichen	12.118,95 €
Schieder, Marianne; Am Kalvarienberg 6; 92533 Wernberg-Köblitz	13.053,76 €
Schiefner, Udo; Margeritenstraße 239; 47906 Kempen	13.113,69 €
Schiffers, Reinhold; Hehner Straße 49; 41069 Mönchengladbach	10.051,21 €
Schindler, Silke; Hospitalstraße 10; 39164 Wanzleben-Börde	10.255,40 €
Schlegel, Dr. Dorothee; Hainstraße 11; 74842 Billigheim	10.781,75 €
Schleicher-Rothmund, Barbara; An den Tongruben 4; 76764 Rheinzabern	10.611,96 €
Schlentz, Thomas; Am Damm 10; 47229 Duisburg	10.111,00 €
Schmeltzer, Rainer; Stadttorstraße 5; 44532 Lünen	13.911,16 €
Schmid, Dr. Nils; Champignystraße 9; 72762 Reutlingen	12.216,11 €
Schmidt, Dagmar; Unterster Weg 16; 35582 Wetzlar	13.255,36 €
Schmidt, Matthias; Tegernseestraße 37; 12527 Berlin	16.438,13 €
Schmidt, Maximilian; Bahnhofstraße 23; 29308 Winsen	10.626,60 €
Schmidt, Ulla; Vetschauer Weg 45; 52072 Aachen	12.117,69 €
Schmidt, Uwe; Hohenfriedberger Straße 4; 27580 Bremerhaven	12.943,36 €
Schmitt-Bussinger, Helga; Kanalstraße 6; 91126 Schwabach	17.340,32 €
Schmitz, Josef-Johann; Pumpengasse 6; 52459 Inden	17.885,08 €
Schneider, Carsten; Andreasstraße 30; 99084 Erfurt	14.935,80 €
Schneider, Guntram; Harnackstraße 51; 44139 Dortmund	14.596,80 €
Schneider, Kathrin; Lübbener Straße 3; 15913 Märkische Heide	11.209,68 €
Schneider, Peter-Jürgen; Erwinstraße 4; 30175 Hannover	32.836,88 €
Schneider, Torsten; Windsteiner Weg 18; 14165 Berlin	11.587,20 €
Scho-Antwerpes, Elfi; Hirschbergstraße 29; 50939 Köln	12.595,05 €
Schostok, Stefan; Eleonorenstraße 17 B; 30449 Hannover	12.513,64 €
Schrimpf, Peter; Am Weilenacker 76; 59075 Hamm	11.735,12 €
Schröder-Ehlers, Andrea; Am Speicher 17; 21337 Lüneburg	13.279,88 €
Schröder, Gerhard; Hindenburgstraße 6; 30175 Hannover	13.805,44 €
Schröder, Sebastian; Körnerstraße 12; 19055 Schwerin	10.752,72 €
Schröter, Karl-Heinz; Erdmannstraße 34; 16540 Hohen Neuendorf	11.917,56 €

Schubert, Hartmut; Schmöllner Straße 10; 04639 Gößnitz	13.802,20 €
Schulte, Andreas; Swiststraße 32; 53919 Weilerswist	11.415,50 €
Schulte, Manfred; Händelweg 7; 40764 Langenfeld	10.345,32 €
Schulte, Ursula; Elbinger Weg 10; 48691 Vreden	16.816,16 €
Schultheis, Karl; Banker-Feld-Straße 14; 52072 Aachen	10.501,48 €
Schultz, Alfred; Severinstraße 133-135; 50678 Köln	10.199,32 €
Schulz, Swen; Gothaer Straße 15; 10823 Berlin	25.783,00 €
Schulze, Svenja; Hermannstraße 35; 48151 Münster	12.141,28 €
Schumacher Verwaltungs GmbH; Nymphenburger Straße 12; 80335 München	18.000,00 €
Schurer, Ewald; Am Lindenanger 2; 85560 Ebersberg	13.647,17 €
Schuster, Dr. Joachim; Brokstraße 58; 28203 Bremen	12.708,16 €
Schuster, Stefan; Regenbogenstraße 154 D; 90469 Nürnberg	15.122,32 €
Schwabe, Frank; Ulmenweg 2; 44577 Castrop-Rauxel	17.187,51 €
Schwartze, Stefan; Krugweg 16; 32602 Vlotho	15.309,13 €
Schwarz, Andreas; Bamberger Straße 1 D; 96129 Strullendorf	10.687,36 €
Schwarz, Uwe; Hoher Weg 14; 37581 Bad Gandersheim	11.492,64 €
Schwarzelühr-Sutter, Rita; Brahmweg 15; 79787 Lauchringen	22.337,42 €
Schweitzer, Alexander; Zeppelinstraße 23; 76887 Bad Bergzabern	13.757,56 €
Schwesig, Manuela; Apothekerstraße 9; 19055 Schwerin	19.418,93 €
Selling, Erwin; Mozartstraße 4; 19053 Schwerin	11.185,48 €
Sieling, Dr. Carsten; Auf den Häfen 26; 28203 Bremen	10.778,04 €
Simon, Peter; Dürerstraße 109 - 111; 68163 Mannheim	11.019,72 €
Sonnenholzner, Kathrin; Dorfstraße 23; 82287 Jesenwang	12.981,36 €
Spiering, Rainer; Frankfurter Straße 122; 49214 Bad Rothenfelde	11.414,68 €
Spinrath, Norbert; Gillrather Straße 9; 52511 Geilenkirchen	12.955,37 €
Stachowitz, Diana; Gaggenaystraße 27; 80992 München	14.530,32 €
Stadler, Svenja; Auf dem Kamp 23; 21217 Seevetal	15.989,16 €
Stamm-Fibich, Martina; Amselweg 23; 91096 Möhrendorf	19.587,36 €
Stange, Eva-Maria; Otto-Harzer-Straße 21 A; 01156 Dresden	17.974,20 €
Stark, Britta; Birkholzer Dorfstraße 6; 16321 Bernau	11.737,32 €
Stark, Dietmar; Kammgarnweg 21; 42477 Radevormwald	10.146,14 €
Steffen, Sonja; Mönchstraße 59; 18439 Stralsund	14.862,56 €
Steinruck, Jutta; Frankenthaler Straße 172; 67059 Ludwigshafen	13.240,16 €
Sternbacher, Holm; Milser Straße 9 B; 33729 Bielefeld	15.219,40 €
Stoch, Andreas; Wildstraße 9; 89522 Heidenheim	12.814,93 €
Stotz, Marlies; Herforder Straße 6; 59555 Lippstadt	11.042,40 €
Strässer, Christoph; Tom-Rink-Straße 10; 48153 Münster	11.915,37 €
Südwestmetall Verband der Metall- und Elektroindustrie Baden-Württemberg e.V.; Löffelstraße 22 - 24; 70597 Stuttgart	60.000,00 €

SPD 2017

Südzucker AG; Maximilianstraße 10; 68165 Mannheim	23.000,00 €
Strobl, Reinhold; Birkenweg 33; 92253 Schnaittenbach	10.033,32 €
Strohmayer, Simone; Am Graben 15; 86391 Stadtbergen	12.396,00 €
Tack, Kerstin; Kranckestraße 1; 30161 Hannover	16.137,24 €
Tasdelen, Arif; Laufamholzstraße 148 D; 90482 Nürnberg	15.020,32 €
Taubert, Heike; Brunnenstraße 63; 07580 Ronneburg	10.931,24 €
Tausend, Claudia; Feldmochinger Straße 64; 80993 München	21.682,32 €
Tegtmeier, Martina; Gadebuscher Straße 24 a; 19205 Dragun	20.580,57 €
Tendler, Dietmar; Bouraueler Straße 103; 53783 Eitorf	11.273,08 €
Theis, Heiko; Werner Straße 5; 59394 Nordkirchen	11.326,30 €
Thews, Michael; Dortmunder Straße 24 A; 44536 Lünen	16.236,13 €
Thiel, Rainer; Am Quirinushof 15; 41542 Dormagen	12.000,42 €
Thönnies, Franz; Bramkampredder 139; 22949 Ammersbek	10.589,96 €
Tiefensee, Wolfgang; Steigerstraße 30; 99096 Erfurt	13.456,36 €
Tippelt, Sabine; Am Freibad 12; 31073 Delligsen	15.317,32 €
Tonne, Grant Hendrik; Schmiedestraße 9; 31633 Leese	17.477,68 €
Träger, Carsten; Oberfürberger Straße 31 A; 90768 Fürth	19.615,57 €
Tschöpe, Björn; Landgutweg 32; 28355 Bremen	13.705,84 €
Ulbrich, Ina-Maria; Körnerstraße 12; 19055 Schwerin	10.752,72 €
Union Asset Management Holding AG; Weißfrauenstraße 7; 60311 Frankfurt	10.001,00 €
van den Berg, Guido; Neue Bergstraße 41; 50181 Bedburg	13.822,28 €
Vario Pack GmbH & Co. KG; Regnitzstraße 12/14; 96052 Bamberg	17.500,00 €
Vassiliadis, Michael; Bennostraße 4 B; 30451 Hannover	18.451,20 €
Vennen, Horst Peter; Konstantinstraße 190; 41238 Mönchengladbach	15.234,77 €
Verband der Bayerischen Metall- und Elektro-Industrie e.V.; Max-Joseph-Straße 5; 80333 München	60.000,00 €
Verband der Chemischen Industrie e.V. Mainzer Landstraße 55; 60329 Frankfurt/Main	141.000,00 €
Verband der Metall- und Elektro-Industrie Nordrhein-Westfalen e.V. Uerdinger Straße 58-62; 40474 Düsseldorf	30.000,00 €
VIGOR Beteiligungsgesellschaft mbH; Ferdinandstraße 61; 20095 Hamburg	13.000,00 €
Vogelsänger, Jörg; Wiesenstraße 10 A; 15537 Erkner	14.729,08 €
Vogt, Alexander; Flottmannstraße 141; 44625 Herne	11.149,45 €
Vogt, Ute; Mittlerer Bauernwaldweg 91; 70195 Stuttgart	14.505,28 €
Volkenrath, Martin; Feldstraße 61; 40479 Düsseldorf	10.295,38 €
Völlers, Heinz; Preußische Straße 10; 31547 Rehberg-Loccum	10.356,88 €
von Brunn, Florian; Thalkirchner Straße 150; 81371 München	16.463,32 €
von Moers, Wolfgang; Mehlemer Straße 5; 50968 Köln	27.500,00 €
von Weizsäcker, Jakob; Kartäuserstraße 27; 99084 Erfurt	15.158,20 €
Waldmann, Ruth; Fallmerayerstraße 25; 80796 München	13.968,32 €

Watermann-Krass, Annette; Rudolf-Harbig-Straße 7; 48324 Sendenhorst	10.904,90 €
Watermann, Ulrich; Rütertrift 16; 31812 Bad Pyrmont	11.371,60 €
Weber, Christian; Alter Postweg 2; 28207 Bremen	12.100,00 €
Weber, Gabriele; Hans-Böckler-Straße 1; 56422 Wirges	18.332,96 €
Weber, Wolfgang; Tholstraße 16; 45143 Essen	10.063,92 €
Weikert, Angelika; Julius-Tafel-Straße 12; 90491 Nürnberg	15.164,32 €
Weil, Stephan; Lothringer Straße 45; 30559 Hannover	12.334,40 €
Weirauch, Boris; Blücherstraße 25; 68259 Mannheim	10.748,42 €
Wend, Rainer; Turnerstraße 56; 33602 Bielefeld	11.818,80 €
Werner, Achim; Bänderweg 6; 85049 Ingolstadt	10.382,63 €
Werner, Martina; Am Brückenhof 11; 34266 Niestetal	10.433,20 €
Werner-Muggendorfer, Johanna; Platanenallee 46; 93333 Neustadt	10.260,96 €
Weske, Markus; Lönsstraße 15; 40474 Düsseldorf	11.061,20 €
Westphal, Bernd; Finkenstraße 41; 31180 Giesen	10.666,73 €
Westphal, Kerstin; Kornmarkt 17; 97421 Schweinfurt	10.441,44 €
Wicke, Kai; Hattinger Straße 975-885; 44879 Bochum	10.250,00 €
Wicklein, Andrea; Feldstraße 65; 14558 Nuthetal	12.220,09 €
Wiegandt, Klaus; Am Alten Berg 25; 64342 Seeheim-Jugenheim	16.663,96 €
Wiese Consult GmbH; Behrenstraße 73; 10117 Berlin	14.000,00 €
Wiese, Dirk; Am Drübel 3; 59929 Brilon	14.166,23 €
Wietelmann, Margret; Ruhrblick 2; 45479 Mülheim	14.398,28 €
Will, Gerd-Ludwig; Wegbüunders Maate 24; 48527 Nordhorn	10.639,25 €
Willingmann, Armin; Friedrichstraße 119 A; 38855 Wernigerode	15.260,00 €
Winzen, Benedikt; Lübecker Weg 19; 47829 Krefeld	11.936,40 €
Woidke, Dietmar; Drosselweg 17; 03149 Forst	15.550,84 €
Wörlein, Herbert; Mohnweg 10; 86391 Stadtbergen	11.260,32 €
Wolf, Dr. Konrad; Villenstraße 4; 66482 Zweibrücken	10.848,60 €
Wolf, Sven; Vierunghausen 66; 42857 Remscheid	14.058,20 €
Wolff, Waltraud; Geschwister-Scholl-Straße 35; 39326 Wolmirstedt	11.719,69 €
Wölken, Tiemo; Kiwittstraße 12; 49080 Osnabrück	11.586,88 €
Wünsch, Thomas; Dr.-Lohmeyer-Straße 2; 39218 Schönebeck	11.438,52 €
Wurth, Ralf; Marktplatz 13; 51688 Wipperfurth	12.766,96 €
Yetim, Ibrahim; Moltkestraße 9; 47447 Moers	12.503,60 €
Yüksel, Serdar; Gertrudisplatz 5; 44866 Bochum	11.683,20 €
Zacharias, Isabell; Helmtrudenstraße 2; 80805 München	11.538,32 €
Ziegler, Dagmar; Wilhelmstraße 6; 19322 Wittenberge	35.360,28 €
Zierke, Stefan; An der Baumschule 15; 17291 Prenzlau	23.529,52 €
Zorn, Gerhard; Alte Kölner Straße 31; 51491 Overath	11.802,28 €
Zypries, Brigitte; Goethestraße 10; 64285 Darmstadt	10.641,22 €

SPD 2017

**C. Anzahl der Mitglieder zum 31. Dezember des Rechnungsjahres
(§ 24 Abs. 10 PartG)**

Am 31. Dezember des Rechnungsjahres waren 443.152 Personen Mitglieder der SPD.

**D. Politischen Jugendorganisationen zweckgebunden zugewandte öffentliche Zuschüsse
(§ 24 Abs. 12 PartG)**

Im Rechnungsjahr wurden der politischen Jugendorganisation "Jungsozialisten in der SPD" 2.022.421,57 €, davon 612.070,25 € den Jungsozialisten des Parteivorstandes, öffentliche Zuschüsse zweckgebunden zugewendet. Sie sind gemäß § 24 Abs. 12 PartG bei der Einnahme- und Ausgaberechnung der Partei unberücksichtigt geblieben.

E. Erläuterungen

I. Erläuterungen zur Rechnungslegung allgemein

Mit dem vorliegenden Rechenschaftsbericht für das Jahr 2017 gibt der Vorstand der Sozialdemokratischen Partei Deutschlands nach den Vorschriften des Gesetzes über die politischen Parteien (Parteiengesetz - PartG) in der Fassung der Bekanntmachung vom 31. Januar 1994 (BGBl. I S. 149), zuletzt geändert durch Artikel 2 des Gesetzes zum Ausschluss verfassungsrechtlicher Parteien von der Parteienfinanzierung vom 18. Juli 2017 (BGBl. I S. 2730), wahrheitsgemäß und nach bestem Wissen und Gewissen öffentlich Rechenschaft über die Herkunft und die Verwendung der Mittel sowie über das Vermögen der Partei zum Ende des Kalenderjahres (Rechnungsjahres).

Dem Rechenschaftsbericht ist gemäß § 24 Abs. 9 PartG eine Zusammenfassung vorangestellt.

In den Rechenschaftsbericht der Gesamtpartei sind gemäß § 24 Abs. 3 Satz 1 PartG die Rechenschaftsberichte jeweils getrennt nach Bundesverband (Parteivorstand) und Landesverband/Bezirk sowie die Rechenschaftsberichte der nachgeordneten Gebietsverbände je Landesverband/Bezirk aufgenommen worden. Die Landesverbände/Bezirke und die ihnen nachgeordneten Gebietsverbände haben gemäß § 24 Abs. 3 Satz 2 PartG ihren Rechenschaftsberichten eine lückenlose Aufstellung aller Zuwendungen je Zuwender mit Namen und Anschrift beigelegt. Der Parteivorstand hat diese Aufstellungen zur Ermittlung der jährlichen Gesamthöhe der Zuwendungen je Zuwender zusammengefasst.

Sach-, Werk- und Dienstleistungen, die der Partei außerhalb eines Geschäftsbetriebes üblicherweise unentgeltlich zur Verfügung gestellt werden, sind gemäß § 26 Abs. 4 Satz 2 PartG als Einnahmen unberücksichtigt geblieben.

Leistungen, die von Kommunen an kommunale Gliederungen der Parteien oder der politischen Vereinigungen für deren Zwecke nach Satzung oder Gewohnheit unentgeltlich gewährt werden, bleiben als Einnahme wie bisher außer Betracht.

Von der in § 28 Abs. 1 PartG eingeräumten Möglichkeit, in der Vermögensbilanz allein Vermögensgegenstände mit einem Anschaffungswert von im Einzelfall mehr als 5.000 € (inklusive Umsatzsteuer) aufzuführen, ist grundsätzlich Gebrauch gemacht worden. Beim Parteivorstand werden bei der EDV-Ausstattung auch Anschaffungswerte von unter 5.000 € in der Vermögensbilanz erfasst. Daneben haben auch die Landesverbände Schleswig-Holstein, Berlin und Rheinland-Pfalz im Rechnungsjahr 2017 Anschaffungen von im Einzelfall unter 5.000 € in ihren Vermögensbilanzen erfasst.

Von der in § 28 Abs. 3 PartG den Gliederungen unterhalb der Landesverbände eingeräumten Möglichkeit, Einnahmen und Ausgaben im Jahr des Zu- bzw. Abflusses zu verbuchen, auch wenn die jeweiligen Forderungen bzw. Verbindlichkeiten bereits im Vorjahr entstanden sind, ist in der Regel Gebrauch gemacht worden. Durch die Inanspruchnahme dieses Wahlrechts sind die in der Zusammenfassung gemäß § 24 Abs. 9 PartG ausgewiesenen Forderungen an Gliederungen nicht betragsgleich mit den Verbindlichkeiten gegenüber Gliederungen.

Im Landesverband Bayern sind einer Gliederung in Vorjahren Spenden zugewendet worden, bei denen unverändert Zweifel an der Zulässigkeit der Annahme im Sinne des § 25 Abs. 2 PartG bestehen. Die als zweifelhaft anzusehenden Spenden wurden gemäß § 25 Abs. 4 PartG an den Präsidenten des Deutschen Bundestages zur weiteren Verwahrung abgeführt. Diese Zuwendungen sind in den entsprechenden Rechenschaftsberichten der beiden Vorjahre im Übrigen unberücksichtigt geblieben.

Im Übrigen sind alle Einnahmen, Ausgaben und Vermögenswerte vollständig in den Rechenschaftsbericht aufgenommen.

Vermögensgegenstände sind gemäß § 28 Abs. 2 Satz 1 PartG mit den Anschaffungs- und Herstellungskosten vermindert um planmäßige Abschreibungen angesetzt worden. Im Bereich des Haus- und Grundvermögens sind gemäß § 28 Abs. 2 Satz 2 PartG keine planmäßigen Abschreibungen erfolgt. Außerplanmäßige Abschreibungen waren in 2017 nicht erforderlich.

Als Verbindlichkeiten gegenüber Kreditinstituten werden Darlehen ausschließlich von Unternehmen im Sinne von § 1 Kreditwesengesetz angesehen. Die übrigen Hypotheken werden daher als Verbindlichkeiten gegenüber sonstigen Darlehensgebern ausgewiesen.

SPD 2017

Abweichend zu IDW RS HFA 3 werden vom Parteivorstand und dem Bezirk Hannover die Rückstellungen für Altersteilzeitverpflichtungen nach dem BFH-Urteil vom 30. November 2005 IR 110/04 bilanziert.

Im Übrigen wurden die handelsrechtlichen Vorschriften über die Rechnungslegung, insbesondere zu Ansatz und Bewertung von Vermögensgegenständen, beachtet, soweit sie gemäß § 24 Abs. 2 PartG entsprechend gelten.

II. Erläuterungen zur Vermögensbilanz

1. Auflistung der Beteiligungen an Unternehmen nach § 24 Abs. 6 Nr. 1 A.II.1 PartG sowie deren im Jahresabschluss aufgeführten unmittelbaren und mittelbaren Beteiligungen (§ 24 Abs. 7 Nr. 1 PartG)

Beteiligungen an Unternehmen nach § 24 Abs. 6 Nr. 1 A.II.1 PartG:

Name	Sitz	Anteil des Nominalkapitals	Höhe des Nominalkapitals	Höhe des Anteils am Kapital	Eigenkapital	Ergebnis des letzten Geschäftsjahres für das ein Jahresabschluss vorliegt
		%	€	€	€	€
Deutsche Druck- und Verlagsgesellschaft mbH	Berlin	100,00	36.000.000,00	36.000.000,00	60.562.296,77	5.483.301,28
Fränkische Verlagsanstalt und Buchdruckerei GmbH	Nürnberg	100,00	300.000,00	300.000,00	11.878.899,60	861.922,19
GHB Besitz- und Verwaltungsgesellschaft mbH	Hagen	100,00	255.645,94	255.645,94	344.914,13	674,35
GKS Grundstücksverwaltung und Kommunikationsservice GmbH	Düsseldorf	100,00	1.925.000,00	1.925.000,00	-1.683.782,55	882.644,99
Konzentration GmbH	Berlin	100,00	77.000,00	77.000,00	3.089.613,05	398.047,66
MüPo-Verlag GmbH	München	100,00	25.564,59	25.564,59	3.120,36	- 571,68
Offenbacher Abendblatt Grundstücksbesitzgesellschaft mbH	Offenbach	100,00 ¹⁾	150.000,00	150.000,00	1.430.849,41	83.818,95
Presse und Bildung im Bezirk Hessen-Süd der SPD Gesellschaft mit beschränkter Haftung	Frankfurt am Main	100,00	25.564,59	25.564,59	62.377,68	1.533,88
Solidarität Verwaltungs- und Treuhandgesellschaft mbH	Berlin	100,00	52.000,00	52.000,00	69.293,93	75,94
Verwaltungsgesellschaft Bürohaus Berlin Stresemannstr./Wilhelmstr. mbH	Berlin	100,00	25.564,59	25.564,59	423.545,44	40.254,56
Verwaltungsgesellschaft für Treuhandgrundstück Odeonstr. 15/16 mbH	Hannover	100,00	25.564,59	25.564,59	6.127,72	605,18
Volkshaus Karl Hölkamp & Co. GmbH	Herne	100,00	26.000,00	26.000,00	42.140,10	34.275,97 ²⁾

1) 86,67 % werden unmittelbar durch die SPD, 13,33 % mittelbar über die Konzentration GmbH gehalten

2) Angaben zu Eigenkapital und Ergebnis aus dem Jahresabschluss 2016

SPD 2017

Im Jahresabschluss vorgenannter Unternehmen aufgeführte unmittelbare und mittelbare Beteiligungen:

Unmittelbare Beteiligungen

Name	Sitz	Anteile %	Eigenkapital €	Ergebnis 2017 €
2 Welten Investment GmbH	Hamburg	98,4555 ²⁾	5.303.400,88	-292.735,55
Berliner vorwärts Verlagsgesellschaft mbH	Berlin	100,00	251.830,50	0,00 ⁵⁾
Brandenburgische Medienbeteiligungs-GmbH	Hannover	3,20	-11.150.248,24	k.A. ⁴⁾
braunschweig-druck GmbH	Braunschweig	100,00	-2.086.893,31	-5.478,56
Cavete Global Limited	Hongkong	100,00 ⁸⁾	4.135.030,67	-173.408,52
dd_vg. Rundfunkbeteiligungsgesellschaft mbH	Berlin	100,00	502.113,09	151.113,09
DDVG China GmbH	Hamburg	70,00	-148.697,92	-25.275,48
DDV Mediengruppe GmbH & Co. KG	Dresden	40,00	k.A.	k.A.
Dräger+Wullenwever print+ media Lübeck GmbH & Co. KG	Lübeck	70,00	-2.760.909,90	-566.798,38
Dräger+Wullenwever Verwaltungs GmbH	Lübeck	70,00	58.198,50	1.911,74
Dr. Erich Madsack GmbH	Hannover	26,00	442.144,51	285.835,46
Dresdner Verlagshaus Immobilien GmbH	Dresden	40,00	11.554.456,88	k.A.
Druck- und Verlagsanstalt "Neue Presse" GmbH	Coburg	30,00	3.721.972,35	837.682,36
Druck- und Verlagshaus Frankfurt am Main GmbH	Frankfurt a.M.	40,00	-32.464.006,56	0,00 ^{3/6)}
FFR Ferien-, Freizeit- und ReiseService GmbH	Berlin	100,00	125.200,08	953.076,94
Frankenpost Verlag GmbH	Hof (Saale)	35,00	14.516.142,21	2.813.594,80
GLG Green Lifestyle GmbH	Hamburg	100,00	9.148.429,46	-381.719,79
Grundstücksverwaltungsgesellschaft Mittelrhein Köln "Volkshaus" mbH	Düsseldorf	94,00	43.416,00	0,00 ⁵⁾
Hamburger Pressepapier-Vertriebsgesellschaft mbH	Hamburg	100,00	26.000,00	0,00 ⁵⁾
Haus- und Grundstücksverwaltungsgesellschaft mbH Hellweg	Dortmund	94,00	338.138,25	0,00 ⁵⁾
Hotelverwaltungsgesellschaft Stenden GmbH	Kerken-Stenden	100,00	-54.639,61	61.288,88
IMAGE Ident Marketing Gesellschaft mbH	Berlin	100,00	26.000,00	0,00 ⁵⁾
K-u-K-Applikationen GmbH	Hamburg	100,00	-71.864,43	-47.148,31
KOSOS Beteiligungs GmbH	Hof	100,00	73.115,54	1.467,25
KOSOS Beteiligungs GmbH & Co. Vermietungs-oHG	Hof	35,00	k.A.	k.A.
Office Consult Betriebswirtschaftliche Büroorganisation Beratungsgesellschaft mbH	Berlin	100,00	26.000,00	0,00 ⁵⁾
Oliva Druck- und Verlagsgesellschaft mbH	Cuxhaven	100,00	453.469,38	0,00 ⁵⁾
Presse-Druck GmbH	Hamburg	100,00	13.356.320,84	2.165.226,90
Stadtreklame Nürnberg GmbH	Nürnberg	50,00	10.272.500,08	2.022.603,03
Suhler Verlag Verwaltungsgesellschaft mbH	Suhl	30,00	28.133,04	2.133,04
Suhler Verlagsgesellschaft mbH & Co. KG	Suhl	30,00	k.A.	k.A.
Tivola Publishing GmbH	Hamburg	51,3168	-8.226.465,81	222.882,19
Verlagsgesellschaft Madsack GmbH & Co. KG	Hannover	23,0830	k.A.	k.A.
vorwärts: buchhandlung + antiquariat GmbH	Berlin	100,00	26.000,00	0,00 ⁵⁾
Wullenwever print + media Lübeck GmbH	Lübeck	100,00	101.158,20	0,00 ⁵⁾

Mittelbare Beteiligungen

Name	Sitz	Anteile %	Eigenkapital €	Ergebnis 2017 €
AUDIO MEDIA SERVICE Produktionsgesellschaft mbH & Co. KG	Bielefeld	50,5300	413.387,57	333.128,12
ASK Agentur für Sales und Kommunikation GmbH	Berlin	100,00	26.000,00	0,00 ⁵⁾
Avocado Store GmbH	Hamburg	100,00	-134.972,96	-528.003,13
CAVETE Beijing Consulting Co. Ltd.	Beijing	61,02	-1.884.212,75 ⁷⁾	-3.620.456,15 ⁷⁾
Cuxhaven-Niederelbe Verlagsgesellschaft mbH & Co. KG	Cuxhaven	32,50	1.801.841,81	k.A.
Cuxhaven-Niederelbe Verwaltungs GmbH	Cuxhaven	32,50	84.409,42	6.266,45
Hans Stratmann Konzertbüro GmbH & Co. KG	Bielefeld	60,00	152.254,71	-80.103,04
Heckner Print-Service GmbH	Wolfenbüttel	51,00	129.130,78	21.343,34
J.D. Küster Nachf. + Presse-Druck GmbH & Co. KG	Bielefeld	100,00	1.411.622,35	699.207,96
Locafox GmbH	Berlin	12,8733	-1.331.999,58	-4.603.392,48
Lokalportal GmbH	Hamburg	50,10	335.631,35	-1.136.600,19
Media IT Partner GmbH & Co. KG	Bielefeld	66,67	2.880.926,04	-26.808,30
Media IT Partner Verwaltungs GmbH	Bielefeld	66,67	36.155,14	2.213,27
Neue Westfälische Logistik GmbH & Co. KG	Bielefeld	100,00	199.432,27	-27.581,60
Neue Westfälische Logistik Verwaltungs-GmbH	Bielefeld	100,00	48.866,78	2.070,27
next media accelerator Beteiligungsgesellschaft mbH & Co. KG	Hamburg	9,90	1.233.422,08	k.A.
NOW Medien GmbH & Co. KG	Bielefeld	50,00	114.504,41	276.637,32
NW CP GmbH & Co. KG	Bielefeld	100,00	76.822,76	50.460,07
NW Zustellkoordination GmbH	Bielefeld	100,00	25.000,00	0,00 ⁵⁾
ÖKO-Test Holding AG	Frankfurt a.M.	66,3531	5.446.029,94	k.A.
ÖKO-Test Verlag GmbH	Frankfurt a.M.	100,00	2.242.200,00	0,00 ⁵⁾
Oscar & Kalli Film + TV GmbH	Hamburg	100,00	-86,95	-350,12
Oscar & Kalli Film & TV GmbH & Co. 1. Produktion KG	Hamburg	100,00	-1.352.898,26	k.A.
OWL-Digital GmbH & Co. KG	Bielefeld	68,00	500.000,00	293.719,31
Presse-Druck Grundstücks GmbH & Co. KG	Hamburg	100,00	400.000,00	22.507,17
Presse-Druck Grundstücksverwaltungs-GmbH	Hamburg	100,00	26.817,08	-338,05
Pro Media Service GmbH	Bielefeld	100,00	1.128.426,49	327.139,49
Radio Bielefeld Betriebsgesellschaft mbH & Co. KG	Bielefeld	71,25	865.122,02	346.169,22
Radio Gütersloh Betriebsgesellschaft mbH & Co. KG	Gütersloh	27,04	820.230,05	602.794,75
Radio Herford Betriebsgesellschaft mbH & Co. KG	Herford	75,00	144.239,04	97.296,58
Radio Minden-Lübbecke GmbH & Co. KG	Minden	27,00	695.000,00	129.651,51
Radio Paderborn Betriebsgesellschaft mbH & Co. KG	Paderborn	75,00	770.533,03	451.915,87
Rheinland-Pfälzische Rundfunk GmbH & Co. KG	Ludwigshafen	9,2130	4.639.511,69	2.142.131,69
Stuffle GmbH i.L.	Hamburg	20,16	407.164,81	-1.127.512,45 ¹⁾
Tag24 OWL GmbH	Bielefeld	100,00	30.516,41	0,00 ⁵⁾
Utopia GmbH	München	100,00	-1.990.085,37	-943.420,74
Werbeshop GmbH	Erkrath	100,00	-6.523,40	-4.961,95
Westfälische Medien Service GmbH & Co. KG	Bielefeld	100,00	48.534,11	-12.413,37

SPD 2017

Mittelbare Beteiligungen

Name	Sitz	Anteile %	Eigenkapital €	Ergebnis 2017 €
Westfälische Medien Verwaltungs-GmbH	Bielefeld	100,00	44.195,28	2.204,67
Zeitungsverlag Neue Westfälische GmbH & Co. KG	Bielefeld	100,00	8.504.526,17	2.590.061,53
Zeitungsverlag Neue Westfälische Verwaltungs- gesellschaft mbH	Bielefeld	100,00	116.786,78	8.591,10

1) Angaben zu Eigenkapital und Ergebnis aus dem Jahresabschluss 2015

2) davon 88,4555% direkt über die Deutsche Druck- und Verlagsgesellschaft mbH, Hamburg und
10% indirekt über die Zeitungsverlag Neue Westfälische GmbH & Co. KG, Bielefeld

3) Angaben aus dem Jahresabschluss 2011

4) Angaben aus dem Jahresabschluss 2016

5) Es liegt ein Ergebnisabführungsvertrag vor.

6) Für die Gesellschaft wurde durch Beschluss des Amtsgerichts Frankfurt am Main vom 1. Februar 2013 das Insolvenzverfahren eröffnet.

7) Beträge ursprünglich in CNY, umgerechnet zum Stichtagskurs (Eigenkapital) bzw. Jahresdurchschnittskurs (Ergebnis)

8) davon 88,3778% direkt über die Deutsche Druck- und Verlagsgesellschaft mbH, Hamburg und
13,6222% indirekt über die Öko-Test Holding AG, Frankfurt am Main

k.A.: keine Angaben vorhanden

2. Benennung der Hauptprodukte von Medienunternehmen, soweit Beteiligungen an diesen bestehen (§ 24 Abs. 7 Nr. 2 PartG)

Medienunternehmen:

Berliner vorwärts Verlagsgesellschaft mbH

DDV Mediengruppe GmbH & Co. KG

Druck- und Verlagsanstalt „Neue Presse“ GmbH

Frankenpost Verlag GmbH

ÖKO-Test Verlag GmbH

Cuxhaven-Niederelbe
Verlagsgesellschaft mbH & Co. KG

Zeitungsverlag Neue Westfälische GmbH & Co. KG

Suhler Verlagsgesellschaft mbH & Co. KG

Verlagsgesellschaft Madsack GmbH & Co. KG

Hauptprodukte:vorwärts
Demokratische GemeindeSächsische Zeitung
Morgenpost Dresden und Chemnitz

Neue Presse

Frankenpost

ÖKO-TEST

Cuxhavener Nachrichten
Niederelbe-Zeitung

Neue Westfälische

Freies Wort
Südthüringer ZeitungHannoversche Allgemeine Zeitung
Neue Presse Hannover

SPD 2017

3. *Bewertung des Haus- und Grundvermögens und der Beteiligungen an Unternehmen nach dem Bewertungsgesetz (§ 24 Abs. 7 Nr. 3 PartG)*

Entsprechend § 24 Abs. 7 Nr. 3 PartG wurde in dem für das Kalenderjahr 2013 abgegebenen Rechenschaftsbericht turnusgemäß eine Bewertung des Haus- und Grundvermögens und der Beteiligungen an Unternehmen nach dem Bewertungsgesetz vorgenommen. Die Bewertung führte zu folgenden Ergebnissen:

Haus- und Grundvermögen

Bewertung zum Stichtag 31. Dezember 2013	83.913.484 €
--	--------------

Beteiligung an Unternehmen

Bewertung zum Stichtag 1. Januar 2013	404.729.289 €
---------------------------------------	---------------

Zu den Einzelheiten der Bewertung verweisen wir auf unseren Rechenschaftsbericht für das Kalenderjahr 2013.

Die nächste Bewertung des Haus- und Grundvermögens und der Beteiligungen an Unternehmen nach dem Bewertungsgesetz erfolgt im Rechenschaftsbericht für das Kalenderjahr 2018.

III. Erläuterungen der Sonstigen Einnahmen

1. *Aufgliederung und Erläuterung der Sonstigen Einnahmen, die bei einer der in § 24 Abs. 3 PartG aufgeführten Gliederungen mehr als 2 vom Hundert der Summe der Einnahmen nach § 24 Abs. 4 Nr. 1 bis 6 PartG ausmachen (§ 27 Abs. 2 Satz 1 PartG)*

Landesorganisation Hamburg
Nachgeordnete Gebietsverbände

Erbschaften	349.994,59 €
Erstattungen aus den Nebenkostenabrechnungen für Vorjahre	1.699,13 €
Versicherungsentschädigungen	1.283,21 €
Rückerstattung einer Doppelzahlung aus dem Vorjahr	254,54 €
Rechnungsgutschriften für das Vorjahr	191,20 €
Verwaltungskostenerstattungen durch Mandatsträger u.a.	191,03 €
	<hr/>
	353.613,70 €
	<hr/>

Landesverband Hessen

Erstattungen Krankenkasse für das Vorjahr	3.510,00 €
Ausbuchung der Abrechnungsdifferenz aus der Umsatzsteuer	0,19 €
	<hr/>
	3.510,19 €
	<hr/>

2. *Offenlegung von Sonstigen Einnahmen, die im Einzelfall die Summe von 10.000 € übersteigen (§ 27 Abs. 2 Satz 2 PartG)*

Parteivorstand

Anteilige Kostenübernahme der Bundeskanzler Willy-Brandt-Stiftung für die gemeinsame Gedenkveranstaltung aus Anlass des 25. Todestages Willy Brandts	15.000,00 €
Auflösung von Rückstellung für Risiken aus drohenden Sanktionszahlungen	13.020,00 €

Landesorganisation Hamburg
Nachgeordnete Gebietsverbände

Erbschaft	340.000,00 €
-----------	--------------

Bezirk Hessen-Süd
Nachgeordnete Gebietsverbände

Erbschaft	30.000,00 €
-----------	-------------

SPD 2017

3. *Verzeichnis der Erbschaften und Vermächtnisse, deren Gesamtwert 10.000 € übersteigt (§ 27 Abs. 2 Satz 3 PartG)*

Werner Krebs; Innocentiastraße 41; 20144 Hamburg 340.000,00 €

Die betreffende Untergliederung hat in 2017 einen Teilbetrag aus der Erbschaft überwiesen bekommen. Nach Erstellung der endgültigen Steuererklärungen hat die Gliederung gemäß Auskunft des Testamentsvollstreckers noch eine abschließende Zahlung in Höhe von ca. 8.000,00 € zu erwarten. Nach Erhalt der abschließenden Zahlung werden wir im Rechenschaftsbericht des betreffenden Rechnungsjahres eine ergänzende Erläuterung vornehmen.

Ernst August Schneekluth; Bollweg 10; 22525 Hamburg 18.131,30 €

Die Erbschaft ist dem nachgeordneten Gebietsverband in Höhe von 8.136,71 € im Rechnungsjahr 2016 und in Höhe von 9.994,59 € im Rechnungsjahr 2017 zugeflossen.

Dieter Groeger; Am Wolfsberg 31; 64569 Nauheim 30.000,00 €

IV. Sonstige Erläuterungen

1. Haftungsverhältnisse

Patronatserklärung der SPD zu Gunsten der Deutsche Druck- und Verlagsgesellschaft mbH, Berlin, gegenüber der Berliner Sparkasse, Niederlassung der Landesbank Berlin AG, Berlin, die zur Absicherung für Geschäftskredite über 15.000.000,00 € dient. Die SPD übernimmt die uneingeschränkte Verpflichtung, dafür Sorge zu tragen, dass die Deutsche Druck- und Verlagsgesellschaft mbH, Berlin, in der Zeit, in der das Darlehen einschließlich Zinsen noch nicht vollständig zurückgezahlt wurde, in der Weise finanziell ausgestattet wird, dass sie stets in der Lage ist, allen ihren Verbindlichkeiten fristgerecht nachzukommen. Ferner trägt die SPD dafür Sorge, dass der Berliner Sparkasse, Berlin, die auf die Verbindlichkeiten gezahlten Beträge, insbesondere auch bei Insolvenz der Deutsche Druck- und Verlagsgesellschaft mbH, endgültig verbleiben.

Patronatserklärung der SPD zu Gunsten der Deutsche Druck- und Verlagsgesellschaft mbH, Berlin, gegenüber der Öko-Test Verlag GmbH, Frankfurt/Main, die zur Absicherung eines Darlehens über maximal 4.000.000,00 € dient. Die SPD übernimmt die uneingeschränkte Verpflichtung, dafür Sorge zu tragen, dass die Deutsche Druck- und Verlagsgesellschaft mbH, Berlin, in der Zeit, in der das Darlehen einschließlich Zinsen noch nicht vollständig zurückgezahlt wurde, in der Weise finanziell ausgestattet wird, dass sie stets in der Lage ist, allen Verpflichtungen gegenüber der Öko-Test Verlag GmbH fristgerecht nachzukommen.

Patronatserklärung der SPD zu Gunsten der Deutsche Druck- und Verlagsgesellschaft mbH, Berlin, gegenüber der Öko-Test Holding AG, Frankfurt/Main, die zur Absicherung eines Darlehens über maximal 3.000.000,00 € dient. Die SPD übernimmt die uneingeschränkte Verpflichtung, dafür Sorge zu tragen, dass die Deutsche Druck- und Verlagsgesellschaft mbH, Berlin, in der Zeit, in der das Darlehen einschließlich Zinsen noch nicht vollständig zurückgezahlt wurde, in der Weise finanziell ausgestattet wird, dass sie stets in der Lage ist, allen Verpflichtungen gegenüber der Öko-Test Holding AG fristgerecht nachzukommen.

Selbstschuldnerische Höchstbürgschaft des SPD-Parteivorstandes zur Absicherung von Forderungen der SEB AG, Berlin, gegenüber der Deutsche Druck- und Verlagsgesellschaft mbH, Berlin, über insgesamt 11.000.000,00 € für einen Betriebsmittelkredit, ausnutzbar als Kontokorrentkredit und als Money Market Kredit sowie für Kreditzusagen, Kreditinanspruchnahmen, Lastschriftrisiken etc., die aus Geschäftsverbindungen mit der Gesellschaft und deren Tochtergesellschaften resultieren.

Patronatserklärungen gegenüber der Landesbank Berlin AG, Berlin, durch die sich die SPD verpflichtet, jederzeit dafür Sorge zu tragen, dass die Verwaltungsgesellschaft Bürohaus Berlin Stresemannstr./Wilhelmstr. GmbH, Berlin, in der Vertragslaufzeit des abgeschlossenen Darlehens

SPD 2017

über 14.000.000,00 € in der Weise geleitet und finanziell ausgestattet wird, dass sie stets in der Lage ist, allen ihren Verbindlichkeiten fristgerecht nachzukommen. Ferner trägt die SPD dafür Sorge, dass der Landesbank Berlin AG, Berlin, die auf die Verbindlichkeiten gezahlten Beträge, insbesondere auch bei Insolvenz der Verwaltungsgesellschaft, endgültig verbleiben.

Patronatserklärungen gegenüber der Berliner Sparkasse, Niederlassung der Landesbank Berlin AG, Berlin, durch die sich die SPD verpflichtet, jederzeit dafür Sorge zu tragen, dass die Verwaltungsgesellschaft Bürohaus Berlin Stresemannstr./Wilhelmstr. GmbH, Berlin, in der Vertragslaufzeit des abgeschlossenen Darlehens über 3.113.177,59 € in der Weise geleitet und finanziell ausgestattet wird, dass sie stets in der Lage ist, allen ihren Verbindlichkeiten fristgerecht nachzukommen. Ferner trägt die SPD dafür Sorge, dass der Berliner Sparkasse, Berlin, die auf die Verbindlichkeiten gezahlten Beträge, insbesondere auch bei Insolvenz der Verwaltungsgesellschaft, endgültig verbleiben.

Patronatserklärungen gegenüber der Berliner Sparkasse, Niederlassung der Landesbank Berlin AG, Berlin, durch die sich die SPD verpflichtet, jederzeit dafür Sorge zu tragen, dass die Verwaltungsgesellschaft Bürohaus Berlin Stresemannstr./Wilhelmstr. GmbH, Berlin, in der Vertragslaufzeit eines Universalvertrags für Geschäftskredite über 500.000,00 € sowie eines Darlehens über 2.500.000,00 € in der Weise geleitet und finanziell ausgestattet wird, dass sie stets in der Lage ist, allen ihren Verbindlichkeiten fristgerecht nachzukommen. Ferner trägt die SPD dafür Sorge, dass der Berliner Sparkasse, Berlin, die auf die Verbindlichkeiten gezahlten Beträge, insbesondere auch bei Insolvenz der Verwaltungsgesellschaft, endgültig verbleiben.

Patronatserklärungen gegenüber der Sparkasse Berlin, Niederlassung der Landesbank Berlin AG, Berlin, durch die sich die SPD verpflichtet, jederzeit dafür Sorge zu tragen, dass die Konzentration GmbH, Berlin, in der Vertragslaufzeit der abgeschlossenen Darlehen über insgesamt 15.262.000,00 € in der Weise geleitet und finanziell ausgestattet wird, dass sie stets in der Lage ist, allen ihren Verbindlichkeiten fristgerecht nachzukommen. Ferner trägt die SPD dafür Sorge, dass der Sparkasse Berlin, Berlin, die auf die Verbindlichkeiten gezahlten Beträge, insbesondere auch bei Insolvenz der Konzentration GmbH, endgültig verbleiben.

Selbstschuldnerische Höchstbürgschaften des SPD-Parteivorstandes zur Absicherung von Forderungen der SEB AG, Berlin, gegenüber der Konzentration GmbH, Berlin, über 2.000.000,00 € für zugesagte Kontokorrentkredite.

Gesamtschuldnerische Haftung des SPD-Parteivorstandes und der Konzentration GmbH, Berlin, für ein Immobiliendarlehen über 1.490.000,00 €.

Patronatserklärungen gegenüber der Zeitungsverlag Neue Westfälische GmbH & Co. KG, Bielefeld, durch die sich die SPD verpflichtet, jederzeit dafür Sorge zu tragen, dass die Presse-Druck GmbH, Hamburg, als Tochterunternehmen der Deutsche Druck- und Verlagsgesellschaft mbH, Berlin, in der Vertragslaufzeit des abgeschlossenen Darlehens über 5.000.000,00 € in der Weise geleitet und finanziell ausgestattet wird, dass sie stets in der Lage ist, allen ihren Verpflichtungen gegenüber der Zeitungsverlag Neue Westfälische fristgerecht nachzukommen.

SPD 2017

2. *Berichtigungen von unrichtigen Angaben in einem beim Präsidenten des Deutschen Bundestags eingereichten Rechenschaftsbericht gemäß § 23a Abs. 5 PartG*

A. Bisher nicht aufgeführte Kassen und Vermögenswerte

In einen nachgeordneten Gebietsverband im Landesverband Schleswig-Holstein besteht ein Konto von einer Arbeitsgemeinschaft, das nicht in den Rechenschaftsberichten 2008 bis 2016 enthalten war.

Die Arbeitsgemeinschaft erhielt zweckgebundene öffentliche Zuschüsse. Diese bleiben gemäß § 24 Abs. 12 Parteiengesetz bei der Einnahme- und Ausgaberechnung der Partei unberücksichtigt.

Für die ausgewiesenen zweckgebunden zugewandten öffentlichen Zuschüsse an die politische Jugendorganisation „Jungsozialisten in der SPD“ ergeben sich für die Rechnungsjahre 2008 bis 2016 folgende Korrekturen:

Rechnungs- jahr	Öffentliche Zuschüsse (§ 24 Abs. 12 PartG)
	€
2008	+5.317,60 €
2009	+4.680,00 €
2010	0,00 €
2011	+9.859,06 €
2012	+4.583,56 €
2013	+4.347,13 €
2014	+4.707,44 €
2015	+4.707,44 €
2016	+4.500,00 €

In einem nachgeordneten Gebietsverband im Landesverband Nordrhein-Westfalen existierten zwei Sparbücher, die in Rechenschaftsberichten 2007 bis 2016 nicht erfasst waren. Daraus ergeben sich für die Rechnungsjahre 2007 bis 2016 folgende Korrekturen:

Einnahmen

Rechnungs- jahr	aus sonstigen Vermögen	sonstige Einnahmen	Gesamteinnahmen
	€	€	€
2007	+19,33	+2.769,90	+2.789,23
2008	+20,88		+20,88
2009	+14,43		+14,43
2010	+14,07		+14,07
2011	+14,11		+14,11
2012	+7,97		+7,97
2013	+4,61		+4,61
2014	+4,23		+4,23
2015	+1,74		+1,74
2016	+0,56		+0,56

Ausgaben

Rechnungs- jahr	des laufenden Geschäfts- betriebes	Gesamt- ausgaben	Überschuss (+) oder Defizit (-)
	€	€	€
2007		0,00	+2.789,23
2008	+10,00	+10,00	+10,88
2009		0,00	+14,43
2010		0,00	+14,07
2011		0,00	+14,11
2012		0,00	+7,97
2013		0,00	+4,61
2014		0,00	+4,23
2015		0,00	+1,74
2016		0,00	+0,56

SPD 2017

Vermögen

Rechnungs- jahr	Geldbestände/ Gesamtbesitzposten/ Reinvermögen
	€
2007	+2.789,23
2008	+2.800,11
2009	+2.814,54
2010	+2.828,61
2011	+2.842,72
2012	+2.850,69
2013	+2.855,30
2014	+2.859,53
2015	+2.861,27
2016	+2.861,83

Die Korrektur des Reinvermögens zum 1. Januar 2017 in Höhe von +2.861,83 € erfolgte im Rechenschaftsbericht 2017 über den Posten „Sonstige Einnahmen“.

Bei einer Gliederung des Landesverbandes Bayern wurde ein Sparbuch in den Rechenschaftsberichten 2007 bis 2016 nicht erfasst. Für die Rechnungsjahre 2007 bis 2016 ergeben sich folgende Korrekturen:

Einnahmen

Rechnungs- jahr	aus sonstigen Vermögen	sonstige Einnahmen	Gesamteinnahmen
	€	€	€
2007	+1,52	+151,88	+153,40
2008	+1,48		+1,48
2009	+0,77		+0,77
2010	+0,67		+0,67
2011	+0,62		+0,62
2012	+0,54		+0,54
2013	+0,35	+5,00	+5,35
2014	+0,22		+0,22
2015	+0,04	+3,77	+3,81
2016	+0,01		+0,01

Ausgaben

Rechnungs- jahr	Sonstige Ausgaben	Gesamt- ausgaben	Überschuss (+) oder Defizit (-)
	€	€	€
2007	0,00	0,00	+153,40
2008	0,00	0,00	+1,48
2009	+0,20	+0,20	+0,57
2010	+0,17	+0,17	+0,50
2011	+0,16	+0,16	+0,46
2012	+0,14	+0,14	+0,40
2013	+0,09	+0,09	+5,26
2014	+0,06	+0,06	+0,16
2015	+0,01	+0,01	+3,80
2016	0,00	0,00	+0,01

Vermögen

Rechnungs- jahr	Geldbestände/ Gesamtbesitzposten/ Reinvermögen
	€
2007	+153,40
2008	+154,88
2009	+155,45
2010	+155,95
2011	+156,41
2012	+156,81
2013	+162,07
2014	+162,23
2015	+166,03
2016	+166,04

Die Korrektur des Reinvermögens zum 1. Januar 2017 in Höhe von +166,04 € erfolgte im Rechenschaftsbericht 2017 über den Posten „Sonstige Einnahmen“.

In einer weiteren nachgeordneten Gliederung im Landesverband Bayern wurde ein Sparbuch beziehungsweise die auf die jährlichen Guthaben entfallenden Zinsen in den Rechenschaftsberichten 2009 bis 2016 nicht erfasst. Für die Rechnungsjahre 2009 bis 2016 ergeben sich folgende Korrekturen:

SPD 2017

Einnahmen

Rechnungs- jahr	aus sonstigen Vermögen	sonstige Einnahmen	Gesamteinnahmen
	€	€	€
2009	+34,74	+77,61	+112,35
2010	+19,23		+19,23
2011	+22,57		+22,57
2012	+26,82		+26,82
2013	+13,66		+13,66
2014	+6,84		+6,84
2015	-74,85		-74,85
2016	+0,42		+0,42

Ausgaben

Rechnungs- jahr	sonstige Ausgaben	Gesamt- ausgaben	Überschuss (+) oder Defizit (-)
	€	€	€
2009	+9,16	+9,16	+103,19
2010	+5,07	+5,07	+14,16
2011	+5,95	+5,95	+16,62
2012	+7,07	+7,07	+19,75
2013	+3,60	+3,60	+10,06
2014	+1,80	+1,80	+5,04
2015	+0,72	+0,72	-75,57
2016	+0,11	+0,11	+0,31

Vermögen

Rechnungs- jahr	Geldbestände/ Gesamtbesitzposten/ Reinvermögen
	€
2009	+103,19
2010	+117,35
2011	+133,97
2012	+153,72
2013	+163,78
2014	+168,82
2015	+93,25
2016	+93,56

Die zum 1. Januar 2017 erforderliche Reinvermögensanpassung in Höhe von +93,56 € wurde im Rechenschaftsbericht 2017 unter dem Posten „Sonstige Einnahmen“ erfasst.

In einem weiteren nachgeordneten Gebietsverband im Landesverband Bayern waren die Einnahmen und Ausgaben einer Kasse in den Rechenschaftsberichten 2008 bis 2016 nicht erfasst. Für die Rechnungsjahre 2008 bis 2016 ergeben sich folgende Korrekturen:

Einnahmen

Rechnungs- jahr	Spenden von natürlichen Personen	sonstige Einnahmen	Gesamteinnahmen
	€	€	€
2008	+8,40		+8,40
2009	+36,80	+162,00	+198,80
2010	+90,00		+90,00
2011	+77,60		+77,60
2012	+49,60		+49,60
2013	+31,20		+31,20
2014	+22,00		+22,00
2015	+14,00		+14,00
2016	+24,00		+24,00

Ausgaben

Rechnungs- jahr	für allgemeine politische Arbeit	Gesamt- ausgaben	Überschuss (+) oder Defizit (-)
	€	€	€
2008	+8,40	+8,40	0,00
2009	+36,80	+36,80	+162,00
2010	+90,00	+90,00	0,00
2011	-35,66	-35,66	+113,26
2012	+49,60	+49,60	0,00
2013	+31,20	+31,20	0,00
2014	+22,00	+22,00	0,00
2015	+14,00	+14,00	0,00
2016	+24,00	+24,00	0,00

SPD 2017

Vermögen

Rechnungs- jahr	Geldbestände/ Gesamtbesitzposten/ Reinvermögen
	€
2008	0,00
2009	+162,00
2010	+162,00
2011	+275,26
2012	+275,26
2013	+275,26
2014	+275,26
2015	+275,26
2016	+275,26

Die zum 1. Januar 2017 erforderliche Reinvermögensanpassung in Höhe von +275,26 € wurde im Rechenschaftsbericht 2017 unter dem Posten „Sonstige Einnahmen“ erfasst.

B. Fehlerhafte Buchungsvorgänge

Bei einer nachgeordneten Gliederung der Landesorganisation Hamburg wurden im Rechenschaftsbericht 2016 „Sonstige Einnahmen“ und „Ausgaben des laufenden Geschäftsbetriebes“ in Höhe von 1.894,82 € unzulässig saldiert. Die beiden Posten sind entsprechend zu erhöhen. Auswirkungen auf das Ergebnis und die Vermögensrechnung haben sich nicht ergeben.

In einer nachgeordneten Gliederung im Bezirk Weser-Ems wurden im Rechenschaftsbericht 2016 Ausgaben fehlerhaft ausgewiesen. Für das Rechnungsjahr 2016 ergeben sich folgende Korrekturen:

Ausgaben

Rechnungs- jahr	des laufenden Geschäfts- betriebes	für allgemeine politische Arbeit	sonstige Ausgaben	Gesamt- ausgaben	Überschuss (+) oder Defizit (-)
	€	€	€	€	€
2016	-208,80	-208,80	+417,60	0,00	0,00

Auswirkungen auf das Reinvermögen haben sich nicht ergeben.

In einer nachgeordneten Gliederung im Landesverband Brandenburg wurden im Rechenschaftsbericht 2016 Ausgaben im Zusammenhang mit der Auflösung der Gliederung fehlerhaft gebucht. Für das Rechnungsjahr 2016 ergeben sich folgende Korrekturen:

Ausgaben

Rechnungs- jahr	des laufenden Geschäfts- betriebes	Zuschüsse an Gliederungen	Gesamt- ausgaben	Überschuss (+) oder Defizit (-)
	€	€	€	€
2016	+3,48	+92,87	+96,35	-96,35

Vermögen

Rechnungs- jahr	Geldbestände/ Gesamtbesitzposten/ Reinvermögen
	€
2016	-96,35

Die Korrektur des Reinvermögens in Höhe von -96,35 € zum 1. Januar 2017 erfolgte im Rechenschaftsbericht 2017 über den Posten „Sonstige Ausgaben“.

In einer weiteren nachgeordneten Gliederung im Landesverband Brandenburg wurden im Rechenschaftsbericht 2016 Einnahmen im Zusammenhang mit der Übernahme des Geldbestandes einer Gliederung fehlerhaft gebucht. Für das Rechnungsjahr 2016 ergeben sich folgende Korrekturen:

Einnahmen

Rechnungs- jahr	aus sonstigem Vermögen	Zuschüsse von Gliederungen	Gesamt- einnahmen	Überschuss (+) oder Defizit (-)
	€	€	€	€
2016	-92,87	+92,87	0,00	0,00

Auswirkungen auf das Reinvermögen haben sich nicht ergeben.

In einem anderen nachgeordneten Gebietsverband im Landesverband Brandenburg wurde im Rechenschaftsbericht 2016 eine Spendeneinnahme fehlerhaft erfasst. Für das Rechnungsjahr 2016 ergeben sich folgende Korrekturen:

Einnahmen

Rechnungs- jahr	Spenden von natürlichen Personen	Spenden von juristischen Personen	Gesamt- einnahmen	Überschuss (+) oder Defizit (-)
	€	€	€	€
2016	-9.900,00	+9.900,00	0,00	0,00

Auswirkungen auf das Reinvermögen haben sich nicht ergeben. Aus der Korrektur der Spenden von natürlichen Personen ergeben sich für das Rechnungsjahr 2016 zu Unrecht ausgewiesene Zuwendungen im Sinne von § 18 Abs. 3 Satz 1 Nr. 3 PartG in Höhe von 3.300,00 €.

SPD 2017

Bei einer Gliederung des Landesverbandes Berlin sind aufgrund der unvollständigen sowie des unzutreffenden Ausweises von Einnahmen und Ausgaben die Rechenschaftsberichte der Jahre 2014 bis 2016 fehlerhaft erstellt worden. Die Rechenschaftsberichte der Jahre 2014 bis 2016 sind wie folgt zu korrigieren:

Einnahmen

Rechnungs-jahr	aus sonstigem Vermögen	aus Veranstaltungen, Vertrieb von Druckschriften und Veröffentlichungen und sonstiger mit Einnahmen verbundener Tätigkeit	sonstige Einnahmen	Gesamteinnahmen
	€	€	€	€
2014		-140,00		-140,00
2015	-30,00	+1.215,00	-116,24	+1.068,76
2016		+240,00		+240,00

Ausgaben

Rechnungs-jahr	des laufenden Geschäftsbetriebes	für allgemeine politische Arbeit	sonstige Ausgaben	Gesamtausgaben	Überschuss (+) oder Defizit (-)
	€	€	€	€	€
2014		-140,33	-116,24	-256,57	+116,57
2015	-114,80	+1.259,00		+1.144,20	-75,44
2016		+280,80		+280,80	-40,80

Vermögen

Rechnungs-jahr	sonstige Vermögensgegenstände	Gesamtbesitzposten/Reinvermögen
	€	€
2014	+116,57	+116,57
2015	+41,13	+41,13
2016	+0,33	+0,33

Die Korrektur des Reinvermögens zum 1. Januar 2017 in Höhe von +0,33 € erfolgte im Rechenschaftsbericht 2017 über den Posten „Sonstige Einnahmen“.

Bei einer weiteren Gliederung des Landesverbandes Berlin sind ebenfalls aufgrund der unvollständigen sowie der unzutreffenden Erfassung von Einnahmen und Ausgaben die Rechenschaftsberichte der Jahre 2012 bis 2015 fehlerhaft erstellt worden. Die Rechenschaftsberichte der Jahre 2012 bis 2015 sind wie folgt zu korrigieren:

Einnahmen

Rechnungs- jahr	Mandats- träger- beiträge	Spenden von natürlichen Personen	aus sonstigem Vermögen	aus Veranstaltungen, Vertrieb von Druckschriften und Veröffentlichungen und sonstiger mit Einnahmen verbundener Tätigkeit	sonstige Einnahmen	Gesamt- einnahmen
	€	€	€		€	€
2012	+315,00	+765,00	+10,32	-1.111,68	+1.750,00	+1.728,64
2013		+412,58	-100,00	-103,01	+2.072,41	+2.281,98
2014		+1.040,00		-7.250,00	+6.434,20	+224,20
2015		+1.200,00		-3.708,00	+2.508,00	0,00

Die Korrektur der Spenden von natürlichen Personen beinhaltet folgende im Sinne von § 18 Abs. 3 Satz 1 Nr. 3 PartG zu Unrecht ausgewiesene Zuwendungen in Vorjahren:

2012: 120,00 €

2013: 958,00 €

2014: 210,00 €

Ausgaben

Rechnungs- jahr	Personal- ausgaben	für allgemeine politische Arbeit	für Wahl- kämpfe	für die Vermögens- verwaltung einschließlich sich hieraus ergebender Zinsen	Gesamt- ausgaben	Überschuss (+) oder Defizit (-)
	€	€	€		€	€
2012	-0,56	+1.718,32		+10,88	+1.728,64	0,00
2013	+615,87	-656,80	+2.112,91		+2.071,98	+210,00
2014		+434,20			+434,20	-210,00
2015						0,00

Vermögen

Rechnungs- jahr	sonstige Vermögens- gegenstände	Gesamtbesitzposten/ Reinvermögen
	€	€
2012		0,00
2013	+210,00	+210,00
2014	-210,00	-210,00
2015		0,00

SPD 2017

Der Ausweis der Spenden und Mandatsträgerbeiträge an die Partei oder einen oder mehrere ihrer Gebietsverbände, deren Gesamtwert im Rechnungsjahr 10.000 € übersteigt (§ 25 Abs. 3 PartG), ist wie folgt zu korrigieren:

Rechnungs- jahr	Spender(in)	Betrag (alt)	Betrag (neu)
		€	€
2012	Rawert, Mechthild; Rheinstraße 10; 12159 Berlin	17.856,00	19.056,00
2013	Rawert, Mechthild; Rheinstraße 10; 12159 Berlin	13.579,00	14.479,00
2014	Rawert, Mechthild; Rheinstraße 10; 12159 Berlin	13.869,00	14.969,00
2015	Rawert, Mechthild; Rheinstraße 10; 12159 Berlin	13.784,00	14.984,00

In einem nachgeordneten Gebietsverband im Landesverband Nordrhein-Westfalen wurde im Rechnungsjahr 2015 die Abschreibung einer Sachanlage doppelt berücksichtigt und dadurch ein fehlerhafter Buchwert ausgewiesen. Daraus ergeben sich für die Rechnungsjahre 2015 und 2016 folgende Korrekturen:

Ausgaben

Rechnungs- jahr	des laufenden Geschäfts- betriebes	Gesamt- ausgaben	Überschuss (+) oder Defizit (-)
	€	€	€
2015	-1.783,33	-1.783,33	+1.783,33

Vermögen

Rechnungs- jahr	Geschäftsstellen- ausstattung/ Gesamtbesitzposten/ Reinvermögen
	€
2015	+1.783,33
2016	+1.783,33

Die Korrektur des Reinvermögens zum 1. Januar 2017 in Höhe von +1.783,33 € erfolgte im Rechenschaftsbericht 2017 über den Posten „Sonstige Einnahmen“.

In einem weiteren nachgeordneten Gebietsverband im Landesverband Nordrhein-Westfalen wurden in den Rechenschaftsberichten 2014 bis 2016 Einnahmen und Ausgaben unvollständig erfasst und das Vermögen falsch ausgewiesen. Für die Rechnungsjahre 2014 bis 2016 ergeben sich folgende Korrekturen:

Einnahmen

Rechnungs- jahr	aus sonstigem Vermögen	Gesamt- einnahmen
	€	€
2014	+11,88	+11,88
2015		0,00
2016		0,00

Ausgaben

Rechnungs- jahr	des laufenden Geschäfts- betriebes	für allgemeine politische Arbeit	für Wahl- kämpfe	Gesamt- ausgaben	Überschuss (+) oder Defizit (-)
	€	€	€	€	€
2014	+2.477,51	+743,09	+179,91	+3.400,51	-3.388,63
2015	+2.398,46	+629,82		+3.028,28	-3.028,28
2016	+327,00	+193,92		+520,92	-520,92

Vermögen

Rechnungs- jahr	Geldbestände Gesamtbesitzposten/ Reinvermögen
	€
2014	-3.388,63
2015	-6.416,91
2016	-6.937,83

Die Korrektur des Reinvermögens zum 1. Januar 2017 in Höhe von -6.937,83 € erfolgte im Rechenschaftsbericht 2017 über den Posten „Sonstige Ausgaben“.

In einer nachgeordneten Gliederung im Bezirk Hessen-Nord, dessen Rechenschaftsbericht 2016 als fehlend angezeigt wurde, sind Einnahmen, Ausgaben und Vermögensbestände fehlerhaft ausgewiesen worden. Für die Rechnungsjahre 2015 und 2016 ergeben sich folgende Korrekturen:

SPD 2017

Einnahmen

Rechnungs- jahr	Spenden von natürlichen Personen	Gesamt- einnahmen
	€	€
2015	+25,00	+25,00
2016		0,00

Ausgaben

Rechnungs- jahr	des laufenden Geschäfts- betriebes	Gesamt- ausgaben	Überschuss (+) oder Defizit (-)
	€	€	€
2015		0,00	+25,00
2016	+75,00	+75,00	-75,00

Vermögen

Rechnungs- jahr	Geldbestände	sonstige Vermögensgegen- stände	Gesamtbesitzposten/ Reinvermögen
	€	€	€
2015	-205,00	+230,00	+25,00
2016	-1.136,56	+1.086,56	-50,00

Die sich zum 1. Januar 2017 ergebende Reinvermögenskorrektur in Höhe von -50,00 € wurde im Rechenschaftsbericht 2017 unter dem Posten „Sonstige Ausgaben“ erfasst.

In einer weiteren nachgeordneten Gliederung im Bezirk Hessen-Nord, dessen Rechenschaftsbericht 2016 ebenfalls als fehlend angezeigt wurde, sind Ausgaben und Vermögensbestände unvollständig ausgewiesen worden. Für das Rechnungsjahr 2016 ergeben sich folgende Korrekturen:

Ausgaben

Rechnungs- jahr	für allgemeine politische Arbeit	Gesamt- ausgaben	Überschuss (+) oder Defizit (-)
	€	€	€
2016	+29,90	+29,90	-29,90

Vermögen

Rechnungs- jahr	Geldbestände/ Gesamtbesitzposten/ Reinvermögen
	€
2016	-29,90

Die sich zum 1. Januar 2017 ergebende Reinvermögenskorrektur in Höhe von -29,90 € wurde im Rechenschaftsbericht 2017 unter dem Posten „Sonstige Ausgaben“ erfasst.

In einen nachgeordneten Gebietsverband im Bezirk Hessen-Süd wurden Einnahmen, Ausgaben und Vermögensgegenstände durch Unregelmäßigkeiten bei Buchungsvorgängen in den Rechenschaftsberichten 2010 bis 2016 fehlerhaft ausgewiesen. Daraus ergeben sich für die Rechnungsjahre 2010 bis 2016 folgende Korrekturen:

Einnahmen

Rechnungs- jahr	Mitglieds- beiträge	Mandats- träger- beiträge	Spenden von natürlichen Personen	aus Veranstaltungen, Vertrieb von Druckschriften und Veröffentlichungen und sonstiger mit Einnahmen verbundener Tätigkeit	sonstige Einnahmen	Gesamt- einnahmen
	€	€	€	€	€	€
2010	+904,91	+450,00	-450,00			+904,91
2011		+600,00	-600,00	-392,20	+143,80	-248,40
2012		+1.400,00	-200,00	+380,69		+1.580,69
2013		+450,00	-450,00	-30,00		-30,00
2014		+600,00	-600,00		-0,57	-0,57
2015		+600,00	-600,00			0,00
2016					-10.712,67	-10.712,67

SPD 2017

Ausgaben

Rechnungs- jahr	des laufenden Geschäfts- betriebes	für allgemeine politische Arbeit	für Wahl- kämpfe	sonstige Ausgaben	Gesamt- ausgaben	Überschuss (+) oder Defizit (-)
	€	€	€	€	€	€
2010	-198,50	+606,61		+496,80	+904,91	0,00
2011	-311,22	-721,58	-695,41	+640,60	-1.087,61	+839,21
2012	-622,62	-674,18	-200,00	+496,80	-1.000,00	+2.580,69
2013	-42,23	-497,77		+510,00	-30,00	0,00
2014	-392,68	-2.293,66	-635,63	+510,00	-2.811,97	+2.811,40
2015	-1.000,00	-1.062,64	+542,64	+510,00	-1.010,00	+1.010,00
2016		-442,50		-5.470,04	-5.912,54	-4.800,13

Vermögen

Rechnungs- jahr	Geld- bestände	sonstige Vermögens- gegenstände	Gesamt- besitzposten	Verbindlich- keiten gegenüber Kredit- instituten	Gesamte Schuld- posten	Reinvermögen
	€	€	€	€	€	€
2010	-155,00	+155,00	0,00		0,00	0,00
2011		+839,21	+839,21		0,00	+839,21
2012		+3.419,90	+3.419,90		0,00	+3.419,90
2013		+3.419,90	+3.419,90		0,00	+3.419,90
2014		+6.231,30	+6.231,30		0,00	+6.231,30
2015	-5.026,57	+12.293,87	+7.267,30	+26,00	+26,00	+7.241,30
2016		+2.441,17	+2.441,17		0,00	+2.441,17

Die Korrektur des Reinvermögens zum 1. Januar 2017 in Höhe von +2.441,17 € erfolgte im Rechenschaftsbericht 2017 über den Posten „Sonstige Einnahmen“.

In einer weiteren nachgeordneten Gliederung im Bezirk Hessen-Süd wurden ebenfalls Einnahmen, Ausgaben und Vermögensgegenstände durch Unregelmäßigkeiten bei Buchungsvorgängen in den Rechenschaftsberichten 2006 bis 2016 fehlerhaft ausgewiesen. Daraus ergeben sich für die Rechnungsjahre 2006 bis 2016 folgende Korrekturen:

Einnahmen

Rechnungs- jahr	Mitglieds- beiträge	aus sonstigem Vermögen	aus Veranstaltungen, Vertrieb von Druckschriften und Veröffentlichungen und sonstiger mit Einnahmen verbundener Tätigkeit	sonstige Einnahmen	Gesamt- einnahmen
	€	€	€	€	€
2006	-61,68	+35,10	-170,40		-196,98
2007		+40,71	+348,00		+388,71
2008	-62,63	+46,71			-15,92
2009	-63,36	+47,77	-64,40		-79,99
2010	-63,72	+60,58		+34,54	+31,40
2011	-133,73		-17,01	+17,01	-133,73
2012	-66,24		-8,24	+8,24	-66,24
2013	-67,92		-328,00	+300,00	-95,92
2014	-69,36		-388,65	+188,65	-269,36
2015	-70,44	+185,05		-68,00	+46,61
2016					0,00

In Höhe der korrigierten Mitgliedsbeiträge liegen für die jeweiligen Vorjahre zu Unrecht ausgewiesene Zuwendungen im Sinne von § 18 Abs. 3 Satz 1 Nr. 3 PartG vor.

Ausgaben

Rechnungs- jahr	des laufenden Geschäfts- betriebes	für allgemeine politische Arbeit	sonstige Zinsen	sonstige Ausgaben	Gesamt- ausgaben	Überschuss (+) oder Defizit (-)
	€	€	€	€	€	€
2006	-290,91	+52,88	+23,95	-18,00	-232,08	+35,10
2007	+37,65	+287,35			+325,00	+63,71
2008	-82,00	-182,10			-264,10	+248,18
2009	-169,40	+71,64			-97,76	+17,77
2010	-52,08	-826,40	+11,81		-866,67	+898,07
2011	-7,58	-64,32	+7,58		-64,32	-69,41
2012	-81,60	-66,24	+47,60		-100,24	+34,00
2013	-18,91	-67,92	+82,91		-3,92	-92,00
2014	-40,84	-69,36	+40,84		-69,36	-200,00
2015	-436,72	-70,44	+74,72		-432,44	+479,05
2016	-43,77		+43,77		0,00	0,00

SPD 2017

Vermögen

Rechnungs- jahr	Geld- bestände	sonstige Vermögens- gegenstände	Gesamt- besitzposten	Verbindlich- keiten gegenüber Kredit- instituten	sonstige Verbind- lichkeiten	Gesamte Schuld- posten	Rein- vermögen
	€	€	€	€	€	€	€
2006	+35,10		+35,10	-277,37	+277,37	0,00	+35,10
2007	+598,81		+598,81		+500,00	+500,00	+98,81
2008	+132,96	+214,03	+346,99			0,00	+346,99
2009	+150,65	+214,11	+364,76			0,00	+364,76
2010		+1.262,83	+1.262,83			0,00	+1.262,83
2011		+1.193,42	+1.193,42			0,00	+1.193,42
2012		+1.193,42	+1.193,42	-34,00		-34,00	+1.227,42
2013		+1.135,42	+1.135,42			0,00	+1.135,42
2014		+1.301,12	+1.301,12	+365,70		+365,70	+935,42
2015		+2.096,51	+2.096,51	+682,04		+682,04	+1.414,47
2016		+1.414,47	+1.414,47			0,00	+1.414,47

Die Korrektur des Reinvermögens zum 1. Januar 2017 in Höhe von +1.414,47 € erfolgte im Rechenschaftsbericht 2017 über den Posten „Sonstige Einnahmen“.

In einer anderen nachgeordneten Gliederung im Bezirk Hessen-Süd wurden in den Rechenschaftsberichten 2013 und 2014 Einnahmen und Ausgaben teilweise nicht erfasst, das Geldvermögen zu niedrig und das Reinvermögen falsch ausgewiesen. Für die Rechnungsjahre 2013 und 2014 ergeben sich folgende Korrekturen:

Einnahmen

Rechnungs- jahr	Spenden von natürlichen Personen	aus sonstigem Vermögen	aus Veranstaltungen, Vertrieb von Druckschriften und Veröffentlichungen und sonstiger mit Einnahmen verbundener Tätigkeit	sonstige Einnahmen	Gesamt- einnahmen
	€	€	€	€	€
2013	+14,85	+5,41	+2.668,32	+189,00	+2.877,58
2014		+10,57	+1.786,60		+1.797,17

Ausgaben

Rechnungs- jahr	für allgemeine politische Arbeit	sonstige Zinsen	Gesamt- ausgaben	Überschuss (+) oder Defizit (-)
	€	€	€	€
2013	+2.010,96	+1,41	+2.012,37	+865,21
2014	+804,74	+8,76	+813,50	+983,67

Vermögen

Rechnungs- jahr	Geldbestände/ Gesamtbesitzposten/ Reinvermögen
	€
2013	+865,21
2014	+1.848,88

Die Korrektur des Reinvermögens in Höhe von +1.848,88 € erfolgte bereits im Rechenschaftsbericht 2015 über den Posten „Sonstige Einnahmen“.

In einem nachgeordneten Gebietsverband im Landesverband Rheinland-Pfalz wurden im Rechenschaftsbericht 2016 Einnahmen und Ausgaben fehlerhaft erfasst und Vermögenswerte falsch ausgewiesen. Für das Rechnungsjahr 2016 ergeben sich folgende Korrekturen:

Einnahmen

Rechnungs- jahr	Mitglieds- beiträge	Mandats- träger- beiträge	Spenden von natürli- chen Personen	aus Veranstaltungen, Vertrieb von Druckschriften und Veröffentlichungen und sonstiger mit Einnahmen verbundener Tätig- keit	sonstige Ein- nahmen	Zuschüsse von Gliederun- gen	Gesamt- einnahmen
	€	€	€	€	€		€
2016	-70,51	-2.600,00	+1.910,00	+3.197,25	+2.640,00	+500,00	+5.576,74

Aus der Korrektur der Zuwendungen ergeben sich für das Rechnungsjahr 2016 zu Unrecht ausgewiesene Zuwendungen im Sinne von § 18 Abs. 3 Satz 1 Nr. 3 PartG in Höhe von 760,51 €.

Ausgaben

Rechnungs- jahr	des laufenden Geschäfts- betriebes	für allgemeine politische Arbeit	für Wahl- kämpfe	Gesamt- ausgaben	Überschuss (+) oder Defizit (-)
	€	€	€	€	€
2016	-70,51	+2.757,09	+2.860,00	+5.546,58	+30,16

Vermögen

Rechnungs- jahr	sonstige Vermögens- gegenstände/ Gesamtbesitzposten/ Reinvermögen
	€
2016	+30,16

SPD 2017

Die Korrektur des Reinvermögens zum 1. Januar 2017 in Höhe von +30,16 € erfolgte im Rechenschaftsbericht 2017 über den Posten „Sonstige Einnahmen“.

In einem weiteren nachgeordneten Gebietsverband im Landesverband Rheinland-Pfalz wurde im Rechenschaftsbericht 2016 eine Ausgabe fehlerhaft ausgewiesen. Für das Rechnungsjahr 2016 ergibt sich folgende Korrektur:

Ausgaben

Rechnungs- jahr	für allgemeine politische Arbeit	Zuschüsse an Gliederungen	Gesamt- ausgaben	Überschuss (+) oder Defizit (-)
	€	€	€	€
2016	-500,00	+500,00	0,00	0,00

Auswirkungen auf das „Reinvermögen“ haben sich nicht ergeben.

In einer anderen nachgeordneten Gliederung im Landesverband Rheinland-Pfalz wurden in den Rechenschaftsberichten 2013 bis 2016 a) eine Sachanlage und eine Verbindlichkeit nicht erfasst, b) Spenden nicht richtig verbucht und c) Einnahmen aus Veranstaltungen fehlerhaft erfasst. Aufgrund des Umfangs der Unrichtigkeiten in den Rechnungsjahren 2012 bis 2016 werden die Korrektursachverhalte nachfolgend einzeln unter den Punkten a) bis c) abgebildet und abschließenden in einer Korrekturtabellenübersicht zusammenfassend dargestellt.

a) Für die Rechnungsjahre 2013 bis 2016 ergeben sich folgende Korrekturen:

Ausgaben

Rechnungs- jahr	des laufenden Geschäfts- betriebes	für Wahl- kämpfe	sonstige Zinsen	Gesamt- ausgaben	Überschuss (+) oder Defizit (-)
	€	€	€	€	€
2013	-641,52	-1.283,05	+293,38	-1.631,19	+1.631,19
2014	-1.195,47	-641,89	+581,02	-1.256,34	+1.256,34
2015	-1.107,16		+770,88	-336,28	+336,28

Vermögen

Rechnungs- jahr	Geschäfts- stellen- ausstattung	Verbindlichkeit gegenüber Kreditinstituten	Gesamtbesitzposten/ Reinvermögen
	€	€	€
2013	+28.441,00	+26.809,81	+1.631,19
2014	+23.024,00	+20.136,47	+2.887,53
2015	+17.607,00	+14.383,19	+3.223,81

Im Rechenschaftsbericht für das Kalenderjahr 2016 wurden die Sachanlage und die Verbindlichkeit auf Grundlage des bis dahin vorliegenden Kenntnisstandes ausgewiesen und die sich daraus ergebende Reinvermögenskorrektur zum 1. Januar 2016 unter dem Posten „Sonstige Einnahme“ in Höhe von +2.876,64 € erfasst. Aufgrund neuen Kenntnisstandes ergibt sich für das Rechnungsjahr 2016 diesbezüglich noch folgender Korrekturbedarf:

Ausgaben

Rechnungs- jahr	des laufenden Geschäfts- betriebes	Gesamt- ausgaben	Überschuss (+) oder Defizit (-)
	€	€	€
2016	+1.581,48	+1.581,48	-1.581,48

Vermögen

Rechnungs- jahr	Geschäfts- stellen- ausstattung	Gesamtbesitzposten/ Reinvermögen
	€	€
2016	-1.581,48	-1.581,48

SPD 2017

b) Für die Rechnungsjahre 2012 bis 2015 ergeben sich folgende Korrekturen:

Einnahmen

Rechnungs- jahr	Spenden von natürlichen Personen	Spenden von juristischen Personen	aus Veranstaltungen, Vertrieb von Druckschriften und Veröffentlichungen und sonstiger mit Einnahmen verbundener Tätigkeit	Gesamt- einnahmen	Überschuss (+) oder Defizit (-)
	€	€	€	€	€
2012	-1.334,55	+1.800,00	-465,45	0,00	0,00
2013	+784,48		-784,48	0,00	0,00
2014	+450,00		-450,00	0,00	0,00
2015	+541,41		-541,41	0,00	0,00

Auswirkungen auf das Reinvermögen haben sich nicht ergeben. Aufgrund der Korrektur der Spenden von natürlichen Personen haben sich für das Rechnungsjahr 2012 zu Unrecht ausgewiesene Zuwendungen im Sinne von § 18 Abs. 3 Satz 1 Nr. 3 PartG in Höhe von 1.800,00 € ergeben, die bereits im Rechenschaftsbericht für das Kalenderjahr 2016 berücksichtigt wurden.

c) Für die Rechnungsjahre 2012 bis 2015 ergeben sich folgende Korrekturen:

Einnahmen

Rechnungs- jahr	aus Veranstaltungen, Vertrieb von Druckschriften und Veröffentlichungen und sonstiger mit Einnahmen verbundener Tätigkeit	sonstige Einnahmen	Gesamt- einnahmen
	€	€	€
2012	-253,98		-253,98
2013	-2.860,72		-2.860,72
2014	-390,37	+390,37	0,00
2015	-441,78	+383,73	-58,05

Ausgaben

Rechnungs- jahr	des laufenden Geschäfts- betriebes	für allgemeine politische Arbeit	Gesamt- ausgaben	Überschuss (+) oder Defizit (-)
	€	€	€	€
2012		-253,98	-253,98	0,00
2013	-4,72	-2.856,00	-2.860,72	0,00
2014			0,00	0,00
2015	-58,05		-58,05	0,00

Auswirkungen auf das „Reinvermögen“ haben sich nicht ergeben.

Zusammenfassende Korrekturtabellenübersicht**Einnahmen**

Rechnungs- jahr	Spenden von natürlichen Personen	Spenden von juristischen Personen	aus Veranstaltungen, Vertrieb von Druckschriften und Veröffentlichungen und sonstiger mit Einnahmen verbundener Tätigkeit	sonstige Einnahmen	Gesamt- einnahmen
	€	€	€	€	€
2012	-1.334,55	+1.800,00	-719,43		-253,98
2013	+784,48		-3.645,20		-2.860,72
2014	+450,00		-840,37	+390,37	0,00
2015	+541,41		-983,19	+383,73	-58,05

Ausgaben

Rechnungs- jahr	des laufenden Geschäfts- betriebes	für allgemeine politische Arbeit	für Wahl- kämpfe	sonstige Zinsen	Gesamt- ausgaben	Überschuss (+) oder Defizit (-)
	€	€	€	€	€	€
2012		-253,98			-253,98	0,00
2013	-646,24	-2.856,00	-1.283,05	+293,38	-4.491,91	+1.631,19
2014	-1.195,47		-641,89	+581,02	-1.256,34	+1.256,34
2015	-1.165,21			+770,88	-394,33	+336,28
2016	+1.581,48				+1.581,48	-1.581,48

Vermögen

Rechnungs- jahr	Geschäfts- stellen- ausstattung	Verbindlichkeiten Gegenüber Kreditinstituten	Gesamtbesitzposten/ Reinvermögen
	€	€	€
2013	+28.441,00	+26.809,81	+1.631,19
2014	+23.024,00	+20.136,47	+2.887,53
2015	+17.607,00	+14.383,19	+3.223,81
2016	-1.581,48		-1.581,48

Die Korrektur des Reinvermögens zum 1. Januar 2017 in Höhe von -1.234,31 €, die sich aus den nachträglichen in 2016 noch nicht berücksichtigten Korrekturen für die Jahre 2012 bis 2015 in Höhe von +347,17 € sowie der Korrektur für das Jahr 2016 in Höhe von -1.581,48 € ergibt, erfolgte im Rechenschaftsbericht 2017 über den Posten „Sonstige Ausgaben“.

In einem nachgeordneten Gebietsverband im Landesverband Baden-Württemberg wurde im Rechenschaftsbericht 2016 eine Spende fehlerhaft ausgewiesen. Für das Rechnungsjahr 2016 ergibt sich folgende Korrektur:

SPD 2017

Einnahmen

Rechnungs- jahr	Spenden von natürlichen Personen	Spenden von juristischen Personen	Gesamt- einnahmen	Überschuss (+) oder Defizit (-)
	€	€	€	€
2016	+1.500,00	-1.500,00	0,00	0,00

Auswirkungen auf das „Reinvermögen“ haben sich nicht ergeben.

In einem weiteren nachgeordneten Gebietsverband im Landesverband Baden-Württemberg wurde im Rechenschaftsbericht 2016 eine Spende fehlerhaft ausgewiesen. Für das Rechnungsjahr 2016 ergibt sich folgende Korrektur:

Einnahmen

Rechnungs- jahr	Spenden von natürlichen Personen	Spenden von juristischen Personen	Gesamt- einnahmen	Überschuss (+) oder Defizit (-)
	€	€	€	€
2016	-500,00	+500,00	0,00	0,00

Auswirkungen auf das „Reinvermögen“ haben sich nicht ergeben. Aufgrund der Korrektur der Spenden von natürlichen Personen ergeben sich für das Rechnungsjahr 2016 zu Unrecht ausgewiesene Zuwendungen im Sinne von § 18 Abs. 3 Satz 1 Nr. 3 PartG in Höhe von 500,00 €.

In einer anderen nachgeordneten Gliederung im Landesverband Baden-Württemberg wurde im Rechenschaftsbericht 2016 eine Einnahme falsch erfasst und das Geld- und Reinvermögen fehlerhaft ausgewiesen. Für das Rechnungsjahr 2016 ergibt sich folgende Korrektur:

Einnahmen

Rechnungs- jahr	aus Veranstaltungen, Vertrieb von Druck- schriften und Veröffent- lichungen und sonsti- ger mit Einnahmen verbundener Tätigkeit	Gesamt- einnah- men	Überschuss (+) oder Defizit (-)
	€	€	€
2016	-750,00	-750,00	-750,00

Vermögen

Rechnungs- jahr	Geldbestände Gesamtbesitzposten/ Reinvermögen
	€
2016	-750,00

Die Korrektur des Reinvermögens zum 1. Januar 2017 in Höhe von -750,00 € erfolgte im Rechenschaftsbericht 2017 über den Posten „Sonstige Ausgaben“.

In einer nachgeordneten Gliederung im Landesverband Bayern wurde im Rechenschaftsbericht 2016 eine Spendeneinnahme fehlerhaft ausgewiesen. Für das Rechnungsjahr 2016 ergibt sich folgende Korrektur:

Einnahmen

Rechnungs- jahr	Spenden von natürlichen Personen	Gesamt- einnahmen	Überschuss (+) oder Defizit (-)
	€	€	€
2016	+50,00	+50,00	+50,00

Vermögen

Rechnungs- jahr	Sonstige Verbindlichkeiten/ Gesamte Schuldposten	Rein- vermögen
	€	€
2016	-50,00	+50,00

Die Korrektur des Reinvermögens zum 1. Januar 2017 in Höhe von +50,00 € erfolgte im Rechenschaftsbericht 2017 über den Posten „Sonstige Einnahmen“.

In einer weiteren nachgeordneten Gliederung im Landesverband Bayern wurde im Rechenschaftsbericht 2016 eine Spende fehlerhaft gebucht. Für das Rechnungsjahr 2016 ergibt sich folgende Korrektur:

Einnahmen

Rechnungs- jahr	Spenden von natürlichen Personen	Gesamt- einnahmen
	€	€
2016	-1.698,60	-1.698,60

Ausgaben

Rechnungs- jahr	des laufenden Geschäfts- betriebes	Gesamt- ausgaben	Überschuss (+) oder Defizit (-)
	€	€	€
2016	-1.698,60	-1.698,60	0,00

SPD 2017

Auswirkungen auf das „Reinvermögen“ haben sich nicht ergeben. Aufgrund der Korrektur der Spenden von natürlichen Personen ergeben sich für das Rechnungsjahr 2016 zu Unrecht ausgewiesene Zuwendungen im Sinne von § 18 Abs. 3 Satz 1 Nr. 3 PartG in Höhe von 1.698,60 €.

C. Fehlende Rechenschaftsberichte

Für zwei nachgeordnete Gebietsverbände im Landesverband Schleswig-Holstein, einem nachgeordneten Gebietsverband im Landesverband Nordrhein-Westfalen sowie zwei nachgeordnete Gebietsverbände im Bezirk Hessen-Nord lagen zum Zeitpunkt der Abgabe keine Rechenschaftsberichte vor. Die auf die Gebietsverbände entfallenden Beitragsanteile wurden ordnungsgemäß verbucht und die Zuschüsse von und an Gliederungen nach Aktenlage erfasst. Es liegen keine Anhaltspunkte vor, dass wesentliche Einnahmen-, Ausgaben- und Vermögensposten nicht berücksichtigt wurden.

3. Aufschlüsselung der im Rechnungsjahr 2017 gewährten staatlichen Mittel:

	Zahlungen des Bundestages bzw. der Landtage	Parteiinterner Finanzausgleich	Endgültig beim jeweiligen Verband verbleibender Betrag (§ 26 Abs. 5 PartG)
	€	€	€
Parteivorstand Zahlungen in 2017	45.709.853,76		
Verbindlichkeit 2017	- 1.503.019,03		
	<u>44.206.834,73</u>	- 11.933.005,88	32.273.828,85
LV Schleswig-Holstein	200.903,00	481.145,56	682.048,56
LV Mecklenburg-Vorpommern	123.197,50	136.091,88	259.289,38
LO Hamburg	161.127,40	293.807,80	454.935,20
LO Bremen	38.350,90	181.729,56	220.080,46
LV Niedersachsen	706.923,00	32.443,96	739.366,96
Bez. Nord-Niedersachsen	0,00	184.778,96	184.778,96
Bez. Weser-Ems	0,00	355.855,84	355.855,84
Bez. Hannover	0,00	692.796,40	692.796,40
Bez. Braunschweig	0,00	246.035,76	246.035,76
LV Sachsen-Anhalt	59.684,00	179.434,36	239.118,36
LV Brandenburg	157.601,00	262.085,96	419.686,96
LV Berlin	176.215,00	466.529,88	642.744,88
LV Nordrhein-Westfalen	1.324.602,50	2.953.413,12	4.278.015,62
LV Hessen	480.948,00	50.077,64	531.025,64
Bez. Hessen-Nord	0,00	306.380,60	306.380,60
Bez. Hessen-Süd	0,00	785.261,84	785.261,84
LV Thüringen	58.444,50	181.024,88	239.469,38
LV Sachsen	101.198,00	248.138,92	349.336,92
LV Saar	79.028,50	318.275,32	397.303,82
LV Rheinland-Pfalz	385.924,00	730.077,44	1.116.001,44
LV Baden-Württemberg	339.863,50	1.217.940,20	1.557.803,70
LV Bayern	609.350,25	1.629.680,00	2.239.030,25
	<u>49.210.195,78</u>	<u>0,00</u>	<u>49.210.195,78</u>

Berlin, 27. September 2018

Für den SPD-Parteivorstand:



Dietmar Nietan
- Schatzmeister -

SPD 2017

**F. Prüfungsvermerk gemäß § 30 PartG**

Aufgrund unserer Prüfung erteilen wir dem von uns geprüften Rechenschaftsbericht der Sozialdemokratische Partei Deutschlands, Berlin, für das Kalenderjahr 2017 in der vorliegenden Fassung in Verbindung mit der uns gegebenen Vollständigkeitserklärung den Prüfungsvermerk nach § 30 des Parteiengesetzes wie folgt:

„Wir haben den Rechenschaftsbericht der Sozialdemokratische Partei Deutschlands, Berlin, für das Kalenderjahr 2017 in dem gesetzlich vorgeschriebenen Umfang geprüft. Dieser Rechenschaftsbericht der Gesamtpartei setzt sich aus den Rechenschaftsberichten des Parteivorstandes, aller Landesverbände, Landesorganisationen und Bezirke sowie der nachgeordneten Gebietsverbände zusammen. Unsere Prüfung hat sich gemäß § 29 Abs. 1 PartG auf die Angaben in den Rechenschaftsberichten und den Buchführungen des Parteivorstandes, der Landesverbände, Landesorganisationen und Bezirke sowie der insbesondere nach regionalen und großräumigen Gesichtspunkten von uns ausgewählten und nachfolgend genannten 16 nachgeordneten Gebietsverbände beschränkt:

- Unterbezirk Bremen-Nord
- Ortsverein Bremen-Rönnebeck
- Ortsverein Bremerhaven-Mitte
- Unterbezirk Vechta
- Kreisverband Leer
- Unterbezirk Celle
- Stadtverband Hildesheim
- Unterbezirk Wolfsburg
- Ortsverein Brome
- Unterbezirk Leverkusen
- Ortsverein Köln-Bilderstöckchen
- Kreisverband Leipzig
- Ortsverein Bad Dübau
- Unterbezirk Coburg-Kronach
- Ortsverein Döbra
- Ortsverein Glattbach

Die Angaben in den Rechenschaftsberichten der übrigen nachgeordneten Gebietsverbände haben wir ebenso wenig geprüft wie die vollständige Erfassung aller Gebietsverbände. Die Zusammenfügung der Rechenschaftsberichte der Gebietsverbände zu dem Rechenschaftsbericht der Gesamtpartei wurde von uns nur auf formale und rechnerische Richtigkeit geprüft.

Die Buchführung und die Aufstellung der Rechenschaftsberichte des Parteivorstandes, der Landesverbände, der Landesorganisationen und Bezirke sowie der nachgeordneten Gebietsverbände nach den Vorschriften des Parteiengesetzes liegen in der Verantwortung der jeweiligen Vorstände.

Der Rechenschaftsbericht der Gesamtpartei wurde von einem vom Parteitag gewählten, für die Finanzangelegenheiten zuständigen Vorstandsmitglied des Parteivorstandes zusammengefügt und unterzeichnet.

Unsere Aufgabe ist es, auf der Grundlage der von uns in dem beschriebenen Umfang durchgeführten Prüfung eine Beurteilung über den Rechenschaftsbericht abzugeben.

Wir haben unsere Prüfung der Angaben in den oben genannten Rechenschaftsberichten nach § 29 PartG, das heißt mit der im folgenden Absatz geschilderten



Begrenzung, in entsprechender Anwendung der vom Institut der Wirtschaftsprüfer in Deutschland e.V. festgestellten deutschen Grundsätze ordnungsmäßiger Abschlussprüfung vorgenommen. Danach ist die Prüfung der Angaben in den Rechenschaftsberichten so zu planen und durchzuführen, dass Unrichtigkeiten und Verstöße gegen die gesetzlichen Vorschriften mit hinreichender Sicherheit erkannt werden. Bei der Festlegung der Prüfungshandlungen werden die Kenntnisse über das wirtschaftliche und rechtliche Umfeld sowie die Erwartungen über mögliche Fehler berücksichtigt. Im Rahmen der Prüfung werden die Wirksamkeit des jeweiligen rechnungslegungsbezogenen internen Kontrollsystems sowie Nachweise für die Angaben in der jeweiligen Buchführung und in den oben genannten Rechenschaftsberichten überwiegend auf der Basis von Stichproben beurteilt. Die Prüfung umfasst die Beurteilung der angewandten Grundsätze zur Rechnungslegung und der wesentlichen Einschätzungen des jeweiligen Vorstands sowie die Würdigung der Gesamtdarstellung des jeweiligen Rechenschaftsberichts. Wir sind der Auffassung, dass unsere Prüfung eine hinreichend sichere Grundlage für unsere Beurteilung der in die Prüfung einbezogenen Angaben in den Rechenschaftsberichten bildet.

Aufgrund der gesetzlichen Vorschriften, wonach die genannten Teile der Rechnungslegung der Gesamtpartei Gegenstand unserer Prüfung waren, gilt unser folgendes Urteil über den Rechenschaftsbericht der Gesamtpartei auch nur insoweit:

Nach unserer pflichtgemäßen Prüfung aufgrund der Bücher und Schriften der Partei sowie der von den Vorständen erteilten Aufklärungen und Nachweise entspricht der Rechenschaftsbericht in dem geprüften Umfang (§ 29 Abs. 1 PartG) den Vorschriften des Parteiengesetzes.“

Berlin, den 27. September 2018

Altavis GmbH
Wirtschaftsprüfungsgesellschaft
Steuerberatungsgesellschaft


Roller
Wirtschaftsprüfer


Lohmann
Wirtschaftsprüfer



BÜNDNIS 90/DIE GRÜNEN**Rechenschaftsbericht für das Jahr 2017****gemäß §§ 23 ff. Parteiengesetz (PartG)****Zusammenfassung gemäß § 24 Abs. 9 PartG**

Einnahmen- und Ausgabenrechnung	Berichtsjahr		Vorjahr	
	€	%	€	%
<u>Einnahmen der Gesamtpartei</u>				
1. Mitgliedsbeiträge	9.777.057,50	22,50%	9.079.756,00	21,49%
2. Mandatsträgerbeiträge und ähnliche regelmäßige Beiträge	9.734.854,87	22,39%	9.735.500,76	23,03%
3. Spenden von natürlichen Personen	4.910.019,70	11,29%	4.432.067,10	10,48%
4. Spenden von juristischen Personen	962.753,44	2,21%	702.845,86	1,66%
5. Einnahmen aus Unternehmenstätigkeit	0,00	0,00%	0,00	0,00%
5a. Einnahmen aus Beteiligungen	184,62	0,00%	397,37	0,00%
6. Einnahmen aus sonstigem Vermögen	160.741,01	0,37%	115.942,41	0,27%
7. Einnahmen aus Veranstaltungen, Vertrieb von Druckschriften und Veröffentlichungen und sonstiger mit Einnahmen verbundener Tätigkeit	678.643,23	1,56%	890.100,95	2,11%
8. staatliche Mittel	15.819.010,95	36,39%	15.845.658,16	37,48%
9. sonstige Einnahmen	1.429.774,47	3,29%	1.471.194,81	3,48%
Summe	43.473.039,79	100,00%	42.273.463,42	100,00%
<u>Ausgaben der Gesamtpartei</u>				
1. Personalausgaben	17.710.307,46	37,45%	15.572.049,80	39,22%
2. Sachausgaben				
a) des laufenden Geschäftsbetriebes	6.328.780,54	13,38%	6.368.734,27	16,04%
b) für allgemeine politische Arbeit	6.985.172,96	14,77%	7.981.244,93	20,10%
c) für Wahlkämpfe	15.849.865,49	33,51%	9.264.876,68	23,33%
d) für die Vermögensverwaltung einschließlich sich hieraus ergebender Zinsen	256.420,37	0,54%	270.282,96	0,68%
e) sonstige Zinsen	765,11	0,00%	1.021,64	0,00%
f) im Rahmen einer Unternehmenstätigkeit	0,00	0,00%	0,00	0,00%
g) sonstige Ausgaben	162.950,20	0,34%	251.156,71	0,63%
Summe	47.294.262,13	100,00%	39.709.366,99	100,00%
<u>Überschuss (+) oder Defizit (-)</u>	-3.821.222,34		2.564.096,43	

GRÜNE 2017

Zusammenfassung gemäß § 24 Abs. 9 PartG (Fortsetzung)

Vermögensbilanz	Berichtsjahr €	Vorjahr €
<u>Besitzposten der Gesamtpartei</u>		
A. ANLAGEVERMÖGEN		
I. Sachanlagen		
1. Haus- und Grundvermögen	14.064.559,69	14.064.559,69
2. Geschäftsstellenausstattung	672.878,71	802.737,29
II. Finanzanlagen		
1. Beteiligungen an Unternehmen	3.102,58	3.102,58
2. sonstige Finanzanlagen	32.781,50	31.840,29
B. UMLAUFVERMÖGEN		
I. Forderungen aus der staatlichen Teilfinanzierung	225.071,80	856.316,01
II. Geldbestände	31.241.461,46	34.613.873,21
III. sonstige Vermögensgegenstände	1.317.756,61	1.065.295,17
Summe	47.557.612,35	51.437.724,24
<u>Schuldposten der Gesamtpartei</u>		
A. RÜCKSTELLUNGEN		
I. Pensionsverpflichtungen	0,00	0,00
II. sonstige Rückstellungen	377.167,20	380.317,71
B. VERBINDLICHKEITEN		
I. Rückzahlungsverpflichtungen aus der staatlichen Teilfinanzierung	77.671,02	3.392,00
II. Verbindlichkeiten gegenüber Kreditinstituten	4.407.812,67	4.531.099,23
III. Verbindlichkeiten gegenüber sonstigen Darlehensgebern	20.437,76	24.024,44
IV. sonstige Verbindlichkeiten	1.095.068,82	1.098.213,64
Summe	5.978.157,47	6.037.047,02
Reinvermögen der Gesamtpartei positiv (+) oder negativ (-)	41.579.454,88	45.400.677,22

Zusammenfassung gemäß § 24 Abs. 9 PartG (Fortsetzung)

Gesamteinnahmen, Gesamtausgaben, Überschüsse oder Defizite sowie Reinvermögen der drei Gliederungsebenen Bundesverband, Landesverbände und der ihnen nachgeordneten Gebietsverbände

	Gesamteinnahmen		Gesamtausgaben		Überschüsse (+) oder Defizite (-)	
	Berichtsjahr €	Vorjahr €	Berichtsjahr €	Vorjahr €	Berichtsjahr €	Vorjahr €
Bundesverband	9.824.511,18	8.530.953,53	11.824.218,10	6.845.152,62	-1.999.706,92	1.685.800,91
Landesverbände	14.816.239,32	15.830.167,33	15.444.514,75	16.107.052,27	-628.275,43	-276.884,94
nachgeordnete Gebietsverbände	<u>20.428.258,97</u>	<u>19.526.206,05</u>	<u>21.621.498,96</u>	<u>18.371.025,59</u>	<u>-1.193.239,99</u>	<u>1.155.180,46</u>
Summe einschließlich innerparteilicher Zuschüsse	45.069.009,47	43.887.326,91	48.890.231,81	41.323.230,48	-3.821.222,34	2.564.096,43
innerparteiliche Zuschüsse	<u>1.595.969,68</u>	1.613.863,49	<u>1.595.969,68</u>	1.613.863,49	<u>0,00</u>	0,00
Summe ohne innerparteiliche Zuschüsse	<u>43.473.039,79</u>	<u>42.273.463,42</u>	<u>47.294.262,13</u>	<u>39.709.366,99</u>	<u>-3.821.222,34</u>	<u>2.564.096,43</u>

	Reinvermögen	
	Berichtsjahr €	Vorjahr €
Bundesverband	2.047.503,59	4.047.210,51
Landesverbände	16.171.235,92	16.799.511,35
nachgeordnete Gebietsverbände	<u>23.360.715,37</u>	<u>24.553.955,36</u>
Summe	<u>41.579.454,88</u>	<u>45.400.677,22</u>

GRÜNE 2017

Einnahmenrechnung gemäß § 24 Abs. 4 PartG

Einnahmen	1.	2.	3.	4.	5.	5a.	6.	7.	8.	9.	10.	11.
	Mitgliedsbeiträge	Mandaträger- beiträge und ähnliche regelmäßige Beiträge	Spenden von natürlichen Personen	Spenden von juristischen Personen	Einnahmen aus Unternehmens- tätigkeit	Einnahmen aus Beteiligungen	Einnahmen aus sonstigem Vermögen	Einnahmen aus Veranstaltungen, Vertrieb von Druckschriften und sonstiger mit Einnahmen verbundener Tätigkeit	staatliche Mittel	sonstige Einnahmen	Zuschüsse von Gliederungen	Gesamteinnahmen nach den Nummern 1 bis 10
	€	€	€	€	€	€	€	€	€	€	€	€
Bundesverband	2 321 937,15	986 115,25	1 007 882,57	452 139,83	0,00	0,00	18 373,24	338 171,16	4 283 488,12	78 305,33	338 118,53	9 824 511,18
LV Schleswig Holstein nachgeordnete Gebietsverbände	86 248,62	249 701,47	98 879,00	61 600,00	0,00	0,00	21 017,76	1 049,78	257 486,74	4 470,29	79 521,89	859 955,53
Gesamt	222 304,99	148 447,02	70 002,33	1 250,00	0,00	0,00	1,09	3 159,14	239 857,22	31 013,13	2 834,19	718 869,11
	308 553,61	398 148,49	168 881,33	62 850,00	0,00	0,00	21 018,85	4 208,90	497 323,96	35 483,42	82 356,08	1 578 824,64
LV Mecklenburg-Vorpommern nachgeordnete Gebietsverbände	7 936,87	0,00	9 267,67	13 500,00	0,00	0,00	139,48	2 842,00	271 455,49	5 251,78	25 272,00	335 665,29
Gesamt	42 584,43	4 410,00	59 846,49	1 600,00	0,00	0,00	0,00	0,00	70 312,32	22 024,31	21 379,72	222 157,27
	50 521,30	4 410,00	69 114,16	15 100,00	0,00	0,00	139,48	2 842,00	341 767,81	27 276,09	46 651,72	557 822,56
LV Hamburg nachgeordnete Gebietsverbände	61 047,62	194 196,68	17 837,98	6 000,00	0,00	0,00	0,00	1 867,70	255 261,93	19 546,99	16 717,95	572 476,95
Gesamt	189 990,77	100 347,00	11 271,14	360,00	0,00	0,00	153,00	60,48	45 046,26	36 115,37	405,71	383 749,73
	251 038,39	294 543,68	29 109,12	6 360,00	0,00	0,00	153,00	1 928,18	300 308,19	55 662,36	17 123,66	956 226,58
LV Niedersachsen nachgeordnete Gebietsverbände	161 077,79	336 502,48	19 759,31	13 500,00	0,00	0,00	5 251,46	8 577,90	711 217,45	2 253,89	16 973,45	1 275 113,73
Gesamt	635 960,50	859 433,21	221 772,69	13 149,00	0,00	0,00	519,28	8 286,71	416 003,87	91 228,65	3 688,77	2 250 044,68
	797 038,29	1 195 935,69	241 532,00	26 649,00	0,00	0,00	5 770,74	16 866,61	1 127 221,32	93 482,54	20 662,22	3 525 158,41
LV Bremen nachgeordnete Gebietsverbände	43 189,92	103 689,75	3 889,10	0,00	0,00	0,00	0,00	2 185,16	168 189,24	2 996,15	19 832,71	343 976,03
Gesamt	60 602,29	11 193,60	2 548,48	0,00	0,00	0,00	0,00	0,00	0,00	195,23	456,34	74 995,94
	103 792,21	114 883,35	6 437,58	0,00	0,00	0,00	0,00	2 185,16	168 189,24	3 191,38	20 289,05	418 971,97
LV Brandenburg nachgeordnete Gebietsverbände	15 178,18	91 063,56	10 547,31	0,00	0,00	0,00	0,08	2 728,89	360 011,67	14 243,29	371,22	494 144,20
Gesamt	128 235,61	51 297,81	31 415,31	150,00	0,00	0,00	0,20	964,70	33 292,18	27 678,60	18 573,81	291 508,22
	143 413,79	142 361,37	41 962,62	150,00	0,00	0,00	0,28	3 693,59	383 303,85	41 921,89	18 945,03	785 752,42

Einnahmenrechnung gemäß § 24 Abs. 4 PartG

Einnahmen	1.	2.	3.	4.	5.	5a.	6.	7.	8.	9.	10.	11.
	Mitgliedsbeiträge	Mandatsträgerbeiträge und ähnliche regelmäßige Beträge	Spenden von natürlichen Personen	Spenden von juristischen Personen	Einnahmen aus Unternehmens-tätigkeit und Beteiligungen	Einnahmen aus Beteiligungen	Einnahmen aus sonstigem Vermögen	Einnahmen aus Veranstaltungen, Vertrieb von Druckschriften und sonstiger mit Einnahmen verbundener Tätigkeit	staatliche Mittel	sonstige Einnahmen	Zuschüsse von Gliederungen	Gesamteinnahmen nach den Nummern 1 bis 10
	€	€	€	€	€	€	€	€	€	€	€	€
LV Sachsen-Anhalt nachgeordnete Gebietsverbände Gesamt	12.450,01 63.324,88 75.774,89	119.870,92 3.973,75 123.844,67	3.984,96 15.415,03 19.399,99	3.000,00 500,00 3.500,00	0,00 0,00 0,00	0,00 0,00 0,00	50,06 0,00 50,06	1.445,00 198,00 1.643,00	228.517,20 97.935,91 326.453,11	4.724,21 9.717,67 14.441,88	7.735,11 1.442,38 9.177,49	381.777,47 192.507,62 574.285,09
LV Berlin nachgeordnete Gebietsverbände Gesamt	543.833,45 102.641,35 646.474,80	251.656,20 512.108,97 763.765,17	29.231,42 61.493,33 90.724,75	0,00 13.900,00 13.900,00	0,00 0,00 0,00	0,00 0,00 0,00	1.086,05 22,25 1.108,30	6.485,00 830,97 7.315,97	616.486,32 0,00 616.486,32	22.385,37 42.904,16 65.289,53	2.182,58 159.108,99 161.291,57	1.473.346,39 893.010,02 2.366.356,41
LV Sachsen nachgeordnete Gebietsverbände Gesamt	7.473,94 157.716,46 165.190,40	108.455,82 64.245,80 172.701,62	6.692,49 42.291,13 48.983,62	500,00 9.100,00 9.600,00	0,00 0,00 0,00	0,00 0,00 0,00	2,01 69,60 71,61	438,64 1.008,88 1.447,52	355.081,43 60.811,67 415.893,10	12.813,42 24.358,43 37.171,85	1.113,03 19.297,97 20.411,00	492.570,78 378.899,94 871.470,72
LV Nordrhein-Westfalen nachgeordnete Gebietsverbände Gesamt	319.537,77 1.100.151,15 1.419.688,92	318.362,29 3.162.671,41 3.481.033,70	33.194,53 1.053.769,09 1.086.963,62	26.262,60 8.525,00 34.787,60	0,00 0,00 0,00	0,00 0,00 0,00	56.280,80 31.959,65 88.240,45	17.916,05 38.671,14 56.587,19	1.378.409,65 570.563,03 1.948.972,68	30.709,12 362.889,90 393.599,02	38.479,22 11.188,05 49.667,27	2.219.152,03 6.340.388,42 8.559.540,45
LV Hessen nachgeordnete Gebietsverbände Gesamt	157.413,83 573.295,21 730.709,04	248.466,29 336.712,18 585.178,47	11.462,16 382.623,04 394.085,20	12.000,00 19.066,25 31.066,25	0,00 0,00 0,00	0,00 90,41 90,41	0,00 200,77 200,77	42.060,32 30.524,83 72.585,15	396.126,29 456.548,05 852.674,34	15.001,69 218.991,58 233.993,27	10.156,51 7.915,00 18.071,51	892.687,09 2.025.967,32 2.918.654,41
LV Thüringen nachgeordnete Gebietsverbände Gesamt	11.763,44 75.351,42 87.114,86	107.366,78 13.457,10 120.823,88	9.099,74 31.083,41 40.183,15	0,00 2.000,00 2.000,00	0,00 0,00 0,00	0,00 0,00 0,00	0,10 0,00 0,10	900,00 0,00 900,00	272.824,84 25.570,33 298.395,17	7.933,06 14.102,25 22.035,31	1.106,23 655,09 1.761,32	410.994,19 162.219,60 573.213,79

GRÜNE 2017

Einnahmenrechnung gemäß § 24 Abs. 4 PartG

Einnahmen	1.	2.	3.	4.	5.	5a.	6.	7.	8.	9.	10.	11.
	Mitgliedsbeiträge	Mandatsträger- beiträge und ähnliche regelmäßige Beiträge	Spenden von natürlichen Personen	Spenden von juristischen Personen	Einnahmen aus Unternehmens- tätigkeit und Beteiligungen	Einnahmen aus Beteiligungen	Einnahmen aus sonstigem Vermögen	Einnahmen aus Veranstaltungen, Vertrieb von Druckschriften und Veröffentlichungen und sonstiger mit Einnahmen verbundener Tätigkeit	staatliche Mittel	sonstige Einnahmen	Zuschüsse von Gliederungen	Gesamteinnahmen nach den Nummern 1 bis 10
	€	€	€	€	€	€	€	€	€	€	€	€
LV Rheinland Pfalz nachgeordnete Gebietsverbände	112 253,03	105 011,04	17 168,77	8 750,00	0,00	0,00	15,87	8 230,83	397 505,66	30 033,89	8 698,89	687 667,98
Gesamt	187 115,31 299 368,34	47 234,30 152 245,34	196 879,27 214 048,04	13 800,00 22 550,00	0,00 0,00	29,45 29,45	23,29 39,16	7 032,95 15 263,78	113 959,52 511 465,18	12 608,41 42 642,30	44 660,72 53 359,61	623 343,22 1 311 011,20
LV Saarland nachgeordnete Gebietsverbände	0,00	8 098,08	5 508,82	1 110,00	0,00	0,00	13,86	0,00	200 302,33	4 794,76	32 100,00	251 927,85
Gesamt	54 555,81 54 555,81	0,00 8 098,08	20 872,82 26 381,64	0,00 1 110,00	0,00 0,00	0,00 0,00	0,30 14,16	6 482,48 6 482,48	0,00 200 302,33	193,55 4 988,31	11,70 32 111,70	82 116,66 334 044,51
LV Baden-Württemberg nachgeordnete Gebietsverbände	321 996,55	291 296,49	55 251,39	128 000,00	0,00	0,00	14 311,71	17 613,00	1 506 668,26	23 833,83	72 751,37	2 431 722,60
Gesamt	870 031,80 1 192 028,35	321 966,67 613 163,16	640 611,93 695 863,32	60 887,06 188 887,06	0,00 0,00	64,76 64,76	665,32 14 997,03	45 850,78 63 463,78	488 166,51 1 994 834,77	175 795,92 199 629,75	448 761,68 521 513,05	3 052 722,43 5 484 445,03
LV Bayern nachgeordnete Gebietsverbände	322 884,14	206 065,62	39 800,15	71 000,00	0,00	0,00	7 279,71	34 097,90	933 624,46	25 975,07	52 334,26	1 693 061,31
Gesamt	806 973,21 1 129 857,35	371 537,33 577 602,95	688 666,84 728 466,99	21 103,70 92 103,70	0,00 0,00	0,00 0,00	3 284,07 10 563,78	48 956,86 83 054,76	608 327,00 1 541 951,46	54 685,17 80 660,24	132 124,61 184 458,87	2 735 658,79 4 428 720,10
Summe Bundesverband Summe Landesverbände Summe nachgeordnete Gebietsverbände	2 321 937,15 2 184 285,16	986 115,25 2 739 803,47	1 007 882,57 371 574,80	452 139,83 345 222,60	0,00 0,00	0,00 0,00	18 373,24 105 448,95	338 171,16 148 442,15	4 283 468,12 8 309 148,96	78 305,33 226 966,81	338 118,53 385 346,42	9 824 511,18 14 816 239,32
Summe Gesamt	5 270 835,19 9 777 057,50	6 008 936,15 9 734 854,87	3 530 562,33 4 910 019,70	165 391,01 962 753,44	0,00 0,00	184,62 184,62	36 918,82 160 741,01	192 029,92 678 643,23	3 226 393,87 15 819 010,95	1 124 502,33 1 429 774,47	872 504,73 1 595 969,68	20 428 259,97 45 069 009,47

GRÜNE 2017

Ausgabenrechnung gemäß § 24 Abs. 5 PartG

Ausgaben	1. Personalausgaben		2. Sachausgaben						3. Zuschüsse an Gliederungen	4. Gesamtausgaben nach den Nummern 1 bis 3	Überschuss (+) oder Defizit (-)
	a) des laufenden Geschäfts- betriebes	b) für allgemeine politische Arbeit	c) für Wahlkämpfe	d) für die Vermögens- verwaltung einschließlich sich hieraus ergebender Zinsen	e) sonstige Zinsen	f) im Rahmen einer Unternehmens- tätigkeit	g) sonstige Ausgaben				
	€	€	€	€	€	€	€	€	€	€	€
Bundesverband	4.881.530,91	875.584,54	1.323.256,83	4.333.013,41	213.516,28	64,57	0,00	42.267,37	154.984,19	11.824.218,10	-1.999.706,92
LV Schleswig Holstein nachgeordnete	496.375,34	95.081,79	113.856,35	308.338,77	6.083,57	0,00	0,00	38,00	17.793,08	1.037.566,90	-177.611,37
Gebietsverbände	223.940,54	111.086,39	171.129,05	398.932,81	0,00	0,00	0,00	319,76	34.035,72	939.444,27	-220.575,16
Gesamt	720.315,88	206.168,18	284.985,40	707.271,58	6.083,57	0,00	0,00	357,76	51.828,80	1.977.011,17	-398.186,53
LV Mecklenburg-Vorpommern nachgeordnete	138.868,17	40.307,98	43.746,75	31.919,47	0,00	0,00	0,00	782,87	30.797,14	286.422,38	49.242,91
Gebietsverbände	32.813,82	59.758,40	28.953,33	65.985,58	0,00	0,00	0,00	2.263,66	99,00	189.873,79	32.283,48
Gesamt	171.681,99	100.066,38	72.700,08	97.905,05	0,00	0,00	0,00	3.046,53	30.896,14	476.296,17	81.526,39
LV Hamburg nachgeordnete	362.701,30	63.323,08	63.781,86	49.757,60	0,00	0,00	0,00	60,50	7.410,33	547.034,67	25.442,18
Gebietsverbände	145.980,68	96.737,74	48.500,21	63.517,54	0,00	0,00	0,00	5.988,74	19.473,86	380.198,77	3.550,96
Gesamt	508.681,98	160.060,82	112.282,07	113.275,14	0,00	0,00	0,00	6.049,24	26.884,19	927.233,44	28.993,14
LV Niedersachsen nachgeordnete	629.611,28	82.708,76	146.255,25	771.471,55	2.723,84	0,00	0,00	84,96	49.091,03	1.681.946,67	-406.832,94
Gebietsverbände	639.237,88	361.540,57	416.775,99	1.265.664,31	0,00	0,00	0,00	2.694,91	8.293,77	2.694.207,43	-444.162,75
Gesamt	1.268.849,16	444.249,33	563.031,24	2.037.135,86	2.723,84	0,00	0,00	2.779,87	57.384,80	4.376.154,10	-860.995,69
LV Bremen nachgeordnete	243.695,15	75.637,78	65.050,57	34.298,90	0,00	0,00	0,00	1.504,00	9.847,03	430.033,43	-86.057,40
Gebietsverbände	5.520,00	10.257,52	17.934,44	28.711,76	0,00	0,00	0,00	50,61	17.594,32	80.068,65	-5.072,71
Gesamt	249.215,15	85.895,30	82.985,01	63.010,66	0,00	0,00	0,00	1.554,61	27.441,35	510.102,08	-91.130,11
LV Brandenburg nachgeordnete	283.010,19	73.975,48	46.220,61	27.081,61	0,00	0,00	0,00	3.848,54	25.309,40	459.445,83	34.698,37
Gebietsverbände	92.595,35	57.812,38	31.369,04	141.190,27	0,00	0,00	0,00	2.129,33	1.891,52	326.987,89	-35.379,67
Gesamt	375.605,54	131.787,86	77.589,65	168.271,88	0,00	0,00	0,00	5.977,87	27.200,92	786.433,72	-681,30

GRÜNE 2017

Ausgabenrechnung gemäß § 24 Abs. 5 PartG

Ausgaben	1. Personalausgaben		2. Sachausgaben					3. Zuschüsse an Gliederungen	4. Gesamtausgaben nach den Nummern 1 bis 3	Überschuss (+) oder Defizit (-)
	a) des laufenden Geschäfts- betriebes	b) für allgemeine politische Arbeit	c) für Wahlkämpfe	d)			g) sonstige Ausgaben			
				für die Vermögens- verwaltung einschließlich sich hieraus ergebender Zinsen	e) sonstige Zinsen	f) im Rahmen einer Unternehmens- tätigkeit				
	€	€	€	€	€	€	€	€	€	€
LV Sachsen-Anhalt nachgeordnete Gebietsverbände Gesamt	195 007,54	58 796,31	28 142,32	0,00	0,00	0,00	295,84	9 879,94	336 283,13	45 494,34
	14 703,46	27 489,30	85 301,95	0,00	0,00	0,00	2 346,39	9 668,78	172 928,40	19 579,22
	209 711,00	86 285,61	113 444,27	0,00	0,00	0,00	2 642,23	19 548,72	509 211,53	65 073,56
LV Berlin nachgeordnete Gebietsverbände Gesamt	607 408,38	137 723,23	139 044,04	0,00	0,00	0,00	1 676,13	182 543,05	1 254 431,11	218 915,28
	308 712,26	103 854,99	236 526,86	0,00	0,00	0,00	23 775,81	1 500,00	913 547,68	-20 537,66
	916 120,64	241 578,22	375 570,90	0,00	0,00	0,00	25 451,94	184 043,05	2 167 978,79	198 377,62
LV Sachsen nachgeordnete Gebietsverbände Gesamt	282 211,17	56 192,43	40 762,39	0,00	0,00	0,00	1 451,74	38 807,66	474 579,63	17 991,15
	86 879,13	46 354,38	123 529,25	0,00	0,00	0,00	1 641,75	2 842,40	332 454,39	46 445,55
	369 090,30	102 546,81	164 291,64	0,00	0,00	0,00	3 093,49	41 650,06	807 034,02	64 436,70
LV Nordrhein-Westfalen nachgeordnete Gebietsverbände Gesamt	1 409 332,18	179 330,39	930 116,01	33 299,21	0,00	0,00	619,04	62 476,56	2 889 673,41	-670 521,38
	1 939 076,12	1 136 087,17	2 660 849,65	0,00	667,35	0,00	17 263,78	40 329,86	7 173 880,59	-833 492,17
	3 348 408,30	1 315 417,56	3 590 965,66	33 299,21	667,35	0,00	17 882,82	102 806,42	10 063 554,00	-1 504 013,55
LV Hessen nachgeordnete Gebietsverbände Gesamt	423 189,63	278 618,02	63 578,83	0,00	0,00	0,00	160,50	19 418,40	903 062,41	-10 375,32
	478 849,42	317 688,88	679 894,41	0,00	0,00	0,00	3 266,68	3 199,00	1 880 916,53	145 050,79
	902 039,05	596 306,90	743 473,24	0,00	0,00	0,00	3 427,18	22 617,40	2 783 978,94	134 675,47
LV Thüringen nachgeordnete Gebietsverbände Gesamt	226 761,02	32 640,02	30 479,58	0,00	0,00	0,00	99,78	14 064,11	338 597,46	72 396,73
	4 220,80	34 030,55	59 921,84	0,00	0,00	0,00	124,85	1 001,73	145 990,48	16 229,12
	230 981,82	66 670,57	90 401,42	0,00	0,00	0,00	224,63	15 065,84	484 587,94	88 626,85

GRÜNE 2017

Ausgabenrechnung gemäß § 24 Abs. 5 PartG

Ausgaben	1. Personalausgaben		2. Sachausgaben					3. Zuschüsse an Gliederungen	4. Gesamtausgaben nach den Nummern 1 bis 3	Überschuss (+) oder Defizit (-)
	a) des laufenden Geschäfts- betriebes	b) für allgemeine politische Arbeit	c) für Wahlkämpfe	d) für die Vermögens- verwaltung einschließlich sich hieraus ergebender Zinsen	e) sonstige Zinsen	f) im Rahmen einer Unternehmens- tätigkeit	g) sonstige Ausgaben			
	€	€	€	€	€	€	€	€	€	€
LV Rheinland-Pfalz nachgeordnete Gebietsverbände Gesamt	422 786,95	96 194,31	24 885,85	0,00	0,00	0,00	3 352,77	13 215,72	846 627,27	41 040,71
	58 706,99	84 704,28	343 579,79	0,00	0,00	0,00	2 186,66	55 077,72	675 588,51	-52 245,29
	481 493,94	217 524,74	368 465,64	0,00	0,00	0,00	5 539,43	68 293,44	1 322 215,78	-11 204,58
LV Saarland nachgeordnete Gebietsverbände Gesamt	110 439,98	34 371,09	230 520,27	0,00	0,00	0,00	0,00	5 590,44	398 745,56	-146 817,71
	0,00	11 999,39	112 874,37	0,00	0,00	0,00	17,20	750,00	134 600,12	-52 483,46
	110 439,98	46 370,48	343 394,64	0,00	0,00	0,00	17,20	6 340,44	533 345,68	-199 301,17
LV Baden-Württemberg nachgeordnete Gebietsverbände Gesamt	952 240,14	168 130,73	108 578,96	797,47	0,06	0,00	3 640,10	452 911,31	2 018 621,37	413 101,23
	581 605,51	442 615,77	1 380 717,16	0,00	9,61	0,00	24 542,37	102 093,38	3 024 754,47	27 967,96
	1 533 845,65	610 746,50	1 489 296,12	797,47	9,67	0,00	28 182,47	555 004,69	5 043 375,84	441 069,19
LV Bayern nachgeordnete Gebietsverbände Gesamt	1 110 035,89	216 356,13	103 282,85	0,00	23,28	0,00	3 045,45	40 937,90	1 741 443,52	-48 382,21
	322 260,28	389 975,46	721 974,04	0,00	0,24	0,00	11 410,11	163 041,33	2 556 056,99	179 601,80
	1 432 296,17	606 331,59	989 736,06	0,00	23,52	0,00	14 455,56	203 979,23	4 297 500,51	131 219,59
Summe Bundesverband Summe Landesverbände Summe nachgeordnete Gebietsverbände Summe Gesamtpartei	4 881 530,91	875 584,54	4 333 013,41	213 516,28	64,57	0,00	42 267,37	154 984,19	11 824 218,10	-1 999 706,92
	7 893 674,31	1 658 588,83	1 926 311,86	42 904,09	23,34	0,00	20 660,22	980 093,10	15 444 514,75	-628 275,43
	4 935 102,24	3 794 607,17	8 594 593,08	0,00	677,20	0,00	100 022,61	460 892,39	21 621 498,96	-1 193 239,99
	17 710 307,46	6 328 780,54	15 849 865,49	256 420,37	765,11	0,00	162 950,20	1 595 969,68	48 890 231,81	-3 821 222,34

GRÜNE 2017

Vermögensbilanz gemäß § 24 Abs. 6 PartG

Besitzposten	A. Anlagevermögen					B. Umlaufvermögen				C. Gesamtbesitzposten (Summe aus A und B)
	I. Sachanlagen		II. Finanzanlagen		I. Forderungen an Gliederungen	II. Forderungen aus der staatlichen Teilfinanzierung	III. Geldbestände	IV. sonstige Vermögensgegen- stände		
			1. Beteiligungen an Unternehmen	2. sonstige Finanzanlagen						
	1. Haus- und Grundvermögen	2. Geschäftsstellen- ausstattung							1. €	
Bundesverband	8.163.646,87	226.925,47	0,00	0,00	581.683,24	217.457,80	3.528.525,31	813.030,78	13.531.269,47	
LV Schleswig Holstein nachgeordnete Gebietsverbände	171.000,00	16.976,38	0,00	0,00	479.281,99	7.614,00	92.609,73	12.223,19	779.705,29	
	0,00	0,00	0,00	0,00	617.227,00	0,00	172.196,55	7.300,64	796.724,19	
	171.000,00	16.976,38	0,00	0,00	1.096.508,99	7.614,00	264.806,28	19.523,83	1.576.429,48	
LV Mecklenburg-Vorpommern nachgeordnete Gebietsverbände	0,00	0,00	0,00	0,00	16.702,36	0,00	148.047,67	5.401,55	170.151,58	
	0,00	2,00	0,00	0,00	11.483,32	0,00	95.266,81	1.646,73	108.398,86	
	0,00	2,00	0,00	0,00	28.185,68	0,00	243.314,48	7.048,28	278.550,44	
LV Hamburg nachgeordnete Gebietsverbände	0,00	0,00	0,00	0,00	62.322,09	0,00	257.510,81	2.590,39	322.423,29	
	0,00	0,00	0,00	0,00	117.594,66	0,00	211.542,96	18.146,62	347.284,24	
	0,00	0,00	0,00	0,00	179.916,75	0,00	469.053,77	20.737,01	669.707,53	
LV Niedersachsen nachgeordnete Gebietsverbände	686.791,49	24.502,87	0,00	0,00	2.014.656,16	0,00	348.433,19	15.536,64	3.089.920,35	
	0,00	5.271,15	1.000,00	5.112,92	563.632,74	0,00	1.996.339,25	40.315,99	2.611.672,05	
	686.791,49	29.774,02	1.000,00	5.112,92	2.578.288,90	0,00	2.344.772,44	55.852,63	5.701.592,40	
LV Bremen nachgeordnete Gebietsverbände	0,00	0,00	0,00	0,00	426.663,86	0,00	66.250,35	2.941,36	495.855,57	
	0,00	0,51	0,00	0,00	67.733,03	0,00	136.619,57	0,00	204.353,11	
	0,00	0,51	0,00	0,00	494.396,89	0,00	202.869,92	2.941,36	700.208,68	
LV Brandenburg nachgeordnete Gebietsverbände	0,00	0,00	0,00	0,00	35.658,33	0,00	286.600,04	1.741,22	323.999,59	
	0,00	0,00	0,00	0,00	72.845,52	0,00	156.999,91	3.126,13	232.971,56	
	0,00	0,00	0,00	0,00	108.503,85	0,00	443.599,95	4.867,35	556.971,15	

Vermögensbilanz gemäß § 24 Abs. 6 PartG

Besitzposten	A. Anlagevermögen					B. Umlaufvermögen				C. Gesamtbesitzposten (Summe aus A und B)
	I. Sachanlagen		II. Finanzanlagen			I. Forderungen an Gliederungen	II. Forderungen aus der staatlichen Teilfinanzierung	III. Geldbestände	IV. sonstige Vermögensgegen- stände	
	1. Haus- und Grundvermögen	2. Geschäftsstellen- ausstattung	1. Beteiligungen an Unternehmen	2. sonstige Finanzanlagen						
					€	€	€	€	€	
LV Sachsen-Anhalt nachgeordnete Gebietsverbände Gesamt	0,00	0,00	0,00	0,00	4.826,29	0,00	0,00	277.197,25	4.608,58	286.632,12
	0,00	0,00	0,00	0,00	33.339,74	0,00	0,00	197.802,55	6.191,60	237.333,89
	0,00	0,00	0,00	0,00	38.166,03	0,00	0,00	474.999,80	10.800,18	523.966,01
LV Berlin nachgeordnete Gebietsverbände Gesamt	0,00	0,00	0,00	0,00	29.826,93	0,00	0,00	689.850,39	8.821,97	728.499,29
	0,00	1.079,10	0,00	0,00	122.066,03	0,00	0,00	384.043,13	20.221,65	527.409,91
	0,00	1.079,10	0,00	0,00	151.892,96	0,00	0,00	1.073.893,52	29.043,62	1.255.909,20
LV Sachsen nachgeordnete Gebietsverbände Gesamt	0,00	0,00	0,00	0,00	212.350,88	0,00	0,00	452.796,88	8.186,57	673.334,33
	0,00	1,00	0,00	1.701,81	48.293,95	0,00	0,00	303.206,86	4.099,37	357.302,99
	0,00	1,00	0,00	1.701,81	260.644,83	0,00	0,00	756.003,74	12.285,94	1.030.637,32
LV Nordrhein-Westfalen nachgeordnete Gebietsverbände Gesamt	4.777.781,29	270.297,72	0,00	0,00	26.020,18	0,00	0,00	503.612,27	4.451,30	5.582.162,76
	0,00	10.568,11	0,00	15.790,29	954.724,35	0,00	0,00	6.303.349,27	73.831,94	7.358.263,96
	4.777.781,29	280.865,83	0,00	15.790,29	980.744,53	0,00	0,00	6.806.961,54	78.283,24	12.940.426,72
LV Hessen nachgeordnete Gebietsverbände Gesamt	0,00	35.740,52	0,00	0,00	1.123.552,17	0,00	0,00	1.181.929,28	42.641,45	2.383.863,42
	100,00	4.937,65	1.022,58	868,55	319.878,13	0,00	0,00	1.918.925,72	34.928,66	2.280.661,29
	100,00	40.678,17	1.022,58	868,55	1.443.430,30	0,00	0,00	3.100.855,00	77.570,11	4.664.524,71
LV Thüringen nachgeordnete Gebietsverbände Gesamt	0,00	0,00	0,00	0,00	144.460,03	0,00	0,00	265.660,14	1.832,49	411.952,66
	0,00	0,00	0,00	0,00	45.830,69	0,00	0,00	201.442,68	1.567,29	248.840,66
	0,00	0,00	0,00	0,00	190.290,72	0,00	0,00	467.102,82	3.399,78	660.793,32

GRÜNE 2017

Vermögensbilanz gemäß § 24 Abs. 6 PartG

Besitzposten	A. Anlagevermögen				B. Umlaufvermögen				C. Gesamtbesitzposten (Summe aus A und B)
	I. Sachanlagen		II. Finanzanlagen		I. Forderungen an Gliederungen	II. Forderungen aus der staatlichen Teilfinanzierung	III. Geldbestände	IV. sonstige Vermögensgegen- stände	
			1. Beteiligungen an Unternehmen	2. sonstige Finanzanlagen					
	1. Haus- und Grundvermögen	2. Geschäftsstellen- ausstattung	€	€	€	€	€	€	
	€	€	€	€	€	€	€	€	
LV Rheinland Pfalz nachgeordnete Gebietsverbände Gesamt	0,00	4.931,18	0,00	0,00	5.282,05	0,00	315.510,50	9.612,99	335.336,72
	0,00	318,00	0,00	60,00	103.473,98	0,00	756.114,20	3.094,49	863.060,67
	0,00	5.249,18	0,00	60,00	108.756,03	0,00	1.071.624,70	12.707,48	1.198.397,39
	0,00	3,57	0,00	0,00	22.277,68	0,00	76.940,05	1.416,20	100.637,50
LV Saarland nachgeordnete Gebietsverbände Gesamt	0,00	0,00	0,00	0,00	7.254,99	0,00	218.794,36	100,00	226.149,35
	0,00	3,57	0,00	0,00	29.532,67	0,00	295.734,41	1.516,20	326.786,85
	265.240,04	34.991,04	0,00	0,00	655.750,24	0,00	2.348.096,55	92.872,80	3.396.950,67
	0,00	0,00	1.080,00	2.500,00	452.860,01	0,00	2.406.397,29	29.723,14	2.892.560,44
LV Baden-Württemberg nachgeordnete Gebietsverbände Gesamt	265.240,04	34.991,04	1.080,00	2.500,00	1.108.610,25	0,00	4.754.493,84	122.595,94	6.289.511,11
	0,00	29.113,10	0,00	0,00	835.705,50	0,00	2.005.485,66	2.693,27	2.872.997,53
	0,00	7.219,34	0,00	6.747,93	2.186.471,79	0,00	2.937.364,28	42.859,61	5.180.662,95
	0,00	36.332,44	0,00	6.747,93	3.022.177,29	0,00	4.942.849,94	45.552,88	8.053.860,48
LV Bayern nachgeordnete Gebietsverbände Gesamt	8.163.646,87	226.925,47	0,00	0,00	581.683,24	217.457,80	3.528.525,31	813.030,78	13.531.269,47
	5.900.812,82	416.556,38	0,00	0,00	6.095.336,74	7.614,00	9.316.530,76	217.571,97	21.954.422,67
	100,00	29.396,86	3.102,58	32.781,50	5.724.709,93	0,00	18.396.405,39	287.153,86	24.473.650,12
	14.064.559,69	672.878,71	3.102,58	32.781,50	12.401.729,91	225.071,80	31.241.461,46	1.317.756,61	59.959.342,26

GRÜNE 2017

Vermögensbilanz gemäß § 24 Abs. 6 PartG (Fortsetzung)

Schuldposten	A. Rückstellungen		B. Verbindlichkeiten					C. Gesamte Schuldposten (Summe von A und B)	Reinvermögen (positiv oder negativ)
	I. Pensions- verpflichtungen	II. sonstige Rückstellungen	I. Verbindlichkeiten gegenüber Gliederungen	II. Rückzahlungs- verpflichtungen aus der staatlichen Teilfinanzierung	III. Verbindlichkeiten gegenüber Kreditinstituten	IV. Verbindlichkeiten gegenüber sonstigen Darlehensgebern	V. sonstige Verbindlichkeiten		
	€	€	€	€	€	€	€	€	€
Bundesverband	0,00	63.342,74	7.508.161,02	0,00	3.489.641,57	0,00	422.620,55	11.483.765,88	2.047.503,59
LV Schleswig-Holstein nachgeordnete Gebietsverbände	0,00	7.300,00	653.416,80	0,00	0,00	0,00	27.874,50	688.591,30	91.113,99
Gesamt	0,00	0,00	2.379,89	0,00	0,00	0,00	15.395,75	17.775,64	778.948,55
	0,00	7.300,00	655.796,69	0,00	0,00	0,00	43.270,25	706.366,94	870.062,54
LV Mecklenburg-Vorpommern nachgeordnete Gebietsverbände	0,00	5.800,00	38.810,94	0,00	0,00	0,00	3.897,23	48.508,17	121.643,41
Gesamt	0,00	50,00	7.367,65	0,00	0,00	0,00	1.075,77	8.493,42	99.905,44
	0,00	5.850,00	46.178,59	0,00	0,00	0,00	4.973,00	57.001,59	221.548,85
LV Hamburg nachgeordnete Gebietsverbände	0,00	7.225,20	59.868,44	0,00	0,00	0,00	9.775,29	76.868,93	245.554,36
Gesamt	0,00	0,00	52.288,47	0,00	0,00	0,00	5.130,74	57.399,21	289.885,03
	0,00	7.225,20	112.136,91	0,00	0,00	0,00	14.906,03	134.268,14	535.439,39
LV Niedersachsen nachgeordnete Gebietsverbände	0,00	9.129,78	31.934,11	77.671,00	0,00	0,00	35.344,71	154.079,60	2.935.840,75
Gesamt	0,00	0,00	4.424,60	0,00	0,00	0,00	38.406,35	42.830,95	2.568.841,10
	0,00	9.129,78	36.358,71	77.671,00	0,00	0,00	73.751,06	196.910,55	5.504.681,85
LV Bremen nachgeordnete Gebietsverbände	0,00	5.504,88	15.816,49	0,00	0,00	0,00	13.037,77	34.359,14	461.496,43
Gesamt	0,00	0,00	3.465,02	0,00	0,00	0,00	3.869,48	7.334,50	197.018,61
	0,00	5.504,88	19.281,51	0,00	0,00	0,00	16.907,25	41.693,64	656.515,04
LV Brandenburg nachgeordnete Gebietsverbände	0,00	5.651,19	14.796,67	0,00	0,00	0,00	6.910,25	27.358,11	296.641,48
Gesamt	0,00	0,00	8.794,97	0,00	0,00	0,00	4.744,14	13.539,11	219.432,45
	0,00	5.651,19	23.591,64	0,00	0,00	0,00	11.654,39	40.897,22	516.073,93

GRÜNE 2017

Vermögensbilanz gemäß § 24 Abs. 6 PartG (Fortsetzung)

Schuldposten	A. Rückstellungen		B. Verbindlichkeiten					C. Gesamte Schuldposten (Summe von A und B)	Reinvermögen (positiv oder negativ)	
	I. Pensions- verpflichtungen	II. sonstige Rückstellungen	I. Verbindlichkeiten gegenüber Gliederungen	II. Rückzahlungs- verpflichtungen aus der staatlichen Teilfinanzierung	III. Verbindlichkeiten gegenüber Kreditinstituten	IV. Verbindlichkeiten gegenüber sonstigen Darlehensgebern	V. sonstige Verbindlichkeiten			
	€	€	€	€	€	€	€	€		
LV Sachsen-Anhalt nachgeordnete Gebietsverbände Gesamt	0,00	7.898,14	18.651,52	0,00	0,00	0,00	0,00	4.194,88	30.744,54	255.887,58
	0,00	0,00	3.720,21	0,00	0,00	0,00	0,00	2.458,21	6.178,42	231.155,47
	0,00	7.898,14	22.371,73	0,00	0,00	0,00	0,00	6.653,09	36.922,96	487.043,05
LV Berlin nachgeordnete Gebietsverbände Gesamt	0,00	7.700,00	23.034,92	0,00	0,00	0,00	0,00	31.798,61	62.533,53	665.965,76
	0,00	0,00	1.221,72	0,00	0,00	0,00	0,00	8.929,26	10.150,98	517.258,93
	0,00	7.700,00	24.256,64	0,00	0,00	0,00	0,00	40.727,87	72.684,51	1.183.224,69
LV Sachsen nachgeordnete Gebietsverbände Gesamt	0,00	5.722,20	49.145,72	0,00	0,00	0,00	0,00	8.265,73	63.133,65	610.200,68
	0,00	0,00	12.502,40	0,00	0,00	0,00	0,00	5.705,98	18.208,38	339.094,61
	0,00	5.722,20	61.648,12	0,00	0,00	0,00	0,00	13.971,71	81.342,03	949.295,29
LV Nordrhein-Westfalen nachgeordnete Gebietsverbände Gesamt	0,00	73.045,11	1.098.584,51	0,00	918.170,39	0,00	0,00	40.667,42	2.130.467,43	3.451.695,33
	0,00	407,00	43.310,87	0,00	0,00	17.437,76	17.437,76	54.881,24	116.036,87	7.242.227,09
	0,00	73.452,11	1.141.895,38	0,00	918.170,39	17.437,76	17.437,76	95.548,66	2.246.504,30	10.693.922,42
LV Hessen nachgeordnete Gebietsverbände Gesamt	0,00	25.552,91	47.806,33	0,02	0,00	0,00	0,00	27.874,00	101.233,26	2.282.630,16
	0,00	0,00	112.597,42	0,00	0,00	0,00	0,00	14.801,75	127.399,17	2.153.262,12
	0,00	25.552,91	160.403,75	0,02	0,00	0,00	0,00	42.675,75	228.632,43	4.435.892,28
LV Thüringen nachgeordnete Gebietsverbände Gesamt	0,00	5.756,91	42.161,51	0,00	0,00	0,00	0,00	7.720,34	55.638,76	356.313,90
	0,00	48,73	41.689,54	0,00	0,00	0,00	0,00	5.497,78	47.236,05	201.604,61
	0,00	5.805,64	83.851,05	0,00	0,00	0,00	0,00	13.218,12	102.874,81	557.918,51

GRÜNE 2017

Vermögensbilanz gemäß § 24 Abs. 6 PartG (Fortsetzung)

Schuldposten	A. Rückstellungen		B. Verbindlichkeiten					C. Gesamte Schuldposten (Summe von A und B)	Reinvermögen (positiv oder negativ)
	I. Pensions- verpflichtungen	II. sonstige Rückstellungen	I. Verbindlichkeiten gegenüber Gliederungen	II. Rückzahlungs- verpflichtungen aus der staatlichen Teilfinanzierung	III. Verbindlichkeiten gegenüber Kreditinstituten	IV. Verbindlichkeiten gegenüber sonstigen Darlehensgebern	V. sonstige Verbindlichkeiten		
	€	€	€	€	€	€	€		
LV Rheinland Pfalz nachgeordnete Gebietsverbände Gesamt	0,00	17.468,55		0,00	0,00	0,00	9.779,90	63.625,52	271.711,20
	0,00	1.536,17		0,00	0,00	3.000,00	11.304,71	63.062,13	799.998,54
	0,00	19.004,72		0,00	0,00	3.000,00	21.084,61	126.687,65	1.071.709,74
LV Saarland nachgeordnete Gebietsverbände Gesamt	0,00	5.400,00		0,00	0,00	0,00	3.128,72	51.496,76	49.140,74
	0,00	0,00		0,00	0,00	0,00	1.057,96	14.847,03	211.302,32
	0,00	5.400,00		0,00	0,00	0,00	4.186,68	66.343,79	260.443,06
LV Baden-Württemberg nachgeordnete Gebietsverbände Gesamt	0,00	73.005,39		0,00	0,00	0,00	109.744,88	572.314,45	2.824.636,22
	0,00	20.250,00		0,00	0,00	0,00	40.272,98	329.833,74	2.562.726,70
	0,00	93.255,39		0,00	0,00	0,00	150.017,86	902.148,19	5.387.362,92
LV Bayern nachgeordnete Gebietsverbände Gesamt	0,00	24.632,30		0,00	0,00	0,00	48.530,58	1.622.233,60	1.250.763,93
	0,00	4.740,00		0,00	0,71	0,00	70.371,36	232.609,15	4.948.053,80
	0,00	29.372,30		0,00	0,71	0,00	118.901,94	1.854.842,75	6.198.817,73
Summe Bundesverband Summe Landesverbände Summe nachgeordnete Gebietsverbände Summe Gesamtpartei	0,00	63.342,74		0,00	3.489.641,57	0,00	422.620,55	11.483.765,88	2.047.503,59
	0,00	286.792,56		77.671,02	918.170,39	0,00	388.544,81	5.783.186,75	16.171.235,92
	0,00	27.031,90		0,00	0,71	20.437,76	283.903,46	1.112.934,75	23.360.715,37
	0,00	377.167,20		77.671,02	4.407.812,67	20.437,76	1.095.068,82	18.379.887,38	41.579.454,88

GRÜNE 2017

Gesonderte Ausweise und Erläuterungen**A. Zuwendungen (eingezahlte Mitglieds- oder Mandatsträgerbeiträge oder rechtmäßig erlangte Spenden) natürlicher Personen (§ 24 Abs. 8 i. V. m. § 18 Abs. 3 Satz 1 Nr. 3 PartG)**

Summe der Zuwendungen natürlicher Personen
(Einnahmerechnung, Spalte 1 + Spalte 2 + Spalte 3) 24.421.932,07 €

abzüglich
nicht zweifelsfrei zuzuordnender Zuwendungen 17.574,28 €
(z.B. Bagatellspenden aus „Tellersammlungen“ und
gemäß § 25 Abs. 2 Nr. 6 zulässige „anonyme“ Spenden)

abzüglich
Spenden mittels Bargeld, die den Betrag von 1.000 € übersteigen (§ 25 Abs. 1 Satz 2 PartG) 1.570,00 €

abzüglich
Summe der Zuwendungen natürlicher Personen,
soweit sie den Betrag von 3.300 € übersteigen 5.180.500,68 €

Summe der Zuwendungen natürlicher Personen 19.222.287,11 €
bis 3.300 €

abzüglich
in früheren Rechenschaftsberichten 863,67 €
zu Unrecht ausgewiesener Zuwendungen

Summe der Zuwendungen im Sinne 19.221.423,44 €
von § 18 Abs. 3 Satz 1 Nr. 3 PartG

B. Ausweis der Spenden und Mandatsträgerbeiträge an die Partei oder einen oder mehrere ihrer Gebietsverbände, deren Gesamtwert im Rechnungsjahr 10.000 € übersteigt (§ 25 Abs. 3 PartG)

NAME	VORNAME	TITEL	STRASSE	PLZ	ORT	Summe
Adams	Dirk		Barfußestr. 28	99734	Erfurt	18.068,15 €
Albrecht	Jan Philipp		Düsternbrooker Weg 104	24105	Kiel	16.087,92 €
Aldag	Wolfgang		Ludwig-Wucherer Str. 13	06108	Halle (Saale)	12.287,32 €
Allianz Deutschland AG			Königinstr. 28	80802	München	30.000,00 €
Altundal-Köse	Saziye		Friedensplatz 1	44122	Dortmund	11.264,00 €
Al-Wazir	Tarek		Kaiser-Friedrich-Ring 75	65185	Wiesbaden	22.988,70 €
Amtsberg	Luise		Gartenstr. 27	24103	Kiel	19.209,00 €
Andreae	Kerstin		Rehlingstr. 16 A	79100	Freiburg im Breisgau	15.883,00 €
Andresen	Rasmus		Düsternbrooker Weg 70	24105	Kiel	15.680,06 €
Aras	Muhterem		Konrad-Adenauer-Str. 12	70173	Stuttgart	14.964,00 €
Asendorf	Regina		Senior-Blumenberg-Gang 1	30159	Hannover	12.540,97 €
Baerbock	Annalena		Jägerstr. 18	14467	Potsdam	18.090,00 €
Bajus	Volker		Drosselweg 25	49088	Osnabrück	11.072,54 €
Bauer	Theresia		Konrad-Adenauer-Str. 12	70173	Stuttgart	17.250,00 €
Bause	Margarete		Sendlinger Str. 47	80331	München	17.410,40 €
Bay	Susanne		Konrad-Adenauer-Str. 12	70173	Stuttgart	11.021,18 €
Becker	Horst		Platz des Landtags 1	40221	Düsseldorf	11.117,00 €
Beer	Sigrid		Platz des Landtags 1	40221	Düsseldorf	10.680,00 €
Behrendt	Dirk		Salzburger Str. 21-25	10825	Berlin	29.148,48 €
Biedermann	Jochen		Karl-Marx-Str. 83	12043	Berlin	15.759,79 €
Blanke	Andreas		Ortsmühle 32	44227	Dortmund	15.167,80 €
Blatzheim-Roegler	Jutta		Kaiser-Friedrich-Str. 3	55116	Mainz	10.225,71 €
Bocklet	Marcus		Schlossplatz 1-3	65183	Wiesbaden	13.505,64 €
Bohn	Marret	Dr.	Düsternbrooker Weg 70	24105	Kiel	22.496,16 €
Bolte-Richter	Matthi		Platz des Landtags 1	40221	Düsseldorf	12.216,72 €
Brantner	Franziska		Bergheimer Str. 147	69115	Heidelberg	19.393,00 €
Braun	Bernhard	Dr.	Kaiser-Friedrich-Str. 3	55116	Mainz	19.039,92 €
Brems	Wibke		Böttchergasse 4	33330	Gütersloh	12.541,50 €
Brugger	Agnieszka		Platz der Republik 1	11011	Berlin	26.062,92 €
Bütikofer	Reinhard		Gaußstr. 5	19055	Schwerin	13.108,08 €
Celina	Kerstin		Maingasse 4	97753	Karlstadt	14.583,50 €
Cramer	Michael		Unter den Linden 50	11011	Berlin	12.188,00 €
Czerwinski	Norbert		Marktplatz 3	40213	Düsseldorf	11.470,60 €
Daimler AG			Mercedesstr. 137	70546	Stuttgart	40.000,00 €
Dalbert	Claudia	Prof. Dr.	Leipziger Str. 58	39112	Magdeburg	20.940,60 €
Deligöz	Ekin		Platz der Republik 1	11011	Berlin	16.859,87 €
Deutsche Vermögensberatung AG			Wilhelm-Leuschner-Str. 24	60329	Frankfurt am Main	45.000,00 €
Dörner	Katja		Dorotheenstr. 79	53111	Bonn	20.180,00 €
Dorn-Rancke	Angela		Frankfurter Straße 46	35037	Marburg	14.457,64 €
Dr. August Oetker KG			Lutterstr. 14	33617	Bielefeld	22.000,00 €
Dreiseitel	Jo		Mainzer Str. 18	64521	Groß-Gerau	13.040,25 €
Dröge	Katharina		Ebertplatz 23	50668	Köln	16.610,00 €
Dückert	Thea	Dr.	Friedensplatz 4	26122	Oldenburg	11.600,00 €
Düker	Monika		Platz des Landtags 1	40221	Düsseldorf	14.668,00 €
Dürr	Sepp	Dr.	Dorfstr. 8	82110	Germering	13.446,00 €
Ebner	Harald		Gelbinger Gasse 87	74523	Schwäbisch Hall	20.133,98 €
Erben	Reiner		Rathausplatz 2a	86150	Augsburg	10.674,60 €
Erdmann	Anke		Düsternbrooker Weg 70	24105	Kiel	11.988,46 €
Erfurth	Sigrid		Schlossplatz 1-3	65183	Wiesbaden	22.886,14 €
ERGO Versicherungsgruppe AG			Victoriaplatz 2	40198	Düsseldorf	15.000,00 €
Erichson	Wolfgang		Kornmarkt 5	69117	Heidelberg	12.835,00 €
Even	Winfried	Dr.	Ebertplatz 23	50668	Köln	11.050,00 €
Evonik Industries AG			Rellinghauser Straße 1-11	45128	Essen	20.000,00 €
Fegebank	Katharina		Hamburger Str. 37	22083	Hamburg	26.353,84 €
Feldmayer	Martina		Schlossplatz 1-3	65183	Wiesbaden	13.779,64 €

GRÜNE 2017

Filius	Jürgen		Konrad-Adenauer-Str. 12	70173	Stuttgart	10 514,00 €
Fischer	Wilfried		Franzstraße 34	52064	Aachen	11 262,07 €
Frank	Jörg		Ebertplatz 23	50668	Köln	15 622,30 €
Frederking	Dorothea		Domplatz 6-9	39104	Magdeburg	11 316,15 €
Frey	Josef		Tumringer Str. 199	79539	Lörrach	10 801,07 €
Fritzen	Maria-Elisabeth		Düsternbrooker Weg 70	24105	Kiel	14 592,16 €
Frömmrich	Jürgen		Schlossplatz 1-3	65183	Wiesbaden	14 063,64 €
Gambke	Thomas	Dr.	Schemmannstr. 56B	22359	Hamburg	17 151,00 €
Ganserer	Markus		Hessestr. 4	90443	Nürnberg	14 143,50 €
Gastel	Matthias		Aicher Str. 2	70794	Filderstadt	29 195,00 €
Gehring	Kai		Kopstadtplatz 13	45127	Essen	23 093,49 €
Gehring	Thomas		Kapellenplatz 1	87439	Kempten (Allgäu)	15 697,00 €
Georgsmarienhütte GmbH			Neue Hüttenstraße 1	49124	Georgsmarienhütte	12 500,00 €
Gesamtverband der Arbeitgeberverbände der Metall- und Elektro-Industrie e.V.			Voßstr. 16	10117	Berlin	20 000,00 €
Giegold	Sven		Oststr. 41-43	40211	Düsseldorf	12 768,00 €
Giesbert	Tim		Bahnstraße 50	45468	Mülheim an der Ruhr	10 960,48 €
Goldbach	Eva		Marktplatz 35-37	36341	Lauterbach (Hessen)	15 373,64 €
Goldmann	Herbert		Unnaer Straße 37	58730	Fröndenberg	11 662,40 €
Göring-Eckardt	Katrin		Platz der Republik 1	11011	Berlin	23 383,00 €
Gote	Ulrike		Kirchgasse 20	95444	Bayreuth	11 374,40 €
GP JOULE GmbH			Cecilienkoog 16	25821	Reußenköge	25 000,00 €
Gümbel	Eva Corina	Dr. phil.	Hamburger Str. 37	22083	Hamburg	11 044,28 €
Günther	Katja		Drehbahn 36	20354	Hamburg	15 845,52 €
Habeck	Robert	Dr.	Platz vor dem Neuen Tor 1	10115	Berlin	18 285,54 €
Hajduk	Anja Margarete Helene		Burchardstr. 21	20095	Hamburg	22 690,00 €
Halder	Wilhelm		Konrad-Adenauer-Str. 12	70173	Stuttgart	11 554,00 €
Hamburg	Julia Willie		Hannah-Arendt-Platz 1	30159	Hannover	13 598,46 €
Hammann	Ursula		Mainzer Straße 18	64521	Groß-Gerau	13 586,14 €
Hansen	Frank		Neumäuerstr. 39/2	74523	Schwäbisch-Hall	101 200,00 €
Harms	Rebecca		Unter den Linden 50	11011	Berlin	18 923,76 €
Hartmann	Ludwig		Sendlinger Str. 47	80331	München	14 325,00 €
Haßelmann	Britta		Kavalleriestr. 26	33602	Bielefeld	21 449,62 €
Häusling	Martin		Unter den Linden 50	11011	Berlin	12 408,00 €
Heere	Gerald		Ludwig-Sievers-Ring 30	30659	Hannover	16 648,15 €
Heinen-Kljajic	Gabriele		Madamenweg 171	38118	Braunschweig	22 320,75 €
Heinold	Monika		Alter Markt 9	24103	Kiel	22 558,82 €
Heiß	Christiane		Kolonnenstr. 53	10829	Berlin	10 360,00 €
Hentschel	Thomas		Rossistr. 2	76437	Rastatt	10 357,08 €
Hermann	Winfried		Konrad-Adenauer-Str. 12	70173	Stuttgart	18 441,04 €
Herrmann	Clara		Frankfurter Allee 35-37	10247	Berlin	16 087,84 €
Herrmann	Monika		Frankfurter Allee 35-37	10247	Berlin	18 297,04 €
Heubuch	Maria		Rosenstr. 39	88212	Ravensburg	19 311,38 €
Hinz	Priska		Schlossplatz 1-3	65183	Wiesbaden	20 753,40 €
Höfken	Ulrike		Kaiser-Friedrich-Str. 1	55116	Mainz	10 261,35 €
Hofreiter	Anton	Dr.	Sendlinger Str. 47	80331	München	22 472,00 €
Höhn	Bärbel		Paul-Reusch-Str. 26	46045	Oberhausen	19 284,08 €
IBC Solar AG			Am Hochgericht 10	96231	Bad Staffelstein	10 001,00 €
Ibold	Bernhard		Rudolfstraße 38	40764	Langenfeld	10 290,75 €
Jähnigen	Eva		Dr.-Külz-Ring 19	01067	Dresden	18 497,80 €
Janecek	Dieter		Winzererstr. 27	80797	München	12 665,00 €
Janßen	Hans-Joachim		Hannah-Arendt-Platz 1	30159	Hannover	13 350,98 €
Janssen-Kucz	Meta		Hannah-Arendt-Platz 1	30159	Hannover	14 932,05 €
Jungclaus	Michael		Rudolf-Breitscheid-Allee 82	15366	Neuenhagen	14 322,48 €
Jürgens	Andreas	Dr.	Karl-Kaltwasser-Str. 27	34121	Kassel	10 122,70 €
Kamm	Christine		Maximilianstr. 17	86150	Augsburg	10 262,78 €
Katzenstein	Hermino		Hauptstraße 20	69151	Neckargemünd	10 174,00 €
Kaufmann	Frank Peter		Frankfurter Straße 53	63128	Dietzenbach	16 996,00 €
Kekeritz	Uwe		Mathildenstr. 24	90762	Fürth	29 304,00 €
Keller	Ska		Jägerstraße 18	14467	Potsdam	20 188,00 €
Kerstan	Jens Hinrich		Neuenfelder Straße 19	21109	Hamburg	25 434,24 €

Keul	Katja		Gartenstr. 2	31655	Stadthagen	14 425,00 €
Keymis	Oliver		Platz des Landtags 1	40221	Düsseldorf	24 035,97 €
Kindler	Sven-Christian		Senior-Blumenberg-Gang 1	30159	Hannover	19 285,00 €
Klein-Schmeink	Maria		Windthorststr. 7	48143	Münster	20 168,68 €
Klocke	Arndt		Platz des Landtags 1	40221	Düsseldorf	12 030,00 €
Klose	Kai		Sonnenberger Str. 2/2a	65193	Wiesbaden	15 932,89 €
Kotting-Uhl	Sylvia		Sophienstr. 58	76133	Karlsruhe	20 181,40 €
Kretschmann	Winfried		Konrad-Adenauer-Str. 12	70173	Stuttgart	20 350,84 €
Krickel	Werner		Franzstr. 34	52064	Aachen	14 670,58 €
Krischer	Oliver		Friedrich-Ebert-Platz 13	52351	Düren	16 980,00 €
Kuhn	Vollrad		Darßer Str. 203	13088	Berlin	10 092,00 €
Kühn	Christian		Poststr. 2-4	72072	Tübingen	18 464,00 €
Kühn	Stephan		Bischofsplatz 6	01097	Dresden	16 873,13 €
Künast	Renate		Platz der Republik 1	11011	Berlin	22 293,24 €
Kurth	Markus		Königswall 8	44137	Dortmund	18 930,00 €
Langhorst	Ulrich		Friedensplatz 1	44122	Dortmund	12 190,00 €
Lauinger	Dieter		Werner-Seelenbinder-Str. 5	99096	Erfurt	18 596,64 €
Lazar	Monika		Bernhard-Göring-Str. 152	04277	Leipzig	22 299,00 €
Lede Abal	Daniel Andreas		Konrad-Adenauer-Str. 12	70173	Stuttgart	13 400,16 €
Leiner	Ulrich		Kirchplatz 1	87509	Immenstadt	14 735,00 €
Leißle	Claudia		Philosophenweg 2	47051	Duisburg	11 068,50 €
Lemke	Steffi		Platz der Republik 1	11011	Berlin	18 770,89 €
Limburg	Helge		Hannah-Arendt-Platz 1	30159	Hannover	12 922,46 €
Lindlohr	Andrea		Bahnhofstr. 31	73728	Esslingen am Neckar	10 656,32 €
Lindner	Tobias	Dr.	Platz der Republik 1	11011	Berlin	22 903,04 €
Linnert	Karoline		Altenwall 25	28195	Bremen	11 416,00 €
Lipp	Marianne		Bahnhofplatz 1	41747	Viersen	10 098,00 €
Lippmann	Valentin		Schlüterstr. 7	01277	Dresden	13 385,11 €
Lippold	Gerd	Dr.	Roßmarktsche Str. 6	04552	Borna	11 830,00 €
Lisbach	Bettina		Huttenstr. 21	76131	Karlsruhe	10 463,92 €
Lochbihler	Barbara		Ludwigstr. 38	87600	Kaufbeuren	15 867,00 €
Lohmann	Heinrich		Hochstr. 11	52525	Heinsberg	25 360,00 €
Löhrmann	Sylvia		Platz des Landtags 1	40221	Düsseldorf	10 811,10 €
Lohse	Joachim	Dr.	Contrescarpe 72	28195	Bremen	12 260,00 €
Lucha	Manfred		Konrad-Adenauer-Str. 12	70173	Stuttgart	17 048,42 €
Lüddemann	Cornelia		Domplatz 6-9	39104	Magdeburg	19 061,84 €
Magerl	Christian	Dr.	Max-Planck-Straße 1	81675	München	13 527,76 €
Maicher	Claudia	Dr.	Zschochersche Str. 59	04229	Leipzig	10 433,90 €
Maier	Alexander		Konrad-Adenauer-Str. 12	70173	Stuttgart	12 506,00 €
Markert	Hans Christian		Am Siepbach 23	41564	Kaarst	10 882,95 €
May	Daniel		Bunsenstraße 2	34497	Korbach	15 325,43 €
Meier	Katja		Bernhard-von-Lindenau-Pl. 1	01067	Dresden	13 682,92 €
Meister	Olaf		Alte Salbke 89	39122	Magdeburg	10 488,33 €
Menge	Susanne		Friedensplatz 4	26122	Oldenburg	11 490,26 €
Meyer	Christian		Hannah-Arendt-Platz 1	30159	Hannover	31 810,11 €
Mielich	Bärbl		Rehlingerstr. 16 a	79100	Freiburg	16 054,48 €
Mihalic	Irene		Ebertstraße 28	45879	Gelsenkirchen	17 099,00 €
Mistol	Jürgen		Max-Planck-Straße 1	81675	München	15 044,00 €
Möller	Olaf		Saumarkt 4	07318	Saalfeld	11 321,88 €
Müller	Karin		Motzstr. 1	34117	Kassel	13 988,64 €
Müller-Gemmeke	Beate		Gartenstraße 18	72764	Reutlingen	17 473,92 €
Münchner Rückversicherung Munich Re			Königinstr. 107	80802	München	15 000,00 €
Murschel	Bernd	Dr.	Konrad-Adenauer-Str. 12	70173	Stuttgart	11 949,48 €
Mutlu	Özcan		Kommandantenstraße 80	10117	Berlin	10 363,24 €
Mütze	Thomas		Herrleinsstraße 21	63739	Aschaffenburg	13 792,74 €
Neuling	Walter		Meierstraße 17	32756	Detmold	10 860,00 €
Niemann	Jutta		Gelbinger Gasse 87	74523	Schwäbisch Hall	10 348,68 €
Niemann-Hollatz	Birgit		Iburgweg 5	33332	Gütersloh	15 875,40 €
Niewisch-Lennartz	Antje		Senior-Blumenberg-Gang 1	30159	Hannover	13 415,00 €
Nimmermann	Philipp		Düsternbrooker Weg 64	24105	Kiel	11 495,76 €
Oltmann	Jörn		John-F.-Kennedy-Platz	10825	Berlin	11 109,24 €

GRÜNE 2017

Onay	Belit Nejat		Hannah-Arendt-Platz 1	30159	Hannover	12 386,46 €
Osgyan	Verena		Kaiserstraße 17	90403	Nürnberg	15 771,50 €
Ostendorff	Friedrich		Kirchstr. 2	48341	Altenberge	16 163,00 €
OSTWIND AG			Gesandtenstraße 3	93047	Regensburg	23 000,00 €
Pantel	Thomas		Hauptstraße 110	79211	Denzlingen	14 002,00 €
Partsch	Jochen		Lauteschlägerstr. 38	64289	Darmstadt	13 960,00 €
Paul	Josefine		Windthorststr. 7	48143	Münster	15 468,00 €
Paus	Lisa		Windscheidstraße 16	10627	Berlin	16 866,24 €
Peters	Burkhard		Markstraße 8	23879	Möln	13 316,16 €
Piel	Anja		Hannah-Arendt-Platz 1	30159	Hannover	14 703,46 €
Plank	Leo	Dr.	Adolf-Oberländer-Weg 21	81927	München	90 800,00 €
Polat	Filiz		Hasestr. 41a	49074	Osnabrück	14 806,79 €
Pollmann	Michael		Neuenfelder Straße 19	21109	Hamburg	13 620,36 €
Pop	Ramona		Niederkirchnerstr. 5	10111	Berlin	24 000,00 €
Poreski	Thomas		Konrad-Adenauer-Str. 12	70173	Stuttgart	10 012,96 €
Pothmer	Brigitte		Am Ratsbauhof 1 C	31134	Hildesheim	18 244,00 €
Projektierungsgesellschaft für regenerative Energiesysteme mbH (Projekt GmbH)			Alexanderstr. 404b	26127	Oldenburg	25 000,00 €
Raschke	Benjamin		Lindenstraße 12/13	15907	Lübben	13 470,48 €
Rehda	Klaus		Leipziger Straße 58	39112	Magdeburg	15 100,00 €
Reiners	Otto		Windthorststr. 7	48143	Münster	10 047,36 €
Reintke	Terry		Ebertstraße 28	45879	Gelsenkirchen	22 984,00 €
Rommel	Johannes		Löhrstraße 7	57072	Siegen	12 220,00 €
Reuter	Ingrid		Gutenbergstraße 47	45128	Essen	27 016,00 €
Rößner	Tabea		Platz der Republik 1	11011	Berlin	18 913,90 €
Roth	Claudia		Maximilianstr. 17	86150	Augsburg	22 290,00 €
Rückl	Michael		Engelsasse 21	61169	Friedberg	19 350,00 €
Rüffer	Corinna		Jüdemerstraße 16	54290	Trier	19 817,04 €
Rüße	Norwich		Platz des Landtags 1	40221	Düsseldorf	14 248,80 €
Salomon	Alexander		Konrad-Adenauer-Str. 12	70173	Stuttgart	19 604,96 €
Sarrazin	Manuel		Burchardstr. 21	20095	Hamburg	17 450,00 €
Schaefer	Maika	Dr.	Altenwall 25	28195	Bremen	11 686,76 €
Schäffer	Verena		Bergerstraße 38	58452	Witten	12 594,03 €
Schauws	Ulle		Ostwal 70-74	47798	Krefeld	22 600,00 €
Schellenberg	Maren		Kirchstr. 1/3	14163	Berlin	14 540,00 €
Schellhammer	Pia		Kaiser-Friedrich-Straße 3	55116	Mainz	12 519,00 €
Schinowsky	Heide		Alter Markt 1	14467	Potsdam	14 190,48 €
Schmidt	Florian		Yorckstr. 4-11	10965	Berlin	16 251,04 €
Schmidt	Frithjof		Diekampstr. 37	44787	Bochum	23 273,99 €
Schmidt-Lamontain	Raoul		Freiberger Straße 39	01067	Dresden	15 870,00 €
Schmitt-Promny	Karin		Steppenberweg 85	52074	Aachen	10 799,43 €
Schoch	Alexander		Theodor-Ludwig-Str. 24-26	79312	Emmendingen	10 339,00 €
Scholing	Heiner		Dieterichsstr. 5	29525	Uelzen	12 777,98 €
Schruoffeneger	Oliver		Otto-Suhr-Allee 100	10585	Berlin	15 400,00 €
Schubert	Franziska		Bernhard-von-Lindenau-Pl. 1	01067	Dresden	11 625,83 €
Schulz-Asche	Kordula		Platz der Republik 1	11011	Berlin	17 759,90 €
Schulze	Katharina		Winzererstraße 27	80797	München	15 036,10 €
Schwarz	Andreas		Postplatz 7	73230	Kirchheim unter Teck	16 102,68 €
Sckerl	Hans-Ulrich		Hauptstraße 23	69469	Weinheim	14 863,40 €
Seemann	Stefanie		Enzstr. 21	75417	Mühlacker	10 198,42 €
Sengl	Gisela		Ludwigstraße 20	83278	Traunstein	11 802,00 €
Sick-Thies	Dorothea		Ekkehardstraße 68	78224	Singen	20 000,00 €
Siegesmund	Anja		Schillergäßchen 5	07745	Jena	19 081,43 €
Sitzmann	Edith		Rehlingstr. 16a	79100	Freiburg im Breisgau	16 756,00 €
Staudte	Miriam		Hannah-Arendt-Platz 1	30159	Hannover	12 532,46 €
Steffen	Till	Dr.	Drehbahn 36	20354	Hamburg	24 756,36 €
Steffens	Barbara		Platz des Landtags 1	40221	Düsseldorf	11 428,80 €
Steinberger	Rosi		Regierungsstraße 545	84028	Landshut	14 426,00 €
Strehlau-Thomas	Ines		Op de Weid 2	25491	Hettingen	12 136,54 €
Strengmann-Kuhn	Wolfgang	Dr.	Domstraße 87	63067	Offenbach	16 949,90 €
Striegel	Sebastian		Domplatz 6-9	39104	Magdeburg	15 364,08 €

GRÜNE 2017

Ströbele	Hans-Christian		Holsteiner Ufer 22	10557	Berlin	23.650,00 €
Stümpfig	Martin		Lindenberg 18	91555	Feuchtwangen	11.430,67 €
Südwestmetall Verband der Metall- und Elektroindustrie Baden-Württemberg e.V.			Löffelstr. 22-24	70597	Stuttgart	110.000,00 €
Terpe	Harald	Dr.	Wismarsche Straße 3	18057	Rostock	12.500,00 €
Tertocha	Peter		Ebertstraße 11	45879	Gelsenkirchen	14.067,02 €
Tietze	Andreas	Dr.	Düsternbrooker Weg 70	24105	Kiel	11.950,62 €
Tjarks	Anjes	Dr.	Rathausmarkt 1	20095	Hamburg	10.020,00 €
Tressel	Markus		Eisenbahnstr. 39	66117	Saarbrücken	16.140,00 €
Trittin	Jürgen		Platz der Republik 1	11011	Berlin	23.030,10 €
Trüpel	Helga	Dr.	Altenwall 25	28195	Bremen	15.441,36 €
Untersteller	Franz		Konrad-Adenauer-Straße 12	70173	Stuttgart	15.532,44 €
Verband der Bayerischen Metall- und Elektro-Industrie e.V.			Max-Joseph-Str. 5	80333	München	60.000,00 €
Verband der chemischen Industrie e.V.			Mainzer Landstraße 55	60329	Frankfurt am Main	29.000,00 €
Verlinden	Julia		Auf dem Wüstenort 4/5	21335	Lüneburg	22.717,00 €
Vogel	Axel		Friedrich-Ebert-Straße 2	16225	Eberswalde	29.751,16 €
Vollmer	Antonius		Emhildisstr. 1	59872	Meschede	10.140,00 €
von Ammon	Sebastian		Werner-Seelenbinder-Str. 5	99096	Erfurt	11.666,73 €
von Dassel	Stephan		Mathilde-Jacob-Platz 1	10551	Berlin	16.351,24 €
von Halem	Marie Luise		Am Alten Markt 1	14467	Potsdam	13.590,48 €
von Holtz	Ottmar		Jakobistraße 15	31134	Hildesheim	14.328,96 €
von Kalben	Erika		Düsternbrooker Weg 70	24105	Kiel	26.510,94 €
von Notz	Konstantin		Markstraße 8	23879	Mölin	19.902,00 €
Voß	Bernd		Düsternbrooker Weg 70	24105	Kiel	13.630,16 €
Voß	Bruno		Friedrich-Ebert-Platz 13	52351	Düren	10.484,08 €
Wagener	Bert	Dr.	Lambertusplatz 1	44575	Castrop-Rauxel	10.120,00 €
Wagner	Mathias		Schlossplatz 1-3	65183	Wiesbaden	14.253,64 €
Warnecke	Uwe Marold		Oststr. 41-43	40211	Düsseldorf	12.196,67 €
Weber	Ralf-Peter	Dr.	Leipziger Str. 58	39112	Magdeburg	16.200,00 €
Weißler	Sabine		Mathilde-Jacob-Platz 1	10551	Berlin	20.018,13 €
Wendling-Lenz	Gisela		Wöhrdstr. 33a	93059	Regensburg	12.860,00 €
Wenzel	Stefan		Hannah-Arendt-Platz 1	30159	Hannover	37.549,35 €
Wermuth	Jochen		Johannisstraße 3	10117	Berlin	201.190,00 €
Wermuth Asset Management GmbH			Johannisstraße 3	10117	Berlin	12.400,00 €
Westphely	Maaret		Senior-Blumenberg-Gang 1	30159	Hannover	11.601,98 €
Wilms	Valerie	Dr.	Damm 48	25421	Pinneberg	17.351,00 €
wpd onshore GmbH & Co. KG			Stephanitorsbollwerk 3	28217	Bremen	20.000,00 €
Zais	Petra		Bernhard-von-Lindenau-Pl. 1	01067	Dresden	16.180,00 €
Zschocke	Volkmar		Brühl 51	09111	Chemnitz	24.371,58 €

GRÜNE 2017

C. Unternehmenstätigkeit (§ 19a Abs. 4 PartG)

Ein entsprechender Ausweis entfällt.

D. Anzahl der Mitglieder zum 31. Dezember des Rechnungsjahres (§ 24 Abs. 10 PartG)

Am 31. Dezember des Rechnungsjahres waren 65.065 Personen Mitglieder der Partei.

E. Politischen Jugendorganisationen zweckgebunden zugewandte öffentliche Zuschüsse (§ 24 Abs. 12 PartG)**Teilorganisation**

Im Rechnungsjahr wurden der politischen Jugendorganisation "Grüne Jugend" der Partei 688.033,27 € öffentliche Zuschüsse zweckgebunden zugewandt. Sie sind gemäß § 24 Abs. 12 PartG bei der Einnahme- und Ausgaberechnung der Partei unberücksichtigt geblieben. Teilorganisation ist die "Grüne Jugend" außer im Bundesverband in folgenden Landesverbänden:

- Baden-Württemberg
- Bayern
- Berlin
- Brandenburg
- Bremen
- Hamburg
- Hessen
- Mecklenburg-Vorpommern
- Niedersachsen
- Nordrhein-Westfalen
- Rheinland-Pfalz
- Sachsen
- Sachsen-Anhalt
- Schleswig-Holstein
- Thüringen

Nebenorganisation

Im Saarland handelt es sich bei der "Grünen Jugend" um eine Nebenorganisation. Dieser wurde im Rechnungsjahr öffentliche Zuschüsse in Höhe von 5.710,98 € zweckgebunden zugewandt. Sie sind gemäß § 24 Abs. 12 PartG bei der Einnahme- und Ausgaberechnung der Partei unberücksichtigt geblieben. Die Jugendorganisationen sind weder rechtlich noch organisatorisch Teil der Partei. Daher sind deren Einnahmen und Ausgaben sowie deren Vermögen insgesamt nicht im vorliegenden Rechenschaftsbericht enthalten.

F. Erläuterungen

I. Erläuterung zur Rechnungslegung allgemein

Mit dem vorliegenden Rechenschaftsbericht für das Jahr 2017 gibt der Vorstand der Partei nach den Vorschriften des Gesetzes über die politischen Parteien (Parteiengesetz - PartG) in der Fassung der Bekanntmachung vom 31. Januar 1994 (BGBl I S. 149), das zuletzt durch Artikel 1 des Gesetzes vom 10. Juli 2018 (BGBl I S. 1116) geändert worden ist, wahrheitsgemäß und nach bestem Wissen und Gewissen öffentlich Rechenschaft über die Herkunft und die Verwendung der Mittel sowie über das Vermögen der Partei zum Ende des Kalenderjahres (Rechnungsjahres).

Dem Rechenschaftsbericht ist gemäß § 24 Abs. 9 PartG eine Zusammenfassung vorangestellt.

In den Rechenschaftsbericht der Gesamtpartei sind gemäß § 24 Abs. 3 Satz 1 PartG die Rechenschaftsberichte jeweils getrennt nach Bundesverband und Landesverband sowie die Rechenschaftsberichte der nachgeordneten Gebietsverbände je Landesverband aufgenommen worden. Die Landesverbände und die ihnen nachgeordneten Gebietsverbände haben gemäß § 24 Abs. 3 Satz 2 PartG ihren Rechenschaftsberichten eine lückenlose Aufstellung aller Zuwendungen je ZuwenderIn mit Namen und Anschrift beigelegt. Der Bundesverband hat diese Aufstellungen zur Ermittlung der jährlichen Gesamthöhe der Zuwendungen je ZuwenderIn zusammengefasst.

Sach-, Werk- und Dienstleistungen, die die Mitglieder außerhalb eines Geschäftsbetriebes üblicherweise unentgeltlich zur Verfügung stellen, sind gemäß § 26 Abs. 4 Satz 2 PartG als Einnahmen unberücksichtigt geblieben.

Von der in § 28 Abs. 1 PartG eingeräumten Möglichkeit, in der Vermögensbilanz allein Vermögensgegenstände mit einem Anschaffungswert von im Einzelfall mehr als 5.000 € (inkl. Umsatzsteuer) aufzuführen, ist bei den Landesverbänden Berlin, Brandenburg, Bremen, Hamburg, Mecklenburg-Vorpommern, Niedersachsen, Saarland, Sachsen, Sachsen-Anhalt und Thüringen Gebrauch gemacht worden.

Von der in § 28 Abs. 3 PartG Gliederungen unterhalb der Landesverbände eingeräumten Möglichkeit, Einnahmen und Ausgaben im Jahr des Zu- beziehungsweise Abflusses zu verbuchen, auch wenn die jeweiligen Forderungen beziehungsweise Verbindlichkeiten bereits im Vorjahr entstanden sind, ist Gebrauch gemacht worden.

Im Übrigen sind alle Einnahmen, Ausgaben und Vermögenswerte vollständig in den Rechenschaftsbericht aufgenommen.

Vermögensgegenstände sind gemäß § 28 Abs. 2 Satz 1 PartG mit den Anschaffungs- und Herstellungskosten vermindert um planmäßige Abschreibungen angesetzt worden. Im Bereich des Haus- und Grundvermögens sind gemäß § 28 Abs. 2 Satz 2 PartG keine planmäßigen Abschreibungen erfolgt.

Im Übrigen wurden die handelsrechtlichen Vorschriften über die Rechnungslegung, insbesondere zu Ansatz und Bewertung von Vermögensgegenständen, beachtet, soweit sie gemäß § 24 Abs. 2 PartG entsprechend gelten.

GRÜNE 2017

II. Erläuterungen zur Vermögensbilanz**1. Auflistung der Beteiligungen an Unternehmen nach § 24 Abs. 6 Nr. 1 A. II. 1 PartG sowie deren im Jahresabschluss aufgeführten unmittelbaren und mittelbaren Beteiligungen (§ 24 Abs. 7 Nr. 1 PartG)**

Beteiligungen an Unternehmen nach § 24 Abs. 6 Nr. 1. A. II. 1. PartG:

Name	Sitz	Anteil des Nominalkapitals	Höhe des Nominalkapitals	Höhe des Anteils am Kapital	Eigenkapital	Ergebnis des letzten Geschäftsjahres, für das ein Jahresabschluss vorliegt
		%	€	€	€	€
1. Bürger Solaranlage Hemmingen GbR**	Hemmingen	2,13	47.000,00	1.000,00	k.A.*	1.548,69
Viernheimer Solarstrom G.b.R.**	Viernheim	2,8995	35.267,76	1.022,58	39.642,94	3.118,25
Solarfonds Möglingen 1 G.b.R.**	Möglingen	k.A.*	k.A.*	580,00	k.A.*	3.792,70
Solarfonds Sonnenweide 2 G.b.R.**/***	Markgröningen	k.A.*	k.A.*	500,00	k.A.*	- 5.820,27

* Die Unternehmen erstellen lediglich eine Einnahmen- und Ausgabenüberschussrechnung.

** Die Beteiligungen werden in aller Regel aus politischer Überzeugung und nicht aus wirtschaftlichen Erwägungen von Untergliederungen von BÜNDNIS 90/DIE GRÜNEN gehalten. Aussagekräftige Unterlagen können für die Bewertung zum Jahresabschluss nicht immer herangezogen werden, da meist nur einfache Einnahmenüberschussrechnungen ohne Bilanzierung vorgelegt werden. Aufgrund der geringen Werte dieser Beteiligungen gehen wir davon aus, dass das öffentliche Interesse nur von untergeordneter Bedeutung ist.

*** Bis zur Abgabe des Rechenschaftsberichtes der Partei 2017 lag kein Betriebsergebnis aus dem Jahr 2017 vor, so dass der Wert aus dem Jahr 2016 zu Grunde liegt.

2. Benennung der Hauptprodukte von Medienunternehmen, soweit Beteiligungen an diesen bestehen (§ 24 Abs. 7 Nr. 2 PartG)

Es bestehen keine Beteiligungen der Partei an Medienunternehmen. Ein entsprechender Ausweis entfällt daher.

3. Bewertung des Haus- und Grundvermögens und der Beteiligungen an Unternehmen nach dem Bewertungsgesetz (§ 24 Abs. 7 Nr. 3 PartG)**3.1 Haus- und Grundvermögen**

Nach § 24 Abs. 7 Nr. 3 PartG ist eine Neubewertung des Haus- und Grundvermögens im Abstand von fünf Jahren nach dem Bewertungsgesetz vorzunehmen. Im Berichtsjahr wurden Neubewertungen nach dem Bewertungsgesetz vorgenommen. Danach beträgt der Wert des Haus- und Grundvermögens der Partei insgesamt 9.247.874,58 €.

- a) Das Haus- und Grundvermögen der Bundesgeschäftsstelle, Platz vor dem neuen Tor 1 in 10115 Berlin, wird aus grundbuchrechtlichen Gründen im Treuhandvermögen, das von dem Vermögensverwaltungsverein der Bundespartei BÜNDNIS 90/DIE GRÜNEN e.V. verwaltet wird, erfasst und beträgt 5.155.453,39 €.
- b) Das Haus- und Grundvermögen des Landesverbandes Baden-Württemberg, Forststraße 93 in 70176 Stuttgart, wird im Treuhandvermögen, das von dem Vermögensverwalterverein der Landespartei DIE GRÜNEN Baden-Württemberg e.V. verwaltet wird, erfasst und beträgt 512.485,75 €.
- c) Das Haus- und Grundvermögen des Landesverbandes Schleswig-Holstein, Wilhelminenstraße 18 in 24103 Kiel, wird im Treuhandvermögen, das von dem Vermögensverwalterverein der Landespartei DIE GRÜNEN e.V. verwaltet wird, erfasst und beträgt 168.300,00 €.
- d) Das Haus- und Grundvermögen des Landesverbandes Nordrhein-Westfalen, Oststraße 41-43 in 40211 Düsseldorf, wird im Treuhandvermögen, das von dem Vermögensverwalterverein des Landesverbandes Nordrhein-Westfalen der Partei BÜNDNIS 90/DIE GRÜNEN e.V. verwaltet wird, erfasst und beträgt 2.747.412,95 €.
- e) Das Haus- und Grundvermögen des Landesverbandes Niedersachsen, Odeonstraße 4 in 30159 Hannover, wird im Vermögen der Partei BÜNDNIS 90/DIE GRÜNEN Landesverband Niedersachsen in Hannover erfasst und beträgt 664.222,50 €.

3.2 Beteiligungen an Unternehmen

Die Bewertungen der Beteiligungen haben zu keinen Abweichungen im Vergleich zum Ausweis im Rechenschaftsbericht geführt. Die Beteiligungen werden in aller Regel aus politischer Überzeugung und nicht aus wirtschaftlichen Erwägungen von Untergliederungen von BÜNDNIS 90/DIE GRÜNEN gehalten.

GRÜNE 2017

III. Erläuterungen der Sonstigen Einnahmen**1. Aufgliederung und Erläuterung der Sonstigen Einnahmen, die bei einer der in § 24 Abs. 3 PartG aufgeführten Gliederungen mehr als 2 vom Hundert der Summe der Einnahmen nach § 24 Abs. 4 Nr. 1 bis 6 PartG ausmachen (§ 27 Abs. 2 Satz 1 PartG).**Landesverband Schleswig-HolsteinNachgeordnete Gebietsverbände

Einnahmen aus Untervermietung	22.418,00 €
Kostenerstattungen von Fraktionen	4.310,55 €
Anlagenverkäufe	1.000,00 €
Erstattung Krankenkasse für Entgeltfortzahlung bei Krankheit	958,48 €
Kostenerstattungen für Schadensregulierungen	831,62 €
Kostenerstattung von Zeitungs-/Traueranzeigen und gekündigten Zeitungsabonnements	800,00 €
Kostenerstattungen von Büro- und Betriebskosten	474,25 €
Kostenerstattungen vom Stromversorger nach Verbrauchsabrechnung	198,07 €
Kostenerstattungen von Bank- und Rücklastschriftgebühren	19,95 €
Ausbuchung von Verbindlichkeiten wegen Verjährung Lieferantenrechnungen	2,00 €
Einnahmen durch Überweisungsdivergenz	0,19 €
Einnahmen durch Testüberweisungen zwecks Kontoüberprüfung	0,02 €
	<u>31.013,13 €</u>

Landesverband Mecklenburg-Vorpommern

Einnahmen aus Untervermietung	2.654,40 €
Erstattung Krankenkasse für Entgeltfortzahlung bei Krankheit	1.537,14 €
Kostenerstattungen vom Stromversorger nach Verbrauchsabrechnung	424,76 €
Auflösung Restbetrag der Rückstellung für Prüfungskosten für das Jahr 2016	385,64 €
Kostenerstattungen von Büro- und Betriebskosten	189,30 €
Grüne Jugend - RPJ-Mittel nicht rückzahlbar	56,88 €
Auflösung Restbetrag der Rückstellung für die Berufsgenossenschaft für das Jahr 2016	3,66 €
	<u>5.251,78 €</u>

Nachgeordnete Gebietsverbände

Kostenerstattungen von Fraktionen	10.824,95 €
Einnahmen aus Untervermietung	9.525,89 €
Nebenkostenerstattungen vom Vermieter nach Hausgeldabrechnung	1.166,81 €
Ausbuchung von Verbindlichkeiten wegen Verjährung Reisekosten	400,00 €
Kulanzersatzung aufgrund von Leistungsmängeln	50,38 €
Kostenerstattungen aus Rechtsstreitigkeiten	40,60 €
Kostenerstattungen von Büro- und Betriebskosten	10,00 €
Ausbuchung von Verbindlichkeiten wegen Verjährung Irrläufer	5,00 €
Auflösung Restbetrag der Rückstellung für die Berufsgenossenschaft für das Jahr 2016	0,68 €
	<u>22.024,31 €</u>

GRÜNE 2017

Landesverband Hamburg

Auflösung von Rückstellungen für LaVo-Aufwände für die Vorjahre	13.500,00 €
Kostenerstattungen von Fraktionen	3.981,09 €
Kostenerstattungen von parteinahen und eigenständigen Institutionen	725,87 €
Erstattung Krankenkasse für Entgeltfortzahlung bei Krankheit	660,31 €
Kostenerstattungen von Übernachtungs- und Reisekosten	473,00 €
Kulanzerstattung aufgrund von Leistungsmängeln	95,43 €
Auflösung Restbetrag der Rückstellung für Prüfungskosten für das Jahr 2016	91,85 €
Ausbuchung von Verbindlichkeiten wegen Verjährung Lieferantenrechnungen	11,00 €
Einnahmen durch Überweisungs Differenz	7,94 €
Ausbuchung von Verbindlichkeiten wegen Verjährung Reisekosten	0,50 €
	<u>19.546,99 €</u>

Nachgeordnete Gebietsverbände

Einnahmen aus Untervermietung	24.026,79 €
Kostenerstattungen von Fraktionen	9.880,50 €
Erstattung Krankenkasse Mutterschaftsgeld	1.821,11 €
Kostenerstattungen vom Stromversorger nach Verbrauchsabrechnung	310,88 €
Kostenerstattungen von Übernachtungs- und Reisekosten	58,00 €
Ausbuchung von Verbindlichkeiten wegen Verjährung Lohn/Gehalt	11,62 €
Kostenerstattungen von Bank- und Rücklastschriftgebühren	5,45 €
Einnahmen durch Überweisungs Differenz	1,01 €
Einnahmen durch Testüberweisungen zwecks Kontoüberprüfung	0,01 €
	<u>36.115,37 €</u>

Landesverband NiedersachsenNachgeordnete Gebietsverbände

Kostenerstattungen von Fraktionen	46.466,82 €
Einnahmen aus Untervermietung	20.184,00 €
Erstattung Krankenkasse Mutterschaftsgeld	7.273,28 €
Erstattung Beiträge wegen Krankenkassenwechsel	5.456,13 €
Erstattung Krankenkasse für Entgeltfortzahlung bei Krankheit	5.036,50 €
Nebenkostenerstattungen vom Vermieter nach Hausgeldabrechnung	2.987,37 €
Versicherungsentschädigungen	1.967,70 €
Kostenerstattungen von parteinahen und eigenständigen Institutionen	426,19 €
Gutschriften Lieferanten Vorjahre	418,13 €
Kostenerstattungen vom Stromversorger nach Verbrauchsabrechnung	334,01 €
Anlagenverkäufe	320,00 €
Ausbuchung von Verbindlichkeiten wegen Verjährung Reisekosten	227,40 €
Bankbestand Mietkaution KV Wolfenbüttel	66,71 €
Erstattung vom Finanzamt	21,28 €
Einnahmen durch Überweisungs Differenz	16,01 €
Ausbuchung von Verbindlichkeiten wegen Verjährung Lieferantenrechnungen	10,00 €
Kostenerstattungen von Bank- und Rücklastschriftgebühren	11,53 €
Bankbestand KV Celle	5,59 €
	<u>91.228,65 €</u>

GRÜNE 2017

Landesverband Brandenburg

Einnahmen aus Untervermietung	11.675,02 €
Erstattung Krankenkasse für Entgeltfortzahlung bei Krankheit	959,59 €
Kostenerstattungen für Fotoarbeiten im Wahlkampf	939,37 €
Kostenerstattungen von Büro- und Betriebskosten	468,11 €
Kostenerstattungen von Fraktionen	118,00 €
Kostenerstattungen vom Strom- und Gasversorger nach Verbrauchsabrechnung	48,64 €
Auflösung Restbetrag der Rückstellung für Prüfungskosten für das Jahr 2016	28,10 €
Kulanzerstattung aufgrund von Leistungsmängeln	6,46 €
	<u>14.243,29 €</u>

Nachgeordnete Gebietsverbände

Kostenerstattungen von Fraktionen	23.172,99 €
Einnahmen aus Untervermietung	1.850,00 €
Kostenerstattungen für Schadensregulierungen	924,92 €
Kostenerstattungen von Büro- und Betriebskosten	780,93 €
Erstattung Krankenkasse für Entgeltfortzahlung bei Krankheit	649,18 €
Kostenerstattungen vom Strom- und Gasversorger nach Verbrauchsabrechnung	264,33 €
Kostenerstattungen von parteinahen und eigenständigen Institutionen	25,00 €
Ausbuchung von Verbindlichkeiten wegen Verjährung Lieferantenrechnungen	11,00 €
Bankbestand Sparbuch KV Barnim	0,25 €
	<u>27.678,60 €</u>

Landesverband Sachsen-Anhalt

Erstattung Krankenkasse für Entgeltfortzahlung bei Krankheit	2.058,22 €
Einnahmen aus Untervermietung	1.481,28 €
Auflösung Restbetrag der Rückstellung für Prüfungskosten für das Jahr 2016	742,09 €
Kostenerstattungen vom Stromversorger nach Verbrauchsabrechnung	275,80 €
Kulanzerstattung aufgrund von Leistungsmängeln	121,75 €
Kostenerstattungen von Büro- und Betriebskosten	35,07 €
Kostenerstattungen von Bank- und Rücklastschriftgebühren	10,00 €
	<u>4.724,21 €</u>

Nachgeordnete Gebietsverbände

Einnahmen aus Untervermietung	8.525,73 €
Nebenkostenerstattungen vom Vermieter nach Hausgeldabrechnung	888,60 €
Kostenerstattungen von Übernachtungs- und Reisekosten	132,08 €
Kostenerstattungen von Büro- und Betriebskosten	98,89 €
Kostenerstattungen vom Stromversorger nach Verbrauchsabrechnung	44,93 €
Kulanzerstattung aufgrund von Leistungsmängeln	27,44 €
	<u>9.717,67 €</u>

Landesverband Berlin

Erstattung Krankenkasse für Entgeltfortzahlung bei Krankheit	10.756,05 €
Einnahmen aus Untervermietung	7.300,00 €
Ausbuchung von Verbindlichkeiten wegen Verjährung Sitzungsgelder	1.577,50 €
Kostenerstattungen vom Stromversorger nach Verbrauchsabrechnung	860,59 €
Nebenkostenerstattungen vom Vermieter nach Hausgeldabrechnung	789,94 €
Kostenerstattungen von Büro- und Betriebskosten	764,77 €
Kulanzerstattung aufgrund von Leistungsmängeln	336,07 €
Einnahmen durch Überweisungs Differenz	0,45 €
	<u>22.385,37 €</u>

Nachgeordnete Gebietsverbände

Einnahmen aus Untervermietung	20.797,00 €
Entschädigungszahlung vom Vermieter	5.000,00 €
Kostenerstattungen vom Strom- und Gasversorger nach Verbrauchsabrechnung	3.690,48 €
Erstattung Krankenkasse für Entgeltfortzahlung bei Krankheit	3.561,93 €
Erstattung Beiträge wegen Krankenkassenwechsel	1.857,38 €
Kostenerstattungen von Fraktionen	1.699,03 €
Nebenkostenerstattungen vom Vermieter nach Hausgeldabrechnung	1.561,87 €
Kulanzerstattung aufgrund von Leistungsmängeln	1.423,28 €
Kostenerstattungen von Büro- und Betriebskosten	1.000,74 €
Kostenerstattungen aus Rechtsstreitigkeiten	1.000,00 €
Kostenerstattung von Zeitungs-/Traueranzeigen und gekündigten Zeitungsabonnements	830,00 €
Erstattung Krankenkasse nach Betriebsprüfung	337,94 €
Kostenerstattungen von parteinahen und eigenständigen Institutionen	124,85 €
Bankbestand Mietkaution KV Reinickendorf	19,13 €
Bankbestand Mietkaution KV Berlin-Mitte/Tiergarten	0,50 €
Einnahmen durch Testüberweisungen zwecks Kontoüberprüfung	0,03 €
	<u>42.904,16 €</u>

Landesverband Sachsen

Abschlusszahlung Insolvenzverfahren BFI Bank AG	8.319,18 €
Erstattung Krankenkasse für Entgeltfortzahlung bei Krankheit	3.421,40 €
Ausbuchung von Verbindlichkeiten Lohn/Gehalt wg. Vertragsauflösung	1.013,23 €
Kostenerstattung vom Stromversorger nach Verbrauchsabrechnung	55,61 €
Ausbuchung Verbindlichkeiten wegen Verjährung Reisekosten	4,00 €
	<u>12.813,42 €</u>

Nachgeordnete Gebietsverbände

Einnahmen aus Untervermietung	22.067,72 €
Kostenerstattungen von Büro- und Betriebskosten	1.335,24 €
Nebenkostenerstattungen vom Vermieter nach Hausgeldabrechnung	700,75 €
Erstattung Krankenkasse für Entgeltfortzahlung bei Krankheit	128,20 €
Kulanzerstattung aufgrund von Leistungsmängeln	68,74 €
Anteilige Rückzahlung der Versicherungsprämie wegen Wechsel	56,27 €
Kostenerstattung vom Stromversorger nach Verbrauchsabrechnung	1,50 €
Einnahmen durch Testüberweisungen zwecks Kontoüberprüfung	0,01 €
	<u>24.358,43 €</u>

GRÜNE 2017

Landesverband Nordrhein-Westfalen

Erstattung Krankenkasse für Entgeltfortzahlung bei Krankheit	16.582,83 €
Kostenerstattungen von parteinahen und eigenständigen Institutionen	6.052,77 €
Auflösung Restbetrag der Rückstellung für Überstunden/Resturlaub für das Jahr 2016	5.273,93 €
Skonto	1.500,15 €
Kostenerstattungen von Büro- und Betriebskosten	918,80 €
Auflösung Restbetrag der Rückstellung für Prüfungskosten für das Jahr 2016	272,82 €
Einnahmen durch Überweisungs Differenz	79,23 €
Auflösung Restbetrag der Rückstellung für die Berufsgenossenschaft für das Jahr 2016	27,43 €
Erstattung Krankenkasse nach Betriebsprüfung	1,15 €
Einnahmen durch Testüberweisungen zwecks Kontoüberprüfungen	0,01 €
	<u>30.709,12 €</u>

Nachgeordnete Gebietsverbände

Einnahmen aus Untervermietung	187.417,21 €
Kostenerstattungen von Fraktionen	137.445,30 €
Erstattung Krankenkasse für Entgeltfortzahlung bei Krankheit	16.382,03 €
Kostenerstattungen von Büro- und Betriebskosten	4.270,68 €
Kostenerstattungen von parteinahen und eigenständigen Institutionen	4.259,23 €
Nebenkostenerstattungen vom Vermieter nach Hausgeldabrechnung	4.162,10 €
Anlagenverkäufe	1.993,92 €
Kulanzerstattung aufgrund von Leistungsmängeln	1.975,68 €
Kostenerstattungen von Übernachtungs- und Reisekosten	1.725,10 €
Bankbestand Sparkonto KV Höxter/OV Steinheim	5,30 €
Bankbestand Sparkonto KV Gelsenkirchen	0,11 €
Bankbestand Festgeldkonto KV Hagen	165,36 €
Bankbestand Sparkonto KV Solingen	0,94 €
Bankbestand KV Steinfurt/OV Horstmar	360,00 €
Bankbestand Mietkaution KV Mönchengladbach	311,21 €
Bankbestand Festgeldkonto KV Rhein-Sieg	6,86 €
RPJ-Mittel Forderung Grüne Jugend KV Düsseldorf	762,44 €
Kostenerstattung vom Stromversorger nach Verbrauchsabrechnung	641,39 €
Ausbuchung von Verbindlichkeiten wegen Verjährung Lieferantenrechnungen	350,00 €
Kostenerstattungen für Schadensregulierungen	332,54 €
Erstattung Krankenkasse nach Betriebsprüfung	140,76 €
Kostenerstattung von Zeitungs-/Traueranzeigen und gekündigten Zeitungsabonnements	80,00 €
Dividende Genossenschaftsanteil KV Minden-Lübbecke/OV Bad Oeynhausen	65,32 €
Kostenerstattungen von Bank- und Rücklastschriften	23,90 €
Einnahmen durch Überweisungs Differenz	12,50 €
Einnahmen durch Testüberweisungen zwecks Kontoüberprüfungen	0,02 €
	<u>362.889,90 €</u>

GRÜNE 2017

Landesverband Hessen

Ausbuchung von Verbindlichkeiten wegen Verjährung Lieferantenrechnungen	7.545,13 €
Einnahmen aus Untervermietung	3.564,00 €
Erstattung Krankenkasse für Entgeltfortzahlung bei Krankheit	2.708,83 €
Kostenerstattungen für Schadensregulierungen	886,83 €
Kostenerstattungen von Büro- und Betriebskosten	295,44 €
Skonto	1,46 €
	<u>15.001,69 €</u>

Nachgeordnete Gebietsverbände

Einnahmen aus Untervermietung	118.445,27 €
Kostenerstattungen von Fraktionen	74.561,89 €
Ausbuchung von Verbindlichkeiten wegen Verjährung Lieferantenrechnungen	9.246,13 €
Erstattung Krankenkasse für Entgeltfortzahlung bei Krankheit	5.509,79 €
Kostenerstattungen von parteinahen und eigenständigen Institutionen	4.369,93 €
Kostenerstattungen von Büro- und Betriebskosten	2.571,54 €
Kostenerstattungen vom Strom- und Gasversorger nach Verbrauchsabrechnung	1.367,70 €
Mietkautionforderung KV Main-Kinzig	894,00 €
Kostenerstattungen für Schadensregulierungen	873,36 €
Darlehensforderungen KV Gießen	475,72 €
Ausbuchung von Verbindlichkeiten wegen Verjährung Reisekosten	403,18 €
Grüne Jugend - RPJ-Mittel nicht rückzahlbar	170,04 €
Kostenerstattungen von Übernachtungs- und Reisekosten	85,00 €
Kostenerstattung gemeinsame Zeitungs- u. Traueranzeigen/gekündigte Zeitungsabonnements	14,97 €
Kostenerstattung von Bank- und Rücklastschriftgebühren	3,06 €
	<u>218.991,58 €</u>

Landesverband Thüringen

Einnahmen aus Untervermietung	6.660,00 €
Kostenerstattungen von Büro- und Betriebskosten	484,85 €
Auflösung Restbetrag der Rückstellung für Prüfungskosten 2016	228,10 €
Gutschriften Lieferanten Vorjahre	176,72 €
Erstattung Arbeitsamt	85,37 €
Erstattung Krankenkasse für Entgeltfortzahlung bei Krankheit	81,53 €
Kostenerstattung vom Stromversorger nach Verbrauchsabrechnung	81,40 €
Kostenerstattungen von parteinahen und eigenständigen Institutionen	46,28 €
Erstattung vom Finanzamt	35,76 €
Auflösung Restbetrag der Rückstellung für die Berufsgenossenschaft für 2016	30,67 €
Erstattung Beiträge wegen Krankenkassenwechsel	22,38 €
	<u>7.933,06 €</u>

Nachgeordnete Gebietsverbände

Einnahmen aus Untervermietung	11.400,00 €
Kostenerstattungen von Fraktionen	2.014,79 €
Nebenkostenerstattungen vom Vermieter nach Hausgeldabrechnung	356,25 €
Kostenerstattung vom Stromversorger nach Verbrauchsabrechnung	227,49 €
Kostenerstattungen von Büro- und Betriebskosten	103,72 €
	<u>14.102,25 €</u>

GRÜNE 2017

Landesverband Rheinland-Pfalz

Erstattung Krankenkasse für Entgeltfortzahlung bei Krankheit	13.708,73 €
Einnahmen aus Untervermietung	10.414,00 €
Erstattung Krankenkasse Mutterschaftsgeld	4.675,50 €
Kostenerstattungen von parteinahen und eigenständigen Institutionen	780,00 €
Kostenerstattung vom Stromversorger nach Verbrauchsabrechnung	293,84 €
Auflösung Restbetrag der Rückstellung für die Berufsgenossenschaft für 2016	90,93 €
Kostenerstattungen von Büro- und Betriebskosten	50,67 €
Auflösung Restbetrag der Rückstellung für Betriebskosten für 2016	19,41 €
Skonto	0,54 €
Erstattung vom Finanzamt	0,27 €
	<u>30.033,89 €</u>

Nachgeordnete Gebietsverbände

Einnahmen aus Untervermietung	7.600,00 €
Kostenerstattung vom Stromversorger nach Verbrauchsabrechnung	1.389,93 €
Kostenerstattungen von Büro- und Betriebskosten	1.338,62 €
Erstattung Krankenkasse für Entgeltfortzahlung bei Krankheit	765,75 €
Kostenerstattungen von Fraktionen	696,14 €
Kostenerstattungen von parteinahen und eigenständigen Institutionen	496,50 €
Grüne Jugend - Auflösung Restbetrag der Rückstellung für die RPJ-Mittel aus dem Jahr 2016	168,98 €
Ausbuchung von Verbindlichkeiten ggü. Grüner Jugend (Teilorganisation)	110,67 €
Bankbestand KV Trier	26,38 €
Bankbestand KV Neuwied/OV Linz	10,00 €
Kostenerstattungen von Bank- und Rücklastschriften	5,44 €
	<u>12.608,41 €</u>

Landesverband Saarland

Einnahmen aus Untervermietung	4.295,04 €
Erstattung Krankenkasse für Entgeltfortzahlung bei Krankheit	378,52 €
Auflösung Restbetrag der Rückstellung für Prüfungskosten für 2016	121,20 €
	<u>4.794,76 €</u>

Landesverband Baden-Württemberg

Kostenerstattungen von parteinahen und eigenständigen Institutionen	19.190,00 €
Erstattung Krankenkasse für Entgeltfortzahlung bei Krankheit	4.188,87 €
Gutschriften Lieferanten Vorjahre	144,21 €
Kostenerstattungen von Büro- und Betriebskosten	137,00 €
Skonto	111,07 €
Auflösung Restbetrag Rückstellung für die Betriebsprüfung der Vorjahre	62,50 €
Einnahmen durch Überweisungsdivergenz	0,18 €
	<u>23.833,83 €</u>

Nachgeordnete Gebietsverbände

Einnahmen aus Untervermietung	140.103,76 €
Kostenerstattungen von parteinahen und eigenständigen Institutionen	8.298,62 €
Kostenerstattungen von Büro- und Betriebskosten	6.638,69 €
Erstattung Krankenkasse für Entgeltfortzahlung bei Krankheit	5.657,17 €
Kulanzerstattung aufgrund von Leistungsmängeln	3.387,44 €
Erstattung Krankenkasse Mutterschaftsgeld	3.118,31 €
Versicherungsentschädigungen	2.000,00 €
Kostenerstattungen von Fraktionen	1.896,51 €
Ausbuchung von Verbindlichkeiten wegen Verjährung Irrläufer	1.019,62 €
Ausbuchung von Verbindlichkeiten wegen Verjährung Reisekosten	999,84 €
Kostenerstattungen Büroumbau- und Umzugskosten von Untermietern	770,08 €
Nebenkostenerstattungen vom Vermieter nach Hausgeldabrechnung	599,94 €
Auflösung Restbetrag der Rückstellung für Prüfungskosten für 2016	328,20 €
Erstattung Beiträge wegen Krankenkassenwechsel	324,62 €
Bankbestand KV Heilbronn/OV Heilbronn	300,00 €
Kostenerstattungen von Bank- und Rücklastschriftgebühren	136,65 €
Ausbuchung von Verbindlichkeiten wegen Verjährung Lieferantenrechnung	74,60 €
Kostenerstattungen vom Stromversorger nach Verbrauchsabrechnung	56,26 €
Ausbuchung von Verbindlichkeiten wegen Verjährung Schlüsselpfand	50,00 €
Kostenerstattung von Zeitungs-/Traueranzeigen und gekündigten Zeitungsabonnements	27,10 €
Auflösung Restbetrag der Rückstellung für die Berufsgenossenschaft für 2016	5,22 €
Ausbuchung von Verbindlichkeiten wegen Verjährung RV-Beiträge nach Betriebsprüfung nicht rückzahlungspflichtig	3,20 €
Einnahmen durch Überweisungsdivergenz	0,07 €
Gutschriften Lieferanten Vorjahre	0,01 €
Skonto	0,01 €
	<u>175.795,92 €</u>

Landesverband Bayern

Einnahmen aus Untervermietung	8.327,93 €
Kostenerstattungen von parteinahen und eigenständigen Institutionen	5.853,62 €
Erstattung Krankenkasse für Entgeltfortzahlung bei Krankheit	5.538,91 €
Kostenerstattungen von Fraktionen	2.961,97 €
Grüne Jugend - Auflösung Restbetrag der Rückstellung für RPJ-Mittel aus den Vorjahren	1.105,39 €
Anteilige Rückzahlung der Versicherungsprämie wegen Wechsel	767,76 €
Kostenerstattungen von Büro- und Betriebskosten	746,29 €
Kostenerstattungen von Übernachtungs- und Reisekosten	340,40 €
Auflösung Restbetrag der Rückstellung für Prüfungskosten für das Jahr 2016	133,41 €
Ausbuchung von Verbindlichkeiten wegen Verjährung Reisekosten	112,72 €
Auflösung Restbetrag der Rückstellung für die Berufsgenossenschaft für das Jahr 2016	86,67 €
	<u>25.975,07 €</u>

GRÜNE 2017

Nachgeordnete Gebietsverbände

Einnahmen aus Untervermietung	32.874,66 €
Kostenerstattungen von Fraktionen	7.989,98 €
Ausbuchung von Verbindlichkeiten wegen Verjährung Reisekosten	5.545,06 €
Kostenerstattungen von parteinahen und eigenständigen Institutionen	3.395,60 €
Kostenerstattungen von Büro- und Betriebskosten	2.727,67 €
Bankbestand Bezirksverband Niederbayern/Grüne Jugend Ostbayern	450,67 €
Gutschriften Lieferanten Vorjahre	412,15 €
Einnahmen Veranstaltung Weihnachtsmarkt aus dem Jahr 2016	350,00 €
Kostenerstattung vom Stromversorger nach Verbrauchsabrechnung	293,09 €
Kostenerstattungen von Übernachtungs- und Reisekosten	208,53 €
Kulanzerstattung aufgrund von Leistungsmängeln	184,48 €
Kostenerstattungen von Bank- und Rücklastschriftgebühren	106,15 €
Erstattung Krankenkasse für Entgeltfortzahlung bei Krankheit	97,05 €
Kostenerstattungen für Schadensregulierungen	50,00 €
Einnahmen durch Testüberweisungen zwecks Kontoüberprüfungen	0,05 €
Einnahmen durch Überweisungsdifferenz	0,03 €
	<u>54.685,17 €</u>

2. Offenlegung von Sonstigen Einnahmen, die im Einzelfall die Summe von 10.000 € übersteigen (§ 27 Abs. 2 Satz 2 PartG)Bundesverband

Nebenkostenerstattung Miteigentümer 21.151,66 €

Einnahmen aus Kostenerstattung Fraktion 11.520,00 €

Einnahmen aus Kostenerstattung Universität Siegen 10.235,38 €

LV Hamburg - KV Altona

Einnahmen aus Untervermietung Fraktion 14.816,36 €

LV Brandenburg - KV Barnim

Einnahmen aus Kostenerstattung Fraktion 11.549,72 €

LV Nordrhein-Westfalen

Einnahmen Entgeltfortzahlung bei Krankheit Techniker Krankenkasse 10.652,01 €

LV Nordrhein-Westfalen - KV Bielefeld

Einnahmen aus Kostenerstattung Fraktion 15.541,97 €

LV Nordrhein-Westfalen - KV Leverkusen

Einnahmen aus Kostenerstattung Fraktion 13.790,88 €

LV Nordrhein-Westfalen - KV Mülheim

Einnahmen aus Kostenerstattung Fraktion 14.150,59 €

LV Nordrhein-Westfalen - KV Münster

Einnahmen aus Untervermietung Fraktion 13.689,20 €

LV Nordrhein-Westfalen - KV Oberberg

Einnahmen aus Personalgestellung Fraktion 12.000,00 €

LV Nordrhein-Westfalen - KV Viersen

Einnahmen aus Kostenerstattung Fraktion 11.365,66 €

LV Hessen - KV Gießen

Einnahmen aus Kostenerstattung Fraktion 15.600,00 €

LV Hessen - KV Marburg-Biedenkopf

Einnahmen aus Personalgestellung Fraktion 14.400,00 €

GRÜNE 2017

3. Verzeichnis der Erbschaften und Vermächtnisse, deren Gesamtwert 10.000 € übersteigt (§ 27 Abs. 2 Satz 3 PartG).

Erbschaften und Vermächtnisse über 10.000 € sind im Rechnungsjahr nicht zu verzeichnen.

IV. Sonstige Erläuterungen**1. Erläuterung der Verbuchung der staatlichen Mittel auf Bundes- und Landesebene**

Für das Jahr 2017 wurden staatliche Mittel in Höhe von 15.819.010,95 € durch den Deutschen Bundestag festgesetzt. Davon entfielen 2.177.392,75 € auf die Landesverbände und 13.641.618,20 € auf den Bundesverband.

	Zahlungen des Bundestages bzw. der Landtage	Parteiinterner Finanzausgleich	Endgültig beim jeweiligen Verband verbleibender Betrag
Bundesverband	13.641.618,20 €	-9.358.150,08 €	4.283.468,12 €
LV Baden-Württemberg	811.553,50 €	1.183.281,27 €	1.994.834,77 €
LV Bayern	254.843,25 €	1.287.108,21 €	1.541.951,46 €
LV Berlin	124.162,00 €	492.324,32 €	616.486,32 €
LV Brandenburg	30.383,50 €	362.920,35 €	393.303,85 €
LV Bremen	17.680,70 €	150.508,54 €	168.189,24 €
LV Hamburg	43.271,30 €	257.036,89 €	300.308,19 €
LV Hessen	174.330,50 €	678.343,84 €	852.674,34 €
LV Mecklenburg-Vorpommern	19.418,00 €	322.349,81 €	341.767,81 €
LV Niedersachsen	167.065,50 €	960.155,82 €	1.127.221,32 €
LV Nordrhein-Westfalen	269.531,00 €	1.679.441,68 €	1.948.972,68 €
LV Rheinland-Pfalz	56.630,50 €	454.834,68 €	511.465,18 €
LV Saarland	10.696,00 €	189.606,33 €	200.302,33 €
LV Sachsen	46.928,50 €	368.964,60 €	415.893,10 €
LV Sachsen-Anhalt	29.104,50 €	297.348,61 €	326.453,11 €
LV Schleswig-Holstein	95.090,50 €	402.233,46 €	497.323,96 €
LV Thüringen	26.703,50 €	271.691,67 €	298.395,17 €
Zwischensumme LV	2.177.392,75 €	9.358.150,08 €	11.535.542,83 €
	15.819.010,95 €	0,00 €	15.819.010,95 €

GRÜNE 2017

2. Erläuterungen zu A. bezüglich der in früheren Rechenschaftsberichten zu Unrecht ausgewiesenen Zuwendungen

Landesverband Hessen

Kreisverband Darmstadt-Dieburg

Beim Kreisverband wurde ein Mitgliedsbeitrag im Jahr 2017 als Beitragslastschrift aus dem Jahr 2016 in Höhe von 204,00 EUR zurückgegeben, weil das Mitglied im Jahr 2017 ausgetreten ist. Dieser Betrag wurde im Jahr 2017 bei den sonstigen Ausgaben erfasst.

Im Rechenschaftsbericht hätten die Positionen der Vermögensbilanz und der Einnahmen- und Ausgabenrechnung höher (+) oder niedriger (-) ausgewiesen werden müssen:

Einnahmen

Jahr	Mitgliedsbeiträge EUR	Gesamteinnahmen EUR	Überschuss (+) oder Defizit (-) EUR
2016	- 204,00	- 204,00	- 204,00

Vermögen

Jahr	Sonstige Verbindlichkeiten EUR	Gesamtschuldposten EUR	Reinvermögen EUR
2016	+ 204,00	+ 204,00	- 204,00

Bei korrekter Erfassung hätte sich der Ausweis der Zuwendungen gemäß § 24 Abs. 8 i.V.m. § 18 Abs. 3 Satz 1 Nr. 3 PartG in dem Rechenschaftsbericht 2016 um 204,00 EUR reduziert.

Den Betrag in Höhe von 204,00 EUR bringen wir im Rechenschaftsbericht 2017 bei der Darstellung von anrechenbaren Zuwendungen natürlicher Personen unter der Rubrik "in früheren Rechenschaftsberichten zu Unrecht ausgewiesene Zuwendungen" in Abzug.

Kreisverband Frankfurt

Beim Kreisverband wurde ein Mitgliedsbeitrag aus dem Jahr 2016 in Höhe von 40,00 EUR im Jahr 2017 als Beitragslastschrift zurückgegeben. Dieser Betrag wurde im Jahr 2017 bei den sonstigen Ausgaben erfasst.

Im Rechenschaftsbericht hätten die Positionen der Vermögensbilanz und der Einnahmen- und Ausgabenrechnung höher (+) oder niedriger (-) ausgewiesen werden müssen:

Einnahmen

Jahr	Mitgliedsbeiträge EUR	Gesamteinnahmen EUR	Überschuss (+) oder Defizit (-) EUR
2016	- 40,00	- 40,00	- 40,00

Vermögen

Jahr	Sonstige Verbindlichkeiten EUR	Gesamt- schuldposten EUR	Reinvermögen EUR
2016	+ 40,00	+ 40,00	- 40,00

Bei korrekter Erfassung hätte sich der Ausweis der Zuwendungen gemäß § 24 Abs. 8 i.V.m. § 18 Abs. 3 Satz 1 Nr. 3 PartG in dem Rechenschaftsbericht 2016 um 40,00 EUR reduziert.

Den Betrag in Höhe von 40,00 EUR bringen wir im Rechenschaftsbericht 2017 bei der Darstellung von anrechenbaren Zuwendungen natürlicher Personen unter der Rubrik "in früheren Rechenschaftsberichten zu Unrecht ausgewiesene Zuwendungen" in Abzug.

Kreisverband Waldeck-Frankenberg

Beim Kreisverband wurde ein Mitgliedsbeitrag aus dem Jahr 2016 in Höhe von 70,00 EUR im Jahr 2017 an die Person zurückgezahlt aufgrund von Austritt. Dieser Betrag wurde im Jahr 2017 bei den sonstigen Ausgaben erfasst.

Im Rechenschaftsbericht hätten die Positionen der Vermögensbilanz und der Einnahmen- und Ausgabenrechnung höher (+) oder niedriger (-) ausgewiesen werden müssen:

Einnahmen

Jahr	Mitgliedsbeiträge EUR	Gesamt- einnahmen EUR	Überschuss (+) oder Defizit (-) EUR
2016	- 70,00	- 70,00	- 70,00

Vermögen

Jahr	Sonstige Verbindlichkeiten EUR	Gesamt- schuldposten EUR	Reinvermögen EUR
2016	+ 70,00	+ 70,00	- 70,00

Bei korrekter Erfassung hätte sich der Ausweis der Zuwendungen gemäß § 24 Abs. 8 i.V.m. § 18 Abs. 3 Satz 1 Nr. 3 PartG in dem Rechenschaftsbericht 2016 um 70,00 EUR reduziert.

Den Betrag in Höhe von 70,00 EUR bringen wir im Rechenschaftsbericht 2017 bei der Darstellung von anrechenbaren Zuwendungen natürlicher Personen unter der Rubrik "in früheren Rechenschaftsberichten zu Unrecht ausgewiesene Zuwendungen" in Abzug.

Landesverband Niedersachsen

Kreisverband Aurich-Norden

Beim Ortsverband Aurich wurde ein Mitgliedsbeitrag aus dem Jahr 2016 in Höhe von 20,00 EUR im Jahr 2017 an die Person zurückgezahlt aufgrund von Austritt. Dieser Betrag wurde im Jahr 2017 bei den sonstigen Ausgaben erfasst.

GRÜNE 2017

Im Rechenschaftsbericht hätten die Positionen der Vermögensbilanz und der Einnahmen- und Ausgabenrechnung höher (+) oder niedriger (-) ausgewiesen werden müssen:

Einnahmen

	Mitgliedsbeiträge	Gesamt-einnahmen	Überschuss (+) oder Defizit (-)
Jahr	EUR	EUR	EUR
2016	- 20,00	- 20,00	- 20,00

Vermögen

	Sonstige Verbindlichkeiten	Gesamt-schuldposten	Reinvermögen
Jahr	EUR	EUR	EUR
2016	+ 20,00	+ 20,00	- 20,00

Bei korrekter Erfassung hätte sich der Ausweis der Zuwendungen gemäß § 24 Abs. 8 i.V.m. § 18 Abs. 3 Satz 1 Nr. 3 PartG in dem Rechenschaftsbericht 2016 um 20,00 EUR reduziert.

Den Betrag in Höhe von 20,00 EUR bringen wir im Rechenschaftsbericht 2017 bei der Darstellung von anrechenbaren Zuwendungen natürlicher Personen unter der Rubrik "in früheren Rechenschaftsberichten zu Unrecht ausgewiesene Zuwendungen" in Abzug.

LV Nordrhein-Westfalen

Kreisverband Bielefeld

Im Kreisverband wurde ein Mitgliedsbeitrag im Jahr 2017 als Beitragslastschrift aus dem Jahr 2016 in Höhe von 48,00 EUR zurückgegeben, weil das Mitglied im Jahr 2017 ausgetreten ist. Dieser Betrag wurde im Jahr 2017 bei den sonstigen Ausgaben erfasst.

Im Rechenschaftsbericht hätten die Positionen der Vermögensbilanz und der Einnahmen- und Ausgabenrechnung höher (+) oder niedriger (-) ausgewiesen werden müssen:

Einnahmen

	Mitgliedsbeiträge	Gesamt-einnahmen	Überschuss (+) oder Defizit (-)
Jahr	EUR	EUR	EUR
2016	- 48,00	- 48,00	- 48,00

Vermögen

	Sonstige Verbindlichkeiten	Gesamt-schuldposten	Reinvermögen
Jahr	EUR	EUR	EUR
2016	+ 48,00	+ 48,00	- 48,00

Bei korrekter Erfassung hätte sich der Ausweis der Zuwendungen gemäß § 24 Abs. 8 i.V.m. § 18 Abs. 3 Satz 1 Nr. 3 PartG in dem Rechenschaftsbericht 2016 um 48,00 EUR reduziert.

Den Betrag in Höhe von 48,00 EUR bringen wir im Rechenschaftsbericht 2017 bei der Darstellung von anrechenbaren Zuwendungen natürlicher Personen unter der Rubrik "in früheren Rechenschaftsberichten zu Unrecht ausgewiesene Zuwendungen" in Abzug.

LV Rheinland-Pfalz

Kreisverband Mainz-Bingen

Beim Kreisverband wurde ein Mitgliedsbeitrag im Jahr 2017 als Beitragslastschrift aus dem Jahr 2016 in Höhe von 99,00 EUR zurückgegeben. Dieser Betrag wurde im Jahr 2017 bei den sonstigen Ausgaben erfasst.

Im Rechenschaftsbericht hätten die Positionen der Vermögensbilanz und der Einnahmen- und Ausgabenrechnung höher (+) oder niedriger (-) ausgewiesen werden müssen:

Einnahmen

	Mitgliedsbeiträge	Gesamteinnahmen	Überschuss (+) oder Defizit (-)
Jahr	EUR	EUR	EUR
2016	- 99,00	- 99,00	- 99,00

Vermögen

	Sonstige Verbindlichkeiten	Gesamtschuldposten	Reinvermögen
Jahr	EUR	EUR	EUR
2016	+ 99,00	+ 99,00	- 99,00

Bei korrekter Erfassung hätte sich der Ausweis der Zuwendungen gemäß § 24 Abs. 8 i.V.m. § 18 Abs. 3 Satz 1 Nr. 3 PartG in dem Rechenschaftsbericht 2016 um 99,00 EUR reduziert.

Den Betrag in Höhe von 99,00 EUR bringen wir im Rechenschaftsbericht 2017 bei der Darstellung von anrechenbaren Zuwendungen natürlicher Personen unter der Rubrik "in früheren Rechenschaftsberichten zu Unrecht ausgewiesene Zuwendungen" in Abzug.

Kreisverband Ludwigshafen

Beim Kreisverband wurden die Einnahmen und die Ausgaben im Rechnungsjahr 2016 nicht vollständig erfasst sowie Forderungen fehlerhaft als Kassenbestand in Höhe von 430,00 EUR ausgewiesen und somit unzutreffende Vermögensgegenstände zum Jahresende dargestellt. Im Rechnungsjahr 2017 wurde die zum 1.1.2017 ergebene negative Veränderung des Reinvermögens in Höhe von 204,04 EUR über die sonstigen Ausgaben erfasst.

Im Rechenschaftsbericht hätten die Positionen der Vermögensbilanz und der Einnahmen- und Ausgabenrechnung höher (+) oder niedriger (-) ausgewiesen werden müssen:

GRÜNE 2017

Einnahmen

	Mitgliedsbeiträge	Gesamt-einnahmen
Jahr	EUR	EUR
2016	- 34,79	- 34,79

Ausgaben

	Sachausgaben des laufenden Geschäftsbetriebs	Sachausgaben für allgemeine politische Arbeit	Sachausgaben für Wahlkämpfe	Gesamt-ausgaben	Überschuss (+) oder Defizit (-)
Jahr	EUR	EUR	EUR	EUR	EUR
2016	+ 13,40	- 65,71	+ 221,56	+ 169,25	- 204,04

Vermögen

	Geldbestände	Sonstige Vermögensgegenstände	Gesamt-besitzposten	Reinvermögen
Jahr	EUR	EUR	EUR	EUR
2016	- 634,04	+ 430,00	- 204,04	- 204,04

Bei korrekter Erfassung hätte sich der Ausweis der Zuwendungen gemäß § 24 Abs. 8 i. V. m. § 18 Abs. 3 Satz 1 Nr. 3 PartG in dem Rechenschaftsbericht 2016 um 34,79 EUR reduziert.

Den Betrag in Höhe von 34,79 EUR bringen wir im Rechenschaftsbericht 2017 bei der Darstellung von anrechenbaren Zuwendungen natürlicher Personen unter der Rubrik "in früheren Rechenschaftsberichten zu Unrecht ausgewiesene Zuwendungen" in Abzug.

Landesverband Sachsen-Anhalt

Kreisverband Saalekreis

Beim Kreisverband wurden im Rechnungsjahr 2016 Reisekosten und Verzichtspenden in Höhe von 347,88 EUR fälschlicherweise anerkannt. Die Ausgaben des Kreisverbandes sind nach Erstattungsordnung in Höhe von insgesamt 347,88 EUR zu hoch ausgewiesen worden, ebenso in selbiger Höhe die Position Spenden.

Im Rechenschaftsbericht hätten die Positionen der Vermögensbilanz und der Einnahmen- und Ausgabenrechnung höher (+) oder niedriger (-) ausgewiesen werden müssen:

Einnahmen

	Spenden von natürlichen Personen	Gesamt-einnahmen
Jahr	EUR	EUR
2016	- 347,88	- 347,88

Ausgaben

Jahr	Sachausgaben für allgemeine politische Arbeit EUR	Gesamt- ausgaben EUR	Überschuss (+) oder Defizit (-) EUR
2016	- 347,88	- 347,88	+/- 0,00

Bei korrekter Erfassung hätte sich der Ausweis der Zuwendungen gemäß § 24 Abs. 8 i. V. m. § 18 Abs. 3 Satz 1 Nr. 3 PartG in dem Rechenschaftsbericht 2016 um 347,88 EUR reduziert.

Den Betrag in Höhe von 347,88 EUR bringen wir im Rechenschaftsbericht 2017 bei der Darstellung von anrechenbaren Zuwendungen natürlicher Personen unter der Rubrik "in früheren Rechenschaftsberichten zu Unrecht ausgewiesene Zuwendungen" in Abzug.

GRÜNE 2017

3. Sonstige Erläuterungen von Unrichtigkeiten in Rechenschaftsberichten der Vorjahre, die zu keiner Spendenkorrektur gem. A führen

Landesverband Baden-Württemberg

Kreisverband Heilbronn

Beim Ortsverband Heilbronn wurde im Jahr 2015 eine Spende in Höhe von 300,00 EUR auf dem Bankkonto nicht erfasst. Somit war der Banksaldo zum 31.12.2015 und zum 31.12.2016 um die Summe von 300,00 EUR zu niedrig ausgewiesen. Die Korrektur des Banksaldos wurde im Jahr 2017 in Höhe von 300,00 EUR bei den sonstigen Einnahmen erfasst.

Im Rechenschaftsbericht hätten die Positionen der Vermögensbilanz und der Einnahmen- und Ausgabenrechnung höher (+) oder niedriger (-) ausgewiesen werden müssen:

Einnahmen

	Spenden	Gesamt-einnahmen
Jahr	EUR	EUR
2015	+ 300,00	+ 300,00

Vermögen

	Geldbestände	Gesamt-besitzposten	Reinvermögen
Jahr	EUR	EUR	EUR
2015	+ 300,00	+ 300,00	+ 300,00
2016	+ 300,00	+ 300,00	+ 300,00

Bei korrekter Erfassung hätte sich der Ausweis der Zuwendungen gemäß § 24 Abs. 8 i. V. m. § 18 Abs. 3 Satz 1 Nr. 3 PartG in dem Rechenschaftsbericht 2015 um 300,00 EUR erhöht.

Landesverband Berlin

Kreisverband Berlin-Mitte/Tiergarten

Beim Kreisverband sind auf dem Mietkautionskonto die Zinsen im Jahr 2016 nicht erfasst worden. Die erforderliche Korrektur des Reinvermögens in Höhe von 0,50 EUR wurde im Rechnungsjahr 2017 bei den sonstigen Einnahmen erfasst.

Im Rechenschaftsbericht hätten die Positionen der Vermögensbilanz und der Einnahmen- und Ausgabenrechnung höher (+) oder niedriger (-) ausgewiesen werden müssen:

Einnahmen

Jahr	Einnahmen aus sonstigem Vermögen EUR	Gesamt- einnahmen EUR	Überschuss (+) oder Defizit (-) EUR
2016	+ 0,50	+ 0,50	+ 0,50

Vermögen

Jahr	Geldbestände EUR	Gesamt- besitzposten EUR	Reinvermögen EUR
2016	+ 0,50	+ 0,50	+ 0,50

Kreisverband Reinickendorf

Der Kreisverband hat die Zinserträge eines Mietkautionskontos in den Jahren 2010 bis 2016 versehentlich nicht erfasst. Die erforderliche Korrektur des Reinvermögens in Höhe von 19,13 EUR wurde im Rechnungsjahr 2017 bei den sonstigen Einnahmen erfasst.

Im Rechenschaftsbericht hätten die Positionen der Vermögensbilanz und der Einnahmen- und Ausgabenrechnung höher (+) oder niedriger (-) ausgewiesen werden müssen:

Einnahmen

Jahr	Einnahmen aus sonstigem Vermögen EUR	Gesamt- einnahmen EUR	Überschuss (+) oder Defizit (-) EUR
2010	+ 1,75	+ 1,75	+ 1,75
2011	+ 5,59	+ 5,59	+ 5,59
2012	+ 5,62	+ 5,62	+ 5,62
2013	+ 4,45	+ 4,45	+ 4,45
2014	+ 1,27	+ 1,27	+ 1,27
2015	+ 0,23	+ 0,23	+ 0,23
2016	+ 0,22	+ 0,22	+ 0,22

Vermögen

Jahr	Geldbestände EUR	Gesamt- besitzposten EUR	Reinvermögen EUR
2010	+ 1,75	+ 1,75	+ 1,75
2011	+ 7,34	+ 7,34	+ 7,34
2012	+ 12,96	+ 12,96	+ 12,96
2013	+ 17,41	+ 17,41	+ 17,41
2014	+ 18,68	+ 18,68	+ 18,68
2015	+ 18,91	+ 18,91	+ 18,91
2016	+ 19,13	+ 19,13	+ 19,13

GRÜNE 2017

Landesverband Brandenburg

Kreisverband Barnim

Beim Kreisverband sind auf dem Sparkonto die Zinsen im Jahr 2016 nicht erfasst worden. Die Einnahmen aus sonstigem Vermögen und der Geldbestand des Kreisverbandes Barnim wurden in Höhe von 0,25 EUR zu niedrig zum 31.12.2016 ausgewiesen. Der Banksaldo für das Sparkonto wurde über die sonstigen Einnahmen in Höhe von 0,25 EUR im Jahr 2017 erfasst.

Im Rechenschaftsbericht hätten die Positionen der Vermögensbilanz und der Einnahmen- und Ausgabenrechnung höher (+) oder niedriger (-) ausgewiesen werden müssen:

Einnahmen

Jahr	Einnahmen aus sonstigem Vermögen EUR	Gesamteinnahmen EUR	Überschuss (+) oder Defizit (-) EUR
2016	+ 0,25	+ 0,25	+ 0,25

Vermögen

Jahr	Geldbestände EUR	Gesamtbesitzposten EUR	Reinvermögen EUR
2016	+ 0,25	+ 0,25	+ 0,25

Landesverband Bayern

Bezirksverband Niederbayern

Beim Bezirksverband wurde versehentlich für die Jugendorganisation Ostbayern (Teilorganisation) ein Bankkonto nicht gebucht und somit die Ausgaben und Einnahmen im Jahr 2016 nicht vollständig erfasst. Das Reinvermögen zum 1.1.2017 wurde über die sonstigen Einnahmen mit dem Betrag in Höhe von 450,67 EUR erfasst.

Im Rechenschaftsbericht hätten die Positionen der Vermögensbilanz und der Einnahmen- und Ausgabenrechnung höher (+) oder niedriger (-) ausgewiesen werden müssen:

Einnahmen

Jahr	Spenden von natürlichen Personen EUR	Einnahmen aus Veranstaltung, Vertrieb von Druckschriften und Veröffentlichungen und sonstiger mit Einnahmen verbundener Tätigkeiten EUR	Sonstige Einnahmen EUR	Zuschüsse von Gliederungen EUR	Gesamteinnahmen EUR
2016	+ 891,32	+ 104,90	+ 14,00	+ 400,00	+ 1.410,22

Ausgaben

	Sachausgaben für laufenden Geschäftsbetrieb	Sachausgaben für allgemeine politische Arbeit	Gesamt- ausgaben	Überschuss (+) oder Defizit (-)
Jahr	EUR	EUR	EUR	EUR
2016	+ 58,44	+ 901,11	+ 959,55	+ 450,67

Vermögen

	Geldbestände	Gesamt- besitzposten	Reinvermögen
Jahr	EUR	EUR	EUR
2016	+ 450,67	+ 450,67	+ 450,67

Bei korrekter Erfassung hätte sich der Ausweis der Zuwendungen gemäß § 24 Abs. 8 i. V. m. § 18 Abs. 3 Satz 1 Nr. 3 PartG in dem Rechenschaftsbericht 2016 um 100,00 EUR erhöht.

Der Betrag für die "nicht zweifelsfrei zuzuordnender Zuwendungen" im Rechenschaftsbericht 2016 in Höhe von 13.557,69 EUR ist um 41,32 EUR auf 13.599,11 EUR zu erhöhen.

Der im Rechenschaftsbericht 2016 unter dem Spendernamen Rosi Steinberger veröffentlichte Spendenbetrag in Höhe von 13.384,50 EUR ist um 750,00 EUR auf 14.134,50 EUR zu erhöhen.

Bundesverband

Grüne Jugend Bundesverband

Die Grüne Jugend Bundesverband hat im Rechenschaftsjahr 2016 zwei Rechnungen von einem Lieferanten in Höhe von insgesamt 604,50 EUR in den Ausgaben irrtümlich doppelt erfasst. Die Korrekturbuchung wurde über die sonstigen Einnahmen im Jahr 2017 in Höhe von 604,50 EUR erfasst.

Im Rechenschaftsbericht hätten die Positionen der Vermögensbilanz und der Einnahmen- und Ausgabenrechnung höher (+) oder niedriger (-) ausgewiesen werden müssen:

Ausgaben

	Sachausgaben für allgemeine politische Arbeit	Gesamt- ausgaben	Überschuss (+) oder Defizit (-)
Jahr	EUR	EUR	EUR
2016	- 604,50	- 604,50	+ 604,50

Vermögen

	Sonstige Verbindlichkeiten	Gesamt- schuldposten	Reinvermögen
Jahr	EUR	EUR	EUR
2016	- 604,50	- 604,50	+ 604,50

GRÜNE 2017

Landesverband Hessen

Kreisverband Gießen

Im Kreisverband wurde eine Darlehensforderung an die örtliche Fraktion im Jahr 2016 versehentlich ausgebucht. Dieser Irrtum wurde im Jahr 2017 bemerkt und die werthaltige Forderung in Höhe von 457,72 EUR wurde im Rechnungsjahr 2017 bei den sonstigen Einnahmen wieder nacherfasst.

Im Rechenschaftsbericht hätten die Positionen der Vermögensbilanz und der Einnahmen- und Ausgabenrechnung höher (+) oder niedriger (-) ausgewiesen werden müssen:

Ausgaben

Jahr	Sonstige Ausgaben EUR	Gesamt- ausgaben EUR	Überschuss (+) oder Defizit (-) EUR
2016	- 475,72	- 475,72	+ 475,72

Vermögen

Jahr	Sonstige Vermögens- gegenstände EUR	Gesamt- besitzposten EUR	Reinvermögen EUR
2016	+ 475,72	+ 475,72	+ 475,72

Kreisverband Main-Kinzig

Im Kreisverband wurde im Jahr 2012 eine zinslose Mietkautionsforderung versehentlich ausgebucht. Dieser Irrtum wurde im Jahr 2017 aufgrund von Umzug der Kreisgeschäftsstelle bemerkt. Die erforderliche Korrektur des Reinvermögens in Höhe von 894,00 EUR wurde zum 1.1.2017 bei den sonstigen Einnahmen erfasst und ebenso im Rechnungsjahr 2017 aufgrund der Rückzahlung des Vermieters aufgelöst.

Im Rechenschaftsbericht hätten die Positionen der Vermögensbilanz und der Einnahmen- und Ausgabenrechnung höher (+) oder niedriger (-) ausgewiesen werden müssen:

Ausgaben

Jahr	Sonstige Ausgaben EUR	Gesamt- ausgaben EUR	Überschuss (+) oder Defizit (-) EUR
2012	- 894,00	- 894,00	+ 894,00

Vermögen

Jahr	Geldbestände EUR	Gesamt- besitzposten EUR	Reinvermögen EUR
2012	+ 894,00	+ 894,00	+ 894,00
2013	+ 894,00	+ 894,00	+ 894,00
2014	+ 894,00	+ 894,00	+ 894,00
2015	+ 894,00	+ 894,00	+ 894,00
2016	+ 894,00	+ 894,00	+ 894,00

Kreisverband Wetterau

Beim Ortsverband Büdingen wurde im Jahr 2016 ein Bankkonto nicht erfasst. Es handelt sich ausschließlich um Zinsausgaben in einer Gesamthöhe von 32,50 EUR, die im Jahr 2017 nicht berücksichtigt worden sind. Die erforderliche Korrektur des Reinvermögens im Rechnungsjahr 2017 wurde in Höhe von 32,50 EUR bei den sonstigen Ausgaben nacherfasst.

Im Rechenschaftsbericht hätten die Positionen der Vermögensbilanz und der Einnahmen- und Ausgabenrechnung höher (+) oder niedriger (-) ausgewiesen werden müssen:

Ausgaben

Jahr	Sachausgaben des laufenden Geschäftsbetriebs EUR	Gesamt -ausgaben EUR	Überschuss (+) oder Defizit (-) EUR
2016	+ 32,50	+ 32,50	- 32,50

Vermögen

Jahr	Geldbestände EUR	Gesamt- besitzposten EUR	Reinvermögen EUR
2016	- 32,50	- 32,50	- 32,50

Landesverband Mecklenburg-Vorpommern**Kreisverband Nordwestmecklenburg**

Beim Kreisverband wurde im Jahr 2016 eine Forderung nicht berücksichtigt, so dass der Banksaldo um die Höhe von 59,24 EUR zu hoch und die sonstigen Vermögensgegenstände in selbiger Höhe zu niedrig ausgewiesen worden sind. Um den Banksaldo zum 1.1.2017 zu korrigieren, wurde der Betrag in Höhe von 59,24 EUR über sonstige Ausgaben nacherfasst.

Im Rechenschaftsbericht hätten die Positionen der Vermögensbilanz und der Einnahmen- und Ausgabenrechnung höher (+) oder niedriger (-) ausgewiesen werden müssen:

Vermögen

Jahr	Geldbestände EUR	Sonstige Vermögensge- genstände EUR	Reinvermögen EUR
2016	- 59,24	+ 59,24	+/- 0,00

GRÜNE 2017

Landesverband Niedersachsen

Kreisverband Wolfenbüttel

Beim Kreisverband wurde festgestellt, dass versehentlich die Zinsen auf einem Mietkautionskonto in den vergangenen Jahren nicht erfasst worden sind. Die Umsätze des Mietkautionskontos lassen sich auskunftsmäßig durch einen Wechsel des Vermieters erst ab 30.10.2016 zurückverfolgen. Das Reinvermögen zum 1.1.2017 wurde über die sonstigen Einnahmen mit dem Gesamtbetrag für den Zeitraum 2007 bis 2016 in Höhe von 66,71 EUR nacherfasst.

Im Rechenschaftsbericht hätten die Positionen der Vermögensbilanz und der Einnahmen- und Ausgabenrechnung höher (+) oder niedriger (-) ausgewiesen werden müssen:

Einnahmen

Jahr	Einnahmen aus sonstigem Vermögen EUR	Gesamteinnahmen EUR	Überschuss (+) oder Defizit (-) EUR
Vorjahre	+ 65,51	+ 65,51	+ 65,51
30.10.2016	+ 1,20	+ 1,20	+ 1,20

Vermögen

Jahr	Geldbestände EUR	Gesamtbesitzposten EUR	Reinvermögen EUR
2016	+ 66,71	+ 66,71	+ 66,71

Kreisverband Celle

Der Kreisverband hat die Zinserträge eines Mietkautionskontos, welches im Jahr 2014 eröffnet worden ist, bis zum Jahr 2016 versehentlich nicht erfasst. Ebenso wurde anhand des Kautionskontoauszugs vom 31.12.2014 festgestellt, dass die eingezahlte Kautions im Jahr 2014 um 4,44 EUR zu niedrig ausgewiesen worden ist. Die erforderliche Korrektur des Reinvermögens in Höhe von insgesamt 5,59 EUR wurde im Rechnungsjahr 2017 bei den sonstigen Einnahmen erfasst.

Im Rechenschaftsbericht hätten die Positionen der Vermögensbilanz und der Einnahmen- und Ausgabenrechnung höher (+) oder niedriger (-) ausgewiesen werden müssen:

Einnahmen

Jahr	Einnahmen aus sonstigem Vermögen EUR	Sonstige Einnahmen EUR	Gesamteinnahmen EUR	Überschuss (+) oder Defizit (-) EUR
2014	+ 0,46	+ 4,44	+ 4,90	+ 4,90
2015	+ 0,53	+ 0,00	+ 0,53	+ 0,53
2016	+ 0,16	+ 0,00	+ 0,16	+ 0,16

Vermögen

Jahr	Geldbestände EUR	Gesamt- besitzposten EUR	Reinvermögen EUR
2014	+ 4,90	+ 4,90	+ 4,90
2015	+ 5,43	+ 5,43	+ 5,43
2016	+ 5,59	+ 5,59	+ 5,59

Landesverband Nordrhein-Westfalen

Kreisverband Höxter

Beim Ortsverband Steinheim wurde festgestellt, dass versehentlich die Zinsen auf einem Sparkonto in den vergangenen Jahren nicht erfasst worden sind. Das Reinvermögen zum 1.1.2017 wurde über die sonstigen Einnahmen mit dem Gesamtbetrag für die Vorjahre in Höhe von 5,30 EUR nacherfasst.

Im Rechenschaftsbericht hätten die Positionen der Vermögensbilanz und der Einnahmen- und Ausgabenrechnung höher (+) oder niedriger (-) ausgewiesen werden müssen:

Einnahmen

Jahr	Einnahmen aus sonstigem Vermögen EUR	Gesamt- einnahmen EUR	Überschuss (+) oder Defizit (-) EUR
2004	+ 0,60	+ 0,60	+ 0,60
2005	+ 0,60	+ 0,60	+ 0,60
2006	+ 0,60	+ 0,60	+ 0,60
2007	+ 0,61	+ 0,61	+ 0,61
2008	+ 0,61	+ 0,61	+ 0,61
2009	+ 0,46	+ 0,46	+ 0,46
2010	+ 0,46	+ 0,46	+ 0,46
2011	+ 0,46	+ 0,46	+ 0,46
2012	+ 0,46	+ 0,46	+ 0,46
2013	+ 0,24	+ 0,24	+ 0,24
2014	+ 0,12	+ 0,12	+ 0,12
2015	+ 0,07	+ 0,07	+ 0,07
2016	+ 0,01	+ 0,01	+ 0,01

GRÜNE 2017

Vermögen

Jahr	Geldbestände EUR	Gesamt- besitzposten EUR	Reinvermögen EUR
2004	+ 0,60	+ 0,60	+ 0,60
2005	+ 1,20	+ 1,20	+ 1,20
2006	+ 1,80	+ 1,80	+ 1,80
2007	+ 2,41	+ 2,41	+ 2,41
2008	+ 3,02	+ 3,02	+ 3,02
2009	+ 3,48	+ 3,48	+ 3,48
2010	+ 3,94	+ 3,94	+ 3,94
2011	+ 4,40	+ 4,40	+ 4,40
2012	+ 4,86	+ 4,86	+ 4,86
2013	+ 5,10	+ 5,10	+ 5,10
2014	+ 5,22	+ 5,22	+ 5,22
2015	+ 5,29	+ 5,29	+ 5,29
2016	+ 5,30	+ 5,30	+ 5,30

Kreisverband Höxter

Im Ortsverband Beverungen wurden die Bankgebühren im Rechnungsjahr 2016 in Höhe von 4,60 EUR nicht erfasst. Dieser Betrag wurde im Jahr 2017 bei den sonstigen Ausgaben erfasst.

Im Rechenschaftsbericht hätten die Positionen der Vermögensbilanz und der Einnahmen- und Ausgabenrechnung höher (+) oder niedriger (-) ausgewiesen werden müssen:

Ausgaben

Jahr	Sachausgaben des laufenden Geschäftsbetriebs EUR	Gesamt- -ausgaben EUR	Überschuss (+) oder Defizit (-) EUR
2016	+ 4,60	+ 4,60	- 4,60

Vermögen

Jahr	Geldbestände EUR	Gesamt- besitzposten EUR	Reinvermögen EUR
2016	- 4,60	- 4,60	- 4,60

Kreisverband Gelsenkirchen

Beim Kreisverband wurde festgestellt, dass versehentlich die Zinsen auf einem Sparkonto in den Jahren 2015 und 2016 nicht erfasst worden sind. Das Reinvermögen zum 1.1.2017 wurde über die sonstigen Einnahmen mit dem Gesamtbetrag für die Vorjahre in Höhe von 0,11 EUR nacherfasst.

Im Rechenschaftsbericht hätten die Positionen der Vermögensbilanz und der Einnahmen- und Ausgabenrechnung höher (+) oder niedriger (-) ausgewiesen werden müssen:

Einnahmen

Jahr	Einnahmen aus sonstigem Vermögen EUR	Gesamt- einnahmen EUR	Überschuss (+) oder Defizit (-) EUR
2015	+ 0,09	+ 0,09	+ 0,09
2016	+ 0,02	+ 0,02	+ 0,02

Vermögen

Jahr	Geldbestände EUR	Gesamt- besitzposten EUR	Reinvermögen EUR
2015	+ 0,09	+ 0,09	+ 0,09
2016	+ 0,11	+ 0,11	+ 0,11

Kreisverband Hagen

Der Kreisverband hat Festgeldzinsen im Jahr 2016 in Höhe von 165,36 EUR nicht erfasst. Dieser Betrag wurde im Jahr 2017 bei den sonstigen Einnahmen erfasst.

Im Rechenschaftsbericht hätten die Positionen der Vermögensbilanz und der Einnahmen- und Ausgabenrechnung höher (+) oder niedriger (-) ausgewiesen werden müssen:

Einnahmen

Jahr	Einnahmen aus sonstigem Vermögen EUR	Gesamt- einnahmen EUR	Überschuss (+) oder Defizit (-) EUR
2016	+ 165,36	+ 165,36	+ 165,36

Vermögen

Jahr	Geldbestände EUR	Gesamt- besitzposten EUR	Reinvermögen EUR
2016	+ 165,36	+ 165,36	+ 165,36

Kreisverband Solingen

Beim Kreisverband wurde festgestellt, dass versehentlich die Zinsen auf einem Sparkonto im Jahr 2016 nicht erfasst worden sind. Das Reinvermögen zum 1.1.2017 wurde über die sonstigen Einnahmen mit dem Gesamtbetrag für die Vorjahre in Höhe von 0,94 EUR nacherfasst.

Im Rechenschaftsbericht hätten die Positionen der Vermögensbilanz und der Einnahmen- und Ausgabenrechnung höher (+) oder niedriger (-) ausgewiesen werden müssen:

Einnahmen

Jahr	Einnahmen aus sonstigem Vermögen EUR	Gesamt- einnahmen EUR	Überschuss (+) oder Defizit (-) EUR
2016	+ 0,94	+ 0,94	+ 0,94

GRÜNE 2017

Vermögen

	Geldbestände	Gesamt- besitzposten	Reinvermögen
Jahr	EUR	EUR	EUR
2016	+ 0,94	+ 0,94	+ 0,94

Kreisverband Steinfurt

Im Ortsverband Hostmar wurde festgestellt, dass im Jahr 2011 ein Verzicht auf Auslagenerstattung nicht als Verzichtspende sondern als Auszahlung über die Bank gebucht worden ist. Somit sind die Spenden zum 31.12.2011 in Höhe von 360,00 EUR zu niedrig ausgewiesen worden, ebenso der Banksaldo bis zum 31.12.2016. Um den Banksaldo zum 11.2017 zu korrigieren, wurde der Betrag in Höhe von 360,00 EUR als sonstige Einnahme erfasst.

Im Rechenschaftsbericht hätten die Positionen der Vermögensbilanz und der Einnahmen- und Ausgabenrechnung höher (+) oder niedriger (-) ausgewiesen werden müssen:

Einnahmen

Jahr	Spenden von natürlichen Personen EUR	Gesamt- einnahmen EUR	Überschuss (+) oder Defizit (-) EUR
2011	+ 360,00	+ 360,00	+ 360,00

Vermögen

Jahr	Geldbestände EUR	Gesamt- besitzposten EUR	Reinvermögen EUR
2011	+ 360,00	+ 360,00	+ 360,00
2012	+ 360,00	+ 360,00	+ 360,00
2013	+ 360,00	+ 360,00	+ 360,00
2014	+ 360,00	+ 360,00	+ 360,00
2015	+ 360,00	+ 360,00	+ 360,00
2016	+ 360,00	+ 360,00	+ 360,00

Bei korrekter Erfassung hätte sich der Ausweis der Zuwendungen gemäß § 24 Abs. 8 i.V.m. § 18 Abs. 3 Satz 1 Nr. PartG in dem Rechenschaftsbericht 2011 um 360,00 EUR erhöht.

Kreisverband Mönchengladbach

Der Kreisverband hat die Zinserträge eines Mietkautionsskontos in den Jahren 2007 bis 2016 versehentlich nicht erfasst. Die erforderliche Korrektur des Reinvermögens in Höhe von 311,21 EUR wurde im Rechnungsjahr 2017 bei den sonstigen Einnahmen erfasst.

Im Rechenschaftsbericht hätten die Positionen der Vermögensbilanz und der Einnahmen- und Ausgabenrechnung höher (+) oder niedriger (-) ausgewiesen werden müssen:

Einnahmen

Jahr	Einnahmen aus sonstigem Vermögen EUR	Gesamteinnahmen EUR	Überschuss (+) oder Defizit (-) EUR
2007	+ 10,63	+ 10,63	+ 10,63
2008	+ 69,44	+ 69,44	+ 69,44
2009	+ 82,97	+ 82,97	+ 82,97
2010	+ 106,57	+ 106,57	+ 106,57
2011	+ 15,22	+ 15,22	+ 15,22
2012	+ 11,14	+ 11,14	+ 11,14
2013	+ 7,68	+ 7,68	+ 7,68
2014	+ 4,10	+ 4,10	+ 4,10
2015	+ 2,82	+ 2,82	+ 2,82
2016	+ 0,64	+ 0,64	+ 0,64

Vermögen

Jahr	Geldbestände EUR	Gesamtbesitzposten EUR	Reinvermögen EUR
2007	+ 10,63	+ 10,63	+ 10,63
2008	+ 80,07	+ 80,07	+ 80,07
2009	+ 163,04	+ 163,04	+ 163,04
2010	+ 269,61	+ 269,61	+ 269,61
2011	+ 284,83	+ 284,83	+ 284,83
2012	+ 295,97	+ 295,97	+ 295,97
2013	+ 303,65	+ 303,65	+ 303,65
2014	+ 307,75	+ 307,75	+ 307,75
2015	+ 310,57	+ 310,57	+ 310,57
2016	+ 311,21	+ 311,21	+ 311,21

Kreisverband Minden-Lübbecke

Im Ortsverband Bad Oeynhausen wurden Dividenden für die Jahre 2009 bis 2016, die jeweils im darauf folgenden Rechnungsjahr ausgezahlt worden sind, in Höhe von insgesamt 65,32 EUR für Genossenschaftsanteile nicht berücksichtigt. Die erforderliche Korrektur des Reinvermögens in Höhe von 65,32 EUR wurde im Rechnungsjahr 2017 bei den sonstigen Einnahmen erfasst.

Im Rechenschaftsbericht hätten die Positionen der Vermögensbilanz und der Einnahmen- und Ausgabenrechnung höher (+) oder niedriger (-) ausgewiesen werden müssen:

Einnahmen

Jahr	Einnahmen aus sonstigem Vermögen EUR	Gesamteinnahmen EUR	Überschuss (+) oder Defizit (-) EUR
2010	+ 2,50	+ 2,50	+ 2,50
2011	+ 10,01	+ 10,01	+ 10,01
2012	+ 10,15	+ 10,15	+ 10,15
2013	+ 10,35	+ 10,35	+ 10,35
2014	+ 10,56	+ 10,56	+ 10,56
2015	+ 10,77	+ 10,77	+ 10,77
2016	+ 10,98	+ 10,98	+ 10,98

GRÜNE 2017

Vermögen

Jahr	Sonstige Vermögensgegenstände EUR	Gesamtbesitzposten EUR	Reinvermögen EUR
2010	+ 2,50	+ 2,50	+ 2,50
2011	+ 12,51	+ 12,51	+ 12,51
2012	+ 22,66	+ 22,66	+ 22,66
2013	+ 33,01	+ 33,01	+ 33,01
2014	+ 43,57	+ 43,57	+ 43,57
2015	+ 54,34	+ 54,34	+ 54,34
2016	+ 65,32	+ 65,32	+ 65,32

Kreisverband Rhein-Sieg

Beim Kreisverband wurde festgestellt, dass versehentlich Festgeldzinsen in Jahr 2016 nicht erfasst worden sind. Das Reinvermögen zum 1.1.2017 wurde über die sonstigen Einnahmen mit dem Gesamtbetrag für die Vorjahre in Höhe von 6,86 EUR nacherfasst.

Im Rechenschaftsbericht hätten die Positionen der Vermögensbilanz und der Einnahmen- und Ausgabenrechnung höher (+) oder niedriger (-) ausgewiesen werden müssen:

Einnahmen

Jahr	Einnahmen aus sonstigem Vermögen EUR	Gesamteinnahmen EUR	Überschuss (+) oder Defizit (-) EUR
2016	+ 6,86	+ 6,86	+ 6,86

Vermögen

Jahr	Geldbestände EUR	Gesamtbesitzposten EUR	Reinvermögen EUR
2016	+ 6,86	+ 6,86	+ 6,86

Kreisverband Düsseldorf

Beim Kreisverband wurden fälschlicherweise RPJ-Mittel von der Jugendorganisation (Nichtteilorganisation) in den Ausgaben in Höhe von 762,44 EUR ausgewiesen. Somit wurden die sonstigen Vermögensgegenstände in Höhe von 762,44 EUR zu niedrig und die Ausgaben für die allgemeine politische Arbeit in selbiger Höhe zu hoch ausgewiesen. Die Forderung der Jugendorganisation wurde im Rechnungsjahr 2017 beglichen und als sonstige Einnahme erfasst.

Im Rechenschaftsbericht hätten die Positionen der Vermögensbilanz und der Einnahmen- und Ausgabenrechnung höher (+) oder niedriger (-) ausgewiesen werden müssen:

Ausgaben

Jahr	Sachausgaben für allgemeine politische Arbeit EUR	Gesamtausgaben EUR	Überschuss (+) oder Defizit (-) EUR
2016	- 762,44	- 762,44	+ 762,44

Vermögen

Jahr	Sonstige Vermögens- gegenstände EUR	Gesamt- besitzposten EUR	Reinvermögen EUR
2016	+ 762,44	+ 762,44	+ 762,44

Kreisverband Oberberg

Im Kreisverband sind in den vergangenen Rechnungsjahren Kostenerstattungen der Fraktion für Personalüberlassung fehlerhaft in den Personalausgaben anstatt als sonstige Einnahmen erfasst worden. Bei den Einnahmen sind die sonstigen Einnahmen und bei den Ausgaben die Personalausgaben entsprechend den Korrekturen nach Rechnungsjahren zu erhöhen. Das Reinvermögen ändert sich dadurch nicht.

Im Rechenschaftsbericht hätten die Positionen der Vermögensbilanz und der Einnahmen- und Ausgabenrechnung höher (+) oder niedriger (-) ausgewiesen werden müssen:

Einnahmen

Jahr	Sonstige Einnahmen EUR	Gesamt- einnahmen EUR
2010	+ 12.000,00	+ 12.000,00
2011	+ 12.000,00	+ 12.000,00
2012	+ 12.000,00	+ 12.000,00
2013	+ 12.000,00	+ 12.000,00
2014	+ 9.000,00	+ 9.000,00
2015	+ 12.000,00	+ 12.000,00
2016	+ 12.000,00	+ 12.000,00

Ausgaben

Jahr	Personal- ausgaben EUR	Gesamt- ausgaben EUR	Überschuss (+) oder Defizit (-) EUR
2010	+ 12.000,00	+ 12.000,00	+/- 0,00
2011	+ 12.000,00	+ 12.000,00	+/- 0,00
2012	+ 12.000,00	+ 12.000,00	+/- 0,00
2013	+ 12.000,00	+ 12.000,00	+/- 0,00
2014	+ 9.000,00	+ 9.000,00	+/- 0,00
2015	+ 12.000,00	+ 12.000,00	+/- 0,00
2016	+ 12.000,00	+ 12.000,00	+/- 0,00

Diese Korrekturen haben zur Folge, dass in den Rechnungsjahren 2010 bis 2013 sowie 2015 und 2016 die Offenlegung von sonstigen Einnahmen, die im Einzelfall die Summe von 10.000 EUR nach § 27 Abs. 2 Satz 2 PartG übersteigen, im Landesverband Nordrhein-Westfalen für den Kreisverband Oberberg hätten ausgewiesen werden müssen.

GRÜNE 2017

Landesverband Rheinland-Pfalz

Kreisverband Mainz

Beim Kreisverband wurde im Jahr 2016 ein Bankkonto nicht vollständig mit allen Ausgaben und Einnahmen erfasst, so dass der Saldo zum 31.12.2016 um 149,46 EUR zu hoch ausgewiesen worden ist. Die Korrektur des Reinvermögens zum 1.1.2017 in Höhe von 149,46 EUR wurde über die sonstigen Ausgaben im Rechnungsjahr 2017 erfasst.

Im Rechenschaftsbericht hätten die Positionen der Vermögensbilanz und der Einnahmen- und Ausgabenrechnung höher (+) oder niedriger (-) ausgewiesen werden müssen:

Einnahmen

Jahr	Sonstige Einnahmen EUR	Gesamteinnahmen EUR
2016	+ 0,01	+ 0,01

Ausgaben

Jahr	Sachausgaben für allgemeine politische Arbeit EUR	Gesamtausgaben EUR	Überschuss (+) oder Defizit (-) EUR
2016	+ 149,47	+ 149,47	- 149,46

Vermögen

Jahr	Geldbestände EUR	Gesamtbesitzposten EUR	Reinvermögen EUR
2016	- 149,46	- 149,46	- 149,46

Kreisverband Neuwied

Im Ortsverband Linz wurde im Jahr 2016 ein Mitgliedsbeitrag in Höhe von 10,00 EUR auf dem Bankkonto nicht erfasst. Der Banksaldo wurde über die sonstigen Einnahmen in Höhe von 10,00 EUR im Jahr 2017 korrigierend gebucht.

Im Rechenschaftsbericht hätten die Positionen der Vermögensbilanz und der Einnahmen- und Ausgabenrechnung höher (+) oder niedriger (-) ausgewiesen werden müssen:

Einnahmen

Jahr	Mitgliedsbeiträge EUR	Gesamteinnahmen EUR
2016	+ 10,00	+ 10,00

Vermögen

Jahr	Geldbestände EUR	Gesamtbesitzposten EUR	Reinvermögen EUR
2016	+ 10,00	+ 10,00	+ 10,00

Bei korrekter Erfassung hätte sich der Ausweis der Zuwendungen gemäß § 24 Abs. 8 i.V.m. § 18 Abs. 3 Satz 1 Nr. 3 PartG in dem Rechenschaftsbericht 2016 um 10,00 EUR erhöht.

Kreisverband Trier

Beim Kreisverband wurde festgestellt, dass versehentlich eine Versicherungsgutschrift im Jahr 2016 in Höhe von 13,19 EUR nicht als Einnahme sondern als Ausgabe erfasst worden ist. Das Reinvermögen zum 1.1.2017 wurde über die sonstigen Einnahmen in Höhe von 26,38 EUR nacherfasst, um den fehlerhaften Banksaldo zu korrigieren.

Im Rechenschaftsbericht hätten die Positionen der Vermögensbilanz und der Einnahmen- und Ausgabenrechnung höher (+) oder niedriger (-) ausgewiesen werden müssen:

Einnahmen

Jahr	Sonstige Einnahmen EUR	Gesamteinnahmen EUR
2016	+ 13,19	+ 13,19

Ausgaben

Jahr	Sachausgaben des laufenden Geschäftsbetriebs EUR	Gesamtausgaben EUR	Überschuss (+) oder Defizit (-) EUR
2016	- 13,19	- 13,19	+ 26,38

Vermögen

Jahr	Geldbestände EUR	Gesamtbesitzposten EUR	Reinvermögen EUR
2016	+ 26,38	+ 26,38	+ 26,38

Landesverband Saarland**Kreisverband Saarbrücken**

Beim Ortsverband Saarbrücken-Mitte sind Zinsen im Jahr 2016 nicht erfasst worden. Die Einnahmen aus sonstigem Vermögen und der Geldbestand wurden in Höhe von 0,54 EUR zu niedrig zum 31.12.2016 ausgewiesen. Der Banksaldo wurde über die sonstigen Einnahmen in Höhe von 0,54 EUR im Jahr 2017 korrigiert gebucht.

Im Rechenschaftsbericht hätten die Positionen der Vermögensbilanz und der Einnahmen- und Ausgabenrechnung höher (+) oder niedriger (-) ausgewiesen werden müssen:

Einnahmen

Jahr	Einnahmen aus sonstigem Vermögen EUR	Gesamteinnahmen EUR	Überschuss (+) oder Defizit (-) EUR
2016	+ 0,54	+ 0,54	+ 0,54

GRÜNE 2017

Vermögen

	Geldbestände	Gesamt- besitzposten	Reinvermögen
Jahr	EUR	EUR	EUR
2016	+ 0,54	+ 0,54	+ 0,54

Kreisverband Saarbrücken

Beim Ortsverband Heusweiler sind Bankgebühren nicht erfasst worden. Die Ausgaben wurden somit in Höhe von 17,20 EUR zu niedrig im Rechnungsjahr 2016 ausgewiesen. Der Banksaldo wurde über die sonstigen Ausgaben in Höhe von 17,20 EUR im Jahr 2017 erfasst.

Im Rechenschaftsbericht hätten die Positionen der Vermögensbilanz und der Einnahmen- und Ausgabenrechnung höher (+) oder niedriger (-) ausgewiesen werden müssen:

Ausgaben

	Sachausgaben des laufenden Geschäftsbetriebs	Gesamt- ausgaben	Überschuss (+) oder Defizit (-)
Jahr	EUR	EUR	EUR
2016	+ 17,20	+ 17,20	- 17,20

Vermögen

	Geldbestände	Gesamt- besitzposten	Reinvermögen
Jahr	EUR	EUR	EUR
2016	- 17,20	- 17,20	- 17,20

4. Weitere Erläuterungen

Landesverband Bayern

Kreisverband Hof

Im Kreisverband Hof sind im Jahr 2017 Unregelmäßigkeiten in der Kassenführung festgestellt worden. Es wurden Barabhebungen und Bareinzahlungen in den Jahren 2009 bis 2016 vom Parteikonto vorgenommen und diese auf ein nichtexistentes Festgeldkonto mit marktüblichen Festgeldzinsen gebucht.

Die Korrektur für das Rechnungsjahr 2016 erfolgte mit der Abgabe des Rechenschaftsberichts 2016. Die Beträge aller Barabhebungen wurden hier auf ein Forderungskonto erfasst und somit eine Gesamtforderung in Höhe von 20.378,54 EUR ermittelt. Diese wurde im Folgejahr 2017 vollständig an die Partei zurückgezahlt.

Nach der Anzeige gemäß § 23b PartG ab dem Rechnungsjahr 2009 und den nun abgeschlossenen juristischen Verfahren, können wir die parteirechtlich notwendigen Korrekturen der Vorjahre 2009 bis 2015 abschließend vornehmen.

Aufgrund dieser Unregelmäßigkeiten in der Kassenführung sind die Einnahmen und Vermögensgegenstände fehlerhaft in den Vorjahren 2009 bis 2015 erfasst worden. Es wurden Barabhebungen und Bareinzahlungen in der Position "Geldbestände" anstatt "sonstige Vermögensgegenstände" ausgewiesen. Ebenso wurden Einnahmen in die Position "sonstige Vermögensgegenstände" anstatt in die Position "sonstige Einnahmen" gebucht.

Im Rechenschaftsbericht hätten die Positionen der Vermögensbilanz und der Einnahmen- und Ausgabenrechnung höher (+) oder niedriger (-) ausgewiesen werden müssen:

Einnahmen

Jahr	Einnahmen aus sonstigem Vermögen EUR	Sonstige Einnahmen EUR	Gesamt- einnahmen EUR
2009	- 236,89	+ 236,89	+/- 0,00
2010	- 464,56	+ 464,56	+/- 0,00
2011	- 1.109,05	+ 1.109,05	+/- 0,00
2012	- 953,31	+ 953,31	+/- 0,00
2013	- 531,87	+ 531,87	+/- 0,00
2014	- 36,53	+ 36,53	+/- 0,00
2015	- 34,30	+ 34,30	+/- 0,00

GRÜNE 2017

Vermögen

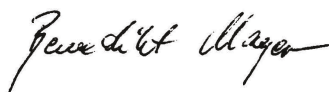
Jahr	Geldbestände EUR	Sonstige Vermögensge- genstände EUR	Reinvermögen EUR
2009	- 20.632,33	+ 20.632,33	+/- 0,00
2010	- 28.096,89	+ 28.096,89	+/- 0,00
2011	- 32.137,34	+ 32.137,34	+/- 0,00
2012	- 34.590,65	+ 34.590,65	+/- 0,00
2013	- 5.140,71	+ 5.140,71	+/- 0,00
2014	- 1.344,24	+ 1.344,24	+/- 0,00
2015	- 3.878,54	+ 3.878,54	+/- 0,00

Die Prüfung der Rechnungsjahre 2009 bis 2015 hat ergeben, dass keine Zuwendungen von natürlichen Personen gemäß § 24 Abs. 8 i.V.m. § 18 Abs 3 Satz 1 Nr. 3 PartG fehlerhaft erfasst worden sind.

Landesverband Sachsen

Das Insolvenzverfahren über das Vermögen der BFI Bank AG ist abgeschlossen. Die Forderung beim Landesverband Sachsen bereits abgeschrieben. Im Jahr 2017 ist eine weitere Vorabverteilung aus der Konkursmasse in Höhe von 8.319,18 EUR erfolgt.

Berlin, den 29. Oktober 2018



Benedikt Mayer

-Bundesschatzmeister-

(Als gemäß § 23 Abs. 1 Satz 6 PartG
zuständiges Vorstandsmitglied)



Prüfvermerk gemäß § 30 PartG

Wir haben den Rechenschaftsbericht der Partei BÜNDNIS 90/DIE GRÜNEN für das Kalenderjahr 2017 in dem gesetzlich vorgeschriebenen Umfang geprüft. Dieser Rechenschaftsbericht der Gesamtpartei setzt sich aus den Rechenschaftsberichten der Bundespartei, von 16 Landesverbänden und von sämtlichen nachgeordneten Gebietsverbänden zusammen. Unsere Prüfung hat sich gemäß § 29 Abs. 1 PartG auf die Angaben in den Rechenschaftsberichten und die Buchführungen der Bundespartei, der Landesverbände und der insbesondere nach regionalen und größenmäßigen Gesichtspunkten von uns ausgewählt und nachfolgend genannten nachgeordneten Gebietsverbände beschränkt:

- Hardt (Baden-Württemberg)
- Starnberg (Bayern)
- Treptow (Berlin)
- Bremen-Ost (Bremen)
- Ammerland (Niedersachsen)
- Münster (NRW)
- Rhein-Pfalz (Rheinland-Pfalz)
- Saarlouis (Saarland)
- Ostholstein (Schleswig-Holstein)
- Jena (Thüringen)

Die Angaben in den Rechenschaftsberichten der übrigen nachgeordneten Gebietsverbände haben wir ebenso wenig geprüft wie die vollständige Erfassung aller Gebietsverbände. Die Zusammenfügung der Rechenschaftsberichte der Gebietsverbände zu dem Rechenschaftsbericht der Gesamtpartei wurde von uns nur auf formale und rechnerische Richtigkeit geprüft.

Die Buchführung und die Aufstellung der Rechenschaftsberichte der Bundespartei, der Landesverbände und der nachgeordneten Gebietsverbände nach den Vorschriften des Parteiengesetzes liegen in der Verantwortung der jeweiligen Vorstände. Der Rechenschaftsbericht der Gesamtpartei wurde von einem vom Parteitag gewählten für die Finanzangelegenheiten zuständigen Vorstandsmitglied des Bundesvorstands zusammengefügt und unterzeichnet. Unsere Aufgabe ist es, auf der Grundlage der von uns in dem beschriebenen Umfang durchgeführten Prüfung eine Beurteilung über den Rechenschaftsbericht abzugeben.

GRÜNE 2017

VRT. REVISIONSGESELLSCHAFT mbH

Wir haben unsere Prüfung der Angaben in den oben genannten Rechenschaftsberichten nach § 29 PartG, d.h. mit der im folgenden Absatz geschilderten Begrenzung, in entsprechender Anwendung der vom Institut der Wirtschaftsprüfer (IDW) festgestellten deutschen Grundsätze ordnungsmäßiger Abschlussprüfung vorgenommen. Danach ist die Prüfung der Angaben in den Rechenschaftsberichten so zu planen und durchzuführen, dass Unrichtigkeiten und Verstöße gegen die gesetzlichen Vorschriften mit hinreichender Sicherheit erkannt werden. Bei der Festlegung der Prüfungshandlungen werden die Kenntnisse über das wirtschaftliche und rechtliche Umfeld sowie die Erwartungen über mögliche Fehler berücksichtigt. Im Rahmen der Prüfung werden die Wirksamkeit des jeweiligen rechnungslegungsbezogenen internen Kontrollsystems sowie Nachweise für die Angaben in der jeweiligen Buchführung und in den oben genannten Rechenschaftsberichten überwiegend auf der Basis von Stichproben beurteilt. Die Prüfung umfasst die Beurteilung der angewandten Grundsätze zur Rechnungslegung und der wesentlichen Einschätzungen des jeweiligen Vorstandes sowie die Würdigung der Gesamtdarstellung des jeweiligen Rechenschaftsberichtes. Wir sind der Auffassung, dass unsere Prüfung eine hinreichend sichere Grundlage für unsere Beurteilung der in die Prüfung einbezogenen Angaben in den Rechenschaftsberichten bildet.

Auf Grund der gesetzlichen Vorschriften, wonach lediglich Teile der Rechnungslegung der Gesamtpartei Gegenstand unserer Prüfung waren, gilt unser folgendes Urteil über den Rechenschaftsbericht der Gesamtpartei auch nur insoweit:

Nach unserer pflichtgemäßen Prüfung auf Grund der Bücher und Schriften der Partei sowie der von den Vorständen erteilten Aufklärungen und Nachweise entspricht der Rechenschaftsbericht in dem geprüften Umfang (§ 29 Abs. 1 PartG) den Vorschriften des Parteiengesetzes.

Bonn, den 30.10.2018

VRT Revisionsgesellschaft mbH
Wirtschaftsprüfungsgesellschaft


Dipl.-Kfm. Alexander Schröder
Wirtschaftsprüfer


Dipl.-Kfm. Willi Spies
Wirtschaftsprüfer



Alternative für Deutschland
Rechenschaftsbericht für das Jahr 2017
gemäß §§ 23 ff. Parteiengesetz (PartG)

Zusammenfassung gemäß § 24 Absatz 9 PartG (Fortsetzung)

Einnahmen- und Ausgabenrechnung	Berichtsjahr		Vorjahr	
	Euro	Prozent	Euro	Prozent
<u>Einnahmen der Gesamtpartei</u>				
1. Mitgliedsbeiträge	2.990.567,68	16,29	2.318.559,11	14,85
2. Mandatsträgerbeiträge und ähnliche regelmäßige Beiträge	662.054,56	3,61	370.474,07	2,37
3. Spenden von natürlichen Personen	6.584.019,75	35,87	5.808.973,03	37,22
4. Spenden von juristischen Personen	166.676,80	0,91	185.118,04	1,19
5. Einnahmen aus Unternehmenstätigkeit	211.158,15	1,15	546.705,93	3,50
5a. Einnahmen aus Beteiligungen	0,00	0,00	92,21	0,00
6. Einnahmen aus sonstigem Vermögen	1.222,31	0,01	3.661,23	0,02
7. Einnahmen aus Veranstaltungen, Vertrieb von Druckschriften und Veröffentlichungen und sonstiger mit Einnahmen verbundener Tätigkeit	42.749,06	0,23	116.952,45	0,75
8. Staatliche Mittel	7.548.879,14	41,12	6.132.479,13	39,29
9. Sonstige Einnahmen	149.078,57	0,81	125.920,74	0,81
Summe	18.356.406,02	100,00	15.608.935,94	100,00
<u>Ausgaben der Gesamtpartei</u>				
1. Personalausgaben	2.660.995,25	12,14	1.624.789,04	14,64
2. Sachausgaben				
a) des laufenden Geschäftsbetriebes	2.882.064,27	13,15	1.769.757,90	15,95
b) für allgemeine politische Arbeit	2.992.637,66	13,66	3.148.577,52	28,36
c) für Wahlkämpfe	12.974.516,45	59,22	3.818.558,31	34,41
d) für die Vermögensverwaltung einschließlich sich hieraus ergebender Zinsen	9,50	0,00	773,50	0,01
e) sonstige Zinsen	5.060,83	0,02	7.565,58	0,07
f) im Rahmen einer Unternehmenstätigkeit	226.533,14	1,04	546.525,77	4,92
g) sonstige Ausgaben	168.528,31	0,77	181.786,51	1,64
Summe	21.910.345,41	100,00	11.098.334,13	100,00
<u>Überschuß (+) oder Defizit (-)</u>	-3.553.939,39		4.510.601,81	

AfD 2017

Zusammenfassung gemäß § 24 Absatz 9 PartG (Fortsetzung)

Vermögensbilanz	Berichtsjahr Euro	Vorjahr Euro
<u>Besitzposten der Gesamtpartei</u>		
A. ANLAGEVERMÖGEN		
I. Sachanlagen		
1. Haus- und Grundvermögen	0,00	0,00
2. Geschäftsstellenausstattung	390.470,52	140.892,31
II. Finanzanlagen		
1. Beteiligungen an Unternehmen	0,00	0,00
2. sonstige Finanzanlagen	68.183,16	32.825,46
B. UMLAUFVERMÖGEN		
I. Forderungen aus der staatlichen Teilfinanzierung	1.416.400,02	922.274,61
II. Geldbestände	9.049.269,52	13.178.529,40
III. Sonstige Vermögensgegenstände	1.461.127,48	1.196.405,08
Summe	12.385.450,70	15.470.926,86
<u>Schuldposten der Gesamtpartei</u>		
A. RÜCKSTELLUNGEN		
I. Pensionsverpflichtungen	0,00	0,00
II. Sonstige Rückstellungen	352.096,41	285.597,35
B. VERBINDLICHKEITEN		
I. Rückzahlungsverpflichtungen aus der staatlichen Teilfinanzierung	0,00	304,40
II. Verbindlichkeiten gegenüber Kreditinstituten	0,58	0,58
III. Verbindlichkeiten gegenüber sonstigen Darlehensgebern	239.859,01	216.448,97
IV. Sonstige Verbindlichkeiten	793.582,42	414.723,89
Summe	1.385.538,42	917.075,19
<u>Reinvermögen der Gesamtpartei</u> <u>positiv (+) oder negativ (-)</u>	10.999.912,28	14.553.851,67

Zusammenfassung gemäß § 24 Absatz 9 PartG (Fortsetzung)

**Gesamteinnahmen, Gesamtausgaben, Überschüsse oder Defizite sowie Reinvermögen der drei
Gliederungsebenen Bundesverband, Landesverbände und der ihnen nachgeordneten
Gebietsverbände**

	Gesamteinnahmen		Gesamtausgaben		Überschüsse (+) oder Defizite (-)	
	Berichtsjahr Euro	Vorjahr Euro	Berichtsjahr Euro	Vorjahr Euro	Berichtsjahr Euro	Vorjahr Euro
Bundesverband	11.378.033,30	10.512.946,89	13.425.351,95	7.059.127,27	-2.047.318,65	3.453.819,62
Landesverbände	9.621.833,15	6.715.222,08	10.757.707,47	6.503.124,13	-1.135.874,32	212.097,95
nachgeordnete Gebietsverbände	8.023.772,16	5.231.052,25	8.394.518,58	4.386.368,01	-370.746,42	844.684,24
Summe einschließlich innerparteilicher Zuschüsse	29.023.638,61	22.459.221,22	32.577.578,00	17.948.619,41	-3.553.939,39	4.510.601,81
innerparteiliche Zuschüsse	10.667.232,59	6.850.285,28	10.667.232,59	6.850.285,28	0,00	0,00
Summe ohne innerparteiliche Zuschüsse	18.356.406,02	15.608.935,94	21.910.345,41	11.098.334,13	-3.553.939,39	4.510.601,81

	Reinvermögen	
	Berichtsjahr Euro	Vorjahr Euro
Bundesverband	6.619.213,55	8.666.532,20
Landesverbände	810.178,84	1.946.053,16
nachgeordnete Gebietsverbände	3.570.519,89	3.941.266,31
Summe	10.999.912,28	14.553.851,67

AfD 2017

Einnahmenrechnung gemäß § 24 Abs. 4 PartG

Einnahmen	1.	2.	3.	4.	5.	5a.	6.	7.	8.	9.	10.	11.
	Mitglieds- beiträge	Mandats- träger- beiträge und ähnliche regelmäßige Beiträge	Spenden von natürlichen Personen	Spenden von juristischen Personen	Einnahmen aus Unternehmens- tätigkeit	Einnahmen aus Beteiligungen	Einnahmen aus sonstigem Vermögen	Einnahmen aus Veranstaltungen, Vertrieb von Druckschriften und Ver- öffentlichungen und sonstiger Einnahmen mit Einnahmen verbundener Tätigkeit	Staatliche Mittel	Sonstige Einnahmen	Zuschüsse von Gliederungen	Gesamt- einnahmen nach den Nummern 1 bis 10
	Euro	Euro	Euro	Euro	Euro	Euro	Euro	Euro	Euro	Euro	Euro	Euro
Bundesverband	2.062.034,62	0,00	2.932.021,68	13.925,00	211.158,15	0,00	0,00	0,00	5.901.728,04	41.458,14	195.707,67	11.378.033,30
Baden-Württemberg												
Landesverband	20,00	64.600,00	79.648,85	0,00	0,00	0,00	0,00	0,00	404.782,00	0,00	715.666,35	1.264.717,20
nachgeordnete Gebietsverbände	820,00	7.200,00	489.045,00	3.450,00	0,00	0,00	380,77	14.743,20	0,00	410,49	981.725,01	1.497.774,47
Gesamt	840,00	71.800,00	568.693,85	3.450,00	0,00	0,00	380,77	14.743,20	404.782,00	410,49	1.697.391,36	2.762.491,67
Bayern												
Landesverband	630,00	0,00	87.111,24	0,00	0,00	0,00	0,00	39,00	0,00	5.064,00	711.141,39	803.985,63
nachgeordnete Gebietsverbände	580,00	4.258,06	369.820,38	6.200,00	0,00	0,00	23,71	1.080,50	0,00	931,24	540.247,56	923.141,45
Gesamt	1.210,00	4.258,06	456.931,62	6.200,00	0,00	0,00	23,71	1.119,50	0,00	5.995,24	1.251.388,95	1.727.127,08
Berlin												
Landesverband	1.600,04	27.460,00	231.446,64	2.050,00	0,00	0,00	0,00	0,00	115.746,00	4.991,02	298.338,15	681.631,85
nachgeordnete Gebietsverbände	530,00	34.875,00	49.740,39	2.600,00	0,00	0,00	0,01	0,00	0,00	271,32	88.989,14	177.015,86
Gesamt	2.130,04	62.335,00	281.187,03	4.650,00	0,00	0,00	0,01	0,00	115.746,00	5.262,34	387.327,29	858.647,71
Brandenburg												
Landesverband	110.628,25	10.350,00	35.995,50	5.000,00	0,00	0,00	0,00	0,00	60.038,50	0,00	126.802,25	348.814,50
nachgeordnete Gebietsverbände	3.189,00	7.450,00	132.652,18	2.400,00	0,00	0,00	0,00	803,98	0,00	2.715,84	129.092,51	278.303,51
Gesamt	113.817,25	17.800,00	168.647,68	7.400,00	0,00	0,00	0,00	803,98	60.038,50	2.715,84	255.894,76	627.118,01
Bremen												
Landesverband	150,00	6.218,95	6.423,30	0,00	0,00	0,00	0,00	0,00	6.436,80	0,00	64.687,07	83.916,12
nachgeordnete Gebietsverbände	0,00	0,00	1.850,00	0,00	0,00	0,00	0,00	0,00	0,00	0,00	10.861,04	12.711,04
Gesamt	150,00	6.218,95	8.273,30	0,00	0,00	0,00	0,00	0,00	6.436,80	0,00	75.548,11	96.627,16
Hamburg												
Landesverband	120,00	16.886,18	12.967,51	0,00	0,00	0,00	0,00	0,00	21.483,30	1.752,80	134.732,14	187.941,93
nachgeordnete Gebietsverbände	0,00	0,00	10.834,50	0,00	0,00	0,00	0,00	0,00	0,00	0,00	35.179,17	46.013,67
Gesamt	120,00	16.886,18	23.802,01	0,00	0,00	0,00	0,00	0,00	21.483,30	1.752,80	169.911,31	233.955,60
Hessen												
Landesverband	60,00	0,00	10.959,00	0,00	0,00	0,00	0,00	0,00	63.453,00	1.318,37	491.210,49	567.000,86
nachgeordnete Gebietsverbände	4.406,00	16.066,74	243.597,47	3.500,00	0,00	0,00	0,00	2.615,83	0,00	16.184,57	246.579,57	532.950,18
Gesamt	4.466,00	16.066,74	254.556,47	3.500,00	0,00	0,00	0,00	2.615,83	63.453,00	17.502,94	737.790,06	1.099.951,04
Mecklenburg-Vorpommern												
Landesverband	240,00	57.426,52	70.673,44	5.000,00	0,00	0,00	466,00	0,00	83.926,00	541,56	147.307,96	365.581,48
nachgeordnete Gebietsverbände	997,50	0,00	47.885,61	1.000,00	0,00	0,00	0,00	945,33	0,00	3.489,21	60.428,36	114.746,01
Gesamt	1.237,50	57.426,52	118.559,05	6.000,00	0,00	0,00	466,00	945,33	83.926,00	4.030,77	207.736,32	480.327,49
Niedersachsen												
Landesverband	755,00	31.593,99	25.341,40	0,00	0,00	0,00	0,00	0,00	117.926,50	0,00	718.161,65	893.778,74
nachgeordnete Gebietsverbände	980,00	26.864,19	319.110,84	23.042,00	0,00	0,00	50,42	5.119,20	0,00	666,78	502.218,50	878.051,93
Gesamt	1.735,00	58.458,18	344.452,24	23.042,00	0,00	0,00	50,42	5.119,20	117.926,50	666,78	1.220.380,35	1.771.830,67

Einnahmenrechnung gemäß § 24 Abs. 4 PartG (Fortsetzung)

Einnahmen	1.	2.	3.	4.	5.	5a.	6.	7.	8.	9.	10.	11.
	Mitglieds- beiträge	Mandats- träger- beiträge und ähnliche regelmäßige Beiträge	Spenden von natürlichen Personen	Spenden von juristischen Personen	Einnahmen aus Unternehmens- tätigkeit	Einnahmen aus Beteiligungen	Einnahmen aus sonstigem Vermögen	Einnahmen aus Veranstaltungen, Vertrieb von Druckschriften und Ver- öffentlichungen und sonstiger mit Einnahmen verbundener Tätigkeit	Staatliche Mittel	Sonstige Einnahmen	Zuschüsse von Gliederungen	Gesamt- einnahmen nach den Nummern 1 bis 10
	Euro	Euro	Euro	Euro	Euro	Euro	Euro	Euro	Euro	Euro	Euro	Euro
Nordrhein-Westfalen												
	Landesverband	564.742,27	68.450,00	107.121,35	0,00	0,00	0,10	6.423,00	313.378,00	400,00	875.219,14	1.935.733,86
	nachgeordnete Gebietsverbände	240,00	12.634,48	344.785,35	30.044,80	0,00	231,29	1.658,00	0,00	3.584,31	1.411.908,57	1.805.086,80
Gesamt	564.982,27	81.084,48	451.906,70	30.044,80	0,00	0,00	231,39	8.081,00	313.378,00	3.984,31	2.287.127,71	3.740.820,66
Rheinland-Pfalz												
	Landesverband	600,00	51.350,00	31.250,53	700,00	0,00	0,00	0,00	134.314,00	0,00	310.847,30	529.061,83
	nachgeordnete Gebietsverbände	750,00	5.450,00	151.677,54	3.250,00	0,00	0,00	595,32	0,00	16.731,00	109.414,53	287.868,39
Gesamt	1.350,00	56.800,00	182.928,07	3.950,00	0,00	0,00	0,00	595,32	134.314,00	16.731,00	420.261,83	816.930,22
Saarland												
	Landesverband	22.505,14	0,00	35.478,36	0,00	0,00	0,00	249,50	16.485,50	0,00	71.435,17	146.153,67
	nachgeordnete Gebietsverbände	0,00	0,00	8.392,71	3.300,00	0,00	0,00	0,00	0,00	0,00	31.293,06	141.293,06
Gesamt	22.505,14	0,00	43.871,07	3.300,00	0,00	0,00	0,00	249,50	16.485,50	0,00	91.035,52	177.446,73
Sachsen												
	Landesverband	188.568,36	78.000,00	44.073,82	22.000,00	0,00	0,00	940,00	79.805,50	1.760,41	204.156,56	619.304,66
	nachgeordnete Gebietsverbände	1.283,50	6.500,00	286.921,20	30.615,00	0,00	0,00	57,50	0,00	41.506,00	326.372,55	693.255,75
Gesamt	189.851,86	84.500,00	330.995,02	52.615,00	0,00	0,00	0,00	997,50	79.805,50	43.266,41	530.529,11	1.312.560,41
Sachsen-Anhalt												
	Landesverband	120,00	75.550,00	16.795,00	500,00	0,00	0,00	1.970,00	136.248,00	0,00	164.844,92	396.027,93
	nachgeordnete Gebietsverbände	980,00	2.450,00	82.903,68	200,00	0,00	0,00	895,49	0,00	474,56	228.842,79	316.746,52
Gesamt	1.100,00	78.000,00	99.698,68	700,00	0,00	0,00	0,00	2.865,49	136.248,00	474,57	393.687,71	712.774,45
Schleswig-Holstein												
	Landesverband	332,50	15.831,60	44.725,00	2.000,00	0,00	0,00	3.860,01	43.355,50	4.351,07	318.210,51	432.666,19
	nachgeordnete Gebietsverbände	2.070,00	0,00	96.834,55	300,00	0,00	0,00	225,40	0,00	0,00	151.282,47	250.712,42
Gesamt	2.402,50	15.831,60	141.559,55	2.300,00	0,00	0,00	0,00	4.085,41	43.355,50	4.351,07	469.492,98	683.378,61
Thüringen												
	Landesverband	360,00	34.588,85	87.562,44	500,00	0,00	0,00	0,00	49.772,50	0,00	192.732,91	365.516,70
	nachgeordnete Gebietsverbände	275,50	0,00	88.373,29	5.100,00	0,00	0,00	527,80	0,00	475,87	83.278,64	178.101,10
Gesamt	635,50	34.588,85	175.935,73	5.600,00	0,00	0,00	70,00	527,80	49.772,50	475,87	276.011,55	543.617,80
Summe Bundesverband	2.082.034,62	0,00	2.932.021,68	13.925,00	211.158,15	0,00	0,00	0,00	5.901.728,04	41.458,14	195.707,67	11.378.033,30
Summe Landesverbände	891.431,56	538.306,09	927.573,38	37.750,00	0,00	0,00	466,11	13.481,51	1.647.151,10	20.179,24	5.545.494,16	9.621.833,15
Summe nachgeordnete Gebietsverbände	17.101,50	123.748,47	2.724.424,69	115.001,80	0,00	0,00	756,20	29.267,55	0,00	87.441,19	4.926.030,76	8.023.772,16
Summe Gesamtpartei	2.990.567,68	662.054,56	6.584.019,75	166.676,80	211.158,15	0,00	1.222,31	42.749,06	7.548.879,14	149.078,57	10.667.232,59	29.023.638,61

Ausgabenrechnung gemäß § 24 Abs. 5 PartG

Ausgaben	1. Personal- ausgaben		2. Sachausgaben							3. Zuschüsse an Gliederungen	4. Gesamt- ausgaben nach den Nummern 1 bis 3	Überschuss (+) oder Defizit (-)	
	a) des laufenden Geschäfts- betriebes	b) für allgemeine politische Arbeit	c) für Wahlkämpfe	d) für die Vermögens- verwaltung einschließlich sich hieraus ergebender Zinsen	e) sonstige Zinsen	f) im Rahmen einer Unter- nehmens- tätigkeit	g) sonstige Ausgaben	Euro					
									Euro				Euro
Bundesverband	Euro	1.886.619,87	1.339.633,04	1.431.599,57	3.177.140,87	0,00	4.001,16	226.533,14	20.992,42	5.338.832,08	13.423.351,95	Euro	-2.047.318,65
Baden-Württemberg													
Landesverband		134.880,63	93.980,13	71.691,57	374.464,71	0,00	0,00	0,00	0,00	964.007,02	1.639.004,06		-374.286,86
nachgeordnete Gebietsverbände		1.323,40	51.132,26	143.249,25	1.175.784,24	9,50	18,90	0,00	26.636,11	32.283,50	1.430.437,16		67.337,31
Gesamt		136.204,03	145.092,39	214.940,82	1.550.248,95	9,50	18,90	0,00	26.636,11	996.290,52	3.069.441,22		-306.949,55
Bayern													
Landesverband		27.424,72	66.169,85	93.163,55	350.150,51	0,00	0,00	0,00	4.085,00	292.797,89	833.791,52		-29.805,89
nachgeordnete Gebietsverbände		0,00	73.319,89	108.703,91	562.719,67	0,00	0,00	0,00	1.218,54	250.794,67	996.756,68		-73.615,23
Gesamt		27.424,72	139.489,74	201.867,46	912.870,18	0,00	0,00	0,00	5.303,54	543.592,56	1.830.548,20		-103.421,12
Berlin													
Landesverband		49.492,07	70.816,86	111.655,77	305.156,50	0,00	0,00	0,00	74.741,98	88.980,25	700.843,43		-19.211,58
nachgeordnete Gebietsverbände		0,00	1.246,82	3.529,73	43.269,76	0,00	0,00	0,00	0,00	37.801,67	85.847,98		91.167,88
Gesamt		49.492,07	72.063,68	115.185,50	348.426,26	0,00	0,00	0,00	74.741,98	126.781,92	786.691,41		71.956,30
Brandenburg													
Landesverband		70.658,35	21.316,68	32.092,87	82.855,42	0,00	0,00	0,00	722,86	144.094,69	351.740,87		-2.926,37
nachgeordnete Gebietsverbände		0,00	30.870,38	24.124,46	121.870,30	0,00	0,00	0,00	2.413,88	13.311,33	284.590,35		-6.286,84
Gesamt		70.658,35	52.187,06	56.217,33	296.725,72	0,00	0,00	0,00	3.136,74	157.406,02	636.331,22		-9.213,21
Bremen													
Landesverband		0,00	7.371,20	5.094,73	21.442,79	0,00	0,00	0,00	1.187,90	10.861,04	45.957,66		37.958,46
nachgeordnete Gebietsverbände		0,00	4.733,24	0,00	471,40	0,00	0,00	0,00	0,00	0,00	5.204,64		7.506,40
Gesamt		0,00	12.104,44	5.094,73	21.914,19	0,00	0,00	0,00	1.187,90	10.861,04	51.162,30		45.464,86
Hamburg													
Landesverband		16.043,14	44.433,67	34.873,98	107.312,49	0,00	0,00	0,00	9.401,48	35.209,17	247.273,93		-59.332,00
nachgeordnete Gebietsverbände		2.743,45	5.223,96	4.857,13	50.752,39	0,00	0,00	0,00	3.688,74	1.991,00	69.256,67		-23.243,00
Gesamt		18.786,59	49.657,63	39.731,11	158.064,88	0,00	0,00	0,00	13.090,22	37.200,17	316.530,60		-82.575,00
Hessen													
Landesverband		37.347,70	26.019,97	49.857,98	106.057,92	0,00	0,00	0,00	0,00	237.077,61	456.361,18		-110.639,68
nachgeordnete Gebietsverbände		4.892,81	68.016,43	89.296,06	494.324,71	0,00	0,00	0,00	20,00	9.945,46	666.495,47		-133.545,29
Gesamt		42.240,51	94.036,40	139.154,04	600.382,63	0,00	0,00	0,00	20,00	247.023,07	1.122.856,65		-22.905,61
Mecklenburg-Vorpommern													
Landesverband		25.429,51	10.233,33	21.555,30	260.379,88	0,00	0,00	0,00	0,00	61.048,36	378.646,38		-13.064,90
nachgeordnete Gebietsverbände		97,34	28.110,49	19.936,03	31.156,58	0,00	0,00	0,00	1.225,21	3.036,99	83.562,64		31.183,37
Gesamt		25.526,85	38.343,82	41.491,33	291.536,46	0,00	0,00	0,00	1.225,21	64.085,35	462.209,02		18.118,47
Niedersachsen													
Landesverband		55.759,48	35.980,48	70.703,81	258.706,77	0,00	28,78	0,00	920,22	482.285,14	904.384,68		-10.605,94
nachgeordnete Gebietsverbände		0,00	85.689,55	62.272,04	620.813,72	0,00	0,00	0,00	720,00	31.880,60	801.375,91		76.676,02
Gesamt		55.759,48	121.670,03	132.975,85	879.520,49	0,00	28,78	0,00	1.640,22	514.165,74	1.705.760,59		66.070,08

Ausgabenrechnung gemäß § 24 Abs. 5 PartG (Fortsetzung)

[illegible]

AfD 2017

Vermögensbilanz gemäß § 24 Abs. 6 PartG

Besitzposten	A. Anlagevermögen					B. Umlaufvermögen				C. Gesamtbesitzposten (Summe aus A und B)
	I. Sachanlagen		II. Finanzanlagen		I. Forderungen an Gliederungen	II. Forderungen aus der staatlichen Teilfinanzierung	III. Geldbestände	IV. Sonstige Vermögensgegenstände		
	1. Haus- und Grundvermögen	2. Geschäftsausstattung	1. Beteiligungen an Unternehmen	2. Sonstige Finanzanlagen						
									Euro	
Bundesverband	0,00	258.911,10	0,00	25.000,00	2.924.914,48	925.254,52	3.209.264,01	192.746,84	7.536.090,95	
Baden-Württemberg										
Landesverband	0,00	16.944,37	0,00	0,00	30.562,13	0,00	183.109,38	74.843,26	305.459,14	
nachgeordnete Gebietsverbände	0,00	0,00	0,00	0,00	12.742,04	0,00	531.943,10	78.319,85	623.004,99	
Gesamt	0,00	16.944,37	0,00	0,00	43.304,17	0,00	715.052,48	153.163,11	928.464,13	
Bayern										
Landesverband	0,00	0,00	0,00	3.000,00	64.746,78	0,00	74.709,00	90.377,36	232.833,14	
nachgeordnete Gebietsverbände	0,00	8.960,00	0,00	0,00	4.606,00	0,00	531.917,79	673.715,07	1.119.288,87	
Gesamt	0,00	8.960,00	0,00	3.000,00	69.352,78	0,00	606.626,79	218.608,64	906.548,21	
Berlin										
Landesverband	0,00	0,00	0,00	4.962,80	98.257,08	0,00	87.189,69	58.185,19	248.594,76	
nachgeordnete Gebietsverbände	0,00	0,00	0,00	0,00	223.302,87	0,00	118.141,10	23.677,32	365.121,29	
Gesamt	0,00	0,00	0,00	4.962,80	321.559,95	0,00	205.330,79	81.862,51	613.716,05	
Brandenburg										
Landesverband	0,00	5.966,24	0,00	0,00	2.000,00	0,00	184.558,26	53.588,89	246.113,39	
nachgeordnete Gebietsverbände	0,00	0,00	0,00	0,00	300,00	0,00	102.697,06	47.929,40	150.926,46	
Gesamt	0,00	5.966,24	0,00	0,00	2.300,00	0,00	287.255,32	101.518,29	397.039,85	
Bremen										
Landesverband	0,00	0,00	0,00	0,00	1.662,00	0,00	47.911,87	10.182,25	59.756,12	
nachgeordnete Gebietsverbände	0,00	0,00	0,00	0,00	0,00	0,00	6.657,22	5.476,69	12.133,91	
Gesamt	0,00	0,00	0,00	0,00	1.662,00	0,00	54.569,09	15.658,94	71.890,03	
Hamburg										
Landesverband	0,00	0,00	0,00	0,00	6.512,60	0,00	112.239,76	32.512,93	151.265,29	
nachgeordnete Gebietsverbände	0,00	0,00	0,00	0,00	0,00	0,00	74.143,52	7.257,08	81.400,60	
Gesamt	0,00	0,00	0,00	0,00	6.512,60	0,00	186.383,28	39.770,01	232.665,89	
Hessen										
Landesverband	0,00	0,00	0,00	2.320,50	32.762,21	0,00	302.013,02	4.610,34	341.706,07	
nachgeordnete Gebietsverbände	0,00	0,00	0,00	306,37	0,00	0,00	194.703,91	26.165,47	221.175,75	
Gesamt	0,00	0,00	0,00	2.626,87	32.762,21	0,00	496.716,93	30.775,81	562.881,82	
Mecklenburg-Vorpommern										
Landesverband	0,00	0,00	0,00	0,00	9.071,93	0,00	123.508,92	389,34	132.970,19	
nachgeordnete Gebietsverbände	0,00	0,00	0,00	510,00	0,00	0,00	66.519,14	8.268,53	75.297,67	
Gesamt	0,00	0,00	0,00	510,00	9.071,93	0,00	190.028,06	8.657,87	208.267,86	
Niedersachsen										
Landesverband	0,00	44.796,80	0,00	3.686,00	81.507,37	117.926,50	225.213,19	40.987,93	514.127,79	
nachgeordnete Gebietsverbände	0,00	0,00	0,00	2.034,90	335,00	0,00	297.781,15	118.481,02	418.632,07	
Gesamt	0,00	44.796,80	0,00	5.720,90	81.842,37	117.926,50	522.994,34	159.478,95	932.759,86	

Vermögensbilanz gemäß § 24 Abs. 6 PartG (Fortsetzung)

Besitzposten	A. Anlagevermögen					B. Umlaufvermögen				C. Gesamtbesitzposten (Summe aus A und B)
	I. Sachanlagen		II. Finanzanlagen		I. Forderungen an Gliederungen	II. Forderungen aus der staatlichen Teilfinanzierung	III. Geldbestände	IV. Sonstige Vermögensgegenstände		
	1. Haus- und Grundvermögen	2. Geschäftsstellen-ausstattung	1. Beteiligungen an Unternehmen	2. Sonstige Finanzanlagen						
									Euro	
Nordrhein-Westfalen										
Landesverband	0,00	33.590,01	0,00	13.549,38	48.437,70	313.378,00	137.544,28	6.223,42	552.722,79	
nachgeordnete Gebietsverbände	0,00	0,00	0,00	2.000,00	0,00	0,00	532.310,86	138.831,48	673.142,34	
Gesamt	0,00	33.590,01	0,00	15.549,38	48.437,70	313.378,00	669.855,14	145.054,90	1.225.865,13	
Rheinland-Pfalz										
Landesverband	0,00	0,00	0,00	2.701,21	27.142,05	0,00	408.927,72	63.745,10	502.516,08	
nachgeordnete Gebietsverbände	0,00	0,00	0,00	0,00	2.687,34	0,00	128.463,60	9.917,21	141.068,15	
Gesamt	0,00	0,00	0,00	2.701,21	29.829,39	0,00	537.391,32	73.662,31	643.584,23	
Saarland										
Landesverband	0,00	8.000,00	0,00	0,00	4.110,86	16.485,50	52.577,52	26.415,24	107.589,12	
nachgeordnete Gebietsverbände	0,00	0,00	0,00	0,00	0,00	0,00	35.930,96	8.251,80	44.182,76	
Gesamt	0,00	8.000,00	0,00	0,00	4.110,86	16.485,50	88.508,48	34.667,04	151.771,88	
Sachsen										
Landesverband	0,00	11.178,00	0,00	350,00	500,00	0,00	158.981,91	55.068,33	226.078,24	
nachgeordnete Gebietsverbände	0,00	0,00	0,00	4.855,00	0,00	0,00	136.067,94	71.266,94	212.189,88	
Gesamt	0,00	11.178,00	0,00	5.205,00	500,00	0,00	295.049,85	126.335,27	438.268,12	
Sachsen-Anhalt										
Landesverband	0,00	0,00	0,00	0,00	9.129,10	0,00	158.798,39	37.155,12	205.082,61	
nachgeordnete Gebietsverbände	0,00	0,00	0,00	645,00	4.909,62	0,00	87.033,29	30.603,01	123.190,92	
Gesamt	0,00	0,00	0,00	645,00	14.038,72	0,00	245.831,68	67.758,13	328.273,53	
Schleswig-Holstein										
Landesverband	0,00	2.124,00	0,00	0,00	21.145,39	43.355,50	110.117,22	670,06	177.412,17	
nachgeordnete Gebietsverbände	0,00	0,00	0,00	0,00	292,00	0,00	107.491,81	993,13	108.776,94	
Gesamt	0,00	2.124,00	0,00	0,00	21.437,39	43.355,50	217.609,03	1.663,19	286.189,11	
Thüringen										
Landesverband	0,00	0,00	0,00	1.762,00	6.846,54	0,00	350.004,46	3.047,09	361.660,09	
nachgeordnete Gebietsverbände	0,00	0,00	0,00	500,00	0,00	0,00	170.798,47	6.698,58	177.997,05	
Gesamt	0,00	0,00	0,00	2.262,00	6.846,54	0,00	520.802,93	9.745,67	539.657,14	
Summe Bundesverband	0,00	258.911,10	0,00	25.000,00	2.924.914,48	925.254,52	3.209.264,01	192.746,84	7.536.090,95	
Summe Landesverbände	0,00	122.599,42	0,00	32.331,89	444.393,74	491.145,50	2.717.404,59	558.011,85	4.365.886,99	
Summe nachgeordnete Gebietsverbände	0,00	8.960,00	0,00	10.851,27	249.174,87	0,00	3.122.600,92	710.368,79	4.101.955,85	
Summe Gesamtpartei	0,00	390.470,52	0,00	68.183,16	3.618.483,09	1.416.400,02	9.049.269,52	1.461.127,48	16.003.933,79	

AfD 2017

Vermögensbilanz gemäß § 24 Abs. 6 PartG (Fortsetzung)

Schuldposten	A. Rückstellungen		B. Verbindlichkeiten				C.		Reinvermögen (positiv oder negativ)
	I. Pensions- verpflichtungen	II. Sonstige Rückstellungen	I. Verbindlichkeiten gegenüber Gliederungen	II. Rückzahlungs- verpflichtungen aus der staatlichen Teilfinanzierung	III. Verbindlichkeiten gegenüber Kreditinstituten	IV. Verbindlichkeiten gegenüber sonstigen Darlehens- gebern	V. Sonstige Verbindlichkeiten	Gesamte Schuldposten (Summe von A und B)	
	Euro	Euro	Euro	Euro	Euro	Euro	Euro	Euro	Euro
Bundesverband	0,00	311 596,41	335 509,62	0,00	0,00	100 000,00	169 771,37	916 877,40	6 619 213,55
Baden-Württemberg									
Landesverband	0,00	0,00	449 329,24	0,00	0,00	0,00	6 535,03	455 864,27	-150 405,13
nachgeordnete Gebietsverbände	0,00	0,00	0,00	0,00	0,58	17 146,49	184 204,19	201 351,26	421 653,73
Gesamt	0,00	0,00	449 329,24	0,00	0,58	17 146,49	190 739,22	657 215,53	271 248,60
Bayern									
Landesverband	0,00	0,00	85,00	0,00	0,00	0,00	34 053,31	34 138,31	198 694,83
nachgeordnete Gebietsverbände	0,00	0,00	4 521,00	0,00	0,00	0,00	51 689,82	56 210,82	617 504,25
Gesamt	0,00	0,00	4 606,00	0,00	0,00	0,00	85 743,13	90 349,13	816 199,08
Berlin									
Landesverband	0,00	0,00	371 588,68	0,00	0,00	0,00	28 812,78	400 401,46	-151 806,70
nachgeordnete Gebietsverbände	0,00	0,00	76 300,32	0,00	0,00	0,00	2 719,11	79 019,43	286 101,86
Gesamt	0,00	0,00	447 889,00	0,00	0,00	0,00	31 531,89	479 420,89	134 295,16
Brandenburg									
Landesverband	0,00	0,00	80 654,06	0,00	0,00	0,00	8 561,37	89 215,43	156 897,96
nachgeordnete Gebietsverbände	0,00	0,00	2 300,00	0,00	0,00	0,00	2 187,13	4 487,13	146 439,33
Gesamt	0,00	0,00	82 954,06	0,00	0,00	0,00	10 748,50	93 702,56	303 337,29
Bremen									
Landesverband	0,00	0,00	32 761,47	0,00	0,00	0,00	5 016,38	37 777,85	21 978,27
nachgeordnete Gebietsverbände	0,00	0,00	5 000,00	0,00	0,00	0,00	46,34	5 046,34	7 087,57
Gesamt	0,00	0,00	37 761,47	0,00	0,00	0,00	5 062,72	42 824,19	29 065,84
Hamburg									
Landesverband	0,00	17 500,00	62 085,81	0,00	0,00	0,00	17 066,20	96 652,01	54 613,28
nachgeordnete Gebietsverbände	0,00	0,00	0,00	0,00	0,00	0,00	2 036,10	2 036,10	79 364,50
Gesamt	0,00	17 500,00	62 085,81	0,00	0,00	0,00	19 102,30	98 688,11	133 977,78
Hessen									
Landesverband	0,00	18 500,00	0,00	0,00	0,00	0,00	366,57	18 866,57	322 839,50
nachgeordnete Gebietsverbände	0,00	0,00	0,00	0,00	0,00	12 315,00	11 809,09	24 124,09	197 051,66
Gesamt	0,00	18 500,00	0,00	0,00	0,00	12 315,00	12 175,66	42 990,66	519 891,16
Mecklenburg-Vorpommern									
Landesverband	0,00	0,00	119 763,57	0,00	0,00	0,00	1 937,30	121 700,87	11 269,32
nachgeordnete Gebietsverbände	0,00	0,00	538,11	0,00	0,00	0,00	4 906,78	5 444,89	69 852,78
Gesamt	0,00	0,00	120 301,68	0,00	0,00	0,00	6 844,08	127 145,76	81 122,10
Niedersachsen									
Landesverband	0,00	0,00	466 666,67	0,00	0,00	0,00	6 576,21	473 242,88	40 884,91
nachgeordnete Gebietsverbände	0,00	0,00	21 630,64	0,00	0,00	1 000,00	29 675,80	52 306,44	366 325,63
Gesamt	0,00	0,00	488 297,31	0,00	0,00	1 000,00	36 252,01	525 549,32	407 210,54

Vermögensbilanz gemäß § 24 Abs. 6 PartG (Fortsetzung)

Schuldposten	A. Rückstellungen			B. Verbindlichkeiten				C. Gesamte Schuldposten (Summe von A und B)	Reinvermögen (positiv oder negativ)
	I. Pensionsverpflichtungen	II. Sonstige Rückstellungen	I. Verbindlichkeiten gegenüber Gliederungen	II. Rückzahlungsverpflichtungen aus der staatlichen Teilfinanzierung	III. Verbindlichkeiten gegenüber Kreditinstituten	IV. Verbindlichkeiten gegenüber sonstigen Darlehensgebern	V. Sonstige Verbindlichkeiten		
	Euro	Euro	Euro	Euro	Euro	Euro	Euro	Euro	Euro
Nordrhein-Westfalen									
Landesverband	0,00	0,00	911.164,56	0,00	0,00	0,00	1.695,23	912.859,79	-360.137,00
nachgeordnete Gebietsverbände	0,00	0,00	0,00	0,00	0,00	0,00	64.680,12	64.680,12	608.462,22
Gesamt	0,00	0,00	911.164,56	0,00	0,00	0,00	66.375,35	977.539,91	248.325,22
Rheinland-Pfalz									
Landesverband	0,00	0,00	175.286,38	0,00	0,00	24.000,00	62.908,68	262.195,06	240.321,02
nachgeordnete Gebietsverbände	0,00	0,00	6.493,36	0,00	0,00	3.647,52	1.809,88	129.117,39	129.117,39
Gesamt	0,00	0,00	181.779,74	0,00	0,00	27.647,52	64.718,56	369.438,41	369.438,41
Saarland									
Landesverband	0,00	0,00	67.980,88	0,00	0,00	0,00	29.605,20	97.586,08	10.003,04
nachgeordnete Gebietsverbände	0,00	0,00	0,00	0,00	0,00	0,00	3.210,81	40.971,95	40.971,95
Gesamt	0,00	0,00	67.980,88	0,00	0,00	0,00	32.816,01	100.796,89	50.974,99
Sachsen									
Landesverband	0,00	0,00	77.409,21	0,00	0,00	75.000,00	8.955,48	161.364,69	64.713,55
nachgeordnete Gebietsverbände	0,00	0,00	500,00	0,00	0,00	1.750,00	5.792,53	8.042,53	204.147,35
Gesamt	0,00	0,00	77.909,21	0,00	0,00	76.750,00	14.748,01	169.407,22	268.860,90
Sachsen-Anhalt									
Landesverband	0,00	1.500,00	140.245,32	0,00	0,00	5.000,00	2.769,25	149.514,57	55.568,04
nachgeordnete Gebietsverbände	0,00	0,00	2.752,03	0,00	0,00	0,00	1.751,08	4.503,11	118.687,81
Gesamt	0,00	1.500,00	142.997,35	0,00	0,00	5.000,00	4.520,33	154.017,68	174.255,85
Schleswig-Holstein									
Landesverband	0,00	3.000,00	200.292,00	0,00	0,00	0,00	34.581,15	237.873,15	-60.460,98
nachgeordnete Gebietsverbände	0,00	0,00	1.180,00	0,00	0,00	0,00	0,00	1.180,00	107.596,94
Gesamt	0,00	3.000,00	201.472,00	0,00	0,00	0,00	34.581,15	239.053,15	47.135,96
Thüringen									
Landesverband	0,00	0,00	6.445,16	0,00	0,00	0,00	10,00	6.455,16	355.204,93
nachgeordnete Gebietsverbände	0,00	0,00	0,00	0,00	0,00	0,00	7.842,13	7.842,13	170.154,92
Gesamt	0,00	0,00	6.445,16	0,00	0,00	0,00	7.852,13	14.297,29	525.359,85
Summe Bundesverband	0,00	311.596,41	335.509,62	0,00	0,00	100.000,00	169.771,37	916.877,40	6.619.213,55
Summe Landesverbände	0,00	40.500,00	3.161.758,01	0,00	0,00	104.000,00	249.450,14	3.555.708,15	810.178,84
Summe nachgeordnete Gebietsverbände	0,00	0,00	121.215,46	0,00	0,58	35.859,01	374.360,91	531.435,96	3.570.519,89
Summe Gesamtpartei	0,00	352.096,41	3.618.483,09	0,00	0,58	239.859,01	793.582,42	5.004.021,51	10.999.912,28

AfD 2017

Gesonderte Ausweise und Erläuterungen**A. Zuwendungen (eingezahlte Mitglieds- oder Mandatsträgerbeiträge
oder rechtmäßig erlangte Spenden) natürlicher Personen
(§ 24 Abs. 8 i. V. m. § 18 Abs. 3 Satz 1 Nr. 3 PartG)**

Summe der Zuwendungen
natürlicher Personen
(Einnahmerechnung, Spalte 1 + Spalte 2 + Spalte 3) 10.236.641,99 EUR

abzüglich
nicht zweifelsfrei zuzuordnender Zuwendungen
(z.B. Bagatellspenden aus „Tellersammlungen“ und
gemäß § 25 Abs. 2 Nr. 6 zulässige
„anonyme“ Spenden) 879.993,07 EUR

abzüglich
Spenden mittels Bargeld, die den Betrag von
1.000 EUR übersteigen (§ 25 Abs. 1 Satz 2 PartG) 6.812,27 EUR

abzüglich
Summe der Zuwendungen natürlicher Personen
soweit sie den Betrag von 3.300 EUR übersteigen 931.600,03 EUR

Summe der Zuwendungen im Sinne
von § 18 Abs. 3 Satz 1 Nr. 3 PartG 8.418.236,62 EUR

B. Ausweis der Spenden, Mitgliedsbeiträge und Mandatsträgerbeiträge an die Partei oder einen oder mehrere ihrer Gebietsverbände, deren Gesamtwert im Rechnungsjahr 10.000 EUR übersteigt (§ 25 Abs. 3 PartG)

Name, Vorname / Firma	Straße, Hausnummer	PLZ	Ort	in EUR
Barth, André	Bernhard-von-Lindenau-Platz 1	01067	Dresden	14.000,00
Beger, Mario	Bernhard-von-Lindenau-Platz 2	01068	Dresden	12.550,00
Brandner, Stephan	Platz der Republik 1	11011	Berlin	11.608,85
Fehrensens, Georg	Karrenweg 9a	17348	Woldegk	20.000,00
Gwinner, Albert	Aschenhausweg 7	74523	Schwäbisch Hall	11.600,00
Haarmann, Walter	Roseggerweg 2	38304	Wolfenbüttel	18.180,00
Hentschke Bau GmbH	Zeppelinstraße 15	02625	Bautzen	19.500,00
Höchst, Nicole	Platz der Republik 1	11011	Berlin	10.259,11
Hohmann, Martin	Platz der Republik 1	11011	Berlin	22.320,00
Junge, Uwe	Kaiser-Friedrich-Straße 3	55116	Mainz	12.739,70
Karwahne, Klaus	Karl-Kraut-Str. 1	30177	Hannover	11.280,00
Komning, Enrico	Platz der Republik 1	11011	Berlin	14.883,51
LST Luft-, Sanitär-, Klimatechnik GmbH	Paul-Grüner-Straße 12b	09120	Chemnitz	10.415,00
Nordmann, Klaus	Nonnenwerthstr. 63	50937	Köln	42.240,00
Olenicak, Volker	Domplatz 6-9	39104	Magdeburg	18.270,00
Podeswa, Rainer	Konrad-Adenauer-Straße 3	70173	Stuttgart	16.361,00
Poggenburg, André	Domplatz 6-9	39104	Magdeburg	10.580,89
Rebmann, Herbert	Fürstenweg 13	67435	Neustadt a.d.W.	15.900,00
Roi, Daniel	Domplatz 6-9	39104	Magdeburg	10.290,59

AfD 2017

Sandritter, Constantin	Franziskaner Straße 9	81669	München	20.000,00
Schappeit, Erhard	Erichstraße 1	30449	Hannover	27.200,00
Schneekloth, Erich	Markt 26	24321	Lütjenburg	46.980,00
so:cas GmbH	An der Weingass 10	52072	Aachen	20.000,00
Spangenberg, Detlev	Platz der Republik 1	11011	Berlin	26.515,00
von Moers, Wolfgang	Mehlemer Str. 5	50968	Köln	23.000,00
von Zitzewitz, Mortimer	South Sathorn Road 3/28	10120	Bangkok	50.000,00
Wilke, Karin	Bernhard-von-Lindenau- Platz 1	01067	Dresden	13.320,00
Witerzens, Evelyn	Ludwig-Sievers-Ring 40	30659	Hannover	13.870,00
Zobel, Dirk	Am Ring 26	09306	Seelitz OT Sörnzig	15.950,00

C. Unternehmenstätigkeit (§ 19a Abs. 4 PartG)

Im Rechnungsjahr wurden aus Unternehmenstätigkeit (§ 24 Abs. 4 Nr. 5 PartG) 211.158,15 EUR Einnahmen erzielt.

Im Rechnungsjahr wurden Ausgaben in Höhe von 226.533,14 EUR im Rahmen einer Unternehmenstätigkeit aufgewendet (§ 24 Abs. 5 Nr. 2f PartG).

D. Anzahl der Mitglieder zum 31. Dezember des Rechnungsjahres (§ 24 Abs. 10 PartG)

Am 31. Dezember des Rechnungsjahres 2017 waren 27.467 Personen Mitglieder der Partei.

E. Politischen Jugendorganisationen zweckgebunden zugewandte öffentliche Zuschüsse (§ 24 Abs. 12 PartG)

Ein entsprechender nachrichtlicher Ausweis entfällt.

F. Erläuterungen**I. Erläuterungen zur Rechnungslegung allgemein**

Mit dem vorliegenden Rechenschaftsbericht für das Jahr 2017 gibt der Vorstand der Partei nach den Vorschriften des Gesetzes über die politischen Parteien (Parteiengesetz – PartG) in der Fassung der Bekanntmachung vom 31. Januar 1994 (BGBl I, S. 149), zuletzt geändert durch das Gesetz zur Änderung des Parteiengesetzes und anderer Gesetze vom 10. Juli 2018 (BGBl I S. 1116), wahrheitsgemäß und nach bestem Wissen und Gewissen öffentlich Rechenschaft über die Herkunft und die Verwendung der Mittel sowie über das Vermögen der Partei Alternative für Deutschland zum Ende des Kalenderjahres (Rechnungsjahres).

Dem Rechenschaftsbericht ist gemäß § 24 Abs. 9 PartG eine Zusammenfassung vorangestellt.

AfD 2017

In den Rechenschaftsbericht der Gesamtpartei sind gemäß § 24 Abs. 3 Satz 1 PartG die Rechenschaftsberichte jeweils getrennt nach Bundesverband und Landesverband sowie die Rechenschaftsberichte der nachgeordneten Gebietsverbände je Landesverband aufgenommen worden. Die Landesverbände und die ihnen nachgeordneten Gebietsverbände haben gemäß § 24 Abs. 3 Satz 2 PartG ihren Rechenschaftsberichten eine lückenlose Aufstellung aller Zuwendungen je Zuwender mit Namen und Anschrift beigefügt. Der Bundesverband hat diese Aufstellungen zur Ermittlung der jährlichen Gesamthöhe der Zuwendungen je Zuwender zusammengefasst.

Sach-, Werk- und Dienstleistungen, die die Mitglieder außerhalb eines Geschäftsbetriebes üblicherweise unentgeltlich zur Verfügung stellen, sind gemäß § 26 Abs. 4 Satz 2 PartG als Einnahmen unberücksichtigt geblieben.

Von der in § 28 Abs. 1 PartG eingeräumten Möglichkeit, in der Vermögensbilanz allein Vermögensgegenstände mit einem Anschaffungswert von im Einzelfall mehr als 5.000 EUR (inklusive Umsatzsteuer) aufzuführen, ist Gebrauch gemacht worden.

Im Übrigen sind alle Einnahmen, Ausgaben und Vermögenswerte vollständig in den Rechenschaftsbericht aufgenommen.

Von der in § 28 Abs. 3 PartG Gliederungen unterhalb der Landesverbände eingeräumten Möglichkeit, Einnahmen und Ausgaben im Jahr des Zu- beziehungsweise Abflusses zu verbuchen, auch wenn die jeweiligen Forderungen beziehungsweise Verbindlichkeiten bereits im Vorjahr entstanden sind, ist Gebrauch gemacht worden.

Vermögensgegenstände sind gemäß § 28 Abs. 2 Satz 1 PartG mit den Anschaffungs- und Herstellungskosten, vermindert um planmäßige Abschreibungen, angesetzt worden. Im Bereich des Haus- und Grundvermögens sind gemäß § 28 Abs. 2 Satz 2 PartG keine planmäßigen Abschreibungen erfolgt.

Im Übrigen wurden die handelsrechtlichen Vorschriften über die Rechnungslegung, insbesondere zu Ansatz und Bewertung von Vermögensgegenständen, beachtet, soweit sie gemäß § 24 Abs. 2 PartG entsprechend gelten.

II. Erläuterungen zur Vermögensbilanz

1. *Auflistung der Beteiligungen an Unternehmen nach § 24 Abs. 6 Nr. 1 A. II. 1 PartG sowie deren im Jahresabschluss aufgeführten unmittelbaren und mittelbaren Beteiligungen (§ 24 Abs. 7 Nr. 1 PartG)*

Die Partei verfügt über keine Beteiligungen im Sinne von § 24 Abs. 7 Nr. 1 letzter Satz PartG. Ein entsprechender Ausweis entfällt daher.

2. *Benennung der Hauptprodukte von Medienunternehmen, soweit Beteiligungen an diesen bestehen (§ 24 Abs. 7 Nr. 2 PartG)*

Es bestehen keine Beteiligungen der Partei an Medienunternehmen. Ein entsprechender Ausweis entfällt daher.

3. *Bewertung des Haus- und Grundvermögens und der Beteiligungen an Unternehmen nach dem Bewertungsgesetz (§ 24 Abs. 7 Nr. 3 PartG)*

Die Partei verfügt über kein Haus- und Grundvermögen/keine Beteiligungen an Unternehmen.

AfD 2017

III. Erläuterungen der Sonstigen Einnahmen

1. *Aufgliederung und Erläuterung der Sonstigen Einnahmen, die bei einer der in § 24 Abs. 3 PartG aufgeführten Gliederungen mehr als 2 vom Hundert der Summe der Einnahmen nach § 24 Abs. 4 Nr. 1 bis 6 PartG ausmachen (§ 27 Abs. 2 Satz 1 PartG)*

Landesverband Bayern:

Rücküberweisung Tagespauschale Vorjahr 39,00 EUR

Nachbuchung Spenden PayPal 5 EUR bis 100 EUR
84 Einzelzuwendungsgeber 3.275,00 EUR

Nachbuchung Spenden PayPal 250 EUR bis 500
EUR 5 Einzelzuwendungsgeber 1.750,00 EUR

Gesamt: 5.064,00 EUR

Vorstehende Posten zu PayPal betreffen das Rechnungsjahr 2016 (vgl. Anzeige gemäß § 23b PartG vom 6. Juni 2018), siehe IV. Sonstige Erläuterung.

Landesverband Hamburg:

Erstattung Knappschaft 1.032,80 EUR

Eingliederungshilfe BfA 720,00 EUR

Gesamt: 1.752,80 EUR

Landesverband Hessen:

Erstattung Rechtsstreit 917,49 EUR

Betriebskostenerstattung 400,88 EUR

Gesamt: 1.318,37 EUR

Nachgeordnete Gliederungen Hessen:

PayPal	0,02 EUR
Erstattung TSK	15,00 EUR
Kostenerstattung Lexmark Toner AfD-Kreistagsfraktion	61,25 EUR
Mieteinnahme AfD-Fraktion Rhein-Taunus-Kreis	175,00 EUR
Erstattung Schadensersatz WK Wetteraukreis	2.000,00 EUR
Mieteinnahme AfD-Fraktion Gießen	12.700,00 EUR
Rückabwicklung Kauf Büroschrank	220,00 EUR
Nebenkostenerstattung	405,90 EUR
Mieteinnahmen Parteiräumlichkeit	60,00 EUR
Erstattung Anteil Standnutzung Fraktion	547,40 EUR
<hr/>	
Gesamt:	16.184,57 EUR
<hr/>	

Nachgeordnete Gliederungen Mecklenburg-Vorpommern:

Gutschrift Abrechnung Stadtwerke	67,38 EUR
Mieteinnahmen Büros Obereiner, Holm, VKK-MV e.V., Bürgerdialog	3.400,00 EUR
PayPal	0,02 EUR
Betriebskostenerstattung	18,78 EUR
Erstattung Kartenentgelt Bank	3,03 EUR
<hr/>	
Gesamt:	3.489,21 EUR
<hr/>	

AfD 2017

Nachgeordnete Gliederungen Rheinland-Pfalz:

Erstattung Miete Wildberg, Offenbach	4.388,79 EUR
Erstattung Miete Friedmann	4.360,00 EUR
Erstattung Miete und NK Dr. Bollinger	4.440,00 EUR
Erstattung Miete Ahnemüller	1.633,44 EUR
Vergleich	150,00 EUR
Erstattung Miete Frisch	1.633,56 EUR
Einnahme Vorjahr	125,00 EUR
Verifizierung MS-Payments	0,14 EUR
PayPal	0,07 EUR
	<hr/>
Gesamt:	16.731,00 EUR
	<hr/>

Nachgeordnete Gliederungen Sachsen:

Bestandsänderung aus Inventur	0,10 EUR
Erstattung Miete u. Nebenkosten Büro Chemnitz	4.882,86 EUR
Erstattung Miete Büro Görlitz	5.880,00 EUR
Erstattung Miete Büro Weißwasser	5.082,00 EUR
Erstattung Miete Büro Löbau	3.900,00 EUR
Erstattung Miete Büro Fraktion Görlitz	3.000,00 EUR
Erstattung Nebenkosten	181,72 EUR
Erstattung Prozesskosten	76,49 EUR
Zinsen frühere Jahre	0,06 EUR
PayPal	0,01 EUR
Weiterberechnung KfZ-Miete	3.600,00 EUR

AfD 2017

Erstattung U1	137,19 EUR
Erstattung Miete u. Nebenkosten Büro Spangenberg	3.009,00 EUR
Erstattung Miete u. Nebenkosten Büro Bad Schandau	1.800,00 EUR
Erstattung Miete u. Nebenkosten Büro Wild, Fraktion	4.982,00 EUR
Erstattung Prozesskosten	1.914,72 EUR
Erstattung Miete u. Nebenkosten Büro Wild	3.059,85 EUR
<hr/>	
Gesamt:	41.506,00 EUR
<hr/>	

Nachgeordnete Gliederungen Schleswig-Holstein:

Auflösung nicht benötigter Rückstellung für 2016	2.195,24 EUR
Prozesskostenerstattung	264,32 EUR
Auflösung einer unberechtigten Verbindlichkeit Buchvertrieb	515,51 EUR
Auflösung einer unberechtigten Verbindlichkeit (Catering)	1.376,00 EUR
<hr/>	
Gesamt:	4.351,07 EUR
<hr/>	

AfD 2017

2. *Offenlegung von Sonstigen Einnahmen, die im Einzelfall die Summe von 10.000 EUR übersteigen (§ 27 Abs. 2 Satz 2 PartG)*

In der Einnahmenrechnung sind unter der Position „Sonstige Einnahmen“ keine Einnahmen enthalten, die im Einzelfall die Summe von 10.000 EUR übersteigen. Ein entsprechender Ausweis entfällt daher.

3. *Verzeichnis der Erbschaften und Vermächtnisse, deren Gesamtwert 10.000 EUR übersteigt (§ 27 Abs. 2 Satz 3 PartG)*

Die Partei hat im Rechnungsjahr keine Erbschaften oder Vermächtnisse erhalten, deren Gesamtwert 10.000 EUR übersteigt. Es wird an dieser Stelle auf Abschnitt IV. Sonstige Erläuterungen verwiesen.

IV. Sonstige Erläuterungen

Die Einnahmen aus staatlichen Mitteln auf Bundes- und Landesebene erfolgen auf der Grundlage der für das Jahr 2017 erteilten Bescheide.

Die sich aus der endgültigen Festsetzung für das Jahr 2017 ergebenden Zahlungen wurden als Forderung bzw. Verbindlichkeit aus der staatlichen Teilfinanzierung zum 31. Dezember 2017 erfasst.

Weitere Erläuterungen:

Herr Mortimer von Zitzeweis, der im Abschnitt B. aufgrund des Gesamtwertes seiner Zuwendung im Rechnungsjahr 2017 namentlich ausgewiesen wurde, besitzt die deutsche Staatsangehörigkeit.

Der Landesverband Baden-Württemberg wurde im Rechnungsjahr 2017 mit einer Erbschaft bedacht. Zum Berichtszeitpunkt war diese Erbschaft nicht bewertet und nicht in das Eigentum des Landesverbandes übergegangen. Daher konnte dieser etwaige Ausweis unter III. 3. in diesem Bericht nicht erfolgen. Sobald die Information vorliegt, erfolgt etwaig die Darstellung im entsprechenden Rechenschaftsbericht.

Eine frühere Rechtsauseinandersetzung mit einem ehemaligen Bundesschatzmeister, über die im Rechenschaftsbericht 2016 ausführlich berichtet wurde und die sich auf das Rechnungsjahr 2013 bezog, konnte im Rechnungsjahr 2017 gerichtlich abgeschlossen werden. Die entsprechende Forderung musste wertberichtigt werden.

Für diverse Rechnungen im Zusammenhang mit Parteiveranstaltungen, die von einer Agentur einer ehemaligen Pressesprecherin übernommen wurden, wurden im Rechnungsjahr 2016 Einnahmen in Höhe von 35.000,00 EUR erfasst.

Eventuell darüber hinaus gehende Beträge konnten zum Zeitpunkt der Erstellung des Rechenschaftsberichtes weder durch die AfD noch durch die Bundestagsverwaltung abschließend geprüft werden und sind daher weder in der Ergebnisrechnung noch in der Vermögensbilanz oder im vorstehenden Erläuterungsteil berücksichtigt worden.

Im Rechnungsjahr 2016 fand in Nordrhein-Westfalen ein Kongress mit dem Titel „Europäische Visionen - Visionen für Europa“ statt, zu dem die „Fraktion der Europäischen Konservativen und Reformer“ (EKR-Fraktion) im Europäischen Parlament eingeladen hatte. Diese Fraktion war dabei durch zwei ihrer damaligen

AfD 2017

Mitglieder, Abgeordnete des Europäischen Parlamentes, vertreten.

Wie der Bundestagsverwaltung schon in 2017 mitgeteilt worden war, trat die AfD weder in Gestalt eines Landesverbandes noch einer sonstigen Gliederung als Veranstalter dieses Kongresses auf. Im Übrigen handelt es sich aus unserer Sicht auch nicht um eine Einnahme.

Die Prüfung durch die Bundestagsverwaltung war zum Zeitpunkt der Erstellung dieses Rechenschaftsberichtes noch nicht abgeschlossen, weshalb der Vorgang weder in der Ergebnisrechnung noch in der Vermögensbilanz noch im vorstehenden Erläuterungsteil berücksichtigt worden ist.

Im Rechnungsjahr 2016 haben mehrere Personen Kosten von Werbemaßnahmen für den Direktwahlkampf eines Mitglieds des Bundesvorstandes anlässlich einer im selben Jahr stattfindenden Landtagswahl übernommen. Diese Personen sind nach unserem Wissensstand deutsche Staatsangehörige oder EU-Staatsbürger, jedoch keine Parteimitglieder.

Der Bundestagsverwaltung sind nach Kenntniserlangung im Jahr 2018 umgehend Identitäten und jeweilige Einzelbeträge der Kostenübernehmer sowie Art und Umfang der unterstützenden Maßnahmen übermittelt worden (Inserate, Druck und Versand von Flyern, Druck und Aushang von Plakaten, Grafik sowie Homepage). In diesem Zusammenhang ist ein Teilbetrag vorsorglich und ohne Anerkennung einer Rechtspflicht an die Bundestagsverwaltung überwiesen worden.

Nach Rechtsauffassung der Partei sind diese Kostenübernahmen nicht als Parteispenden einzuordnen. Die Prüfung der Bundestagsverwaltung war zum Zeitpunkt der Erstellung dieses Rechenschaftsberichtes noch nicht abgeschlossen, weshalb der Vorgang weder in der Ergebnisrechnung noch in der Vermögensbilanz noch im vorstehenden Erläuterungsteil berücksichtigt werden konnte.

Im Rechnungsjahr 2017 unternahmen zwei damalige Mitglieder des Bundesvorstandes und ein damaliges Mitglied eines Landesvorstandes eine gemeinsame Reise in die Hauptstadt eines osteuropäischen Staates. Die Reise erfolgte weder im Auftrag des Bundesvorstandes noch in Abstimmung mit ihm oder anderen Gremien der Partei oder der Bundesgeschäftsstelle.

Da auch die Vorgaben der Reisekostenverordnung nicht eingehalten wurden, handelte es sich nach unserer Auffassung bei dieser Reise um eine private Reise. Die Kostenübernahme durch Dritte kann keine Freistellung üblicherweise entstehender Verbindlichkeiten, die aus der Reisetätigkeit von Parteifunktionären entstehen, begründen.

Die Prüfung durch die Bundestagsverwaltung war zum Zeitpunkt der Erstellung dieses Rechenschaftsberichtes noch nicht abgeschlossen, weshalb der Vorgang weder in der Ergebnisrechnung noch in der Vermögensbilanz noch im vorstehenden Erläuterungsteil berücksichtigt worden ist.

Im Rechnungsjahr 2017 haben mehrere Personen Kosten von Werbemaßnahmen für den Direktwahlkampf eines heutigen Mitglieds des Bundesvorstandes anlässlich einer im selben Jahr stattfindenden Landtagswahl übernommen. Diese Personen sind nach unserem Wissensstand deutsche Staatsangehörige oder EU-Staatsbürger, jedoch keine Parteimitglieder.

Der Bundestagsverwaltung sind nach Kenntniserlangung im Jahr 2018 umgehend Identitäten und jeweilige Einzelbeträge der Kostenübernehmer sowie Art und Umfang der unterstützenden Maßnahmen übermittelt worden (Druck und Versand von Briefen, Druck und Aushang von Plakaten, Grafik). Nach Rechtsauffassung der Partei sind diese Kostenübernahmen nicht als Parteienspenden einzuordnen.

Die Prüfung der Bundestagsverwaltung war zum Zeitpunkt der Erstellung dieses Rechenschaftsberichtes noch nicht abgeschlossen, weshalb der Vorgang weder in der Ergebnisrechnung noch in der Vermögensbilanz noch im vorstehenden Erläuterungsteil berücksichtigt werden konnte.

Im Rechnungsjahr 2017 hat die AfD-Fraktion Baden-Württemberg Ausgaben für Öffentlichkeitsarbeit getätigt, die nach Auffassung des Landesrechnungshofes Baden-Württemberg einer bestimmungsgemäßen Verwendung der Fraktionszuschüsse widersprechen sollen. Die Mitteilung des Landesrechnungshofes ging erst am 14. Dezember 2018 bei der Fraktion ein. In dieser teilte der Landesrechnungshof mit, dass er die Landtagspräsidentin per Prüfmitteilung darüber informieren werde, dass sich die Ausgaben, die einer bestimmungsgemäßen Verwendung widersprechen sollen, auf 11.752,07 EUR belaufen sollen. Es war der Partei nicht mehr möglich, die Prüfmitteilung im Rahmen der finalen Erstellung dieses Rechenschaftsberichtes selbst zu prüfen und etwaig im vorliegenden Rechenschaftsbericht abzubilden. Sollte es sich um eine Einnahme auf Seiten der Partei handeln, war mithin eine Ausweisung eventuell entstandener Einnahmen oder Aufwendungen sowie Forderungen und Verbindlichkeiten in diesem Rechenschaftsbericht 2017 nicht möglich und kann gegebenenfalls erst nach Aufklärung in folgenden Rechenschaftsberichten als Sonstige Einnahme abgebildet werden.

Im Rechnungsjahr 2017 hatte ein Verein angeblich zu Gunsten der Partei Plakatmotive erstellen und veröffentlichen lassen. Dies erfolgte jedoch ohne Zustimmung oder Beauftragung der Partei. Aus diesem Grund ist die AfD nach entsprechender Prüfung der Angelegenheit im Folgejahr gegen den betreffenden Verein sowohl rechtlich als auch gerichtlich vorgegangen.

Die Bundestagsverwaltung wurde über diesen Vorgang informiert und leitete kein Überprüfungsverfahren ein. Deshalb wurde der Vorgang weder in der Ergebnisrechnung noch in der Vermögensbilanz noch im vorstehenden Erläuterungsteil berücksichtigt.

AfD 2017

Im Rechnungsjahr 2017 ist mehreren nachgeordneten Gebietsverbänden eines Landesverbandes vorübergehend eine Wochenzeitung kostenlos oder verbilligt zur Verfügung gestellt worden. Nach Kenntniserlangung des Vorgangs im Jahr 2018 sind umgehend die betreffenden Lieferumfänge recherchiert und der Bundestagsverwaltung zur Kenntnis gegeben worden.

Die Bundestagsverwaltung prüft, ob es sich dabei eventuell um eine Einnahme gehandelt hat. Weil diese Prüfung zum Zeitpunkt der Erstellung dieses Rechenschaftsberichtes noch nicht abgeschlossen war, konnte der Vorgang weder in der Ergebnisrechnung noch in der Vermögensbilanz noch im vorstehenden Erläuterungsteil berücksichtigt werden.

Im Rechnungsjahr 2017 hatte ein nachgeordneter Gebietsverband eines Landesverbandes eine Reihe von Zahlungen erhalten. Diese stammten von mehreren Personen, die nach unserem Wissensstand deutsche Staatsangehörige oder EU-Staatsbürger sind.

Der Bundestagsverwaltung sind nach Kenntniserlangung im Jahr 2018 umgehend Identitäten und jeweilige Einzelbeträge der Zahler übermittelt worden. Die Prüfung der Bundestagsverwaltung, ob alle Vorschriften des Parteiengesetzes beachtet worden sind, ist noch nicht abgeschlossen.

Im Rechnungsjahr 2018 wurden diese Zahlungen bis auf einen kleineren Teilbetrag zurück überwiesen. In der Vermögensbilanz wurde der Gesamtbetrag ertragsneutral als „Sonstige Verbindlichkeiten“ erfasst. Die Prüfung der Bundestagsverwaltung war zum Zeitpunkt der Erstellung dieses Rechenschaftsberichtes noch nicht abgeschlossen.

Folgende Unrichtigkeiten stehen im Zusammenhang mit falsch ausgewiesenen Geldbeständen der Vermögensbilanz zum 31. Dezember 2016:

Die entdeckten Unrichtigkeiten wurden, soweit sie sich bis in das Jahr 2016 auswirken und hinreichend aufgeklärt sind, in dem vorliegenden Rechenschaftsbericht korrigiert. Die nachfolgenden Korrekturmeldungen umfassen auch solche Fälle, die unter Anwendung des Grundsatzes der Wesentlichkeit nicht erläuterungspflichtig sind.

Landesverband Bayern

Im Rechnungsjahr 2016 ist ein PayPal-Konto des Landesverbandes nicht ordnungsgemäß erklärt worden, weil ein Mitglied des Landesvorstandes, das für dieses Konto eine Verfügungsberechtigung hatte, plötzlich und unerwartet verstarb.

Diesbezüglich wurde am 06. Juni 2018 eine Anzeige gemäß § 23b PartG bei der Bundestagsverwaltung vorgenommen.

Nachfolgende Einnahmen wurden im Rechnungsjahr 2017 als sonstige Einnahmen erfasst, die Bankgebühren als sonstige Ausgaben.

Bei den Einnahmen handelt es sich um Spenden natürlicher Personen. Dabei wurden von 84 Einzelzuwendungsgebern zwischen 5 EUR bis 100 EUR im Gesamtwert von 3.275,00 EUR und von 5 Einzelzuwendungsgebern zwischen 250 EUR bis 500 EUR im Gesamtwert von 1.750,00 EUR zugewendet.

Die Prüfung der Einzelzuwendungsgeber hat ergeben, dass kein Zuwendungsgeber hätte veröffentlicht werden müssen.

Folgende Positionen der Vermögensbilanz und der Einnahmen- und Ausgabenrechnung hätten im Landesverband Bayern höher (+) oder niedriger (-) ausgewiesen werden müssen:

AfD 2017

Einnahmen

Jahr	Betrag	Einnahmeart
2016	5.025,00	Spenden von natürlichen Personen

Ausgaben

Jahr	Betrag	Ausgabeart
2016	126,81	des laufd. Geschäftsbetriebes

Überschuss , (Defizit -)

Jahr	Betrag
2016	4.898,19

Besitzposten

Jahr	Betrag	Art des Besitzpostens
2016	4.898,19	Geldbestände

Schuldposten

Jahr	Betrag	Art des Schuldpostens
2016	0,00	

Reinvermögen, (negativ -)

Jahr	Betrag
2016	4.898,19

Zusammenfassung der Korrekturen zum Rechenschaftsbericht 2016	11. Gesamt-einnahmen nach den Nummern 1 bis 10	4. Gesamt-ausgaben nach den Nummern 1 bis 3	C. Gesamtbesitz-posten (Summe aus A und B)	C. Gesamte Schuldposten (Summe von A und B)
	Euro	Euro	Euro	Euro
Bayern				
Korrektur Landesverband Bayern	5 025,00	126,81	4 898,19	0,00
Landesverband	528.568,53	420.215,38	261.833,47	28.434,56
Gesamt	1.307.087,56	997.919,82	1.002.245,63	77.727,24
Summe Landesverbände	6.720.247,08	6.503.250,94	4.491.285,86	2.540.334,51
Summe Gesamtpartei	22.464.246,22	17.948.746,22	18.386.575,91	3.827.826,05

Folgende Unrichtigkeiten stehen im Zusammenhang mit falsch ausgewiesenen Geldbeständen der Vermögensbilanz zum 31. Dezember 2014:

Die entdeckten Unrichtigkeiten wurden, soweit sie sich bis in das Jahr 2014 auswirken und hinreichend aufgeklärt sind, in dem vorliegenden Rechenschaftsbericht korrigiert. Die nachfolgenden Korrekturmeldungen umfassen auch solche Fälle, die unter Anwendung des Grundsatzes der Wesentlichkeit nicht erläuterungspflichtig sind.

Kreisverband Bergedorf im Landesverband Hamburg

Ein Bankkonto wurde nach dessen Eröffnung am 11.07.2014 nicht erfasst. Die entsprechenden Nachbuchungen erfolgten zum 01.01. des Rechnungsjahres (2017). Aufwendungen wurden als sonstige Ausgaben nacherfasst. Spenden wurden als sonstige Einnahmen im Rechenschaftsbericht des Jahres 2015 im Rahmen der dort ausgewiesenen sonstigen Einnahmen (6.821,83 EUR) bereits erfasst, unter Punkt F III im Rechenschaftsbericht 2015 abgebildet und als Einnahmen Vorjahre erläutert.

Diese im Rechenschaftsbericht 2015 als sonstigen Einnahmen von nachgeordneten Gliederungen des LV Hamburg abgebildeten Einnahmen betreffen den KV Bergedorf 3.214,66 EUR sowie den KV Hamburg-Altona mit 3.607,17 EUR mit ihren jeweiligen Anfangsbeständen des Jahres 2015.

In beiden Fällen handelt es sich um Bankkonten welche im Jahr 2014 eröffnet wurden, deren Schlussbestände des Jahres 2014 mangels Vorlage nicht ausgewiesen wurden, mit ihren Anfangsbeständen jedoch als sonstige Einnahmen im Rechnungsjahr 2015 erfasst wurden.

Im KV Hamburg Bergedorf betrifft dieses dabei Spenden von insgesamt 90,00 EUR (40,00 EUR und 50,00 EUR) sowie innerparteiliche Zuschüsse in Höhe 3.235,13 EUR abzüglich 47,87 EUR Ausgaben für den laufenden Geschäftsbetrieb (Bankgebühren) und 62,60 Ausgaben für politische Arbeit (Raummiete, Kabelbinder). Bis zum zuletzt veröffentlichten Rechenschaftsbericht 2016 wurden die vom Landesverband an den KV Bergedorf ausgereichten Zuschüsse als sonstige Forderungen ausgewiesen und stellen die Gegenbuchung zu den im KV Bergedorf erhaltenen innerparteilichen Zuschüssen dar.

AfD 2017

Die Prüfung der Einzelzuwendungsgeber hat ergeben, dass kein Zuwendungsgeber hätte veröffentlicht werden müssen.

Folgende Positionen der Vermögensbilanz und der Einnahmen- und Ausgabenrechnung hätten im Kreisverband Bergedorf höher (+) oder niedriger (-) ausgewiesen werden müssen:

Einnahmen

Jahr	Betrag	Einnahmeart
2014	90,00	Spenden von natürlichen Personen
	3.235,13	Zuschüsse von Gliederungen

Ausgaben

Jahr	Betrag	Ausgabeart
2014	47,87	des laufd. Geschäftsbetriebes
	62,60	für allgemeine politische Arbeit

Überschuss , (Defizit -)

Jahr	Betrag
2014	3.214,66

Besitzposten

Jahr	Betrag	Art des Besitzpostens
2014	3.214,66	Geldbestände

Schuldposten

Jahr	Betrag	Art des Schuldpostens
2014	0,00	

Reinvermögen, (negativ -)

Jahr	Betrag
2014	3.214,66

Kreisverband KV Hamburg Altona im Landesverband Hamburg

Ein Bankkonto wurde nach dessen Eröffnung am 12.03.2014 nicht erfasst. Die entsprechenden Nachbuchungen erfolgten zum 01.01. des Rechnungsjahres (2017). Aufwendungen wurden als sonstige Ausgaben nacherfasst. Spenden wurden als sonstige Einnahmen im Rechenschaftsbericht des Jahres 2015 im Rahmen der dort ausgewiesenen sonstigen Einnahmen (6.821,83 EUR) bereits erfasst, unter Punkt F III im Rechenschaftsbericht 2015 abgebildet und als Einnahmen Vorjahre erläutert.

Diese im Rechenschaftsbericht 2015 als sonstigen Einnahmen von nachgeordneten Gliederungen des LV Hamburg abgebildeten Einnahmen betreffen den KV Bergedorf 3.214,66 EUR sowie den KV Hamburg-Altona mit 3.607,17 EUR mit ihren jeweiligen Anfangsbeständen des Jahres 2015.

In beiden Fällen handelt es sich um Bankkonten welche im Jahr 2014 eröffnet wurden, deren Schlussbestände des Jahres 2014 mangels Vorlage nicht ausgewiesen wurden, mit ihren Anfangsbeständen jedoch als sonstige Einnahmen im Rechnungsjahr 2015 erfasst wurden.

Im KV Hamburg Altona betrifft dieses dabei eine Spende von 400,00 EUR sowie innerparteiliche Zuschüsse in Höhe 6.177,80 EUR abzüglich 90,69 EUR Ausgaben für den laufenden Geschäftsbetrieb (Bankgebühren) und 2.879,94 Ausgaben für politische Arbeit (Raummiete, Anzeigen, Drucke, Kabelbinder). Bis zum zuletzt veröffentlichten Rechenschaftsbericht 2016 wurden die vom Landesverband an den KV Altona ausgereichten Zuschüsse als sonstige Forderungen ausgewiesen und stellen die Gegenbuchung zu den im KV Bergedorf erhaltenen innerparteilichen Zuschüssen dar.

Die Prüfung der Einzelzuwendungsgeber hat ergeben, dass kein Zuwendungsgeber hätte veröffentlicht werden müssen.

Folgende Positionen der Vermögensbilanz und der Einnahmen- und Ausgabenrechnung hätten im Kreisverband Altona höher (+) oder niedriger (-) ausgewiesen werden müssen:

AfD 2017

Einnahmen

Jahr	Betrag	Einnahmeart
2014	400,00	Spenden von natürlichen Personen
	6.177,80	Zuschüsse von Gliederungen

Ausgaben

Jahr	Betrag	Ausgabeart
2014	90,69	des laufenden Geschäftsbetriebes
	2.879,94	für allgemeine politische Arbeit

Überschuss , (Defizit -)

Jahr	Betrag
2014	3.607,17

Reinvermögen, (negativ -)

Jahr	Betrag
2014	3.607,17

Besitzposten

Jahr	Betrag	Art des Besitzpostens
2014	3.607,17	Geldbestände

Schuldposten

Jahr	Betrag	Art des Schuldpostens
2014	0,00	

Tabellarische Zusammenfassung der veränderten Gesamteinnahmen, -ausgaben, Besitz- und Schuldposten 2014:

(Erneuter Abdruck Tabellarische Zusammenfassung inkl. der bereits im Rechenschaftsbericht 2015 abgebildeten Veränderungen)*

Zusammenfassung der Korrekturen zum Rechenschaftsbericht 2014	11. Gesamt- einnahmen nach den Nummern 1 bis 10	4. Gesamt- ausgaben nach den Nummern 1 bis 3	C. Gesamtbesitz- posten (Summe aus A und B)	C. Gesamte Schuldposten (Summe von A und B)
	Euro	Euro	Euro	Euro
Hamburg				
Korrektur KV HH Bergedorf	3.325,13	110,47	3.214,66	0,00
Korrektur KV HH Altona	6.577,80	2.970,63	3.607,17	0,00
nachgeordnete Gebietsverbände	66.962,55	28.172,92	42.322,14	3.536,10
Gesamt	205.534,27	263.669,89	191.767,76	205.882,66
Rheinland-Pfalz *				
Korrektur KV Donnersberg	4.751,64	5.322,24	1.929,40	2.500,00
Korrektur KV Rhein-Pfalz	2.691,11	2.175,25	515,86	0,00
nachgeordnete Gebietsverbände	89.155,96	65.826,20	73.611,56	30.997,18
Gesamt	271.135,39	227.517,96	147.778,29	65.004,02
Sachsen *				
Korrektur Landesverband	11.296,00	110,90	11.185,10	0,00
Landesverband	394.732,76	349.100,80	226.154,76	153.551,92
Gesamt	505.947,79	451.945,07	250.154,08	169.180,48
Summe Landesverbände	4.268.977,27	4.081.309,87	1.648.335,66	749.584,87
Summe nachgeordnete Gebietsverbände	3.648.504,97	2.897.193,39	1.269.930,21	157.998,63
Summe Gesamtpartei	18.796.198,39	16.934.359,31	7.437.078,28	3.237.113,80

Berlin, den 21. Dezember 2018



Fohrmann
Bundesschatzmeister

AfD 2017

Prüfungsvermerk gemäß § 30 PartG

„Ich habe den Rechenschaftsbericht der Partei Alternative für Deutschland für das Kalenderjahr 2017 in dem gesetzlich vorgeschriebenen Umfang geprüft. Dieser Rechenschaftsbericht der Gesamtpartei setzt sich aus den Rechenschaftsberichten der Bundespartei, der sechzehn Landesverbände und der ihnen nachgeordneten Gebietsverbände zusammen.

Meine Prüfung hat sich gemäß § 29 Absatz 1 PartG auf die Angaben in den Rechenschaftsberichten und die Buchführungen der Bundespartei, der Landesverbände und der insbesondere nach regionalen und größenmäßigen Gesichtspunkten von mir ausgewählten und nachfolgend genannten elf nachgeordneten Gebietsverbänden beschränkt:

KV Bodenseekreis,
KV Fulda,
KV Hannover Land,
KV Köln,
KV Lippe,
KV Main-Taunus,
KV Rostock,
KV Schwarzwald-Baar,
KV Storman,
KV Süd-Ost-Thüringen,
KV Unterfranken Nord.

Die Angaben in den Rechenschaftsberichten der übrigen nachgeordneten Gebietsverbände habe ich ebenso wenig geprüft wie die vollständige Erfassung aller Gebietsverbände. Die Zusammenfügung der Rechenschaftsberichte der Gebietsverbände zu dem Rechenschaftsbericht der Gesamtpartei wurde von mir nur auf formale und rechnerische Richtigkeit geprüft.


Die Buchführung und die Aufstellung der Rechenschaftsberichte der Bundespartei, der Landesverbände und der nachgeordneten Gebietsverbände nach den Vorschriften des Parteiengesetzes liegen in der Verantwortung der jeweiligen Vorstände. Der Rechenschaftsbericht der Gesamtpartei wurde von einem vom Parteitag gewählten, für die Finanzangelegenheiten zuständigen Vorstandsmitglied des Parteivorstands zusammengefügt und unterzeichnet. Meine Aufgabe ist es, auf der Grundlage der von mir in dem beschriebenen Umfang durchgeführten Prüfung eine Beurteilung über den Rechenschaftsbericht abzugeben.

Ich habe meine Prüfung der Angaben in den oben genannten Rechenschaftsberichten nach § 29 PartG, d.h. mit der im folgenden Absatz geschilderten Begrenzung, in entsprechender Anwendung der vom Institut der Wirtschaftsprüfer (IDW) festgestellten deutschen Grundsätze ordnungsmäßiger Abschlussprüfung vorgenommen. Danach ist die Prüfung der Angaben in den Rechenschaftsberichten so zu planen und durchzuführen, dass Unrichtigkeiten und Verstöße gegen die gesetzlichen Vorschriften mit hinreichender Sicherheit erkannt werden. Bei der Festlegung der Prüfungshandlungen werden die Kenntnisse über

das wirtschaftliche und rechtliche Umfeld sowie die Erwartungen über mögliche Fehler berücksichtigt. Im Rahmen der Prüfung werden die Wirksamkeit des jeweiligen rechnungslegungsbezogenen internen Kontrollsystems sowie Nachweise für die Angaben in der jeweiligen Buchführung und in den oben genannten Rechenschaftsberichten überwiegend auf der Basis von Stichproben beurteilt. Die Prüfung umfasst die Beurteilung der angewandten Grundsätze zur Rechnungslegung und der wesentlichen Einschätzungen des jeweiligen Vorstands sowie die Würdigung der Gesamtdarstellung des jeweiligen Rechenschaftsberichts. Ich bin der Auffassung, dass meine Prüfung eine hinreichend sichere Grundlage für meine Beurteilung der in die Prüfung einbezogenen Angaben in den Rechenschaftsberichten bildet.

Aufgrund der gesetzlichen Vorschriften, wonach lediglich Teile der Rechenschaftslegung der Gesamtpartei Gegenstand meiner Prüfung waren, gilt mein folgendes Urteil über den Rechenschaftsbericht der Gesamtpartei auch nur insoweit:

Nach meiner pflichtgemäßen Prüfung aufgrund der Bücher und Schriften der Partei sowie der von den Vorständen erteilten Aufklärungen und Nachweise entspricht der Rechenschaftsbericht in dem geprüften Umfang (§ 29 Abs. 1 PartG) den Vorschriften des Parteiengesetzes.“



Berlin, den 21. Dezember 2018

A handwritten signature in black ink, appearing to read "Bogisch", written over a horizontal line.

Bogisch
Wirtschaftsprüfer

DIE LINKE**Rechenschaftsbericht für das Jahr 2017
gemäß §§ 23 ff. Parteiengesetz (PartG)****Zusammenfassung gemäß § 24 Abs. 9 PartG**

Einnahmen- und Ausgabenrechnung	Berichtsjahr		Vorjahr	
	Euro	Prozent	Euro	Prozent
<u>Einnahmen der Gesamtpartei</u>				
1. Mitgliedsbeiträge	10.042.387,31	31,78	9.631.351,94	32,46
2. Mandatsträgerbeiträge und ähnliche regelmäßige Beiträge	4.843.785,49	15,33	4.636.017,99	15,62
3. Spenden von natürlichen Personen	2.682.994,15	8,49	2.209.152,41	7,44
4. Spenden von juristischen Personen	3.420,00	0,01	1.657,09	0,01
5. Einnahmen aus Unternehmenstätigkeit	0,00	0,00	0,00	0,00
5a. Einnahmen aus Beteiligungen	100.000,00	0,32	0,00	0,00
6. Einnahmen aus sonstigem Vermögen	34.863,87	0,11	79.425,75	0,27
7. Einnahmen aus Veranstaltungen, Vertrieb von Druckschriften und Veröffentlichungen und sonstiger mit Einnahmen verbundener Tätigkeit	264.346,65	0,84	268.172,87	0,90
8. staatliche Mittel	12.200.789,91	38,62	11.521.251,29	38,83
9. sonstige Einnahmen	1.422.640,81	4,50	1.327.104,12	4,47
Summe	31.595.228,19	100,00	29.674.133,46	100,00
<u>Ausgaben der Gesamtpartei</u>				
1. Personalausgaben	10.737.227,86	32,27	10.342.383,95	40,07
2. Sachausgaben				
a) des laufenden Geschäftsbetriebes	4.934.206,89	14,83	4.795.330,72	18,58
b) für allgemeine politische Arbeit	7.008.813,34	21,06	6.381.435,28	24,72
c) für Wahlkämpfe	10.488.792,41	31,52	4.243.558,13	16,44
d) für die Vermögensverwaltung einschließlich sich hieraus ergebender Zinsen	62.772,30	0,19	25.863,37	0,10
e) sonstige Zinsen	6.509,47	0,02	2.531,26	0,01
f) Ausgaben im Rahmen einer Unternehmenstätigkeit	0,00	0,00	0,00	0,00
g) sonstige Ausgaben	39.955,29	0,11	22.173,34	0,08
Summe	33.278.277,56	100,00	25.813.276,05	100,00
<u>Überschuss (+) oder Defizit (-)</u>	-1.683.049,37		3.860.857,41	

DIE LINKE 2017

Zusammenfassung gemäß § 24 Abs. 9 PartG (Fortsetzung)

Vermögensbilanz	Berichtsjahr Euro		Vorjahr Euro	
<u>Besitzposten der Gesamtpartei</u>				
A. ANLAGEVERMÖGEN				
I. Sachanlagen				
1. Haus- und Grundvermögen	4.847.824,73		4.847.824,73	
2. Geschäftsstellenausstattung	571.417,94	5.419.242,67	451.812,74	5.299.637,47
II. Finanzanlagen				
1. Beteiligungen an Unternehmen	4.418.587,18		4.418.587,18	
2. sonstige Finanzanlagen	2.280.286,02	6.698.873,20	2.191.782,79	6.610.369,97
B. UMLAUFVERMÖGEN				
I. Forderungen aus der staatlichen Teilfinanzierung	684.061,62		597.814,98	
II. Geldbestände	17.566.576,13		19.805.460,98	
III. sonstige Vermögensgegenstände	1.635.117,79	19.885.755,54	1.306.263,32	21.709.539,28
Summe	32.003.871,41		33.619.546,72	
<u>Schuldposten der Gesamtpartei</u>				
A. RÜCKSTELLUNGEN				
I. Pensionsverpflichtungen	0,00		0,00	
II. sonstige Rückstellungen	290.565,98	290.565,98	307.857,59	307.857,59
B. VERBINDLICHKEITEN				
I. Rückzahlungsverpflichtungen aus der staatlichen Teilfinanzierung	0,00		457,80	
II. Verbindlichkeiten gegenüber Kreditinstituten	23.947,04		41.262,21	
III. Verbindlichkeiten gegenüber sonstigen Darlehensgebern	1.702,00		1.702,00	
IV. sonstige Verbindlichkeiten	391.482,31	417.131,35	289.043,67	332.465,68
Summe	707.697,33		640.323,27	
Reinvermögen der Gesamtpartei positiv (+) oder negativ (-)	31.296.174,08		32.979.223,45	

Zusammenfassung gemäß § 24 Abs. 9 PartG (Fortsetzung)

**Gesamteinnahmen, Gesamtausgaben, Überschüsse oder Defizite sowie Reinvermögen
der drei Gliederungsebenen
Bundesverband, Landesverbände und die ihnen nachgeordneten Gebietsverbände**

	Gesamteinnahmen		Gesamtausgaben		Überschüsse (+) oder Defizite (-)	
	Berichtsjahr Euro	Vorjahr Euro	Berichtsjahr Euro	Vorjahr Euro	Berichtsjahr Euro	Vorjahr Euro
Bundesverband	14.861.396,84	14.261.797,84	18.218.084,43	12.314.562,46	-3.356.687,59	1.947.235,38
Landesverbände	17.023.732,07	16.292.032,96	15.519.476,69	15.457.946,49	1.504.255,38	834.086,47
nachgeordnete Gebietsverbände	10.007.382,91	10.020.171,35	9.838.000,07	8.940.635,79	169.382,84	1.079.535,56
Summe einschließlich innerparteilicher Zuschüsse	41.892.511,82	40.574.002,15	43.575.561,19	36.713.144,74	-1.683.049,37	3.860.857,41
innerparteiliche Zuschüsse	10.297.283,63	10.899.868,69	10.297.283,63	10.899.868,69	0,00	0,00
Summe ohne innerparteiliche Zuschüsse	31.595.228,19	29.674.133,46	33.278.277,56	25.813.276,05	-1.683.049,37	3.860.857,41

	Reinvermögen	
	Berichtsjahr Euro	Vorjahr Euro
Bundesverband	13.267.448,47	16.624.136,06
Landesverbände	9.632.537,69	8.128.282,31
nachgeordnete Gebietsverbände	8.396.187,92	8.226.805,08
Summe Reinvermögen	31.296.174,08	32.979.223,45

DIE LINKE 2017

Einnahmenrechnung gemäß § 24 Abs. 4 PartG

Einnahmen	1. Mitglieds- beiträge	2. Mandats- träger- beiträge und ähnliche regelmäßige Beiträge	3. Spenden von natürlichen Personen	4. Spenden von juristischen Personen	5. Einnahmen aus Unternehmens- tätigkeit	5a. Einnahmen aus Beteiligungen	6. Einnahmen aus sonstigem Vermögen	7. Einnahmen aus Veranstaltungen, Vertrieb von Druckschriften und Veröffentlichungen und sonstiger mit Einnahmen ver- bundener Tätigkeit	8. staatliche Mittel	9. sonstige Einnahmen	10. Zuschüsse von Gliederungen	11. Gesamt- einnahmen nach den Nummern 1 bis 10
€	€	€	€	€	€	€	€	€	€	€	€	€
Bundesverband	1.825,26	1.005.457,00	1.047.691,14	1.120,00	0,00	100.000,00	12.461,48	93.376,72	10.897.425,46	67.972,19	1.634.067,59	14.861.396,84
Baden-Württemberg												
Landesverband	371.891,91	0,00	11.961,83	0,00	0,00	0,00	0,00	817,89	78.120,00	9.334,95	84.168,49	556.295,07
nachgeordnete Gebietsverbände	902,00	34.521,84	49.821,89	0,00	0,00	0,00	0,00	1.387,52	0,00	20.988,54	127.941,99	235.563,78
Gesamt	372.793,91	34.521,84	61.783,72	0,00	0,00	0,00	0,00	2.205,41	78.120,00	30.323,49	212.110,48	791.858,85
Bayern												
Landesverband	365.427,86	6.470,12	3.622,32	0,00	0,00	0,00	0,00	2.971,23	63.774,25	40.217,09	240.100,47	721.583,34
nachgeordnete Gebietsverbände	12.878,92	17.290,95	62.960,33	0,00	0,00	0,00	200,00	26.741,61	10.750,33	10.970,33	189.293,98	320.116,12
Gesamt	378.306,78	23.761,07	66.582,65	0,00	0,00	0,00	200,00	29.712,84	62.774,25	50.967,42	429.394,45	1.041.699,46
Berlin												
Landesverband	0,00	226.289,50	19.877,15	0,00	0,00	0,00	514,56	0,00	127.850,50	53.554,82	1.657.404,94	2.085.491,47
nachgeordnete Gebietsverbände	1.765.320,14	245.036,36	91.357,87	0,00	0,00	0,00	2,46	19.027,53	0,00	875,00	12.421,82	2.134.041,18
Gesamt	1.765.320,14	471.325,86	111.235,02	0,00	0,00	0,00	517,02	19.027,53	127.850,50	54.429,82	1.669.826,76	4.219.532,65
Brandenburg												
Landesverband	1.232.911,80	268.731,40	60.948,52	0,00	0,00	0,00	2.404,93	5.931,69	91.589,00	11.135,37	319.697,87	1.993.350,58
nachgeordnete Gebietsverbände	202.483,50	66.105,88	120.036,01	0,00	0,00	0,00	3.552,74	34.811,15	0,00	160.289,81	647.850,21	1.235.129,30
Gesamt	1.435.395,30	334.837,28	180.984,53	0,00	0,00	0,00	5.957,67	40.742,84	91.589,00	171.425,18	967.548,08	3.228.479,88
Bremen												
Landesverband	86.145,81	51.480,00	7.609,86	0,00	0,00	0,00	0,18	585,00	11.148,50	3.044,79	78.669,00	238.683,14
nachgeordnete Gebietsverbände	0,00	2.600,00	106,62	0,00	0,00	0,00	0,00	0,00	0,00	0,14	14.003,92	16.710,68
Gesamt	86.145,81	54.080,00	7.716,48	0,00	0,00	0,00	0,18	585,00	11.148,50	3.044,93	92.672,92	255.393,82
Hamburg												
Landesverband	194.067,42	54.924,00	15.792,38	0,00	0,00	0,00	0,00	61,70	30.056,70	10.921,32	43.458,00	349.281,52
nachgeordnete Gebietsverbände	1.233,50	66.042,88	20.502,60	0,00	0,00	0,00	0,00	200,00	0,00	807,73	52.700,00	141.486,71
Gesamt	195.300,92	120.966,88	36.294,98	0,00	0,00	0,00	0,00	261,70	30.056,70	11.729,05	96.158,00	490.768,23
Hessen												
Landesverband	342.644,03	74.520,50	4.932,77	0,00	0,00	0,00	5,64	0,00	80.744,00	31.099,34	140.506,46	674.452,74
nachgeordnete Gebietsverbände	54.772,31	107.857,43	64.939,06	0,00	0,00	0,00	9,90	1.872,43	0,00	26.601,07	178.100,36	434.102,56
Gesamt	397.366,34	182.377,93	69.871,83	0,00	0,00	0,00	15,54	1.872,43	80.744,00	57.700,41	318.606,82	1.108.555,30
Mecklenburg-Vorpommern												
Landesverband	651.805,57	98.618,08	49.097,10	0,00	0,00	0,00	509,87	1.154,20	53.128,00	535.527,29	135.508,10	1.525.348,21
nachgeordnete Gebietsverbände	133.393,72	27.956,34	101.027,82	0,00	0,00	0,00	119,13	5.424,10	0,00	55.952,39	62.408,24	386.281,74
Gesamt	785.199,29	126.574,42	150.124,92	0,00	0,00	0,00	629,00	6.578,30	53.128,00	591.479,68	197.916,34	1.911.629,95

Einnahmenrechnung gemäß § 24 Abs. 4 PartG (Fortsetzung)

Einnahmen	1.	2.	3.	4.	5.	5a.	6.	7.	8.	9.	10.	11.
	Mitglieds- beiträge	Mandats- träger- beiträge und regelmäßige Beiträge	Spenden von natürlichen Personen	Spenden von juristischen Personen	Einnahmen aus Unternehmens- tätigkeit	Einnahmen aus Beteiligungen	Einnahmen aus sonstigem Vermögen	Einnahmen aus Veranstaltungen, Vertrieb von Druckschriften und Veröffent- lichungen und sonstiger mit Einnahmen ver- bundener Tätigkeit	staatliche Mittel	sonstige Einnahmen	Zuschüsse von Gliederungen	Gesamt- einnahmen nach den Nummern 1 bis 10
	€	€	€	€	€	€	€	€	€	€	€	€
Niedersachsen												
Landesverband	320.675,51	19.650,00	3.445,05	0,00	0,00	0,00	8,61	0,00	88.559,00	2.295,99	424.672,70	859.306,86
nachgeordnete Gebietsverbände	10.784,74	160.491,50	42.433,16	0,00	0,00	0,00	4,19	348,32	0,00	43.937,48	247.738,45	505.737,84
Gesamt	331.460,25	180.141,50	45.878,21	0,00	0,00	0,00	12,80	348,32	88.559,00	46.233,47	672.411,15	1.365.044,70
Nordrhein-Westfalen												
Landesverband	767.886,47	73.597,08	71.203,04	0,00	0,00	0,00	0,12	8.548,12	207.968,00	18.838,35	888.108,04	2.036.149,22
nachgeordnete Gebietsverbände	35.658,36	1.017.718,58	150.911,11	0,00	0,00	0,00	4.816,48	14.981,26	0,00	94.428,46	158.785,39	1.477.299,64
Gesamt	803.544,83	1.091.315,66	222.114,15	0,00	0,00	0,00	4.816,60	23.529,38	207.968,00	113.266,81	1.046.893,43	3.513.448,86
Rheinland-Pfalz												
Landesverband	141.780,38	695,00	2.591,50	0,00	0,00	0,00	0,14	620,36	29.985,00	5.875,02	126.220,38	307.771,78
nachgeordnete Gebietsverbände	9.054,60	28.078,75	8.221,70	0,00	0,00	0,00	0,00	1.328,41	0,00	8.337,40	63.623,55	118.644,41
Gesamt	150.834,98	28.773,75	10.813,20	0,00	0,00	0,00	0,14	1.948,77	29.985,00	14.212,42	189.843,93	426.416,19
Saarland												
Landesverband	124.264,32	53.011,90	7.587,14	0,00	0,00	0,00	0,00	5.100,95	34.283,00	7.149,07	342.099,00	573.495,38
nachgeordnete Gebietsverbände	3.654,00	7.959,10	6.787,99	0,00	0,00	0,00	0,00	6.052,73	0,00	360,63	49.955,93	74.770,38
Gesamt	127.918,32	60.971,00	14.375,13	0,00	0,00	0,00	0,00	11.153,68	34.283,00	7.509,70	392.054,93	648.265,76
Sachsen												
Landesverband	1.220.572,14	267.402,76	31.925,57	0,00	0,00	0,00	416,54	15.619,67	154.790,50	56.249,86	333.200,62	2.080.177,66
nachgeordnete Gebietsverbände	310.223,60	92.125,09	193.973,56	1.100,00	0,00	0,00	2.838,62	9.220,68	0,00	80.914,79	557.513,05	1.247.909,39
Gesamt	1.530.795,74	359.527,85	225.899,13	1.100,00	0,00	0,00	3.255,16	24.840,35	154.790,50	137.164,65	890.713,67	3.328.087,05
Sachsen-Anhalt												
Landesverband	656.828,26	257.184,06	49.871,13	0,00	0,00	0,00	560,53	0,00	91.645,00	28.421,17	93.344,79	1.177.854,94
nachgeordnete Gebietsverbände	54.730,63	28.147,11	72.052,85	0,00	0,00	0,00	4,52	1.144,39	0,00	157.486,34	157.486,34	320.088,40
Gesamt	711.558,89	285.331,17	121.923,98	0,00	0,00	0,00	565,05	1.144,39	91.645,00	34.565,56	250.831,13	1.497.943,34
Schleswig-Holstein												
Landesverband	96.646,20	0,00	6.685,73	0,00	0,00	0,00	0,28	0,00	28.009,00	1.093,06	297.912,25	430.346,52
nachgeordnete Gebietsverbände	13.118,50	20.350,92	20.649,16	0,00	0,00	0,00	4,13	0,00	0,00	385,66	64.246,95	118.755,32
Gesamt	109.764,70	20.350,92	27.334,89	0,00	0,00	0,00	4,41	0,00	28.009,00	1.478,72	362.159,20	549.101,84
Thüringen												
Landesverband	6.706,50	347.806,40	50.567,24	0,00	0,00	0,00	394,34	4.902,80	132.714,00	24.227,61	846.824,75	1.414.143,64
nachgeordnete Gebietsverbände	852.149,35	115.664,96	231.802,95	1.200,00	0,00	0,00	6.034,48	2.116,19	0,00	4.527,53	27.250,00	1.240.745,46
Gesamt	858.855,85	463.471,36	282.370,19	1.200,00	0,00	0,00	6.428,82	7.018,99	132.714,00	28.755,14	874.074,75	2.654.889,10
Summe Bundesverband	1.835,26	1.005.457,00	1.047.693,14	1.120,00	0,00	100.000,00	12.461,48	93.376,72	10.897.425,46	67.972,19	1.634.067,59	14.861.396,84
Summe Landesverbände	6.580.254,18	1.800.380,80	397.718,33	0,00	0,00	0,00	4.815,74	46.313,61	1.303.364,45	898.989,10	6.051.895,86	17.023.732,07
Summe nachgeordnete Gebietsverbände	3.460.307,87	2.037.947,69	1.237.584,68	2.300,00	0,00	0,00	17.586,65	124.656,32	0,00	515.679,52	2.611.320,18	10.007.362,91
Summe Gesamtpartei	10.042.387,31	4.843.785,49	2.682.994,15	3.420,00	0,00	100.000,00	34.863,87	264.346,65	12.200.789,91	1.422.640,81	10.297.283,63	41.892.511,82

DIE LINKE 2017

Ausgabenrechnung gemäß § 24 Abs. 5 PartG

Ausgaben	1. Personal- ausgaben	2. Sachausgaben						3. Zuschüsse an Gliederungen	4. Gesamt- ausgaben nach den Nummern 1 bis 3	Überschuss (+) oder Defizit (-)
		a) des laufenden Geschäfts- betriebes	b) für allgemeine politische Arbeit	c) für Wahlkämpfe	d) für die Vermögens- verwaltung einschließlich sich hieraus ergebender Zinsen	e) sonstige Zinsen	f) Ausgaben im Rahmen einer Unternehmens- tätigkeit	g) sonstige Ausgaben		
	€	€	€	€	€	€	€	€	€	€
Bundesverband	4.717.771,37	1.503.455,49	3.623.235,05	5.482.366,92	1.685,47	6.293,18	0,00	8.336,84	18.218.084,43	-3.356.687,59
Baden-Württemberg										
Landesverband	129.723,89	88.401,40	70.920,34	57.010,73	0,00	0,00	0,00	0,00	576.451,25	-20.156,18
nachgeordnete Gebietsverbände	0,00	58.319,68	96.154,30	89.739,75	0,00	0,00	0,00	0,00	244.500,22	-8.936,44
Gesamt	129.723,89	146.721,08	167.074,64	146.750,48	0,00	0,00	0,00	0,00	820.951,47	-29.092,62
Bayern										
Landesverband	182.975,37	51.079,07	33.997,80	60.707,14	0,00	0,00	0,00	4.356,08	589.285,12	132.298,22
nachgeordnete Gebietsverbände	0,00	80.290,98	103.943,52	95.950,47	0,00	0,79	0,00	10.695,22	318.491,75	1.624,37
Gesamt	182.975,37	131.370,05	137.941,32	156.657,61	0,00	0,79	0,00	15.051,30	907.776,87	133.922,59
Berlin										
Landesverband	1.047.627,73	310.876,65	110.657,45	330.407,88	0,00	0,00	0,00	0,00	2.014.801,31	70.690,16
nachgeordnete Gebietsverbände	0,00	70.076,13	227.262,29	232.798,51	0,00	0,00	0,00	0,00	2.106.278,38	27.762,80
Gesamt	1.047.627,73	380.952,78	337.919,74	563.206,39	0,00	0,00	0,00	0,00	4.121.079,69	98.452,96
Brandenburg										
Landesverband	651.377,27	83.669,47	120.774,44	131.654,94	0,00	0,00	0,00	0,00	1.801.538,27	191.812,31
nachgeordnete Gebietsverbände	0,00	438.072,99	457.412,67	252.530,69	0,00	0,00	0,00	0,00	1.256.847,28	-21.717,98
Gesamt	651.377,27	521.692,46	578.187,11	384.185,63	0,00	0,00	0,00	0,00	3.058.385,55	170.094,33
Bremen										
Landesverband	113.973,76	38.740,36	27.510,48	31.694,12	0,00	0,00	0,00	0,00	240.007,04	-1.323,90
nachgeordnete Gebietsverbände	0,00	10.393,34	5.393,14	1.580,14	0,00	0,00	0,00	0,00	17.366,62	-655,94
Gesamt	113.973,76	49.133,70	32.903,62	33.274,26	0,00	0,00	0,00	0,00	257.373,66	-1.979,84
Hamburg										
Landesverband	103.048,56	48.149,20	63.593,73	17.792,51	0,00	0,00	0,00	0,00	325.907,65	23.373,87
nachgeordnete Gebietsverbände	0,00	37.330,08	50.259,74	23.906,90	0,00	0,00	0,00	1.229,48	113.648,20	27.838,51
Gesamt	103.048,56	85.479,28	113.853,47	41.699,41	0,00	0,00	0,00	1.229,48	439.555,85	51.212,38
Hessen										
Landesverband	215.284,62	55.037,12	60.690,11	41.660,44	0,00	0,00	0,00	756,95	647.401,51	27.051,23
nachgeordnete Gebietsverbände	0,00	76.109,33	117.214,78	121.949,19	0,00	0,00	0,00	2.454,32	391.130,17	42.972,39
Gesamt	215.284,62	131.146,45	177.904,89	163.609,63	0,00	0,00	0,00	3.211,27	1.038.531,68	70.023,62
Mecklenburg-Vorpommern										
Landesverband	743.215,06	106.547,07	81.154,49	76.279,80	60.783,41	0,00	0,00	0,00	1.203.814,37	321.533,84
nachgeordnete Gebietsverbände	0,00	128.926,76	72.395,03	93.642,12	0,00	0,00	0,00	0,00	365.388,29	20.893,45
Gesamt	743.215,06	235.473,83	153.549,52	169.921,92	60.783,41	0,00	0,00	0,00	1.569.202,66	342.427,29

Ausgabenrechnung gemäß § 24 Abs. 5 PartG (Fortsetzung)

Ausgaben	1. Personal- ausgaben	2. Sachausgaben							3. Zuschüsse an Gliederungen	4. Gesamt- ausgaben nach den Nummern 1 bis 3	Überschuss (+) Defizit (-)
	a) des laufenden Geschäfts- betriebes	b) für allgemeine politische Arbeit	c) für Wahlkämpfe	d) für die Vermögens- verwaltung einschließlich sich hieraus ergebender Zinsen	e) sonstige Zinsen	f) Ausgaben im Rahmen einer Unternehmens- tätigkeit	g) sonstige Ausgaben	€	€	€	
	€	€	€	€	€	€	€	€	€	€	€
Niedersachsen											
Landesverband	160.068,51	34.429,26	289.462,75	0,00	0,00	0,00	102,60	316.479,95	860.766,32	-1.459,46	
nachgeordnete Gebietsverbände	0,00	147.861,46	205.735,31	0,00	0,27	0,00	3.377,01	23.675,70	443.005,93	62.731,91	
Gesamt	160.068,51	182.290,72	495.198,06	0,00	0,27	0,00	3.479,61	340.155,65	1.303.772,25	61.272,45	
Nordrhein-Westfalen											
Landesverband	514.435,81	131.792,61	676.466,49	0,00	0,00	0,00	1.238,02	282.839,09	1.741.309,96	294.839,26	
nachgeordnete Gebietsverbände	3.970,27	494.135,09	642.275,37	0,00	81,69	0,00	88,02	247.087,64	1.683.041,02	-205.741,38	
Gesamt	518.406,08	625.927,70	1.318.741,86	0,00	81,69	0,00	1.326,04	529.926,73	3.424.350,98	89.097,88	
Rheinland-Pfalz											
Landesverband	39.203,66	34.370,02	21.294,44	0,00	0,00	0,00	113,39	169.434,20	305.249,41	2.522,37	
nachgeordnete Gebietsverbände	0,00	25.233,75	44.688,65	0,00	0,00	0,00	1.829,95	10.611,03	111.357,79	7.286,62	
Gesamt	39.203,66	59.603,77	65.983,09	0,00	0,00	0,00	1.943,34	180.045,23	416.607,20	9.808,99	
Saarland											
Landesverband	42.564,51	28.919,86	317.018,05	0,00	42,39	0,00	1.343,54	89.097,43	504.588,29	68.907,09	
nachgeordnete Gebietsverbände	0,00	7.583,78	12.063,34	0,00	5,00	0,00	1.568,95	3.648,00	54.226,64	20.543,74	
Gesamt	42.564,51	36.503,64	329.081,39	0,00	47,39	0,00	2.912,49	92.745,43	558.814,93	89.450,83	
Sachsen											
Landesverband	728.237,00	150.793,04	91.777,01	0,00	0,00	0,00	0,00	747.838,31	1.959.241,87	120.935,79	
nachgeordnete Gebietsverbände	50,00	228.338,85	275.605,92	303,42	0,29	0,00	1.337,49	292.267,54	1.076.097,11	171.812,28	
Gesamt	728.287,00	379.131,89	367.382,93	303,42	0,29	0,00	1.337,49	1.040.105,85	3.035.338,98	292.748,07	
Sachsen-Anhalt											
Landesverband	545.361,62	151.800,41	72.817,78	0,00	43,69	0,00	0,00	270.238,44	1.095.638,45	82.216,49	
nachgeordnete Gebietsverbände	0,00	48.252,07	108.420,61	0,00	0,00	0,00	0,00	72.249,14	367.141,12	-47.052,72	
Gesamt	545.361,62	200.052,48	181.238,39	0,00	43,69	0,00	0,00	342.487,58	1.462.779,57	35.163,77	
Schleswig-Holstein											
Landesverband	117.429,51	12.655,99	202.339,38	0,00	0,00	0,00	14,00	83.322,95	427.054,41	3.292,11	
nachgeordnete Gebietsverbände	0,00	31.308,52	34.669,82	0,00	0,06	0,00	1.113,43	9.058,25	110.418,77	8.336,55	
Gesamt	117.429,51	43.964,51	237.009,20	0,00	0,06	0,00	1.127,43	92.381,20	537.473,18	11.628,66	
Thüringen											
Landesverband	676.694,34	87.313,65	160.647,59	0,00	0,00	0,00	0,00	188.192,45	1.226.421,46	187.722,18	
nachgeordnete Gebietsverbände	4.215,00	133.993,41	191.837,65	0,00	42,11	0,00	0,00	711.557,75	1.179.060,78	61.684,68	
Gesamt	680.909,34	221.307,06	352.485,24	0,00	42,11	0,00	0,00	899.750,20	2.405.482,24	249.406,86	
Summe Bundesverband	4.717.771,37	1.503.455,49	5.482.366,92	1.685,47	6.293,18	0,00	8.336,84	2.874.940,11	18.218.084,43	-3.356.687,59	
Summe Landesverbände	6.011.221,22	1.414.575,18	2.579.031,05	60.783,41	86,08	0,00	7.924,58	4.194.519,90	15.519.476,69	1.504.255,38	
Summe nachgeordnete Gebietsverbände	8.235,27	2.016.176,22	2.427.394,44	303,42	130,21	0,00	23.693,87	3.227.823,62	9.838.000,07	169.382,84	
Summe Gesamtpartei	10.737.227,86	4.934.206,89	10.488.792,41	62.772,30	6.509,47	0,00	39.955,29	10.297.283,63	43.575.561,19	-1.683.049,37	

DIE LINKE 2017

Vermögensbilanz gemäß § 24 Abs. 6 PartG

Besitzposten	A. Anlagevermögen					B. Umlaufvermögen				C. Gesamt- besitzposten (Summe aus A und B)
	I. Sachanlagen		II. Finanzanlagen			I. Forderungen an Gliederungen	II. Forderungen aus der staatlichen Teilfinanzierung	III. Geldbestände	IV. sonstige Vermögens- gegenstände	
	1. Haus- und Grund- vermögen	2. Geschäfts- stellen ausstattung	1. Beteiligungen an Unternehmen	2. sonstige Finanzanlagen						
	€	€	€	€	€	€	€	€	€	
Bundesverband	4.847.824,73	343.257,90	2.596.461,50	1.039.421,42		13.938,07	527.795,62	3.238.101,19	1.212.334,77	13.819.135,20
Baden-Württemberg										
Landesverband	0,00	0,00	0,00	0,00	0,00	10.413,00	0,00	76.330,40	9.513,10	96.256,50
nachgeordnete Gebietsverbände	0,00	0,00	0,00	0,00	0,00	486,70	0,00	33.195,87	3.935,98	37.618,55
Gesamt	0,00	0,00	0,00	0,00	0,00	10.899,70	0,00	109.526,27	13.449,08	133.875,05
Bayern										
Landesverband	0,00	667,00	0,00	6.842,00	0,00	57.498,97	0,00	488.623,94	12.344,88	565.976,79
nachgeordnete Gebietsverbände	0,00	0,00	0,00	5.400,00	0,00	86.687,44	0,00	300.379,29	18.896,45	411.363,18
Gesamt	0,00	667,00	0,00	12.242,00	0,00	144.186,41	0,00	789.003,23	31.241,33	977.339,97
Berlin										
Landesverband	0,00	12.772,10	30.700,00	1.997,00	0,00	84.739,64	0,00	2.193.098,16	93.428,75	2.416.735,65
nachgeordnete Gebietsverbände	0,00	15,24	0,00	0,00	0,00	890.564,86	0,00	174.426,37	5.715,09	1.070.721,56
Gesamt	0,00	12.787,34	30.700,00	1.997,00	0,00	975.304,50	0,00	2.367.524,53	99.143,84	3.487.457,21
Brandenburg										
Landesverband	0,00	16.483,69	877.853,30	453,60	0,00	8.613,00	0,00	850.365,02	140.640,26	1.894.408,87
nachgeordnete Gebietsverbände	0,00	4.409,21	0,00	96.586,40	0,00	4.488,40	0,00	1.098.653,35	4.372,02	1.208.509,38
Gesamt	0,00	20.892,90	877.853,30	97.040,00	0,00	13.101,40	0,00	1.949.018,37	145.012,28	3.102.918,25
Bremen										
Landesverband	0,00	18.975,00	0,00	2.885,53	0,00	820,70	0,00	83.358,13	2.878,49	108.917,85
nachgeordnete Gebietsverbände	0,00	0,00	0,00	0,00	0,00	10.584,36	0,00	3.625,90	2,00	14.212,26
Gesamt	0,00	18.975,00	0,00	2.885,53	0,00	11.405,06	0,00	86.984,03	2.880,49	123.130,11
Hamburg										
Landesverband	0,00	0,00	0,00	7.000,00	0,00	7.194,08	0,00	90.246,71	2.296,96	106.737,75
nachgeordnete Gebietsverbände	0,00	0,00	0,00	1.441,00	0,00	0,00	0,00	178.276,64	11.098,17	190.815,81
Gesamt	0,00	0,00	0,00	8.441,00	0,00	7.194,08	0,00	268.523,35	13.395,13	297.553,56
Hessen										
Landesverband	0,00	8.960,00	0,00	7.296,00	0,00	18.615,56	0,00	128.341,51	60,00	163.273,07
nachgeordnete Gebietsverbände	0,00	0,00	0,00	2.000,00	0,00	1.929,62	0,00	284.331,67	3.671,06	291.932,35
Gesamt	0,00	8.960,00	0,00	9.296,00	0,00	20.545,18	0,00	412.673,18	3.731,06	455.205,42
Mecklenburg-Vorpommern										
Landesverband	0,00	0,00	30.700,00	166.392,66	0,00	11.530,47	0,00	1.177.717,42	889,65	1.387.230,20
nachgeordnete Gebietsverbände	0,00	0,00	0,00	6.323,81	0,00	3.733,67	0,00	328.780,55	580,46	339.418,49
Gesamt	0,00	0,00	30.700,00	172.716,47	0,00	15.264,14	0,00	1.506.497,97	1.470,11	1.726.648,69

Vermögensbilanz gemäß § 24 Abs. 6 PartG (Fortsetzung)

Besitzposten	A. Anlagevermögen				B. Umlaufvermögen				C. Gesamt- besitzposten (Summe aus A und B)
	I. Sachanlagen		II. Finanzanlagen		I. Forderungen an Gliederungen	II. Forderungen aus der staatlichen Teilfinanzierung	III. Geldbestände	IV. sonstige Vermögens- gegenstände	
	1. Haus- und Grund- vermögen	2. Geschäfts- stellen ausstattung	1. Beteiligungen an Unternehmen	2. sonstige Finanzanlagen					
	€	€	€	€	€	€	€	€	
Niedersachsen									
Landesverband	0,00	0,00	0,00	5.936,22	18.937,03	32.453,00	88.661,92	714,87	146.703,04
nachgeordnete Gebietsverbände	0,00	0,00	0,00	6.121,75	31.030,86	0,00	270.887,88	35.485,94	343.526,43
Gesamt	0,00	0,00	0,00	12.057,97	49.967,89	32.453,00	359.549,80	36.200,81	490.229,47
Nordrhein-Westfalen									
Landesverband	0,00	26.143,00	0,00	10.000,00	175.425,61	110.754,00	547.260,48	10.067,27	879.650,36
nachgeordnete Gebietsverbände	0,00	7.200,00	0,00	22.632,00	37.950,73	0,00	1.194.433,24	33.296,05	1.295.512,02
Gesamt	0,00	33.343,00	0,00	32.632,00	213.376,34	110.754,00	1.741.693,72	43.363,32	2.175.162,38
Rheinland-Pfalz									
Landesverband	0,00	1,00	0,00	2.000,10	19.574,55	0,00	78.721,04	620,00	100.916,69
nachgeordnete Gebietsverbände	0,00	0,00	0,00	0,00	20.481,75	0,00	139.259,12	5.189,96	164.930,83
Gesamt	0,00	1,00	0,00	2.000,10	40.056,30	0,00	217.980,16	5.809,96	265.847,52
Saarland									
Landesverband	0,00	1,00	0,00	1.300,00	2.193,00	0,00	182.840,89	7.600,23	193.935,12
nachgeordnete Gebietsverbände	0,00	0,00	0,00	186,61	46.048,93	0,00	128.618,70	9.406,68	184.260,92
Gesamt	0,00	1,00	0,00	1.486,61	48.241,93	0,00	311.459,59	17.006,91	378.196,04
Sachsen									
Landesverband	0,00	50.352,23	821.471,38	480.196,39	51.924,34	0,00	784.141,78	3.394,84	2.191.480,96
nachgeordnete Gebietsverbände	0,00	12.433,62	0,00	184.268,08	825.939,96	0,00	950.493,03	2.132,79	1.975.267,48
Gesamt	0,00	62.785,85	821.471,38	664.464,47	877.864,30	0,00	1.734.634,81	5.527,63	4.166.748,44
Sachsen-Anhalt									
Landesverband	0,00	24.612,32	30.700,00	117.857,39	5.639,00	0,00	1.112.515,81	115,00	1.291.439,52
nachgeordnete Gebietsverbände	0,00	1.663,21	0,00	3.535,00	526.911,67	0,00	216.793,37	56,63	748.959,88
Gesamt	0,00	26.275,53	30.700,00	121.392,39	532.550,67	0,00	1.329.309,18	171,63	2.040.399,40
Schleswig-Holstein									
Landesverband	0,00	0,00	0,00	1.200,00	9.406,64	13.059,00	72.184,41	497,26	96.347,31
nachgeordnete Gebietsverbände	0,00	0,00	0,00	1.700,00	3.080,80	0,00	122.205,89	951,84	127.938,53
Gesamt	0,00	0,00	0,00	2.900,00	12.487,44	13.059,00	194.390,30	1.449,10	224.285,84
Thüringen									
Landesverband	0,00	27.482,16	30.701,00	92.479,48	6.443,18	0,00	524.658,96	1.939,90	683.704,68
nachgeordnete Gebietsverbände	0,00	15.989,26	0,00	6.833,58	881,13	0,00	425.047,49	990,44	449.741,90
Gesamt	0,00	43.471,42	30.701,00	99.313,06	7.324,31	0,00	949.706,45	2.930,34	1.133.446,58
Summe Bundesverband	4.847.824,73	343.257,90	2.596.461,50	1.039.421,42	13.938,07	527.795,62	3.238.101,19	1.212.334,77	13.819.135,20
Summe Landesverband	0,00	186.449,50	1.822.125,68	903.836,37	488.968,77	156.266,00	8.479.066,58	287.001,46	12.323.714,36
Summe nachgeordnete Gebietsverbände	0,00	41.710,54	0,00	337.028,23	2.490.800,88	0,00	5.849.408,36	135.781,56	8.854.729,57
Summe Gesamtpartei	4.847.824,73	571.417,94	4.418.587,18	2.280.286,02	2.993.707,72	684.061,62	17.566.576,13	1.635.117,79	34.997.579,13

DIE LINKE 2017

Vermögensbilanz gemäß § 24 Abs. 6 PartG (Fortsetzung)

Schuldkosten	A. Rückstellungen		B. Verbindlichkeiten					C. Gesamte Schuldkosten (Summe aus A und B)	Reinvermögen (positiv oder negativ)
	I. Pensions- ver- pflichtungen	II. sonstige Rück- stellungen	I. Verbind- lichkeiten gegenüber Gliederungen	II. Rückzahlungs- verpflichtungen aus der staatlichen Teilfinanzierung	III. Verbind- lichkeiten gegenüber Kredit- instituten	IV. Verbind- lichkeiten gegenüber sonstigen Darlehensgebern	V. sonstige Verbind- lichkeiten		
	€	€	€	€	€	€	€	€	€
Bundesverband	0,00	254.500,00	122.257,47	0,00	22.812,81	0,00	152.116,45	551.686,73	13.267.448,47
Baden-Württemberg									
Landesverband	0,00	0,00	254,20	0,00	0,00	0,00	3.482,12	3.736,32	92.520,18
nachgeordnete Gebietsverbände	0,00	0,00	3.391,00	0,00	109,91	0,00	4.062,84	7.563,75	30.054,80
Gesamt	0,00	0,00	3.645,20	0,00	109,91	0,00	7.544,96	11.300,07	122.574,98
Bayern									
Landesverband	0,00	15.262,00	86.693,44	0,00	0,00	0,00	14.896,58	116.852,02	449.124,77
nachgeordnete Gebietsverbände	0,00	0,00	32.271,50	0,00	0,00	0,00	16.256,18	48.527,68	362.835,50
Gesamt	0,00	15.262,00	118.964,94	0,00	0,00	0,00	31.152,76	165.379,70	811.960,27
Berlin									
Landesverband	0,00	0,00	890.971,06	0,00	0,00	0,00	7.330,60	898.301,66	1.518.433,99
nachgeordnete Gebietsverbände	0,00	0,00	78.784,64	0,00	0,00	0,00	3.759,58	82.544,22	988.177,34
Gesamt	0,00	0,00	969.755,70	0,00	0,00	0,00	11.090,18	980.845,88	2.506.611,33
Brandenburg									
Landesverband	0,00	1.800,00	22,00	0,00	0,00	0,00	7.929,10	9.751,10	1.884.657,77
nachgeordnete Gebietsverbände	0,00	0,00	4.488,40	0,00	0,00	0,00	6.186,14	10.674,54	1.197.834,84
Gesamt	0,00	1.800,00	4.510,40	0,00	0,00	0,00	14.115,24	20.425,64	3.082.492,61
Bremen									
Landesverband	0,00	0,00	10.584,36	0,00	0,00	0,00	2.560,68	13.145,04	95.772,81
nachgeordnete Gebietsverbände	0,00	0,00	374,70	0,00	0,00	0,00	308,89	683,59	13.528,67
Gesamt	0,00	0,00	10.959,06	0,00	0,00	0,00	2.869,57	13.828,63	109.301,48
Hamburg									
Landesverband	0,00	0,00	499,50	0,00	0,00	0,00	5.589,48	6.088,98	100.648,77
nachgeordnete Gebietsverbände	0,00	0,00	6.019,08	0,00	0,00	0,00	287,19	6.306,27	184.509,54
Gesamt	0,00	0,00	6.518,58	0,00	0,00	0,00	5.876,67	12.395,25	285.158,31
Hessen									
Landesverband	0,00	0,00	2.066,12	0,00	0,00	0,00	4.605,56	6.671,68	156.601,39
nachgeordnete Gebietsverbände	0,00	0,00	13.323,56	0,00	0,00	0,00	447,58	13.771,14	278.161,21
Gesamt	0,00	0,00	15.389,68	0,00	0,00	0,00	5.053,14	20.442,82	434.762,60
Mecklenburg-Vorpommern									
Landesverband	0,00	2.200,00	3.733,67	0,00	0,00	0,00	4.242,90	10.176,57	1.377.053,63
nachgeordnete Gebietsverbände	0,00	0,00	5.560,47	0,00	0,00	0,00	2.326,09	7.886,56	331.531,93
Gesamt	0,00	2.200,00	9.294,14	0,00	0,00	0,00	6.568,99	18.063,13	1.708.585,56

Vermögensbilanz gemäß § 24 Abs. 6 PartG (Fortsetzung)

Schuldposten	A. Rückstellungen		B. Verbindlichkeiten					C. Gesamte Schuldposten (Summe aus A und B)	Reinvermögen (positiv oder negativ)
	I. Pensions- ver- pflichtungen	II. sonstige Rück- stellungen	I. Verbind- lichkeiten gegenüber Gliederungen	II. Rückzahlungs- verpflichtungen aus der staatlichen Teilfinanzierung	III. Verbind- lichkeiten gegenüber Kredit- instituten	IV. Verbind- lichkeiten gegenüber sonstigen Darlehensgebern	V. sonstige Verbind- lichkeiten		
	€	€	€	€	€	€	€	€	€
Niedersachsen									
Landesverband	0,00	0,00	29.086,29	0,00	0,00	0,00	21.457,42	50.543,71	96.159,33
nachgeordnete Gebietsverbände	0,00	0,00	12.692,10	0,00	0,00	0,00	13.699,96	26.392,06	317.134,37
Gesamt	0,00	0,00	41.778,39	0,00	0,00	0,00	35.157,38	76.935,77	413.293,70
Nordrhein-Westfalen									
Landesverband	0,00	13.003,98	37.816,73	0,00	1.024,32	0,00	15.354,04	67.199,07	812.451,29
nachgeordnete Gebietsverbände	0,00	0,00	150.839,61	0,00	0,00	0,00	9.922,06	160.761,67	1.134.750,35
Gesamt	0,00	13.003,98	188.656,34	0,00	1.024,32	0,00	25.276,10	227.960,74	1.947.201,64
Rheinland-Pfalz									
Landesverband	0,00	0,00	31.703,62	0,00	0,00	0,00	4.482,63	36.186,25	64.730,44
nachgeordnete Gebietsverbände	0,00	0,00	15.796,55	0,00	0,00	0,00	3.501,32	19.297,87	145.632,96
Gesamt	0,00	0,00	47.500,17	0,00	0,00	0,00	7.983,95	55.484,12	210.363,40
Saarland									
Landesverband	0,00	0,00	46.048,93	0,00	0,00	0,00	10.088,51	56.137,44	137.797,68
nachgeordnete Gebietsverbände	0,00	0,00	0,00	0,00	0,00	0,00	5.909,82	5.909,82	178.351,10
Gesamt	0,00	0,00	46.048,93	0,00	0,00	0,00	15.998,33	62.047,26	316.148,78
Sachsen									
Landesverband	0,00	0,00	826.765,96	0,00	0,00	0,00	48.996,64	875.762,60	1.315.718,36
nachgeordnete Gebietsverbände	0,00	0,00	43.118,34	0,00	0,00	0,00	9.631,34	52.749,68	1.922.517,80
Gesamt	0,00	0,00	869.884,30	0,00	0,00	0,00	58.627,98	928.512,28	3.238.236,16
Sachsen-Anhalt									
Landesverband	0,00	1.600,00	527.081,67	0,00	0,00	0,00	2.752,97	531.434,64	760.004,88
nachgeordnete Gebietsverbände	0,00	0,00	0,00	0,00	0,00	0,00	458,34	458,34	748.501,54
Gesamt	0,00	1.600,00	527.081,67	0,00	0,00	0,00	3.211,31	531.892,98	1.508.506,42
Schleswig-Holstein									
Landesverband	0,00	0,00	3.146,80	0,00	0,00	0,00	515,22	3.662,02	92.685,29
nachgeordnete Gebietsverbände	0,00	0,00	6.587,64	0,00	0,00	0,00	790,07	7.377,71	120.560,82
Gesamt	0,00	0,00	9.734,44	0,00	0,00	0,00	1.305,29	11.039,73	213.246,11
Thüringen									
Landesverband	0,00	2.200,00	881,13	0,00	0,00	0,00	2.446,44	5.527,57	678.177,11
nachgeordnete Gebietsverbände	0,00	0,00	847,18	0,00	0,00	1.702,00	5.087,57	7.636,75	442.105,15
Gesamt	0,00	2.200,00	1.728,31	0,00	0,00	1.702,00	7.534,01	13.164,32	1.120.282,26
Summe Bundesverband	0,00	254.500,00	122.257,47	0,00	22.812,81	0,00	152.116,45	551.686,73	13.267.448,47
Summe Landesverbände	0,00	36.065,98	2.497.355,48	0,00	1.024,32	0,00	156.730,89	2.691.176,67	9.632.537,69
Summe nachgeordnete Gebietsverbände	0,00	0,00	374.094,77	0,00	109,91	1.702,00	82.634,97	458.541,65	8.396.187,92
Summe Gesamtpartei	0,00	290.565,98	2.993.707,72	0,00	23.947,04	1.702,00	391.482,31	3.701.405,05	31.296.174,08

DIE LINKE 2017

Gesonderte Ausweise und Erläuterungen**A. Zuwendungen (eingezahlte Mitglieds- und Mandatsträgerbeiträge
oder rechtmäßig erlangte Spenden) natürlicher Personen
(§ 24 Abs. 8 i.V.m. § 18 Abs. 3 Satz 1 Nr. 3 PartG)**

Summe der Zuwendungen natürlicher Personen
(Einnahmenrechnung, Spalte 1 + Spalte 2 + Spalte 3) 17.569.166,95 EUR

abzüglich
nicht zweifelsfrei zuzuordnender Zuwendungen 117.108,22 EUR

abzüglich
Spenden mittels Bargeld, die den Betrag von
1.000 EUR übersteigen (§ 25 Abs. 1 Satz 2 PartG) 1.490,05 EUR

abzüglich
Summe der Zuwendungen natürlicher Personen,
soweit sie den Betrag von 3.300 EUR übersteigen 3.043.094,98 EUR

abzüglich
in früheren Rechenschaftsberichten
zu Unrecht ausgewiesener Zuwendungen
(Einzelkorrekturangaben unter F. IV) 9,00 EUR

Summe der Zuwendungen natürlicher Personen
im Sinne von § 18 Abs. 3 Satz 1 Nr. 3 PartG **14.407.464,70 EUR**

B. Ausweis der Spenden, Mitgliedsbeiträge und Mandatsträgerbeiträge an die Partei oder einen oder mehrere ihrer Gebietsverbände, deren Gesamtwert im Rechnungsjahr 10.000 EUR übersteigt (§ 25 Abs. 3 PartG)

Name, Vorname	Adresse	Betrag (EUR)
Bader, Diana	Lichtena 27a 03253 Doberlug-Kirchhain	10.096,00
Bartsch, Dietmar	Schlehenweg 2 18375 Prerow	18.972,00
Becker, Jörg	Augustastr. 18 42655 Solingen	10.240,80
Behrens, Herbert	Am Hochzeitswald 56 27711 Osterholz-Scharmbeck	26.485,11
Benn, Sören	Skladanowskystr. 1 13156 Berlin	10.476,00
Bernig, Andreas	Am Klostersteig 44 14797 Kloster Lehnin	11.762,00
Binder, Karin	Marienstr. 38 76137 Karlsruhe	15.500,07
Birkwald, Matthias W.	Vondelstr. 12 50677 Köln	26.206,78
Bluhm, Heidrun	Schloßgartenallee 21 19061 Schwerin	18.702,00
Boeddinghaus, Sabine	Ehestorfer Weg 158f 21075 Hamburg	10.157,00
Böhme, Marco	Klingenstr. 30 04229 Leipzig	12.018,45
Breitenbach, Elke	Karl-Marx-Platz 3 12043 Berlin	17.691,50
Brünler, Nico	Wilhelm-Firl-Str. 26 09122 Chemnitz	13.183,70
Bruns, Michael	Nußbaumallee 45 59557 Lippstadt	10.260,52
Büchel, Marco	Brückenstr. 10 16259 Bad Freienwalde (Oder)	10.053,00
Buchheim, Christina	Merziener Str. 13 06366 Köthen (Anhalt)	14.546,00

DIE LINKE 2017

Name, Vorname	Adresse	Betrag (EUR)
Buchholz, Christine	Kiefholzstr. 415 12435 Berlin	16.112,00
Buddeberg, Sarah	Schönbrunnstr. 5 01097 Dresden	20.315,00
Bull-Bischoff, Birke	Weidenplan 14 06108 Halle (Saale)	15.318,00
Bulling-Schröter, Eva-Maria	Röntgenstr. 41a 85055 Ingolstadt	18.386,50
Christoffers, Ralf	Sanddornweg 7 16321 Bernau bei Berlin	18.274,00
Claus, Roland	Heinrich-Heine-Str. 9 39218 Schönebeck (Elbe)	18.160,00
Dagdelen, Sevim	Alleestr. 36 44793 Bochum	26.542,00
Dannenberg, Kathrin	Kirchstr. 17 03205 Calau	10.942,50
De Masi, Fabio	Paul-Roosen-Str. 31 22767 Hamburg	19.732,00
Dehm-Desoi, Jörg-Diether	Am Rainbaum 7 31132 Eiterfeld	21.931,00
Detjen, Ulrike	Marienstr. 32 50825 Köln	13.273,20
Domres, Thomas	Bäckerstr. 21 19348 Perleberg	12.948,36
Edel, Antje	Beim Steinernden Kreuz 8 28203 Bremen	14.730,00
Eisenreich, Kerstin	Am Beuditzer Weg 35 06148 Kabelsketal	13.210,00
Ensch-Engel, Dagmar	Mühlenbachstr. 47 66701 Beckingen	11.276,00
Ernst, Cornelia	Hartwigweg 9 01156 Dresden	17.090,00
Ernst, Klaus Friedrich	Kammerbergstr. 24 97450 Arnstein	19.448,00
Falken, Cornelia	Martinshöhe 44 04158 Leipzig	10.900,00

Name, Vorname	Adresse	Betrag (EUR)
Faulhaber, Gabi	Rodheimer Str. 2 61184 Karben	15.125,41
Feierabend, Ines	Puccinistr. 34 13088 Berlin	13.134,00
Fischer, Alexander	Moosdorfstr. 6 12435 Berlin	11.376,00
Fischer, Ulrich	Erich-Weinert-Str. 27 18059 Rostock	12.566,00
Fortunato, Bettina	Ernst-Thälmannstr. 14b 15306 Seelow	12.513,00
Freye, Wolfgang	Windmühlenstr. 25 45147 Essen	12.574,00
Gallert, Wulf	Nahrstedter Weg 29 39110 Magdeburg	19.875,00
Gatzemeier, Martin	Devensstr. 74 45899 Gelsenkirchen	10.719,00
Gebhardt, Rico	Reicker Str. 41B 01219 Dresden	21.653,70
Gebhardt, Stefan	Fichtestr. 28b 06333 Hettstedt	17.448,00
Gehrcke-Reymann, Wolfgang	Rykestr. 39 10405 Berlin	15.080,00
Giesecke, Gabriele	Windmühlenstr. 25 45147 Essen	11.812,00
Gohlke, Nicole	Gaisbergstr. 1 81675 München	16.552,00
Golze, Diana	Eulerstr. 13 14712 Rathenow	15.520,00
Görke, Christian	Leipziger Str. 9c 14473 Potsdam	15.301,00
Große, Gerrit	Oberhofer Str. 82 16515 Oranienburg	11.492,00
Groth, Annette	Walter-Flex-Str. 44a 70619 Stuttgart	16.600,00
Gysi, Gregor	Platz der Republik 1 11011 Berlin	19.710,00

DIE LINKE 2017

Name, Vorname	Adresse	Betrag (EUR)
Hahn, André	Pladerbergstr. 30 01824 Gohrisch	16.966,00
Händel, Thomas	Berolzheimerstr. 29 90768 Fürth	14.720,00
Hänsel, Heike	Am Lustnauer Tor 4 72074 Tübingen	15.524,00
Hartwig-Tiedt, Almuth	Beerwinkel 44 13589 Berlin	11.542,20
Hein, Rosemarie	Ackerstr. 3 39112 Magdeburg	18.470,00
Heiß, Kristin	Uhlichstr. 12 39108 Magdeburg	12.721,00
Hennig-Wellso, Susanne	Windthorststr. 53 99096 Erfurt	18.615,00
Hildebrandt, Doreen	Brumbyer Str. 3b 39343 Hohe Börde	12.786,00
Hoff, Benjamin-Immanuel	Stargarder Str. 63 10437 Berlin	18.340,00
Höger, Inge	Mönchstr. 8 32052 Herford	21.866,00
Hohmann, Monika	Halberstädter Str. 19 06458 Hedersleben	11.261,00
Höhn, Matthias	Planckstr. 10 39104 Magdeburg	12.432,00
Höppner, Andreas	Schulplatz 4 39638 Gardelegen	14.485,04
Hunko, Andrej	Bendelstr. 7 52062 Aachen	24.700,00
Hupach, Sigrid	Berliner Str. 24 37327 Leinefelde-Worbis	12.386,00
Jalaß, René	Rosenweg 68 04209 Leipzig	11.445,40
Jelpke, Ulla	Harzer Str. 119 12435 Berlin	22.702,00
Jobs, Lutz	Gojenbergsweg 32 21029 Hamburg	10.063,04

Name, Vorname	Adresse	Betrag (EUR)
Johlige, Andrea	Schulstr. 22a 14641 Wustermark	11.639,58
Jung, Margit	Kaimberg 21a 07551 Gera	14.111,00
Junge, Marion	Alzeyer Str. 2 01917 Kamenz	13.238,32
Kagelmann, Kathrin	Horkaer Str. 15 02906 Niesky	11.222,45
Kalich, Ralf	Schulstr. 9 07366 Blankenstein (Saale)	10.699,69
Kanand, Helmut	Wacholderstr. 14 58300 Wetter	13.598,40
Karawanskij, Susanna	Löhrstr. 11 04105 Leipzig	13.129,00
Kassner, Kerstin	Nobbin 3 18556 Putgarten	21.052,80
Keller, Birgit	Barfüßerstr. 24 99734 Nordhausen	19.186,00
Kipping, Katja	Kiefholzstr. 415 12435 Berlin	24.952,50
Klaubert, Birgit	Steinwitzer Str. 29 04600 Altenburg	11.504,00
Klepsch, Annekatrin	Rudolf-Leonhard-Str. 33 01097 Dresden	10.310,00
Klotzbücher, Anja Alexandra	Institutsgasse 6 01067 Dresden	16.852,50
Knöchel, Swen	Parkstr. 7 06108 Halle (Saale)	25.074,00
Köditz, Kerstin	Brückenstr. 3 04668 Grimma	10.425,00
Kohn, Rolf Paul Christian	Auguststr. 39 45661 Recklingshausen	11.158,15
Korte, Jan	Platz der Republik 1 11011 Berlin	17.362,00
Kosel, Heiko	Warthaer Dorfstr. 13 02694 Malschwitz	11.676,71

DIE LINKE 2017

Name, Vorname	Adresse	Betrag (EUR)
Krellmann, Jutta	Triftstr. 5 31863 Coppenbrügge	30.522,53
Krückels, Malte	Bürknerstr. 2 12047 Berlin	15.012,00
Kunert, Katrin	Wahrburger Str. 48 39576 Stendal	14.240,00
Lange, Hendrik	Primelweg 13 06122 Halle (Saale)	12.855,00
Lay, Caren Nicole	Dr.-Maria-Grollmuß-Str. 24 02625 Bautzen	18.569,00
Lederer, Klaus	Greifenhagener Str. 57 10437 Berlin	16.430,00
Leidig, Sabine	Lilienweg 7b 34128 Kassel	23.104,86
Lenkert, Ralph	Kösener Str. 37 07743 Jena	25.042,91
Leutert, Michael Gerhard	Barbarossastr. 90 09112 Chemnitz	15.707,00
Liebich, Stefan	Platz der Republik 1 11011 Berlin	18.228,00
Lippmann, Thomas	Dölauer Str. 33 06120 Halle (Saale)	11.126,00
Loehr, Matthias	Garteneck 3 03044 Cottbus	11.242,57
Lösing, Sabine	Breymannstr. 3 37073 Göttingen	18.606,00
Lötzsch, Gesine	Frankfurter Allee 122 10365 Berlin	21.422,00
Lompscher, Katrin	Otto-Suhr-Allee 26 10585 Berlin	16.536,00
Ludwig, Stefan	Hermann-Voigt-Str. 8 15711 Königs Wusterhausen	14.454,00
Lukin, Gudrun	Schrödingerstr. 15 07745 Jena	11.161,00
Lutze, Thomas	Im Kasental 29 66119 Saarbrücken	18.369,70

Name, Vorname	Adresse	Betrag (EUR)
Mächtig, Margitta	Kirschallee 9 16359 Biesenthal	12.918,00
Meiwald, Uta-Verena	Zöllmener Ring 2 01723 Wilsdruff	11.272,45
Menne, Evelin	Südholzstr. 20 32756 Detmold	11.451,88
Menz, Birgit	Osterdeich 129 28205 Bremen	20.260,00
Michels, Martina	Platz der Vereinten Nationen 3 10249 Berlin	19.690,00
Mildner-Spindler, Knut	Weidenweg 9 10249 Berlin	10.999,00
Mirbach, Michael	Ulmenliet 31b 21033 Hamburg	12.444,78
Möhring, Cornelia	Am Buchholz 6 24321 Giekau	18.941,00
Movassat, Niema	Barmingholteener Str. 26 46147 Oberhausen	23.097,00
Müller, Anja	Amselweg 2a 36433 Leimbach	10.062,00
Müller, Norbert	Döberitzer Str. 22 14476 Potsdam	16.457,00
Nagel, Juliane	Bornaische Str. 3d 04277 Leipzig	14.389,02
Neu, Alexander	Subbelrather Str. 590 50827 Köln	24.572,00
Neuhaus-Wartenberg, Luise	Bernhard-von-Lindenau-Platz 1 01067 Dresden	12.972,45
Nord, Thomas	Bahnhofstr. 15 15230 Frankfurt (Oder)	18.586,00
Ohler, Gabriele	Vor den Salzwiesen 34 99095 Erfurt	12.660,00
Oldenburg, Simone	Hufstr. 2c 23968 Gägelow	13.220,00
Otter, Michael	Am Abtshof 58 53721 Siegburg	14.065,50

DIE LINKE 2017

Name, Vorname	Adresse	Betrag (EUR)
Pau, Petra	Platz der Republik 1 11011 Berlin	24.447,00
Petzold, Harald	Waldstr. 13 14612 Falkensee	20.220,20
Pfau, Janina	Falkensteiner Str. 41 08541 Neuensalz	16.536,28
Pfundner, Lutz	Harffstr. 62 40591 Düsseldorf	10.986,66
Pienkny, Ronald	Hermann-Mattern-Promenade 68 14469 Potsdam	13.098,00
Pinka, Jana	Weisbachstr. 11 09599 Freiberg	10.892,45
Pitterle, Richard	Dachsklingeweg 19 71067 Sindelfingen	13.310,00
Plicht, Walter	Ettersburger Str. 31 99427 Weimar	41.228,00
Pohle, Dagmar	Allee der Kosmonauten 50 12681 Berlin	12.510,00
Quade, Henriette	Läuferweg 1 06128 Halle (Saale)	12.340,00
Quart, Anne	Oberseestr. 30 13053 Berlin	11.722,00
Ramelow, Bodo	Albrechtstr. 46 99092 Erfurt	22.216,00
Renner, Martina	Pfeiffergasse 10 99094 Erfurt	16.608,00
Richter, Lutz	Lauterbachstr. 4 01796 Pirna	10.687,08
Ritter, Peter	Bütt-Soll-Weg 1 17153 Stavenhagen	11.959,07
Schalauske, Jan	Kämpfrasen 34 35037 Marburg	11.080,00
Schaper, Susanne	Meyerstr. 8 09117 Chemnitz	11.791,10
Scharfenberg, Hans-Jürgen	Chopinstr. 18 14480 Potsdam	11.782,00

Name, Vorname	Adresse	Betrag (EUR)
Schaus, Hermann	Hessenstr. 12 35583 Wetzlar	10.908,00
Scheel, Sebastian	Joachim-Friedrich-Str. 42 10711 Berlin	10.861,10
Schmidt, Barbara	Stennerstr. 22 33613 Bielefeld	17.957,50
Schollbach, André	Hermann-Prell-Str. 6b 01324 Dresden	12.958,53
Scholz, Helmut	Regensburger Str. 21 15738 Zeuthen	18.921,00
Schöneburg, Volkmar	Meistersingerstr. 7 14471 Potsdam	11.172,00
Schott, Marjana	Flughafenstr. 13 34277 Fuldabrück	11.800,00
Schultz, Torben	Gartenstr. 112 41236 Mönchengladbach	14.627,80
Schultze, Mirko	Gartenstr. 8 02826 Görlitz	11.923,55
Schwarzenberg, Anke	Ostrower Str. 3 03046 Cottbus	11.399,00
Sitte, Petra	Landsberger Str. 58 06112 Halle (Saale)	26.365,00
Skibbe, Diana	Im Dorfe 11 07950 Zeulenroda-Triebes	10.186,00
Spaniol, Barbara	Brandenburger Str. 13 66424 Homburg	10.472,00
Stange, Enrico	Wartenburgstr. 1a 04159 Leipzig	11.800,00
Steinke, Kersten	Fliederweg 49 06567 Bad Frankenhausen	20.405,71
Sühl, Klaus	Lepsiusstr. 6 12163 Berlin	13.260,00
Tackmann, Kirsten	Bantikower Weg 1 16866 Wusterhausen/Dosse	20.008,00
Tank, Azize	Rohrwallallee 31 12527 Berlin	17.400,00

DIE LINKE 2017

Name, Vorname	Adresse	Betrag (EUR)
Tempel, Frank	Zehma 38 04603 Nobitz	11.206,00
Tietze, Daniel	Rheinsberger Str. 20 10435 Berlin	10.630,00
Tischendorf, Klaus Jürgen	Tiergartenstr. 58a 01219 Dresden	13.015,20
Trochowski, Daniela	Woelckpromenade 4 13086 Berlin	12.438,00
Troost, Axel	Erich-Köhn-Str. 9 04177 Leipzig	15.572,00
Ulrich, Alexander	Flurstr. 5 66879 Reichenbach-Steegen	16.972,00
van Aken, Jan Paul	Scheplerstr. 78 22767 Hamburg	11.930,00
Vandré, Isabelle	Kastanienallee 5 14471 Potsdam	12.144,00
Vogler, Kathrin	Rheiner Str. 103 48282 Emsdetten	25.486,00
von Angern, Eva	Fliedergrund 4a 39130 Magdeburg	12.730,00
Wagenknecht, Sahra	Platz der Republik 1 11011 Berlin	22.513,00
Wawzyniak, Halina	Naugarder Str. 16 10409 Berlin	17.886,00
Wehner, Horst	Börnichsgasse 3 09111 Chemnitz	11.640,00
Weinberg, Harald	Schalkhäuserstr. 41 91522 Ansbach	16.568,00
Werner, Heike	Meusdorfer Str. 40 04277 Leipzig	17.622,00
Werner, Katrin	Roonstr. 8 54290 Trier	15.600,00
Wilke, René	Lindenstr. 27 15230 Frankfurt (Oder)	11.118,00
Wilken, Ulrich	Weberstr. 32 60318 Frankfurt am Main	13.684,00

Name, Vorname	Adresse	Betrag (EUR)
Wissler, Janine	Adalbertstr. 30 60486 Frankfurt am Main	20.020,00
Wöllert, Birgit	Rolandstr. 73 13156 Berlin	15.910,00
Woop, Gerry	Am Schützenwäldchen 48 15537 Erkner	11.128,32
Wunderlich, Jörn Heinz Adolf	Straße des Friedens 54 09212 Limbach-Oberfrohna	12.908,81
Zdebel, Hubertus	Konsul-Schencking-Str. 2 48165 Münster	25.562,00
Zimmer, Gabriele	Zum Havelhorn 19 14542 Werder (Havel)	18.711,00
Zimmermann, Pia-Beate	Friedrich-Ebert-Str. 29 38440 Wolfsburg	19.001,00
Zimmermann, Sabine	Kirchbergstr. 42 08412 Werdau	16.991,50
Zoschke, Dagmar	Richard-Wagner-Str. 11 06749 Bitterfeld-Wolfen	14.426,00

C. Unternehmenstätigkeit (§ 19a Abs. 4 PartG)

Ein entsprechender Ausweis entfällt.

**D. Anzahl der Mitglieder zum 31. Dezember des Rechnungsjahres
(§ 24 Abs. 10 PartG)**

Am 31. Dezember des Rechnungsjahres waren 62.298 Personen Mitglieder der Partei DIE LINKE.

DIE LINKE 2017

E. Politischen Jugendorganisationen zweckgebunden zugewandte öffentliche Zuschüsse (§ 24 Abs. 12 PartG)

Im Rechnungsjahr wurden der parteinahen politischen Jugendorganisation Linksjugend [solid] Kreisverband Saarbrücken 1.696,84 EUR, dem Linksjugend [solid] Kreisverband Dortmund 1.004,21 EUR, dem Linksjugend [solid] Landesverband Bremen 1.088,63 EUR und dem Linksjugend [solid] Kreisverband Lippe 159,03 EUR öffentliche Zuschüsse zweckgebunden zugewendet. Diese sind gemäß § 24 Abs. 12 PartG bei der Einnahmen- und Ausgabenrechnung der Partei unberücksichtigt geblieben. Die Jugendorganisationen sind weder rechtlich noch organisatorisch Teil der Partei. Daher sind deren Einnahmen und Ausgaben sowie deren Vermögen insgesamt nicht im vorliegenden Rechenschaftsbericht enthalten.

F. Erläuterungen**I. Erläuterungen zur Rechnungslegung allgemein**

Mit dem vorliegenden Rechenschaftsbericht für das Jahr 2017 gibt der Vorstand der Partei nach den Vorschriften des Gesetzes über die politischen Parteien (Parteiengesetz – PartG) in der Fassung der Bekanntmachung vom 31. Januar 1994 (BGBl. I, S. 149), zuletzt geändert durch das Gesetz zur Änderung des Parteiengesetzes und anderer Gesetze vom 10. Juli 2018 (BGBl. I, S. 1116), wahrheitsgemäß und nach bestem Wissen und Gewissen öffentlich Rechenschaft über die Herkunft und die Verwendung der Mittel sowie über das Vermögen der Partei zum Ende des Kalenderjahres (Rechnungsjahres).

Dem Rechenschaftsbericht ist gemäß § 24 Abs. 9 PartG eine Zusammenfassung vorangestellt.

In den Rechenschaftsbericht der Gesamtpartei sind gemäß § 24 Abs. 3 Satz 1 PartG die Rechenschaftsberichte jeweils getrennt nach Bundesverband und Landesverband sowie die Rechenschaftsberichte der nachgeordneten Gebietsverbände je Landesverband aufgenommen worden. Die Landesverbände und die ihnen nachgeordneten Gebietsverbände haben gemäß § 24 Abs. 3 Satz 2 PartG ihren Rechenschaftsberichten eine lückenlose Aufstellung aller Zuwendungen je Zuwenderin und Zuwender mit Namen und Anschrift beigelegt. Der Bundesverband hat diese Aufstellung zur Ermittlung der jährlichen Gesamthöhe der Zuwendungen je Zuwenderin und Zuwender zusammengefasst.

Sach-, Werk- und Dienstleistungen, die die Mitglieder außerhalb eines Geschäftsbetriebes üblicherweise unentgeltlich zur Verfügung stellen, sind gemäß § 26 Abs. 4 Satz 2 PartG als Einnahmen unberücksichtigt geblieben.

Von der in § 28 Abs. 1 PartG eingeräumten Möglichkeit, in der Vermögensbilanz allein Vermögensgegenstände mit einem Anschaffungswert von im Einzelfall mehr als 5.000 EUR (inklusive Umsatzsteuer) aufzuführen, ist Gebrauch gemacht worden.

Im Übrigen sind alle Einnahmen, Ausgaben und Vermögenswerte vollständig in den Rechenschaftsbericht aufgenommen.

Von der in § 28 Abs. 3 PartG Gliederungen unterhalb der Landesverbände eingeräumten Möglichkeit, Einnahmen und Ausgaben im Jahr des Zu- bzw. Abflusses zu verbuchen, auch wenn die jeweiligen Forderungen bzw. Verbindlichkeiten bereits im Vorjahr entstanden sind, ist kein Gebrauch gemacht worden.

Vermögensgegenstände sind gemäß § 28 Abs. 2 Satz 1 PartG mit den Anschaffungs- und Herstellungskosten, vermindert um planmäßige Abschreibungen, angesetzt worden. Im Bereich des Haus- und Grundvermögens sind gemäß § 28 Abs. 2 Satz 2 PartG keine planmäßigen Abschreibungen erfolgt.

Im Übrigen wurden die handelsrechtlichen Vorschriften über die Rechnungslegung, insbesondere zu Ansatz und Bewertung von Vermögensgegenständen, beachtet, soweit sie gemäß § 24 Abs. 2 PartG entsprechend gelten.

II. Erläuterungen zur Vermögensbilanz

1. Auflistung der Beteiligungen an Unternehmen nach § 24 Abs. 6 Nr. 1 A. II. 1 PartG sowie deren im Jahresabschluss aufgeführten unmittelbaren und mittelbaren Beteiligungen (§ 24 Abs. 7 Nr. 1 PartG)

DIE LINKE 2017

1.1.1. Beteiligungen an Unternehmen nach § 24 Abs. 6 Nr. 1 A. II. 1 PartG

Name	Sitz	Anteil des Nominalkapitals	Höhe des Nominalkapitals	Höhe des Anteils am Kapital	Eigenkapital	Ergebnis des letzten Geschäftsjahres, für das ein Jahresabschluss vorliegt
		%	EUR	EUR	EUR	EUR
Föderative Verlags-, Consulting- und Handelsgesellschaft mbH – FEVAC	Weydingerstr. 14-16 10178 Berlin	100	1.855.700,00	1.855.700,00	2.070.429,97 ¹⁾	- 133,88 ¹⁾
VULKAN Gesellschaft für Grundbesitz mbH	Weydingerstr. 14-16 10178 Berlin	84	255.850,00	214.900,00 ²⁾	1.378.336,08 ¹⁾	27.889,69 ¹⁾
Hotel am Wald GmbH	Schmücker Str. 20 98716 Elgersburg	10,14	25.650,00	2.600,00 ³⁾	- 15.116,75 ⁴⁾	4.516,04 ⁴⁾

1) Den Angaben liegen die Jahresabschlüsse zum 31. 12. 2016 zu Grunde.

2) Durch den Parteivorstand und die Landesverbände Brandenburg und Sachsen ist darüber hinaus zur Sicherung der durch sie genutzten Immobilien bei der Vulkan GmbH eine Kapitalrücklage in Höhe von 2.023.390,40 EUR (2016 2.023.390,40 EUR) gebildet worden.

3) Diese Beteiligung ist in der Vermögensbilanz der Partei mit einem Wert von 1,00 EUR ausgewiesen.

4) Den Angaben liegt der Jahresabschluss zum 31. 12. 2017 zu Grunde.

1.2. Im Jahresabschluss vorgenannter Unternehmen aufgeführte unmittelbare und mittelbare Beteiligungen

Unmittelbare Beteiligungen

Name	Sitz	Anteil des Nominalkapitals		Höhe des Nominalkapitals	Höhe des Anteils am Kapital	Eigenkapital	Ergebnis des letzten Geschäftsjahres, für das ein Jahresabschluss vorliegt
		%		EUR	EUR	EUR	EUR
FEVAC GmbH beteiligt an:							
Neues Deutschland Druckerei und Verlag GmbH	Franz-Mehring-Platz 1 10423 Berlin	50		256.000,00	128.000,00	3.240.068,86 ¹⁾	- 44.675,92 ¹⁾
VULKAN Gesellschaft für Grundbesitz mbH	Weydingerstr. 14-16 10178 Berlin	16		255.850,00	40.950,00	1.378.336,08 ¹⁾	27.889,69 ¹⁾
Media Service GmbH Druck und Kommunikation	Franz-Mehring-Platz 1 10423 Berlin	45		31.000,00	13.950,00	1.103.662,51 ¹⁾	44.289,75 ¹⁾
Hotel am Wald GmbH	Schmücker Str. 20 98716 Elgersburg	30,02		25.650,00	7.700,00	- 15.116,75 ²⁾	4.516,04 ²⁾

1) Den Angaben liegen die Jahresabschlüsse zum 31. 12. 2016 zu Grunde.

2) Den Angaben liegt der Jahresabschluss zum 31. 12. 2017 zu Grunde.

DIE LINKE 2017

Unmittelbare Beteiligungen (Fortsetzung)

Name	Sitz	Anteil des Nominalkapitals		Höhe des Nominalkapitals		Höhe des Anteils am Kapital		Eigenkapital		Ergebnis des letzten Geschäftsjahres, für das ein Jahresabschluss vorliegt
		%		EUR		EUR		EUR		EUR
NDZ Neue Zeitungsverwaltung GmbH	Weydingerstr. 14-16 10178 Berlin	100		25.564,59		25.564,59		205.482,87 ¹⁾		7.683,25 ¹⁾
Grundstücksgesellschaft Franz-Mehring-Platz 1 mbH	Franz-Mehring-Platz 1 10423 Berlin	12,6		25.000,00		3.150,00		2.212.958,53 ¹⁾		185.333,84 ¹⁾
VULKAN Gesellschaft für Grundbesitz GmbH beteiligt an:										
Hotel am Wald GmbH	Schmücker Str. 20 98716 Elgersburg	59,84		25.650,00		15.350,00 ²⁾		- 15.116,75 ³⁾		4.516,04 ³⁾

¹⁾ Den Angaben liegt der Jahresabschluss zum 31. 12. 2016 zu Grunde.

²⁾ Durch die VULKAN GmbH ist darüber hinaus eine Kapitalrücklage in Höhe von 291.550,00 EUR gebildet worden.

³⁾ Den Angaben liegen die Jahresabschlüsse zum 31. 12. 2017 zu Grunde.

Mittelbare Beteiligungen

Name	Sitz	Anteil des Nominalkapitals	Höhe des Nominalkapitals	Höhe des Anteils am Kapital	Eigenkapital	Ergebnis des letzten Geschäftsjahres, für das ein Jahresabschluss vorliegt
		%	EUR	EUR	EUR	EUR
Neues Deutschland Druckerei und Verlag GmbH beteiligt an:						
Grundstücksgesellschaft Franz-Mehring-Platz 1 mbH	Franz-Mehring-Platz 1 10423 Berlin	74,8	25.000,00	18.700,00	2.212.958,53 ¹⁾	185.333,84 ¹⁾
Media Service GmbH Druck und Kommunikation beteiligt an:						
BärenDruck GmbH	Franz-Mehring-Platz 1 10423 Berlin	100	25.564,59	25.564,59	230.000,01 ²⁾	29.048,20 ²⁾
MVVG Medien-, Versand- und Vertriebs GmbH	Franz-Mehring-Platz 1 10423 Berlin	34,9	255.750,00	89.250,00	343.459,07 ¹⁾	9.912,46 ¹⁾
NDZ Neue Zeitungsverwaltung GmbH beteiligt an:						
TRIALON Marketing & Kommunikation GmbH	Berliner Str. 69 13189 Berlin	28	25.564,59	7.158,09	252.699,92 ³⁾	- 99.786,51 ³⁾
AVZ Allgemeine Vertriebs- und Zustellgesellschaft mbH	Storkower Str. 127a 10407 Berlin	21,69	27.200,00	5.900,00	67.590,24 ⁴⁾	5.619,14 ⁴⁾

¹⁾ Den Angaben liegen die Jahresabschlüsse zum 31. 12. 2016 zu Grunde.

²⁾ Den Angaben liegt der Jahresabschluss zum 31. 08. 2017 zu Grunde.

³⁾ Den Angaben liegt der Jahresabschluss zum 30. 06. 2017 zu Grunde.

⁴⁾ Den Angaben liegt der Jahresabschluss zum 31. 12. 2017 zu Grunde.

DIE LINKE 2017

2. Benennung der Hauptprodukte von Medienunternehmen, soweit Beteiligungen an diesen bestehen (§ 24 Abs. 7 Nr. 2 PartG)**Medienunternehmen****Hauptprodukte**

Neues Deutschland
Druckerei und Verlag GmbH

Tageszeitung „Neues Deutschland“
(überregional)

Telemedium
„www.neues-deutschland.de“

NDZ Neue Zeitungsverwaltung GmbH

Mitgliederzeitschrift „DISPUT“
der Partei DIE LINKE

3. Bewertung des Haus- und Grundvermögens und der Beteiligungen an Unternehmen nach dem Bewertungsgesetz (§ 24 Abs. 7 Nr. 3 PartG)**3.1. Haus- und Grundvermögen**

Erneuter Abdruck der Bewertung zum Stichtag 31.12.2015:

Kleine Alexanderstr. 28 10178 Berlin	7.596.000,00 EUR
Schmücker Str. 20 98716 Elgersburg	1.053.000,00 EUR

3.2. Beteiligungen an Unternehmen

Erneuter Abdruck der Bewertung zum Stichtag 31.12.2015:

VULKAN Gesellschaft für Grundbesitz mbH	178.248,00 EUR
Föderative Verlags-, Consulting- und Handelsgesellschaft mbH - FEVAC	1.654.036,00 EUR
Hotel am Wald GmbH	1,00 EUR

III. Erläuterungen der sonstigen Einnahmen

1. Aufgliederung und Erläuterung der sonstigen Einnahmen, die bei einer der in § 24 Abs. 3 PartG aufgeführten Gliederungen mehr als 2 vom Hundert der Summe der Einnahmen nach § 24 Abs. 4 Nr. 1 bis 6 PartG ausmachen (§ 27 Abs. 2 Satz 1 PartG)

Bundesverband

Erstattungen von Porto- und Versandkosten	26.259,83	EUR
Einnahmen aus zwei Vermächtnissen	18.850,47	EUR
Auflösung der Rückstellung für Prüfungskosten des Rechenschaftsberichtes 2016	14.556,19	EUR
Erstattungen von Mutterschaftsgeld	8.079,32	EUR
Entschädigung von Air Berlin	129,89	EUR
Nachlässe auf Dieselmkraftstoffe (Tankkarten)	86,93	EUR
Einnahmen aus Pfandgeld des Vorjahres	9,37	EUR
Ausbuchung von zwei unklaren Geldeingängen in 2015	0,12	EUR
Ausbuchung einer Differenz aus der Abrechnung einer Bustour im Vorjahr	0,07	EUR
Gesamt:	67.972,19	EUR

Landesverband Baden-Württemberg

Weiterberechnung von Büromieten	9.248,00	EUR
Erstattung von Lohnfortzahlung	81,04	EUR
Auflösung der Rückstellung für Berufsgenossenschaft 2016	5,91	EUR
Gesamt:	9.334,95	EUR

Nachgeordnete Gebietsverbände des Landesverbandes Baden-Württemberg

Weiterberechnung von Büromieten	20.250,00	EUR
Erstattung von Mietnebenkosten	567,54	EUR
Rückzahlung von im Vorjahr erstatteten Reisekosten	171,00	EUR
Gesamt:	20.988,54	EUR

DIE LINKE 2017

Landesverband Bayern

Weiterberechnung von Büromieten	22.437,66	EUR
Abstandszahlung wegen vorzeitiger Auflösung des Mietvertrages	15.000,00	EUR
Versicherungsentschädigung	2.209,80	EUR
Betriebskostenerstattung	367,46	EUR
Ausbuchung von zwei Abrechnungsdifferenzen aus 2014 und 2016	187,98	EUR
Weiterberechnung von Internetkosten	14,16	EUR
Ausbuchung der Überzahlung der staatlichen Teilfinanzierung der Jahre 2009 bis 2011	0,03	EUR
Gesamt:	40.217,09	EUR

**Nachgeordnete Gebietsverbände
des Landesverbandes Bayern**

Weiterberechnung von Büromieten	9.370,00	EUR
Versicherungsentschädigung	770,26	EUR
Ausbuchung einer Verbindlichkeit aus Scheckeinreichung in 2014 ohne Beleg	288,73	EUR
Ausbuchung von unklaren Bankeinzahlungen in 2014 wegen fehlender Belege in sechs Fällen	216,12	EUR
Betriebskostenerstattung	100,22	EUR
Ausbuchung einer nicht zurückgezahlten Verbindlichkeit aus 2014	5,00	EUR
Gesamt:	10.750,33	EUR

Landesverband Berlin

Weiterberechnung von Büromieten	28.317,08	EUR
Weiterberechnung von Lohnkosten	15.420,00	EUR
Erstattungen von Lohnfortzahlungen	9.808,39	EUR
Erstattung von Kapitalertragsteuer	9,35	EUR
Gesamt:	53.554,82	EUR

**Nachgeordnete Gebietsverbände
des Landesverbandes Brandenburg**

Weiterberechnung von Büromieten	151.307,61	EUR
Betriebskostenerstattungen	5.849,46	EUR
Versicherungsentschädigungen	2.417,62	EUR
Einnahme aus einer abgeschriebenen Forderung nach Abschluss des Konkursverfahrens	715,12	EUR
Gesamt:	160.289,81	EUR

Landesverband Bremen

Erstattung von Betriebskosten	1.920,16	EUR
Erstattung von Stromkosten	783,61	EUR
Erstattungen von Lohnfortzahlungen	243,72	EUR
Erstattung aus Abrechnung der Künstlersozialabgabe	97,29	EUR
Bankgutschrift ohne Beleg	0,01	EUR
Gesamt:	3.044,79	EUR

Landesverband Hamburg

Weiterberechnung von Büromieten	9.677,20	EUR
Erstattungen von Lohnfortzahlungen	1.244,12	EUR
Gesamt:	10.921,32	EUR

Landesverband Hessen

Weiterberechnung von Büromieten	27.250,00	EUR
Erstattungen von Lohnfortzahlungen	3.530,19	EUR
Betriebskostenerstattungen	319,15	EUR
Gesamt:	31.099,34	EUR

**Nachgeordnete Gebietsverbände
des Landesverbandes Hessen**

Weiterberechnung von Büromieten	21.065,00	EUR
Weiterberechnung von Mietnebenkosten	5.256,78	EUR
Erstattung von Reinigungskosten	209,60	EUR
Rückzahlung einer Doppelzahlung aus dem Vorjahr	63,09	EUR
Erstattung einer Überzahlung aus dem Vorjahr	6,60	EUR
Gesamt:	26.601,07	EUR

DIE LINKE 2017

Landesverband Mecklenburg-Vorpommern

Einnahmen aus der Erbschaft Uwe Marten	517.611,78	EUR
Weiterberechnung von Büromieten	12.810,36	EUR
Erstattungen von Lohnfortzahlungen	3.560,20	EUR
Weiterberechnung von Garagenmiete	1.200,00	EUR
Auflösung der Rückstellung für Berufsgenossenschaft 2016	116,95	EUR
Einnahmen aus Nutzungsgebühren für Kfz	105,00	EUR
Weiterberechnung von Betriebskosten	92,43	EUR
Weiterberechnung von Kopier- und Portokosten	30,57	EUR
Gesamt:	535.527,29	EUR

**Nachgeordnete Gebietsverbände
des Landesverbandes Mecklenburg-Vorpommern**

Weiterberechnung von Büromieten	47.602,80	EUR
Betriebs- und Energiekostenerstattungen	2.442,77	EUR
Weiterberechnung von Telefon- und Internetkosten	1.866,64	EUR
Weiterberechnung von Energiekosten	1.731,96	EUR
Weiterberechnung von Technikkosten	1.383,22	EUR
Weiterberechnung von Leasingkosten für Kopierer	600,00	EUR
Erstattung einer Mietüberzahlung aus dem Vorjahr	325,00	EUR
Gesamt:	55.952,39	EUR

**Nachgeordnete Gebietsverbände
des Landesverbandes Niedersachsen**

Weiterberechnung von Büromieten	41.511,61	EUR
Betriebskostenerstattungen	1.589,63	EUR
Erstattungen von Strom- und Gaskosten	295,71	EUR
Erstattung von Telefonkosten	231,83	EUR
Ausbuchung einer nicht zurückgezahlten Verbindlichkeit aus 2014	100,00	EUR
Ausbuchung von unklaren Zahlungseingängen 2013 und 2014 in fünf Fällen	84,91	EUR
Einnahme aus Abrechnung eines 2013 gezahlten Vorschusses	65,00	EUR
Ausbuchung eines Zahlungseingangs 2014 ohne Beleg	30,00	EUR
Ausbuchung von Kassendifferenzen in zwei Fällen	16,13	EUR
Ausbuchung von Abrechnungsdifferenzen aus Auslagenabrechnungen früherer Jahre in drei Fällen	12,65	EUR
PayPal-Gutschrift	0,01	EUR
Gesamt:	43.937,48	EUR

Landesverband Nordrhein-Westfalen

Erstattungen von Lohnfortzahlungen	16.554,96	EUR
Betriebskostenerstattungen	2.159,08	EUR
Weiterberechnung von Telefonkosten	124,29	EUR
Ebay-Gutschrift	0,02	EUR
Gesamt:	18.838,35	EUR

**Nachgeordnete Gebietsverbände
des Landesverbandes Nordrhein-Westfalen**

Weiterberechnung von Büromieten	80.698,42	EUR
Betriebskostenerstattungen	7.544,80	EUR
Versicherungsentschädigung	1.800,00	EUR
Weiterberechnung von Büro-, Strom- und Reinigungskosten	949,65	EUR
Rückzahlung einer Kautions früherer Jahre (vor 2012)	738,56	EUR
Weiterberechnung anteiliger Kosten für Zeitungsherausgabe	642,98	EUR
Erstattungen von Telefonkosten	629,18	EUR
Schadenersatz für Bruch einer Glastür	299,88	EUR
Ausbuchung einer Restverbindlichkeit aus diversen		
Auslagenabrechnungen früherer Jahre	293,68	EUR
Rückerstattung einer unrechtmäßigen Zahlung an einen		
Energieversorger aus dem Vorjahr	284,00	EUR
Rückerstattung einer geplanten Kostenbeteiligung für eine		
nicht stattgefundene Busfahrt	250,00	EUR
Rückzahlung wegen einer Doppelzahlung des Vorjahres	84,00	EUR
Rückerstattung von Kfz-Versicherungsbeitrag	78,60	EUR
Rückzahlung einer im Vorjahr doppelt ausgezahlten		
Fahrtkostenerstattung	57,60	EUR
Rückerstattung einer Überzahlung für Werbemittel	46,84	EUR
Ausbuchung von Kassendifferenzen in drei Fällen	28,96	EUR
Inventurdifferenz Porto	1,00	EUR
Korrekturbuchung zu einer bezahlten Verbindlichkeit	0,30	EUR
Unklare Bankgutschrift (Sareta)	0,01	EUR
Gesamt:	94.428,46	EUR

DIE LINKE 2017

Landesverband Rheinland-Pfalz

Weiterberechnung von Büromieten	4.275,00	EUR
Ausbuchung einer Zahlung der Agentur für Arbeit aus 2012 ohne Beleg	975,00	EUR
Erstattung von Personalkosten	479,02	EUR
Weiterberechnung von Telefon- und Portokosten	90,00	EUR
Weiterberechnung von Reinigungskosten	60,00	EUR
Gesamt:	5.879,02	EUR

**Nachgeordnete Gebietsverbände
des Landesverbandes Rheinland-Pfalz**

Weiterberechnung von Büromieten	6.185,00	EUR
Erstattung von verauslagten Anzeigenkosten	1.190,00	EUR
Erstattungen von Stromkosten des Vorjahres	779,50	EUR
Ausbuchung einer Kautions aus 2015	100,00	EUR
Rückzahlung eines Vorschusses aus dem Vorjahr	30,00	EUR
Ausbuchung einer Restverbindlichkeit für Blumen aus 2015	26,90	EUR
Rückzahlung einer Mietkaution 2013	26,00	EUR
Gesamt:	8.337,40	EUR

Landesverband Saar

Erstattung von Anwaltskosten	6.755,86	EUR
Erstattungen von Lohnfortzahlungen	393,21	EUR
Gesamt:	7.149,07	EUR

Landesverband Sachsen

Erstattungen von Lohnfortzahlungen	28.412,85	EUR
Eingliederungszuschüsse der Agentur für Arbeit	18.943,15	EUR
Versicherungsentschädigungen	2.953,48	EUR
Einnahmen aus einer Erbschaft	2.312,50	EUR
Weiterberechnung von Werbemitteln	892,19	EUR
Weiterberechnung der Kosten von zwei Faltpavillons, Plakatständer und weiterer Materialien	726,81	EUR
Erstattungen von Versandkosten	573,83	EUR
Kostenbeteiligung des Jugendverbandes	500,00	EUR
Betriebskostenerstattung	411,06	EUR
Weiterberechnung von Druckkosten, Kosten für Plakate und Kabelbinder	186,18	EUR
Weiterberechnung von Technikkosten	150,00	EUR
Einnahmen aus Einzelzimmerzulagen	84,00	EUR
Rückzahlung einer Fehlüberweisung aus dem Vorjahr	58,88	EUR
Erstattung einer Überzahlung aus dem Vorjahr	26,18	EUR
Einnahme aus Leergutrückgabe	14,70	EUR
Unklare Bankgutschriften in drei Fällen	4,05	EUR
Gesamt:	56.249,86	EUR

**Nachgeordnete Gebietsverbände
des Landesverbandes Sachsen**

Weiterberechnung von Büromieten	62.412,35	EUR
Einnahmen aus einem Vermächtnis	10.000,00	EUR
Betriebskostenerstattungen	6.286,49	EUR
Erstattungen von Telefonkosten	734,89	EUR
Beteiligung an Reparaturkosten	500,00	EUR
Erstattungen von Kopierkosten	331,81	EUR
Rückzahlung einer Doppelzahlung aus dem Vorjahr	326,06	EUR
Kostenerstattungen für Druckerzeugnisse	144,00	EUR
Einnahmen aus Altpapierverwertung und Leergutrückgabe	62,64	EUR
Erstattung eines Guthabens bei der Telekom aus dem Vorjahr	57,14	EUR
Kostenbeteiligung für Grabgesteck	40,00	EUR
Kostenerstattung einer Alarmauslösung durch den Verursacher	19,40	EUR
Unklare Bankgutschrift (Sareta)	0,01	EUR
Gesamt:	80.914,79	EUR

DIE LINKE 2017

Landesverband Sachsen-Anhalt

Weiterberechnung von Büromieten	11.179,78	EUR
Erstattungen von Lohnfortzahlungen	6.468,78	EUR
PKW-Sachbezug	6.249,10	EUR
Weiterberechnung von Reinigungskosten	3.138,08	EUR
Betriebskostenerstattungen	1.212,84	EUR
Weiterberechnung von Kopierkosten	113,59	EUR
Weiterberechnung von Kommunikationskosten	36,20	EUR
Weiterberechnung von Stromkosten	22,80	EUR
Gesamt:	28.421,17	EUR

**Nachgeordnete Gebietsverbände
des Landesverbandes Sachsen-Anhalt**

Weiterberechnung von Büromieten	5.800,00	EUR
Einnahme aus der Kostenbeteiligung an einer Busfahrt des Vorjahres	350,00	EUR
Kostenerstattung für die Nutzung „Teileauto“	192,09	EUR
Einnahme aus einem Vermächtnis	100,00	EUR
Rückzahlung einer Fehlerüberweisung aus dem Vorjahr	80,47	EUR
Gesamt:	6.522,56	EUR

Landesverband Thüringen

Erstattungen von Lohnfortzahlungen	13.829,32	EUR
Eingliederungszuschüsse der Agentur für Arbeit	8.607,72	EUR
Betriebskostenerstattungen 2016	1.760,09	EUR
Auflösung der Rückstellung für Berufsgenossenschaft 2016	30,48	EUR
Gesamt:	24.227,61	EUR

2. Offenlegung von sonstigen Einnahmen, die im Einzelfall die Summe von 10.000 EUR übersteigen (§ 27 Abs. 2 Satz 2 PartG)**Bundesverband**

Auflösung der Rückstellung für Prüfungskosten des Rechenschaftsberichtes 2016	14.556,19 EUR
Vermächtnis Eva Lange	10.225,84 EUR

Landesverband Bayern

Abstandszahlung des Vermieters nach Eigentümerwechsel für die vorzeitige Auflösung des Mietvertrages	15.000,00 EUR
--	---------------

Landesverband Mecklenburg-Vorpommern

Erbschaft Uwe Marten	517.611,78 EUR
----------------------	----------------

3. Verzeichnis der Erbschaften und Vermächtnisse, deren Gesamtwert 10.000 EUR übersteigt (§ 27 Abs. 2 Satz 3 PartG)**Bundesverband**

Eva Lange	<u>zuletzt wohnhaft:</u> Hanns-Eisler-Str. 24 10409 Berlin	10.225,84 EUR
------------------	--	---------------

Landesverband Mecklenburg-Vorpommern

Uwe Marten	<u>zuletzt wohnhaft:</u> Anastasiastr. 13 18119 Rostock	517.611,78 EUR
-------------------	---	----------------

DIE LINKE 2017

IV. Sonstige Erläuterungen

1. Die Verbuchung der staatlichen Mittel auf Bundes- und Landesebene erfolgt auf der Grundlage der im Ergebnis der Mittelfestsetzung erteilten Bescheide. Danach sind gemäß § 24 Abs. 6 Nr. 1 B. II. in der Vermögensbilanz Forderungen aus der staatlichen Teilfinanzierung ausgewiesen. Die Forderungen betreffen die sich für das Jahr 2017 ergebenden Schlusszahlungen auf Bundesebene in Höhe von 527.795,62 EUR sowie an den Landesverband Niedersachsen in Höhe von 32.453,00 EUR, den Landesverband Nordrhein-Westfalen in Höhe von 110.754,00 EUR und den Landesverband Schleswig-Holstein in Höhe von 13.059,00 EUR.
2. Die Bewertung des Haus- und Grundvermögens auf der Grundlage von Verkehrswertgutachten und der Beteiligungen an Unternehmen nach dem Bewertungsgesetz, die gemäß § 24 Abs. 7 Nr. 3 PartG vorgenommen wurde, ist in den Erläuterungen zur Vermögensbilanz in den Ziffern II.3.1. und II.3.2. erneut abgedruckt.
3. Erläuterungen zu A. zu den in früheren Rechenschaftsberichten zu Unrecht ausgewiesenen Zuwendungen.

Es handelt sich um den nachfolgend erläuterten Betrag betreffend das Jahr 2016. Bei der Einreichung des Rechenschaftsberichtes 2016 war diese Unrichtigkeit nicht bekannt. Sie ist erst bei der Erstellung des Rechenschaftsberichtes 2017 festgestellt worden. Deshalb erfolgt die entsprechende Korrektur beim Zuwendungsausweis.


Landesverband Saar

Jahr	Mitgliedsbeiträge	Gesamteinnahmen	Überschuss	Reinvermögen
2016	- 9,00 EUR	- 9,00 EUR	- 9,00 EUR	- 9,00 EUR

Am 30. Dezember 2016 wurden 18,00 EUR Mitgliedsbeitrag eines am 29. Juni 2017 ausgetretenen Mitglieds vereinnahmt. Das Mitglied verlangte den Betrag für das 2. Halbjahr 2017 zurück. Die Erstattung von 9,00 EUR erfolgte am 6. Juli 2017.

4. Im Landesverband Saar finden derzeit auf Grund einer Anzeige eines ehemaligen Funktionsträgers Vorermittlungen des Landeskriminalamtes zur Prüfung der Einnahmen- und Ausgabenrechnungen 2015 bis 2017 des Landesverbandes Saar statt. Die Ermittlungen sind noch nicht abgeschlossen.
5. Hinsichtlich einiger Erbschaften konnte wegen ungeklärter Erbverhältnisse keine abschließende Bewertung vorgenommen werden.

Berlin, 24. September 2018



Harald Wolf
Bundesschatzmeister

(als gemäß § 23 Abs. 1 Satz 6 PartG
zuständiges Vorstandsmitglied)

Prüfungsvermerk gemäß § 30 PartG

Ich habe den Rechenschaftsbericht der Partei DIE LINKE für das Kalenderjahr 2017 in dem gesetzlich vorgeschriebenen Umfang geprüft. Dieser Rechenschaftsbericht der Gesamtpartei setzt sich aus den Rechenschaftsberichten der Bundespartei, der sechzehn Landesverbände und der ihnen nachgeordneten Gebietsverbände zusammen.

Meine Prüfung hat sich gemäß § 29 Absatz 1 PartG auf die Angaben in den Rechenschaftsberichten und die Buchführungen der Bundespartei, der Landesverbände und der insbesondere nach regionalen und größenmäßigen Gesichtspunkten von mir ausgewählten und nachfolgend genannten zwölf nachgeordneten Gebietsverbände beschränkt:

Im Landesverband	Baden-Württemberg	: Kreisverband Baden-Baden/Rastatt
Im Landesverband	Bayern	: Kreisverband Landshut-Kelheim
Im Landesverband	Brandenburg	: Kreisverband Elbe-Elster
Im Landesverband	Bremen	: Kreisverband Nord-West
Im Landesverband	Mecklenburg-Vorpommern	: Kreisverband Vorpommern-Rügen
Im Landesverband	Niedersachsen	: Kreisverband Delmenhorst Kreisverband Diepholz
Im Landesverband	Sachsen	: Kreisverband Meißen
Im Landesverband	Sachsen-Anhalt	: Kreisverband Mansfeld-Südharz Kreisverband Salzlandkreis
Im Landesverband	Thüringen	: Kreisverband Ilmkreis Kreisverband Sömmerda

DIE LINKE 2017

Die Angaben in den Rechenschaftsberichten der übrigen nachgeordneten Gebietsverbände habe ich ebenso wenig geprüft wie die vollständige Erfassung aller Gebietsverbände. Die Zusammenfügung der Rechenschaftsberichte der Gebietsverbände zu dem Rechenschaftsbericht der Gesamtpartei wurde von mir nur auf formale und rechnerische Richtigkeit geprüft.


Die Buchführung und die Aufstellung der Rechenschaftsberichte der Bundespartei, der Landesverbände und der nachgeordneten Gebietsverbände nach den Vorschriften des Parteiengesetzes liegen in der Verantwortung der jeweiligen Vorstände. Der Rechenschaftsbericht der Gesamtpartei wurde von einem vom Parteitag gewählten für die Finanzangelegenheiten zuständigen Vorstandsmitglied des Bundesvorstands zusammengefügt und unterzeichnet. Meine Aufgabe ist es, auf der Grundlage der von mir in dem beschriebenen Umfang durchgeführten Prüfung eine Beurteilung über den Rechenschaftsbericht abzugeben.

Ich habe meine Prüfung der Angaben in den oben genannten Rechenschaftsberichten nach § 29 PartG, d.h. mit der im folgenden Absatz geschilderten Begrenzung, in entsprechender Anwendung der vom Institut der Wirtschaftsprüfer (IDW) festgestellten deutschen Grundsätze ordnungsmäßiger Abschlussprüfung vorgenommen. Danach ist die Prüfung der Angaben in den Rechenschaftsberichten so zu planen und durchzuführen, dass Unrichtigkeiten und Verstöße gegen die gesetzlichen Vorschriften mit hinreichender Sicherheit erkannt werden. Bei der Festlegung der Prüfungshandlungen werden die Kenntnisse über das wirtschaftliche und rechtliche Umfeld sowie die Erwartungen über mögliche Fehler berücksichtigt. Im Rahmen der Prüfung werden die Wirksamkeit des jeweiligen rechnungslegungsbezogenen internen Kontrollsystems sowie Nachweise für die Angaben in der jeweiligen Buchführung und in den oben genannten Rechenschaftsberichten überwiegend auf der Basis von Stichproben beurteilt. Die Prüfung umfasst die Beurteilung der angewandten Grundsätze zur Rechnungslegung und der wesentlichen Einschätzungen des jeweiligen Vorstands sowie die Würdigung der Gesamtdarstellung des jeweiligen Rechenschaftsberichts. Ich bin der Auffassung, dass meine Prüfung eine hinreichend sichere Grundlage für meine Beurteilung der in die Prüfung einbezogenen Angaben in den Rechenschaftsberichten bildet.

Aufgrund der gesetzlichen Vorschriften, wonach lediglich Teile der Rechenschaftslegung der Gesamtpartei Gegenstand meiner Prüfung waren, gilt mein folgendes Urteil über den Rechenschaftsbericht der Gesamtpartei auch nur insoweit:

Nach meiner pflichtgemäßen Prüfung aufgrund der Bücher und Schriften der Partei sowie der von den Vorständen erteilten Aufklärungen und Nachweise entspricht der Rechenschaftsbericht in dem geprüften Umfang (§ 29 Abs. 1 PartG) den Vorschriften des Parteiengesetzes.

Berlin, 24. September 2018



Freie Demokratische Partei
Rechenschaftsbericht für das Jahr 2017
gemäß §§ 23 ff. Parteiengesetz (PartG)

Zusammenfassung gemäß § 24 Abs. 9 PartG

Einnahmen- und Ausgabenrechnung

	2017		2016	
	€	%	€	%
Einnahmen der Gesamtpartei				
1. Mitgliedsbeiträge	7.857.217,71	20,28	6.864.713,66	25,28
2. Mandatsträgerbeiträge und ähnliche regelmäßige Beiträge	2.089.325,02	5,39	1.732.436,91	6,38
3. Spenden von natürlichen Personen	10.450.190,68	26,97	5.538.699,81	20,40
4. Spenden von juristischen Personen	4.621.847,79	11,93	1.909.912,29	7,03
5. Einnahmen aus Unternehmenstätigkeit	0,00	0,00	0,00	0,00
5a. Einnahmen aus Beteiligungen	95.108,58	0,25	72.996,07	0,27
6. Einnahmen aus sonstigem Vermögen	396.171,85	1,02	382.898,43	1,41
7. Einnahmen aus Veranstaltungen, Vertrieb von Druckschriften und Veröffentlichungen und sonstiger mit Einnahmen verbundener Tätigkeit	1.357.423,22	3,50	1.257.153,55	4,63
8. staatliche Mittel	11.746.087,14	30,32	9.206.272,05	33,91
9. sonstige Einnahmen	129.622,43	0,33	186.471,84	0,69
Summe	38.742.994,42	100,00	27.151.554,61	100,00
Ausgaben der Gesamtpartei				
1. Personalausgaben	4.955.707,41	12,59	3.952.228,63	15,16
2. Sachausgaben				
a) des laufenden Geschäftsbetriebes	7.967.572,31	20,25	7.242.581,65	27,78
b) für allgemeine politische Arbeit	7.954.376,03	20,22	7.636.666,51	29,30
c) für Wahlkämpfe	17.457.776,60	44,37	6.224.762,05	23,88
d) für die Vermögensverwaltung einschließlich sich hieraus ergebender Zinsen	48.951,26	0,12	44.560,79	0,17
e) sonstige Zinsen	950.001,80	2,41	943.993,20	3,62
f) im Rahmen einer Unternehmenstätigkeit	0,00	0,00	0,00	0,00
g) sonstige Ausgaben	17.413,98	0,04	22.030,11	0,08
Summe	39.351.799,39	100,00	26.066.822,94	100,00
Überschuss (+) / Defizit (-)	-608.804,97		1.084.731,67	

FDP 2017

**Zusammenfassung gemäß § 24 Abs. 9 PartG
(Fortsetzung)**

Vermögensbilanz

	2017 €	2016 €
<u>Besitzposten der Gesamtpartei</u>		
A ANLAGEVERMÖGEN		
I. Sachanlagen		
1. Haus- und Grundvermögen	3.398.741,15	3.397.301,31
2. Geschäftstellenausstattung	1.645.768,54	1.631.896,83
II. Finanzanlagen		
1. Beteiligungen an Unternehmen	10.150.051,71	9.950.616,30
2. sonstige Finanzanlagen	1.276.082,16	1.443.555,95
B UMLAUFVERMÖGEN		
I. Forderungen aus der staatlichen Teilfinanzierung	2.573.321,58	343.482,85
II. Geldbestände	11.551.199,52	10.984.110,44
III. sonstige Vermögensgegenstände	3.078.837,28	2.925.477,33
Summe	33.674.001,94	30.676.441,01
<u>Schuldposten der Gesamtpartei</u>		
A RÜCKSTELLUNGEN		
I. Pensionsverpflichtungen	0,00	0,00
II. sonstige Rückstellungen	1.061.666,55	926.537,88
B VERBINDLICHKEITEN		
I. Rückzahlungsverpflichtungen aus der staatlichen Teilfinanzierung	33.506,52	369,42
II. Verbindlichkeiten gegenüber Kreditinstituten	12.236.123,17	6.740.584,43
III. Verbindlichkeiten gegenüber sonstigen Darlehensgebern	12.409.141,66	13.613.366,95
IV. sonstige Verbindlichkeiten	693.362,11	1.546.575,43
Summe	26.433.800,01	22.827.434,11
<u>Reinvermögen der Gesamtpartei</u>	7.240.201,93	7.849.006,90

**Zusammenfassung gemäß § 24 Abs. 9 PartG
(Fortsetzung)**

**Gesamteinnahmen, Gesamtausgaben, Überschüsse oder Defizite sowie Reinvermögen der drei Gliederungsebenen
Bundesverband, Landesverbände und der ihnen nachgeordneten Gebietsverbände**

	Gesamteinnahmen		Gesamtausgaben		Defizite (-) / Überschüsse (+)	
	2017 €	2016 €	2017 €	2016 €	2017 €	2016 €
Bundesverband	21.258.024,42	14.406.743,59	21.234.304,81	13.421.448,08	23.719,61	985.295,51
Landesverbände	12.122.670,56	8.937.651,21	12.635.089,89	8.385.266,11	-512.419,33	552.385,10
nachgeordnete Gebietsverbände	18.729.278,56	15.343.268,92	18.849.383,81	15.796.217,86	-120.105,25	-452.948,94
Summe einschließlich innerparteilicher Zuschüsse	52.109.973,54	38.687.663,72	52.718.778,51	37.602.932,05	-608.804,97	1.084.731,67
innerparteiliche Zuschüsse	13.366.979,12	11.536.109,11	13.366.979,12	11.536.109,11		
Summe ohne innerparteiliche Zuschüsse	38.742.994,42	27.151.554,61	39.351.799,39	26.066.822,94	-608.804,97	1.084.731,67

	Reinvermögen	
	2017 €	2016 €
Bundesverband	-5.680.379,46	-5.704.099,07
Landesverbände	1.124.395,10	1.636.814,43
nachgeordnete Gebietsverbände	11.796.186,29	11.916.291,54
Summe	7.240.201,93	7.849.006,90

FDP 2017

Einnahmereknung gemäß § 24 Abs. 4 PartG

Einnahmen	1.	2.	3.	4.	5.	5a.	6.	7.	8.	9.	10.	11.
	Mitglieds- beiträge	Mandats- träger- beiträge und regelmäßige Beiträge	Spenden von natürlichen Personen	Spenden von juristischen Personen	Einnahmen aus Unternehmens- tätigkeit	Einnahmen aus Beteiligungen	Einnahmen sonstigem Vermögen	Einnahmen aus Veranstaltungen, Vertrieb von Druck- schriften und Ver- öffentlichungen und sonstiger mit Einnahmen verbun- dener Tätigkeit	staatliche Mittel	sonstige Einnahmen	Zuschüsse von Gliederungen	Gesamt- einnahmen nach den Nummern 1 bis 10.
	€	€	€	€	€	€	€	€	€	€	€	€
Bundesverband	67.729,16	6.300,00	3.817.261,13	2.223.096,89	0,00	95.108,58	65.624,89	395.744,22	10.333.124,52	34.587,05	4.219.447,98	21.258.024,42
LV Baden-Württemberg	120,00	84.399,00	158.378,00	325.738,03	0,00	0,00	0,00	25.348,65	222.749,00	12.171,13	636.960,61	1.465.864,42
nachgeordnete Gebietsverbände	1.040.625,82	65.851,51	741.951,09	236.424,15	0,00	0,00	7.661,40	94.815,86	0,00	3.981,99	509.636,10	2.700.947,92
Gesamt	1.040.745,82	150.250,51	900.329,09	562.162,18	0,00	0,00	7.661,40	120.164,51	222.749,00	16.153,12	1.146.596,71	4.166.812,34
LV Bayern	0,00	24.800,00	76.413,30	167.300,00	0,00	0,00	13.395,49	58.027,15	97.509,50	823,55	294.305,91	732.574,90
nachgeordnete Gebietsverbände	805.375,21	64.057,54	602.831,44	66.867,10	0,00	0,00	4.230,67	25.606,29	0,00	5.037,40	483.567,42	2.057.573,07
Gesamt	805.375,21	88.857,54	679.244,74	234.167,10	0,00	0,00	17.626,16	83.633,44	97.509,50	5.860,95	777.873,33	2.790.147,97
LV Berlin	19,00	60.305,72	129.334,26	68.800,00	0,00	0,00	3.113,25	15.562,38	54.750,00	412,20	298.018,54	630.315,35
nachgeordnete Gebietsverbände	436.093,55	31.337,16	113.392,17	10.653,25	0,00	0,00	750,10	6.757,18	0,00	1.117,63	287.157,93	897.258,97
Gesamt	436.112,55	91.642,88	242.726,43	79.453,25	0,00	0,00	3.863,35	22.319,56	54.750,00	1.529,83	595.176,47	1.527.574,32
LV Brandenburg	0,00	1.275,00	18.206,11	2.500,00	0,00	0,00	510,69	580,10	7.188,00	5,70	99.760,76	130.026,36
nachgeordnete Gebietsverbände	158.605,33	13.898,40	84.706,45	23.646,35	0,00	0,00	605,35	3.504,20	0,00	1.627,15	63.516,38	350.109,61
Gesamt	158.605,33	15.173,40	102.912,56	26.146,35	0,00	0,00	1.116,04	4.084,30	7.188,00	1.632,85	163.277,14	480.135,97
LV Bremen	46.836,50	37.700,00	63.796,00	7.600,00	0,00	0,00	23.400,00	0,00	7.675,40	62,05	19.462,02	206.551,97
nachgeordnete Gebietsverbände	5.980,22	6.925,00	10.948,93	0,00	0,00	0,00	0,55	7.718,10	0,00	4,40	56,76	31.633,96
Gesamt	52.816,72	44.625,00	74.744,93	7.600,00	0,00	0,00	23.400,55	7.718,10	7.675,40	66,45	19.518,78	238.165,93
LV Hamburg	266.883,13	22.160,40	100.876,10	15.750,00	0,00	0,00	0,00	465,75	26.215,70	278,84	58.708,73	491.338,65
nachgeordnete Gebietsverbände	267.483,13	5.338,44	46.487,90	11.450,00	0,00	0,00	0,11	0,00	0,00	47,55	30.448,44	94.372,44
Gesamt	534.366,26	27.498,84	147.364,00	27.200,00	0,00	0,00	0,11	465,75	26.215,70	326,39	89.157,17	585.711,09
LV Hessen	0,00	32.950,00	111.761,19	27.625,00	0,00	0,00	48.006,60	8.885,00	78.725,52	2.036,59	372.775,50	680.765,40
nachgeordnete Gebietsverbände	790.651,95	181.466,43	479.984,71	118.812,39	0,00	0,00	4.121,60	76.837,61	0,00	3.821,45	309.765,10	1.965.461,24
Gesamt	790.651,95	214.416,43	591.745,90	146.437,39	0,00	0,00	50.128,20	85.722,61	78.725,52	5.858,04	682.540,60	2.646.226,64
LV Mecklenburg-Vorpommern	0,00	1.902,34	51.276,89	29.557,40	0,00	0,00	22,94	4.865,99	12.260,50	3,25	91.170,15	191.059,46
nachgeordnete Gebietsverbände	79.614,85	855,00	35.990,75	8.300,00	0,00	0,00	0,00	3.688,00	0,00	211,05	5.052,48	133.712,13
Gesamt	79.614,85	2.757,34	87.267,64	37.857,40	0,00	0,00	22,94	8.553,99	12.260,50	214,30	96.222,63	324.771,59

Einnahmerechnung gemäß § 24 Abs. 4 PartG

Einnahmen	1.	2.	3.	4.	5.	5a.	6.	7.	8.	9.	10.	11.
	Mitglieds- beiträge	Mandats- träger- beiträge und ähnliche regelmäßige Beiträge	Spenden von natürlichen Personen	Spenden von juristischen Personen	Einnahmen aus Unternehmens- tätigkeit	Einnahmen aus Beteiligungen	Einnahmen aus sonstigem Vermögen	Einnahmen aus Veranstaltungen, Vertrieb von Druck- schriften und Ver- öffentlichungen und sonstiger mit Einnahmen verbun- dener Tätigkeit	staatliche Mittel	sonstige Einnahmen	Zuschüsse von Gliederungen	Gesamt- einnahmen nach den Nummern 1 bis 10
	€	€	€	€	€	€	€	€	€	€	€	€
LV Niedersachsen nachgeordnete Gebietsverbände	0,00	88.000,00	103.132,00	122.500,00	0,00	0,00	78.255,74	33.771,23	143.978,50	1.238,09	561.514,68	1.132.390,24
Gesamt	648.195,62	111.043,19	583.075,25	138.325,00	0,00	0,00	1.531,01	57.307,55	0,00	4.907,33	320.005,19	1.864.390,14
	648.195,62	199.043,18	686.207,25	260.825,00	0,00	0,00	79.786,75	91.078,78	143.978,50	6.145,42	881.519,87	2.996.780,38
LV Nordrhein-Westfalen nachgeordnete Gebietsverbände	0,00	101.919,25	667.226,45	257.650,00	0,00	0,00	224,58	104.351,15	532.653,50	21.678,07	2.266.561,80	3.952.264,80
Gesamt	2.212.285,75	899.772,56	1.169.659,33	349.719,77	0,00	0,00	27.499,33	232.778,07	0,00	13.971,69	983.759,81	5.889.446,31
	2.212.285,75	1.001.691,81	1.836.885,78	607.369,77	0,00	0,00	27.723,91	337.129,22	532.653,50	35.649,76	3.250.321,61	9.841.711,11
LV Rheinland-Pfalz nachgeordnete Gebietsverbände	500,00	85.250,00	246.500,00	44.500,00	0,00	0,00	46.991,32	37.806,65	66.147,00	1.353,39	256.689,99	785.728,35
Gesamt	434.202,28	31.436,69	187.495,60	22.867,30	0,00	0,00	1.441,91	40.168,39	0,00	4.757,01	236.811,62	959.180,80
	434.702,28	116.686,69	433.995,60	67.367,30	0,00	0,00	48.423,23	77.975,04	66.147,00	6.110,40	493.501,61	1.744.909,15
LV Saarland nachgeordnete Gebietsverbände	93.426,97	0,00	112.089,23	50.480,00	0,00	0,00	4,64	5.249,28	8.709,50	2.749,41	81.603,28	354.312,31
Gesamt	16.181,82	3.175,00	40.427,54	6.300,00	0,00	0,00	1,87	9.255,32	0,00	170,88	60.450,85	135.963,28
	109.608,79	3.175,00	152.516,77	56.780,00	0,00	0,00	6,51	14.504,60	8.709,50	2.920,29	142.054,13	490.275,59
LV Sachsen nachgeordnete Gebietsverbände	0,00	4.272,00	43.234,06	30.250,00	0,00	0,00	44.488,76	2.121,61	30.920,00	0,01	132.541,95	287.828,39
Gesamt	207.628,27	10.215,00	143.257,54	29.140,00	0,00	0,00	12,55	9.365,30	0,00	1.550,79	57.658,26	458.827,71
	207.628,27	14.487,00	186.491,60	59.390,00	0,00	0,00	44.501,31	11.486,91	30.920,00	1.550,80	190.200,21	746.656,10
LV Sachsen-Anhalt nachgeordnete Gebietsverbände	676,00	1.500,00	35.362,00	23.500,00	0,00	0,00	0,00	7.445,43	27.282,50	207,55	135.658,80	231.632,28
Gesamt	137.685,36	3.151,50	90.823,01	21.086,00	0,00	0,00	5,39	4.341,48	0,00	261,51	37.295,30	294.649,55
	138.361,36	4.651,50	126.185,01	44.586,00	0,00	0,00	5,39	11.786,91	27.282,50	469,06	172.954,10	526.281,83
LV Schleswig-Holstein nachgeordnete Gebietsverbände	507,00	36.800,00	112.996,52	109.709,40	0,00	0,00	23.724,18	56.950,47	84.518,50	7.602,56	214.278,08	647.086,71
Gesamt	282.574,51	63.661,74	156.497,91	31.278,98	0,00	0,00	2.555,09	22.328,61	0,00	481,23	117.007,25	676.385,32
	283.081,51	100.461,74	269.494,43	140.988,38	0,00	0,00	26.279,27	79.279,08	84.518,50	8.083,79	331.285,33	1.323.472,03
LV Thüringen nachgeordnete Gebietsverbände	264,00	3.500,00	52.509,91	31.700,00	0,00	0,00	0,00	1.817,70	11.679,50	586,48	100.863,38	202.950,97
Gesamt	123.955,41	4.106,15	62.307,91	8.720,78	0,00	0,00	1,84	3.958,50	0,00	1.877,45	14.436,07	219.366,11
	124.219,41	7.606,15	114.817,82	40.420,78	0,00	0,00	1,84	5.776,20	11.679,50	2.463,93	115.331,45	422.317,08
Bundesverband	67.729,16	6.300,00	3.817.261,13	2.223.096,89	0,00	95.108,58	65.624,89	395.744,22	10.333.124,52	34.587,05	4.219.447,98	21.258.024,42
Summe Landesverbände	409.232,60	586.733,71	2.083.092,02	1.315.159,83	0,00	0,00	280.128,19	363.248,54	1.412.962,62	51.208,87	5.620.904,18	12.122.670,56
Summe nachgeordnete Gebietsverbände	7.380.255,95	1.496.291,31	4.549.837,53	1.083.591,07	0,00	0,00	50.418,77	598.430,46	0,00	43.826,51	3.526.626,96	18.729.278,56
Summe Gesamtpartei	7.857.217,71	2.089.325,02	10.450.190,68	4.621.847,79	0,00	95.108,58	396.171,85	1.357.423,22	11.746.087,14	129.622,43	13.366.979,12	52.109.973,54

FDP 2017

Ausgaberechnung gemäß § 24 Abs. 5 PartG

Ausgaben	1. Personal- ausgaben		2. Sachausgaben							3. Zuschüsse an Gliederungen		4. Gesamt- ausgaben nach den Nummern 1 bis 3.	Überschuss (+) oder Defizit (-)
	a) des laufenden Geschäfts- betriebes	b) für allgemeine politische Arbeit	c) für Wahlkämpfe	d) für die Vermögens- verwaltung einschließlich sich hieraus ergebender Zinsen	e) sonstige Zinsen	f) im Rahmen einer Unter- nehmens- tätigkeit	g) sonstige Ausgaben						
								€	€				
	€	€	€	€	€	€	€	€	€	€	€	€	
	1.873.089,00	4.564.378,47	3.337.531,03	6.589.813,17	30.704,67	801.504,72	450,00	4.036.833,75	21.234.304,81	23.719,61			
Bundesverband													
LV Baden-Württemberg	297.824,77	278.944,55	275.006,05	162.776,55	0,00	98,57	0,00	232.964,70	1.247.615,19	218.249,23			
nachgeordnete Gebietsverbände	58.509,47	219.205,89	340.596,90	859.907,78	10,14	8.956,69	3.204,77	1.030.431,99	2.520.823,63	180.124,29			
Gesamt	356.334,24	498.150,44	615.602,95	1.022.684,33	10,14	9.055,26	3.204,77	1.263.396,69	3.768.438,82	398.373,52			
LV Bayern	240.761,21	82.214,48	99.700,03	190.619,54	0,00	0,00	0,00	184.696,70	797.991,96	-65.417,06			
nachgeordnete Gebietsverbände	68.410,11	107.453,26	387.995,22	589.746,59	31,59	987,02	0,00	676.158,29	2.224.253,31	222.425,31			
Gesamt	309.171,32	189.667,74	487.695,25	780.366,13	31,59	987,02	0,00	860.854,99	2.633.139,72	157.008,25			
LV Berlin	139.252,75	138.163,46	177.930,07	143.190,70	0,00	0,25	0,00	89.625,46	688.162,69	-57.847,34			
nachgeordnete Gebietsverbände	0,00	29.639,34	68.962,79	218.075,33	0,00	246,83	0,00	591.332,81	908.287,10	-11.028,13			
Gesamt	139.252,75	167.802,80	246.892,86	361.266,03	0,00	247,08	0,00	680.958,27	1.596.449,79	-68.875,47			
LV Brandenburg	44.154,72	29.880,46	13.123,21	31.128,93	0,00	3,43	0,00	26.897,53	145.188,28	-15.161,92			
nachgeordnete Gebietsverbände	0,00	30.266,39	54.482,90	101.437,62	253,61	22,52	0,00	178.670,28	365.165,52	-15.055,91			
Gesamt	44.154,72	60.146,85	67.606,11	132.566,55	253,61	25,95	0,00	205.567,81	510.353,80	-30.217,83			
LV Bremen	15.036,21	23.269,20	23.902,67	62.452,09	522,00	0,00	0,00	19.123,56	144.305,73	62.226,24			
nachgeordnete Gebietsverbände	2.348,56	10.608,74	3.509,92	9.119,87	0,14	0,00	0,00	2.310,80	27.898,03	3.735,93			
Gesamt	17.384,77	33.877,94	27.412,59	71.571,96	522,14	0,00	0,00	21.434,36	172.203,76	65.962,17			
LV Hamburg	93.624,36	60.229,26	56.829,74	150.795,67	0,00	9,64	0,00	107.824,36	469.313,03	22.025,62			
nachgeordnete Gebietsverbände	0,00	5.096,28	8.299,84	38.499,96	0,03	0,00	15,98	4.561,43	56.473,52	37.898,92			
Gesamt	93.624,36	65.325,54	65.129,58	189.295,63	0,03	9,64	15,98	112.385,79	525.786,55	59.924,54			
LV Hessen	291.254,20	131.124,31	150.713,10	150.050,33	1.093,04	1,43	0,00	224.274,27	948.510,68	-267.745,28			
nachgeordnete Gebietsverbände	70.914,35	175.785,21	352.361,00	604.919,07	15,27	214,27	0,00	618.082,89	1.825.404,86	140.056,38			
Gesamt	362.168,55	306.909,52	503.074,10	754.969,40	1.108,31	215,70	0,00	842.357,16	2.773.915,54	-127.688,90			
LV Mecklenburg-Vorpommern	38.949,44	32.086,34	45.728,48	43.330,58	0,00	168,75	0,00	15.463,84	175.727,43	15.332,03			
nachgeordnete Gebietsverbände	0,00	6.255,44	26.724,54	16.288,00	0,00	51,23	0,00	72.608,57	121.975,78	11.736,35			
Gesamt	38.949,44	38.341,78	72.453,02	59.618,58	0,00	219,98	0,00	88.072,41	297.703,21	27.068,38			

Ausgaberechnung gemäß § 24 Abs. 5 PartG

Ausgaben	1. Personalausgaben		2. Sachausgaben						3. Zuschüsse an Gliederungen		4. Gesamtausgaben nach den Nummern 1 bis 3.	Überschuss (+) oder Defizit (-)
	a) des laufenden Geschäftsbetriebes	b) für allgemeine politische Arbeit	c) für Wahlkämpfe	d) für die Vermögensverwaltung einschließlich sich hieraus ergebender Zinsen	e) sonstige Zinsen	f) im Rahmen einer Unternehmertätigkeit	g) sonstige Ausgaben	Zusammen	Zusammen			
										€	€	
	€	€	€	€	€	€	€	€	€	€	€	€
	214.440,89	153.941,07	131.724,73	808.848,94	3.882,95	1,44	0,00	0,00	164.150,21	1.476.990,23	-344.599,99	
LV Niedersachsen	20.032,57	137.761,34	335.527,12	726.876,83	13,26	328,46	0,00	1.818,21	730.565,29	1.952.923,08	-88.532,94	
nachgeordnete Gebietsverbände	234.473,46	291.702,41	467.251,85	1.535.725,77	3.896,21	329,90	0,00	1.818,21	894.715,50	3.429.913,31	-433.132,93	
Gesamt												
	710.554,99	432.782,75	1.671.517,20	0,00	112.791,92	0,00	0,00	0,00	380.393,49	3.800.622,38	151.642,42	
LV Nordrhein-Westfalen	303.331,34	632.448,97	2.308.981,28	827,01	1.086,34	0,00	3.246,53	0,00	2.304.087,05	6.372.296,48	-482.850,17	
nachgeordnete Gebietsverbände	1.013.886,33	1.065.231,72	3.980.498,48	827,01	113.878,26	0,00	3.246,53	0,00	2.684.480,54	10.172.918,86	-331.207,75	
Gesamt												
	114.430,77	111.128,44	40.342,19	184.225,57	9.535,87	2.335,39	0,00	0,00	99.979,90	561.978,13	223.750,22	
LV Rheinland-Pfalz	303.331,34	632.448,97	2.308.981,28	827,01	1.086,34	0,00	598,35	0,00	525.820,28	973.034,98	-13.854,18	
nachgeordnete Gebietsverbände	161.405,99	191.476,97	163.559,84	379.772,86	9.536,70	2.862,22	0,00	598,35	625.800,18	1.535.013,11	209.896,04	
Gesamt												
	8.196,35	87.250,85	14.983,61	286.265,25	0,00	159,91	0,00	0,00	100.553,99	497.409,96	-143.097,65	
LV Saarland	0,00	9.203,19	35.868,75	42.107,01	0,24	79,09	0,00	0,00	155.510,64	-19.547,36		
nachgeordnete Gebietsverbände	8.196,35	96.454,04	50.852,36	328.372,26	0,24	239,00	0,00	0,00	168.806,35	652.920,60	-162.645,01	
Gesamt												
	63.690,23	49.232,73	54.339,48	72.762,26	2.058,35	5.053,18	0,00	0,00	40.409,11	287.545,34	283,05	
LV Sachsen	13.995,29	54.067,13	96.275,77	115.278,01	1,97	1.111,99	0,00	74,50	212.267,70	493.072,36	-34.244,65	
nachgeordnete Gebietsverbände	77.685,52	103.299,86	150.615,25	188.040,27	2.060,32	6.165,17	0,00	74,50	252.676,81	780.617,70	-33.961,60	
Gesamt												
	63.594,35	43.079,48	32.971,81	33.178,92	0,00	738,17	0,00	0,00	28.891,95	202.454,68	29.177,60	
LV Sachsen-Anhalt	3.666,13	29.409,01	50.474,32	70.964,99	0,03	366,55	0,00	336,00	137.234,88	292.451,91	2.197,64	
nachgeordnete Gebietsverbände	67.260,48	72.488,49	83.446,13	104.143,91	0,03	1.104,72	0,00	336,00	166.126,83	494.906,59	31.375,24	
Gesamt												
	134.958,96	102.597,87	77.582,76	535.163,66	0,00	12.060,81	0,00	0,00	54.089,23	916.453,29	-269.366,58	
LV Schleswig-Holstein	3.071,57	40.780,92	156.201,70	263.837,22	0,26	3,84	0,00	3,37	269.619,41	733.518,29	-57.132,97	
nachgeordnete Gebietsverbände	138.030,53	143.378,79	233.784,46	799.000,88	0,26	12.064,65	0,00	3,37	323.708,64	1.649.971,58	-326.499,55	
Gesamt												
	17.999,60	56.634,12	33.753,08	144.804,64	0,00	900,76	0,00	0,00	20.728,69	274.820,89	-71.869,92	
LV Thüringen	2.640,00	22.304,83	36.845,58	35.265,75	0,00	191,77	0,00	77,59	118.074,35	215.399,87	3.966,24	
nachgeordnete Gebietsverbände	20.639,60	78.938,95	70.598,66	180.070,39	0,00	1.092,53	0,00	77,59	138.803,04	490.220,76	-67.903,68	
Gesamt												
	1.873.089,00	4.564.378,47	3.337.531,03	30.704,67	801.504,72	0,00	450,00	0,00	4.036.833,75	21.234.304,81	23.719,61	
Bundesverband	2.488.723,80	1.812.559,37	1.721.213,04	17.092,21	134.323,65	0,00	0,00	0,00	1.790.066,99	12.635.089,89	-512.419,33	
Summe Landesverbände	593.894,61	1.590.634,47	2.895.631,96	6.196.852,60	1.154,38	14.173,43	0,00	0,00	7.540.078,38	18.849.383,81	-120.105,25	
Summe nachgeordnete Gebietsverbände												
	4.955.707,41	7.967.572,31	7.954.376,03	48.951,26	950.001,80	0,00	17.413,98	0,00	13.366.979,12	52.718.778,51	-608.804,97	
Summe Gesamtpartei												

FDP 2017

Vermögensbilanz gemäß § 24 Abs. 6 PartG

Besitzposten	A. Anlagevermögen				B. Umlaufvermögen				C. Gesamte Besitzposten (Summe aus A und B)
	I. Sachanlagen		II. Finanzanlagen		I. Forderungen an Gliederungen	II. Forderungen aus der staatlichen Teilfinanzierung	III. Geldbestände	IV. sonstige Vermögens- gegenstände	
	1. Haus- und Grundver- mögen	2. Geschäfts- stellen- ausstattung	1. Beteiligungen an Unternehmen	2. sonstige Finanzanlagen					
	€	€	€	€	€	€	€	€	
	935.291,13	1.634.852,65	10.095.811,29	60.190,04	907.687,73	2.339.893,08	133.527,54	2.896.342,35	19.003.595,81
	0,00	1,00	0,00	0,00	64.780,25	0,00	552.501,03	2.762,77	620.045,05
	201.872,94	0,00	0,00	100.107,82	363.629,34	0,00	1.302.043,45	12.448,95	1.980.102,50
	201.872,94	1,00	0,00	100.107,82	428.409,59	0,00	1.854.544,48	15.211,72	2.600.147,55
	0,00	1,00	0,00	0,00	430.203,03	0,00	201.021,26	26.317,07	657.542,36
	0,00	0,00	0,00	88.854,35	165.675,39	0,00	1.305.363,12	3.000,00	1.562.892,86
	0,00	1,00	0,00	88.854,35	595.878,42	0,00	1.506.384,38	29.317,07	2.220.435,22
	0,00	1,00	0,00	0,00	129.616,10	0,00	28.918,21	6.621,42	165.156,73
	0,00	0,00	0,00	0,00	66.416,96	0,00	322.723,85	1.150,00	390.290,81
	0,00	1,00	0,00	0,00	196.033,06	0,00	351.642,06	7.771,42	555.447,54
	0,00	0,00	0,00	0,00	14.360,38	0,00	8.304,13	1.000,00	23.664,51
	0,00	0,00	0,00	34.474,51	19.424,24	0,00	173.063,07	2.428,76	229.390,58
	0,00	0,00	0,00	34.474,51	33.784,62	0,00	181.367,20	3.428,76	253.055,09
	286.788,72	1,00	0,00	0,00	0,00	0,00	101.660,12	1.451,19	389.901,03
	0,00	0,00	0,00	5.547,78	25,00	0,00	15.497,01	0,00	21.069,79
	286.788,72	1,00	0,00	5.547,78	25,00	0,00	117.157,13	1.451,19	410.970,82
	0,00	1,00	0,00	0,00	307,79	0,00	53.936,20	11.467,96	65.712,95
	0,00	0,00	0,00	0,00	30.287,04	0,00	79.534,32	109.821,36	109.821,36
	0,00	1,00	0,00	0,00	30.594,83	0,00	133.470,52	11.467,96	175.534,31
	0,00	4.376,44	3.675,32	232.204,42	765.065,10	0,00	140.541,33	35.487,80	1.181.350,41
	0,00	0,00	0,00	85.682,02	188.101,77	0,00	1.243.476,80	8.521,00	1.525.781,59
	0,00	4.376,44	3.675,32	317.886,44	953.166,87	0,00	1.384.018,13	44.008,80	2.707.132,00
	0,00	0,00	0,00	0,00	5.262,85	0,00	37.637,49	1.955,37	44.855,71
	0,00	0,00	0,00	0,00	527,36	0,00	48.737,00	15,00	49.279,36
	0,00	0,00	0,00	0,00	5.790,21	0,00	86.374,49	1.970,37	94.135,07

Vermögensbilanz gemäß § 24 Abs. 6 PartG

Besitzposten	I. A. Anlagevermögen				II. B. Umlaufvermögen			C. Gesamte Besitzposten (Summe aus A und B)	
	Sachanlagen		Finanzanlagen		I. Forderungen an Gliederungen	II. Forderungen aus der staatlichen Teilfinanzierung	III. Geldbestände		IV. sonstige Vermögens- gegenstände
	1. Haus- und Grundver- mögen	2. Geschäfts- stellen- ausstattung	1. Beteiligungen an Unternehmen	2. sonstige Finanzanlagen					
	€	€	€	€	€	€	€		€
LV Niedersachsen nachgeordnete Gebietsverbände Gesamt	416.953,45	2,53	0,51	3.475,92	630.326,70	0,00	83.675,76	5.183,83	1.139.618,70
	55.882,00	0,00	0,00	68.942,27	146.134,50	0,00	634.450,46	2.485,02	907.894,25
	472.835,45	2,53	0,51	72.418,19	776.461,20	0,00	718.126,22	7.668,85	2.047.512,95
LV Nordrhein-Westfalen nachgeordnete Gebietsverbände Gesamt	0,00	4,00	25.564,59	0,00	79.691,21	197.612,50	83.132,39	21.718,97	407.723,66
	0,00	0,00	0,00	517.085,45	737.888,21	0,00	3.058.229,20	10.281,79	4.323.484,65
	0,00	4,00	25.564,59	517.085,45	817.579,42	197.612,50	3.141.361,59	32.000,76	4.731.208,31
LV Rheinland-Pfalz nachgeordnete Gebietsverbände Gesamt	516.900,00	1,00	0,00	0,00	72.394,61	0,00	54.825,58	5.692,26	649.813,45
	0,00	0,00	0,00	21.365,78	53.518,81	0,00	535.687,35	374,24	610.946,18
	516.900,00	1,00	0,00	21.365,78	125.913,42	0,00	590.512,93	6.066,50	1.260.759,63
LV Saarland nachgeordnete Gebietsverbände Gesamt	0,00	1,00	0,00	0,00	14.612,86	5.774,00	38.949,38	2.657,65	61.994,89
	0,00	0,00	0,00	9.471,51	30.586,92	0,00	118.742,77	45,95	158.847,15
	0,00	1,00	0,00	9.471,51	45.199,78	5.774,00	157.692,15	2.703,60	220.842,04
LV Sachsen nachgeordnete Gebietsverbände Gesamt	544.832,90	0,00	25.000,00	0,00	80.492,55	0,00	114.364,99	2.939,08	767.629,52
	0,00	0,00	0,00	0,00	8.937,98	0,00	244.510,08	3.647,11	257.095,17
	544.832,90	0,00	25.000,00	0,00	89.430,53	0,00	358.875,07	6.586,19	1.024.724,69
LV Sachsen-Anhalt nachgeordnete Gebietsverbände Gesamt	0,00	0,51	0,00	0,00	1.233,50	0,00	25.240,75	266,32	26.741,08
	0,00	0,00	0,00	4.867,10	925,38	0,00	118.004,84	0,00	123.797,32
	0,00	0,51	0,00	4.867,10	2.158,88	0,00	143.245,59	266,32	150.538,40
LV Schleswig-Holstein nachgeordnete Gebietsverbände Gesamt	440.220,01	6.522,38	0,00	0,00	4.678,85	30.042,00	38.826,18	1.927,26	522.216,68
	0,00	0,00	0,00	43.763,19	88.047,33	0,00	544.343,27	883,51	677.037,30
	440.220,01	6.522,38	0,00	43.763,19	92.726,18	30.042,00	583.169,45	2.810,77	1.199.253,98
LV Thüringen nachgeordnete Gebietsverbände Gesamt	0,00	3,03	0,00	0,00	14.325,67	0,00	10.243,83	5.264,65	29.837,18
	0,00	0,00	0,00	50,00	2.355,73	0,00	99.486,76	4.500,00	106.392,49
	0,00	3,03	0,00	50,00	16.681,40	0,00	109.730,59	9.764,65	136.229,67
Bundesverband Summe Landesverbände Summe nachgeordnete Gebietsverbände	935.291,13	1.634.852,65	10.095.811,29	60.190,04	907.687,73	2.339.893,08	133.527,54	2.896.342,35	19.003.595,81
	2.205.695,08	10.915,89	54.240,42	235.680,34	2.307.351,45	233.428,50	1.573.778,63	132.713,60	6.753.803,91
	257.754,94	0,00	0,00	980.211,78	1.902.481,96	0,00	9.843.893,35	49.781,33	13.034.123,36
Summe Gesamtpartei	3.398.741,15	1.645.768,54	10.150.051,71	1.276.082,16	5.117.521,14	2.573.321,58	11.551.199,52	3.078.837,28	38.791.523,08

FDP 2017

Vermögensbilanz gemäß § 24 Abs. 6 PartG (Fortsetzung)

Schuldposten	A. Rückstellungen		B. Verbindlichkeiten					C. Gesamte Schuldposten (Summe aus A und B)	REINVERMÖGEN (positiv oder negativ)
	I. Pensions- verpflichtungen	II. sonstige Rückstellungen	I. Verbindlichkeiten gegenüber Gliederungen	II. Rückzahlungs- verpflichtungen aus der staatlichen Teilfinanzierung	III. Verbindlichkeiten gegenüber Kreditinstituten	IV. Verbindlichkeiten gegenüber sonstigen Darlehensgebern	V. sonstige Verbindlichkeiten		
	€	€	€	€	€	€	€		
	0,00	688.894,84	2.942.234,51	0,00	9.160.122,30	11.454.016,17	438.707,45	24.683.975,27	-5.680.379,46
Bundesverband									
LV Baden-Württemberg	0,00	44.199,28	13.890,36	0,00	0,00	0,00	21.941,23	80.030,87	540.014,18
nachgeordnete Gliederungen	0,00	0,00	129.765,45	0,00	96.998,81	251.300,88	0,00	478.065,14	1.502.037,36
Gesamt	0,00	44.199,28	143.655,81	0,00	96.998,81	251.300,88	21.941,23	558.096,01	2.042.051,54
LV Bayern	0,00	43.736,18	5.780,44	0,00	0,00	0,00	4.871,85	54.388,47	603.153,89
nachgeordnete Gliederungen	0,00	0,00	92.612,17	0,00	2.442,24	7.530,49	2.200,00	104.784,90	1.458.107,96
Gesamt	0,00	43.736,18	98.392,61	0,00	2.442,24	7.530,49	7.071,85	159.173,37	2.061.261,85
LV Berlin	0,00	13.550,12	594,00	0,02	0,00	0,00	15.813,04	29.957,18	135.199,55
nachgeordnete Gliederungen	0,00	0,00	52.748,02	0,00	0,00	0,00	2.900,00	55.648,02	334.642,79
Gesamt	0,00	13.550,12	53.342,02	0,02	0,00	0,00	18.713,04	85.605,20	469.842,34
LV Brandenburg	0,00	6.807,97	2.783,23	0,00	0,00	0,00	1.113,96	10.705,16	12.959,35
nachgeordnete Gliederungen	0,00	0,00	9.081,77	0,00	0,00	695,96	0,00	9.777,73	219.612,85
Gesamt	0,00	6.807,97	11.865,00	0,00	0,00	695,96	1.113,96	20.482,89	232.572,20
LV Bremen	0,00	6.390,85	3.539,66	0,00	0,00	0,00	3.140,60	13.071,11	376.829,92
nachgeordnete Gliederungen	0,00	0,00	490,60	0,00	0,00	0,00	0,00	490,60	20.579,19
Gesamt	0,00	6.390,85	4.030,26	0,00	0,00	0,00	3.140,60	13.561,71	397.409,11
LV Hamburg	0,00	15.276,83	47.951,37	0,00	0,00	0,00	20.255,46	83.483,66	-17.770,71
nachgeordnete Gliederungen	0,00	0,00	1.914,69	0,00	0,00	0,00	0,00	1.914,69	107.906,67
Gesamt	0,00	15.276,83	49.866,06	0,00	0,00	0,00	20.255,46	85.398,35	90.135,96
LV Hessen	0,00	15.587,83	8.908,94	0,00	0,00	0,00	17.678,69	42.175,46	1.139.174,95
nachgeordnete Gliederungen	0,00	0,00	101.727,90	0,00	639,33	0,00	1.000,00	103.367,23	1.422.414,36
Gesamt	0,00	15.587,83	110.636,84	0,00	639,33	0,00	18.678,69	145.542,69	2.561.589,31
LV Mecklenburg-Vorpommern	0,00	6.186,93	21.137,57	0,00	0,00	0,00	1.557,34	28.881,84	15.973,87
nachgeordnete Gliederungen	0,00	0,00	9.441,00	0,00	0,00	0,00	0,00	9.441,00	39.838,36
Gesamt	0,00	6.186,93	30.578,57	0,00	0,00	0,00	1.557,34	38.322,84	55.812,23

Vermögensbilanz gemäß § 24 Abs. 6 PartG (Fortsetzung)

Schuldposten	A. Rückstellungen		B. Verbindlichkeiten				C. Gesamte Schuldposten (Summe aus A und B)		REINVERMÖGEN (positiv oder negativ)
	I. Pensions- verpflichtungen	II. sonstige Rückstellungen	I. Verbindlichkeiten gegenüber Gliederungen	II. Rückzahlungs- verpflichtungen aus der staatlichen Teilfinanzierung	III. Verbindlichkeiten gegenüber Kreditinstituten	IV. Verbindlichkeiten gegenüber sonstigen Darlehensgebern	V. sonstige Verbindlichkeiten	€	€
	€	€	€	€	€	€	€	€	€
LV Niedersachsen nachgeordnete Gliederungen	0,00	30.982,49	198.135,78	33.506,50	0,00	0,00	26.635,20	289.259,97	850.358,73
Gesamt	0,00	0,00	69.645,20	0,00	1.728,47	4.770,47	13,33	76.157,47	831.736,78
	0,00	30.982,49	267.780,98	33.506,50	1.728,47	4.770,47	26.648,53	365.417,44	1.882.095,51
LV Nordrhein-Westfalen nachgeordnete Gliederungen	0,00	102.638,29	714.121,90	0,00	2.398.674,26	659.332,73	54.628,58	3.929.395,76	-3.521.672,10
Gesamt	0,00	0,00	136.005,27	0,00	357,30	23.087,95	1.151,76	160.602,28	4.162.882,37
	0,00	102.638,29	850.127,17	0,00	2.399.031,56	682.420,68	55.780,34	4.089.998,04	641.210,27
LV Rheinland-Pfalz nachgeordnete Gliederungen	0,00	13.835,38	6.363,83	0,00	0,00	2.539,06	5.986,04	28.724,31	621.089,14
Gesamt	0,00	0,00	65.521,51	0,00	99,65	0,00	0,00	65.621,16	545.325,02
	0,00	13.835,38	71.885,34	0,00	99,65	2.539,06	5.986,04	94.345,47	1.166.414,16
LV Saarland nachgeordnete Gliederungen	0,00	12.632,60	61.933,62	0,00	9.959,49	0,00	23.814,21	108.339,92	-46.345,03
Gesamt	0,00	0,00	34.243,69	0,00	0,00	0,00	34.243,69	124.603,46	124.603,46
	0,00	12.632,60	96.177,31	0,00	9.959,49	0,00	23.814,21	142.583,61	78.258,43
LV Sachsen nachgeordnete Gliederungen	0,00	9.796,00	14.708,76	0,00	278.089,48	0,00	13.818,15	316.412,39	451.217,13
Gesamt	0,00	0,00	61.166,72	0,00	0,00	1.269,80	0,00	62.436,52	194.658,65
	0,00	9.796,00	75.875,48	0,00	278.089,48	1.269,80	13.818,15	378.848,91	645.875,78
LV Sachsen-Anhalt nachgeordnete Gliederungen	0,00	17.176,63	39.394,25	0,00	0,00	0,00	5.832,00	62.402,88	-35.661,80
Gesamt	0,00	0,00	15.639,77	0,00	26,85	3.843,75	3.000,00	22.510,37	101.286,95
	0,00	17.176,63	55.034,02	0,00	26,85	3.843,75	8.832,00	84.913,25	65.625,15
LV Schleswig-Holstein nachgeordnete Gliederungen	0,00	27.069,14	135.201,72	0,00	286.984,99	0,00	15.799,05	465.054,90	57.161,78
Gesamt	0,00	0,00	19.477,30	0,00	0,00	254,40	0,00	19.731,70	657.305,60
	0,00	27.069,14	154.679,02	0,00	286.984,99	254,40	15.799,05	484.786,60	714.467,38
LV Thüringen nachgeordnete Gliederungen	0,00	6.905,19	68.715,57	0,00	0,00	0,00	11.504,17	87.124,93	-57.287,75
Gesamt	0,00	0,00	32.644,57	0,00	0,00	500,00	0,00	33.144,57	73.247,92
	0,00	6.905,19	101.360,14	0,00	0,00	500,00	11.504,17	120.269,50	15.960,17
Bundesverband	0,00	688.894,84	2.942.234,51	0,00	9.160.122,30	11.454.016,17	438.707,45	24.683.975,27	-5.680.379,46
Summe Landesverbände	0,00	372.771,71	1.343.161,00	33.506,52	2.973.708,22	661.871,79	244.389,57	5.629.408,81	1.124.395,10
Summe nachgeordnete Gebietsverbände	0,00	0,00	832.125,63	0,00	102.292,65	293.253,70	10.265,09	1.237.937,07	11.796.186,29
Summe Gesamtpartei	0,00	1.061.666,55	5.117.521,14	33.506,52	12.236.123,17	12.409.141,66	693.362,11	31.551.321,15	7.240.201,93

FDP 2017

Gesonderte Ausweise und Erläuterungen**A. Zuwendungen (eingezahlte Mitglieds- oder Mandatsträgerbeiträge oder rechtmäßig erlangte Spenden) natürlicher Personen (§ 24 Abs. 8 i. V. m. § 18 Abs. 3 Satz 1 Nr. 3 PartG)**

	€
Summe der Zuwendungen natürlicher Personen (Einnahmenrechnung, Spalte 1 + Spalte 2 + Spalte 3)	20.396.733,41
abzüglich nicht zweifelsfrei zuzuordnender Zuwendungen (z. B. Bagatellspenden aus "Tellersammlungen" und gemäß § 25 Abs. 2 Nr. 6 PartG zulässige "anonyme" Spenden)	38.557,05
abzüglich Spenden mittels Bargeld, die den Betrag von € 1.000,00 übersteigen (§ 25 Abs. 1 Satz 2 PartG)	0,00
abzüglich Summe der Zuwendungen natürlicher Personen, soweit sie den Betrag von € 3.300 übersteigen	4.154.649,76
abzüglich in früheren Rechenschaftsberichten zu Unrecht ausgewiesener Zuwendungen	1.952,96*
Summe der Zuwendungen im Sinne von § 18 Abs. 3 Satz 1 Nr. 3 PartG	16.201.573,64

* Bei den in früheren Rechenschaftsberichten zu Unrecht ausgewiesenen Zuwendungen handelt es sich um Rücklastschriften von Zuwendungen, die der Partei vor dem 1. Januar 2017 zugeflossen sind.

B. Ausweis der Spenden, Mitgliedsbeiträge und Mandatsträgerbeiträge an die Partei oder einen oder mehrere ihrer Gebietsverbände, deren Gesamtwert im Rechnungsjahr € 10.000 übersteigt (§ 25 Abs. 3 PartG)

Name/Firma	Adresse	PLZ	Ort	Betrag
AB 1204 Verwaltungs GmbH	Degerndorfer Str. 12b	83098	Brannenburg	16.000.00 €
Adolf Würth GmbH & Co.KG	Reinhold-Würth-Straße 12-17	74653	Künzelsau	10.500.00 €
AHG Autohandelsges. mbH	Weberstr. 13	72160	Horb	11.286.83 €
Ahlers, Dirk	Theodorstr. 42-90/4	22761	Hamburg	51.500.00 €
Allfinanz Deutsche Vermögensberatung AG	Münchener Str. 1	60329	Frankfurt	45.000.00 €
Allianz Deutschland AG	Königinstr. 28	80802	München	20.000.00 €
Bahr, Daniel	Elisabethstr. 30	80796	München	10.920.00 €
Baugesellschaft Reinhold mbH	Louis-Fürnberg-Str. 16	18356	Barth	21.357.40 €
Becht, Andy	Hauptstr. 43 A	76756	Bellheim	10.469.00 €
Beeck, Jens	Damaschkestr. 8	49811	Lingen	10.391.00 €
Bentz, Dr. Thomas	Nach den Bülten 66	32429	Minden	10.100.00 €
Braungardt, Rudolf	Magirus-Deutz-Str. 2	89077	Ulm	10.180.00 €
C.D.Wälzholz KG	Feldmühlenstr. 55	58093	Hagen	20.000.00 €
CentroPharm GmbH	Avantisallee 80	52072	Aachen	27.500.00 €
Citti Handelsgesellschaft mbH & Co.KG	Afrade 26	24113	Kiel	11.000.00 €
Controlexpert GmbH	Marie-Curie-Str. 3	40764	Langenfeld	11.000.00 €
Daimler AG	Mercedesstr. 137	70546	Stuttgart	40.000.00 €
Deutsche Vermögensberatung AG	Wilhelm-Leuschner-Str. 24	60329	Frankfurt	114.000.00 €
Dickopp, Dr. Martin	Schivelbeiner Str. 18	10439	Berlin	14.140.00 €
Dittrich, Lars	Schlüterstr. 40	10707	Berlin	50.100.00 €
Dommermuth, Judith	Friedensstr. 4	56410	Montabaur	50.000.00 €
Dommermuth, Ralph	Friedensstr. 4	56410	Montabaur	20.000.00 €
Dr. August Oetker KG	Lutterstr. 14	33617	Bielefeld	22.000.00 €
Dr. Theiss Naturwaren GmbH	Michelinstr. 10	66424	Homburg	24.000.00 €
Droege Group AG	Poststr. 5-6	40213	Düsseldorf	100.000.00 €
Dürr, Christian	Kornblumenweg 16	27777	Ganderkesee	11.447.00 €
DZ Bank AG	Platz der Republik	60265	Frankfurt	20.000.00 €
Ergo Group AG	Victoriaplatz 2	40477	Düsseldorf	15.000.00 €
EUROIMMUN Medizinische Labordiagnostika AG	Seekamp 31	23560	Lübeck	15.000.00 €
Evonik Industries AG	Rellinghauser Str. 1-11	45128	Essen	20.000.00 €
Faber, Dr. Joachim	Robert-Koch-Str. 17	82031	Grünwald	10.600.00 €
Fischer, Leonhard	Dorfstrasse 6	8834	Schindellegi	50.000.00 €

FDP 2017

Fischer, Senator Klaus	Weinhalde 14-18	72178	Waldachtal	20.000.00 €
FKH Beteiligungs SE	Kardinal-Faulhaber-Stra- ße 14	80333	München	300.000.00 €
Flossbach, Dr. Bert	Grüngürtelstr. 34	50996	Köln	49.860.00 €
Försterling, Björn	Im Kleekamp 2	38304	Wolfenbüttel	10.510.00 €
Föst, Daniel	Kunigundenstr. 31	80805	München	11.130.00 €
Freise, Philipp	Richmond, Surrey	TW10 6JJ	London	30.000.00 €
Freudenberg, Dr. Hans	Virchowstr. 31	14482	Potsdam	28.972.08 €
Gauselmann AG	Merkur-Allee 1-15	32339	Espelkamp	14.000.00 €
Georgsmarienhütte GmbH	Neue Hüttenstr. 1	49124	Georgsmarien- hütte	12.500.00 €
Gesamtverband der Arbeitgeber- verbände der Metall- und Elektroindustrie e.V.	Voßstraße 16	10117	Berlin	45.000.00 €
GetYourGuide GmbH	Erich-Weinert-Str. 145c	10409	Berlin	28.000.00 €
Grascha, Christian	Am Fuchsloch 13	37574	Einbeck	13.421.00 €
Grosch, Dr. Benjamin	Dunckerstr. 9	10437	Berlin	12.216.00 €
Hagenmeyer, Hermann Tobias	Kastanienallee 8	50968	Köln	40.000.00 €
Hager, Daniel	St. Johanner Markt 26	66111	Saarbrücken	17.500.00 €
HanseMerkur Krankenver- sicherung AG	Siegfried-Wedells-Platz 1	20354	Hamburg	15.000.00 €
Haubrich, Hartmut	Leuchtenberger Kirch- weg 11	40489	Düsseldorf	25.000.00 €
Haußmann, Jochen	Stettener Str. 24	71394	Kernen	11.148.50 €
Heiss, Dr. Bernhard	Flemingstr. 15	81925	München	11.000.00 €
Heller, Gottfried	Straßbergerstr. 30	80809	München	31.000.00 €
Helmig, Dr. Lutz	Am Esch 10	36355	Grebenhain- Bermuthshain	320.000.00 €
Herold, Dr. Kai	Habenschadenstr. 42	82049	Pullach	25.000.00 €
Herrenknecht, Dr. Martin	Waldweg 9	77963	Schwanau	20.000.00 €
Heuss, Prof. Dr. med. Ludwig-Theodor	Rennweg 42	4052	Basel	15.270.05 €
Hillen, Ingo	Cranachstr. 18	41063	Mönchenglad- bach	30.288.00 €
Hilz, Prof. Dr. Hauke	Debstedter Weg 46	27578	Bremerhaven	12.573.00 €
Hohorst, Wolfgang	Schilfgrund 13	32429	Minden	10.600.00 €
Houben, Reinhard	Mathias-Schleiden-Str. 4	50735	Köln	10.648.00 €
Hübner, Robert	Haushoferstraße 3	81925	München	40.180.00 €
HUSKELAPP Vermögensver- waltungs GmbH	Neuer Weg 9	38302	Wolfenbüttel	50.000.00 €
Huth, Johannes	61 Rutland Gate	SW7 IP7	London	20.000.00 €
IHO Holding GmbH & Co KG	Industriestr. 1-3	91074	Herzogenau- rach	15.000.00 €

Isert, Hugo	Friedrich-Olbricht-Damm 71	13627	Berlin	10.288.00 €
Jentzsch, Dr. Stefan	12, Gledhow Gardens	SW5 0AY	London	25.000.00 €
Jung, Hartmuth	Nerotal 52	65193	Wiesbaden	10.288.00 €
Klatten, Susanne	Seedammweg 55	61352	Bad Homburg	50.001.00 €
Klus, Luise	Rautenstrauchstr. 73	50931	Köln	11.324.00 €
Kofler, Dr. Georg Jakob	An Hagrainer Straße 15	83700	Rottach-Egern	60.000.00 €
Kühne, Klaus Michael	Stutzhaldenstr. 8	8834	Schindellegi	20.000.00 €
Labonte, Heinrich Peter	Steinritsch 2	55270	Klein-Winternheim	11.000.00 €
Langer, Caroline	Im Weinberg 38	74363	Güglingen	15.000.00 €
Langmann, Prof.Dr. Hans Joachim	Merckstr. 40	64342	Seeheim-Jugenheim	50.000.00 €
Lechler, Walter Herwarth	Erlenweg 1	70597	Stuttgart	20.000.00 €
Leibinger, Prof. Dr. Berthold	Nanetteweg 3	70839	Gerlingen	20.000.00 €
Leinemann, Friedrich	Königsberger Str. 4	37191	Katlenburg-Lindau	17.300.00 €
Marhofer, Michael	Brucker Holt 41	45133	Essen	21.000.00 €
Märkischer Arbeitgeberverband e.V.	Erich-Nörrenberg-Str. 1	58595	Iserlohn	38.000.00 €
Marquardt GmbH	Schloßstr. 16	78604	Rietheim-Weilheim	25.000.00 €
Maruhn, Detlef	Hermannstr. 7	14163	Berlin	11.600.00 €
Mecking, Alexander	Bertha-von-Suttner-Straße 18	65189	Wiesbaden	200.600.00 €
Meißner, Gesine	Blankweide 15	30974	Wennigsen (Deister)	12.100.00 €
Metall NRW - Verband der Metall- und Elektro-Industrie Nordrhein-Westfalen e.V.	Uerdinger Str. 58-62	40474	Düsseldorf	90.000.00 €
Molkerei Meggle Wasserburg GmbH & Co. KG	Megglestrasse 6-12	83512	Wasserburg a. Inn	15.000.00 €
Münchener Rückversicherungsgesellschaft AG	Königinstr. 107	80802	München	15.000.00 €
Murjahn, Dr. Klaus	Annastr. 38	64285	Darmstadt	60.000.00 €
Näder, Prof. Hans-Georg	Am Weinberg 2	37115	Duderstadt	203.300.00 €
Nückel, Thomas	Hölkeskampring 94	44625	Herne	25.587.00 €
Oetker, Dr. h.c. August	Lutterstr. 14	33617	Bielefeld	81.000.00 €
Oetker, Dr. rer. pol. Arend	Bismarckallee 22	14193	Berlin	11.000.00 €
Oetker, Roland	Bockumer Str. 121	40489	Düsseldorf	36.516.00 €
Onnasch, Reinhard	Douglasstr. 2-4	14193	Berlin	57.000.00 €
Onnasch, Ute	Douglasstr. 2-4	14193	Berlin	25.000.00 €
Oschmann, Dr. Stefan J.	Possartstr. 35	81679	München	10.180.00 €
Paul, Stephen	Altensenner Weg 104	32052	Herford	19.255.00 €
Pausder, Verena Clara	Rheinsbergerstr. 32	10435	Berlin	50.100.00 €

FDP 2017

Petrovka GmbH	Am Schwarzen Busch 12	29614	Soltau	15.000.00 €
Philip Morris GmbH	Am Haag 14	82166	Gräfelfing	15.000.00 €
Quandt, Stefan	Seedammweg 55	61352	Bad Homburg	50.001.00 €
R & W Industrie- beteiligungen GmbH	Lindenallee 78	50968	Köln	206.310.00 €
Ralph Dommermuth GmbH & Co KG Beteiligungsges.	Elgendorfer Str. 57	56410	Montabaur	24.000.00 €
Ratjen, Annette	Fuchstanzstr. 15	61462	Königstein	12.075.00 €
Reich-Gutjahr, Gabriele	Dornhalde 2	70597	Stuttgart	11.520.00 €
Reinhold, Hagen	Luis-Fürnberg-Str. 16	18356	Barth	12.001.34 €
Rentschler Biotechnologie GmbH	Erwin-Rentschler-Str. 21	88471	Laupheim	11.000.00 €
Rind, Hermann	Rothmühle 1	97453	Marktsteinach	23.200.00 €
RKD Recycling Kontor Dual GmbH & Co. KG	Waltherstr. 49-51	51069	Köln	23.000.00 €
Robert Bosch GmbH	Robert-Bosch-Platz 1	70839	Gerlingen	30.000.00 €
Roell Prüfsysteme GmbH	August-Nagel-Str. 11	89079	Ulm	19.800.00 €
Rösler, Oliver	Mainzer-Str. 38-40	63322	Rödermark	14.875.00 €
Rossa, Jan-Marcus	Schlangenweg 11	21521	Dassendorf	10.494.00 €
Salo Holding AG	Spaldingstr. 57-59	20097	Hamburg	17.000.00 €
Salomon, William Henry	1 Stanley Crescent	W11 2NB	London	14.960.00 €
Sattelberger, Thomas	Herzogstr. 29	80803	München	87.250.00 €
Schmidt Gruppe Enter- tainment GmbH	Baruther Str. 20	15806	Zossen	15.000.00 €
Schmidt, Alexander	Mühle 28	42369	Wuppertal	10.457.20 €
Schmitz, Andreas	Markgrafenstr. 50	40545	Düsseldorf	10.600.00 €
Schopf, Bernd	Wilhelm-Leuschner-Str. 29	28329	Bremen	18.000.00 €
Schumann, Jens	Andreasstr. 6	22301	Hamburg	10.500.00 €
Schwarz-Schütte, Patrick	Rotthäuser Weg 30	40629	Düsseldorf	50.000.00 €
Schweitzer, Dr. Eric	Bismarckstr. 16	14109	Berlin	25.000.00 €
Sixt GmbH & Co Autover- mietung KG	Zugspitzstr. 1	82049	Pullach	55.000.00 €
Solms, Dr. Hermann Otto	Schloßgasse 6 A	35423	Lich	11.590.00 €
Steiner, Lencke	Konsul-Smidt-Straße 56	28217	Bremen	12.144.00 €
Stihl, Dr. Rüdiger	Schlossweg 46	71686	Remseck	10.500.00 €
Stihl, Hans-Peter	Silcherstr. 33	71686	Remseck	62.800.00 €
Stöcker, Prof. Prof.h.c. Dr. Winfried	Am Sonnenberg 9	23627	Groß Grönau	21.200.00 €
Storch, Kurt	Marienburger Str. 48	50968	Köln	44.000.00 €
Strube, Prof. Dr. Jürgen	Carl-Goerdeler-Str. 41	68163	Mannheim	11.400.00 €
Südwestmetall Verband der Metall- und Elektroindustrie Baden-Württemberg e.V.	Löffelstr. 22-24	70597	Stuttgart	110.000.00 €

Timm, Jürgen	Mecklenburger Str. 42	28816	Stuhr	15.679.00 €
TRUMPF GmbH & Co. KG	Johann-Maus-Strasse 2	71254	Ditzingen	50.000.00 €
U.B.S. GmbH	Ruiter Str. 82	73734	Esslingen am Neckar	25.000.00 €
Union Asset Management Holding AG	Weißfrauenstr. 7	60311	Frankfurt	10.001.00 €
Verband der Bayerischen Metall- und Elektro-Industrie e.V. (VBM)	Max-Joseph-Str. 5	80333	München	150.000.00 €
Verband der chemischen Industrie e.V. (VCI)	Mainzer-Landstr. 55	60329	Frankfurt	139.000.00 €
VHB Grundstücksverwaltung und Beteiligung GmbH & Co KG	Kurfürstendamm 63	10117	Berlin	30.000.00 €
Vicus Group AG	Thomaskirchhof 20	04109	Leipzig	19.900.00 €
von Bötticher, Dietrich	Widenmayerstr. 6	80538	München	50.000.00 €
von der Beeck, Volker H.	Mittelweg 119	20148	Hamburg	15.288.00 €
von Möller, Dr. Peter	Kupferhammer 26	33649	Bielefeld	14.000.00 €
WBPR Kommunikation GmbH	Münchner Str. 20	85774	Unterföhring	50.000.00 €
Weiss, Dr. Heinrich	Rotdornstr. 16	40667	Meerbusch	28.500.00 €
Westfälisches Textilwerk A. Ahlers	Elverdisser Str. 313	32052	Herford	15.000.00 €
St. & Co. KG				
WI Bad Wörishofen GmbH	Fidel-Kreuzer-Str. 4	86825	Bad Wörishofen	33.000.00 €
WID Unternehmergesellschaft (haftungsbeschränkt)	Lise-Meitner-Str. 4	70736	Fellbach	34.000.00 €
Wohninvest Handelsgesellschaft für Grundbesitz und Immobilien mbH	Lise-Meitner-Str. 4	70736	Fellbach	33.000.00 €
Zentis GmbH & Co. KG	Jülicher Str. 177	52070	Aachen	10.272.00 €
Zimmer, David	Am Tocksberg 1A	66663	Merzig	22.235.22 €
Zühlsdorff, Peter	Wissmannstr. 19	14193	Berlin	11.000.00 €

* Zuwendungen, die den Betrag von € 50.000 übersteigen müssen nicht ad hoc veröffentlicht sein, weil diese Zuwendungen in mehreren Teilbeträgen zugeflossen sind.

FDP 2017

C. Anzahl der Mitglieder zum 31. Dezember des Rechnungsjahres (§ 24 Abs. 10 PartG)

Am 31. Dezember des Rechnungsjahres waren 63.050 Personen Mitglied der Partei.

D. Politischen Jugendorganisationen zweckgebunden zugewandte öffentliche Zuschüsse (§ 24 Abs. 12 PartG)

Im Rechnungsjahr wurden der politischen Jugendorganisation "Junge Liberale" der Partei € 534.092,93 öffentliche Zuschüsse zweckgebunden zugewendet. Sie sind gemäß § 24 Abs. 12 PartG bei der Einnahmen- und Ausgabenrechnung der Partei unberücksichtigt geblieben. Die Jugendorganisation ist weder rechtlich noch organisatorisch Teil der Partei. Daher sind deren Einnahmen und Ausgaben sowie deren Vermögen insgesamt nicht im vorliegenden Rechenschaftsbericht enthalten.

E. Erläuterungen**I. Erläuterungen zur Rechnungslegung allgemein**

Mit dem vorliegenden Rechenschaftsbericht für das Jahr 2017 gibt der Bundesvorstand der Partei nach den Vorschriften des Gesetzes über die politischen Parteien (Parteiengesetz - PartG) in der Fassung der Bekanntmachung vom 31. Januar 1994 (BGBl. I, S. 149), zuletzt geändert durch das Gesetz zur Änderung des Parteiengesetzes und anderer Gesetze vom 10. Juli 2018 (BGBl. I, S. 1.116), wahrheitsgemäß und nach bestem Wissen und Gewissen öffentlich Rechenschaft über die Herkunft und die Verwendung der Mittel sowie über das Vermögen der Partei zum Ende des Kalenderjahres (Rechnungsjahres).

Dem Rechenschaftsbericht ist gemäß § 24 Abs. 9 PartG eine Zusammenfassung vorangestellt.

Im Rechenschaftsbericht der Gesamtpartei sind gemäß § 24 Abs. 3 Satz 1 PartG die Rechenschaftsberichte jeweils getrennt nach Bundesverband und Landesverband sowie die Rechenschaftsberichte der nachgeordneten Gebietsverbände je Landesverband aufgenommen worden. Die Landesverbände und die ihnen nachgeordneten Gebietsverbände haben gemäß § 24 Abs. 3 Satz 2 PartG ihren Rechenschaftsberichten eine lückenlose Aufstellung aller Zuwendungen je Zuwender mit Namen und Anschrift beigelegt. Der Bundesverband hat diese Aufstellungen zur Ermittlung der jährlichen Gesamthöhe der Zuwendungen je Zuwender zusammengefasst.

Sach-, Werk- und Dienstleistungen, die die Mitglieder außerhalb eines Geschäftsbetriebes üblicherweise unentgeltlich zur Verfügung stellen, sind gemäß § 26 Abs. 4 Satz 2 PartG als Einnahmen unberücksichtigt geblieben.

Von der in § 28 Abs. 1 PartG eingeräumten Möglichkeit, in der Vermögensbilanz lediglich Vermögensgegenstände mit einem Anschaffungswert von im Einzelfall mehr als € 5.000 (inklusive Umsatzsteuer) aufzuführen, ist teilweise Gebrauch gemacht worden.

Von der in § 28 Abs. 3 PartG den Gliederungen unterhalb der Landesverbände eingeräumten Möglichkeit, Einnahmen und Ausgaben im Jahr des Zu- beziehungsweise Abflusses zu verbuchen, auch wenn die jeweiligen Forderungen beziehungsweise Verbindlichkeiten bereits im Vorjahr entstanden sind, ist Gebrauch gemacht worden.

Im Übrigen sind alle Einnahmen, Ausgaben und Vermögenswerte vollständig in den Rechenschaftsbericht aufgenommen.

Vermögensgegenstände sind gemäß § 28 Abs. 2 Satz 1 PartG mit den Anschaffungs- bzw. Herstellungskosten, vermindert um planmäßige Abschreibungen angesetzt worden. Im Bereich des Haus- und Grundvermögens sind gemäß § 28 Abs. 2 Satz 2 PartG keine planmäßigen Abschreibungen erfolgt.

Im Übrigen wurden die handelsrechtlichen Vorschriften über die Rechnungslegung, insbesondere zu Ansatz und Bewertung von Vermögensgegenständen, beachtet, soweit sie gemäß § 24 Abs. 2 PartG entsprechend gelten.

Hinsichtlich der Erkenntnis von Unrichtigkeiten in bereits frist- und formgerecht beim Präsidenten des Deutschen Bundestages eingereichten Rechenschaftsberichten verweisen wir auf die Ausführungen zu den Erläuterungen des Rechenschaftsberichts unter E.IV.2.

FDP 2017

II. Erläuterungen zur Vermögensbilanz**1. Auflistung der Beteiligungen an Unternehmen nach § 24 Abs. 6 Nr. 1 A.II.1 PartG sowie deren im Jahresabschluss aufgeführten unmittelbaren und mittelbaren Beteiligungen (§ 24 Abs. 7 Nr. 1 PartG)**

Beteiligungen an Unternehmen nach § 24 Abs. 6 Nr. 1. A.II.1 PartG:

Name	Sitz	Anteil des No- minal- kapitals	Höhe des Nominal- kapitals	Höhe des Anteils am Kapi- tal	Eigen- kapital	Ergebnis des letzten Geschäfts- jahres. für das ein Jahres- abschluss vorliegt
		%	€	€	€	€
LIBERAL Vermögens- verwaltungsgesellschaft mbH	Bonn	100,00	25.565	25.565	1.537.378	10.912
Liberale Wirtschafts-Dienstleis- tungs GmbH	Düsseldorf	100,00	25.565	25.565	164.750	35.434
LiSa Service GmbH	Dresden	100,00	25.000	25.000	17.581	-1.191
Niedersachsen Verlag GmbH	Hannover	100,00	76.694	76.694	8.057	336
ProLogo Gesellschaft für Veranstaltungsor- ganisation mbH	Berlin	100,00	25.000	25.000	140.015	99.984
Reinhardtstraßenhöfe GmbH & Co. KG	Bonn	37,61	18.703.254	7.034.294	-23.241.377	-107.289
Reinhardtstraßenhöfe Verwaltungs GmbH	Siegburg	33,00	25.000	8.250	37.033	1.349
Universum GmbH	Berlin	100,00	225.000	225.000	52.402	-85.889
Wirtschafts- und Sozialpolitik Verlagsge- sellschaft mbH	Wiesba- den	100,00	25.565	25.565	14.444	3.571

Im Jahresabschluss vorgenannter Unternehmen aufgeführte unmittelbare und mittelbare Beteiligungen

Name	Sitz	Anteil des Nominalkapitals	Höhe des Nominalkapitals	Höhe des Anteils am Kapital	Eigenkapital	Ergebnis des letzten Geschäftsjahres für das ein Jahresabschluss vorliegt
		%	€	€	€	€
Universum Verlag GmbH	Wiesbaden	50,00	825.600	412.800	43.046	-473.181
Universum Kommunikation und Medien AG	Berlin	71,74	1.150.000	825.010	236.847	234.370
Universum Kommunikation GmbH*	Berlin	50,00	25.000	12.500	54.533	11.290
Naatz+Partner Produkt Service GmbH	Idstein	13,00	25.580	3.325	34.852	647

* Vorläufige Zahlen zum 31. Dezember 2017

FDP 2017

2. Benennung der Hauptprodukte von Medienunternehmen, soweit Beteiligungen an diesen bestehen (§ 24 Abs. 7 Nr. 2 PartG)

Bei der (mittelbaren) Beteiligung der Bundespartei an dem Universum Verlag handelt es sich um ein Medienunternehmen i. S. von § 24 Abs. 7 Nr. 2 PartG. Die Hauptprodukte des Universum Verlags werden jedoch von Dritten herausgegeben und presserechtlich verantwortet bzw. die Herausgeber haben lediglich die verlegerische Betreuung übertragen. Es werden folgende Produkte herausgegeben:

Fachzeitschrift "DGUV Pluspunkt",

Fachzeitschrift "DGUV Kinder, Kinder",

Fachzeitschrift "DGUV Forum",

Fachzeitschrift "ZB" sowie

ca. 30 Fachbücher und Jahresfachbücher, ca. 40 Broschüren und diverse elektronische Produkte aus dem Bereich "Arbeitssicherheit und Gesundheitsschutz".

In eigener Herausgeberschaft und presserechtlicher Verantwortung erscheint eine neue Fachzeitschrift „Prävention aktuell“.

3. Bewertung des Haus- und Grundvermögens und der Beteiligungen an Unternehmen nach dem Bewertungsgesetz (§ 24 Abs. 7 Nr. 3 PartG)

Entsprechend § 24 Abs. 7 Nr. 3 PartG wurde in dem für das Kalenderjahr 2013 abgegebenen Rechenschaftsbericht turnusgemäß eine Bewertung des Haus- und Grundvermögens und der Beteiligungen an Unternehmen nach dem Bewertungsgesetz vorgenommen. Zum Stichtag 31. Dezember 2013 wurden das Haus- und Grundvermögen mit € 2.386.000 und die Unternehmensbeteiligungen mit € 12.464.962 bewertet. Die Beteiligung an der Universum Media GmbH, Schweiz und die Beteiligung an der Wydawnictwo Unimedia Sp. z o.o., Polen wurden liquidiert.

Die nächste Bewertung des Haus- und Grundvermögens und der Beteiligungen an Unternehmen nach dem Bewertungsgesetz erfolgt im Rechenschaftsbericht für das Kalenderjahr 2018.

4. Negatives Reinvermögen

Der Bundesverband sowie einzelne Gebietsverbände weisen im Rechenschaftsbericht ein negatives Reinvermögen aus. Demnach übersteigt der Buchwert der Schuldposten den Buchwert der Besitzposten um diesen Betrag. Aufgrund einer positiven Fortführungsprognose, stiller Reserven im Anlagevermögen sowie unter Berücksichtigung nicht bilanzierungsfähiger selbständig verwertbarer Vermögensvorteile und bestehender interner Haftungsverhältnisse besteht jedoch bei keinem Gebietsverband eine insolvenzrechtliche Überschuldung.

FDP 2017

III. Erläuterungen der Sonstigen Einnahmen

- 1. Aufgliederung und Erläuterung der Sonstigen Einnahmen, die bei einer der in § 24 Abs. 3 PartG aufgeführten Gliederungen mehr als 2 vom Hundert der Summe der Einnahmen nach § 24 Abs. 4 Nr. 1 bis 6 PartG ausmachen (§ 27 Abs. 2 Satz 1 PartG)**

Landesverband Baden-Württemberg

Erträge aus der Auflösung von Wertberichtigungen auf Forderungen aus Lieferungen und Leistungen	9.999,58 €
Erhaltene KFZ-Versicherungsentschädigungen	1.867,69 €
Erhaltene Skonti	227,85 €
Erhaltene Lohnfortzahlungen	76,01 €
Gesamt	<u>12.171,13 €</u>

Landesverband Nordrhein-Westfalen

Erhaltene Skonti	11.917,41 €
Ertrag aus der Auflösung einer Rückstellung für eine Eingangsrechnung aus Lieferungen und Leistungen	4.000,00 €
Erstattung aus Verdienstausschüttung	3.933,11 €
Gutschrift zu einer Eingangsrechnung aus Lieferungen und Leistungen aus Kulanz	1.110,00 €
Erstattung Lohnfortzahlung	608,55 €
Ertrag aus der Auflösung einer Rückstellung für die Erstellung einer Steuererklärung	72,00 €
Ertrag aus der Auflösung einer Rückstellung für die Prüfung des Rechen- schaftsberichtes	47,00 €
Gesamt	<u>21.678,07 €</u>

Landesverband Schleswig-Holstein

Zuschuss Bundesagentur für Arbeit	5.600.00 €
Erstattungen Guthaben Knappschaft aufgrund einer durchgeführten Betriebsprüfung	1.391.12 €
Erhaltene Skonti	596.94 €
Ertrag aus der Auflösung einer Rückstellung für die Erstellung einer Steuererklärung	14.50 €
Gesamt	<u>7.602.56 €</u>

2. Offenlegung von Sonstigen Einnahmen, die im Einzelfall die Summe von € 10.000 übersteigen
(§ 27 Abs. 2 Satz 2 PartG)

In der Einnahmenrechnung sind unter der Position „Sonstige Einnahmen“ keine Einnahmen enthalten, die im Einzelfall die Summe von € 10.000,00 übersteigen. Ein entsprechender Ausweis entfällt daher.

3. Verzeichnis der Erbschaften und Vermächtnisse, deren Gesamtwert € 10.000 übersteigt
(§ 27 Abs. 2 Satz 3 PartG)

Die Partei hat im Rechnungsjahr keine Erbschaften oder Vermächtnisse erhalten, deren Gesamtwert € 10.000 übersteigt. Ein entsprechender Ausweis entfällt daher.

FDP 2017

IV. Sonstige Erläuterungen**1. Ergänzende Angaben zur Rechnungslegung**

Gemäß der Finanz- und Beitragsordnung der Partei haben übergeordnete Verbände oder Untergliederungen des die Mitgliedsbeiträge erhebenden Verbandes Anspruch auf eine nach der Mitgliederzahl zu ermittelnden Umlage. Hierbei handelt es sich um beitragsunabhängige Zuschüsse zum Zwecke eines angemessenen Finanzausgleichs zwischen den Gliederungen. Mitgliedsbeiträge im Sinne des § 26 Abs. 5 PartG, die von vornherein für eine schlüsselmäßige Verteilung unter mehreren Gebietsverbänden bestimmt sind, liegen nicht vor. In den jeweiligen Rechenschaftsberichten werden diese Umlagen als Zuschüsse von bzw. an Gliederungen ausgewiesen.

2. Berichtigungen von unrichtigen Angaben in bereits beim Präsidenten des Deutschen Bundestags eingereichten Rechenschaftsberichten gemäß § 23a Abs. 5 Satz 3 PartG

Sämtliche entdeckten Unrichtigkeiten wurden, soweit sie sich bis in das Jahr 2017 auswirkten, unverzüglich der Bundestagsverwaltung angezeigt und in dem vorliegenden Rechenschaftsbericht korrigiert.

a) Landesverband Baden-Württemberg – nachgeordnete Gliederungen

Beim Kreisverband Waldshut - Landesverband Baden-Württemberg wurde in 2016 versehentlich die Tilgung einer Forderung als sonstige Einnahme erfasst.

Der Rechenschaftsbericht 2016 ist wie folgt zu ändern:

Minderung der sonstigen Vermögensgegenstände um € 1.350,00

Minderung des Reinvermögens um € 1.350,00

Minderung der sonstigen Einnahmen um € 1.350,00.

Die Minderung der sonstigen Vermögensgegenstände wurde per 01.01.2017 als sonstige Ausgabe eingebucht.

Der Zuwendungsanteil war hiervon nicht betroffen.

b) Landesverband Nordrhein-Westfalen – nachgeordnete Gliederungen

- ba) Beim Kreisverband Rhein-Erft - **Landesverband Nordrhein-Westfalen** - wurde in 2015 und 2016 versehentlich die Verrechnung der Rückzahlung eines Darlehens nebst Zinsen mit der geschuldeten Miete des Darlehensgebers aus einem Untermietvertrag nicht berücksichtigt.

Der Rechenschaftsbericht 2015 ist wie folgt zu ändern:

Erhöhung des Reinvermögens um € 1.403,50

Minderung der Verbindlichkeiten gegenüber sonstigen Darlehensgebern um € 1.403,50

Erhöhung der Einnahmen aus Veranstaltungen, Vertrieb von Druckschriften und Veröffentlichungen und sonstiger mit Einnahmen verbundener Tätigkeit um € 1.600,00

Erhöhung der sonstigen Zinsen um € 196,50.

Der Rechenschaftsbericht 2016 ist wie folgt zu ändern:

Erhöhung des Reinvermögens um € 4.267,05

Minderung der Verbindlichkeiten gegenüber sonstigen Darlehensgebern um € 4.267,05

Erhöhung der Einnahmen aus Veranstaltungen, Vertrieb von Druckschriften und Veröffentlichungen und sonstiger mit Einnahmen verbundener Tätigkeit um € 4.800,00

Erhöhung der sonstigen Zinsen um € 532,95.

Die Minderung der Verbindlichkeiten gegenüber sonstigen Darlehensgebern wurde per 01.01.2017 in Höhe von € 5.670,55 als sonstige Einnahme eingebucht.

Der Zuwendungsanteil ist hiervon nicht betroffen.

FDP 2017

- bb) Beim Ortsverband Langerwehe - Landesverband Nordrhein-Westfalen - erfolgte in der Vergangenheit versehentlich keine korrekte Zuordnung zwischen Beiträgen, Mandatssonderbeiträgen und ähnlichen Beiträgen sowie Spenden von natürlichen Personen. Da es sich um Verschiebungen innerhalb dieser Positionen handelt, stellen wir diese Verschiebungen exemplarisch für den Rechenschaftsbericht 2016 dar.

Der Rechenschaftsbericht 2016 ist wie folgt zu ändern:

Erhöhung der Mitgliedsbeiträge um € 360,00

Minderung der Mandatssonderbeiträge um € 750,00

Erhöhung der Spenden von natürlichen Personen um € 390,00.

Der Zuwendungsanteil ist hiervon nicht betroffen.

Berlin, den 3. Dezember 2018

Freie Demokratische Partei (FDP) e. V.



Dr. Hermann Otto Solms
(Bundesschatzmeister)

**Wirtschaftstreuhänder**

Prüfungsvermerk

Wir haben den Rechenschaftsbericht der Freien Demokratischen Partei (FDP) - Gesamtpartei - für das Kalenderjahr 2017 in dem gesetzlich vorgeschriebenen Umfang geprüft.

Dieser Rechenschaftsbericht der Gesamtpartei setzt sich aus den Rechenschaftsberichten der Bundespartei, von 16 Landesverbänden und von 1.788 nachgeordneten Gebietsverbänden zusammen. Unsere Prüfung hat sich gemäß § 29 Abs. 1 PartG auf die Angaben in den Rechenschaftsberichten und die Buchführungen der Bundespartei, der Landesverbände und der insbesondere nach regionalen und größenmäßigen Gesichtspunkten von uns ausgewählten und nachfolgend genannten zehn nachgeordneten Gebietsverbände beschränkt:

- Kreisverband Ortenau
- Kreisverband Landsberg
- Kreisverband Barnim
- Kreisverband Werra-Meißner-Kreis
- Kreisverband Wismar
- Kreisverband Aurich
- Kreisverband Viersen
- Kreisverband Germersheim
- Kreisverband Stormarn
- Kreisverband Saale-Orla-Kreis

Die Angaben in den Rechenschaftsberichten der übrigen nachgeordneten Gebietsverbände haben wir ebenso wenig geprüft wie die vollständige Erfassung aller Gebietsverbände. Die Zusammenfügung der Rechenschaftsberichte der Gebietsverbände zu dem Rechenschaftsbericht der Gesamtpartei wurde von uns nur auf formale und rechnerische Richtigkeit geprüft.

Die Buchführung und die Aufstellung der Rechenschaftsberichte der Bundespartei, der Landesverbände und der nachgeordneten Gebietsverbände nach den Vorschriften des Parteiengesetzes liegen in der Verantwortung der jeweiligen Vorstände. Der Rechenschaftsbericht der Gesamtpartei wurde von einem vom Parteitag gewählten für die Finanzangelegenheiten zuständigen Vorstandsmitglied des Bundesvorstands zusammengefügt und unterzeichnet. Unsere Aufgabe ist es, auf der Grundlage der von uns in dem beschriebenen Umfang durchgeführten Prüfung eine Beurteilung über den Rechenschaftsbericht abzugeben.

FDP 2017

**Wirtschaftstreuhand**

Wir haben unsere Prüfung der Angaben in den oben genannten Rechenschaftsberichten nach § 29 PartG, d.h. mit der im folgenden Absatz geschilderten Begrenzung, in entsprechender Anwendung der vom Institut der Wirtschaftsprüfer (IDW) festgestellten deutschen Grundsätze ordnungsmäßiger Abschlussprüfung vorgenommen. Danach ist die Prüfung der Angaben in den Rechenschaftsberichten so zu planen und durchzuführen, dass Unrichtigkeiten und Verstöße gegen die gesetzlichen Vorschriften mit hinreichender Sicherheit erkannt werden. Bei der Festlegung der Prüfungshandlungen werden die Kenntnisse über das wirtschaftliche und rechtliche Umfeld sowie die Erwartungen über mögliche Fehler berücksichtigt. Im Rahmen der Prüfung werden die Wirksamkeit des jeweiligen rechnungslegungsbezogenen internen Kontrollsystems sowie Nachweise für die Angaben in der jeweiligen Buchführung und in den oben genannten Rechenschaftsberichten überwiegend auf der Basis von Stichproben beurteilt. Die Prüfung umfasst die Beurteilung der angewandten Grundsätze zur Rechnungslegung und der wesentlichen Einschätzungen des jeweiligen Vorstands sowie die Würdigung der Gesamtdarstellung des jeweiligen Rechenschaftsberichtes. Wir sind der Auffassung, dass unsere Prüfung eine hinreichend sichere Grundlage für unsere Beurteilung der in die Prüfung einbezogenen Angaben in den Rechenschaftsberichten bildet.

Aufgrund der gesetzlichen Vorschriften, wonach lediglich Teile der Rechnungslegung der Gesamtpartei Gegenstand unserer Prüfung waren, gilt unser folgendes Urteil über den Rechenschaftsbericht der Gesamtpartei auch nur insoweit:

Nach unserer pflichtgemäßen Prüfung aufgrund der Bücher und Schriften der Partei sowie der von den Vorständen erteilten Aufklärungen und Nachweise entspricht der Rechenschaftsbericht in dem geprüften Umfang (§ 29 Abs. 1 PartG) den Vorschriften des Parteiengesetzes.

München, den 3. Dezember 2018

Wirtschaftstreuhand GmbH

Wirtschaftsprüfungsgesellschaft

Steuerberatungsgesellschaft


Dr. André Fiebiger
Wirtschaftsprüfer




Andreas Weinberger
Wirtschaftsprüfer

Christlich-Soziale Union in Bayern e. V.

Rechenschaftsbericht für das Jahr 2017

gemäß §§ 23 ff. Parteiengesetz (PartG)

Zusammenfassung gemäß § 24 Abs. 9 PartG

Einnahmen- und Ausgabenrechnung	Berichtsjahr		Vorjahr	
	€	%	€	%
<u>Einnahmen der Gesamtpartei</u>				
1. Mitgliedsbeiträge	10.332.618,00	23,82	9.782.970,13	25,16
2. Mandatsträgerbeiträge und ähnliche regelmäßige Beiträge	3.672.742,36	8,47	3.649.850,84	9,39
3. Spenden von natürlichen Personen	5.440.941,90	12,55	3.960.799,03	10,19
4. Spenden von juristischen Personen	4.406.871,48	10,16	2.562.901,35	6,59
5. Einnahmen aus Unternehmenstätigkeit	0,00	0,00	0,00	0,00
5a. Einnahmen aus Beteiligungen	0,00	0,00	0,00	0,00
6. Einnahmen aus sonstigem Vermögen	1.221.150,10	2,82	326.468,59	0,84
7. Einnahmen aus Veranstaltungen, Vertrieb von Druckschriften und Veröffentlichungen und sonstiger mit Einnahmen verbundener Tätigkeit	6.266.935,69	14,45	6.325.982,44	16,27
8. staatliche Mittel	11.779.090,46	27,16	12.096.234,51	31,12
9. sonstige Einnahmen	248.543,95	0,57	170.605,00	0,44
Summe	43.368.893,94	100,00	38.875.811,89	100,00
<u>Ausgaben der Gesamtpartei</u>				
1. Personalausgaben	12.265.965,21	27,15	11.268.138,83	31,27
2. Sachausgaben				
a) des laufenden Geschäftsbetriebes	6.962.900,41	15,41	7.043.231,10	19,55
b) für allgemeine politische Arbeit	14.325.177,46	31,71	15.679.230,97	43,52
c) für Wahlkämpfe	10.111.195,34	22,38	1.094.975,82	3,04
d) für die Vermögensverwaltung einschließlich sich hieraus ergebender Zinsen	964.450,53	2,14	456.276,55	1,27
e) sonstige Zinsen	393.041,89	0,87	357.700,26	0,99
f) im Rahmen einer Unternehmenstätigkeit	0,00	0,00	0,00	0,00
g) sonstige Ausgaben	150.367,31	0,34	130.024,57	0,36
Summe	45.173.098,15	100,00	36.029.578,10	100,00
<u>Überschuss (+) oder Defizit (-)</u>	-1.804.204,21		2.846.233,79	

CSU 2017

Zusammenfassung gemäß § 24 Abs. 9 PartG (Fortsetzung)

Vermögensbilanz	Berichtsjahr €	Vorjahr €
<u>Besitzposten der Gesamtpartei</u>		
A. ANLAGEVERMÖGEN		
I. Sachanlagen		
1. Haus- und Grundvermögen	26.281.806,06	26.528.908,70
2. Geschäftsstellenausstattung	1.033.864,07	1.239.522,88
II. Finanzanlagen		
1. Beteiligungen an Unternehmen	460.261,96	460.261,96
2. sonstige Finanzanlagen	1.061.427,98	1.099.379,38
B. UMLAUFVERMÖGEN		
I. Forderungen aus der staatlichen Teilfinanzierung	0,00	0,00
II. Geldbestände	33.987.811,53	33.095.012,93
III. sonstige Vermögensgegenstände	497.026,05	404.148,07
Summe	63.322.197,65	62.827.233,92
<u>Schuldposten der Gesamtpartei</u>		
A. RÜCKSTELLUNGEN		
I. Pensionsverpflichtungen	10.533.752,00	10.409.048,00
II. sonstige Rückstellungen	1.160.311,34	893.284,76
B. VERBINDLICHKEITEN		
I. Rückzahlungsverpflichtungen aus der staatlichen Teilfinanzierung	317.144,07	1.320.030,86
II. Verbindlichkeiten gegenüber Kreditinstituten	11.261.185,66	8.451.125,95
III. Verbindlichkeiten gegenüber sonstigen Darlehensgebern	320.824,91	379.301,83
IV. sonstige Verbindlichkeiten	1.748.577,83	1.589.836,47
Summe	25.341.795,81	23.042.627,87
<u>Reinvermögen der Gesamtpartei positiv (+) oder negativ (-)</u>	37.980.401,84	39.784.606,05

Zusammenfassung gemäß § 24 Abs. 9 PartG (Fortsetzung)

Gesamteinnahmen, Gesamtausgaben, Überschüsse oder Defizite sowie Reinvermögen der zwei Gliederungsebenen Landesverband und der ihm nachgeordneten Gebietsverbände

	Gesamteinnahmen		Gesamtausgaben		Überschüsse (+) oder Defizite (-)	
	Berichtsjahr €	Vorjahr €	Berichtsjahr €	Vorjahr €	Berichtsjahr €	Vorjahr €
Landesverband	24.883.941,16	22.233.125,72	28.693.578,48	23.027.793,24	-3.809.637,32	-794.667,52
nachgeordnete Gebietsverbände	19.891.276,49	17.616.857,12	17.885.843,38	13.975.955,81	2.005.433,11	3.640.901,31
Summe einschließlich innerparteilicher Zuschüsse	44.775.217,65	39.849.982,84	46.579.421,86	37.003.749,05	-1.804.204,21	2.846.233,79
innerparteiliche Zuschüsse	1.406.323,71	974.170,95	1.406.323,71	974.170,95	0,00	0,00
Summe ohne innerparteiliche Zuschüsse	43.368.893,94	38.875.811,89	45.173.098,15	36.029.578,10	-1.804.204,21	2.846.233,79

	Reinvermögen	
	Berichtsjahr €	Vorjahr €
Landesverband	5.495.464,59	9.347.099,58
nachgeordnete Gebietsverbände	32.484.937,25	30.437.506,47
Summe	37.980.401,84	39.784.606,05

CSU 2017

Einnahmenrechnung gemäß § 24 Abs. 4 PartG

Einnahmen	1.	2.	3.	4.	5.	5a.	6.	7.	8.	9.	10.	11.
	Mitglieds- beiträge	Mandats- träger- beiträge und ähnliche regelmäßige Beiträge	Spenden von natürlichen Personen	Spenden von juristischen Personen	Einnahmen aus Unternehmens- tätigkeit	Einnahmen aus Beteiligungen	Einnahmen aus sonstigem Vermögen	Einnahmen aus Veranstaltungen, Vertrieb von Druck- schriften und Ver- öffentlichungen und sonstiger mit Einnahmen verbun- dener Tätigkeit	staatliche Mittel	sonstige Einnahmen	Zuschüsse von Gliederungen	Gesamt- einnahmen nach den Nummern 1 bis 10
	€	€	€	€	€	€	€	€	€	€	€	€
Landesverband	5.262.105,89	1.189.743,66	1.441.890,97	1.986.911,80	0,00	0,00	987.623,82	1.781.037,20	11.779.090,46	183.249,61	272.287,75	24.883.941,16
nachgeordnete Gebietsverbände	5.070.512,11	2.482.998,70	3.999.050,93	2.419.959,68	0,00	0,00	233.526,28	4.485.898,49	0,00	65.294,34	1.134.035,96	19.891.276,49
Summe Gesamtpartei	10.332.618,00	3.672.742,36	5.440.941,90	4.406.871,48	0,00	0,00	1.221.150,10	6.266.935,69	11.779.090,46	248.543,95	1.406.323,71	44.775.217,65

Ausgabenrechnung gemäß § 24 Abs. 5 PartG

Ausgaben	1. Personal- ausgaben	2. Sachausgaben						3. Zuschüsse an Gliederungen	4. Gesamt- ausgaben nach den Nummern 1 bis 3	Überschuss (+) oder Defizit (-)
		a) des laufenden Geschäfts- betriebes	b) für allgemeine politische Arbeit	c) für Wahlkämpfe	d) für die Vermögens- verwaltung einschließlich sich hieraus ergebender Zinsen	e) sonstige Zinsen	f) im Rahmen einer Unter- nehmens- tätigkeit	g) sonstige Ausgaben		
	€	€	€	€	€	€	€	€	€	€
Landesverband	11.235.314,69	3.691.682,74	6.133.381,80	5.901.630,04	733.857,89	197.628,19	0,00	118.771,23	28.693.578,48	-3.809.637,32
nachgeordnete Gebietsverbände	1.030.650,52	3.271.217,67	8.191.795,66	4.209.565,30	230.592,64	195.413,70	0,00	31.596,08	17.885.843,38	2.005.433,11
Summe Gesamtpartei	12.265.965,21	6.962.900,41	14.325.177,46	10.111.195,34	964.450,53	393.041,89	0,00	150.367,31	46.579.421,86	-1.804.204,21

CSU 2017

Vermögensbilanz gemäß § 24 Abs. 6 PartG

Besitzposten	A. Anlagevermögen				B. Umlaufvermögen				C. Gesamtbesitzposten (Summe aus A und B)
	I. Sachanlagen		II. Finanzanlagen		I. Forderungen an Gliederungen	II. Forderungen aus der staatlichen Teilfinanzierung	III. Geldbestände	IV. sonstige Vermögensgegenstände	
			1. Haus- und Grundvermögen	2. Geschäftsstellen-ausstattung					
	€	€							
Landesverband	25 321,458,83	957,549,97	434,598,10	86,269,48	1.845,128,34	0,00	1.056 163,19	365,896,99	30.067,064,90
nachgeordnete Gebietsverbände	960,347,23	76,314,10	25,663,86	975,158,50	62,856,68	0,00	32,931,648,34	131,129,06	35,163,117,77
Summe Gesamtpartei	26 281,806,06	1 033,864,07	460,261,96	1 061,427,98	1 907,985,02	0,00	33,987,811,53	497,026,05	65 230,182,67

Vermögensbilanz gemäß § 24 Abs. 6 PartG (Fortsetzung)

<u>Schuldposten</u>	A. Rückstellungen		B. Verbindlichkeiten					C. Gesamte Schuldposten (Summe von A und B)	<u>Reinvermögen</u> (positiv oder negativ)
	I. Pensions- verpflichtungen	II. sonstige Rückstellungen	I. Verbindlichkeiten gegenüber Gliederungen	II. Rückzahlungs- verpflichtungen aus der staatlichen Teilfinanzierung	III. Verbindlichkeiten gegenüber Kreditinstituten	IV. Verbindlichkeiten gegenüber sonstigen Darlehensgebern	V. sonstige Verbindlichkeiten		
	€	€	€	€	€	€	€	€	€
Landesverband	10 533.752,00	1.160.311,34	397.426,68	317.144,07	10.845.484,51	0,00	1.317.481,71	24.571.600,31	5.495.464,59
nachgeordnete Gebietsverbände	0,00	0,00	1.510.558,34	0,00	415.701,15	320.824,91	431.096,12	2.678.180,52	32.484.937,25
Summe Gesamtpartei	10 533.752,00	1.160.311,34	1.907.985,02	317.144,07	11.261.185,66	320.824,91	1.748.577,83	27.249.780,83	37.980.401,84

CSU 2017

Gesonderte Ausweise und Erläuterungen**A. Zuwendungen (eingezahlte Mitglieds- oder Mandatsträgerbeiträge oder rechtmäßig erlangte Spenden) natürlicher Personen (§ 24 Abs. 8 i. V. m. § 18 Abs. 3 Satz 1 Nr. 3 PartG)**

Summe der Zuwendungen natürlicher Personen
(Einnahmenrechnung, Spalte 1 + Spalte 2 + Spalte 3) 19.446.302,26 €

abzüglich
nicht zweifelsfrei zuzuordnender Zuwendungen
(z.B. Bagatellspenden aus „Tellersammlungen“ und gemäß
§ 25 Abs. 2 Nr. 6 PartG zulässige „anonyme“ Spenden) 85.078,39 €

abzüglich
Spenden mittels Bargeld, die den Betrag von
1.000 € übersteigen (§ 25 Abs. 1 Satz 2 PartG) 0,00 €

abzüglich
Summe der Zuwendungen natürlicher Personen,
soweit sie den Betrag von 3.300 € übersteigen 2.364.372,29 €

Summe der Zuwendungen natürlicher Personen
bis 3.300 € 16.996.851,58 €

abzüglich
in früheren Rechenschaftsberichten
zu Unrecht ausgewiesener Zuwendungen 2.117,10 €

Summe der Zuwendungen im Sinne
von § 18 Abs. 3 Satz 1 Nr. 3 PartG 16.994.734,48 €

B. Ausweis der Spenden, Mitgliedsbeiträge und Mandatsträgerbeiträge an die Partei oder einen oder mehrere ihrer Gebietsverbände, deren Gesamtwert im Rechnungsjahr 10.000 € übersteigt (§ 25 Abs. 3 PartG)

Aicher GmbH & Co. KG Teisenbergstraße 7, 83395 Freilassing	21.600,00 €
Aigner, Ilse MdL Max-Planck-Straße 1, 81675 München	15.308,80 €
Allianz Deutschland AG Königinstraße 28, 80802 München	30.000,00 €
Auernhammer, Artur MdB Jurastraße 4, 91781 Weißenburg	11.857,68 €
Bär, Dorothee MdB Hangstraße 35, 97500 Ebelsbach	12.405,80 €
BAUER Aktiengesellschaft BAUER-Straße 1, 86529 Schrobenhausen	12.000,00 €
Bausback, Prof. Dr. Winfried MdL Rossmarkt 34, 63741 Aschaffenburg	17.443,60 €
Bayerischer Bauindustrieverband e.V. Oberanger 32, 80331 München	47.150,00 €
BayWa AG Arabellastraße 4, 81925 München	16.000,00 €
BHS Corrugated Maschinen und Anlagen GmbH Paul-Engel-Str. 1, 92729 Weiherhammer	19.400,00 €
Brunner, Helmut MdL Hinterdietzberg 1, 94239 Ruhmannsfelden	15.529,10 €
Bundesverband privater Anbieter sozialer Dienste e.V. Friedrichstraße 148, 10117 Berlin	15.000,00 €
Daimler AG Mercedesstraße 137, 70546 Stuttgart	40.000,00 €
Desko GmbH Gottlieb-Keim-Straße 56, 95448 Bayreuth	11.000,00 €
Diekmann, Dr. Marc Henning Schulstraße 56, 82166 Gräfelfing	20.000,00 €

CSU 2017

Dobrindt, Alexander MdB Sonnenstraße 46, 82380 Peißenberg	19.932,36 €
Dorsch Holding GmbH Berliner Straße 74-76, 63065 Offenbach	20.000,00 €
Durz , Hansjörg MdB Portnerstraße 13, 86356 Neusäß	10.238,88 €
Eck, Gerhard MdL Am Schärf 15, 97499 Donnersdorf	14.636,92 €
Eichhorn, Robert Marloffsteiner-Straße 1, 91080 Spardorf	20.200,00 €
Eisenreich, Georg MdL Veilchenstraße 39, 80689 München	14.177,92 €
Elasto Form KG Franz-Sollfrank-Straße 6, 92237 Sulzbach-Rosenberg	19.725,00 €
ERGO Group AG Victoriaplatz 2, 40198 Düsseldorf	15.000,00 €
Fabritius, Dr. Bernd Zehntfeldstraße 179, 81825 München	12.243,46 €
Frank, Hans-Georg Gassberg 5, 96114 Röbersdorf	10.145,00 €
Freudenstein, Dr. Astrid Lieblstraße 12, 93059 Regensburg	13.812,42 €
Füracker, Albert MdL Degerndorf A7, 92331 Lupburg	14.206,92 €
Gauselmann AG Merkur Allee 1-15, 32339 Espelkamp	11.000,00 €
Geiger H. GmbH Stein und Schotterwerke Am Schotterwerk 1, 85125 Kinding	25.500,00 €
Grob-Werke GmbH & Co. KG Industriestraße 4, 87719 Mindelheim	15.000,00 €
Groeben, Graf Friedrich von der Eickstedt 41, 17291 Randowtal-Eickstedt	50.000,00 €
Groß, Karl-Heinz Thundorfer Straße 37, 94554 Moos	10.085,00 €

Herrmann, Joachim MdL Bogenweg 11, 91054 Erlangen	15.317,60 €
Hintersberger, Johannes MdL Neuburger Straße 15, 86167 Augsburg	19.539,92 €
Hohmann, Werner Ammerseestraße 99, 82061 Neuried	12.638,40 €
Huber, Dr. Marcel MdL Hofgasse 6, 84539 Ampfing	15.086,10 €
Hubmann, Dr. Max Rathsberger Straße 24, 91054 Erlangen	11.948,00 €
Huml, Melanie MdL Luitpoldstraße 55, 96052 Bamberg	15.049,20 €
IBC Solar AG Am Hochgericht 10, 96231 Bad Staffelstein	15.000,00 €
Irlstorfer, Erich MdB Kirchenweg 3, 85356 Gammelsdorf	18.616,48 €
Kofler, Dr. Georg Jakob Hagrainerstraße 15, 83700 Rottach-Egern	50.000,00 €
Koschyk, Hartmut Schlossweg 5, 95497 Goldkronach	13.700,96 €
Kränzle, Bernd MdL Stadtjägerstraße 7a, 86152 Augsburg	14.172,12 €
Launert, Dr. Silke MdB Max-von-der-Grün-Straße 21 , 95448 Bayreuth	19.198,58 €
Lenz, Dr. Andreas MdB Hauptstraße 12, 83553 Frauenneuharting	28.939,28 €
Lobeco GmbH Mies-van-der Rohe-Straße 1, 80807 München	15.000,00 €
Loos, Bernhard MdB Amalienstraße 87, 80799 München	28.380,63 €
Merk, Dr. Beate MdL Schulstraße 7, 89233 Neu-Ulm	15.558,92 €
Michelbach, Dr. h.c. Hans MdB Casimirstraße 11, 96450 Coburg	17.650,08 €

CSU 2017

Möller, Horst Poppenbütteler Weg 25, 22339 Hamburg	10.084,00 €
Mühleck, Michael Pfarrer-Fröhlich-Straße 14, 97295 Waldbrunn	70.000,00 €
Müller, Emilia MdL Hinterrandsberg 7, 92436 Bruck	15.412,74 €
Müller, Dr. Gerd MdB Pfarrer-Hörmann-Straße 5, 87471 Durach	14.725,46 €
Müller, Stefan MdB Am Schwegelacker 29, 91091 Großenseebach	11.924,12 €
Münchener Rückversicherungs-Gesellschaft AG Königinstraße 107, 80802 München	15.000,00 €
Nemetschek, Prof. Georg Müllerstraße 7, 80469 München	50.000,00 €
Philip Morris GmbH Am Haag 14, 82166 Gräfelfing	23.000,00 €
Pröbster, Johann Röntgenstraße 6, 92318 Neumarkt	43.270,00 €
Pschierer, Franz Josef MdL Sebastianspark 7, 87719 Mindelheim	14.432,92 €
Raff, Erich Fichtenstraße 22, 82256 Fürstenfeldbruck	10.378,81 €
RB Beteiligungs GmbH Nördliche Münchner Straße 16, 82031 Grünwald	17.000,00 €
Rheinmetall AG Rheinmetallplatz 1, 40476 Düsseldorf	30.000,00 €
Riedel Holding GmbH & Co. KG Hauptmarkt 1, 90403 Nürnberg	18.000,00 €
Robert Bosch GmbH Robert-Bosch-Platz 1, 70839 Gerlingen-Schillerhöhe	20.000,00 €
Rofa Industrial Automation AG Geigelsteinstraße 3-5, 83059 Kolbermoor	19.000,00 €

Rösner, Hans Hermann Kufsteiner Straße 21, 83080 Oberaudorf	25.245,40 €
Schalk, Andreas MdL Rohmederweg 1, 91522 Ansbach	11.375,91 €
Scharf, Ulrike MdL Klausenweg 5, 85447 Fraunberg	19.265,31 €
Schmidt, Christian MdB Billiganlage 2, 90766 Fürth	28.662,36 €
Schön Klinik SE Seestraße 5a, 83209 Prien am Chiemsee	35.000,00 €
Schöpe, Bruno Emmeramstraße 9, 85737 Ismaning	30.870,00 €
Seehofer, Horst MdL Mies-van-der-Rohe-Straße 1, 80807 München	16.072,88 €
Sibler, Bernd MdL Deserfeld 1, 94447 Plattling	14.900,28 €
Silberhorn, Thomas MdB Ottostraße 6, 96114 Hirschaid	12.351,94 €
Söder, Dr. Markus MdL Odeonsplatz 4, 80539 München	15.169,33 €
Spaenle, Dr. Ludwig MdL Virchowstraße 27, 80805 München	16.671,08 €
Stamm, Barbara MdL Spessartstraße 71, 97082 Würzburg	12.796,38 €
Stoschek, Michael Schleifschroth, 96482 Ahorn	20.000,00 €
Südbayerische Portland Zementwerk Sinning 1, 83101 Rohrdorf	27.300,00 €
Südzucker AG Maximilianstraße 10, 68165 Mannheim	16.000,00 €
TQ-Systems GmbH Mühlstraße 2, 82229 Seefeld	15.000,00 €
Verband der Bayerischen Metall- und Elektroindustrie e.V. Max-Joseph-Straße 5, 80333 München	675.000,00 €

CSU 2017

Verein der Bayerischen Chemischen Industrie e.V. Innstraße 15, 81679 München	75.000,00 €
Waigel, Dr. Theodor Hauptstraße 66, 86513 Ursberg	16.041,50 €
Winter, Georg MdL Herzogin-Anna-Straße 50, 89420 Höchstädt	10.382,22 €

C. Unternehmenstätigkeit (§ 19a Abs. 4 PartG)

Ein entsprechender Ausweis entfällt.

D. Anzahl der Mitglieder zum 31. Dezember des Rechnungsjahres (§ 24 Abs. 10 PartG)

Am 31. Dezember des Rechnungsjahres waren 140.631 Personen Mitglieder der Partei.

E. Politischen Jugendorganisationen zweckgebunden zugewandte öffentliche Zuschüsse (§ 24 Abs. 12 PartG)

Im Rechnungsjahr wurden der politischen Jugendorganisation „Junge Union“ der Partei 195.466,65 € öffentliche Zuschüsse zweckgebunden zugewandt. Sie sind gemäß § 24 Abs. 12 PartG bei der Einnahmen- und Ausgabenrechnung der Partei unberücksichtigt geblieben.

F. Erläuterungen**I. Erläuterungen zur Rechnungslegung allgemein**

Mit dem vorliegenden Rechenschaftsbericht für das Jahr 2017 gibt der Vorstand der Partei nach den Vorschriften des Gesetzes über die politischen Parteien (Parteiengesetz – PartG) in der Fassung der Bekanntmachung vom 31. Januar 1994 (BGBl I, S. 149), geändert durch das Zehnte Gesetz zur Änderung des Parteiengesetzes vom 22. Dezember 2015 (BGBl I, S. 2563), zuletzt geändert durch Artikel 1 des Gesetzes vom 10. Juli 2018 (BGBl I, S. 1116), wahrheitsgemäß und nach bestem Wissen und Gewissen öffentlich Rechenschaft über die Herkunft und die Verwendung der Mittel sowie über das Vermögen der Partei zum Ende des Kalenderjahres (Rechnungsjahres).

Dem Rechenschaftsbericht ist gemäß § 24 Abs. 9 PartG eine Zusammenfassung vorangestellt.

In den Rechenschaftsbericht der Gesamtpartei sind gemäß § 24 Abs. 3 Satz 1 PartG der Rechenschaftsbericht des Landesverbandes sowie die Rechenschaftsberichte der nachgeordneten Gebietsverbände jeweils getrennt nach den beiden vorhandenen Gliederungsebenen aufgenommen worden. Die nachgeordneten Gebietsverbände haben gemäß § 24 Abs. 3 Satz 2 PartG ihren Rechenschaftsberichten eine lückenlose Aufstellung aller Zuwendungen je Zuwender mit Namen und Anschrift beigelegt. Der Landesverband hat diese Aufstellungen zur Ermittlung der jährlichen Gesamthöhe der Zuwendungen je Zuwender zusammengefasst.

Sach-, Werk- und Dienstleistungen, die die Mitglieder außerhalb eines Geschäftsbetriebes üblicherweise unentgeltlich zur Verfügung stellen, sind gemäß § 26 Abs. 4 Satz 2 PartG als Einnahmen unberücksichtigt geblieben.

Leistungen, die von Kommunen an kommunale Gliederungen der Parteien oder der politischen Vereinigungen für deren Zwecke nach Satzung oder Gewohnheit unentgeltlich gewährt werden, blieben als Einnahmen wie bisher außer Betracht.

Von der in § 28 Abs. 1 PartG eingeräumten Möglichkeit, in der Vermögensbilanz allein Vermögensgegenstände mit einem Anschaffungswert von im Einzelfall mehr als 5.000 € (inklusive Umsatzsteuer) aufzuführen, ist mit Ausnahme der wirtschaftlichen Geschäftsbetriebe der Christlich-Sozialen Union in Bayern e.V., Gebrauch gemacht worden.

Von der in § 28 Abs. 3 PartG Gliederungen unterhalb der Landesverbände eingeräumten Möglichkeit, Einnahmen und Ausgaben im Jahr des Zu- beziehungsweise Abflusses zu verbuchen, auch wenn die jeweiligen Forderungen beziehungsweise Verbindlichkeiten bereits im Vorjahr entstanden sind, ist Gebrauch gemacht worden.

Im Übrigen sind alle Einnahmen, Ausgaben und Vermögenswerte vollständig in den Rechenschaftsbericht aufgenommen.

Vermögensgegenstände sind gemäß § 28 Abs. 2 Satz 1 PartG mit den Anschaffungs- und Herstellungskosten vermindert um planmäßige Abschreibungen angesetzt worden. Im Bereich des Haus- und Grundvermögens sind gemäß § 28 Abs. 2 Satz 2 PartG keine planmäßigen Abschreibungen erfolgt.

Im Übrigen wurden die handelsrechtlichen Vorschriften über die Rechnungslegung, insbesondere zu Ansatz und Bewertung von Vermögensgegenständen, beachtet, soweit sie gemäß § 24 Abs. 2 PartG entsprechend gelten.

CSU 2017

II. Erläuterungen zur Vermögensbilanz

1. *Auflistung der Beteiligungen an Unternehmen nach § 24 Abs. 6 Nr. 1. A. II. 1 PartG sowie deren im Jahresabschluss aufgeführten unmittelbaren und mittelbaren Beteiligungen (§ 24 Abs. 7 Nr. 1 PartG)*

Beteiligungen an Unternehmen nach § 24 Abs. 6 Nr. 1. A. II. 1 PartG:

Name	Sitz	Anteil des Nominalkapitals	Höhe des Nominalkapitals	Höhe des Anteils am Kapital	Eigenkapital	Ergebnis des letzten Geschäftsjahres, für das ein Jahresabschluss vorliegt
		%	€	€	€	€
Bavaria Werbe- und Wirtschaftsdienste GmbH	München	100	434.598,10	434.598,10	1.075.616,12	56.556,69
Union Report GmbH	Nürnberg	100	25.600,00	25.600,00	40.518,37	829,22

Im Jahresabschluss vorgenannter Unternehmen bestehen keine unmittelbaren und mittelbaren Beteiligungen.

2. *Benennung der Hauptprodukte von Medienunternehmen, soweit Beteiligungen an diesen bestehen (§ 24 Abs. 7 Nr. 2 PartG)*

Es bestehen keine Beteiligungen an Medienunternehmen. Ein entsprechender Ausweis entfällt daher. Der Verlag Bayernkurier wird als unselbständiger wirtschaftlicher Geschäftsbetrieb der Christlich-Sozialen Union in Bayern e.V. geführt. Sein Hauptprodukt ist seit Juni 2015 die Zeitschrift Bayernkurier. Hierzu gehört auch das Tele Medium bayernkurier.de.

3. *Bewertung des Haus- und Grundvermögens und der Beteiligungen an Unternehmen nach dem Bewertungsgesetz (§ 24 Abs. 7 Nr. 3 PartG)*

Erneuter Abdruck der Bewertung zum Stichtag 31.12.2015

Haus- und Grundvermögen des Landesverbandes:

München, Mies-van-der-Rohe-Straße 1 16.151.300 €

Haus- und Grundvermögen der nachgeordneten Gebietsverbände

Günzburg, Stadtberg 26 280.400 €

Erneuter Abdruck der Bewertung zum Stichtag 31.12.2013

Haus- und Grundvermögen der nachgeordneten Gebietsverbände:

Eichstätt, Marktplatz 22/24	96.600 €
Amberg-Sulzbach, Bayreuther Straße 6	80.400 €
Ansbach, Jägerndorfer Straße 1 a	86.400 €
Hemhofen, Am Schwegelweiher 2 a	30.300 €
Nandlstadt, Bahnhofstraße 2	207.700 €

Erneuter Abdruck der Bewertung zum Stichtag 31.12.2013

Beteiligungen des Landesverbandes:

Bavaria Werbe- und Wirtschaftsdienste GmbH, München, Nymphenburger Straße 64	893.000 €
---	-----------

Beteiligungen der nachgeordneten Gebietsverbände:

Union Report GmbH, Nürnberg, Jakobstraße 46	9.600 €
--	---------

III. Erläuterungen der Sonstigen Einnahmen

- 1. Aufgliederung und Erläuterung der Sonstigen Einnahmen, die bei einer der in § 24 Abs. 3 PartG aufgeführten Gliederungen mehr als 2 vom Hundert der Summe der Einnahmen nach § 24 Abs. 4 Nr. 1 bis 6 PartG ausmachen (§ 27 Abs. 2 Satz 1 PartG)*

Die Sonstigen Einnahmen machen bei keiner der in § 24 Abs. 3 PartG aufgeführten Gliederungen der Partei mehr als 2 vom Hundert der Summe der Einnahmen nach § 24 Abs. 4 Nr. 1 bis 6 PartG aus. Ein entsprechender Ausweis entfällt daher.

- 2. Offenlegung von Sonstigen Einnahmen, die im Einzelfall die Summe von 10.000 € übersteigen (§ 27 Abs. 2 Satz 2 PartG)*

In der Einnahmenrechnung sind unter der Position „Sonstige Einnahmen“ folgende Einnahmen enthalten, die im Einzelfall die Summe von 10.000 € übersteigen:

Landesverband:	
Vermächtnis von Frau Margarethe Tretter	22.098,79 €
Kostenweiterberechnung CDU	37.423,20 €
Kostenerstattung Bavaria	41.478,80 €
nachgeordnete Gebietsverbände:	
Erbschaft von Michael Dörsam	18.616,48 €

CSU 2017

3. *Verzeichnis der Erbschaften und Vermächtnisse, deren Gesamtwert 10.000 € übersteigt (§ 27 Abs. 2 Satz 3 PartG)*

Landesverband:

Vermächtnis von Frau Margarethe Tretter 22.098,79 €
König-Rudolf-Straße 103, 87600 Kaufbeuren

nachgeordnete Gebietsverbände:

Erbschaft von Herrn Michael Dörsam
Münchenstift, Rühmannstraße 60, 80804 München 18.616,48 €

IV. Sonstige Erläuterungen

1. *Ausweis der Staatsmittel*

Die ausgewiesenen Einnahmen aus staatlichen Mitteln belaufen sich auf 11.779.090,46 €. Davon entfallen auf die staatliche Teilfinanzierung für 2017 insgesamt 11.779.090,46 €. Die sich aus der endgültigen Festsetzung für das Jahr 2017 ergebenden Rückzahlungsverpflichtungen an den Deutschen Bundestag in Höhe von 317.144,07 € sind als Rückzahlungsverpflichtungen aus der staatlichen Teilfinanzierung erfasst.

2. *Berichtigung von unrichtigen Angaben in einem beim Präsidenten des Deutschen Bundestages eingereichten Rechenschaftsbericht gemäß § 23 a Abs. 5 Satz 3 PartG*

Die nachfolgenden Korrekturmeldungen umfassen auch solche Fälle, die unter Anwendung des handelsrechtlichen Grundsatzes der Wesentlichkeit gemäß § 24 Abs. 1. S. 2 PartG nicht erläuterungspflichtig sind. Es wurden auch all diejenigen Korrekturfälle aufgenommen, die Unrichtigkeiten von im Einzelfall mehr als 10.000 € betreffen, soweit diese Fälle hinreichend aufgeklärt sind und eine rechtskräftige Feststellung der Bundestagsverwaltung über die Notwendigkeit einer gesonderten Korrektur nicht vorliegt.

Irrtümliche Falschbuchungen bei den nachgeordneten Gebietsverbänden:

In der Arbeitsgemeinschaft Arbeitnehmer-Union (CSA) Bamberg Land der CSU (Geschäftszeichen PM 3-5040-12/3 (1326)) waren in den Jahren 2014 bis 2016 irrtümliche Falschbuchungen zu korrigieren. Auswirkungen auf das Reinvermögen ergaben sich wie nachstehend aufgeführt. Ein Verstoß gegen ein Spendenannahmeverbot oder die Publizitätspflicht liegt nicht vor.

Der Ausweis der Zuwendungen natürlicher Personen gemäß § 24 Abs. 8 i.V. mit § 18 Abs. 3 Satz 1 Nr. 3 PartG ist für das Jahr 2017 um 158,60 Euro zu verringern und wird im Rechenschaftsbericht 2017 bei den gesonderten Ausweisen unter in früheren Jahren zu Unrecht ausgewiesenen Zuwendungen angesetzt.

Aus den rekonstruierten Geldbewegungen ergeben sich folgende, notwendige Korrekturbeträge:

Rechnungsjahr	Mitgliedsbeiträge	Einnahmen aus sonstigem Vermögen	Ausgaben für allgemeine politische Arbeit	Ausgaben für die Vermögensverwaltung einschließlich sich hieraus ergebender Zinsen	Geldbestände	Reinvermögen
2014	0,00 €	1,86 €	0,00 €	0,00 €	1,86 €	1,86 €
2015	-79,30 €	-1,68 €	-52,86 €	6,03 €	-32,29 €	-32,29 €
2016	-79,30 €	0,00 €	0,00 €	30,45 €	-142,04 €	-142,04 €

Der negative Bestand zum 1. Januar 2017 in Höhe von 142,04 wurde im Rechenschaftsbericht 2017 unter sonstige Ausgaben erfasst.

In der Arbeitsgemeinschaft Arbeitnehmer-Union (CSA) Bamberg Stadt der CSU (Geschäftszeichen PM 3-5040-12/3 (1327)) waren in den Jahren 2007 bis 2016 irrtümliche Falschbuchungen zu korrigieren. Auswirkungen auf das Reinvermögen ergaben sich wie nachstehend aufgeführt. Ein Verstoß gegen ein Spendenannahmeverbot oder die Publizitätspflicht liegt nicht vor.

Der Ausweis der Zuwendungen natürlicher Personen gemäß § 24 Abs. 8 i. V. mit § 18 Abs. 3 Satz 1 Nr. 3 PartG ist für das Jahr 2017 um 1.282,50 Euro zu verringern und wird im Rechenschaftsbericht 2017 bei den gesonderten Ausweisen unter in früheren Jahren zu Unrecht ausgewiesenen Zuwendungen angesetzt.

Aus den rekonstruierten Geldbewegungen ergeben sich folgende, notwendige Korrekturbeträge:

Rechnungsjahr	Mitgliedsbeiträge	Spenden von natürlichen Personen	Einnahmen aus sonstigem Vermögen	Ausgaben für allgemeine politische Arbeit	Ausgaben für die Vermögensverwaltung einschließlich sich hieraus ergebender Zinsen	Geldbestände	Reinvermögen
2007	26,20 €	-13,90 €	0,00 €	0,00 €	16,20 €	-11,22 €	-11,22 €
2008	1,70 €	-13,90 €	0,00 €	0,00 €	1,00 €	-24,42 €	-24,42 €
2009	-219,80 €	-7,80 €	0,64 €	0,00 €	-2,46 €	-248,92 €	-248,92 €
2010	178,60 €	0,00 €	0,49 €	0,00 €	4,88 €	-74,71 €	-74,71 €
2011	-213,70 €	0,00 €	0,27 €	0,00 €	-0,73 €	-287,41 €	-287,41 €
2012	145,10 €	-7,80 €	0,27 €	-66,00 €	-2,73 €	-81,11 €	-81,11 €
2013	-225,50 €	0,00 €	0,21 €	-66,00 €	-5,79 €	-234,61 €	-234,61 €
2014	-201,50 €	0,00 €	0,13 €	-66,00 €	0,13 €	-370,11 €	-370,11 €
2015	-189,30 €	0,00 €	0,05 €	-65,10 €	0,05 €	-494,31 €	-494,31 €
2016	-189,30 €	0,00 €	0,04 €	256,00 €	0,04 €	-939,61 €	-939,61 €

CSU 2017

Der negative Bestand zum 1. Januar 2017 in Höhe von 939,61 wurde im Rechenschaftsbericht 2017 unter sonstige Ausgaben erfasst.

Im CSU Ortverband Wald der CSU (Geschäftszeichen PM 3-5040-12/3 (1358)) waren in den Jahren 2007 bis 2016 irrtümliche Falschbuchungen zu korrigieren. Auswirkungen auf das Reinvermögen ergaben sich wie nachstehend aufgeführt. Ein Verstoß gegen ein Spendenannahmeverbot oder die Publizitätspflicht liegt nicht vor.

Der Ausweis der Zuwendungen natürlicher Personen gemäß § 24 Abs. 8 i. V. mit § 18 Abs. 3 Satz 1 Nr. 3 PartG ist für das Jahr 2017 um 676,00 Euro zu verringern und wird im Rechenschaftsbericht 2017 bei den gesonderten Ausweisen unter in früheren Jahren zu Unrecht ausgewiesenen Zuwendungen angesetzt.

Aus den rekonstruierten Geldbewegungen ergeben sich folgende, notwendige Korrekturbeträge:

Rechnungsjahr	Mitgliedsbeiträge	Spenden von natürlichen Personen	Spenden von juristischen Personen	Ausgaben des laufenden Geschäftsbetriebes	Ausgaben für allgemeine politische Arbeit	Ausgaben für die Vermögensverwaltung einschließlich sich hieraus ergebender Zinsen	Geldbestände	Reinvermögen
2007	7,00 €	140,00 €	100,00 €	90,00 €	92,63 €	0,00 €	64,37 €	64,37 €
2008	7,00 €	0,00 €	0,00 €	16,50 €	0,00 €	0,00 €	54,87 €	54,87 €
2009	7,00 €	0,00 €	0,00 €	0,00 €	0,00 €	0,00 €	61,87 €	61,87 €
2010	7,00 €	0,00 €	0,00 €	91,50 €	0,00 €	0,00 €	-22,63 €	-22,63 €
2011	-2,00 €	0,00 €	0,00 €	41,99 €	0,00 €	0,00 €	-66,62 €	-66,62 €
2012	-674,00 €	0,00 €	0,00 €	42,37 €	0,00 €	0,00 €	-782,99 €	-782,99 €
2013	50,00 €	0,00 €	0,00 €	0,00 €	0,00 €	-2,50 €	-730,49 €	-730,49 €
2014	52,00 €	0,00 €	0,00 €	17,70 €	0,00 €	0,00 €	-696,19 €	-696,19 €
2015	0,00 €	0,00 €	0,00 €	0,00 €	0,00 €	0,00 €	-696,19 €	-696,19 €
2016	0,00 €	0,00 €	0,00 €	0,00 €	0,00 €	0,00 €	-696,19 €	-696,19 €

Der negative Bestand zum 1. Januar 2017 in Höhe von 696,19 wurde im Rechenschaftsbericht 2017 unter sonstige Ausgaben erfasst.

3. *Abwicklung des Verkaufs von Haus- und Grundvermögen des Landesverbandes im Jahr 2017*

Winnenden, Sudetenweg 23

Die Kaufpreiszahlung für das Haus- und Grundvermögen (§ 26 Abs. 2 PartG) wurde im Zahlenwerk des Landesverbandes nach den Vorschriften des Parteiengesetzes in den Einnahmen aus sonstigem Vermögen ausgewiesen.

Der Buchwertabgang des Haus- und Grundvermögens (§ 26a Abs. 3 PartG) wurde nach den Vorschriften des Parteiengesetzes bei den Sachausgaben für die Vermögensverwaltung einschließlich sich hieraus ergebender Zinsen erfasst.

4. *Abwicklung des Verkaufs von Haus- und Grundvermögen der nachgeordneten Gebietsverbände im Jahr 2017*

Günzburg, Ichenhauser Straße 40

Die Kaufpreiszahlung für das Haus- und Grundvermögen (§ 26 Abs. 2 PartG) wurde im Zahlenwerk der nachgeordneten Gebietsverbände nach den Vorschriften des Parteiengesetzes in den Einnahmen aus sonstigem Vermögen ausgewiesen.

Der Buchwertabgang des Haus- und Grundvermögens (§ 26a Abs. 3 PartG) wurde nach den Vorschriften des Parteiengesetzes bei den Sachausgaben für die Vermögensverwaltung einschließlich sich hieraus ergebender Zinsen erfasst.

München, den 17. Dezember 2018



Prof. Thomas Bauer
- Landesschatzmeister -
(Als gemäß § 23 Abs. 1 Satz 6 PartG
zuständiges Vorstandsmitglied)

CSU 2017

Prüfungsvermerk gemäß § 30 PartG

Wir haben den Rechenschaftsbericht der Christlich-Soziale Union in Bayern e.V., München, für das Kalenderjahr 2017 in dem gesetzlich vorgeschriebenen Umfang geprüft. Dieser Rechenschaftsbericht der Gesamtpartei setzt sich aus den Rechenschaftsberichten des Landesverbandes und der nachgeordneten Gebietsverbände zusammen.

Unsere Prüfung hat sich gemäß § 29 Abs. 1 PartG auf die Angaben in den Rechenschaftsberichten und den Buchführungen des Landesverbandes, sämtlicher Bezirksverbände und der insbesondere nach regionalen und größenmäßigen Gesichtspunkten von uns ausgewählten und nachfolgend genannten zehn nachgeordneten Gebietsverbände beschränkt:

- Bundeswahlkreis Augsburg-Land
- Kreisverband Dingolfing-Landau
- Bundeswahlkreis Fürth
- Bundeswahlkreis Ingolstadt
- Kreisverband Ingolstadt
- Kreisverband Neuburg-Schrobenhausen
- Bundeswahlkreis Passau
- Bundeswahlkreis Regensburg
- Kreisverband Rottal-Inn
- Bundeswahlkreis Schweinfurt

Die Angaben in den Rechenschaftsberichten der übrigen nachgeordneten Gebietsverbände haben wir ebenso wenig geprüft wie die vollständige Erfassung aller Gebietsverbände. Die Zusammenfügung der Rechenschaftsberichte der Gebietsverbände zu dem Rechenschaftsbericht der Gesamtpartei wurde von uns nur auf formale und rechnerische Richtigkeit geprüft.

Die Buchführung und die Aufstellung der Rechenschaftsberichte des Landesverbandes und der nachgeordneten Gebietsverbände nach den Vorschriften des Parteiengesetzes liegen in der Verantwortung der jeweiligen Vorstände. Der Rechenschaftsbericht der Gesamtpartei wurde von einem vom Parteitag gewählten für die Finanzangelegenheiten zuständigen Vorstandsmitglied des Landesvorstandes zusammengefügt und unterzeichnet. Unsere Aufgabe ist es, auf der Grundlage der von uns in dem beschriebenen Umfang durchgeführten Prüfung eine Beurteilung über den Rechenschaftsbericht abzugeben.

Wir haben unsere Prüfung der Angaben in den oben genannten Rechenschaftsberichten nach § 29 PartG, d. h. mit der im folgenden Absatz geschilderten Begrenzung, in entsprechender Anwendung der vom Institut der Wirtschaftsprüfer (IDW) festgestellten deutschen Grundsätze ordnungsmäßiger Abschlussprüfung vorgenommen. Danach ist die Prüfung der Angaben in den Rechenschaftsberichten so zu planen und durchzuführen, dass Unrichtigkeiten und Verstöße gegen die gesetzlichen Vorschriften mit hinreichender Sicherheit erkannt werden. Bei der Festlegung der Prüfungshandlungen werden die Kenntnisse über das wirtschaftliche und rechtliche Umfeld sowie die Erwartungen über mögliche Fehler berücksichtigt. Im Rahmen der Prüfung werden die Wirksamkeit des jeweiligen rechnungslegungsbezogenen internen Kontrollsystems sowie Nachweise für die Angaben in der jeweiligen Buchführung und in den oben genannten Rechenschaftsberichten überwiegend auf der Basis von Stichproben beurteilt. Die Prüfung umfasst die Beurteilung der angewandten Grundsätze zur Rechnungslegung und der wesentlichen Einschätzungen des jeweiligen Vorstandes sowie die Würdigung der Gesamtdarstellung des jeweiligen Rechenschaftsberichtes. Wir sind der Auffassung, dass unsere Prüfung eine


hinreichend sichere Grundlage für unsere Beurteilung der in die Prüfung einbezogenen Angaben in den Rechenschaftsberichten bildet.

Aufgrund der gesetzlichen Vorschriften, wonach lediglich Teile der Rechenschaftslegung der Gesamtpartei Gegenstand unserer Prüfung waren, gilt unser folgendes Urteil über den Rechenschaftsbericht der Gesamtpartei auch nur insoweit:

Nach unserer pflichtgemäßen Prüfung aufgrund der Bücher und Schriften der Partei sowie der von den Vorständen erteilten Aufklärungen und Nachweise entspricht der Rechenschaftsbericht in dem geprüften Umfang (§ 29 Abs. 1 PartG) den Vorschriften des Parteiengesetzes.

Landshut, den 17. Dezember 2018

RSM AWT AG
Wirtschaftsprüfungsgesellschaft


~~R. G. Hill~~
Wirtschaftsprüfer


Dahms
Wirtschaftsprüfer

