

## **Unterrichtung**

**durch die Präsidentin des Deutschen Bundestages**

### **Bekanntmachung von Rechenschaftsberichten politischer Parteien für das Kalenderjahr 2021 (1. Teil – Bundestagsparteien)**

Gemäß § 23 Absatz 2 Satz 3 des Parteiengesetzes (PartG) werden die von den politischen Parteien bei der Präsidentin des Deutschen Bundestages eingereichten Rechenschaftsberichte als Bundestagsdrucksache verteilt. Im Interesse einer möglichst zeitnahen Veröffentlichung erfolgt die Verteilung der Rechenschaftsberichte der anspruchsberechtigten Parteien vor Abschluss ihrer Prüfung gemäß § 23a PartG. Im 1. Teil werden die Rechenschaftsberichte der am 31. Dezember 2021 im Deutschen Bundestag vertretenen Parteien veröffentlicht. Die Reihenfolge richtet sich nach dem Wählerstimmenkonto zum Stichtag 31. Dezember 2022 (§ 19a Absatz 2 Satz 2 PartG).

<b>Bundestagsparteien</b>		<b>Seite</b>
Christlich Demokratische Union Deutschlands	CDU	3
Sozialdemokratische Partei Deutschlands	SPD	95
Bündnis 90 / Die Grünen	GRÜNE	169
Alternative für Deutschland	AfD	247
Freie Demokratische Partei	FDP	287
Christlich-Soziale Union in Bayern e. V.	CSU	323
DIE LINKE	DIE LINKE	345
Südschleswigscher Wählerverband	SSW	405

Die Rechenschaftsberichte der übrigen anspruchsberechtigten Parteien für das Jahr 2021 werden im 2. Teil veröffentlicht. Die Veröffentlichung der Rechenschaftsberichte der sonstigen Parteien erfolgt zu einem späteren Zeitpunkt als 3. Teil.

Die an den Deutschen Bundestag übermittelten Dokumente ermöglichten keine Weiterverarbeitung zu einer barrierefreien Bundestagsdrucksache.



Die Verteilung der Rechenschaftsberichte als Bundestagsdrucksache erfolgt grundsätzlich unabhängig von der Vorschriftsmäßigkeit der Rechnungslegung nach dem Parteiengesetz. Diese wird gemäß § 23 Absatz 3 PartG gesondert geprüft.

Berlin, den 27. Februar 2023

**Bärbel Bas**

**Christlich Demokratische Union Deutschlands**  
**Rechenschaftsbericht für das Jahr 2021**  
**gemäß §§ 23 ff. Parteiengesetz (PartG)**

**Zusammenfassung gemäß § 24 Abs. 9 PartG**

Einnahmen- und Ausgabenrechnung	2021		2020	
	EUR	%	EUR	%
<b>Einnahmen der Gesamtpartei</b>				
1. Mitgliedsbeiträge	37.202.644,65	23,20	37.670.856,58	24,92
2. Mandatsträgerbeiträge und ähnliche regelmäßige Beiträge	21.885.578,59	13,65	21.541.073,32	14,25
3. Spenden von natürlichen Personen	26.696.767,25	16,65	17.986.166,39	11,90
4. Spenden von juristischen Personen	14.819.183,64	9,24	8.750.006,52	5,79
5. Einnahmen aus Unternehmenstätigkeit	0,00	0,00	0,00	0,00
5a. Einnahmen aus Beteiligungen	0,00	0,00	0,00	0,00
6. Einnahmen aus sonstigem Vermögen	1.787.578,46	1,11	5.075.650,29	3,36
7. Einnahmen aus Veranstaltungen, Vertrieb von Druckschriften und Veröffentlichungen und sonstiger mit Einnahmen verbundener Tätigkeit	6.153.867,02	3,84	5.760.987,03	3,81
8. Staatliche Mittel	51.005.911,45	31,81	53.726.367,31	35,54
9. Sonstige Einnahmen	809.852,42	0,50	652.484,77	0,43
<b>Summe</b>	<b>160.361.383,48</b>	<b>100,00</b>	<b>151.163.592,21</b>	<b>100,00</b>
<b>Ausgaben der Gesamtpartei</b>				
1. Personalausgaben	49.295.715,11	28,20	46.160.068,02	37,75
2. Sachausgaben				
(a) des laufenden Geschäftsbetriebes	26.862.658,41	15,36	26.253.589,40	21,48
(b) für allgemeine politische Arbeit	23.235.687,73	13,29	20.426.409,71	16,71
(c) für Wahlkämpfe	73.219.124,65	41,87	27.119.801,82	22,19
(d) Ausgaben für die Vermögensverwaltung einschließlich sich hieraus ergebender Zinsen	1.005.237,15	0,57	1.205.443,77	0,99
(e) sonstige Zinsen	303.000,15	0,17	293.671,86	0,24
(f) Ausgaben im Rahmen einer Unternehmenstätigkeit	0,00	0,00	0,00	0,00
(g) sonstige Ausgaben	941.521,96	0,54	776.971,88	0,64
<b>Summe</b>	<b>174.862.945,16</b>	<b>100,00</b>	<b>122.235.956,46</b>	<b>100,00</b>
<b>Überschuss (+) / Defizit (-)</b>	<b>-14.501.561,68</b>		<b>+28.927.635,75</b>	

CDU 2021

**Zusammenfassung gemäß § 24 Abs. 9 PartG**

<b>Vermögensbilanz</b>	<b>2021</b>	<b>2020</b>
	<b>EUR</b>	<b>EUR</b>
<b>Besitzposten der Gesamtpartei</b>		
<b>A. ANLAGEVERMÖGEN</b>		
I. Sachanlagen		
1. Haus- und Grundvermögen	56.004.865,70	54.470.637,39
2. Geschäftsstellenausstattung	3.999.715,80	3.536.142,33
II. Finanzanlagen		
1. Beteiligungen an Unternehmen	221.947,01	221.947,01
2. Sonstige Finanzanlagen	6.736.300,87	6.662.180,82
<b>B. UMLAUFVERMÖGEN</b>		
I. Forderungen aus der staatlichen Teilfinanzierung	35.647.810,87	6.722.707,55
II. Geldbestände	116.667.575,80	160.267.268,79
III. Sonstige Vermögensgegenstände	2.104.216,60	2.812.051,68
<b>Summe Besitzposten</b>	<b>221.382.432,65</b>	<b>234.692.935,57</b>
<b>Schuldposten der Gesamtpartei</b>		
<b>A. RÜCKSTELLUNGEN</b>		
I. Pensionsverpflichtungen	1.388.295,00	1.359.333,00
II. Sonstige Rückstellungen	6.426.637,06	4.761.635,85
<b>B. VERBINDLICHKEITEN</b>		
I. Rückzahlungsverpflichtungen aus der staatl. Teilfinanzierung	0,00	0,04
II. Verbindlichkeiten gegenüber Kreditinstituten	5.090.617,51	5.776.438,28
III. Verbindlichkeiten gegenüber sonstigen Darlehensgebern	514.095,04	224.193,17
IV. Sonstige Verbindlichkeiten	4.509.473,57	4.616.459,08
<b>Summe Schuldposten</b>	<b>17.929.118,18</b>	<b>16.738.059,42</b>
<b>Reinvermögen</b>	<b>+203.453.314,47</b>	<b>+217.954.876,15</b>
<b>Summe Schuldposten und Reinvermögen</b>	<b>221.382.432,65</b>	<b>234.692.935,57</b>

**Zusammenfassung gemäß § 24 Abs. 9 PartG**

Gesamteinnahmen, Gesamtausgaben, Überschüsse oder Defizite sowie Reinvermögen der drei  
Gliederungsebenen Bundespartei, Landesgeschäftsstellen/CDU in Niedersachsen und der ihnen nachgeordneten Gebietsverbände

	Gesamteinnahmen		Gesamtausgaben		Überschüsse (+)/Defizite (-)	
	2021 EUR	2020 EUR	2021 EUR	2020 EUR	2021 EUR	2020 EUR
Bundespartei	45.331.929,73	47.061.225,86	55.952.431,21	29.444.730,17	-10.620.501,48	+17.616.495,69
Landesgeschäftsstellen und CDU in Niedersachsen	35.667.168,65	36.042.366,31	36.518.074,76	28.917.950,35	-850.906,11	+7.124.415,96
Nachgeordnete Gebietsverbände	82.899.788,80	70.938.538,70	85.929.942,89	66.751.814,60	-3.030.154,09	+4.186.724,10
Summe (einschließlich der Zuschüsse von/an Gliederungen)	163.898.887,18	154.042.130,87	178.400.448,86	125.114.495,12	-14.501.561,68	28.927.635,75
Zuschüsse von/an Gliederungen	3.537.503,70	2.878.538,66	3.537.503,70	2.878.538,66	+0,00	+0,00
Summe (ohne Zuschüsse von/an Gliederungen)	160.361.383,48	151.163.592,21	174.862.945,16	122.235.956,46	-14.501.561,68	+28.927.635,75

	Reinvermögen	
	2021 EUR	2020 EUR
Bundespartei	+77.760.728,37	+88.381.229,85
Landesgeschäftsstellen und CDU in Niedersachsen	+23.858.053,90	+24.708.960,01
Nachgeordnete Gebietsverbände	+101.834.532,20	+104.864.686,29
Summe	+203.453.314,47	+217.954.876,15

CDU 2021

## A. Einnahmerechnung gemäß § 24 Abs. 4 PartG

	1.	2.	3.	4.	5.	5a.	6.	7.	8.	9.	10.	11.
	Mitgliedsbeiträge	Mandats-trägerbeiträge und ähnliche regelmäßige Beiträge	Spenden von natürlichen Personen	Spenden von juristischen Personen	Einnahmen aus Unternehmerrücklagen	Einnahmen aus Beteiligungen	Einnahmen aus sonstigem Vermögen	Einnahmen aus Veranstaltungen, Vertrieb von Druckschriften und Veröffentlichungen und sonstigen mit Einnahmen verbundener Tätigkeit	Staatliche Mittel	Sonstige Einnahmen	Zuschüsse von Gliederungen	Gesamteinnahmen
	EUR	EUR	EUR	EUR	EUR	EUR	EUR	EUR	EUR	EUR	EUR	EUR
Bundespartei	5.252.795,45	1.752,00	2.980.868,31	2.301.072,45	0,00	0,00	121.664,87	1.051.396,39	33.308.538,45	152.415,03	161.426,78	45.331.928,73
Landesgeschäftsstelle	725.254,21	0,00	292.009,63	136.011,04	0,00	0,00	181.231,78	483.793,09	952.950,48	19.352,86	42.793,05	2.843.386,14
Nachgeordnete Gebietsverbände	3.414.833,49	923.007,14	3.111.197,23	1.703.342,07	0,00	0,00	113.279,99	389.217,50	952.950,52	13.511,77	66.191,05	10.687.530,76
Landesverband Baden-Württemberg	4.140.087,70	923.007,14	3.403.206,86	1.838.353,11	0,00	0,00	294.511,77	883.000,59	1.905.901,00	32.864,63	108.984,10	13.530.916,90
Landesgeschäftsstelle	355.187,73	288.714,20	108.350,55	271.800,00	0,00	0,00	512,58	0,00	688.505,00	12.917,45	69.782,39	1.815.769,90
Nachgeordnete Gebietsverbände	866.949,19	261.439,28	1.398.476,05	749.787,59	0,00	0,00	155,74	59.865,07	0,00	2.348,26	77.137,47	3.416.158,65
Landesverband Berlin	1.222.136,92	560.153,48	1.506.826,60	1.021.587,59	0,00	0,00	688,32	59.865,07	688.505,00	15.265,71	146.918,86	5.231.928,55
Landesgeschäftsstelle	121.556,50	254.954,54	25.042,00	5.589,16	0,00	0,00	0,56	52.742,00	550.773,00	7.741,89	24.442,17	1.042.841,82
Nachgeordnete Gebietsverbände	459.246,68	268.242,05	466.869,32	450.082,72	0,00	0,00	289,96	123.531,12	0,00	854,63	34.839,07	1.804.975,55
Landesverband Brandenburg	580.803,18	524.186,59	481.931,32	455.671,88	0,00	0,00	290,52	176.273,12	550.773,00	8.596,52	59.281,24	2.847.817,37
Landesgeschäftsstelle	14.676,83	122.030,00	37.044,00	200,00	0,00	0,00	194.607,54	845,00	122.900,00	870,70	20.086,14	513.280,21
Nachgeordnete Gebietsverbände	153.724,54	83.800,00	84.012,00	26.118,50	0,00	0,00	7.029,80	8.500,00	0,00	0,00	2.900,00	375.184,84
Landesverband Bremen	168.401,37	215.830,00	121.056,00	26.318,50	0,00	0,00	201.637,34	9.345,00	122.900,00	870,70	22.086,14	688.445,05
Landesgeschäftsstelle	326.277,51	77.458,50	246.413,37	107.085,41	0,00	0,00	20.400,00	8.743,96	197.871,00	50.268,21	14.372,63	1.049.391,59
Nachgeordnete Gebietsverbände	272.443,98	73.347,50	372.368,37	134.690,00	0,00	0,00	83,53	2.481,03	0,00	5.760,38	48.110,00	908.284,79
Landesverband Hamburg	598.721,49	150.806,00	618.761,74	241.775,41	0,00	0,00	20.483,53	11.224,99	197.871,00	56.028,59	62.982,63	1.959.676,38
Landesgeschäftsstelle	690.254,86	551.342,48	146.082,99	177.100,00	0,00	0,00	19.072,47	24.496,37	1.513.900,00	22.834,08	62.577,82	3.210.651,07
Nachgeordnete Gebietsverbände	2.454.080,95	1.701.864,69	2.583.805,87	967.383,11	0,00	0,00	95.724,77	585.048,43	0,00	8.809,56	45.543,15	8.142.140,53
Landesverband Hessen	3.144.315,81	2.253.207,17	2.732.688,86	844.483,11	0,00	0,00	114.787,24	608.534,90	1.513.900,00	31.643,64	108.220,87	11.352.791,60
CDU in Niedersachsen*	1.001.385,60	516.730,30	281.494,82	40.857,00	0,00	0,00	7.710,85	54.536,14	2.203.597,00	390,62	11.521,03	4.118.423,16
Landesgeschäftsstelle	9.682,32	0,00	20,00	0,00	0,00	0,00	0,00	1.200,00	0,00	0,00	0,00	10.882,32
Nachgeordnete Gebietsverbände	2.728.758,23	1.831.280,70	3.305.914,91	1.683.201,74	0,00	0,00	103.219,61	376.111,09	0,00	1.875,56	469.283,67	10.279.645,53
Landesverband Hannover	2.738.420,57	1.831.280,70	3.305.934,91	1.683.201,74	0,00	0,00	103.219,61	377.311,09	0,00	1.875,56	469.283,67	10.290.527,85

## A. Einnahmerechnung gemäß § 24 Abs. 4 PartG

	1	2	3	4	5	5a	6	7	8	9	10	11
	Mitglieds- beiträge	Mandats- träger- beiträge und ähnliche regelmäßige Beiträge	Spenden von natürlichen Personen	Spenden von juristischen Personen	Einnahmen aus Unter- nehmensstätig- keit	Einnahmen aus Beteiligungen	Einnahmen aus sonstigem Vermögen	Einnahmen aus Veranstaltungen, Vertrieb von Druckschriften und Veröffentlichungen und sonstiger mit Einnahmen verbundener Tätigkeit	Staatliche Mittel	Sonstige Einnahmen	Zuschüsse von Gliederungen	Gesamt- einnahmen
	EUR	EUR	EUR	EUR	EUR	EUR	EUR	EUR	EUR	EUR	EUR	EUR
Landesgeschäftsstelle	5.083,10	11.870,64	3.577,00	0,00	0,00	0,00	0,81	2.868,00	0,00	0,00	43.235,14	66.642,69
Nachgeordnete Gebietsverbände	312.061,87	195.038,66	827.223,97	325.100,11	0,00	0,00	30.461,99	98.621,49	0,00	0,00	87.688,37	1.638.216,56
Landesverband Braunschweig	317.195,07	167.929,30	630.800,97	325.100,11	0,00	0,00	30.462,80	102.487,49	0,00	0,00	130.923,51	1.704.859,25
Landesgeschäftsstelle	2.483,49	15.113,68	3.613,60	0,00	0,00	0,00	0,84	7.690,00	0,00	82,56	180.711,48	208.695,65
Nachgeordnete Gebietsverbände	425.477,98	266.848,05	696.902,33	338.237,28	0,00	0,00	18.550,21	111.871,61	0,00	25.493,48	104.764,75	1.988.145,71
Landesverband Oldenburg	427.961,48	281.961,73	700.515,93	338.237,28	0,00	0,00	18.551,05	119.561,61	0,00	25.576,04	285.476,23	2.197.841,36
Landesgeschäftsstelle	32.671,45	163.648,25	25.858,28	37.030,00	0,00	0,00	5.781,12	1.902,43	386.337,00	6.270,46	21.832,25	681.381,24
Nachgeordnete Gebietsverbände	404.958,82	104.364,06	733.002,89	617.810,24	0,00	0,00	0,14	58.619,84	0,00	3.069,36	14.027,05	1.935.652,50
Landesverband Mecklenburg-Vorpommern	437.630,27	268.012,31	758.861,27	654.840,24	0,00	0,00	5.781,26	60.522,27	386.337,00	9.339,82	35.908,30	2.617.033,74
Landesgeschäftsstelle	2.331.910,56	907.960,00	158.697,71	115.901,14	0,00	0,00	96.638,25	153.019,23	5.499.357,00	111.412,15	456.035,07	9.830.831,11
Nachgeordnete Gebietsverbände	7.003.583,65	9.858.404,07	3.622.171,76	1.583.337,11	0,00	0,00	836.771,03	1.253.872,22	0,00	278.975,50	225.191,41	24.482.107,75
Landesverband Nordrhein-Westfalen	9.335.494,21	10.766.364,07	3.780.869,47	1.699.238,25	0,00	0,00	733.408,28	1.406.892,45	5.499.357,00	390.367,65	681.226,48	34.293.036,66
Landesgeschäftsstelle	673.020,70	261.687,41	213.791,57	84.980,00	0,00	0,00	3.813,12	12.080,05	1.060.146,00	38.417,42	35.494,51	2.383.430,78
Nachgeordnete Gebietsverbände	1.915.050,96	740.188,64	1.693.612,78	439.296,22	0,00	0,00	101.144,57	333.838,49	0,00	30.954,19	678.595,18	5.932.641,93
Landesverband Rheinland-Pfalz	2.588.071,56	1.001.876,05	1.907.404,35	524.276,22	0,00	0,00	104.957,69	345.916,54	1.060.146,00	69.371,61	714.050,69	8.316.072,71
Landesgeschäftsstelle	280.236,41	94.800,00	87.671,62	86.032,05	0,00	0,00	76,20	31.536,79	383.658,00	13.427,20	152.836,46	1.140.274,23
Nachgeordnete Gebietsverbände	580.985,65	311.055,92	263.980,29	94.843,56	0,00	0,00	940,66	117.003,64	0,00	0,00	40.347,75	1.408.177,47
Landesverband Saar	861.232,06	405.855,92	361.661,91	180.875,61	0,00	0,00	1.016,86	148.539,93	383.658,00	13.427,20	193.184,21	2.549.451,70
Landesgeschäftsstelle	204.080,25	326.850,78	131.213,90	348.402,66	0,00	0,00	0,92	171.434,67	1.096.462,00	4,10	13.855,33	2.292.304,61
Nachgeordnete Gebietsverbände	945.993,81	128.007,75	775.810,28	564.286,30	0,00	0,00	27.684,39	112.640,43	0,00	1.357,09	269.513,00	2.825.293,05
Landesverband Sachsen	1.150.074,06	454.858,53	907.024,18	912.688,96	0,00	0,00	27.685,31	284.075,10	1.096.462,00	1.361,19	283.368,33	5.117.597,66

CDU 2021

## A. Einnahmerekchnung gemäß § 24 Abs. 4 PartG

	1 Mitglieds- beiträge	2 Mandats- beiträge und ähnliche regelmäßige Beiträge	3 Spenden von natürlichen Personen	4 Spenden von juristischen Personen	5 Einnahmen aus Unter- nehmensstätig- keit	5a Einnahmen aus Beteiligungen	6 Einnahmen aus sonstigem Vermögen	7 Einnahmen aus Veranstaltungen, Vertrieb von Druckschriften und Veröffentlichun- gen und sonstiger mit Einnahmen verbundener Tätigkeit	8 Staatliche Mittel	9 Sonstige Einnahmen	10 Zuschüsse von Gliederungen	11 Gesamt- einnahmen
	EUR	EUR	EUR	EUR	EUR	EUR	EUR	EUR	EUR	EUR	EUR	EUR
Landesgeschäftsstelle	171.238,86	413.955,07	197.585,08	198.875,37	0,00	0,00	2,22	7.564,15	744.055,00	0,00	6.362,73	1.739.638,48
Nachgeordnete Gebietsverbände	493.144,09	395.292,82	631.609,96	632.421,61	0,00	0,00	668,27	100.593,96	0,00	0,00	1.577,24	2.258.316,77
Landesverband Sachsen-Anhalt	664.382,95	912.247,89	829.194,06	831.297,16	0,00	0,00	890,49	108.147,71	744.055,00	0,00	7.939,97	3.997.955,25
Landesgeschäftsstelle	552.202,00	130.515,00	140.071,30	91.720,00	0,00	0,00	0,00	61.083,13	791.626,00	0,00	4.896,88	1.772.114,31
Nachgeordnete Gebietsverbände	1.402.179,71	470.509,97	711.342,62	434.159,83	0,00	0,00	39,81	166.840,39	0,00	23,10	3.354,09	3.196.449,43
Landesverband Schleswig-Holstein	1.954.381,71	601.024,97	851.413,92	525.879,83	0,00	0,00	39,81	228.923,52	791.626,00	23,10	14.250,88	4.968.553,24
Landesgeschäftsstelle	52.283,43	145.300,53	98.426,95	78.683,97	0,00	0,00	0,06	14.982,00	542.285,00	16,60	14.170,80	946.149,34
Nachgeordnete Gebietsverbände	565.805,76	203.183,91	427.804,82	313.845,19	0,00	0,00	0,00	100.529,21	0,00	389,21	26.196,88	1.638.866,98
Landesverband Thüringen	619.193,19	348.484,44	526.231,77	392.529,16	0,00	0,00	0,06	115.511,21	542.285,00	413,81	40.387,68	2.585.016,32
Summe Bundespartei	5.252.795,45	1.752,00	2.980.868,31	2.301.072,45	0,00	0,00	121.664,87	1.051.396,39	33.308.538,45	152.415,03	161.426,78	45.331.929,73
Summe Landesgeschäftsstellen und CDU in												
Niedersachsen	7.649.475,81	4.292.331,38	2.205.964,37	1.780.367,80	0,00	0,00	529.849,12	1.100.494,51	16.744.422,48	284.007,30	1.175.655,88	35.667.168,65
Summe nachgeordnete Gebietsverbände	24.400.373,39	17.590.995,21	21.505.934,57	10.737.743,39	0,00	0,00	1.136.064,47	4.001.976,12	952.950,52	373.430,09	2.200.421,04	82.899.708,90
Summe Gesamtpartei	37.202.644,65	21.885.176,69	26.696.787,25	14.115.183,64	0,00	0,00	1.787.578,46	5.153.867,02	51.005.911,45	809.462,42	3.537.503,70	163.898.887,18

\* Übergemeindef. Gebietsverband der Landesverbände Braunschweig, Hannover und Oldenburg

## B. Ausgaberechnung gemäß § 24 Abs. 5 PartG

	1. Personalausgaben		2. Sachausgaben							3. Zuschüsse an Gliederungen		4. Gesamtausgaben		Überschuss (+) oder Defizit (-)
	(a) des laufenden Geschäftsbetriebes	(b) für allgemeine politische Arbeit	(c) für Wahlkämpfe	(d) für die Vermögensverwaltung einschließlich sich hieraus ergebender Zinsen	(e) sonstige Zinsen	(f) Ausgaben im Rahmen einer Unternehmertätigkeit	(g) sonstige Ausgaben	EUR	EUR	EUR	EUR	EUR		
Bundespartei	EUR	EUR	EUR	EUR	EUR	EUR	EUR	EUR	EUR	EUR	EUR	EUR	EUR	
	17.788.673,87	5.593.208,10	10.919.602,83	20.341.383,50	293.997,48	186.896,31	597.793,02		230.876,10		55.952.431,21		-10.620.501,48	
Landesgeschäftsstelle	1.023.891,71	505.923,30	867.605,67	2.259.559,86	0,00	10.465,48	23.209,59		85.218,79		4.775.874,40		-1.932.488,26	
Nachgeordnete Gebietsverbände	2.606.400,55	2.135.432,63	844.336,20	6.827.210,26	21.489,05	3.607,47	26.687,52		18.081,19		12.483.243,87		-1.795.713,11	
Landesverband Baden-Württemberg	3.630.292,26	2.641.355,93	1.711.941,87	9.086.770,12	21.488,05	14.072,95	49.897,11		103.299,98		17.259.118,27		-3.728.201,37	
Landesgeschäftsstelle	818.920,11	178.511,43	240.082,78	1.576.301,54	0,00	3.425,47	445,52		77.583,14		2.895.269,99		-1.079.500,09	
Nachgeordnete Gebietsverbände	359.476,49	591.003,37	289.050,10	2.505.546,74	0,00	2.503,07	328,24		69.378,71		3.817.286,72		-401.128,07	
Landesverband Berlin	1.178.396,60	769.514,80	529.132,88	4.081.848,28	0,00	5.928,54	773,76		146.961,85		6.712.556,71		-1.480.628,16	
Landesgeschäftsstelle	482.166,45	157.056,58	117.897,73	116.663,84	0,00	0,00	747,50		5.367,19		879.899,29		162.942,53	
Nachgeordnete Gebietsverbände	92.741,36	398.162,21	160.002,10	967.905,75	0,00	2.113,43	30,19		49.039,07		1.669.994,11		134.981,44	
Landesverband Brandenburg	574.907,81	555.218,79	277.899,83	1.084.569,59	0,00	2.113,43	777,69		54.406,26		2.549.893,40		297.923,97	
Landesgeschäftsstelle	101.036,55	66.373,08	45.204,31	220.724,08	33.792,63	2,91	0,00		2.206,66		469.340,22		43.919,99	
Nachgeordnete Gebietsverbände	130.210,83	74.891,17	39.309,30	76.000,36	0,00	0,33	0,00		18.120,00		338.531,99		36.652,85	
Landesverband Bremen	231.247,38	141.264,25	84.513,61	296.724,44	33.792,63	3,24	0,00		20.326,66		807.872,21		80.572,84	
Landesgeschäftsstelle	518.525,06	207.511,90	84.096,01	52.428,05	13.121,78	180,50	10.000,00		49.720,18		935.583,48		113.808,11	
Nachgeordnete Gebietsverbände	135.559,24	92.434,92	110.561,73	481.572,20	0,00	0,00	0,00		12.940,00		833.068,08		76.216,70	
Landesverband Hamburg	654.084,30	299.946,82	194.657,74	534.000,25	13.121,78	180,50	10.000,00		62.660,18		1.768.651,57		190.024,81	
Landesgeschäftsstelle	1.200.366,82	551.280,08	181.543,60	140.263,13	95.440,75	0,00	23.961,01		56.358,58		2.249.213,97		961.437,10	
Nachgeordnete Gebietsverbände	1.552.570,40	1.784.188,71	750.250,83	6.259.695,55	79.775,83	4.098,38	25.623,25		60.959,08		10.517.162,03		-2.375.021,50	
Landesverband Hessen	2.752.937,22	2.335.468,79	931.794,43	6.399.958,68	175.216,58	4.098,38	49.584,26		117.317,66		12.766.376,00		-1.413.584,40	
CDU in Niedersachsen*	1.391.539,78	544.459,15	382.143,64	536.423,45	0,00	0,00	12.443,52		766.447,10		3.633.456,64		484.966,52	
Landesgeschäftsstelle	0,00	970,18	9.299,92	0,00	0,00	0,00	0,00		250,00		10.520,10		382,22	
Nachgeordnete Gebietsverbände	1.931.011,07	1.801.463,54	1.030.750,59	7.991.397,96	14.645,74	2.092,37	2.736,82		3.175,00		12.777.793,19		-2.497.627,56	
Landesverband Hannover	1.931.011,07	1.802.433,72	1.040.050,51	7.991.397,96	14.645,74	2.092,37	2.736,82		3.425,00		12.787.793,19		-2.497.265,34	



CDU 2021

## B. Ausgaberechnung gemäß § 24 Abs. 5 PartG

	I.		2. Sachausgaben							3.	4.	Überschuss (+) oder Defizit (-)
	Personal- ausgaben	(a) des laufenden Geschäfts- betriebes	(b) für allgemeine politische Arbeit	(c) für Wahlkämpfe	(d) für die Vermögens- verwaltung einschließlich sich hieraus ergebender Zinsen	(e) sonstige Zinsen	(f) Ausgaben im Rahmen einer Unternehmens- tätigkeit	(g) sonstige Ausgaben				
	EUR	EUR	EUR	EUR	EUR	EUR	EUR	EUR	EUR	EUR	EUR	EUR
Landesgeschäftsstelle	16.705,93	22.231,15	2.826,82	0,00	0,00	0,00	0,00	0,00	9.447,75	75.321,72	-8.679,03	
Nachgeordnete Gebietsverbände	232.369,47	242.032,23	1.356.471,07	2.190,05	0,00	0,00	6.868,82	5.000,00	5.000,00	1.955.764,15	-317.547,59	
Landesverband Braunschweig	249.075,40	264.263,66	1.359.297,89	2.190,05	0,00	0,00	6.868,82	14.447,75	2.031.085,67	-326.226,62		
Landesgeschäftsstelle	64.969,77	49.722,55	19.946,92	6.744,72	0,00	0,00	628,76	102.443,74	244.456,46	-34.760,81		
Nachgeordnete Gebietsverbände	273.264,51	402.990,03	1.416.143,39	3.285,39	0,00	0,00	4.653,82	17.917,96	2.308.649,02	-320.503,31		
Landesverband Oldenburg	338.234,28	452.712,58	1.422.888,11	3.285,39	0,00	0,00	5.282,58	120.361,70	2.553.105,48	-355.264,12		
Landesgeschäftsstelle	189.147,88	139.461,15	812.856,36	3.530,66	0,00	0,00	0,00	14.897,95	1.216.185,21	-534.803,97		
Nachgeordnete Gebietsverbände	176.186,92	245.290,96	1.521.856,20	7.749,35	0,00	0,00	0,00	19.964,96	2.077.346,25	-141.693,75		
Landesverband Mecklenburg-Vorpommern	365.334,80	384.752,11	2.334.712,56	11.280,01	0,00	0,00	0,00	34.862,91	3.293.531,46	-676.497,72		
Landesgeschäftsstelle	6.133.002,22	628.367,78	930.394,80	62.523,20	13.092,03	0,00	23.510,80	187.920,19	8.747.686,21	1.083.244,90		
Nachgeordnete Gebietsverbände	4.531.833,79	5.482.468,28	6.458.623,32	298.293,57	44.239,34	0,00	141.188,05	452.533,00	2.551.007,41	3.911.100,34		
Landesverband Nordrhein-Westfalen	10.664.836,01	6.110.836,06	7.389.018,12	360.816,77	57.331,37	0,00	164.698,85	29.298.693,62	4.994.345,24			
Landesgeschäftsstelle	1.634.104,70	332.146,27	1.160.200,82	0,00	108,38	0,00	7.899,46	136.382,27	3.332.509,96	-949.079,18		
Nachgeordnete Gebietsverbände	1.066.436,05	1.161.295,97	2.449.055,14	74.559,12	913,46	0,00	20.562,91	570.301,58	5.859.902,04	72.739,89		
Landesverband Rheinland-Pfalz	2.700.540,75	1.493.442,24	3.608.255,96	74.559,12	1.021,84	0,00	28.462,37	708.683,85	9.192.412,00	-876.339,29		
Landesgeschäftsstelle	434.160,41	177.177,91	212.277,83	0,00	270,77	0,00	0,00	36.413,36	1.027.635,81	112.638,42		
Nachgeordnete Gebietsverbände	155.244,51	310.421,03	407.069,36	0,00	6.862,98	0,00	0,00	147.736,00	1.354.324,04	54.853,43		
Landesverband Saar	589.404,92	487.598,94	619.347,18	0,00	7.133,75	0,00	0,00	184.149,36	2.381.959,85	167.491,85		
Landesgeschäftsstelle	507.372,01	235.551,20	183.235,24	0,00	0,00	0,00	1.671,38	274.338,46	1.480.910,72	811.393,89		
Nachgeordnete Gebietsverbände	642.251,16	411.819,84	1.315.445,87	0,00	770,29	0,00	1.268,50	2.000,00	2.542.649,51	282.643,54		
Landesverband Sachsen	1.149.623,17	647.371,04	1.498.681,11	0,00	770,29	0,00	2.939,88	276.336,46	4.023.560,23	1.094.037,43		
Landesgeschäftsstelle	966.919,23	121.721,92	854.217,88	0,00	0,00	0,00	0,00	2.520,59	2.087.849,57	-348.210,09		
Nachgeordnete Gebietsverbände	43.646,18	435.946,19	1.633.748,77	0,00	0,00	0,00	0,00	1.500,00	2.553.766,83	4.549,94		
Landesverband Sachsen-Anhalt	1.010.565,41	557.668,11	2.487.966,65	0,00	0,00	0,00	0,00	4.202,59	4.341.615,40	-343.660,15		

## B. Ausgaberechnung gemäß § 24 Abs. 5 PartG

	1.		2. Sachausgaben							3.	4.	Überschuss (+) oder Defizit (-)
	Personal- ausgaben	(a) des laufenden Geschäfts- betriebes	(b) für allgemeine politische Arbeit	(c) für Wahlkämpfe	(d) für die Vermögens- verwaltung einschließlich sich hieraus ergebender Zinsen	(e) sonstige Zinsen	(f) Ausgaben im Rahmen einer Unternehmens- tätigkeit	(g) sonstige Ausgaben				
	EUR	EUR	EUR	EUR	EUR	EUR	EUR	EUR	EUR	EUR	EUR	
	639.777,56	415.794,66	138.403,18	198.329,16	0,00	10.452,75	0,00	5.000,00	11.771,62	1.420.528,93	351.585,38	
Landesgeschäftsstelle	743.264,12	745.950,21	555.213,52	808.353,82	843,55	9.448,00	0,00	4.214,18	150,00	2.867.437,40	329.012,03	
Nachgeordnete Gebietsverbände	1.393.041,68	1.162.744,87	693.616,70	1.006.682,98	843,55	19.900,75	0,00	9.214,18	11.921,62	4.287.966,33	680.597,41	
Landesverband Schleswig-Holstein												
	491.700,85	185.665,97	39.685,72	287.780,61	0,00	1.456,43	0,00	0,02	28.543,48	1.035.833,08	-89.683,74	
Landesgeschäftsstelle	220.267,55	431.732,48	212.070,03	850.417,20	0,00	0,00	0,00	49,08	8.000,00	1.722.536,34	-83.669,36	
Nachgeordnete Gebietsverbände	711.968,40	618.398,45	251.755,75	1.138.197,81	0,00	1.456,43	0,00	49,10	36.543,48	2.758.369,42	-173.353,10	
Landesverband Thüringen												
	17.786.673,87	5.593.208,10	10.919.602,83	20.341.383,50	293.997,48	186.896,31	0,00	597.793,02	230.876,10	55.952.431,21	-10.620.501,48	
Summe Bundespartei												
	16.614.307,04	4.521.926,26	3.623.400,92	9.561.228,19	208.409,02	39.454,72	0,00	109.517,56	1.849.831,05	36.518.074,76	-850.906,11	
Summe Landesgeschäftsstellen und CDU in Niedersachsen	14.892.734,20	16.747.524,05	8.692.683,98	43.326.512,96	502.830,66	76.849,12	0,00	234.211,38	1.466.796,55	85.929.942,89	-3.030.164,09	
Summe nachgeordnete Gebietsverbände	49.295.715,11	20.862.666,41	23.236.697,73	73.219.124,65	1.005.237,15	303.000,15	0,00	941.521,96	3.637.503,70	178.400.448,86	-14.501.561,68	
Summe Gesamtpartei												

\* Übergeordneter Gebietsverband der Landesverbände Braunschweig, Hannover und Oldenburg

CDU 2021

## C. Vermögensbilanz gemäß § 24 Abs. 6 PartG - Besitzposten

	A. Anlagevermögen					B. Umlaufvermögen			C. Gesamtbilanzposten	
	I. Sachanlagen		II. Finanzanlagen			I. Forderungen an Gliederungen	II. Forderungen aus der staatlichen Teilfinanzierung	III. Geldbestände	IV. Sonstige Vermögens- gegenstände	EUR
	1. Haus- und Grund- vermögen	2. Geschäfts- stellen- ausstattung	1. Beteiligungen an Unternehmen	2. Sonstige Finanzanlagen						
Bundespartei	35.811.110,54	3.351.132,67	104.901,82	647.402,52		699.392,00	35.597.180,35	10.909.657,67	665.432,52	87.786.210,09
Landesgeschäftsstelle Nachgeordnete Gebietsverbände	0,00	4.302,00	0,00	0,00		51.840,54	0,00	391.216,63	180.897,55	628.256,72
Landesverband Baden-Württemberg	622.070,87	32.698,94	0,00	1.115.545,57		78.695,74	0,00	14.938.773,34	87.902,81	16.875.687,27
Landesgeschäftsstelle Nachgeordnete Gebietsverbände	0,00	37.000,94	0,00	1.115.545,57		130.536,28	0,00	15.329.989,97	268.800,36	17.503.943,99
Landesverband Berlin	0,00	28.184,00	0,00	520,00		253.713,17	20.295,00	739.394,63	21.779,42	1.063.886,22
Landesgeschäftsstelle Nachgeordnete Gebietsverbände	0,00	1.689,00	0,00	5.913,17		16.913,68	0,00	2.062.059,57	42.904,46	2.129.459,89
Landesverband Brandenburg	0,00	29.853,00	0,00	6.433,17		270.626,86	20.295,00	2.801.454,20	64.683,88	3.193.346,11
Landesgeschäftsstelle Nachgeordnete Gebietsverbände	0,00	0,00	0,00	0,00		73.105,78	0,00	700.620,98	8.969,62	782.696,38
Landesverband Brandenburg	0,00	0,00	0,00	0,00		4.124,95	0,00	1.467.760,16	8.746,95	1.480.632,06
Landesgeschäftsstelle Nachgeordnete Gebietsverbände	639.533,29	10.780,87	0,00	0,00		77.230,73	0,00	2.168.381,14	17.716,57	2.263.328,44
Landesverband Bremen	123.361,83	1,00	0,00	0,00		24.032,25	0,00	619.793,67	5.555,40	1.299.695,48
Landesgeschäftsstelle Nachgeordnete Gebietsverbände	762.895,12	10.781,87	0,00	0,00		363,92	0,00	377.224,34	5.270,05	506.221,14
Landesverband Hamburg	140.889,33	64.712,00	0,00	0,00		24.396,17	0,00	997.018,01	10.825,45	1.805.916,62
Landesgeschäftsstelle Nachgeordnete Gebietsverbände	140.889,33	64.712,00	0,00	0,00		11.598,64	0,00	236.623,06	17.792,80	471.615,83
Landesverband Hamburg	1.705.548,00	61.246,35	2,00	148.150,31		134.519,10	0,00	759.723,25	7.167,45	901.409,80
Landesgeschäftsstelle Nachgeordnete Gebietsverbände	495.829,00	15.846,41	0,00	309.484,36		146.117,74	0,00	996.346,31	24.960,25	1.373.025,63
Landesverband Hessen	2.201.377,00	77.092,76	2,00	457.634,67		19.887,30	0,00	3.422.373,47	104.974,52	5.462.181,95
CDU in Niedersachsen*	0,00	29.697,64	26.366,94	194.290,91		16,00	0,00	8.779.546,23	24.074,00	9.624.796,00
Landesgeschäftsstelle Nachgeordnete Gebietsverbände	1.991.914,82	33.115,41	0,00	25.240,88		19.903,30	0,00	12.201.919,70	129.048,52	15.086.977,95
Landesverband Hannover	1.991.914,82	33.115,41	0,00	25.240,88		366.038,46	0,00	5.043.955,00	31.088,71	5.691.437,66
Landesgeschäftsstelle Nachgeordnete Gebietsverbände	0,00	0,00	0,00	0,00		0,00	0,00	26.465,90	0,00	26.465,90
Landesverband Hannover	1.991.914,82	33.115,41	0,00	25.240,88		8.305,44	0,00	6.021.494,95	78.798,37	8.158.869,87
	1.991.914,82	33.115,41	0,00	25.240,88		8.305,44	0,00	6.047.960,85	78.798,37	8.185.335,77

## C. Vermögensbilanz gemäß § 24 Abs. 6 PartG - Besitzposten

	A. Anlagevermögen				B. Umlaufvermögen				C. Gesamtsitzposten	
	I.		II.		I.		II.		IV.	
	Sachanlagen		Finanzanlagen		Forderungen an Gliederungen		Forderungen aus der staatlichen Teilfinanzierung		Geldbestände	
	1. Haus- und Grundvermögen	2. Geschäftsstellen- ausstattung	1. Beteiligungen an Unternehmen	2. Sonsige Finanzanlagen					Sonstige Vermögensgegenstände	
	EUR	EUR	EUR	EUR	EUR	EUR	EUR	EUR	EUR	EUR
Landesgeschäftsstelle	0,00	0,00	0,00	0,00	38.479,29	0,00	71.907,06	411,71	110.798,06	
Nachgeordnete Gebietsverbände	151.843,16	15.764,80	0,00	30.374,35	1.172,49	0,00	583.260,89	9.619,71	792.035,40	
Landesverband Braunschweig	151.843,16	15.764,80	0,00	30.374,35	39.651,78	0,00	655.167,95	10.031,42	902.833,46	
Landesgeschäftsstelle	0,00	998,51	0,00	0,00	105.065,55	0,00	194.035,72	1.120,84	301.220,62	
Nachgeordnete Gebietsverbände	314.000,00	5.886,50	0,00	1.385,56	0,00	0,00	1.353.540,09	1.044,25	1.675.856,40	
Landesverband Oldenburg	314.000,00	6.885,01	0,00	1.385,56	105.065,55	0,00	1.547.575,81	2.165,09	1.977.077,02	
Landesgeschäftsstelle	251.176,68	2.851,00	0,00	0,00	39.693,49	0,00	216.635,78	5.874,28	516.231,23	
Nachgeordnete Gebietsverbände	0,00	0,00	0,00	0,00	1.971,87	0,00	778.851,78	2.022,00	782.845,65	
Landesverband Mecklenburg-Vorpommern	251.176,68	2.851,00	0,00	0,00	41.665,36	0,00	995.487,56	7.896,28	1.299.076,88	
Landesgeschäftsstelle	5.133.513,15	30.126,00	80.450,41	412.148,12	2.444.329,78	0,02	3.024.280,55	178.356,37	11.303.204,40	
Nachgeordnete Gebietsverbände	6.094.003,36	273.588,28	0,00	2.978.407,57	3.577.260,89	0,00	26.882.056,19	257.016,58	40.062.332,87	
Landesverband Nordrhein-Westfalen	11.227.516,51	303.714,28	80.450,41	3.390.555,69	6.021.590,67	0,02	29.906.336,74	435.372,95	51.365.537,27	
Landesgeschäftsstelle	0,00	0,00	0,00	550.000,00	412.671,72	0,00	2.139.609,45	22.625,87	3.124.907,04	
Nachgeordnete Gebietsverbände	1.885.528,89	13.263,20	0,00	285.360,45	28.903,71	0,00	8.598.661,14	246.769,79	11.056.487,18	
Landesverband Rheinland-Pfalz	1.885.528,89	13.263,20	0,00	835.360,45	439.575,43	0,00	10.738.270,59	269.395,66	14.181.394,22	
Landesgeschäftsstelle	0,00	1,00	0,00	0,00	155.890,26	0,00	687.099,71	0,00	842.990,97	
Nachgeordnete Gebietsverbände	148.097,81	0,00	0,00	0,00	50,00	0,00	3.493.924,35	0,00	3.642.072,16	
Landesverband Saar	148.097,81	1,00	0,00	0,00	155.940,26	0,00	4.181.024,06	0,00	4.485.063,13	
Landesgeschäftsstelle	0,00	6.692,11	0,00	0,00	168.008,99	0,00	928.958,24	8.140,43	1.111.798,77	
Nachgeordnete Gebietsverbände	243.500,00	17.150,11	0,00	0,00	4.925,04	0,00	2.164.827,50	1.263,18	2.431.665,83	
Landesverband Sachsen	243.500,00	23.842,22	0,00	0,00	172.934,03	0,00	3.093.785,74	9.403,61	3.543.485,60	
Landesgeschäftsstelle	0,00	0,00	0,00	0,00	84.884,04	0,00	909.378,90	4.154,33	1.028.752,77	
Nachgeordnete Gebietsverbände	64.000,00	0,00	0,00	31.577,10	1.099,37	0,00	2.561.517,70	3.998,54	2.662.192,71	
Landesverband Sachsen-Anhalt	64.000,00	0,00	0,00	31.577,10	85.983,41	0,00	3.470.896,60	8.152,87	3.690.945,48	

CDU 2021

**C. Vermögensbilanz gemäß § 24 Abs. 6 PartG - Besitzposten**

	A. Anlagevermögen				B. Umlaufvermögen				C. Gesamtbesitzposten
	I.		II.		I.	II.	III.	IV.	
	Sachanlagen		Finanzanlagen						
	1.	2.	1.	2.					
	Haus- und Grundvermögen	Geschäftsstellen- ausstattung	Beteiligungen an Unternehmen	Sonstige Finanzanlagen	Forderungen an Gliederungen	Forderungen aus der staatlichen Teilfinanzierung	Geldbestände	Sonstige Vermögensgegenstände	
	EUR	EUR	EUR	EUR	EUR	EUR	EUR	EUR	
Landesgeschäftsstelle	0,00	3,00	10.225,84	0,00	279.950,42	0,00	245.011,17	12.477,36	547.667,79
Nachgeordnete Gebietsverbände	188.944,97	3,00	0,00	500,00	233.706,88	0,00	3.576.231,70	39.725,84	4.039.112,39
Landesverband Schleswig-Holstein	188.944,97	6,00	10.225,84	500,00	513.657,30	0,00	3.821.242,87	52.203,20	4.586.780,18
Landesgeschäftsstelle	0,00	2,00	0,00	0,00	19.748,64	0,00	74.950,21	984,15	95.685,00
Nachgeordnete Gebietsverbände	0,00	0,00	0,00	0,00	6.068,91	0,00	1.686.154,82	17.256,74	1.709.480,47
Landesverband Thüringen	0,00	2,00	0,00	0,00	25.817,55	0,00	1.761.105,03	18.240,89	1.805.165,47
Summe Bundespartei	36.811.110,54	3.351.132,67	104.901,82	647.402,52	699.392,00	35.597.180,35	10.909.657,87	665.432,52	87.786.210,09
Summe Landesgeschäftsstellen und CDU in Niedersachsen	7.870.660,45	239.596,48	117.045,19	1.306.109,34	4.548.938,32	50.630,62	19.672.310,13	605.203,36	34.409.493,79
Summe nachgeordnete Gebietsverbände	12.323.094,71	408.986,66	0,00	4.783.789,01	4.096.098,00	0,00	86.086.608,00	833.580,72	108.531.167,09
Summe Gesamtpartei	56.004.865,70	3.999.715,80	221.947,01	6.736.300,87	9.344.428,32	35.647.810,87	116.667.675,80	2.104.216,60	230.726.860,97

\* Übergeordneter Gebietsverband der Landesverbände Braunschweig, Hannover und Oldenburg

## D. Vermögensbilanz gemäß § 24 Abs. 6 PartG - Schuldposten und Reinvermögen

	A. Rückstellung		B. Verbindlichkeiten					C. Gesamt- schuldposten	Reinvermögen	Summe Gesamtschuld- posten und Reinvermögen
	I.	II.	I.	II.	III.	IV.	V.			
	Pensions- verpflichtungen	Sonstige Rückstellungen	Verbindlich- keiten gegenüber Gliederungen	Rückzahlungs- verpflichtun- gen aus der staatlichen Teil- finanzierung	Verbindlich- keiten gegenüber Kreditinstituten	Verbindlich- keiten gegenüber sonstigen Darlehensgebern	Sonstige Verbindlich- keiten			
	EUR	EUR	EUR	EUR	EUR	EUR	EUR	EUR	EUR	EUR
Bundespartei	531.491,00	3.976.198,45	2.997.153,42	0,00	309.040,75	0,00	2.211.598,10	10.025.481,72	77.760.728,37	87.786.210,09
Landesgeschäftsstelle	300.824,00	129.518,91	120.128,68	0,00	0,00	0,00	169.514,16	719.985,75	-91.729,03	628.256,72
Nachgeordnete Gebietsverbände	0,00	134.391,98	79.872,41	0,00	22.657,52	287.511,93	129.011,93	653.445,77	16.222.241,50	16.875.687,27
Landesverband Baden-Württemberg	300.824,00	263.910,88	200.001,09	0,00	22.657,52	287.511,93	298.526,09	1.373.431,52	16.130.512,47	17.503.943,99
Landesgeschäftsstelle	0,00	29.886,00	34.819,99	0,00	891,37	0,00	8.884,25	74.481,61	989.404,61	1.063.886,22
Nachgeordnete Gebietsverbände	0,00	0,00	35.513,92	0,00	0,00	0,00	21.090,10	56.504,02	2.072.855,87	2.129.459,89
Landesverband Berlin	0,00	29.886,00	70.333,91	0,00	891,37	0,00	29.974,35	131.985,63	3.062.260,48	3.193.346,11
Landesgeschäftsstelle	0,00	26.070,00	17.017,29	0,00	0,00	0,00	13.145,68	56.232,97	726.463,41	782.696,38
Nachgeordnete Gebietsverbände	0,00	0,00	14.919,77	0,00	0,00	27.354,81	7.356,19	49.530,77	1.431.001,28	1.480.632,06
Landesverband Brandenburg	0,00	26.070,00	31.937,06	0,00	0,00	27.354,81	20.501,87	105.863,74	2.157.464,70	2.263.328,44
Landesgeschäftsstelle	0,00	10.930,00	2.276,24	0,00	0,00	0,00	16.926,47	30.132,71	1.269.562,77	1.299.695,48
Nachgeordnete Gebietsverbände	0,00	10.294,50	3.941,56	0,00	0,00	0,00	8.765,73	23.301,79	483.219,35	506.221,14
Landesverband Bremen	0,00	21.224,50	6.217,80	0,00	0,00	0,00	25.692,20	53.134,50	1.752.782,12	1.805.916,62
Landesgeschäftsstelle	0,00	79.300,00	140.941,44	0,00	1.080,32	0,00	43.182,02	264.503,78	207.112,05	471.615,83
Nachgeordnete Gebietsverbände	0,00	0,00	10.851,09	0,00	0,00	0,00	21.294,39	32.145,48	869.264,32	901.409,90
Landesverband Hamburg	0,00	79.300,00	151.792,53	0,00	1.080,32	0,00	64.476,41	296.649,26	1.076.376,37	1.373.025,63
Landesgeschäftsstelle	0,00	220.467,06	43.548,75	0,00	0,00	0,00	56.157,31	320.173,12	5.142.008,83	5.462.181,95
Nachgeordnete Gebietsverbände	113.421,00	856,46	18.254,11	0,00	109.254,90	900,00	27.627,67	270.314,14	9.354.481,86	9.624.795,00
Landesverband Hessen	113.421,00	221.323,52	61.802,86	0,00	109.254,90	900,00	83.784,98	590.487,26	14.496.490,68	15.086.977,95
LDU in Niedersachsen*	0,00	74.600,00	42.242,92	0,00	0,00	0,00	139.723,90	256.566,82	5.434.870,84	5.691.437,66
Landesgeschäftsstelle	0,00	0,00	0,00	0,00	0,00	0,00	0,00	0,00	26.465,90	26.465,90
Nachgeordnete Gebietsverbände	0,00	18.300,00	44.094,33	0,00	432.867,42	65.036,65	57.195,05	617.493,45	7.541.376,42	8.158.869,87
Landesverband Hannover	0,00	18.300,00	44.094,33	0,00	432.867,42	65.036,65	57.195,05	617.493,45	7.567.842,37	8.185.335,77

CDU 2021

## D. Vermögensbilanz gemäß § 24 Abs. 6 PartG - Schuldposten und Reinvermögen

	A. Rückstellung		B. Verbindlichkeiten				C. Gesamt-schuldposten	Reinvermögen	Summe Gesamt-schuld- posten und Reinvermögen
	I. Pensions- verpflichtungen	II. Sonstige Rückstellungen	I. Verbindlich- keiten gegenüber Gliederungen	II. Rückzahlungs- verpflichtun- gen aus der staatlichen Teil- finanzierung	III. Verbindlich- keiten gegenüber Kreditinstituten	IV. Verbindlich- keiten gegenüber sonstigen Darlehensgebern	V. Sonstige Verbindlich- keiten		
	EUR	EUR	EUR	EUR	EUR	EUR	EUR	EUR	EUR
Landesgeschäftsstelle	0,00	11.200,00	5.333,27	0,00	0,00	0,00	3.418,86	90.845,93	110.798,06
Nachgeordnete Gebietsverbände	0,00	2.700,00	43.780,87	0,00	103.546,29	0,00	70.015,90	571.983,34	792.035,40
Landesverband Braunschweig	0,00	13.900,00	49.124,14	0,00	103.546,29	0,00	73.434,76	662.829,27	902.833,46
Landesgeschäftsstelle	0,00	10.500,00	8.398,32	0,00	0,00	0,00	901,69	281.420,61	301.220,62
Nachgeordnete Gebietsverbände	0,00	0,00	103.780,77	0,00	120.258,25	6.000,00	11.061,75	1.434.755,63	1.675.856,40
Landesverband Oldenburg	0,00	10.500,00	112.175,09	0,00	120.258,25	6.000,00	11.963,44	260.900,78	1.977.077,02
Landesgeschäftsstelle	0,00	22.000,00	7.742,85	0,00	23.368,26	100,00	77.261,33	385.758,78	516.231,23
Nachgeordnete Gebietsverbände	0,00	0,00	5.984,24	0,00	9,67	40,00	320,33	776.491,41	782.845,65
Landesverband Mecklenburg-Vorpommern	0,00	22.000,00	13.727,09	0,00	23.377,93	140,00	77.581,66	1.162.250,20	1.299.076,88
Landesgeschäftsstelle	442.559,00	991.356,97	3.783.369,83	0,00	1.607.094,70	0,00	379.606,66	7.173.987,16	11.303.204,40
Nachgeordnete Gebietsverbände	0,00	391.443,57	961.177,68	0,00	1.414.156,80	127.151,55	657.660,20	3.551.589,90	40.062.332,87
Landesverband Nordrhein-Westfalen	442.559,00	1.352.800,54	4.744.547,51	0,00	3.021.251,50	127.151,55	1.037.266,86	10.725.577,06	51.365.537,27
Landesgeschäftsstelle	0,00	125.698,05	48.596,32	0,00	76,06	0,00	100.233,47	2.850.213,14	3.124.907,04
Nachgeordnete Gebietsverbände	0,00	0,00	260.488,61	0,00	435.941,70	0,00	8.326,61	10.351.730,26	11.056.487,18
Landesverband Rheinland-Pfalz	0,00	125.698,05	309.184,93	0,00	436.017,76	0,00	108.560,08	13.201.943,40	14.181.394,22
Landesgeschäftsstelle	0,00	42.900,00	38.892,52	0,00	332.911,77	0,00	12.138,81	416.147,87	842.990,97
Nachgeordnete Gebietsverbände	0,00	2.500,00	37.843,63	0,00	22.284,38	0,00	3.961,72	3.575.482,43	3.642.072,16
Landesverband Saar	0,00	45.400,00	76.736,15	0,00	355.196,15	0,00	16.100,53	3.991.630,30	4.485.063,13
Landesgeschäftsstelle	0,00	29.669,79	16.712,50	0,00	0,00	0,00	94.739,00	970.678,48	1.111.799,77
Nachgeordnete Gebietsverbände	0,00	0,00	22.106,96	0,00	35.036,11	0,00	2.495,43	2.372.027,33	2.431.665,83
Landesverband Sachsen	0,00	29.669,79	38.819,46	0,00	35.036,11	0,00	97.234,43	3.342.705,81	3.543.465,60



## D. Vermögensbilanz gemäß § 24 Abs. 6 PartG - Schuldposten und Reinvermögen

	A. Rückstellung		B. Verbindlichkeiten					C. Gesamtschuldposten	Reinvermögen	Summe Gesamtschuldposten und Reinvermögen
	I.	II.	II.	I.	III.	IV.	V.			
	Pensionsverpflichtungen	Sonstige Rückstellungen	Rückzahlungsverpflichtungen aus der staatlichen Teilfinanzierung	Verbindlichkeiten gegenüber Gliederungen	Verbindlichkeiten gegenüber Kreditinstituten	Verbindlichkeiten gegenüber sonstigen Darlehensgebern	Sonstige Verbindlichkeiten			
	EUR	EUR	EUR	EUR	EUR	EUR	EUR	EUR	EUR	EUR
Landesgeschäftsstelle	0,00	40.900,00	0,00	6.644,43	0,00	0,00	36.846,32	84.390,75	944.362,02	1.028.752,77
Nachgeordnete Gebietsverbände	0,00	0,00	0,00	3.618,64	0,00	0,00	4.101,68	7.720,32	2.654.472,39	2.662.192,71
Landesverband Sachsen-Anhalt	0,00	40.900,00	0,00	10.263,07	0,00	0,00	40.948,00	92.111,07	3.598.834,41	3.690.945,48
Landesgeschäftsstelle	0,00	18.680,68	0,00	327.264,09	0,00	120.000,00	0,00	493.864,63	53.803,16	547.667,79
Nachgeordnete Gebietsverbände	0,00	5.850,00	0,00	33.624,24	0,00	40,27	0,00	100.489,69	3.938.613,70	4.039.112,39
Landesverband Schleswig-Holstein	0,00	24.530,68	0,00	360.888,33	0,00	120.040,27	0,00	594.363,32	3.892.416,86	4.586.780,18
Landesgeschäftsstelle	0,00	27.893,64	0,00	15.828,56	0,00	101,97	0,00	64.237,72	31.447,28	95.685,00
Nachgeordnete Gebietsverbände	0,00	22.541,00	0,00	7.554,07	0,00	0,00	0,00	35.689,34	1.709.480,47	1.709.480,47
Landesverband Thüringen	0,00	50.434,64	0,00	23.382,63	0,00	101,97	0,00	99.923,06	1.705.239,41	1.805.165,47
Summe Bundespartei	531.491,00	3.976.198,45	0,00	2.997.153,42	0,00	309.040,75	0,00	10.026.481,72	77.760.728,37	87.786.210,09
Summe Landesgeschäftsstellen und CDU in Niedersachsen	743.383,00	1.861.661,10	0,00	4.669.866,00	0,00	2.086.524,46	100,00	10.561.439,89	23.868.053,90	34.409.493,79
Summe nachgeordnete Gebietsverbände	113.421,00	588.877,51	0,00	1.687.416,90	0,00	2.696.052,31	513.995,04	6.696.624,89	101.834.532,20	108.531.157,09
Summe Gesamtpartei	1.388.295,00	6.426.637,06	0,00	9.344.428,32	0,00	5.090.617,51	514.095,04	27.273.546,50	203.453.314,47	230.726.860,97

\* Übergeordneter Gebietsverband der Landesverbände Braunschweig, Hannover und Oldenburg



CDU 2021

**Erläuterungsteil****E. Zuwendungen (eingezahlte Mitglieds- oder Mandatsträgerbeiträge oder rechtmäßig erlangte Spenden) natürlicher Personen (§ 24 Abs. 8 i. V. m. § 18 Abs. 3 Satz 1 Nr. 3 PartG)**

<b><u>Zuwendungen</u></b>	<b><u>Betrag</u> <u>EUR</u></b>
Summe der Zuwendungen natürlicher Personen (Einnahmerechnung, Spalte 1 + Spalte 2 + Spalte 3)	85.784.990,49
abzüglich Summe der Zuwendungen natürlicher Personen, soweit sie den Betrag von 3.300,00 EUR übersteigen	13.311.728,28
abzüglich nicht zuschussfähige Zuwendungen	4.108,24
Summe der Zuwendungen natürlicher Personen bis 3.300,00 EUR	72.469.153,97
abzüglich in früheren Rechenschaftsberichten zu Unrecht ausgewiesener Zuwendungen	5.196,97
<b>Summe der Zuwendungen im Sinne von § 18 Abs. 3 Satz 1 Nr. 3 PartG</b>	<b>72.463.957,00</b>

**F. Ausweis der Spenden, Mitgliedsbeiträge und Mandatsträgerbeiträge an die Partei oder einen oder mehrere ihrer Gebietsverbände, deren Gesamtwert im Rechnungsjahr 10.000 EUR übersteigt (§ 25 Abs. 3 PartG)**

<u>Name</u>	<u>Anschrift</u>	<u>Betrag EUR</u>
ANH Hausbesitz GmbH & Co. Kommanditgesellschaft	Neheimer Markt 2 59755 Arnsberg	67.000,00
ABEKING & RASMUSSEN Schiffs- und Yachtwerft SE	An der Fähre 2 27809 Lemwerder	11.000,00
Adenauer, Dr. Patrick	Robert-Heuser-Straße 24 50968 Köln	51.170,80
Adlersztejn, Dr. Jusek	Wangenheimstraße 15 14193 Berlin	18.000,00
AEROXON INSECT CONTROL GMBH	Bahnhofstraße 35 71332 Waiblingen	12.500,00
Albani, Prof. Dr. Michael	Jückenweg 25 a 26160 Bad Zwischenahn	10.442,00
Albers, Eva	Tanneneck 25704 Meldorf	10.594,00
Alfred H. Schütte GmbH & Co. KG	Alfred-Schütte-Allee 76 51105 Köln	13.000,00
ALHO Immobilien GmbH & Co. KG	Waldbröler Straße 43 51597 Morsbach	20.000,00
Allianz Deutschland AG	Königinstraße 28 80802 München	30.000,00
Altenkamp, Norbert	Königsteiner Straße 49 65812 Bad Soden am Taunus	12.820,50
Althusmann, Dr. Bernd	Schnellenberger Weg 11 21394 Südergellersen OT Heiligenthal	12.176,18
Anclam, Wilfried Wilhelm	Lützner Straße 505 04209 Leipzig	30.000,00
Andreas Stihl AG & Co. KG	Badstraße 115 71336 Waiblingen	18.000,00
Angermayer, Christian Berthold	Canaletto Tower, 29th Floor, Flat 2901 257 City Road, UK-EC1V 1AD London	60.000,00
Anton Häring KG Werk für Präzisionstechnik	Anton-Häring-Straße 1 78585 Bubsheim	14.000,00
AR Seniorendienste GmbH	Bahnhofstraße 13 31303 Burgdorf	13.998,00
August Storck KG	Waldstraße 27 13403 Berlin	59.500,00
Autozentrum Niesky GmbH	Am Bahnhof 5 02906 Niesky	11.672,00
AVM Computersysteme Vertriebs GmbH	Alt-Moabit 95 10559 Berlin	20.000,00
Badziong, Pascal	Gärtnersweg 25 56566 Neuwied	10.209,20

CDU 2021

<u>Name</u>	<u>Anschrift</u>	<u>Betrag EUR</u>
Baldauf, Christian	Eisenbahnstraße 4-6 67227 Frankenthal	10.034,96
Banzer, Jürgen	Frankfurter Landstraße 6 a 61440 Oberursel (Taunus)	10.089,20
Barth, Thomas	Am Zuckerlottchen 1 55271 Stackeden-Elsheim	11.850,00
Baunach, Eberhard	Ringelnatzstraße 28a 50996 Köln	10.060,00
Bauwert AG	Lamer Straße 9 93444 Bad Kötzing	51.500,00
Bender, Regine	Am Bocksberg 1 38644 Goslar	10.010,00
Benevit Holding GmbH	Grasshoppersstraße 21 72116 Mössingen	39.900,00
Benning, Sybille	Dingbängerweg 350 48161 Münster	10.531,92
Bentele, Hildegard	Kolonnenstraße 4 10827 Berlin	10.630,00
Benz, Dr. Sebastian	Pfarriusstraße 3 50935 Köln	11.960,00
Berentelg, Hermann	Imbusch 33 49509 Recke	11.217,68
Berg, Christiane	Am Hof 3 23972 Groß Stieten	12.112,08
Berger, Frank	Genender Weg 16 47445 Moers	11.540,23
Berger, Hayo	Vor der Burg 8 38100 Braunschweig	15.500,00
Berger, Roland	Kurfürstendamm 213 10719 Berlin	11.500,00
Berrar, Dr. Carsten	Ellerhöweg 15 61348 Bad Homburg vor der Höhe	10.600,00
Beuth, Peter	Baumgartenstraße 53 65232 Taunusstein	11.023,68
Bewig, Frank	Finkenkruger Weg 55 A 13591 Berlin	10.141,20
Biadacz, Marc	Hüttentalstraße 3 71032 Böblingen	11.038,16
Biesenbach, Peter	Etapler Platz 2 42499 Hückeswagen	11.173,20
Bietmann Rechtsanwälte Steuerberater PartmbB	Kölner Straße 2 51429 Bergisch Gladbach	10.500,00
Blatz, Karl	Griegstraße 14 14193 Berlin	12.500,00
Boddenberg, Michael	Schweinfurter Weg 25 60599 Frankfurt am Main	11.940,00

<b><u>Name</u></b>	<b><u>Anschrift</u></b>	<b><u>Betrag EUR</u></b>
Bonacker, Michael	Parkstraße 13 61476 Kronberg im Taunus	11.600,00
Borgwardt, Siegfried	Alte Ziegelei 16 06901 Kemberg OT Reuden	15.498,00
Börlind Gesellschaft für kosmetische Erzeugnisse mbH	Lindenstraße 15 75365 Calw	11.000,00
Bouffier, Volker	Altenfeldsweg 42 35394 Gießen	10.970,00
Brand, Dr. Christoph-Matthias	Gustav-Freytag-Straße 31 60320 Frankfurt am Main	31.000,00
Braun, Prof. Dr. Helge	Walter-Süskind-Straße 9 35392 Gießen	23.908,20
Braun-Lüdicke, Barbara	Tränkelücke 1 34212 Melsungen	107.000,00
Brehmer, Heike	Am Horstberg 12 38855 Wernigerode	34.545,20
Bretz, Steeven	Paul-Neumann-Straße 95 14482 Potsdam	10.095,60
Brinkhaus, Ralph	Moltkestraße 56 33330 Gütersloh	13.772,03
Brohl, Ingo	Otto-Otten-Straße 39 a 47441 Moers	10.361,66
Bscher, Dr. Thomas Rudolf Querin Franz	Pferdmengesstraße 52 50968 Köln	30.153,39
Bundesverband Deutscher Versicherungs- kaufleute e.V.	Kekuléstraße 12 53115 Bonn	11.500,00
Bundesverband Paket & Expresslogistik e. V. (BIEK)	Dorotheenstraße 33 10117 Berlin	14.000,00
Bundesverband privater Anbieter sozialer Dienste e. V. (bpa)	Friedrichstraße 148 10117 Berlin	29.400,00
Bunge, Dr. Stephan	Asternstraße 2 17039 Wulkenzin OT Neuendorf	45.320,00
C.D. Wälzholz Gmbh & Co. KG	Feldmühlenstraße 55 58093 Hagen	15.000,00
CAPITAL TRUST GmbH, Vermarktungsgesellschaft für Grundbesitz	Neue Brücke 3 70173 Stuttgart	49.000,00
Check24 GmbH	Erika-Mann-Straße 62-66 80636 München	20.000,00
Chialo, Joe	Hoher Steinweg 4 13597 Berlin	19.810,06
CPO Holding (GmbH & Co.) KG	Bleichenbrücke 10 20354 Hamburg	25.000,00
Czaja, Mario	Hönower Straße 67 12623 Berlin	11.120,00
Daiss, Günter	Erlenstraße 32 71691 Freiberg am Neckar	25.310,23

CDU 2021

<u>Name</u>	<u>Anschrift</u>	<u>Betrag EUR</u>
Damerow, Astrid	Lerwall 2 25917 Leck	21.566,00
de Vries, Christoph	Alter Wall 69 20457 Hamburg	20.712,89
DEKRA e.V.	Handwerkstraße 15 70565 Stuttgart	19.999,00
Deutsche Vermögensberatung Aktiengesellschaft - DVAG	Wilhelm-Leuschner-Straße 24 60329 Frankfurt am Main	463.000,00
Deutscher Automaten-Großhandels- Verband (DAGV) e.V	Höller Weg 2 56332 Oberfell	14.000,00
DGBM Deutsche Gesellschaft f. Beratung und Management mbH	Zeppelinstraße 1 06130 Haale(Saale)	18.000,00
Dietmann, Michael	Oraniendamm 68 13469 Berlin	18.924,45
Dietmar Bücher Schlüsselfertiges Bauen GmbH & Co. KG	Veitenmühlweg 2 65510 Idstein	30.000,00
Dirk Rossmann GmbH	Isernhägener Straße 16 30938 Burgwedel	37.000,00
DocMorris N. V.	Avantisallee 152 NL-6422 RA Heerlen	19.000,00
Dohrmed Consulting GmbH	Hauptstraße 20 18609 Ostseebad Binz	49.500,00
Dommermuth, Judith	Friedensstraße 4 56410 Montabaur	40.000,00
Dommermuth, Ralph	Friedensstraße 4 56410 Montabaur	150.000,00
Dött, Marie-Luise	Joachim-Karnatz-Allee 15 10557 Berlin	12.124,00
Dr. Aldinger & Fischer Grundbesitz und Vermarktungs GmbH	Hagenstraße 26 14193 Berlin	14.800,00
Dr. August Oetker KG	Lutterstraße 14 33617 Bielefeld	41.000,00
Dr. August Wolff GmbH & Co. KG Arzneimittel	Sudbrackstraße 56 33611 Bielefeld	30.000,00
Dr. Helmut Rothenberger Holding GmbH	Spessartstraße 2-4 65779 Kelkheim (Taunus)	33.730,65
DR. KURT WOLFF GMBH & CO. KG	Johanneswerkstraße 34 - 36 33611 Bielefeld	30.000,00
Dr. Theiss Naturwaren GmbH	Michelinstraße 10 66424 Homburg - Saar	70.800,00
Dräger, Stefan	2. Ochsenkoppel 15 23566 Lübeck	12.500,00
Dregger, Burkard	Oraniendamm 10-6 13469 Berlin	17.180,00
Drillisch Netz AG	Wanheimer Straße 90-92 40468 Düsseldorf	20.000,00

<u>Name</u>	<u>Anschrift</u>	<u>Betrag EUR</u>
Droege Group AG	Poststraße 5-6 40213 Düsseldorf	300.000,00
Dünner, Johannes	An der Buchmühle 11 51519 Odenthal	10.699,87
Dürr, Dr. Heinz	Clayallee 349 14169 Berlin	10.300,00
Düvel, Dirk	Elbuferstraße 86a 21436 Marschacht	12.500,00
DZ Bank AG Deutsche Zentral- Genossenschaftsbank, Frankfurt am Main	Platz der Republik 60325 Frankfurt am Main	25.000,00
DZG (Deutsches Zentrum für Geriatrie) Berlin Betriebs GmbH & Co.	Kurfürstendamm 26a 10719 Berlin	19.400,00
Eckes, Peter Eugen	Kurt-Schumacher-Straße 41 55270 Zornheim	46.613,56
Ehler, Dr. Christian	Kladower Straße 11 14469 Potsdam OT Sacrow	10.263,55
Eichelbaum, Danny	Schloßstraße 43 14913 Jüterbog	13.121,69
Eisenmann, Dr. Susanne	In der Werre 14 A 70619 Stuttgart	17.350,00
Eisenwerk Wittigsthal GmbH	Eisenwerkstraße 1 08349 Johanngeorgenstadt	20.000,00
Elleke, Dr. Christian	Im Schwarzen Grund 20/22 14195 Berlin	15.950,00
Emil Reimann GmbH	Marie-Curie-Straße 11 01139 Dresden	12.625,00
Engelhardt, Andreas	Händlerstraße 23 33604 Bielefeld	15.190,00
ERGO Group AG	ERGO-Platz 1 40198 Düsseldorf	15.000,00
Erkert GmbH & Co. KG	Industriestraße 64 71560 Sulzbach an der Murr	15.000,00
Ermer, Roland	Am Schmelzteich 6 02994 Bernsdorf	11.182,85
ETT Marketing GmbH	Schmalbachstraße 16 38112 Braunschweig	13.289,38
Evonik Industries AG	Rellinghauser Straße 1-11 45128 Essen	45.000,00
Faber, Karl-Wilhelm	Gartenstraße 25 55232 Alzey	11.000,00
Fabian, Dr. Frank Martin	Schulenburgstraße 15 38446 Wolfsburg OT Nordsteimke	11.222,00
Falkenberg-Bahr, Barbara	Schloßstraße 24 71139 Ehningen	10.600,00
Färber, Hermann	Holzstraße 26 89558 Böhmenkirch	16.535,16

CDU 2021

<u>Name</u>	<u>Anschrift</u>	<u>Betrag EUR</u>
Feiler, Uwe	Spaatz Hauptstraße 40 14715 Havelaue OT Spaatz	23.251,51
Felix Böttcher GmbH & Co. KG	Stolberger Straße 351-353 50933 Köln	20.000,00
Felix Schoeller Holding GmbH & Co. KG	Burg Gretesch 1 49086 Osnabrück	24.900,00
Fenger Beton und Kies GmbH & Co. KG	Neue Straße 12a 06901 Kemberg	13.304,45
Ferlemann, Enak	Wilhelm-Heidsiek-Straße 23 27472 Cuxhaven	13.411,80
Flachsbarth, Dr. Maria	Vreesweg 17 30539 Hannover	10.424,96
flatexDEGIRO AG	Omniturm, Große Gallusstraße 16-18 60312 Frankfurt am Main	25.000,00
Flemm, Daniel	Falkenstrasse 1 42697 Solingen	15.386,53
Flüshöh, Oliver	An der Obstwiese 9 58332 Schwelm	12.158,00
Follmann, Holger	Austraße 5 63110 Rodgau	11.240,00
Fredermann, Rainer	Virchowstraße 2 30938 Burgwedel	10.879,37
Friederici, Oliver	Clayallee 349 14169 Berlin	15.682,00
Frieling, Dr. Anke	Oesterleystraße 78 22587 Hamburg	11.832,00
Frowein & Co. Beteiligungs AG	Friedrich-Ebert-Straße 127 42117 Wuppertal	20.000,00
Fuchs & Cie. Unternehmensberatung für Strategie und Kommunikation GmbH	Theresienhöhe 28 80339 München	11.000,00
Führer, Burchard	Kurfürstendamm 53 29352 Adelheidsdorf OT Großmoor	11.647,00
G+B Fundus II. Vermögensverwaltungs GmbH	Seehofstraße 15 14169 Berlin	15.000,00
Gahler, Michael	Hülshoffweg 7 65795 Hattersheim am Main	11.163,20
GALENpharma GmbH	Wittland 13 24109 Kiel	25.000,00
Gaul, Thomas	Vor dem Gatter 41 37281 Wanfried	10.120,00
Gauselmann AG	Merkur-Allee 1-15 32339 Espelkamp	11.000,00
Gebhart, Dr. Thomas	Röntgenstraße 4 76751 Jockgrim	17.578,50
Geerlings, Dr. Jörg	Auf dem Ufer 5 41460 Neuss	15.611,35

<b><u>Name</u></b>	<b><u>Anschrift</u></b>	<b><u>Betrag</u> <u>EUR</u></b>
Geiser, Alexander	Reichenbachweg 28 61462 Königstein im Taunus	12.500,00
Gemkow, Sebastian	Am Anger 29 04838 Eilenburg	13.377,00
Gerhold, Dr. Karl	Hanebuthwinkel 28 30655 Hannover	26.460,20
GetYourGuide Deutschland GmbH	Sonnenburger Straße 71-75 10437 Berlin	25.000,00
GFHK Immobilien Berlin GmbH	Leibnizstraße 49 10629 Berlin	20.000,00
GK Software SE	Waldstraße 7 08261 Schöneck / Vogtland	27.900,00
Globke, Marianne	Langenbachstraße 28 53113 Bonn	23.600,00
Globke, Werner	Zanderstraße 31 53177 Bonn	77.200,00
Goiny, Christian	Clayallee 349 14169 Berlin	16.489,42
Goldbeck, Jan-Hendrik	Feldbergstraße 1 60323 Frankfurt am Main	49.200,00
Goldbeck, Ortwin	Dünenweg 31 33649 Bielefeld	11.430,00
Golland, Gregor	Kurfürstenstraße 12 50321 Brühl	10.492,57
GP Günter Papenburg Aktiengesellschaft	Anderterstraße 99d 30559 Hannover	10.500,00
Greschner, Dr. Gottfried	Allensteiner Straße 24 76139 Karlsruhe	11.990,00
GRK Immobilien GmbH	Wächterstraße 15 04107 Leipzig	15.000,00
Gröhe, Hermann	Münsterplatz 13a 41460 Neuss	10.654,00
Gröhler, Klaus-Dieter	Uhlandstraße 64 10719 Berlin	19.239,73
Gröner Family Office GmbH	Binger Straße 40 14197 Berlin	40.000,00
Gröner, Christoph	Wilmsdorferstraße 39 10627 Berlin	20.000,00
Große, Manuela	Am Waldrand 37 14542 Werder (Havel)	10.240,00
Grosse-Brömer, Michael	Bahnhofstraße 1 21438 Brackel	13.513,38
Grosspeter, Horst	Steyrer Weg 6 50858 Köln	10.590,00
Groth, Klaus Erich	Kurfürstendamm 63 10707 Berlin	35.000,00



CDU 2021

<u>Name</u>	<u>Anschrift</u>	<u>Betrag EUR</u>
Grübel, Markus	Bahnhofstraße 27 73728 Esslingen am Neckar	32.742,88
Grund, Manfred	Bischof-Ludolf-Müller-Weg 1 37308 Heilbad Heiligenstadt	12.292,00
Gut Conow Holding GmbH + Co KG	Zansenweg 7 17258 Feldberger Seenlandschaft OT Wittenhagen	12.000,00
Gutperle, Werner	Industriestraße 25 68519 Viernheim	30.000,00
Gysan, Dr. Detlef	Kölner Weg 17 50858 Köln	10.800,00
Haase, Christian	Hersteller Straße 33 37688 Beverungen	20.404,00
Hagel, Horst	Haakestraße 79 21075 Hamburg	10.120,00
Hagen, Aurel	Voigdhäger Weg 8 18442 Wendorf	19.000,00
Hahne Familien GmbH & Co. KG	Leistlinger Straße 10 30826 Garbsen	11.000,00
Hailfinger, Manuel	Kirchbergstraße 10 72820 Sonnenbühl	11.790,39
Haindl, Elisabeth	Freiherr-vom-Stein-Straße 48 60323 Frankfurt am Main	10.255,65
Halsdorfer + Ingenieure Projekt GmbH	Weserstraße 6 31303 Burgdorf	20.000,00
Hanke, Torsten	Klosterstraße 14 17033 Neubrandenburg	10.500,00
Hänsel, Finn Age	Metzer Straße 7 10405 Berlin	10.120,00
HanseMerkur Krankenversicherung AG	Siegfried-Wedells-Platz 1 20354 Hamburg	25.000,00
Hardt, Jürgen	Elisenstraße 11 42651 Solingen	12.819,20
Hartinger jr., Richard	Behrenstraße 44 - 64 31737 Rinteln	10.500,00
Hartmann, Christian	Karl-Marx-Straße 16 01109 Dresden	10.518,64
Haseloff, Dr. Rainer	Fleischerstraße 4 06886 Lutherstadt Wittenberg	14.669,00
Haser, Raimund	Nach Stadels 3 88353 Kißlegg	10.936,00
Hauer, Matthias	Hohe Buchen 11 45133 Essen	16.781,00
Hausmann, Wilhelm Norbert	Hausmannsfeld 102 46047 Oberhausen	10.637,85
Havellandhalle-Freizeitsport-GmbH & Co. KG	Alte Dorfstraße 32 14624 Dallgow-Döberitz OT Seeburg	14.500,00

<b><u>Name</u></b>	<b><u>Anschrift</u></b>	<b><u>Betrag</u></b> <b><u>EUR</u></b>
Hebbel, Stefan	Hamberger Straße 24 51381 Leverkusen	13.232,56
Hegemann, Jörg	Schlehenstraße 54 59063 Hamm	18.061,00
Heil, Mechthild	Kirchberg 26 56626 Andernach	20.095,08
Heilmann, Prof. Thomas	Clayallee 349 14169 Berlin	48.610,60
Heinen-Esser, Ursula	Enckestraße 4 50935 Köln	11.241,15
Heinrich Schmid GmbH & Co. KG	Siemensstraße 20 72766 Reutlingen	13.000,00
Heinrich Schmidt Holding GmbH & Co. KG	Duvenstraße 294 - 304 41238 Mönchengladbach	25.000,00
Henke, Rudolf	Bendstraße 36 52066 Aachen	15.854,00
Herder, Manuel	Ibentalstraße 1 79256 Buchenbach	10.085,92
Herrenknecht, Dr.-Ing. E. h. Martin	Waldweg 9 77963 Schwanau OT Allmannsweiler	298.450,00
Herz, Arne	Uhlandstraße 64 10719 Berlin	10.059,00
HGDF Familienholding GmbH & Co. KG	Raiffeisenstraße 13 24941 Flensburg	40.000,00
Hilbers, Reinhold	Friesenweg 13 49835 Wietmarschen	11.623,18
Hilzinger, Helmut	Schloßstraße 3 77731 Willstätt	15.000,00
HoHa Holding GmbH	Straßburger Straße 58 10405 Berlin	45.000,00
Hollweg, Karin	Alten Eichen 36a 28359 Bremen	10.124,76
Hollweg, Uwe	Alten Eichen 36a 28359 Bremen	25.480,84
Holsten, Eike	Ermsländer Weg 15 27356 Rotenburg (Wümme)	10.308,80
Holthoff-Pförtner, Dr. Stephan	Riesweg 2 45134 Essen	11.348,14
Hommels, Dr. Klaus	Via Serlas 21 d CH-7500 St. Moritz	100.000,00
Honka, Hartmut	Rathenaustraße 8 63303 Dreieich	10.716,30
Hoppenstedt, Dr. Hendrik	Walderseestraße 21 30177 Hannover	12.439,54
Hoschke & Consorten Public Relations GmbH	Heimhuder Straße 56 20148 Hamburg	59.000,00

CDU 2021

<u>Name</u>	<u>Anschrift</u>	<u>Betrag</u> <u>EUR</u>
HRS GmbH	Breslauer Platz 4 50668 Köln	50.000,00
Hübner, Detlef	Wallufer Straße 9 65343 Eltville am Rhein	12.999,00
Hunold, Joachim	Mörsenbroicher Weg 69 40470 Düsseldorf	10.138,60
IBC Solar AG	Am Hochgericht 10 96231 Bad Staffelstein	10.001,00
IKN GmbH Ingenieurbüro-Kühlerbau- Neustadt	Herzog-Erich-Allee 1 31535 Neustadt am Rübenberge	11.500,00
Imhoff, Frank	Stromer Landstraße 43 28197 Bremen	12.074,40
Ince, Senol	Koenigsallee 63 14193 Berlin	55.000,00
Interstuhl Büromöbel GmbH & Co. KG	Brühlstraße 21 72469 Meßstetten	15.000,00
IPLAN Planungsgesellschaft mbH	Bernhardstraße 68 09126 Chemnitz	10.500,00
Irmer, Hans-Jürgen	Blankenfeld 47 35578 Wetzlar	10.404,36
ITG Ingenieur-, Tief-, und Gleisbau GmbH	Koppelstraße 37 18439 Stralsund	15.400,00
J. Müller Aktiengesellschaft	Neustadtstraße 15 26919 Brake	10.334,00
jab Anstoetz international GmbH & Co. KG	Potsdamer Straße 160 33719 Bielefeld	14.999,00
Jacob Sönnichsen AG	Am Industriehafen 3 24937 Flensburg	15.000,00
Jacobs, Dr. Andreas	Johnsallee 18 20148 Hamburg	12.000,00
Jaeger, Johann Friedrich	Ackerweg 7 58313 Herdecke	43.000,00
Jansen, Christoph	Gneisenaustraße 13 53173 Bonn	17.670,24
JARA Holding GmbH	Fuhrentwiete 10 20355 Hamburg	14.140,68
Jarzombek, Thomas	Am Binnenwasser 14 40474 Düsseldorf	11.862,00
JB-Growth GmbH	Attilastraße 18 12529 Schönefeld	44.500,00
JB-Ventures GmbH	Attilastraße 18 12529 Schönefeld	40.000,00
Joh. Berenberg, Gossler & Co. KG	Neuer Jungfernstieg 20 20354 Hamburg	50.000,00
Jörn Kreke Holding KG	Kabeler Straße 4 58099 Hagen	15.000,00

<b><u>Name</u></b>	<b><u>Anschrift</u></b>	<b><u>Betrag</u></b> <b><u>EUR</u></b>
Juhnke, Dr. Robbin	Britzer Damm 113 12347 Berlin	14.375,00
Jung, Ingmar	Geisbergstraße 17 65193 Wiesbaden	10.430,00
Kahl, Christoph Alexander	Marienburger Straße 17 50968 Köln	531.290,00
Kahmann, Hagen	Am Sandwerder 26 14109 Berlin	35.300,00
Kappus, Christoph	Eppsteinerstraße 1c 61440 Oberursel (Taunus)	11.883,84
Karan, Ian Kiru	Frauenthal 27 20149 Hamburg	22.000,00
Karjetta, Barbara	Merckstraße 50 64342 Seeheim-Jugenheim	20.000,00
Karliczek, Anja	Zu den Klippen 40 49545 Tecklenburg OT Brochterbeck	15.536,00
Kartes, Torbjörn	Hafenstraße 85 67061 Ludwigshafen am Rhein	26.259,96
Kauri CAB Management GmbH	Leibnizstraße 49 10629 Berlin	11.270,00
KAWO Ing GmbH	Albert-Schweizer-Straße 11 18442 Wendorf OT Groß Lüdershagen	12.500,00
Keding, Anne-Marie	Tucholskystraße 3 39116 Magdeburg	13.161,00
Kemper, Dr. Wilhelm	Marienburger Straße 35 50968 Köln	50.045,00
KiK Textilien und Non-Food GmbH	Siemensstraße 21 59199 Bönen	15.000,00
Kineke, Ludger	Bismarckstraße 81 42115 Wuppertal	14.864,78
Kippels, Dr. Georg	Langemarckstraße 16 50181 Bedburg	10.026,38
Kirchhoff, Arndt Günter	Oberer Kehlberg 9 57439 Attendorn	14.200,00
KKL Consulting GmbH	Leibnizstraße 53 10629 Berlin	15.000,00
Klang, Dr. Klaus	Zum Wiesgen 65 39116 Magdeburg	10.390,00
Klasmann-Deilmann GmbH	Georg-Klasmann-Straße 2 - 10 49744 Geeste	15.000,00
Klatten, Susanne	Seedammweg 55 61352 Bad Homburg vor der Höhe	50.001,00
Klein, Dr. Ottilie	Triftstraße 41 13353 Berlin	15.649,00

CDU 2021

<u>Name</u>	<u>Anschrift</u>	<u>Betrag EUR</u>
Klepsch, Barbara	Leipziger Straße 103 01127 Dresden	13.773,00
KLH Kabel- und Leitungsbau GmbH Hannover	Raiffeisenstraße 12 31275 Lehrte	11.250,00
Klinikum Döbeln GmbH	Sörmitzer Straße 10 04720 Döbeln	15.000,00
Knauf, Nikolaus	Von-Rechteren-Limpurg-Straße 10 97348 Markt Einersheim	49.900,00
Knauf, Thies K.	Schloß Lilienhof 79241 Ihringen	10.045,00
Kobrow, Jörn	Dreescher Markt 4 19061 Schwerin	10.120,00
Koeppen, Jens	Grüner Ring 26 16306 Berkholz-Meyenburg	16.253,87
Kögel, Karlheinz	Hermann-Sielcken-Straße 43 76530 Baden-Baden	17.972,00
Koob, Markus	Kronberger Straße 16 61440 Oberursel (Taunus)	10.220,00
KOSATEC Computer GmbH	Carl-Miele-Straße 3 38112 Braunschweig	37.500,00
Kramp-Karrenbauer, Annegret	Am Heidknüppel 15 66346 Püttlingen	13.455,92
Kretschmer, Michael	Dresdener Straße 6 02826 Görlitz	16.124,00
Krings, Prof. Dr. Günter	Regentenstraße 11 41061 Mönchengladbach	11.930,00
Krone Management + Technologie GmbH & Co. KG	Löhleinstraße 15 14195 Berlin	20.000,00
Kronschnabel, Kai	Zu dem Balken 25 38448 Wolfsburg	12.530,00
Kühne, Prof. Dr. h.c. Klaus-Michael	Dorfstraße 50 CH-8834 Schindellegi	70.306,80
Küntzle, Dr. Stefan	Stuttgarter Straße 58 74321 Bietigheim-Bissingen	15.000,00
Kunzi, Hugo	Leiblweg 35 70192 Stuttgart	10.620,00
Kunzmann, Thaddäus	Im Wiesengrund 7/1 72622 Nürtingen	15.811,05
Kurze, Markus	Carl-Zeller-Weg 6 39288 Burg (bei Magdeburg)	10.572,00
Laepple, Klaus	Rilkestraße 1 40474 Düsseldorf	23.562,00
Lakenmacher, Björn	Wiesensteg 6 15749 Mittenwalde	14.318,69
Lammert, Matthias	Limburger Straße 122/36 65582 Diez	10.995,08

<b><u>Name</u></b>	<b><u>Anschrift</u></b>	<b><u>Betrag EUR</u></b>
Langmann, Annegret Ilse Marie	Merckstraße 40 64342 Seeheim-Jugenheim	25.000,00
Lapp, Andreas	Rosentalstraße 56 70563 Stuttgart	105.030,68
Laschet, Armin	Martinstraße 8 52062 Aachen	12.019,20
Lauk, Prof. Dr. Kurt Joachim	Gustav-Siegle-Straße 80 70193 Stuttgart	11.240,00
Laumann, Karl-Josef	Saerbecker Damm 193 48477 Hörstel	11.881,20
Leikert, Dr. Katja	Rostocker Straße 47 63486 Bruchköbel	29.763,24
Leinemann, Friedrich-Wilhelm	Am Wehberg 8 37191 Katlenburg-Lindau	31.500,00
Lieb, Ernst	Lindenweg 1 38559 Wagenhoff	30.000,00
Liebherr-International Deutschland GmbH	Hans-Liebherr-Straße 45 88400 Biberach an der Riß	30.000,00
Lienenkämper, Lutz	Mendelssohnstraße 37 40670 Meerbusch	10.962,00
Lindemann-Berk, Cornel	Bachemer Straße 6 50226 Frechen	10.904,52
Lindhorst, Jürgen	Schmalhorn 13 29308 Winsen (Aller)	10.300,00
Linnemann, Dr. Carsten	Liboriberg 21 33098 Paderborn	10.652,00
Linsenhoff, Ann Kathrin	Reitanlage Schafhof Schwalbacher Straße 1 61476 Kronberg	13.000,00
Lips, Patricia	Gänseeck 7 63322 Rödermark	16.953,56
Loick Trade GmbH	Heide 26 46286 Dorsten	15.652,99
Lortz, Frank Josef	Max-Planck-Straße 57 63500 Seligenstadt OT Froschhausen	14.564,85
Lorz, Prof. Dr. Ralph Alexander	An der Leimenkaut 9a 65207 Wiesbaden	10.790,00
Löttgen, Bodo	Rollberg 7 51588 Nümbrecht	12.404,00
LÖWEN ENTERTAINMENT GmbH	Saarlandstraße 240 55411 Bingen am Rhein	19.750,00
Lüder, Sebastian	Weinberg 64 31134 Hildesheim	15.000,00
Ludes, Stefan Franz	Bertiniweg 2 14469 Potsdam	17.000,00
Ludwig, Dr. Saskia	In der Heide 1 14476 Potsdam	15.999,54

CDU 2021

<b><u>Name</u></b>	<b><u>Anschrift</u></b>	<b><u>Betrag</u></b> <b><u>EUR</u></b>
Luton Verwaltungs GmbH	Friedrichstraße 95 10117 Berlin	250.000,00
Magwas, Yvonne	Altmarkt 4 08209 Auerbach / Vogtland	29.048,92
Mähren AG	Kurfürstendamm 150 10709 Berlin	30.000,00
Männche, Winfried	Am Pfortengraben 7a 63075 Offenbach am Main	13.320,00
Marewski, Bernhard	Saarbrücker Straße 17 a 51375 Leverkusen	10.339,60
Märklin, Johannes	Kaiser-Friedrich-Promenade 149 61352 Bad Homburg vor der Höhe	17.800,00
Marquardt GmbH	Schlossstraße 16 78604 Rietheim-Weilheim	50.000,00
Mayfair Vermögensverwaltungs SE	Große Theaterstraße 1 a 20354 Hamburg	45.000,00
Meister, Dr. Michael Günther	Talstraße 23 64625 Bensheim	15.506,70
Melzer, Heiko	Hoher Steinweg 4 13597 Berlin	12.300,00
Merkel, Dr. Angela	Büro Bundeskanzlerin a.D. Unter den Linden 71 10117 Berlin	22.393,20
Mertens, Anton	c/o OSMAB Holding AG Leibnitzpark 4 51503 Rösrath	20.000,00
Merz Pharma GmbH & Co. KGaA	Eckenheimer Landstraße 100 60318 Frankfurt am Main	20.000,00
METALL NRW Verband der Metall- und Elektro-Industrie Nordrhein-Westfalen e.V.	Uerdinger Straße 58-62 40474 Düsseldorf	80.513,10
Meysner, Markus	Liobastraße 3 36100 Petersberg	11.554,00
MIAVIT GmbH	Robert-Bosch-Straße 3 49632 Essen	10.255,65
Michael, Dr. Arndt	Scheffelstraße 8 79102 Freiburg im Breisgau	12.202,00
Minkel, Klaus	Pfarrwiese 2 61118 Bad Vilbel	13.975,81
Mitteldeutsche Braunkohlengesellschaft mbH	Glück-Auf-Straße 1 06711 Zeitz	19.000,00
Mittelsten Scheid, Dr. Werner Georg (genannt Jörg)	Hosfelds Katernberg 10 42113 Wuppertal	15.000,00
Mölter, Leander	Heinrich-Heine-Straße 11 76744 Wörth am Rhein	17.183,00
MOSOLF SE & Co. KG	Dettinger Straße 157-159 73230 Kirchheim unter Teck	17.500,00

<b><u>Name</u></b>	<b><u>Anschrift</u></b>	<b><u>Betrag</u></b> <b><u>EUR</u></b>
MR Handels GmbH	Robert-Bosch-Breite 9 37079 Göttingen	24.000,00
Müller, Axel	Mendelssohnstraße 21 88250 Weingarten	16.229,20
Müller, Marc	Witzlebenstraße 7 14057 Berlin	11.999,00
Müller, Sepp	Adam-Weise-Straße 32 06773 Gräfenhainichen	10.138,00
Müller-Klepper, Petra	Rothmühlstraße 7 65375 Oestrich-Winkel	11.477,97
Münchener Rückversicherungs- Gesellschaft Aktiengesellschaft in München	Königinstraße 107 80802 München	15.000,00
Nacke, Jens	Mansholter Straße 15 26215 Wiefelstede	11.496,50
Näder, Prof. Otto Max Hans-Georg	Am Weinberg 2 37115 Duderstadt	250.000,00
Nettekoven, Jens-Peter	Kreuzbergstraße 31a 42899 Remscheid	10.233,57
Nettelstroth, Ralf	Rüggeseiek 36 33719 Bielefeld	11.202,32
Nicolaisen, Sven	An der Linnau 15 24997 Wanderup	15.264,00
Nienhaus, Christian	Am Laimbuck 11 79427 Eschbach	11.009,03
NILES-SIMMONS-HEGENSCHEIDT GmbH	Zwickauer Straße 355 09117 Chemnitz	30.000,00
Nixdorf, Renate	Harbortweg 10b 33102 Paderborn	20.000,00
Nolten, Dr. Ralf	Bergstraße 71 52372 Kreuzau	10.421,98
Nordmann, Jürgen	Giesendorf 1 18573 Ramin	15.500,00
Nota GmbH	Dorfstraße 5 25761 Westdeichstrich	20.000,00
Ochs, Heinrich Werner	Bahnhofstraße 37 55481 Kirchberg (Hundsrück)	11.872,00
Oetker, Carl Ferdinand	Lutterstraße 14 33617 Bielefeld	20.000,00
Oetker, Dr. Alfred	Friedhofstraße 70 33659 Bielefeld	20.000,00
Oetker, Dr. Arend	Bismarckallee 22 14193 Berlin	127.000,00
Omniamea GmbH	Wichertstraße 45 10439 Berlin	20.000,00
Oppelt, Dirk	Bahnhofstraße 12 69151 Neckargemünd	52.500,00



CDU 2021

<b><u>Name</u></b>	<b><u>Anschrift</u></b>	<b><u>Betrag EUR</u></b>
Oster, Josef	Clemensstraße 18 56068 Koblenz	11.764,36
Ostermann, Dr. Tim	Haselweg 11 32584 Löhne	10.297,00
Otte-Kinast, Barbara	Zum Dachtelfeld 29 31848 Bad Münster	10.209,68
Pahlmann, Ingrid	Alte Poststraße 6 38518 Gifhorn	12.697,62
PANDION AG	Im Mediapark 8 50670 Köln	20.000,00
Pauly, Erik	Rathausplatz 1 78166 Donaueschingen	12.742,70
Peill, Dr. Eberhard Edmund Peter	Gut Ollesheim, Ollesheim 1 52388 Nörvenich	15.300,00
Petelkau, Bernd	Am Lindenweg 11 50933 Köln	13.680,00
Peter Jungen Holding GmbH	Lindenallee 14 50968 Köln	73.407,30
Philip Morris Gesellschaft mit beschränkter Haftung	Am Haag 14 82166 Gräfelfing	15.000,00
Phönix-Bau GmbH	Zschorlauer Straße 56 08280 Aue	11.699,00
Pierenkemper, Dr. Roger	Renthof 13 35037 Marburg	14.000,00
Piwarz, Christian	Pirnaer Landstraße 202 01259 Dresden	13.451,00
Plonsker, Romina	Hahnenstraße 88 50259 Pulheim	10.086,11
Ploß, Dr. Christoph	Hegestraße 9 20251 Hamburg	17.262,89
Pols, Eckhard	Wilhelm-Reinecke-Straße 53 21335 Lüneburg	11.230,75
Popken Fashion GmbH	Am Waldrand 19 26180 Rastede	15.000,00
Prajs Vermögensverwaltungs GmbH & Co. Grundbesitz KG	Friedrichstraße 30 10969 Berlin	11.000,00
Projektbau Pfeiderer GmbH & Co.KG.	Marktstraße 54 71364 Winnenden	22.500,00
Puttnins-von Trotha, Thies	Hofgut Nonnenau 65462 Ginsheim-Gustavsburg	10.870,00
Quandt, Dr. Gabriele	Am Pilgerrain 17 61352 Bad Homburg vor der Höhe	15.000,00
Quandt, Stefan	Seedammweg 55 61352 Bad Homburg vor der Höhe	50.001,00
R+V Versicherung AG	Raiffeisenplatz 1 65189 Wiesbaden	15.000,00

<b><u>Name</u></b>	<b><u>Anschrift</u></b>	<b><u>Betrag</u></b> <b><u>EUR</u></b>
Rachel, Thomas Walther	Binsfelder Straße 95 52351 Düren	21.988,00
Radicke, Timon	Feldkampstraße 43 44625 Herne	10.871,78
Radomski, Kerstin	Birkendyk 8 47803 Krefeld	10.266,00
Raettig, Dr. Lutz Roger	Wöhlerstraße 13 60323 Frankfurt am Main	14.029,60
Raschen, Thorsten	Gansebrook 37 27580 Bremerhaven	12.157,20
Redmann, Dr. Jan	Rote-Mühle-Weg 41 16909 Wittstock/Dosse	12.650,76
Reese, Philipp	Dorfstraße 7a 32689 Kalletal	10.500,00
Rehm, Florian	Neuer Weg 9 38302 Wolfenbüttel	52.193,00
Reinhart, Prof. Dr. Wolfgang	Tannenweg 3 97941 Tauberbischofsheim	12.279,52
Reul, Herbert	Im Dorffeld 8 42799 Leichlingen	11.368,02
Reul, Michael	Im Kleinen Feld 10 63486 Bruchköbel	10.742,72
Rheinmetall AG	Rheinmetall Platz 1 40476 Düsseldorf	43.000,00
Richstein, Barbara	Am Tiefen Grund 4 14612 Falkensee	12.732,41
Riedel, Klaus-Peter	Hennebergstraße 8 98527 Suhl	10.380,00
Rippel, Günther	Vor dem Felde 7 38448 Wolfsburg	33.100,00
Rissmann, Sven Nico	Triftstraße 41 13353 Berlin	14.307,25
Ritterbusch, Thomas	Lüerstraße 7 30175 Hannover	15.000,00
Rohwer, Lars	Kesselsdorfer Straße 41 01159 Dresden	10.889,72
Rolfs Consulting und Verwaltungs-GmbH	Leibnizstraße 58 10629 Berlin	20.000,00
Rolfs, Prof. Dr. Arndt Thomas Florian	Leibnizstraße 58 10629 Berlin	44.999,00
Rommel, Catherine Lucienne	Dillweg 17 70619 Stuttgart	15.490,01
Rößler, Frank	Küppelstein 27 42857 Remscheid	16.422,00
Rossmann Beteiligungs GmbH	Isernhägener Straße 16 30938 Burgwedel	25.000,00

CDU 2021

<u>Name</u>	<u>Anschrift</u>	<u>Betrag EUR</u>
Rotkäppchen-Mumm Sektkellereien GmbH	Sektkellereistraße 5 06632 Freyburg (Unstrut)	15.000,00
Rouenhoff, Stefan	Grenzweg 27 47574 Goch	21.370,00
Röwekamp, Thomas	Kohlhökerstraße 56 28203 Bremen	11.636,81
Rüddel, Erwin	Hüingsberg 6 53578 Windhagen	12.241,66
Ruhl, Michael	Freiherr-vom-Stein-Straße 3 36358 Herbstein	10.947,20
Ruland, Stefan	Kanzlerstraße 3 06406 Bernburg (Saale)	13.712,31
Rüther, Andreas	Martin-Luther-Straße 12a 33729 Bielefeld	10.155,09
Sallier, Jürgen	Kirchweg 28B 21365 Adendorf	12.290,84
Sator, Alexander Paul	Elbchaussee 56 22765 Hamburg	50.000,00
Sauer, Dr. med. Roxana	Mörfelder Straße 38 64521 Gross-Gerau	10.320,00
Schambach, Stephan	Am Zirkus 18 10117 Berlin	370.000,00
Scharfe, Nico	Innocentiastraße 33 20144 Hamburg	11.500,00
Scharrenbach, Ina	Zum Streb 9 59174 Kamen	13.981,00
Schede, Dr. Christian	Bassermannweg 25 12207 Berlin	10.500,00
Scheer, Prof. Dr. August-Wilhelm	Finkenstraße 10 66125 Saarbrücken	10.249,90
Schellenberger, Dr. Gunnar	Fliederstraße 1a 39221 Bördeland OT Biere	11.572,20
Schick, Torsten	Bömbergring 9 58636 Iserlohn	12.316,00
Schimke, Jana	Fontaneweg 17 15834 Rangsdorf	11.106,16
Schlegelmilch, Dr. Hans Peter	Pollerbäumchen 1 41169 Mönchengladbach	15.790,81
Schlottmann, Claudia	Tizianweg 98 40724 Hilden	11.709,14
Schmidt, Stephan	Oraniendamm 10-6 13469 Berlin	13.361,00
Schmidt, Thomas	Obergasse 7 09217 Burgstädt	11.901,00
Schmidtke, Prof. Dr. Claudia	Goldberg 1 23562 Lübeck	10.402,00

<b><u>Name</u></b>	<b><u>Anschrift</u></b>	<b><u>Betrag</u> <u>EUR</u></b>
Schnellecke, Prof. Rolf	Kiefernweg 7 38446 Wolfsburg	19.061,29
Schnieder, Patrick	Im Hammesgarten 24 54687 Arzfeld	11.511,16
Scholpp, Martin	Schottstraße 108 70192 Stuttgart	15.100,00
Schön Klinik SE	Balanstraße 71 a 81541 München	20.000,00
Schröder, André	Damaschkestraße 5 06526 Sangerhausen	22.233,44
Schröder, Rackham Felix	Wildpfad 28 14193 Berlin	12.800,00
Schrumpf, Fabian	Schangstraße 29G 45259 Essen	12.769,92
Schuler, Peter	Vierherrenwald 53 66679 Losheim	10.048,00
Schultze-Berndt, Jörn Jakob	Oraniendamm 10-6 13469 Berlin	10.868,00
Schulze, Christoph	Lückenwald 6 15806 Zossen OT Dabendorf	14.990,40
Schütte, Dr. Albrecht	Reilsheimer Straße 43/3 69245 Bammental	19.743,52
Schwarz-Schütte, Patrick Anton Walther	Rotthäuser Weg 30 40629 Düsseldorf	105.671,00
Schwollener Sprudel GmbH & Co. KG	Am Sauerbrunnen 21-23 55767 Schwollen	10.996,95
Seibeld, Cornelia	Clayallee 349 14169 Berlin	13.540,00
Seitner, Rouven	Am Breiten Weg 5 55234 Erbes-Büdesheim	10.120,00
Sendker, Reinhold	Georg-von-Nagel-Weg 6 59320 Ennigerloh	10.285,20
Simon, Roman	Kolonnenstraße 4 10827 Berlin	12.049,20
Singer, Philippe A.	Schwarzwaldstraße 167 75173 Pforzheim	17.081,03
Skjerven, Einar	Delbrückstraße 21 14193 Berlin	11.240,00
Sonnenschein, Thorsten	Friedrich-Breuer-Straße 62 53225 Bonn	11.495,00
Spahn, Jens	Hindenburgallee 24 48683 Ahaus	15.660,00
Specht Kalleja + Partner Beratende Ingenieure GmbH	Keplerstraße 8-10 10589 Berlin	15.000,00
Spielvogel, Sven	Straße der Freundschaft 9 08280 Aue-Bad Schlema	10.060,00

CDU 2021

<u>Name</u>	<u>Anschrift</u>	<u>Betrag</u> <u>EUR</u>
Standfuß, Stephan	Clayallee 349 14169 Berlin	12.160,00
Statzkowski, Andreas	Stubenrauchstraße 118 12357 Berlin	14.376,00
Steffel, Frank	Oraniendamm 10-6 13469 Berlin	12.020,00
Stehr, Simone-Tatjana	Prinzenstraße 15 c 46147 Oberhausen	10.871,98
Steier, Andreas	Lindenstraße 16 54331 Pellingen	16.239,36
Stein, Peter	Unterdorf 6c 18182 Mönchhagen	25.411,86
Steineke, Sebastian	Zum Herrgottsgraben 22 16816 Neuruppin	16.692,80
Stettner, Dirk	Berliner Straße 38 13189 Berlin	15.992,00
Stier, Dieter	Merseburger Straße 77 06667 Weißenfels	11.691,00
Stocksmeier, Dirk-Hinrich	Berchtesgadener Straße 8 10779 Berlin	10.600,00
Stork, Bernhard	Narzissenweg 9b 39326 Wolmirstedt OT Glindenberg	12.000,00
Sträßer, Martin	Am Stadtpark 33 42489 Wülfrath	10.070,32
STRELAPARK Einkaufszentrum GmbH & Co.KG	Mühlendamm 1 24113 Kiel	12.490,00
Streletzki, Ekkehard	Herthastraße 19 A 14193 Berlin	15.000,00
Stullich, Andrea	Weißenburg 3b 48432 Rheine	14.185,00
Sturm, Andreas	Bürgermeister-Ewald-Butz-Straße 5 68809 Neulußheim	28.325,35
Südzucker AG	Maximilianstraße 10 68165 Mannheim	48.000,00
Suhr, Rolf	Fasanenweg 18 21644 Sauensiek	10.624,00
Talos Beteiligungen GmbH	Taudentzienstraße 6 10789 Berlin	49.000,00
Tebroke, Dr. Hermann-Josef	Roteichenweg 1 51789 Lindlar	14.174,00
Tenberken, Erik	Norbertstraße 34 50670 Köln	10.600,00
Termühlen, Dr. Bernhard	Gut Möhlhorst 24357 Fleckeby	19.900,00

<b><u>Name</u></b>	<b><u>Anschrift</u></b>	<b><u>Betrag</u></b> <b><u>EUR</u></b>
Thiele, Ulf	Herrenmoorweg 9 26849 Filsum OT Stallbrüggerfeld	12.816,21
Thomas J.C. Matzen GmbH	Rothenbaumchaussee 54 20148 Hamburg	20.000,00
Thomas Philipps GmbH & Co. KG	Osnabrücker Straße 21 49143 Bissendorf	12.000,00
Thümler, Björn	Hamburger Straße 8 27804 Berne	11.771,18
Tiemann, Dr. Dietlind	Neue Weinberge 21 14776 Brandenburg an der Havel	30.546,12
Tietz, Michael	Föhrenschlucht 7 21244 Buchholz in der Nordheide	10.120,00
Tipi, Ismail	Hans-Hemberger-Straße 9 63150 Heusenstamm	10.168,77
Toepffer, Dirk	Ihmer Straße 61 30457 Hannover	13.038,00
Tönnies Holding ApS & Co. KG	In der Mark 2 33378 Rheda-Wiedenbrück	24.800,00
Toporowicz, Thomas Frank Maximilian	Friedrich-Springorum-Straße 48 40237 Düsseldorf	100.000,00
Trienekens, Hellmut	Windberger Kirchweg 73A 41749 Viersen	10.486,26
TRUMPF SE + Co. KG	Johann-Maus-Straße 2 71254 Ditzingen	110.000,00
Tsobanelis-Görgen, Afroditi	Theodor-Storm-Straße 13a 61350 Bad Homburg vor der Höhe	11.592,30
Tullner, Marco	Schwalbenweg 21 06110 Halle (Saale)	11.144,56
Uhl, Markus	Magdeburger Straße 6 66424 Homburg	34.500,00
Union Asset Management Holding AG	Weißfrauenstraße 7 60311 Frankfurt am Main	35.001,00
UNITI-Kraftstoff Gesellschaft mit beschränkter Haftung	Jägerstraße 6 10117 Berlin	37.000,00
van Aerssen, Rick Georg	Am Leonhardsbrunn 23 60487 Frankfurt am Main	20.180,00
van Meeteren, Udo	Jägerhofstraße 29 40479 Düsseldorf	16.000,00
Verband der Chemischen Industrie e.V.	Mainzer Landstraße 55 60329 Frankfurt am Main	131.500,00
Verband der Privaten Bausparkassen e.V.	Klingelhöferstraße 4 10785 Berlin	10.500,00
Vesica Holding GmbH & Co. KG	Fasanenstraße 77 10623 Berlin	15.000,00
Vespermann, Harald	Haldensleber Straße 8 38442 Wolfsburg	42.710,00

CDU 2021

<u>Name</u>	<u>Anschrift</u>	<u>Betrag</u> <u>EUR</u>
Vetter GmbH Omnibus- und Mietwagenbetrieb	Hinsdorfer Weg 1 06780 Zörbig OT Salzfurkapelle	10.500,00
Vieregge, Kerstin	Hüttenhau 2 32699 Exertal	18.720,00
Vogt, Dr. Stephan	Lüerstraße 42 30175 Hannover	10.120,00
Voigt, Carsten	Müngstener Straße 28 42659 Solingen	11.471,93
Vollmann, Axel	Wittener Straße 71 45549 Sprockhövel	76.000,00
von Abercron, Dr. Michael	Ins Fegefeuer 2 24109 Melsdorf	29.508,00
von Blücher, Hasso	Parkstraße 10 40699 Erkrath	50.000,00
von Breitenbuch, Georg-Ludwig	Roßmarktsche Straße 32 04552 Borna	32.729,32
von der Leyen, Dr. Ursula	Am Brink 2 b 31303 Burgdorf	20.205,64
von Elverfeldt-Ulm, Antoinette Freifrau	Kalbeck 5 47652 Weeze	11.120,00
von Finck, August	Amiraplatz 1 80333 München	20.000,00
von Freyberg, Ernst Freiherr	Hauptstraße 48 89604 Allmendingen	21.120,00
von Moers, Wolfgang	Mehlemer Straße 5 50968 Köln	56.240,00
von Möller, Manuel Joachim	Goethestraße 57 50968 Köln	11.800,00
von Scharfenberg, Harald	Schmorellplatz 8 81545 München	16.200,00
von Stetten, Christian Freiherr	Schloß Stetten, Burgallee 1 74653 Künzelsau	13.750,39
Voss, Axel	Prinz-Albert-Straße 73 53113 Bonn	10.206,00
VTG Aktiengesellschaft	Nagelsweg 34 20097 Hamburg	15.000,00
Wackenhut GmbH & Co. KG	Altensteiger Straße 47-49 72202 Nagold	11.037,49
Wagner, Detlef	Tangermünder Weg 13 13583 Berlin	17.796,00
Walter-Mundt, Nicole	Havelstraße 26 16515 Oranienburg	10.508,44
Wanderwitz, Marco	Ernst-Thälmann-Straße 22 09366 Stollberg/Erzgebirge	10.167,00
WBO Verband Baden-Württembergischer Omnibusunternehmen e.V.	Dornierstraße 3 71034 Böblingen	14.000,00

<b><u>Name</u></b>	<b><u>Anschrift</u></b>	<b><u>Betrag EUR</u></b>
Wegner, Kai	Hoher Steinweg 4 13597 Berlin	20.847,12
Weidemann-Gruppe GmbH	Am Alten Theater 2 39104 Magdeburg	12.500,00
Weinberg, Marcus	Silcherstraße 15 22761 Hamburg	12.669,20
Weiss, Christoph	Schwachhauser Heerstraße 337 28211 Bemen	11.084,00
Weiss, Sabine	Dorischweg 32 46537 Dinslaken	10.461,00
Wendeln, Peter	Schubertstraße 5 49681 Garrel	27.400,00
Wenk, Thomas	Heinrich-Mylius-Straße 7 98660 Themar	10.021,00
Wesjohann, Paul-Heinz	Dorfstraße 26 49429 Visbek OT Rechterfeld	10.145,00
Wichmann, Kerstin	Eibenweg 3 26169 Friesoythe	15.035,00
Wiegelmann, Johannes	Schlüchterner Straße 2b 63628 Bad Soden-Salmünster	11.466,70
Wiener, Dr. Klaus	Am Mühlenbusch 1 42781 Haan	21.710,00
Wiesmann, Martin	Stettenstraße 9 60322 Frankfurt am Main	15.500,00
Wilhelm, Alexander	Alte Gärtnerei 9 18439 Stralsund	20.180,00
Willsch, Klaus-Peter	Hirschenstraße 13 65329 Hohenstein	11.154,70
Winkelmeier-Becker, Elisabeth	Wahnbachtalstraße 8 53721 Siegburg	34.380,00
Winnacker, Maru	Katzbachstraße 5 10965 Berlin	19.999,00
Winter Immobilien GmbH	Guntherstraße 22 16356 Ahrensfelde	12.000,00
Winter-Schulze, Madeleine	Brelinger Straße 18 30900 Wedemark	14.647,70
Wirtz, Axel	Triffelsweg 18 52224 Stolberg	15.232,00
Wisser, Claus	Vogelweidstraße 19 60596 Frankfurt am Main	20.000,00
Woeste, Albrecht Hugo	Freytagstraße 5 40237 Düsseldorf	35.026,70
Wohnungsbaugesellschaft m.b.H. Th. Sammelhaack	Kaltenweide 85 25335 Elmshorn	10.500,00
Wölffer, Angela	Bosporusstraße 18 12109 Berlin	10.300,00



CDU 2021

<u>Name</u>	<u>Anschrift</u>	<u>Betrag EUR</u>
Wöller, Prof. Dr. Roland	Dorfplatz 1 01705 Freital	11.576,20
Wolter, Christian	Im Amseltal 17 13465 Berlin	10.220,00
wpd onshore GmbH & Co. KG	Stephanitorsbollwerk 3 28217 Bremen	32.000,00
Wulf, Mareike	Rittergut Ohr / Verwalterhaus 31860 Emmerthal	12.638,20
Wüst, Hendrik	Am Fildeken 15 46414 Rhede	11.832,00
Zander, Christian	Kolonnenstraße 4 10827 Berlin	21.124,20
Zeelen, Tim-Christopher	Oraniendamm 10-6 13469 Berlin	10.530,00
Zentralverband des Deutschen Baugewerbes e.V.	Kronenstraße 55-58 10117 Berlin	12.000,00
Ziemiak, Paul	Am Großen Teich 20 58640 Iserlohn	12.600,00
Zieschang, Dr. Tamara	Leibnizstraße 31 39104 Magdeburg	12.120,00
Zimmer, Lars-Jörn	Fritz-Reuter-Straße 7 D 06749 Bitterfeld-Wolfen	22.702,83
Zimmerer, Matthias	Kettelerstraße 10 65462 Ginsheim-Gustavsburg	10.530,00
ZuHause Immobilien Handelsgesellschaft mbH	Neckarstraße 144 70190 Stuttgart	10.600,00
Zühlsdorff, Klaus Peter	Kirchbergstraße 10 38444 Wolfsburg	40.000,00

Korrekturen der Vorjahre:

In dem Rechenschaftsbericht 2017 wurde der Ausweis der Spenden, Mitglieds- und Mandatsträgerbeiträge nach § 25 Absatz 3 Satz 1 PartG bei dem Spender Thomas Eirmacher, Damaschkestraße 2a, 51373 Leverkusen mit 11.315,98 EUR falsch ausgewiesen. Richtig wären 10.706,16 EUR gewesen.

In dem Rechenschaftsbericht 2018 wurde der Ausweis der Spenden, Mitglieds- und Mandatsträgerbeiträge nach § 25 Absatz 3 Satz 1 PartG bei dem Spender Rüdiger Scholz, Oderstraße 36, 51371 Leverkusen mit 13.719,59 EUR falsch ausgewiesen. Richtig wären 13.900,75 EUR gewesen.

**G. Anzahl der Mitglieder zum 31. Dezember des Rechnungsjahres (§ 24 Abs. 10 PartG)**

Am 31. Dezember des Rechnungsjahres 2021 waren 384.200 Personen Mitglied der CDU Deutschlands.

**H. Politischen Jugendorganisationen zweckgebunden zugewandte öffentliche Zuschüsse (§ 24 Abs. 12 PartG)**

Im Rechnungsjahr wurden der politischen Jugendorganisation „Junge Union Deutschlands“ auf allen Gliederungsebenen der CDU Deutschlands 1.890.686,99 öffentliche Zuschüsse zweckgebunden zugewendet. Die gewährten Zuschüsse sind gemäß § 24 Abs. 12 PartG bei der Einnahmen- und Ausgabenrechnung der CDU Deutschlands unberücksichtigt geblieben.

**I. Erläuterungen****I. Erläuterungen zur Rechnungslegung allgemein**

Mit dem vorliegenden Rechenschaftsbericht für das Jahr 2021 gibt der Bundesvorstand der CDU Deutschlands nach den Vorschriften des Gesetzes über die politischen Parteien (Parteiengesetz - PartG) in der Fassung der Bekanntmachung vom 31. Januar 1994 (BGBl. I S. 149), zuletzt geändert durch Artikel 4 des Gesetzes zur Modernisierung des Personengesellschaftsrechts (Personengesellschaftsrechtsmodernisierungsgesetz - MoPeG) vom 10. August 2021 (BGBl. I S. 3436), wahrheitsgemäß und nach bestem Wissen und Gewissen öffentlich Rechenschaft über die Herkunft und die Verwendung der Mittel sowie über das Vermögen der CDU Deutschlands zum Ende des Kalenderjahres (Rechnungsjahres).

Dem Rechenschaftsbericht ist gemäß § 24 Abs. 9 PartG eine Zusammenfassung vorangestellt. In dem Rechenschaftsbericht der CDU Deutschlands sind gemäß § 24 Abs. 3 Satz 1 PartG die Rechenschaftsberichte jeweils getrennt nach Bundespartei und Landesverbänden sowie die Rechenschaftsberichte der nachgeordneten Gebietsverbände je Landesverband aufgenommen worden. Die Landesverbände und die ihnen nachgeordneten Gebietsverbände haben gemäß § 24 Abs. 3 Satz 2 PartG ihren Rechenschaftsberichten eine lückenlose Aufstellung aller Zuwendungen je Zuwender mit Namen und Anschrift beigelegt. Die Bundespartei hat diese Aufstellungen zur Ermittlung der jährlichen Gesamthöhe der Zuwendungen je Zuwender zusammengefasst.

Sach-, Werk- und Dienstleistungen, die der CDU Deutschlands außerhalb eines Geschäftsbetriebes üblicherweise unentgeltlich zur Verfügung gestellt wurden, sind gemäß § 26 Abs. 4 Satz 2 PartG als Einnahmen unberücksichtigt geblieben.

Nicht als Einnahmen wurden Leistungen i. S. v. § 5 Abs. 1 Satz 1 PartG erfasst, die nach Satzung oder Gewohnheit von Kommunen an kommunale Gliederungen der CDU Deutschlands und ihre Vereinigungen unentgeltlich gewährt wurden.

Zweckgebundene öffentliche Zuschüsse i. S. v. § 24 Abs. 12 PartG sind in der Einnahmen- und Ausgabenrechnung unberücksichtigt geblieben.

Im Übrigen sind alle Einnahmen und Ausgaben der CDU Deutschlands vollständig in den Rechenschaftsbericht aufgenommen.

CDU 2021

Von der in § 28 Abs. 1 PartG eingeräumten Möglichkeit, in der Vermögensbilanz allein Vermögensgegenstände mit einem Anschaffungswert von im Einzelfall mehr als 5.000,00 EUR (inklusive Umsatzsteuer) aufzuführen, ist im Bereich des Sachanlagevermögens (Geschäftsstellenausstattung) überwiegend Gebrauch gemacht worden.

Im Übrigen sind alle Besitz- und Schuldposten der CDU Deutschlands vollständig in den Rechenschaftsbericht aufgenommen worden.

Vermögensgegenstände sind gemäß § 28 Abs. 2 Satz 1 PartG mit den Anschaffungs- und Herstellungskosten, vermindert um planmäßige Abschreibungen, angesetzt worden. Im Bereich des Haus- und Grundvermögens wurden gemäß § 39 Abs. 4 PartG die Buchwerte zum 31. Dezember 2002 als ursprüngliche Anschaffungskosten- oder Herstellungskosten übernommen. Gemäß § 28 Abs. 2 Satz 2 PartG erfolgten ab dem Kalenderjahr 2003 keine planmäßigen Abschreibungen. Von dem Wahlrecht gemäß § 28 Abs. 3 PartG wurde von den nachgeordneten Gebietsverbänden teilweise Gebrauch gemacht.

Die handelsrechtlichen Vorschriften über die Rechnungslegung, insbesondere zu Ansatz und Bewertung von Vermögensgegenständen wurden – soweit sie gemäß § 24 Abs. 2 PartG entsprechend gelten – beachtet.

Das Vermögen sowie die Einnahmen und Ausgaben von Vereinen und anderen juristischen Personen, welche treuhänderisch für Parteigliederungen Grundstücke und Gebäude halten, sind in dem Rechenschaftsbericht erfasst.

Spenden bis 500,00 EUR, deren Spender nicht feststellbar sind, wurden als Spenden von juristischen Personen erfasst. Ein Abzug bei der Berechnung nach § 24 Abs. 8 i. V. m. § 18 Abs. 3 Satz 1 Nr. 3 PartG entfällt insoweit.

**II. Erläuterungen zur Vermögensbilanz**

- 1. Auflistung der Beteiligungen an Unternehmen nach § 24 Abs. 6 Nr. 1 A. II. 1 PartG sowie deren im Jahresabschluss aufgeführten unmittelbaren und mittelbaren Beteiligungen (§ 24 Abs. 7 Nr. 1 PartG)**

Name	Sitz	Anteil des Nominalkapitals %	Höhe des Nominalkapitals TEUR	Höhe des Anteils am Kapital TEUR	Eigenkapital TEUR	Ergebnis des letzten Geschäftsjahres, für das ein Jahresabschluss vorliegt TEUR
Union Betriebs-GmbH	Rheinbach	100,00	2.150	2.150	726	-738
Kommunal-Verlag GmbH *	Berlin	90,00	164	148	182	8
CDA Verlagsgesellschaft mbH	Berlin	100,00	46	46	305	34
Verlags- und Werbege- sellschaft für politische Meinungsbildung mbH	Wies- baden	100,00	51	51	83	-12
Domizil Verwaltungs- und Verlagsgesellschaft Niederdeutsche Stim- men mbH	Hanno- ver	100,00	26	26	250	36
Verlag für Landespolitik und Werbung GmbH	Kiel	100,00	51	51	13	-13
V-G-B Verwaltungsge- sellschaft für Grundstü- cke und Beteiligungen mbH	Düssel- dorf	100,00	26	26	24	0
Kommunalpolitische Vereinigung Dienstleis- tungs- und Beratungs- gesellschaft mbH	Reck- ling- hausen	100,00	25	25	87	-3

\* Nach der Übertragung der von der Union Betriebs-GmbH gehaltenen Anteile an der Kommunal-Verlag GmbH sind der CDU Gesamtpartei zum 31. Dezember 2021 unmittelbar und mittelbar insgesamt 90% aller Anteile zuzurechnen.

CDU 2021

**2. Benennung der Hauptprodukte von Medienunternehmen, soweit Beteiligungen an diesen bestehen (§ 24 Abs. 7 Nr. 2 PartG)**

Medienunternehmen	Hauptprodukte
Union Betriebs-GmbH	„C&DU“, „Frau & Politik“, „#Team CDU/CDU Mitgliedermagazin“ (Wahlkampfausgabe an alle Mitglieder), „WSM Nachrichten (Information für Mitglieder Wirtschaftsverband Stahl- und Metallverarbeitung e.V.)“, „mittelstandsmagazin“ (inkl. Landesbeilage), „alt & jung“ (inkl. Landesbeilage)
Kommunal-Verlag GmbH	„Kommunalpolitische Blätter“
CDA Verlagsgesellschaft mbH	„Soziale Ordnung“
Verlags- und Werbegesellschaft für politische Meinungsbildung mbH	„HessenKurier“
Verlag für Landespolitik und Werbung GmbH	„Ins Schwarze“ (JU), „Europa-Aktuell“, „Schleswig-Holstein-Kurier“

**3. Bewertung des Haus- und Grundvermögens und der Beteiligungen an Unternehmen, soweit sie nach dem Bewertungsgesetz (§ 24 Abs. 7 Nr. 3 PartG) bewertet wurden**

**a) Bewertung des Haus- und Grundvermögens**

Bewertung zum Stichtag **31. Dezember 2021**

Verband	Lage des Grundstücks	Bewertung TEUR
Bundespartei	Stülerstraße 11, 10787 Berlin	1.336
	Summe	1.336
LV Saar	Schillerstr. 6a, 66606 St. Wendel	204
	Summe	204
LV Braunschweig	Gieselerwall 2, 38100 Braunschweig	594
	Summe	594
LV Oldenburg	Unterm Berg 20, 26123 Oldenburg	328
	Summe	328

Verband	Lage des Grundstücks	Bewertung TEUR
LV Hannover	Bremer Str. 33, 28816 Stuhr	65
	Neue Marktstr. 32, 31785 Hameln	83
	Reinhäuser Landstr. 5, 37083 Göttingen	165
	Stadtkoppel 16, 21337 Lüneburg	179
	Kolpingstr. 5, 49716 Meppen	399
	Walderseestr. 21, 30177 Hannover	335
	Castellstr. 1, 49808 Lingen	351
	Hauptkanal links 42, 26871 Papenburg	371
	Bahnhofsallee 28, 31134 Hildesheim	359
	Walderseestr. 21, 30177 Hannover	335
	Summe	2.642

## Bewertung zum Stichtag 31. Dezember 2020

Verband	Lage des Grundstücks	Bewertung TEUR
Bundespartei	Klingelhöferstraße 8, 10785 Berlin	24.123
	Schadowstraße 3, 10117 Berlin	1.923
	Summe	26.046
LV Baden-Württemberg	(Wohnung 103) Wellandstr. 58, 73434 Aalen-Unterrombach	88
	Summe	88
LV Hamburg	Leinpfad 74, 22299 Hamburg	2.357
	Summe	2.357
LV Nordrhein-Westfalen	Wasserstraße 5, 40213 Düsseldorf	5.069
	Wasserstraße 6, 40213 Düsseldorf	4.626
	Limperstraße 40, 45657 Recklinghausen	725
	Martinstraße 8, 52062 Aachen	287

CDU 2021

Verband	Lage des Grundstücks	Bewertung TEUR
LV Nordrhein-Westfalen	Lyrenstraße 11a, 44866 Bochum	458
	Butenwall 81-83, 46325 Borken	311
	Salierstr. 1, 46395 Bocholt	93
	Friedrich-Ebert-Straße 137, 46236 Bottrop	196
	Zapfeweg 17, 48653 Coesfeld	141
	Zapfeweg 18, 48653 Coesfeld	305
	Bahnhofstraße 81, 48653 Coesfeld	325
	Binsfelder Straße 95, 52351 Düren	160
	Bochumer Str. 15, 45549 Sprockhövel	156
	An der Vogelrute 9, 53879 Euskirchen	283
	Munckelstraße 15, 45879 Gelsenkirchen	379
	Moltkestraße 56, 33330 Gütersloh	275
	Le Puy Straße 17, 59872 Meschede	406
	Lindenallee 49, 47533 Kleve	169
	Carl-Wilhelm-Str. 30-32, 47798 Krefeld	205
	Emilienstraße 12, 32756 Detmold	217
	Friedrichstraße 21, 58507 Lüdenscheid	411
	Goethestraße 16, 40822 Mettmann	155
	Bahnhofstraße 43, 42781 Haan	67
	Marienglacis 35, 32427 Minden	201
	Gewerkschaftsstraße 47-49, 46045 Oberhausen	160
	Castroper Straße 12, 45665 Recklinghausen	252
	Konrad-Adenauer-Straße 7, 42853 Remscheid	221
	Hermann-Seger-Str. 23, 50226 Frechen	305
	Weststraße 1, 57072 Siegen	189

Verband	Lage des Grundstücks	Bewertung TEUR
LV Nordrhein-Westfalen	Göterstraße 54, 41747 Viersen	294
	Van-Gent-Straße 3, 46483 Wesel	134
	Gartenstraße 41, 46535 Dinslaken	142
	Stiftsbleiche 6, 48231 Warendorf	159
	Summe	17.476
LV Rheinland-Pfalz	Freiherr-vom-Stein-Straße 16, 55543 Bad Kreuznach	140
	Clemensstraße 18, 56068 Koblenz am Rhein	209
	Clemensstraße 18, 56068 Koblenz am Rhein	14
	Max-Planck-Straße 6, 76829 Landau	249
	Benckiserstraße 26, 67059 Ludwigshafen am Rhein	311
	Hohenzollernstraße 18, 67433 Neustadt an der Weinstraße	375
	Seizstraße 11, 54290 Trier	431
	Summe	1.729

## Bewertung zum Stichtag 31. Dezember 2019

Verband	Lage des Grundstücks	Bewertung TEUR
LV Baden-Württemberg	Grabenstr. 24, 89522 Heidenheim	185
	Summe	185
LV Bremen	Georg-Gleistein-Straße 51, 28757 Bremen	132
	Summe	132
LV Sachsen-Anhalt	Robert-Büchner-Str. 8a, 06295 Lutherstadt Eisleben	64
	Summe	64



CDU 2021

**Bewertung zum Stichtag 31. Dezember 2018**

Verband	Lage des Grundstücks	Bewertung TEUR
LV Baden-Württemberg	Waldstr. 71a, 76133 Karlsruhe	188
	Bahnhofstr. 8, 88250 Weingarten	276
	Wichernstr. 10, 89073 Ulm	236
	Summe	700

Verband	Lage des Grundstücks	Bewertung TEUR
LV Bremen	Am Wall 135/136, 28195 Bremen	1.663
	Wohnung 5, Bismarckstraße 2, 27570 Bremerhaven	76
	Wohnung 6, Bismarckstraße 2, 27570 Bremerhaven	62
	Summe	1.801
LV Hessen	Frankfurter Str. 6, 65189 Wiesbaden	1.182
	Moritz-Hensoldt-Str. 24, 35576 Wetzlar	197
	Heinrich-Plett-Straße 39, 34132 Kassel	172
	Gisselberger Straße 17 35037 Marburg	703
	Summe	2.254

**Bewertung zum Stichtag 31. Dezember 2017**

Verband	Lage des Grundstücks	Bewertung TEUR
LV Baden-Württemberg	Gaisbacher Str. 6, 74653 Künzelsau	77
	Stettenstr. 24 (Stellplatz), 74653 Künzelsau	5
	Summe	82
LV Mecklenburg- Vorpommern	Wismarsche Straße 173, 19053 Schwerin	239
	Summe	239
LV Sachsen	Erbische Straße 5, 09599 Freiberg	244
	Summe	244

Verband	Lage des Grundstücks	Bewertung TEUR
LV Schleswig-Holstein	Wolterkamp 16, 23738 Lensahn	74
	Ahrensböcker Straße 10 a, 23617 Stockelsdorf	54
	Summe	128

**b) Bewertung der Beteiligungen an Unternehmen**

**Bewertung zum Stichtag 31. Dezember 2021**

Verband	Beteiligung	Bewertung TEUR
CDU in Niedersachsen	Domizil Verwaltungs- und Verlagsgesellschaft Niederdeutsche Stimmen mbH	443
LV Nordrhein-Westfalen	V-G-B Verwaltungsgesellschaft für Grundstücke und Beteiligungen mbH	24
LV Nordrhein-Westfalen	Kommunalpolitische Vereinigung Dienstleistungs- und Beratungsgesellschaft mbH	87

**Bewertung zum Stichtag 31. Dezember 2017**

Verband	Beteiligung	Bewertung TEUR
Bundespartei	Union Betriebs-GmbH	1.403
Bundespartei	CDA Verlagsgesellschaft mbH	353
Bundespartei, LV Nordrhein-Westfalen	Kommunal-Verlag GmbH *	206
LV Hessen	Verlags- und Werbegesellschaft für politische Meinungsbildung mbH	0
LV Schleswig-Holstein	Verlag für Landespolitik und Werbung GmbH	50

\* Nach der Übertragung der von der Union Betriebs-GmbH gehaltenen Anteile an der Kommunal-Verlag GmbH ist die Union Betriebs-GmbH zum 31. Dezember 2021 nicht mehr Anteilseigner. Die Bewertung zum 31. Dezember 2017 wird unverändert wiedergegeben. Eine Neubewertung des Anteils der CDU Gesamtpartei erfolgt planmäßig zum 31. Dezember 2022.

CDU 2021

**III. Erläuterungen der Sonstigen Einnahmen**

1. **Aufgliederung und Erläuterung der Sonstigen Einnahmen, die bei einer der in § 24 Abs. 3 PartG aufgeführten Gliederungen mehr als 2 vom Hundert der Summe der Einnahmen nach § 24 Abs. 4 Nr. 1 bis 6 PartG ausmachen (§ 27 Abs. 2 Satz 1 PartG)**

Landesverband Hamburg (Landesgeschäftsstelle)

<b>Erläuterung der Einnahmen</b>	<b>Betrag EUR</b>
Auflösung Rückstellung für Restrukturierung	14.400,00
Auflösung Rückstellung für Sozialversicherung	16.000,00
Auflösung Rückstellung für Balkonsanierung	16.000,00
Erstattungen Lohnfortzahlung	1.712,32
Anpassung Fehler Vorjahre nach Fehlermeldung	1.000,00
Übrige sonstige Einnahmen	1.156,89
<b>Summe</b>	<b>50.269,21</b>

Landesverband Mecklenburg-Vorpommern (Landesgeschäftsstelle)

<b>Erläuterung der Einnahmen</b>	<b>Betrag EUR</b>
Erstattung von Kfz-Versicherungsprämien	2.040,27
Erstattungen Lohnfortzahlung	1.770,69
Erstattung von Kfz-Versicherungsschäden	1.206,03
Erstattungen aus Kfz-Überlassung	624,84
Deutsche Post AG Abmeldung Frankiermaschine	299,87
Erstattung Kfz-Steuer	232,00
Abrechnungsguthaben Stadtwerke	96,76
<b>Summe</b>	<b>6.270,46</b>

Landesverband Nordrhein-Westfalen (Landesgeschäftsstelle)

<b>Erläuterung der Einnahmen</b>	<b>Betrag EUR</b>
Kostenerstattungen durch Dritte	91.936,75
Erstattungen Lohnfortzahlung	12.431,08
Auflösung Rückstellung ausstehende Rechnungen	1.817,79
Erstattung Versicherungsentschädigung	1.701,63
Auflösung von Rückstellungen Jahresabschlusskosten	1.625,00
Übrige sonstige Einnahmen	1.899,90
<b>Summe</b>	<b>111.412,15</b>

Landesverband Rheinland-Pfalz (Landesgeschäftsstelle)

<b>Erläuterung der Einnahmen</b>	<b>Betrag EUR</b>
Geldwerter Vorteil Kfz-Nutzung	18.210,80
Erstattungen Lohnfortzahlung	18.076,53
Erhaltene Skonti	2.076,48
Übrige sonstige Einnahmen	53,61
<b>Summe</b>	<b>38.417,42</b>

Landesverband Saar (Landesgeschäftsstelle)

<b>Erläuterung der Einnahmen</b>	<b>Betrag EUR</b>
Geldwerter Vorteil Kfz-Nutzung	13.427,20
<b>Summe</b>	<b>13.427,20</b>

CDU 2021

**2. Offenlegung von Sonstigen Einnahmen, die im Einzelfall die Summe von 10.000,00 EUR übersteigen (§ 27 Abs. 2 Satz 2 PartG)**Bundespartei

Erstattung aus der Abrechnung der Künstlersozialkasse für 2020	40.024,40 EUR
Mitgliedsbeitrag der Kommunalpolitischen Vereinigung der CSU Bayern	10.635,04 EUR
Mitgliedsbeitrag des Landesverbandes Bayern der Jungen Union Deutschlands	10.599,16 EUR

Landesverband Hamburg (Landesgeschäftsstelle)

Auflösung Rückstellung für Restrukturierung	14.400,00 EUR
Auflösung Rückstellung für Sozialversicherungsbeiträge	16.000,00 EUR
Auflösung Rückstellung für Balkonsanierungsarbeiten	16.000,00 EUR

Die Auflösung der Rückstellungen erfolgte wegen Wegfall des Grundes.

Landesverband Oldenburg (Landesgeschäftsstelle)

Erstattung von Wahlkampfkosten durch einen Kandidaten	23.886,46 EUR
---	---------------

Landesverband Nordrhein-Westfalen (Landesgeschäftsstelle)

Kostenerstattung Dritter aus gemeinsamer vertraglicher Pensionsverpflichtung	86.698,03 EUR
--	---------------

Landesverband Nordrhein-Westfalen (Nachgeordnete Gebietsverbände)

Zahlung aus einem gerichtlichen Vergleich	70.000,00 EUR
Schadenersatzleistung vom Schädiger	20.533,38 EUR
Anpassung Fehler Vorjahre nach Fehlermeldung	49.864,23 EUR
Schadenersatzleistung durch Versicherung nach Überschwemmung	14.883,52 EUR

**3. Verzeichnis der Erbschaften und Vermächtnisse, deren Gesamtwert 10.000,00 EUR übersteigt (§ 27 Abs. 2 Satz 3 PartG)**

Entfällt.

**IV. Sonstige Erläuterungen**

Die CDU Deutschlands hat Vereinigungen, welche gemäß §§ 38 und 39 des Statuts der Partei konstitutive Teile der Gesamtpartei sind. Teilweise sind deren Mitglieder formal nicht zugleich Mitglied der Partei, sondern lediglich einer oder mehrerer Vereinigungen. Die Anzahl der Mitglieder, die nur Mitglieder von Vereinigungen sind, ist in der obigen Mitgliederzahl von 384.200 nicht enthalten.

Die ausgewiesenen Einnahmen aus staatlichen Mitteln in Höhe von 51.005.911,45 EUR entfallen in voller Höhe auf das Jahr 2021. Der Betrag ergibt sich aus dem Bescheid für das Jahr 2021 vom 28. Januar 2022. Die ausgewiesene Forderung aus der staatlichen Teilfinanzierung in Höhe von 35.647.810,87 EUR resultiert aus der endgültigen Festsetzung der staatlichen Teilfinanzierung für das Jahr 2021.

Im Vorfeld einer damaligen Prüfung des Bundesvorstandes über mögliche Ansprüche der CDU Deutschlands gegen Personen und Organisationen im Zusammenhang mit Verstößen gegen das Parteiengesetz hat Herr Walther Leisler Kiep im März 2001 den Betrag von ca. 511 TEUR (1 Mio. DM) an die CDU Deutschlands überwiesen. Dazu teilte er mit, dass sich die Vermutungen verdichten, dass Gelder über seine Konten geflossen sein könnten, die wahrscheinlich der CDU Deutschlands zustünden. Des Weiteren teilte er mit, dass die Zahlung keine Spende darstellt. Der Bundesvorstand hat beschlossen, diesen Betrag inklusive anfallender Zinsen bis zur Klärung der Umstände auf einem Sonderkonto festzulegen. Der überwiesene Betrag sowie die angefallenen Zinsen bis einschließlich 2021 wurden durch die Buchung entsprechender sonstiger Verbindlichkeiten neutralisiert.

Mit Artikel 1 des Gesetzes zur Änderung des Parteiengesetzes und anderer Gesetze vom 10.7.2018 (BGBl. I S. 1116) wurde die in § 18 Abs. 2 PartG normierte sogenannte „absolute Obergrenze“ in der staatlichen Teilfinanzierung der politischen Parteien von ca. 165 MEUR auf 190 MEUR angehoben. Dagegen wurde von mehreren Abgeordneten des Deutschen Bundestags ein Antrag auf Normenkontrolle nach Art. 93 Abs. 1 Nr. 2 GG, §§ 13 Nr. 6, 76 ff. BVerfGG beim Bundesverfassungsgericht eingereicht, über den zum Aufstellungszeitpunkt des Rechenschaftsberichtes noch nicht entschieden ist. Sollte im Ergebnis festgestellt werden, dass diese Gesetzesänderung als Verstoß gegen das Grundgesetz zu werten ist, besteht ein Risiko der Rückzahlung eines Teils der staatlichen Mittel, die auf Grundlage, der auf rd. 190 MEUR im Jahr 2018, 194 MEUR im Jahr 2019, 198 MEUR im Jahr 2020 und 200 MEUR im Jahr 2021 angehobenen absoluten Obergrenze für die entsprechenden Jahre berechnet und ausgezahlt wurden.

CDU 2021

Alle entdeckten Unrichtigkeiten wurden, soweit sie sich bis in das Jahr 2021 auswirken und hinreichend aufgeklärt sind, in dem vorliegenden Rechenschaftsbericht korrigiert.

Die nachfolgenden Korrekturmeldungen umfassen auch solche Fälle, die unter Anwendung des Grundsatzes der Wesentlichkeit nicht erläuterungspflichtig sind. Es wurden auch all diejenigen Korrekturfälle aufgenommen, die Unrichtigkeiten von im Einzelfall mehr als 10.000,00 EUR betreffen, soweit diese Fälle hinreichend aufgeklärt sind und eine rechtskräftige Feststellung der Bundestagsverwaltung über die Notwendigkeit einer gesonderten Korrektur nicht vorliegt. Die Erläuterungen umfassen auch Unrichtigkeiten der Vorjahre, die keine Korrekturen in 2022 erforderlich machten.

Soweit möglich, haben die erwähnten Verbände versichert oder durch Unterlagen belegt, dass die Beträge nicht aus unzulässigen Spenden gemäß § 25 Abs. 2 PartG und/ oder veröffentlichungspflichtigen Spenden, Mitglieds- und Mandatsträgerbeiträgen gemäß § 25 Abs. 3 PartG resultieren. Im Rechenwerk des Berichtsjahres sind alle dazugehörigen Bewegungen enthalten.

### Unrichtigkeiten im Zahlenteil

#### Landesverband Baden-Württemberg

#### Bezirksverband Nordwürttemberg

Der CDU-Bezirksverband Nordwürttemberg hat nach einer EDV-Umstellung versehentlich die Mandatsträgerbeiträge eines Mitglieds bei einem anderen Mitglied abgebucht.

In den Rechenschaftsberichten 2019 und 2020 hätten folgende Positionen der Vermögensbilanz und der Einnahmen- und Ausgabenrechnung höher (+) oder niedriger (-) ausgewiesen werden:

Jahre	Mandatsträgerbeiträge und ähnliche regelmäßige Beiträge	Gesamt- einnahmen	Überschuss (+) oder Defizit (-)
	EUR	EUR	EUR
2019	-1.411,68	-1.411,68	-1.411,68
2020	-3.882,12	-3.882,12	-3.882,12

Jahre	Sonstige Verbindlichkeiten	Gesamt- schuldposten	Reinvermögen
	EUR	EUR	EUR
2019	+1.411,68	+1.411,68	-1.411,68
2020	+5.293,80	+5.293,80	-5.293,80

Bei korrekter Erfassung hätte sich der Ausweis der Zuwendungen gemäß § 24 Abs. 8 i. V. m. § 18 Abs. 3 Satz 1 Nr. 3 PartG im Rechenschaftsbericht 2020 um 2.445,29 EUR reduziert.

Bezirksverband Nordwürttemberg

Der Bezirksverband Nordwürttemberg hat Rückstellungen für Aufbewahrungskosten seit mehr als zehn Jahren in den Rechenschaftsberichten zu hoch ausgewiesen.

In den Rechenschaftsberichten 2012 bis 2020 hätten folgende Positionen der Vermögensbilanz und der Einnahmen- und Ausgabenrechnung höher (+) oder niedriger (-) ausgewiesen werden müssen:

Jahre	Sonstige Rückstellungen	Gesamtschuldposten	Reinvermögen
	EUR	EUR	EUR
Vorjahre	-2.255,02	-2.255,02	+2.255,02
2012	-2.214,07	-2.214,07	+2.214,07
2013	-1.370,37	-1.370,37	+1.370,37
2014	-1.347,25	-1.347,25	+1.347,25
2015	-1.411,34	-1.411,34	+1.411,34
2016	-1.080,07	-1.080,07	+1.080,07
2017	-1.151,47	-1.151,47	+1.151,47
2018	-1.231,17	-1.231,17	+1.231,17
2019	-1.214,27	-1.214,27	+1.214,27
2020	-1.199,93	-1.199,93	+1.199,93

Jahre	Einnahmen aus Veranstaltungen, Vertrieb von Druckschriften und Veröffentlichungen und sonstiger mit Einnahmen verbundener Tätigkeit	Sonstige Einnahmen	Gesamteinnahmen
	EUR	EUR	EUR
2012	-200,00	+159,05	-40,95
2013	-2.600,00	+1.756,30	-843,70
2014	0,00	0,00	0,00
2015	0,00	0,00	0,00
2016	0,00	0,00	0,00
2017	0,00	0,00	0,00
2018	0,00	0,00	0,00
2019	0,00	0,00	0,00
2020	0,00	0,00	0,00



CDU 2021

Jahre	Sachausgaben des laufenden Geschäftsbetriebes	Gesamtausgaben	Überschuss (+) Oder Defizit (-)
	EUR	EUR	EUR
2012	0,00	0,00	-40,95
2013	0,00	0,00	-843,70
2014	+23,12	+23,12	-23,12
2015	-64,09	-64,09	+64,09
2016	+331,27	+331,27	-331,27
2017	-71,40	-71,40	+71,40
2018	-79,70	-79,70	+79,70
2019	+16,90	+16,90	-16,90
2020	+14,34	+14,34	-14,34

Kreisverband Bodensee

Der Schatzmeister des Ortsverbandes Oberteuringen hat dem Ortsverband ein zinsloses Darlehen gewährt. Im Jahr 2018 wurde versäumt die fiktiven Zinersparnisse als Spende und als Aufwand zu erfassen. Außerdem hätte der Ausweis im Jahr 2018 von den sonstigen Verbindlichkeiten in Verbindlichkeiten gegenüber sonstigen Darlehensgebern geändert werden müssen.

In dem Rechenschaftsbericht 2018 hätten folgende Positionen der Vermögensbilanz und der Einnahmen- und Ausgabenrechnung höher (+) oder niedriger (-) ausgewiesen werden müssen:

Jahr	Verbindlichkeiten gegenüber sonstigen Darlehensgebern	Sonstige Verbindlichkeiten	Gesamtschuldposten	Reinvermögen
	EUR		EUR	EUR
2018	+1.250,00	-1.250,00	0,00	0,00

Jahr	Spenden von natürlichen Personen	Gesamteinnahmen
	EUR	EUR
2018	+15,86	+15,86

Jahr	Sachausgaben: sonstige Zinsen	Gesamtausgaben	Überschuss (+) oder Defizit (-)
	EUR	EUR	EUR
2018	+15,86	+15,86	0,00

**Kreisverband Heidenheim**

Der Kreisverband Heidenheim hat die Finanzanlagen falsch erfasst. Ausschüttungen, welche jeweils re-investiert und den Ausweis hätten erhöhen sollen, sowie außerordentliche Abschreibungen auf den Marktwert zum 31.12. wurden nicht erfasst.

In den Rechenschaftsberichten 2012 bis 2020 hätten folgende Positionen der Vermögensbilanz und der Einnahmen- und Ausgabenrechnung höher (+) oder niedriger (-) ausgewiesen werden müssen:

Jahre	Sonstige Finanzanlagen	Gesamtbesitzposten	Reinvermögen
	EUR	EUR	EUR
2012	0,00	0,00	0,00
2013	-0,07	-0,07	-0,07
2014	0,00	0,00	0,00
2015	0,00	0,00	0,00
2016	+44,57	+44,57	+44,57
2017	-42,85	-42,85	-42,85
2018	-181,25	-181,25	-181,25
2019	+40,62	+40,62	+40,62
2020	+267,15	+267,15	+267,15

Jahre	Einnahmen aus sonstigem Vermögen	Gesamteinnahmen
	EUR	EUR
2012	+295,30	+295,30
2013	+223,56	+223,56
2014	+79,36	+79,36
2015	+119,84	+119,84
2016	+44,57	+44,57
2017	+592,84	+592,84
2018	+105,83	+105,83
2019	+221,87	+221,87
2020	+226,53	+226,53

CDU 2021

Jahre	Sachausgaben: sonstige Ausgaben	Gesamtausgaben	Überschuss (+) oder Defizit (-)
	EUR	EUR	EUR
2012	+295,30	+295,30	0,00
2013	+223,63	+223,63	-0,07
2014	+79,29	+79,29	0,07
2015	+119,84	+119,84	0,00
2016	0,00	0,00	+44,57
2017	+680,26	+680,26	-87,42
2018	+244,23	+244,23	-138,40
2019	0,00	0,00	+221,87
2020	0,00	0,00	+226,53

Kreisverband Hohenlohe

Der Kreisverband Hohenlohe hat im Jahr 2020 Mandatsträgerbeiträge zu Unrecht eingezogen.

In dem Rechenschaftsbericht 2020 hätten folgende Positionen der Vermögensbilanz und der Einnahmen- und Ausgabenrechnung höher (+) oder niedriger (-) ausgewiesen werden müssen:

Jahr	Sonstige Verbindlichkeiten	Gesamtschuldposten	Reinvermögen
	EUR	EUR	EUR
2020	+580,00	+580,00	-580,00

Jahr	Mandatsträgerbeiträge	Gesamteinnahmen	Überschuss (+) oder Defizit (-)
	EUR	EUR	EUR
2020	-580,00	-580,00	-580,00

Bei korrekter Erfassung hätte sich der Ausweis der Zuwendungen gemäß § 24 Abs. 8 i.V.m. § 18 Abs. 3 Satz 1 Nr. 3 PartG in dem Rechenschaftsbericht 2020 entsprechend reduziert.

Kreisverband Mannheim

Der Ortsverband Rheinau hat in seinem Abrechnungsblatt für den Rechenschaftsbericht 2020 sein Geldvermögen und die Einnahmen aus Spenden von juristischen Personen zu hoch erfasst.

In dem Rechenschaftsbericht 2020 hätten folgende Positionen der Vermögensbilanz und der Einnahmen- und Ausgabenrechnung niedriger (-) ausgewiesen werden müssen:

Jahr	Geldbestände	Gesamtbesitzposten	Reinvermögen
	EUR	EUR	EUR
2020	-100,00	-100,00	-100,00

Jahr	Spenden von juristischen Personen	Gesamteinnahmen	Überschuss (+) oder Defizit (-)
	EUR	EUR	EUR
2020	-100,00	-100,00	-100,00

Landesverband BerlinKreisverband Steglitz-Zehlendorf

Die Junge Union des Kreisverbandes Steglitz-Zehlendorf hat Einnahmen und Ausgaben im Zusammenhang mit einer Veranstaltung im Jahr 2019 nicht erfasst.

In dem Rechenschaftsbericht 2019 hätten folgende Positionen der Einnahmen- und Ausgabenrechnung höher (+) ausgewiesen werden müssen:

Jahr	Spenden von natürlichen Personen	Gesamteinnahmen
	EUR	EUR
2019	+1.200,00	+1.200,00

Jahr	Sachausgaben für allgemeine politische Arbeit	Gesamtausgaben	Überschuss (+) oder Defizit (-)
	EUR	EUR	EUR
2019	+1.200,00	+1.200,00	0,00

CDU 2021

Kreisverband Steglitz-Zehlendorf

Im Rechenschaftsbericht 2019 wurde eine Unrichtigkeit aus dem Jahr 2011 unvollständig beschrieben. Es handelt sich um Spenden von natürlichen Personen, welche im Jahr 2011 versehentlich nicht gebucht wurden. Der zu korrigierende Betrag hätte um 250,00 EUR höher angegeben werden müssen im Rechenschaftsbericht 2019.

Die korrekte Beschreibung der Korrektur lautet wie folgt wie folgt:

In dem Rechenschaftsbericht 2011 hätten folgende Positionen der Einnahmen- und Ausgabenrechnung höher ausgewiesen werden müssen:

Jahr	Spenden von natürlichen Personen	Gesamteinnahmen
	EUR	EUR
2011	+6.252,04	+6.252,04

Jahr	Sachausgaben für Wahlkämpfe	Gesamtausgaben	Überschuss (+) oder Defizit (-)
	EUR	EUR	EUR
2011	+6.252,04	+6.252,04	0,00

Kreisverband Mitte

Der Kreisverband Mitte hat Wahlkampfkosten und Spenden im Rechenschaftsbericht 2020 nicht erfasst.

In dem Rechenschaftsbericht 2020 hätten folgende Positionen der Einnahmen- und Ausgabenrechnung höher ausgewiesen werden müssen:

Jahr	Spende von natürlichen Personen	Gesamteinnahmen
	EUR	EUR
2020	+ 583,86	+ 583,86

Jahr	Sachausgaben für Wahlkämpfe	Gesamtausgaben	Überschuss (+) oder Defizit (-)
	EUR	EUR	EUR
2020	+ 583,86	+ 583,86	0,00

**Landesverband Hamburg****Landesgeschäftsstelle Hamburg**

Der Landesverband Hamburg hat seit über zehn Jahren Zuschüsse zu Dienstleistungen der Landesgeschäftsstelle, welche von Vereinigungen auf Landesverbandsebene und von Kreisverbänden an die Landesgeschäftsstelle des Landesverbandes gezahlt wurden, als Einnahmen aus Veranstaltungen, Vertrieb von Druckschriften und Veröffentlichungen und sonstiger mit Einnahmen verbundener Tätigkeit erfasst statt als Zuschuss von Gliederungen. Die Landesgeschäftsstellen der Vereinigungen auf Landesverbandsebene haben die Zuschüsse als Sachausgaben des laufenden Geschäftsbetriebes erfasst statt als Zuschüsse an Gliederungen. Die Zuschüsse von Gliederungen und an Gliederungen innerhalb der Ebene Landesgeschäftsstelle insgesamt (Landesverband und Vereinigungen auf Landesverbandsebene) werden im Rechenschaftsbericht ausgesondert (konsolidiert).

In den Rechenschaftsberichten der Vorjahre hätten folgende Positionen der Einnahmen- und Ausgabenrechnung höher (+) oder niedriger (-) ausgewiesen werden müssen:

Jahre	Einnahmen aus Veranstaltungen, Vertrieb von Druckschriften und Veröffentlichungen und sonstiger mit Einnahmen verbundener Tätigkeit	Zuschüsse von Gliederungen	Gesamteinnahmen
	EUR	EUR	EUR
2012	-1.335,15	0,00	-1.335,15
2013	-1.800,00	+600,00	-1.200,00
2014	-2.941,21	+1.741,21	-1.200,00
2015	-1.200,00	0,00	-1.200,00
2016	-1.200,00	0,00	-1.200,00
2017	-1.200,00	0,00	-1.200,00
2018	-1.200,00	0,00	-1.200,00
2019	-1.200,00	0,00	-1.200,00
2020	-1.200,00	0,00	-1.200,00

CDU 2021

Jahre	Sachausgaben des laufenden Geschäftsbetriebes	Gesamtausgaben	Überschuss (+) oder Defizit (-)
	EUR	EUR	EUR
2012	-1.335,15	-1.335,15	0,00
2013	-1.200,00	-1.200,00	0,00
2014	-1.200,00	-1.200,00	0,00
2015	-1.200,00	-1.200,00	0,00
2016	-1.200,00	-1.200,00	0,00
2017	-1.200,00	-1.200,00	0,00
2018	-1.200,00	-1.200,00	0,00
2019	-1.200,00	-1.200,00	0,00
2020	-1.200,00	-1.200,00	0,00

Landesgeschäftsstelle Hamburg

Der Landesverband Hamburg hat seit über zehn Jahren Zuschüsse zu Veranstaltungen, welche von Vereinigungen auf Landesverbandsebene und von Kreisverbänden an die Landesgeschäftsstelle des Landesverbandes gezahlt wurden als Einnahmen aus Veranstaltungen, Vertrieb von Druckschriften und Veröffentlichungen und sonstiger mit Einnahmen verbundener Tätigkeit erfasst statt als Zuschuss von Gliederungen. Die Landesgeschäftsstellen der Vereinigungen auf Landesverbandsebene haben die Zuschüsse als Sachausgaben für allgemeine politische Arbeit erfasst statt als Zuschuss an Gliederungen. Die Zuschüsse von Gliederungen und an Gliederungen innerhalb der Ebene Landesgeschäftsstelle insgesamt (Landesverband und Vereinigungen auf Landesverbandsebene) werden im Rechenschaftsbericht ausgedeutet (konsolidiert).

In den Rechenschaftsberichten der Vorjahre hätten folgende Positionen der Vermögensbilanz und der Einnahmen- und Ausgabenrechnung höher (+) oder niedriger (-) ausgewiesen werden müssen:

Jahre	Einnahmen aus Veranstaltungen, Vertrieb von Druckschriften und Veröffentlichungen und sonstiger mit Einnahmen verbundener Tätigkeit	Zuschüsse von Gliederungen	Gesamteinnahmen
	EUR	EUR	EUR
2012	-2.040,00	+1.370,00	-670,00
2013	-3.780,00	+2.820,00	-960,00
2014	-2.770,00	+2.140,00	-630,00
2015	-3.700,00	+2.930,00	-770,00
2016	-4.260,00	+4.260,00	0,00
2017	-3.790,00	+3.440,00	-350,00
2018	-4.220,00	+3.340,00	-880,00
2019	-3.610,00	+2.980,00	-630,00
2020	-1.470,00	+1.260,00	-210,00

Jahre	Sachausgaben für allgemeine politische Arbeit	Gesamtausgaben	Überschuss (+) oder Defizit (-)
	EUR	EUR	EUR
2012	-670,00	-670,00	0,00
2013	-960,00	-960,00	0,00
2014	-630,00	-630,00	0,00
2015	-770,00	-770,00	0,00
2016	0,00	0,00	0,00
2017	-350,00	-350,00	0,00
2018	-880,00	-880,00	0,00
2019	-630,00	-630,00	0,00
2020	-210,00	-210,00	0,00



CDU 2021

Landesgeschäftsstelle Hamburg

Der Landesverband Hamburg hat seit über zehn Jahren Instandhaltungskosten einer eigenen Immobilie als Sachausgaben des laufenden Geschäftsbetriebes erfasst statt als Sachausgaben für die Vermögensverwaltung.

In den Rechenschaftsberichten der Vorjahre hätten folgende Positionen der Vermögensbilanz und der Einnahmen- und Ausgabenrechnung höher (+) oder niedriger (-) ausgewiesen werden müssen:

Jahre	Sachausgaben		Gesamtausgaben
	des laufenden Geschäftsbetriebes	für die Vermögensverwaltung	
	EUR	EUR	EUR
2011	-616,12	+616,12	0,00
2012	-915,27	+915,27	0,00
2013	-6.400,01	+6.400,01	0,00
2014	-200,22	+200,22	0,00
2015	-38.396,05	+38.396,05	0,00
2016	-26.701,14	+26.701,14	0,00
2017	-36.840,74	+36.840,74	0,00
2018	-7.372,83	+7.372,83	0,00
2019	-3.444,11	+3.444,11	0,00
2020	-5.423,63	+5.423,63	0,00

Kreisverbände Hamburg-Altona/Elbvororte, Hamburg-Harburg, Hamburg-Nord und Hamburg-Wandsbek

Die oben genannten Kreisverbände haben in den Jahren 2013 und 2014 gezahlte Zuschüsse zu Dienstleistungen der Landesgeschäftsstelle als Sachausgaben für allgemeine politische Arbeit statt als Zuschuss an Gliederungen erfasst.

In den Rechenschaftsberichten der Vorjahre hätten folgende Positionen der Einnahmen- und Ausgabenrechnung höher (+) oder niedriger (-) ausgewiesen werden müssen:

Jahre	Sachaufgaben für allgemeine politische Arbeit	Zuschüsse an Gliederungen	Gesamteinnahmen
	EUR	EUR	EUR
2013	-600,00	+600,00	0,00
2014	-1.741,21	+1.741,21	0,00

Kreisverbände Hamburg-Altona/Elbvororte, Hamburg-Eimsbüttel, Hamburg-Nord, Hamburg-Wandsbek

Die oben genannten Kreisverbände haben seit über zehn Jahren Zuschüsse zu Veranstaltungen der Landesgeschäftsstelle als Sachausgaben für allgemeine politische Arbeit erfasst.

In den Rechenschaftsberichten der Vorjahre hätten folgende Positionen der Einnahmen- und Ausgabenrechnung höher (+) oder niedriger (-) ausgewiesen werden müssen:

Jahre	Sachausgaben für allgemeine politische Arbeit	Zuschüsse an Gliederungen	Gesamtausgaben
	EUR	EUR	EUR
2012	-1.370,00	+1.370,00	0,00
2013	-2.820,00	+2.820,00	0,00
2014	-2.140,00	+2.140,00	0,00
2015	-2.930,00	+2.930,00	0,00
2016	-4.260,00	+4.260,00	0,00
2017	-3.440,00	+3.440,00	0,00
2018	-3.340,00	+3.340,00	0,00
2019	-2.980,00	+2.980,00	0,00
2020	-1.260,00	+1.260,00	0,00

Kreisverband Hamburg-Nord

Der Kreisverband Hamburg-Nord hat seit 2017 Einnahmen aus der Untervermietung von gemieteten Räumen als sonstige Einnahmen erfasst.

In den Rechenschaftsberichten der Vorjahre hätten folgende Positionen der Einnahmen- und Ausgabenrechnung höher (+) oder niedriger (-) ausgewiesen werden müssen:

Jahre	Einnahmen aus Ver- anstaltungen, Vertrieb von Druckschriften und Veröffentlichun- gen und sonstiger mit Einnahmen verbundener Tätigkeit	Sonstige Einnahmen	Gesamteinnahmen
	EUR	EUR	EUR
2017	+2.400,00	-2.400,00	0,00
2018	+2.400,00	-2.400,00	0,00
2019	+2.400,00	-2.400,00	0,00
2020	+2.400,00	-2.400,00	0,00

CDU 2021

Kreisverband Hamburg-Eimsbüttel

Der Kreisverband Hamburg Eimsbüttel hat seit 2014 ein beim Vermieter geführtes Mietkautionskonto als eigenen Geldbestand erfasst.

In den Rechenschaftsberichten der Vorjahre hätten folgende Positionen der Vermögensbilanz höher (+) oder niedriger (-) ausgewiesen werden müssen:

Jahre	Geldbestände	Sonstige Vermögensgegenstände	Gesamtbesitzposten
	EUR	EUR	EUR
2014	-5.987,92	+5.987,92	0,00
2015	-5.987,92	+5.987,92	0,00
2016	-5.987,92	+5.987,92	0,00
2017	-5.987,92	+5.987,92	0,00
2018	-5.987,92	+5.987,92	0,00
2019	-5.987,92	+5.987,92	0,00
2020	-5.987,92	+5.987,92	0,00

Landesgeschäftsstelle Hamburg

Die Junge Union Hamburg hat eine Einnahme aus Einnahmen aus Veranstaltungen, Vertrieb von Druckschriften und Veröffentlichungen und sonstiger mit Einnahmen verbundener Tätigkeit und eine damit verbundene Forderung nicht erfasst.

In dem Rechenschaftsbericht 2020 hätten folgende Positionen der Vermögensbilanz und der Einnahmen- und Ausgabenrechnung höher ausgewiesen werden müssen:

Jahr	Sonstige Vermögensgegenstände	Gesamtbesitzposten	Reinvermögen
	EUR	EUR	EUR
2020	+1.000,00	+1.000,00	+1.000,00

Jahr	Einnahmen aus Veranstaltungen, Vertrieb von Druckschriften und Veröffentlichungen und sonstiger mit Einnahmen verbundener Tätigkeit	Gesamteinnahmen	Überschuss (+) oder Defizit (-)
	EUR	EUR	EUR
2020	+1.000,00	+1.000,00	+1.000,00

**Landesverband Hannover****Kreisverband Leer**

Der Kreisverband Leer hat im Jahr 2020 Sachausgaben für allgemeine politische Arbeit der Jungen Union aufgrund einer nicht bemerkten Fehlbuchung zu niedrig erfasst.

In dem Rechenschaftsbericht 2020 hätten folgende Positionen der Einnahmen- und Ausgabenrechnung höher (+) oder niedriger (-) ausgewiesen werden müssen:

Jahr	Geldbestände	Gesamtbesitzposten	Reinvermögen
	EUR	EUR	EUR
2020	-10,00	-10,00	-10,00

Jahr	Sachausgaben für allgemeine politische Arbeit	Gesamtausgaben	Überschuss (+) oder Defizit (-)
	EUR	EUR	EUR
2020	+10,00	+10,00	-10,00

**Landesverband Hessen****Kreisverband Wetterau**

Der Kreisverband Wetterau hat Sachausgaben für allgemeine politische Arbeit sowie Steuerzahlungen in den Sachausgaben des laufenden Geschäftsbetriebes ausgewiesen.

In dem Rechenschaftsbericht 2020 hätten folgende Positionen der Einnahmen- und Ausgabenrechnung höher (+) oder niedriger (-) ausgewiesen werden müssen:

Jahr	Sachausgaben			Gesamt- ausgaben	Überschuss (+) oder Defizit (-)
	des laufenden Geschäfts- betriebs	für allgemeine politische Arbeit	sonstige Ausgaben		
	EUR	EUR	EUR	EUR	EUR
2020	-13.590,54	+13.370,99	+219,55	0,00	0,00

CDU 2021

Kreisverband Groß-Gerau

Der Kreisverband Groß-Gerau hat Ausgaben für die Steuerberatung in den Personalausgaben ausgewiesen.

In den Rechenschaftsberichten 2012 bis 2020 hätten folgende Positionen der Einnahmen- und Ausgabenrechnung höher (+) oder niedriger (-) ausgewiesen werden müssen:

Jahre	Personalausgaben	Sachausgaben des laufenden Geschäftsbetriebes	Gesamtausgaben	Überschuss (+) oder Defizit (-)
	EUR	EUR	EUR	EUR
2012	-73,78	+73,78	0,00	0,00
2013	-592,62	+592,62	0,00	0,00
2014	-664,02	+664,02	0,00	0,00
2015	-488,50	+488,50	0,00	0,00
2016	-592,62	+592,62	0,00	0,00
2017	-614,04	+614,04	0,00	0,00
2018	-948,43	+948,43	0,00	0,00
2019	-398,65	+398,65	0,00	0,00
2020	-766,90	+766,90	0,00	0,00

Kreisverband Main-Kinzig

Der Kreisverband Main-Kinzig hat eine Spende einer natürlichen Person nicht erfasst.

In dem Rechenschaftsbericht 2020 hätten folgende Positionen der Vermögensbilanz und der Einnahmen und Ausgaben Rechnung höher ausgewiesen werden müssen:

Jahr	Geldbestände	Gesamtbesitzposten	Reinvermögen
	EUR	EUR	EUR
2020	+2.300,00	+2.300,00	+2.300,00

Jahr	Spenden von natürlichen Personen	Gesamteinnahmen	Überschuss (+) oder Defizit (-)
	EUR	EUR	EUR
2020	+2.300,00	+2.300,00	+2.300,00

Kreisverband Hersfeld-Rotenburg

Der Kreisverband Hersfeld-Rotenburg hat ein Sparkonto des CDU-Gemeindeverbandes Niederaula in den Rechenschaftsberichten 2013 bis 2019 nicht erfasst.

In den Rechenschaftsberichten 2013 bis 2019 hätten folgende Positionen der Vermögensbilanz und der Einnahmen- und Ausgabenrechnung höher (+) oder niedriger (-) ausgewiesen werden müssen:

Jahre	Geldbestände	Gesamtbesitzposten	Reinvermögen
	EUR	EUR	EUR
2013	+10,94	+10,94	+10,94
2014	+10,94	+10,94	+10,94
2015	+10,94	+10,94	+10,94
2016	+10,94	+10,94	+10,94
2017	+10,94	+10,94	+10,94
2018	+160,94	+160,94	+160,94
2019	+160,94	+160,94	+160,94

Jahre	Mitgliedsbeiträge	Einnahmen aus sonstigem Vermögen	Gesamteinnahmen
	EUR	EUR	EUR
2013	0,00	+0,01	+0,01
2014	0,00	0,00	0,00
2015	0,00	0,00	0,00
2016	0,00	0,00	0,00
2017	0,00	0,00	0,00
2018	+150,00	0,00	+150,00
2019	0,00	0,00	0,00

Jahre	Sachausgaben des laufenden Geschäftsbetriebes	Gesamtausgaben	Überschuss (+) oder Defizit (-)
	EUR	EUR	EUR
2013	-10,93	-10,93	+10,94
2014	0,00	0,00	0,00
2015	0,00	0,00	0,00
2016	0,00	0,00	0,00
2017	0,00	0,00	0,00
2018	0,00	0,00	+150,00
2019	0,00	0,00	0,00

CDU 2021

Kreisverband Frankfurt

Der Kreisverband Frankfurt hat Ausgaben für die Kosten des Geldverkehrs sowie sonstige Zinsen als sonstige Ausgaben ausgewiesen.

In den Rechenschaftsberichten 2019 und 2020 hätten folgende Positionen der Einnahmen- und Ausgabenrechnung höher (+) oder niedriger (-) ausgewiesen werden müssen:

Jahre	Sachausgaben des laufenden Geschäftsbetriebes	Sonstige Zinsen	Sonstige Ausgaben	Gesamt- ausgaben	Überschuss (+) oder Defizit (-)
	EUR	EUR	EUR	EUR	EUR
2019	+1.647,29	+2.987,06	-4.634,35	0,00	0,00
2020	+1.722,51	+2.756,36	-4.478,87	0,00	0,00

Kreisverband Lahn-Dill

Der Kreisverband Lahn-Dill hat die Lohnsteuer doppelt erfasst.

In dem Rechenschaftsbericht 2020 hätten folgende Positionen der Vermögensbilanz und der Einnahmen- und Ausgabenrechnung höher (+) oder niedriger (-) ausgewiesen werden müssen:

Jahr	Sonstige Verbindlichkeiten	Gesamtschuldposten	Reinvermögen
	EUR	EUR	EUR
2020	-1.330,05	-1.330,05	+1.330,05

Jahr	Personalausgaben	Gesamtausgaben	Überschuss (+) oder Defizit (-)
	EUR	EUR	EUR
2020	-1.330,05	-1.330,05	+1.330,05

Kreisverband Lahn-Dill

Der Kreisverband Lahn-Dill hat ein Saldo auf dem Sparkonto des Gemeindeverbandes Hohenahr versehentlich als Ausgabe gebucht.

In den Rechenschaftsberichten 2011 bis 2020 hätten folgende Positionen der Vermögensbilanz und der Einnahmen- und Ausgabenrechnung höher (+) oder niedriger (-) ausgewiesen werden müssen:

Jahre	Geldbestände	Gesamtbesitzposten	Reinvermögen
	EUR	EUR	EUR
Vorjahre	+5,69	+5,69	+5,69
2011	+5,71	+5,71	+5,71
2012	+5,73	+5,73	+5,73
2013	+5,73	+5,73	+5,73
2014	+5,74	+5,74	+5,74
2015	+5,75	+5,75	+5,75
2016	+5,76	+5,76	+5,76
2017	+5,76	+5,76	+5,76
2018	+5,76	+5,76	+5,76
2019	+5,76	+5,76	+5,76
2020	+5,76	+5,76	+5,76

Jahre	Einnahmen aus sonstigem Vermögen	Gesamteinnahmen
	EUR	EUR
2011	+0,03	+0,03
2012	+0,02	+0,02
2013	0,00	0,00
2014	+0,01	+0,01
2015	+0,01	+0,01
2016	+0,01	+0,01
2017	0,00	0,00
2018	0,00	0,00
2019	0,00	0,00
2020	0,00	0,00



CDU 2021

Jahre	Sachausgaben: sonstige Ausgaben	Gesamtausgaben	Überschuss (+) oder Defizit (-)
	EUR	EUR	EUR
2011	+0,01	+0,01	+0,02
2012	0,00	0,00	+0,02
2013	0,00	0,00	0,00
2014	0,00	0,00	+0,01
2015	0,00	0,00	+0,01
2016	0,00	0,00	+0,01
2017	0,00	0,00	0,00
2018	0,00	0,00	0,00
2019	0,00	0,00	0,00
2020	0,00	0,00	0,00

### Landesverband Mecklenburg-Vorpommern

#### Landesgeschäftsstelle und nachgeordnete Gebietsverbände

Bei der Landesgeschäftsstelle und mehreren Kreisverbänden wurden Sonstige Einnahmen als Einnahmen aus Veranstaltungen, Vertrieb von Druckschriften und Veröffentlichungen und sonstiger mit Einnahmen verbundener Tätigkeit erfasst sowie mit Aufwendungen saldiert. Außerdem wurden Einnahmen aus Veranstaltungen, Vertrieb von Druckschriften und Veröffentlichungen und sonstiger mit Einnahmen verbundener Tätigkeit als Einnahmen aus sonstigem Vermögen erfasst.

Bei der Beschreibung der sich daraus ergebenden Korrekturen ist darüber hinaus festgestellt worden, dass die Landesgeschäftsstelle im Jahr 2012 eine Kostenbeteiligung der Jungen Union Bund fehlerhaft als sonstige Einnahme ausgewiesen hat.

In den Rechenschaftsberichten 2010 bis 2018 hätten folgende Positionen der Vermögensbilanz und der Einnahmen- und Ausgabenrechnung höher (+) oder niedriger (-) ausgewiesen werden müssen:

Landesgeschäftsstelle

	Einnahmen aus Veranstaltungen, Vertrieb von Druckschriften und Veröffentlichungen und sonstiger mit Einnahmen verbundener Tätigkeit		
Jahre		Sonstige Einnahmen	Gesamteinnahmen
	EUR	EUR	EUR
2010	-4.551,86	+4.551,86	0,00
2011	0,00	+804,01	+804,01
2012	-4.983,48	-2.976,52	-7.960,00
2013	-5.184,78	+5.509,78	+325,00
2014	-6.655,54	+7.258,95	+603,41
2015	-5.925,04	+9.448,42	+3.523,38
2016	-5.795,24	+5.795,24	0,00
2017	-6.237,96	+6.237,96	0,00
2018	-7.064,78	+7.365,78	+301,00
		Sachausgaben	
Jahre	Personalausgaben	des laufenden Geschäftsbetriebes	für allgemeine politische Arbeit
	EUR	EUR	EUR
2010	0,00	0,00	0,00
2011	0,00	+804,01	0,00
2012	0,00	0,00	-7.960,00
2013	+325,00	0,00	0,00
2014	+603,41	0,00	0,00
2015	0,00	+3.523,38	0,00
2016	0,00	0,00	0,00
2017	0,00	0,00	0,00
2018	0,00	+131,00	+170,00

CDU 2021

Jahre	Gesamtausgaben	Überschuss (+) oder Defizit (-)
	EUR	EUR
2010	0,00	0,00
2011	+804,01	0,00
2012	-7.960,00	0,00
2013	+325,00	0,00
2014	+603,41	0,00
2015	+3.523,38	0,00
2016	0,00	0,00
2017	0,00	0,00
2018	+301,00	0,00

Kreisverband Nordwestmecklenburg

Jahr	Einnahmen aus Ver- anstaltungen, Ver- trieb von Druck- schriften und Veröf- fentlichungen und sonstiger mit Ein- nahmen verbunde- ner Tätigkeit	Sonstige Einnahmen	Gesamteinnahmen	Überschuss (+) oder Defizit (-)
	EUR	EUR	EUR	EUR
2018	-1.249,03	+1.249,03	0,00	0,00

Kreisverband Vorpommern-Rügen

Jahr	Sonstige Einnahmen	Gesamteinnahmen
	EUR	EUR
2018	+280,00	+280,00

Jahr	Personal- ausgaben	Gesamtausgaben	Überschuss (+) oder Defizit (-)
	EUR	EUR	EUR
2018	+280,00	+280,00	0,00

Kreisverband Landkreis Rostock

Jahr	Einnahmen aus sonstigem Vermögen	Einnahmen aus Veranstaltungen, Vertrieb von Druckschriften und Veröffentlichungen und sonstiger mit Einnahmen verbundener Tätigkeit	Sonstige Einnahmen	Gesamteinnahmen
	EUR	EUR	EUR	EUR
2018	-4.680,00	+3.764,01	+1.747,82	+831,83

Jahr	Personal- ausgaben	Gesamtausgaben	Überschuss (+) oder Defizit (-)
	EUR	EUR	EUR
2018	+831,83	+831,83	0,00

Kreisverband Vorpommern-Greifswald

Jahr	Einnahmen aus sonstigem Vermögen	Einnahmen aus Veranstaltungen, Vertrieb von Druckschriften und Veröffentlichungen und sonstiger mit Einnahmen verbundener Tätigkeit	Sonstige Einnahmen
	EUR	EUR	EUR
2018	-16.890,00	+16.880,00	+10,00

Jahr	Gesamteinnahmen	Überschuss (+) oder Defizit (-)
	EUR	EUR
2018	0,00	0,00

CDU 2021

Folgende sonstige Einnahmen hätten in den Rechenschaftsberichten 2012 bis 2018 auf Ebene der Landesgeschäftsstelle wie folgt erläutert werden müssen:

	<u>2012</u> <u>EUR</u>
Geldwerter Vorteil Kfz-Sachbezug	4.983,48
Erstattung nach dem Lohnfortzahlungsgesetz	1.353,89
Erträge aus der Auflösung von Rückstellungen	<u>1.136,36</u>
	7.473,73

	<u>2013</u> <u>EUR</u>
Geldwerter Vorteil Kfz-Sachbezug	5.184,78
Erstattung nach dem Lohnfortzahlungsgesetz	1.720,89
Erstattung Künstlersozialkasse	1.535,63
Kostenerstattungen	<u>325,00</u>
	8.766,30

	<u>2014</u> <u>EUR</u>
Geldwerter Vorteil Kfz-Sachbezug	6.655,54
Kostenerstattungen	603,41
Versicherungsentschädigung	471,18
Erstattung nach dem Lohnfortzahlungsgesetz	<u>392,51</u>
	8.122,64

	<u>2015</u> <u>EUR</u>
Geldwerter Vorteil Kfz-Sachbezug	5.925,04
Versicherungsentschädigung	3.111,82
Gehaltserstattung	2.760,00
Erstattung nach dem Lohnfortzahlungsgesetz	683,97
Erstattung Künstlersozialkasse	398,88
Kostenerstattungen	<u>12,68</u>
	12.892,39

	<u>2016</u> <u>EUR</u>
Geldwerter Vorteil Kfz-Sachbezug	5.795,24
Erstattung nach dem Lohnfortzahlungsgesetz	455,38
Erstattung Künstlersozialkasse	240,52
Versicherungsentschädigung	<u>116,60</u>
	6.607,74

	<u>2017</u>
	<u>EUR</u>
Geldwerter Vorteil Kfz-Sachbezug	5.669,28
Erstattung nach dem Lohnfortzahlungsgesetz	<u>568,68</u>
	6.237,96
	<u>2018</u>
	<u>EUR</u>
Geldwerter Vorteil Kfz-Sachbezug	5.669,28
Erstattung nach dem Lohnfortzahlungsgesetz	886,02
Kostenerstattungen	679,48
Erstattung Energiekostenabrechnung	78,03
Erstattung Versicherungsprämie	<u>52,97</u>
	7.365,78

**CDU in Niedersachsen**

Durch Veruntreuung von Porto wurde in den Jahren 2019 und 2020 der Portoaufwand zu hoch ausgewiesen.

In den Rechenschaftsberichten der Vorjahre hätten folgende Positionen der Vermögensbilanz und der Einnahmen- und Ausgabenrechnung höher (+) oder niedriger (-) ausgewiesen werden müssen:

Jahre	Sonstige Vermögensgegenstände	Gesamtbesitzposten	Reinvermögen
	EUR	EUR	EUR
2019	+1.842,70	+1.842,70	+1.842,70
2020	+6.275,20	+6.275,20	+6.275,20

Jahre	Sachausgaben des laufenden Geschäftsverkehrs	Gesamtausgaben	Überschuss (+) oder Defizit (-)
	EUR	EUR	EUR
2019	-1.842,70	-1.842,70	+1.842,70
2020	-4.432,50	-4.432,50	+4.432,50

CDU 2021

**Landesverband Nordrhein-Westfalen****Kreisverband Leverkusen**

Der Kreisverband Leverkusen hätte den Einzug der Mandatsträgerbeiträge für Dezember 2017 im Jahr 2018 erfassen müssen, da der Einzug erst im Januar 2018 erfolgte. Den Einzug der Mandatsträgerbeiträge für Dezember 2018 hätte er im Jahr 2019 erfassen müssen, da der Einzug erst im Januar 2019 erfolgte.

In den Rechenschaftsberichten 2017 bis 2019 hätten folgende Positionen der Vermögensbilanz und der Einnahmen- und Ausgabenrechnung höher (+) oder niedriger (-) ausgewiesen werden müssen:

Jahre	Geldbestände	Gesamtbesitzposten	Reinvermögen
	EUR	EUR	EUR
2017	-4.206,07	-4.206,07	-4.206,07
2018	-59,98	-59,98	-59,98
2019	+4.266,05	+4.266,05	+4.266,05

Jahre	Mandatsträgerbeiträge und ähnliche regelmäßige Beiträge	Gesamteinnahmen	Überschuss (+) oder Defizit (-)
	EUR	EUR	EUR
2017	-4.206,07	-4.206,07	-4.206,07
2018	-59,98	-59,98	-59,98
2019	+4.266,05	+4.266,05	+4.266,05

Bei korrekter Erfassung hätte sich der Ausweis der Zuwendungen nach § 24 Absatz 8 i. V. m. § 18 Abs. 3 Satz 1 Nr. 3 PartG im Rechenschaftsbericht 2017 um 1.991,60 EUR und im Rechenschaftsbericht 2018 um 162,08 EUR reduziert.

Kreisverband Bonn

Die Junge Union des Kreisverbandes Bonn hat im Jahr 2020 einen Beitrag eingezogen und im Rechenschaftsbericht 2020 ausgewiesen, obwohl das Mitglied bereits ausgeschieden war. Anfang des Jahres 2021 wurde der Beitrag zurückerstattet.

In dem Rechenschaftsbericht 2020 hätten folgende Positionen der Vermögensbilanz und der Einnahmen- und Ausgabenrechnung höher (+) oder niedriger (-) ausgewiesen werden müssen:

Jahr	Sonstige Verbindlichkeiten	Gesamtschuldposten	Reinvermögen
	EUR	EUR	EUR
2020	+18,00	+18,00	-18,00

Jahr	Mitgliedsbeiträge	Gesamteinnahmen	Überschuss (+) oder Defizit (-)
	EUR	EUR	EUR
2020	-18,00	-18,00	-18,00

Bei korrekter Erfassung hätte sich der Ausweis der Zuwendungen gemäß § 24 Abs. 8 i. V. m. § 18 Abs. 3 Satz 1 Nr. 3 PartG in dem Rechenschaftsbericht 2020 entsprechend reduziert.

Kreisverband Essen

Der Kreisverband Essen hat eine Ausgabe nicht erfasst.

In dem Rechenschaftsbericht 2020 hätten folgende Positionen der Vermögensbilanz und der Einnahmen- und Ausgabenrechnung höher (+) oder niedriger (-) ausgewiesen werden müssen:

Jahr	Geldbestände	Gesamtbesitzposten	Reinvermögen
	EUR	EUR	EUR
2020	-25,67	-25,67	-25,67

Jahr	Sachausgaben des laufenden Geschäftsbetriebes	Gesamtausgaben	Überschuss (+) oder Defizit (-)
	EUR	EUR	EUR
2020	+25,67	+25,67	-25,67



CDU 2021

Kreisverband Wesel

Der Kreisverband Wesel hat Zinserträge nicht erfasst.

In dem Rechenschaftsbericht 2020 hätten folgende Positionen der Vermögensbilanz und der Einnahmen- und Ausgabenrechnung höher ausgewiesen werden müssen:

Jahr	Geldbestände	Gesamtbesitzposten	Reinvermögen
	EUR	EUR	EUR
2020	+0,03	+0,03	+0,03

Jahr	Einnahmen aus sonstigen Vermögen	Gesamteinnahmen	Überschuss (+) oder Defizit (-)
	EUR	EUR	EUR
2020	+0,03	+0,03	+0,03

Kreisverband Rhein-Kreis Neuss

Der Kreisverband Rhein-Kreis Neuss hat eine Abrechnung über Kostenanteile nicht als erfolgswirksame Forderungen im Rechenschaftsbericht erfasst.

In dem Rechenschaftsbericht 2020 hätten folgende Positionen der Vermögensbilanz und der Einnahmen- und Ausgabenrechnung höher ausgewiesen werden müssen:

Jahr	Sonstige Vermögensgegenstände	Gesamtbesitzposten	Reinvermögen
	EUR	EUR	EUR
2020	+49.864,23	+49.864,23	+49.864,23

Jahr	Einnahmen aus Veranstaltungen, Vertrieb von Druckschriften und Veröffentlichungen und sonstiger mit Einnahmen verbundener Tätigkeit	Gesamteinnahmen	Überschuss (+) oder Defizit (-)
	EUR	EUR	EUR
2020	+49.864,23	+49.864,23	+49.864,23

Kreisverband Bochum

Der Kreisverband Bochum hat gestundete Mieterträge nicht als erfolgswirksame Forderungen in den Rechenschaftsberichten 2018, 2019 und 2020 erfasst. Außerdem wurde eine Mietvorauszahlung im Jahr 2020 nicht abgegrenzt.

In den Rechenschaftsberichten 2018 bis 2020 hätten folgende Positionen der Vermögensbilanz und der Einnahmen- und Ausgabenrechnung höher ausgewiesen werden müssen:

Jahre	Sonstige Vermögensgegenstände	Gesamtbesitzposten
	EUR	EUR
2018	+200,00	+200,00
2019	+800,00	+800,00
2020	+7.775,00	+7.775,00

Jahre	Sonstige Verbindlichkeiten	Gesamtschuldposten	Reinvermögen
	EUR	EUR	EUR
2018	0,00	0,00	+200,00
2019	0,00	0,00	+800,00
2020	+550,00	+550,00	+7.225,00

Jahre	Einnahmen aus sonstigen Vermögen	Gesamteinnahmen	Überschuss (+) oder Defizit (-)
	EUR	EUR	EUR
2018	+200,00	+200,00	+200,00
2019	+600,00	+600,00	+600,00
2020	+6.425,00	+6.425,00	+6.425,00

CDU 2021

**Landesverband Rheinland-Pfalz****Kreisverband Bad Kreuznach**

Die MIT Bad Kreuznach hat zwei Bankkonten nicht in ihren Rechenschaftsberichten erfasst.

1) **Bisher nicht erfasstes Konto 3001625 der Sparkasse Rhein-Nahe der MIT Bad Kreuznach**

In den Rechenschaftsberichten 2007 bis 2015 hätten Positionen der Vermögensbilanz und der Einnahmen- und Ausgabenrechnung höher (+) oder niedriger (-) ausgewiesen werden müssen:

Jahre	Geldbestände	Gesamtbesitzposten
	EUR	EUR
Vorjahre	+75,20	+75,20
2007	+45,36	+45,36
2008	+9,23	+9,23
2009	+0,00	+0,00
2010	+0,00	+0,00
2011	+0,00	+0,00
2012*	+99,67	+99,67
2013	+63,51	+63,51
2014*	+20,78	+20,78
2015*	+1.724,13	+1.724,13

Jahre	Verbindlichkeiten gegenüber Kreditinstituten	Gesamtschuldposten	Reinvermögen
	EUR	EUR	EUR
2006	+0,00	+0,00	+75,20
2007	+0,00	+0,00	+45,36
2008	+0,00	+0,00	+9,23
2009	+28,20	+28,20	-28,20
2010	+72,44	+72,44	-72,44
2011	+123,72	+123,72	-123,72
2012	+0,00	+0,00	+99,67
2013	+0,00	+0,00	+63,51
2014	+0,00	+0,00	+20,78
2015	+0,00	+0,00	+1.724,13

Jahre	Einnahmen aus sonstigem Vermögen	Sonstige Einnahmen	Gesamt- einnahmen
	EUR	EUR	EUR
2007	+0,16	+0,00	+0,16
2008	+0,07	+0,00	+0,07
2009	+0,00	0,00	+0,00
2010	+0,00	0,00	+0,00
2011	+0,00	0,00	+0,00
2012	+0,29	+0,06	+0,35
2013	+0,22	0,00	+0,22
2014	+0,05	0,00	+0,05
2015	+0,00	0,00	+0,00

Jahre	Sachausgaben			
	des laufenden Geschäftsbetriebes	für allgemeine politische Arbeit	sonstige Zinsen	sonstige Ausgaben
	EUR	EUR	EUR	EUR
2007	+30,00	+0,00	+0,00	+0,00
2008	+36,20	+0,00	+0,00	+0,00
2009	+36,20	+0,00	+1,23	+0,00
2010	+36,20	+0,00	+8,04	+0,00
2011	+34,65	+0,00	+16,63	+0,00
2012	+36,20	+0,00	+0,00	+0,08
2013	+36,32	+0,00	+0,00	+0,06
2014	+238,49	+0,00	+4,28	+0,01
2015	+41,20	+393,84	+0,00	+0,00

Jahre	Gesamtausgaben	Überschuss (+) oder Defizit (-)
	EUR	EUR
2007	+30,00	-29,84
2008	+36,20	-36,13
2009	+37,43	-37,43
2010	+44,24	-44,24
2011	+51,28	-51,28
2012	+36,28	-35,93
2013	+36,38	-36,16
2014	+242,78	-242,73
2015	+435,04	-435,04

CDU 2021

Anmerkung:

Es gab folgende Geldtransfers vom Konto 1890003674 auf das Konto 3001625:

Im Jahr 2012: 259,32 EUR.

Im Jahr 2014: 200,00 EUR.

Im Jahr 2015: 2.138,39 EUR.

Insofern ergeben sich die Änderungen des Geldvermögens und Reinvermögens nicht ausschließlich aus den Korrekturen der Einnahmen- und Ausgabenrechnung für das isolierte Konto 3001625.

2) Konto 1890003674 der Sparkasse Rhein-Nahe

Dieses Konto diente dem Ansparen von geringen Zinsen. Aufgrund der 10-jährigen Grenze für die Aufbewahrungsdauer konnten hier frühestens ab dem 01.01.2012 von der Bank Kontoauszüge angefordert werden.

In den Rechenschaftsberichten 2012 bis 2015 hätten folgende Positionen der Vermögensbilanz und der Einnahmen- und Ausgabenrechnung höher (+) oder niedriger (-) ausgewiesen werden müssen:

Jahre	Geldbestände	Gesamt- besitzposten	Reinvermögen
	EUR	EUR	EUR
Vorjahre	+2.759,32	+2.759,32	+2.759,32
2012*	+2.500,30	+2.500,30	+2.500,30
2013	+2.495,87	+2.495,87	+2.495,87
2014*	+2.290,58	+2.290,58	+2.290,58
2015*	+0,00	+0,00	+0,00

Jahre	Einnahmen aus sonstigem Vermögen	Gesamt- einnahmen
	EUR	EUR
2012	+9,30	+9,30
2013	+2,61	+2,61
2014	+1,76	+1,76
2015	+0,40	+0,40

Jahre	Sachausgaben des laufenden Geschäftsbetriebs	Sachausgaben: Sonstige Ausgaben	Gesamt- ausgaben	Überschuss (+) oder Defizit (-)
	EUR	EUR	EUR	EUR
2012	+6,60	+2,40	+9,00	+0,30
2013	+6,38	+0,66	+7,04	-4,43
2014	+6,58	+0,47	+7,05	-5,29
2015	+152,48	+0,11	+152,59	-152,19

Anmerkung:

Es gab folgende Geldtransfers vom Konto 1890003674 auf das Konto 3001625:

Im Jahr 2012: 259,32 EUR

Im Jahr 2014: 200,00 EUR

Im Jahr 2015: 2.138,39 EUR

Insofern ergeben sich die Änderungen des Geldvermögens und Reinvermögens nicht ausschließlich aus den Korrekturen der Einnahmen- und Ausgabenrechnung für das isolierte Konto 1890003674.

Kreisverband Bad Kreuznach

Im Ortsverband Bad Sobernheim wurden im Jahr 2020 zu wenig Kontoführungsgebühren erfasst.

In dem Rechenschaftsbericht des Vorjahres hätten folgende Positionen der Vermögensbilanz und Einnahmen- und Ausgabenrechnung höher (+) oder niedriger (-) ausgewiesen werden müssen:

Jahr	Geldbestände	Gesamtbesitzposten	Reinvermögen
	EUR	EUR	EUR
2020	-13,60	-13,60	-13,60

Jahr	Sachaufgaben des laufenden Geschäftsbetriebes	Gesamtausgaben	Überschuss (+) oder Defizit (-)
	EUR	EUR	EUR
2020	+13,60	+13,60	-13,60

Kreisverband Donnersberg

Der Kreisverband Donnersberg hat eine Spende einer natürlichen Person als Einnahmen aus Veranstaltungen, Vertrieb von Druckschriften und Veröffentlichungen und sonstiger mit Einnahmen verbundener Tätigkeit erfasst.

In dem Rechenschaftsbericht 2020 hätten folgende Positionen der Einnahmen- und Ausgabenrechnung höher (+) oder niedriger (-) ausgewiesen werden müssen:

Jahr	Spenden einer natürlichen Person	Einnahmen aus Veranstaltungen, Vertrieb von Druckschriften und Veröffentlichungen und sonstiger mit Einnahmen verbundener Tätigkeit	Gesamteinnahmen	Überschuss (+) oder Defizit (-)
	EUR	EUR	EUR	EUR
2020	+1.650,00	-1.650,00	0,00	0,00

CDU 2021

Kreisverband Neustadt

Der Kreisverband Neustadt hat in seinem Rechenschaftsbericht 2020 ein Darlehenskonto für die Hausimmobilie nicht vollständig erfasst. Außerdem hat der Kreisverband versäumt die Zahlungen von Nebenkosten an den eigenen Hausverein zu saldieren, dadurch hat sich der Innenumsatz erhöht.

In dem Rechenschaftsbericht 2020 hätten folgende Positionen der Vermögensbilanz und der Einnahmen- und Ausgabenrechnung höher (+) oder niedriger (-) ausgewiesen werden:

Jahr	Verbindlichkeiten gegenüber Kreditinstituten	Gesamtschuldposten	Reinvermögen
	EUR	EUR	EUR
2020	+8.876,92	+8.876,92	-8.876,92

Jahr	Einnahmen aus sonstigen Vermögen	Gesamteinnahmen
	EUR	EUR
2020	-6.600,00	-6.600,00

Jahr	Sachausgaben für die Vermögensverwaltung	Gesamtausgaben
	EUR	EUR
2020	+2.276,92	+2.276,92

**Landesverband Sachsen****Kreisverband Görlitz**

Der Kreisverband Görlitz hat die Raten für ein PKW-Darlehen als Ausgaben des laufenden Geschäftsbetriebes und nicht als Verbindlichkeiten gegenüber Kreditinstituten gebucht. Gleichzeitig wurde der PKW nicht im Anlagevermögen erfasst und es wurden keine Abschreibungen vorgenommen.

In den Rechenschaftsberichten 2018 bis 2020 hätten folgende Positionen der Vermögensbilanz und der Einnahmen- und Ausgabenrechnung höher (+) oder niedriger (-) ausgewiesen werden müssen:

Jahre	Geschäftsstellen- ausstattung	Gesamtbesitzposten
	EUR	EUR
2018	+9.997,22	+9.997,22
2019	+8.030,56	+8.030,56
2020	+6.063,90	+6.063,90

Jahre	Verbindlichkeiten gegenüber Kreditinstituten	Gesamt- schuldposten	Reinvermögen
	EUR	EUR	EUR
2018	+10.241,63	+10.241,63	-244,41
2019	+8.541,59	+8.541,59	-511,03
2020	+6.841,55	+6.841,55	-777,65

Jahre	Sachausgaben des laufen- den Geschäftsbetriebes	Gesamtausgaben	Überschuss (+) oder Defizit (-)
	EUR	EUR	EUR
2018	-1.558,37	-1.558,37	-1.558,37
2018	+1.802,78	+1.802,78	+1.802,78
2019	-1.700,04	-1.700,04	-1.700,04
2019	+1.966,66	1.966,66	+1.966,66
2020	-1.700,04	-1.700,04	-1.700,04
2020	+1.966,66	1.966,66	+1.966,66



CDU 2021

Kreisverband Görlitz

Der Kreisverband Görlitz hat Einnahmen aus der Untervermietung mit den Mietausgaben saldiert.

In den Rechenschaftsberichten 2019 und 2020 hätten folgende Positionen der Einnahmen- und Ausgabenrechnung höher ausgewiesen werden müssen:

Jahre	Einnahmen aus Veranstaltungen, Vertrieb von Druckschriften und Veröffentlichungen und sonstiger mit Einnahmen verbundener Tätigkeit	Gesamteinnahmen
	EUR	EUR
2019	+930,00	+930,00
2020	+7.893,20	+7.893,20

Jahre	Sachausgaben des laufenden Geschäftsbetriebes	Gesamtausgaben	Überschuss (+) oder Defizit (-)
	EUR	EUR	EUR
2019	+930,00	+930,00	0,00
2020	+7.893,20	+7.893,20	0,00

Berlin, den 7. November 2022

Für den Bundesvorstand der CDU Deutschlands



Mario Czaja MdB  
Generalsekretär der CDU Deutschlands



## Prüfungsvermerk

Wir haben den Rechenschaftsbericht der CDU Deutschlands (Gesamtpartei) für das Kalenderjahr 2021 – bestehend aus Vermögensbilanz, Ergebnisrechnung sowie Erläuterungsteil – in dem gemäß § 29 Abs. 1 PartG vorgeschriebenen Umfang geprüft. Dieser Rechenschaftsbericht der Gesamtpartei setzt sich aus den Rechenschaftsberichten der Bundespartei, der siebzehn Landesverbände, eines übergeordneten Gebietsverbandes auf Landesebene und der den Landesverbänden nachgeordneten Gebietsverbände zusammen.

Unsere Prüfung hat sich gemäß § 29 Abs. 1 PartG auf die Angaben in den Rechenschaftsberichten und die Buchführungen der Bundespartei, der Landesverbände, eines übergeordneten Gebietsverbandes auf Landesebene und der insbesondere nach regionalen und größenmäßigen Gesichtspunkten von uns ausgewählt und nachfolgend genannten nachgeordneten Gebietsverbände beschränkt:

- Kreisverband Aurich,
- Kreisverband Bad Dürkheim,
- Kreisverband Bochum,
- Kreisverband Ennepe-Ruhr-Kreis,
- Kreisverband Görlitz,
- Kreisverband Groß-Gerau,
- Kreisverband Kyffhäuserkreis,
- Kreisverband Mansfeld-Südharz,
- Kreisverband Saarpfalz und
- Kreisverband Schwäbisch-Hall.

CDU 2021



Die Angaben in den Rechenschaftsberichten der übrigen nachgeordneten Gebietsverbände haben wir ebenso wenig geprüft wie die vollständige Erfassung aller Gebietsverbände. Darüber hinaus wurde die Zusammenfügung der Rechenschaftsberichte von uns nur auf formale und rechnerische Richtigkeit geprüft.

Die Buchführung und die Aufstellung der Rechenschaftsberichte der Bundespartei, der Landesverbände und eines übergeordneten Gebietsverbandes auf Landesebene sowie der den Landesverbänden nachgeordneten Gebietsverbände nach den Vorschriften des Parteiengesetzes liegen in der Verantwortung der jeweiligen Vorstände. Der Rechenschaftsbericht der Gesamtpartei wurde von einem für die Finanzangelegenheiten nach der Satzung zuständigen Mitglied des Bundesvorstandes der CDU Deutschlands zusammengefügt und unterzeichnet.

Unsere Aufgabe ist es, auf der Grundlage der von uns in dem beschriebenen Umfang durchgeführten Prüfung eine Beurteilung über den zusammengefügteten Rechenschaftsbericht abzugeben.

Wir haben unsere Prüfung der Angaben in den oben genannten Rechenschaftsberichten nach § 29 PartG, d. h. mit der im folgenden Absatz geschilderten Begrenzung, in entsprechender Anwendung der vom Institut der Wirtschaftsprüfer (IDW) festgestellten deutschen Grundsätze ordnungsmäßiger Abschlussprüfung vorgenommen. Danach ist die Prüfung der Angaben in den Rechenschaftsberichten so zu planen und durchzuführen, dass Unrichtigkeiten und Verstöße gegen die gesetzlichen Vorschriften mit hinreichender Sicherheit erkannt werden. Bei der Festlegung der Prüfungshandlungen werden die Kenntnisse über das wirtschaftliche und rechtliche Umfeld sowie die Erwartungen über mögliche Fehler berücksichtigt. Im Rahmen der Prüfung werden die Wirksamkeit des jeweiligen rechnungslegungsbezogenen internen Kontrollsystems sowie Nachweise für die Angaben in der jeweiligen Buchführung und in den oben genannten Rechenschaftsberichten überwiegend auf der Basis von Stichproben beurteilt. Die Prüfung umfasst die Beurteilung der angewandten Grundsätze zur Rechnungslegung und der wesentlichen Einschätzungen des jeweiligen Vorstandes sowie die Würdigung der Gesamtdarstellung des jeweiligen Rechenschaftsberichtes. Wir sind der Auffassung, dass unsere Prüfung eine hinreichend sichere Grundlage für unsere Beurteilung der in die Prüfung einbezogenen Angaben in den Rechenschaftsberichten bildet.



Da aufgrund der gesetzlichen Vorschriften lediglich Teile der Rechenschaftslegung der Gesamtpartei Gegenstand unserer Prüfung waren, gilt unser folgendes Urteil über den Rechenschaftsbericht der Gesamtpartei auch nur insoweit:

Nach unserer pflichtgemäßen Prüfung auf Grund der Bücher und Schriften der CDU Deutschlands (Gesamtpartei) sowie der von den Vorständen erteilten Aufklärungen und Nachweise entspricht der Rechenschaftsbericht in dem gemäß § 29 Abs. 1 PartG geprüften Umfang den Vorschriften des Parteiengesetzes.

Berlin, 7. November 2022

PANARES GmbH  
Wirtschaftsprüfungsgesellschaft  
Steuerberatungsgesellschaft

Wenning  
Wirtschaftsprüfer

Giese  
Wirtschaftsprüfer





**Sozialdemokratische Partei Deutschlands**  
**Rechenschaftsbericht für das Jahr 2021**  
**gemäß §§ 23 ff. Parteiengesetz (PartG)**

**Zusammenfassung gemäß § 24 Abs. 9 PartG**

<b>Einnahmen- und Ausgabenrechnung</b>	<b>Berichtsjahr</b>		<b>Vorjahr</b>	
	<b>€</b>	<b>%</b>	<b>€</b>	<b>%</b>
<b><u>Einnahmen der Gesamtpartei</u></b>				
1. Mitgliedsbeiträge	54.518.493,91	31,80	53.296.997,88	33,14
2. Mandatsträgerbeiträge und ähnliche regelmäßige Beiträge	25.556.649,27	14,90	25.483.300,44	15,84
3. Spenden von natürlichen Personen	14.003.796,26	8,17	9.717.465,82	6,04
4. Spenden von juristischen Personen	3.487.051,94	2,03	1.948.750,42	1,21
5. Einnahmen aus Unternehmenstätigkeit	0,00	0,00	0,00	0,00
5a. Einnahmen aus Beteiligungen	4.410.004,16	2,57	302.000,00	0,19
6. Einnahmen aus sonstigem Vermögen	7.212.594,92	4,21	8.880.373,26	5,52
7. Einnahmen aus Veranstaltungen, Vertrieb von Druckschriften und Veröffentlichungen und sonstiger mit Einnahmen verbundener Tätigkeit	5.620.461,00	3,28	5.514.562,02	3,43
8. staatliche Mittel	56.110.142,99	32,72	54.378.689,41	33,81
9. sonstige Einnahmen	542.562,31	0,32	1.322.005,36	0,82
<b>Summe</b>	<b>171.461.756,76</b>	<b>100,00</b>	<b>160.844.144,61</b>	<b>100,00</b>
<b><u>Ausgaben der Gesamtpartei</u></b>				
1. Personalausgaben	53.323.989,45	31,89	50.460.636,13	35,89
2. Sachausgaben				
a) des laufenden Geschäftsbetriebes	28.790.917,09	17,22	29.170.628,77	20,75
b) für allgemeine politische Arbeit	21.539.577,86	12,88	17.782.437,57	12,65
c) für Wahlkämpfe	55.314.485,38	33,08	35.479.811,62	25,23
d) Ausgaben für die Vermögensverwaltung einschließlich sich hieraus ergebender Zinsen	7.746.312,63	4,63	7.413.731,27	5,27
e) sonstige Zinsen	107.721,09	0,07	184.987,73	0,13
f) Ausgaben im Rahmen einer Unternehmenstätigkeit	0,00	0,00	0,00	0,00
g) sonstige Ausgaben	375.449,22	0,23	117.020,11	0,08
<b>Summe</b>	<b>167.198.452,72</b>	<b>100,00</b>	<b>140.609.253,20</b>	<b>100,00</b>
<b><u>Überschuss (+) oder Defizit (-)</u></b>	<b>4.263.304,04</b>		<b>20.234.891,41</b>	

SPD 2021

**Zusammenfassung gemäß § 24 Abs. 9 PartG (Fortsetzung)**

<b>Vermögensbilanz</b>	<b>Berichtsjahr €</b>	<b>Vorjahr €</b>
<u>Besitzposten der Gesamtpartei</u>		
<b>A. ANLAGEVERMÖGEN</b>		
<b>I. Sachanlagen</b>		
1. Haus- und Grundvermögen	114.079.000,72	113.487.802,55
2. Geschäftsstellenausstattung	9.287.592,86	10.258.004,81
<b>II. Finanzanlagen</b>		
1. Beteiligungen an Unternehmen	10.019.126,75	10.019.126,75
2. sonstige Finanzanlagen	23.296.392,49	14.849.689,09
<b>B. UMLAUFVERMÖGEN</b>		
<b>I. Forderungen an Gliederungen</b>	33.165.463,04	27.162.833,41
<b>II. Forderungen aus der staatlichen Teilfinanzierung</b>	1.858.962,08	0,00
<b>III. Geldbestände</b>	134.426.308,86	144.420.544,61
<b>IV. sonstige Vermögensgegenstände</b>	25.937.154,17	23.941.377,14
<b>Summe</b>	<b>352.070.000,97</b>	<b>344.139.378,36</b>
<u>Schuldposten der Gesamtpartei</u>		
<b>A. RÜCKSTELLUNGEN</b>		
<b>I. Pensionsverpflichtungen</b>	481.275,00	499.582,00
<b>II. sonstige Rückstellungen</b>	7.922.495,13	7.701.993,81
<b>B. VERBINDLICHKEITEN</b>		
<b>I. Verbindlichkeiten gegenüber Gliederungen</b>	32.573.805,36	26.636.303,10
<b>II. Rückzahlungsverpflichtungen aus der staatlichen Teilfinanzierung</b>	0,00	1.333.902,53
<b>III. Verbindlichkeiten gegenüber Kreditinstituten</b>	32.947.755,30	34.820.213,51
<b>IV. Verbindlichkeiten gegenüber sonstigen Darlehensgebern</b>	2.465.102,01	2.867.758,97
<b>V. sonstige Verbindlichkeiten</b>	7.860.788,52	6.724.148,83
<b>Summe</b>	<b>84.251.221,32</b>	<b>80.583.902,75</b>
<b>Reinvermögen der Gesamtpartei positiv (+) oder negativ (-)</b>	<b>267.818.779,65</b>	<b>263.555.475,61</b>

**Zusammenfassung gemäß § 24 Abs. 9 PartG (Fortsetzung)****Gesamteinnahmen, Gesamtausgaben, Überschüsse oder Defizite sowie Reinvermögen der drei Gliederungsebenen Parteivorstand, Landesverbände/Bezirke und der ihnen nachgeordneten Gebietsverbände**

	Gesamteinnahmen		Gesamtausgaben		Überschüsse (+) oder Defizite (-)	
	Berichtsjahr €	Vorjahr €	Berichtsjahr €	Vorjahr €	Berichtsjahr €	Vorjahr €
Parteivorstand	65.928.578,52	59.558.313,47	62.652.991,90	41.693.578,21	3.275.586,62	17.864.735,26
Landesverbände/ Bezirke	60.110.533,63	57.010.146,28	57.692.505,64	48.964.561,82	2.418.027,99	8.045.584,46
Nachgeordnete Gebietsverbände	59.108.179,78	53.240.627,17	60.538.490,35	58.916.055,48	-1.430.310,57	-5.675.428,31
Summe einschließlich innerparteilicher Zuschüsse	185.147.291,93	169.809.086,92	180.883.987,89	149.574.195,51	4.263.304,04	20.234.891,41
innerparteiliche Zuschüsse	13.685.535,17	8.964.942,31	13.685.535,17	8.964.942,31	0,00	0,00
Summe ohne innerparteiliche Zuschüsse	171.461.756,76	160.844.144,61	167.198.452,72	140.609.253,20	4.263.304,04	20.234.891,41

	Reinvermögen	
	Berichtsjahr €	Vorjahr €
Parteivorstand	126.249.576,32	122.973.989,70
Landesverbände/ Bezirke	54.263.666,71	51.845.638,72
Nachgeordnete Gebietsverbände	87.305.536,62	88.735.847,19
Summe	267.818.779,65	263.555.475,61



SPD 2021

## Einnahmenrechnung gemäß § 24 Abs. 4 PartG

Einnahmen	1. Mitglieds- beiträge	2. Mandats- träger- beiträge und ähnliche regelmäßige Beiträge	3. Spenden von natürlichen Personen	4. Spenden von juristischen Personen	5. Einnahmen aus Unternehmens- tätigkeit	5a. Einnahmen aus Beteiligungen	6. Einnahmen aus sonstigem Vermögen	7. Einnahmen aus Veranstaltungen, Vertrieb von Druck- schriften und Ver- öffentlichungen und sonstiger mit Einnahmen verbun- dener Tätigkeit	8. staatliche Mittel	9. sonstige Einnahmen	10. Zuschüsse von Gliederungen	11. Gesamt- einnahmen nach den Nummern 1 bis 10
€	€	€	€	€	€	€	€	€	€	€	€	€
<b>Parteivorstand</b>	10.700.693,93	421.408,36	1.998.579,74	451.592,00	0,00	4.410.004,16	6.262.432,13	503.568,90	40.838.070,71	137.092,23	205.136,36	65.928.578,52
LV Schleswig-Holstein	1.305.295,33	66.997,92	8.818,45	2.051,00	0,00	0,00	10.454,19	16.478,67	649.223,71	7.174,60	195.000,00	2.261.493,87
nachgeordnete Gebietsverbände	397.754,26	901.524,96	235.610,00	67.451,90	0,00	0,00	571,99	213.028,14	0,00	4.595,66	83.639,63	1.904.176,54
<b>LV Schleswig-Holstein Gesamt</b>	1.703.049,59	968.522,88	244.428,45	69.502,90	0,00	0,00	11.026,18	229.506,81	649.223,71	11.770,26	278.639,63	4.165.670,41
LV Mecklenburg-Vorpommern	317.966,90	284.140,00	70.945,00	55.500,00	0,00	0,00	155,40	9.219,92	271.672,62	706,46	356.432,62	1.368.738,92
nachgeordnete Gebietsverbände	136.875,16	132.440,95	417.099,55	210.624,47	0,00	0,00	6,16	48.094,97	0,00	210,78	236.689,52	1.182.041,56
<b>LV Mecklenburg-Vorpommern Gesamt</b>	454.842,06	416.580,95	488.044,55	266.124,47	0,00	0,00	161,56	57.314,89	271.672,62	917,24	593.122,14	2.548.780,48
LO Hamburg	1.200.059,23	259.000,00	3.003,00	0,00	0,00	0,00	39.870,42	0,00	416.225,02	88,31	30.000,00	1.948.045,98
nachgeordnete Gebietsverbände	306.021,08	262.177,00	325.883,16	68.959,53	0,00	0,00	65,34	29.344,04	0,00	13.495,14	160.433,40	1.168.378,69
<b>LO Hamburg Gesamt</b>	1.506.080,31	521.177,00	328.886,16	68.959,53	0,00	0,00	39.735,76	29.344,04	416.225,02	13.583,45	190.433,40	3.114.424,67
LO Bremen	476.017,49	216.795,00	10.563,00	0,00	0,00	0,00	0,00	4.805,00	204.144,71	3.298,20	67.921,19	983.544,59
nachgeordnete Gebietsverbände	142.869,14	44.134,47	52.776,81	19.000,00	0,00	0,00	31.765,10	54.598,95	0,00	4,80	82.903,63	428.052,90
<b>LO Bremen Gesamt</b>	618.886,63	260.929,47	63.339,81	19.000,00	0,00	0,00	31.765,10	59.403,95	204.144,71	3.303,00	150.824,82	1.411.597,49
<b>LV Niedersachsen</b>	0,00	8.070,00	9.878,42	0,00	0,00	0,00	0,96	10.980,00	707.674,12	667,49	605.163,24	1.342.434,23
Bez. Nord-Niedersachsen	458.546,17	35.445,00	570,90	0,00	0,00	0,00	33.253,75	0,00	172.719,15	9.275,70	21.566,00	731.376,67
nachgeordnete Gebietsverbände	92.625,35	499.467,18	212.406,05	40.818,86	0,00	0,00	581,51	158.661,83	0,00	14.471,99	205.265,61	1.224.298,38
<b>Bez. Nord-Niedersachsen Gesamt</b>	551.171,52	534.912,18	212.976,95	40.818,86	0,00	0,00	33.835,26	158.661,83	172.719,15	23.747,69	226.831,61	1.955.675,05
Bez. Weser-Ems	961.008,00	112.425,00	1.618,49	0,00	0,00	0,00	137,50	49.463,34	298.796,62	2.641,70	86.678,32	1.512.768,97
nachgeordnete Gebietsverbände	288.497,53	865.700,52	384.874,59	191.985,30	0,00	0,00	213,15	116.549,58	0,00	2.271,49	247.793,95	2.097.886,11
<b>Bez. Weser-Ems Gesamt</b>	1.249.505,53	978.125,52	386.493,08	191.985,30	0,00	0,00	350,65	166.012,92	298.796,62	4.913,19	334.472,27	3.610.655,08
Bez. Hannover	2.095.981,13	198.405,00	9.270,00	0,00	0,00	0,00	867,95	65.530,38	630.631,49	18.615,63	157.400,00	3.176.701,58
nachgeordnete Gebietsverbände	539.063,63	1.607.390,01	910.202,63	224.994,66	0,00	0,00	975,35	197.401,60	0,00	593,95	528.766,96	4.009.388,79
<b>Bez. Hannover Gesamt</b>	2.635.044,76	1.805.795,01	919.472,63	224.994,66	0,00	0,00	1.843,30	262.931,98	630.631,49	19.209,58	686.166,96	7.186.090,37

## Einnahmenrechnung gemäß § 24 Abs. 4 PartG

Einnahmen	1.	2.	3.	4.	5.	5a.	6.	7.	8.	9.	10.	11.
	Mitglieds- beiträge	Mandats- träger- beiträge und ähnliche regelmäßige Beiträge	Spenden von natürlichen Personen	Spenden von juristischen Personen	Einnahmen aus Unternehmens- tätigkeit	Einnahmen aus Beteiligungen	Einnahmen aus sonstigem Vermögen	Einnahmen aus Veranstaltungen, Vertrieb von Druck- schriften und Ver- öffentlichungen und sonstiger mit Einnahmen verbun- dener Tätigkeit	staatliche Mittel	sonstige Einnahmen	Zuschüsse von Gliederungen	Gesamt- einnahmen nach den Nummern 1 bis 10
	€	€	€	€	€	€	€	€	€	€	€	€
Bez. Braunschweig	642.179,50	82.635,00	49.322,80	21.460,00	0,00	0,00	14.384,58	21.770,00	209.592,26	4.516,55	54.710,00	1.100.570,67
nachgeordnete Gebietsverbände	260.105,15	470.818,71	355.607,18	98.426,27	0,00	0,00	1.404,65	135.156,85	0,00	1.680,54	225.807,82	1.549.007,17
<b>Bez. Braunschweig Gesamt</b>	<b>902.284,65</b>	<b>553.453,71</b>	<b>404.929,98</b>	<b>119.886,27</b>	<b>0,00</b>	<b>0,00</b>	<b>15.789,21</b>	<b>156.926,85</b>	<b>209.592,26</b>	<b>6.197,09</b>	<b>280.517,82</b>	<b>2.649.577,84</b>
LV Sachsen-Anhalt	349.482,76	172.162,82	12.294,00	27.000,00	0,00	0,00	75,25	2.655,94	205.947,30	872,44	329.920,04	1.100.410,55
nachgeordnete Gebietsverbände	145.867,76	158.500,06	272.661,83	57.486,25	0,00	0,00	0,62	32.923,58	0,00	629,27	184.635,83	852.685,20
<b>LV Sachsen-Anhalt Gesamt</b>	<b>495.350,52</b>	<b>330.662,88</b>	<b>284.955,83</b>	<b>84.486,25</b>	<b>0,00</b>	<b>0,00</b>	<b>75,87</b>	<b>35.579,52</b>	<b>205.947,30</b>	<b>1.501,71</b>	<b>514.555,87</b>	<b>1.953.095,75</b>
LV Brandenburg	637.216,96	323.475,00	47.986,60	1.225,00	0,00	0,00	72,40	24.171,82	398.082,54	117,46	315.160,04	1.747.507,82
nachgeordnete Gebietsverbände	262.885,41	332.561,01	401.280,45	84.999,68	0,00	0,00	35,52	78.662,28	0,00	39,38	296.225,41	1.456.689,14
<b>LV Brandenburg Gesamt</b>	<b>900.102,37</b>	<b>656.036,01</b>	<b>449.267,05</b>	<b>86.224,68</b>	<b>0,00</b>	<b>0,00</b>	<b>107,92</b>	<b>102.834,10</b>	<b>398.082,54</b>	<b>156,84</b>	<b>611.385,45</b>	<b>3.204.196,96</b>
LV Berlin	2.497.752,81	295.235,90	406.965,16	479.745,00	0,00	0,00	343,33	123.329,56	634.962,43	145,15	220.739,96	4.659.219,30
nachgeordnete Gebietsverbände	326.732,73	639.834,33	726.219,01	221.316,31	0,00	0,00	15.908,83	64.247,54	0,00	847,15	340.567,72	2.335.673,62
<b>LV Berlin Gesamt</b>	<b>2.824.485,54</b>	<b>935.070,23</b>	<b>1.133.184,17</b>	<b>701.061,31</b>	<b>0,00</b>	<b>0,00</b>	<b>16.252,16</b>	<b>187.577,10</b>	<b>634.962,43</b>	<b>992,30</b>	<b>561.307,68</b>	<b>6.994.892,92</b>
LV Nordrhein-Westfalen	8.257.218,23	495.110,32	2.197,04	50.000,00	0,00	0,00	171.318,84	57.050,95	3.999.061,64	22.275,33	853.870,80	13.908.103,15
nachgeordnete Gebietsverbände	2.441.752,43	9.346.213,05	1.455.968,37	232.591,52	0,00	0,00	255.183,06	1.402.277,03	0,00	202.317,35	1.464.124,61	16.840.427,42
<b>LV Nordrhein-Westfalen Gesamt</b>	<b>10.698.970,66</b>	<b>9.841.323,37</b>	<b>1.458.165,41</b>	<b>282.591,52</b>	<b>0,00</b>	<b>0,00</b>	<b>466.501,90</b>	<b>1.459.327,98</b>	<b>3.999.061,64</b>	<b>224.592,68</b>	<b>2.317.995,41</b>	<b>30.748.530,57</b>
LV Hessen	0,00	52.810,00	35.294,96	3.500,00	0,00	0,00	2,70	23.306,46	334.136,81	377,69	470.240,00	919.668,62
Bez. Hessen-Nord	855.506,59	6.340,00	6.897,50	0,00	0,00	0,00	30.484,18	11.091,93	315.285,23	604,60	44.170,70	1.270.380,73
nachgeordnete Gebietsverbände	460.293,94	551.956,53	361.280,22	56.266,60	0,00	0,00	8.127,13	210.159,84	0,00	20.580,00	151.129,09	1.819.793,35
<b>Bez. Hessen-Nord Gesamt</b>	<b>1.315.800,53</b>	<b>558.296,53</b>	<b>368.177,72</b>	<b>56.266,60</b>	<b>0,00</b>	<b>0,00</b>	<b>38.611,31</b>	<b>221.251,77</b>	<b>315.285,23</b>	<b>21.184,60</b>	<b>195.299,79</b>	<b>3.090.174,08</b>
Bez. Hessen-Süd	1.830.409,73	3.072,00	1.181,38	0,00	0,00	0,00	91.912,06	10.532,19	774.863,35	3.350,18	84.568,84	2.799.889,73
nachgeordnete Gebietsverbände	1.576.491,83	1.331.586,79	1.105.503,22	145.814,89	0,00	0,00	25.925,54	413.827,38	0,00	21.172,52	341.384,83	4.961.707,00
<b>Bez. Hessen-Süd Gesamt</b>	<b>3.406.901,56</b>	<b>1.334.658,79</b>	<b>1.106.684,60</b>	<b>145.814,89</b>	<b>0,00</b>	<b>0,00</b>	<b>117.837,60</b>	<b>424.359,57</b>	<b>774.863,35</b>	<b>24.522,70</b>	<b>425.953,67</b>	<b>7.761.596,73</b>

SPD 2021

## Einnahmenrechnung gemäß § 24 Abs. 4 PartG

Einnahmen	1. Mitglieds- beiträge	2. Mandats- träger- beiträge und ähnliche regelmäßige Beiträge	3. Spenden von natürlichen Personen	4. Spenden von juristischen Personen	5. Einnahmen aus Unternehmens- tätigkeit	5a. Einnahmen aus Beteiligungen	6. Einnahmen aus sonstigem Vermögen	7. Einnahmen aus Veranstaltungen, Vertrieb von Druck- schriften und Ver- öffentlichungen und sonstiger mit Einnahmen verbun- dener Tätigkeit	8. staatliche Mittel	9. sonstige Einnahmen	10. Zuschüsse von Gliederungen	11. Gesamt- einnahmen nach den Nummern 1 bis 10
€	€	€	€	€	€	€	€	€	€	€	€	€
LV Thüringen	315.720,69	153.806,00	16.721,00	3.388,69	0,00	0,00	0,00	12.522,90	207.325,46	12.157,80	280.439,96	1.002.082,50
nachgeordnete Gebietsverbände	128.973,99	166.079,20	146.728,20	92.650,00	0,00	0,00	456,80	61.519,68	0,00	0,01	217.505,38	813.913,26
LV Thüringen Gesamt	444.694,68	319.885,20	163.449,20	95.038,69	0,00	0,00	456,80	74.042,58	207.325,46	12.157,81	497.945,34	1.815.995,76
LV Sachsen	467.988,31	183.925,00	17.809,01	15.828,00	0,00	0,00	0,00	39.006,38	272.168,90	933,76	399.400,00	1.397.059,36
nachgeordnete Gebietsverbände	143.270,47	97.310,94	163.332,55	21.148,29	0,00	0,00	1,02	49.026,74	0,00	2.296,49	90.948,90	567.335,40
LV Sachsen Gesamt	611.258,78	281.235,94	181.141,56	36.976,29	0,00	0,00	1,02	88.033,12	272.168,90	3.230,25	490.348,90	1.964.394,76
LV Saar	858.614,02	126.676,00	40.112,56	44.990,00	0,00	0,00	0,00	4.200,00	382.794,17	3.903,21	20.000,00	1.481.289,96
nachgeordnete Gebietsverbände	243.130,18	287.677,17	215.900,21	61.900,00	0,00	0,00	371,23	48.018,42	0,00	1.430,10	81.711,45	940.138,76
LV Saar Gesamt	1.101.744,20	414.353,17	256.012,77	106.890,00	0,00	0,00	371,23	52.218,42	382.794,17	5.333,31	101.711,45	2.421.428,72
LV Rheinland-Pfalz	2.159.632,96	426.815,00	74.738,84	24.800,00	0,00	0,00	62.662,04	137.669,35	1.001.024,97	120,00	195.600,00	4.083.063,16
nachgeordnete Gebietsverbände	892.720,92	812.691,71	1.043.992,91	95.748,54	0,00	0,00	44.926,67	345.201,69	0,00	11.069,40	632.227,51	3.878.579,35
LV Rheinland-Pfalz Gesamt	3.052.353,88	1.239.506,71	1.118.731,75	120.548,54	0,00	0,00	107.588,71	482.871,04	1.001.024,97	11.189,40	827.827,51	7.961.642,51
LV Baden-Württemberg	3.044.249,64	184.519,48	20.970,34	18.100,01	0,00	0,00	367,84	68.324,70	1.294.924,93	3.660,27	281.935,00	4.917.052,21
nachgeordnete Gebietsverbände	1.091.861,56	852.340,49	1.287.449,46	95.685,65	0,00	0,00	1.181,33	162.337,85	0,00	2.101,46	880.967,64	4.373.925,44
LV Baden-Württemberg Gesamt	4.136.111,20	1.036.859,97	1.308.419,80	113.785,66	0,00	0,00	1.549,17	230.662,55	1.294.924,93	5.761,73	1.162.902,64	9.290.977,65
LV Bayern	3.691.335,57	218.661,00	16.085,94	59.501,00	0,00	0,00	1.913,13	18.219,56	1.890.814,85	641,40	503.958,61	6.401.131,06
nachgeordnete Gebietsverbände	1.517.825,44	1.868.314,39	1.067.195,73	140.522,52	0,00	0,00	64.385,29	585.525,06	0,00	9.518,67	1.452.794,60	6.706.081,70
LV Bayern Gesamt	5.209.161,01	2.086.975,39	1.083.281,67	200.023,52	0,00	0,00	66.298,42	603.744,62	1.890.814,85	10.160,07	1.956.753,21	13.107.212,76
Summe Parteivorstand	10.700.693,93	421.408,36	1.998.579,74	451.592,00	0,00	4.410.004,16	6.262.432,13	503.566,90	40.838.070,71	137.092,23	205.136,36	65.928.578,52
Summe Landesverbände/Bezirke	32.422.182,02	3.906.521,44	863.244,36	807.088,70	0,00	0,00	458.076,50	710.329,05	15.272.072,28	96.143,93	5.574.875,32	60.110.533,63
Summe nachgeordnete Gebietsverbände	11.395.617,96	21.228.719,47	11.141.972,13	2.228.371,24	0,00	0,00	492.086,29	4.406.563,05	0,00	309.326,15	7.905.523,49	59.108.179,78
Summe Gesamtpartei	54.518.493,91	25.556.649,27	14.003.796,26	3.487.051,94	0,00	4.410.004,16	7.212.594,92	5.620.461,00	56.110.142,99	542.562,31	13.685.535,17	185.147.291,93

**Ausgabenrechnung gemäß § 24 Abs. 5 PartG**

[illegible]

SPD 2021

## Ausgabenrechnung gemäß § 24 Abs. 5 PartG

Ausgaben	1. Personalausgaben		2. Sachausgaben							3. Zuschüsse an Gliederungen	4. Gesamtausgaben nach den Nummern 1 bis 3	Überschuss (+) oder Defizit (-)
	a) des laufenden Geschäftsbetriebes	b) für allgemeine politische Arbeit	c) für Wahlkämpfe	d) für die Vermögensverwaltung einschließlich sich hieraus ergebender Zinsen	e) sonstige Zinsen	f) Ausgaben im Rahmen einer Unternehmertätigkeit	g) sonstige Ausgaben	Zinsen				
									€			
Bez. Braunschweig nachgeordnete Gebietsverbände	686.404,57	110.394,47	55.668,64	779,59	0,00	0,00	0,00	0,00	179.840,40	1.079.379,86	21.190,81	
	110.155,65	311.516,30	269.325,41	103,51	15,25	0,00	1.685,61	0,00	162.573,42	2.395.376,29	-846.369,12	
Bez. Braunschweig Gesamt	796.560,22	421.910,77	1.595.669,78	883,10	15,25	0,00	1.685,61	0,00	342.413,82	3.474.756,15	-825.178,31	
LV Sachsen-Anhalt nachgeordnete Gebietsverbände	704.958,69	108.549,51	387.770,06	0,00	0,00	0,00	0,00	0,00	76.830,39	1.348.818,53	-248.407,98	
	0,00	121.517,12	72.390,22	0,00	0,00	0,00	0,00	0,00	98.254,34	870.009,82	-17.324,62	
LV Sachsen-Anhalt Gesamt	704.958,69	230.066,63	463.160,28	0,00	0,00	0,00	0,00	0,00	175.084,73	2.218.828,35	-265.732,60	
LV Brandenburg nachgeordnete Gebietsverbände	846.736,17	294.306,88	63.285,90	0,00	0,00	0,00	1.445,53	0,00	149.724,61	1.455.992,63	291.515,19	
	12.677,33	220.096,42	897.492,44	0,00	0,00	0,00	236,17	0,00	124.800,80	1.428.673,56	28.015,58	
LV Brandenburg Gesamt	859.413,50	514.403,30	960.778,34	0,00	0,00	0,00	1.681,70	0,00	274.525,41	2.884.666,19	319.530,77	
LV Berlin nachgeordnete Gebietsverbände	2.528.549,08	523.925,74	2.068.816,75	0,00	0,00	0,00	2.209,15	0,00	191.176,58	6.008.357,55	-1.349.138,25	
	152.734,31	268.775,26	342.554,64	218,95	427,35	0,00	9.654,29	0,00	134.041,14	2.699.943,03	-364.269,41	
LV Berlin Gesamt	2.681.283,39	792.701,00	3.860.353,84	218,95	427,35	0,00	11.863,44	0,00	325.217,72	8.708.300,58	-1.713.407,66	
LV Nordrhein-Westfalen nachgeordnete Gebietsverbände	7.746.758,64	645.628,34	1.950.042,92	13.749,14	0,00	0,00	290.173,65	0,00	30.220,00	11.055.747,14	2.852.356,01	
	1.019.368,05	4.126.820,10	2.212.066,57	145.449,56	1.478,57	0,00	13.358,71	0,00	1.284.021,15	12.363.291,89	4.477.135,53	
LV Nordrhein-Westfalen Gesamt	8.766.126,69	4.772.448,44	5.510.772,10	159.198,70	1.478,57	0,00	303.532,36	0,00	1.314.241,15	23.419.039,03	7.329.491,54	
LV Hessen	397.576,01	97.226,63	61.546,94	0,00	0,00	0,00	1.277,35	0,00	0,00	645.727,39	273.941,23	
Bez. Hessen-Nord nachgeordnete Gebietsverbände	939.326,71	78.323,29	26.968,23	17.694,21	0,00	0,00	0,00	0,00	168.036,00	1.271.166,14	-785,41	
	266.625,26	317.261,90	1.556.713,76	1.738,14	4,22	0,00	1.250,00	0,00	117.063,79	2.531.042,93	-711.249,58	
Bez. Hessen-Nord Gesamt	1.205.951,97	395.585,19	1.583.681,99	19.432,35	4,22	0,00	1.250,00	0,00	286.099,79	3.802.209,07	-712.034,99	
Bez. Hessen-Süd nachgeordnete Gebietsverbände	1.719.556,28	296.519,79	80.909,86	49.165,00	1.013,70	0,00	30,42	0,00	482.938,19	2.770.725,63	29.164,10	
	791.958,27	913.117,33	4.002.079,66	481,94	1.243,43	0,00	7.703,96	0,00	164.319,83	6.626.928,92	-1.565.221,92	
Bez. Hessen-Süd Gesamt	2.511.514,55	1.209.637,12	4.082.989,52	49.646,94	2.257,13	0,00	7.734,38	0,00	647.258,02	9.397.654,55	-1.536.057,82	

## Ausgabenrechnung gemäß § 24 Abs. 5 PartG

Ausgaben	1. Personal- ausgaben	2. Sachausgaben					3. Zuschüsse an Gliederungen	4. Gesamt- ausgaben nach den Nummern 1 bis 3	Überschuss (+) oder Defizit (-)
		a) des laufenden Geschäfts- betriebes	b) für allgemeine politische Arbeit	c) für Wahlkämpfe	d) für die Vermögens- verwaltung einschließlich sich hieraus ergebender Zinsen	e) sonstige Zinsen	f) Ausgaben im Rahmen einer Unternehmens- tätigkeit	g) sonstige Ausgaben	
	€	€	€	€	€	€	€	€	€
LV Thüringen nachgeordnete Gebietsverbände	612.106,08	140.250,81	20.338,50	77.702,12	0,00	0,00	0,00	0,00	99.570,91
LV Thüringen Gesamt	5.400,00	119.410,95	85.986,15	371.631,35	75,90	0,00	0,00	53,78	179.833,83
LV Sachsen nachgeordnete Gebietsverbände	617.506,08	259.661,76	106.324,65	449.333,47	75,90	0,00	0,00	53,78	279.404,74
LV Sachsen Gesamt	711.752,26	215.253,88	107.967,77	100.855,12	0,00	0,00	0,00	368,49	214.117,18
LV Saar nachgeordnete Gebietsverbände	0,00	94.086,05	80.191,14	244.081,76	813,75	0,01	0,00	570,97	106.697,08
LV Saar Gesamt	711.752,26	309.339,93	188.158,91	344.936,88	813,75	0,01	0,00	939,46	320.814,26
LV Rheinland-Pfalz nachgeordnete Gebietsverbände	726.128,40	214.185,23	78.120,08	425.782,63	0,00	2.946,98	0,00	40,50	1.324,15
LV Rheinland-Pfalz Gesamt	0,00	95.027,77	203.240,82	391.689,14	88,30	0,00	0,00	157,74	205.826,14
LV Baden-Württemberg nachgeordnete Gebietsverbände	726.128,40	309.213,00	281.360,90	817.471,77	88,30	2.946,98	0,00	198,24	207.150,29
LV Baden-Württemberg Gesamt	2.303.197,83	668.698,82	331.170,50	1.653.001,44	36.373,23	3.986,09	0,00	218,00	-996.717,22
LV Bayern nachgeordnete Gebietsverbände	2.940,73	439.039,99	701.331,23	2.234.801,89	23.567,85	1.284,78	0,00	544,37	-138.643,03
LV Bayern Gesamt	2.306.138,56	1.107.738,81	1.032.501,73	3.887.803,33	59.941,08	5.270,87	0,00	762,37	-1.135.360,25
LV Baden-Württemberg nachgeordnete Gebietsverbände	3.053.909,62	777.283,66	344.572,17	758.486,57	79,24	7.612,57	0,00	364,90	-219.549,89
LV Baden-Württemberg Gesamt	56.688,43	423.924,31	628.873,75	3.364.290,60	93,93	176,30	0,00	3.336,66	-774.679,01
LV Bayern nachgeordnete Gebietsverbände	3.110.598,05	1.201.207,97	973.445,92	4.122.777,17	173,17	7.788,87	0,00	3.701,56	-994.228,90
LV Bayern Gesamt	3.648.498,77	493.457,27	399.244,93	102.872,05	0,00	13.263,38	0,00	0,00	1.132.326,41
LV Bayern nachgeordnete Gebietsverbände	212.610,50	1.286.337,19	1.473.512,51	1.727.462,33	11.275,01	502,84	0,00	5.721,32	1.337.832,45
LV Bayern Gesamt	3.861.109,27	1.779.794,46	1.872.757,44	1.830.334,38	11.275,01	13.766,22	0,00	5.721,32	2.470.158,86
Summe Parteivorstand	16.229.074,95	11.659.404,76	8.464.152,46	13.719.617,71	7.387.983,31	71.484,76	0,00	0,00	3.275.586,62
Summe Landesverbände/Bezirke	34.152.401,12	6.188.332,37	3.880.950,01	9.707.089,47	133.883,85	30.104,49	0,00	300.464,67	2.418.027,99
Summe nachgeordnete Gebietsverbände	2.942.513,38	10.943.179,96	9.194.475,39	31.887.778,20	224.445,47	6.131,84	0,00	74.984,55	-1.430.310,57
Summe Gesamtpartei	53.323.989,45	28.790.917,09	21.539.577,86	55.314.485,38	7.746.312,63	107.721,09	0,00	375.449,22	4.263.304,04



SPD 2021

## Vermögensbilanz gemäß § 24 Abs. 6 PartG

Besitzposten	A. Anlagevermögen				B. Umlaufvermögen				C. Gesamtbesitzposten (Summe aus A und B)
	I. Sachanlagen		II. Finanzanlagen		I. Forderungen an Gliederungen	II. Forderungen aus der staatlichen Teil- finanzierung	III. Geldbestände	IV. sonstige Vermögens- gegenstände	
			1. Beteiligungen an Unternehmen	2. sonstige Finanzanlagen					
	1. Haus- und Grundver- mögen	2. Geschäftsstellen- ausstattung	€	€	€	€	€	€	
<b>Parteivorstand</b>									
LV Schleswig-Holstein	114.079.000,72	8.909.876,67	10.019.126,75	3.920.801,16	5.810.390,32	1.782.325,58	26.593.224,57	24.160.891,33	195.275.637,10
nachgeordnete Gebietsverbände	0,00	8.787,00	0,00	0,00	314.048,70	0,00	997.604,00	18.200,40	1.338.640,10
LV Schleswig-Holstein Gesamt	0,00	0,00	0,00	9.000,00	74.768,01	0,00	3.054.739,04	41.917,30	3.180.424,35
LV Mecklenburg-Vorpommern	0,00	8.787,00	0,00	9.000,00	388.816,71	0,00	4.052.343,04	60.117,70	4.519.064,45
nachgeordnete Gebietsverbände	0,00	5.345,00	0,00	0,00	34.351,41	57.687,00	299.321,57	4.643,74	401.348,72
LV Mecklenburg-Vorpommern Gesamt	0,00	0,00	0,00	0,00	2.025,00	0,00	792.958,51	2.880,00	797.863,51
LO Hamburg	0,00	5.345,00	0,00	0,00	36.376,41	57.687,00	1.092.280,08	7.523,74	1.199.212,23
nachgeordnete Gebietsverbände	0,00	8.707,24	0,00	900.000,00	23.744,28	0,00	3.570.698,19	11.548,15	4.514.697,86
LO Hamburg Gesamt	0,00	5.298,30	0,00	312,00	512,00	0,00	1.557.222,74	6.958,67	1.570.303,71
LO Bremen	0,00	14.005,54	0,00	900.312,00	24.256,28	0,00	5.127.920,93	18.506,82	6.085.001,57
nachgeordnete Gebietsverbände	0,00	0,00	0,00	0,00	410.960,54	0,00	11,80	5.973,04	416.945,38
LO Bremen Gesamt	0,00	0,00	0,00	0,00	760,00	0,00	434.927,79	3.400,00	439.087,79
LV Niedersachsen	0,00	0,00	0,00	0,00	411.720,54	0,00	434.939,59	9.373,04	856.033,17
Bez. Nord-Niedersachsen	0,00	10.395,25	0,00	0,00	9.902,58	0,00	446.281,08	7.049,77	473.628,69
nachgeordnete Gebietsverbände	0,00	0,00	0,00	0,00	55.331,22	0,00	215.440,79	12.381,30	283.153,31
Bez. Nord-Niedersachsen Gesamt	0,00	1.070,10	0,00	0,00	459,45	0,00	1.018.537,75	149,45	1.020.216,75
Bez. Weser-Ems	0,00	1.070,10	0,00	0,00	55.790,67	0,00	1.233.978,54	12.530,75	1.303.370,06
nachgeordnete Gebietsverbände	0,00	0,00	0,00	0,00	561.272,92	0,00	210.726,74	6.594,85	778.594,51
Bez. Weser-Ems Gesamt	0,00	0,00	0,00	10.000,00	1.448,60	0,00	2.214.088,08	4.877,82	2.230.414,50
Hannover	0,00	0,00	0,00	10.000,00	562.721,52	0,00	2.424.814,82	11.472,67	3.009.009,01
nachgeordnete Gebietsverbände	0,00	47.607,00	0,00	0,00	497.766,94	0,00	51.345,74	62.777,58	659.497,26
Bez. Hannover Gesamt	0,00	352,27	0,00	19.536,17	58.319,18	0,00	3.713.268,15	3.118,36	3.794.594,13
	0,00	47.959,27	0,00	19.536,17	556.086,12	0,00	3.764.613,89	65.895,94	4.454.091,39

## Vermögensbilanz gemäß § 24 Abs. 6 PartG

Besitzposten	A. Anlagevermögen				B. Umlaufvermögen				C. Gesamtbesitzposten (Summe aus A und B)
	I. Sachanlagen		II. Finanzanlagen		I. Forderungen an Gliederungen	II. Forderungen aus der staatlichen Teil- finanzierung	III. Geldbestände	IV. sonstige Vermögens- gegenstände	
			1. Beteiligungen an Unternehmen	2. sonstige Finanzanlagen					
	1. Haus- und Grundver- mögen	2. Geschäftsstellen- ausstattung	€	€	€	€	€	€	
	€	€	€	€	€	€	€	€	
Bez. Braunschweig nachgeordnete Gebietsverbände	0,00	0,00	0,00	0,00	403.395,30	0,00	427.867,62	701.313,68	1.532.576,60
	0,00	0,00	0,00	5.544,94	0,00	0,00	1.853.593,63	100,80	1.859.239,37
Bez. Braunschweig Gesamt	0,00	0,00	0,00	5.544,94	403.395,30	0,00	2.281.461,25	701.414,48	3.391.815,97
LV Sachsen-Anhalt nachgeordnete Gebietsverbände	0,00	22.102,72	0,00	0,00	421.754,26	0,00	178.796,93	5.293,78	627.947,69
	0,00	0,00	0,00	0,00	2.862,11	0,00	968.503,98	1.626,88	972.992,97
LV Sachsen-Anhalt Gesamt	0,00	22.102,72	0,00	0,00	424.616,37	0,00	1.147.300,91	6.920,66	1.600.940,66
LV Brandenburg nachgeordnete Gebietsverbände	0,00	7.746,00	0,00	0,00	21.638,18	0,00	808.971,90	19.667,33	858.023,41
	0,00	0,00	0,00	2.075,42	5.461,30	0,00	1.342.449,36	1.463,00	1.351.449,08
LV Brandenburg Gesamt	0,00	7.746,00	0,00	2.075,42	27.099,48	0,00	2.151.421,26	21.130,33	2.209.472,49
LV Berlin nachgeordnete Gebietsverbände	0,00	19.673,00	0,00	0,00	566.622,02	18.949,50	48.600,79	152.873,18	806.718,49
	0,00	17.416,66	0,00	0,00	1.190,00	0,00	2.045.906,22	16.752,62	2.081.265,50
LV Berlin Gesamt	0,00	37.089,66	0,00	0,00	567.812,02	18.949,50	2.094.507,01	169.625,80	2.887.983,99
LV Nordrhein-Westfalen nachgeordnete Gebietsverbände	0,00	24.923,41	0,00	16.230.152,68	17.243.368,56	0,00	9.385.828,84	157.430,88	43.041.704,37
	0,00	61.272,13	0,00	612.126,85	1.950.413,17	0,00	24.781.275,07	90.775,42	27.495.862,64
LV Nordrhein-Westfalen Gesamt	0,00	86.195,54	0,00	16.842.279,53	19.193.781,73	0,00	34.167.103,91	248.206,30	70.537.567,01
LV Hessen	0,00	0,00	0,00	0,00	281.934,53	0,00	144.124,40	77.953,10	504.012,03
Bez. Hessen-Nord nachgeordnete Gebietsverbände	0,00	233,24	0,00	0,00	167.696,53	0,00	87.638,40	6.072,21	261.640,38
	0,00	0,00	0,00	0,00	0,00	0,00	2.835.832,50	1.346,56	2.837.179,06
Bez. Hessen-Nord Gesamt	0,00	233,24	0,00	0,00	167.696,53	0,00	2.923.470,90	7.418,77	3.098.819,44
Bez. Hessen-Süd nachgeordnete Gebietsverbände	0,00	13.912,04	0,00	0,00	1.019.225,95	0,00	1.041.742,50	32.534,16	2.107.414,65
	0,00	36.911,50	0,00	3.303,40	286.702,62	0,00	5.626.095,32	21.958,84	5.974.971,68
Bez. Hessen-Süd Gesamt	0,00	50.823,54	0,00	3.303,40	1.305.928,57	0,00	6.667.837,82	54.493,00	8.082.386,33



SPD 2021

## Vermögensbilanz gemäß § 24 Abs. 6 PartG

Besitzposten	A. Anlagevermögen				B. Umlaufvermögen				C. Gesamtbesitzposten (Summe aus A und B)
	I. Sachanlagen		II. Finanzanlagen		I. Forderungen an Gliederungen	II. Forderungen aus der staatlichen Teilfinanzierung	III. Geldbestände	IV. sonstige Vermögensgegenstände	
			1. Beteiligungen an Unternehmen	2. sonstige Finanzanlagen					
	1. Haus- und Grundvermögen	2. Geschäftsstellenausstattung	1. Beteiligungen an Unternehmen	2. sonstige Finanzanlagen	1. Forderungen an Gliederungen	II. Forderungen aus der staatlichen Teilfinanzierung	III. Geldbestände	IV. sonstige Vermögensgegenstände	
	€	€	€	€	€	€	€	€	
LV Thüringen nachgeordnete Gebietsverbände LV Thüringen Gesamt  LV Sachsen nachgeordnete Gebietsverbände LV Sachsen Gesamt  LV Saar nachgeordnete Gebietsverbände LV Saar Gesamt  LV Rheinland-Pfalz nachgeordnete Gebietsverbände LV Rheinland-Pfalz Gesamt  LV Baden-Württemberg nachgeordnete Gebietsverbände LV Baden-Württemberg Gesamt  LV Bayern nachgeordnete Gebietsverbände LV Bayern Gesamt	0,00	0,00	0,00	0,00	843.610,29	0,00	10.283,55	6.366,20	860.260,04
	0,00	0,00	0,00	7.391,49	680,57	0,00	796.005,71	0,00	804.077,77
	0,00	0,00	0,00	7.391,49	844.290,86	0,00	806.289,26	6.366,20	1.664.337,81
	0,00	269,20	0,00	0,00	3.271,75	0,00	916.010,36	481,91	920.033,22
	0,00	0,00	0,00	0,00	1.750,00	0,00	957.455,07	892,55	960.097,62
	0,00	269,20	0,00	0,00	5.021,75	0,00	1.873.465,43	1.374,46	1.880.130,84
	0,00	5.387,14	0,00	0,00	15.038,05	0,00	681.489,73	5.188,69	707.103,61
	0,00	0,00	0,00	14.524,27	15.211,54	0,00	2.129.251,31	39.625,22	2.198.612,34
	0,00	5.387,14	0,00	14.524,27	30.249,59	0,00	2.810.741,04	44.813,91	2.905.715,95
	0,00	52.007,00	0,00	0,00	46.654,18	0,00	337.651,46	19.035,98	455.348,62
0,00	9.517,53	0,00	45.453,21	345.811,85	0,00	5.552.072,15	15.451,28	5.988.306,02	
0,00	61.524,53	0,00	45.453,21	392.466,03	0,00	5.889.723,61	34.487,26	6.423.654,64	
0,00	7.215,52	0,00	0,00	615.556,75	0,00	1.322.527,15	77.347,46	2.022.646,88	
0,00	4.256,19	0,00	11.670,61	5.187,33	0,00	7.509.343,46	32.452,71	7.562.910,30	
0,00	11.471,71	0,00	11.670,61	620.744,08	0,00	8.831.870,61	109.800,17	9.585.557,18	
0,00	7.310,74	0,00	0,00	1.039.868,10	0,00	3.660.060,70	78.041,50	4.785.281,04	
0,00	0,00	0,00	1.504.500,29	4.496,95	0,00	13.806.534,21	21.746,47	15.337.277,92	
0,00	7.310,74	0,00	1.504.500,29	1.044.365,05	0,00	17.466.594,91	99.787,97	20.122.558,96	
Summe Parteivorstand	114.079.000,72	8.909.876,67	10.019.126,75	3.920.801,16	5.810.390,32	1.782.325,58	26.593.224,57	24.160.891,33	195.275.637,10
Summe Landesverbände/Bezirke	0,00	241.621,51	0,00	17.130.152,68	24.597.013,04	76.636,50	24.843.024,24	1.468.768,89	68.357.216,86
Summe nachgeordnete Gebietsverbände	0,00	136.094,68	0,00	2.245.438,65	2.758.059,68	0,00	82.990.060,05	307.493,95	88.437.147,01
Summe Gesamtpartei	114.079.000,72	9.287.592,86	10.019.126,75	23.296.392,49	33.165.463,04	1.858.962,08	134.426.308,86	25.937.154,17	352.070.000,97

## Vermögensbilanz gemäß § 24 Abs. 6 PartG (Fortsetzung)

<u>Schuldposten</u>	A. Rückstellungen		B. Verbindlichkeiten					C. Gesamte Schuldposten (Summe von A und B)	<u>Reinvermögen</u> (positiv oder negativ)
	I. Pensions- verpflichtungen	II. sonstige Rückstellungen	I. Verbindlichkeiten gegenüber Gliederungen	II. Rückzahlungs- verpflichtung aus der staatlichen Teilfinanzierung	III. Verbindlichkeiten gegenüber Kreditinstituten	IV. Verbindlichkeiten gegenüber sonstigen Darlehensgebern	V. sonstige Verbindlichkeiten		
	€	€	€	€	€	€	€	€	€
<b>Partei Vorstand</b>	204.783,00	2.882.882,00	24.672.844,43	0,00	32.754.127,87	2.203.625,26	6.307.798,22	69.026.060,78	126.249.576,32
LV Schleswig-Holstein nachgeordnete Gebietsverbände	0,00	77.500,00	1.184.158,04	0,00	0,00	0,00	55.645,12	1.317.303,16	21.336,94
<b>LV Schleswig-Holstein Gesamt</b>	0,00	77.500,00	1.184.323,06	0,00	0,00	0,00	55.645,12	2.883,43	3.177.540,92
LV Mecklenburg-Vorpommern nachgeordnete Gebietsverbände	0,00	59.320,00	208.754,66	0,00	0,00	0,00	58.363,53	1.320.186,59	3.198.877,86
<b>LV Mecklenburg-Vorpommern Gesamt</b>	0,00	59.320,00	211.634,66	0,00	0,00	0,00	58.363,53	302.606,04	98.742,68
LO Hamburg nachgeordnete Gebietsverbände	0,00	50.000,00	13.424,25	0,00	0,00	0,00	124,78	3.004,78	794.858,73
<b>LO Hamburg Gesamt</b>	0,00	50.000,00	19.017,06	0,00	20,03	0,00	124,78	305.610,82	893.601,41
LO Bremen nachgeordnete Gebietsverbände	0,00	13.240,00	2.672,65	0,00	0,00	0,00	57.546,24	120.970,49	4.393.727,37
<b>LO Bremen Gesamt</b>	0,00	13.240,00	2.672,65	0,00	20,03	0,00	57.546,24	21.237,49	1.549.066,22
LV Niedersachsen nachgeordnete Gebietsverbände	0,00	41.100,00	255.821,42	0,00	0,00	0,00	59.746,64	142.207,98	5.942.793,59
<b>Bez. Nord-Niedersachsen Gesamt</b>	0,00	41.100,00	255.821,42	0,00	0,00	0,00	59.746,64	31.027,48	385.917,90
Bez. Nord-Niedersachsen nachgeordnete Gebietsverbände	0,00	57.100,00	6.170,28	0,00	0,00	0,00	15.114,83	100,00	438.987,79
<b>Bez. Nord-Niedersachsen Gesamt</b>	0,00	57.100,00	6.170,28	0,00	0,00	0,00	15.114,83	31.127,48	824.905,69
Bez. Weser-Ems nachgeordnete Gebietsverbände	0,00	55.400,00	10.497,54	0,00	0,00	0,00	73.855,97	370.777,39	102.851,30
<b>Bez. Weser-Ems Gesamt</b>	0,00	55.400,00	10.497,54	0,00	0,00	0,00	73.855,97	77.804,06	207.740,13
Bez. Hannover nachgeordnete Gebietsverbände	0,00	127.270,00	75.717,15	0,00	0,00	0,00	12.142,90	75.413,18	2.229.350,64
<b>Bez. Hannover Gesamt</b>	0,00	127.270,00	75.717,15	0,00	0,00	0,00	12.142,90	1.063,86	2.930.141,09
Bez. Hannover nachgeordnete Gebietsverbände	0,00	127.270,00	75.717,15	0,00	0,00	0,00	12.142,90	78.867,92	389.992,20
<b>Bez. Hannover Gesamt</b>	0,00	127.270,00	75.717,15	0,00	0,00	0,00	12.142,90	26.403,08	3.768.191,05
<b>Bez. Hannover Gesamt</b>	0,00	127.270,00	98.437,15	0,00	3.277,69	0,00	66.923,30	295.908,14	4.158.183,25

SPD 2021

## Vermögensbilanz gemäß § 24 Abs. 6 PartG (Fortsetzung)

Schuldposten	A. Rückstellungen		B. Verbindlichkeiten					C. Gesamte Schuldposten (Summe von A und B)	Reinvermögen (positiv oder negativ) €
	I. Pensions- verpflichtungen	II. sonstige Rückstellungen	I. Verbindlichkeiten gegenüber Gliederungen	II. Rückzahlungs- verpflichtung aus der staatlichen Teilfinanzierung	III. Verbindlichkeiten gegenüber Kreditinstituten	IV. Verbindlichkeiten gegenüber sonstigen Darlehensgebern	V. sonstige Verbindlichkeiten		
	€	€	€	€	€	€	€	€	€
Bez. Braunschweig nachgeordnete Gebietsverbände	0,00	66.150,00	6.392,71	0,00	0,00	0,00	15.419,90	89.962,61	1.442.613,99
<b>Bez. Braunschweig Gesamt</b>	0,00	0,00	53.000,00	0,00	0,00	0,00	600,00	53.600,00	1.805.639,37
LV Sachsen-Anhalt nachgeordnete Gebietsverbände	0,00	66.150,00	59.392,71	0,00	0,00	0,00	16.019,90	143.562,61	3.248.253,36
<b>LV Sachsen-Anhalt Gesamt</b>	0,00	0,00	36.100,00	0,00	0,00	0,00	16.071,03	55.157,55	572.790,14
LV Brandenburg nachgeordnete Gebietsverbände	0,00	36.100,00	6.169,54	0,00	0,00	0,00	2.320,99	8.490,53	964.502,44
<b>LV Brandenburg Gesamt</b>	0,00	0,00	36.100,00	0,00	0,00	0,00	18.392,02	63.648,08	1.537.292,58
LV Berlin nachgeordnete Gebietsverbände	0,00	21.500,00	5.078,95	0,00	0,00	0,00	26.872,82	53.451,77	804.571,64
<b>LV Berlin Gesamt</b>	0,00	0,00	19.000,00	0,00	0,00	0,00	0,00	19.000,00	1.332.449,08
LV Nordrhein-Westfalen nachgeordnete Gebietsverbände	0,00	21.500,00	24.078,95	0,00	0,00	0,00	26.872,82	72.451,77	2.137.020,72
<b>LV Nordrhein-Westfalen Gesamt</b>	0,00	0,00	36.957,05	0,00	0,00	0,00	324.174,32	566.831,37	239.887,12
LV Hessen nachgeordnete Gebietsverbände	0,00	205.700,00	773,69	0,00	0,00	0,00	7.896,50	8.670,19	2.072.595,31
<b>LV Hessen Gesamt</b>	0,00	0,00	37.730,74	0,00	0,00	0,00	332.070,82	575.501,56	2.312.482,43
Bez. Hessen-Nord nachgeordnete Gebietsverbände	0,00	2.408.323,36	876.310,48	0,00	0,00	0,00	294.324,74	3.578.958,58	38.462.745,79
<b>Bez. Hessen-Nord Gesamt</b>	0,00	0,00	138.751,39	0,00	9.602,57	45.499,95	33.455,81	227.309,72	27.268.552,92
Bez. Hessen-Süd nachgeordnete Gebietsverbände	0,00	2.408.323,36	1.015.061,87	0,00	9.602,57	45.499,95	327.780,55	3.806.268,30	66.731.298,71
<b>Bez. Hessen-Süd Gesamt</b>	0,00	0,00	1.330.238,17	0,00	0,00	0,00	17.449,41	1.378.987,58	-874.975,55
Bez. Hessen-Nord nachgeordnete Gebietsverbände	0,00	130.160,00	201.859,14	0,00	0,00	0,00	24.141,43	356.160,57	-94.520,19
<b>Bez. Hessen-Nord Gesamt</b>	0,00	0,00	33.500,26	0,00	33,09	0,00	393,68	33.927,03	2.803.252,03
Bez. Hessen-Süd nachgeordnete Gebietsverbände	0,00	130.160,00	235.359,40	0,00	33,09	0,00	24.535,11	390.087,60	2.708.731,84
<b>Bez. Hessen-Süd Gesamt</b>	0,00	0,00	320.655,04	0,00	0,00	0,00	88.417,19	666.820,46	1.440.594,19
Bez. Hessen-Nord nachgeordnete Gebietsverbände	0,00	257.748,23	152.897,98	0,00	22,95	4.500,00	6.071,87	163.492,80	5.811.478,88
<b>Bez. Hessen-Nord Gesamt</b>	0,00	0,00	473.553,02	0,00	22,95	4.500,00	94.489,06	830.313,26	7.252.073,07

## Vermögensbilanz gemäß § 24 Abs. 6 PartG (Fortsetzung)

Schuldposten	A. Rückstellungen		B. Verbindlichkeiten					C. Gesamte Schuldposten (Summe von A und B)	Reinvermögen (positiv oder negativ)
	I. Pensions- verpflichtungen	II. sonstige Rückstellungen	I. Verbindlichkeiten gegenüber Gliederungen	II. Rückzahlungs- verpflichtung aus der staatlichen Teilfinanzierung	III. Verbindlichkeiten gegenüber Kreditinstituten	IV. Verbindlichkeiten gegenüber sonstigen Darlehensgebern	V. sonstige Verbindlichkeiten		
	€	€	€	€	€	€	€	€	€
LV Thüringen nachgeordnete Gebietsverbände	0,00	23.200,00	702.943,99	0,00	0,00	0,00	12.374,24	738.518,23	121.741,81
<b>LV Thüringen Gesamt</b>	0,00	0,00	0,00	0,00	0,00	0,00	0,00	400,00	803.677,77
LV Sachsen nachgeordnete Gebietsverbände	0,00	23.200,00	702.943,99	0,00	0,00	0,00	12.374,24	738.918,23	925.419,58
<b>LV Sachsen Gesamt</b>	0,00	0,00	0,00	0,00	0,00	0,00	0,00	56.034,09	863.999,13
LV Saar nachgeordnete Gebietsverbände	0,00	32.360,00	5.150,34	0,00	0,00	455,30	0,00	455,30	959.642,32
<b>LV Saar Gesamt</b>	0,00	0,00	0,00	0,00	0,00	455,30	18.523,75	56.489,39	1.823.641,45
LV Rheinland-Pfalz nachgeordnete Gebietsverbände	0,00	32.360,00	5.150,34	0,00	0,00	455,30	18.523,75	56.489,39	222.147,46
<b>LV Saar Gesamt</b>	0,00	0,00	0,00	0,00	0,00	0,00	82.606,29	484.956,15	2.196.652,29
LV Rheinland-Pfalz nachgeordnete Gebietsverbände	0,00	82.290,00	308.660,92	0,00	11.398,94	0,00	1.288,93	1.960,05	2.418.799,75
<b>LV Saar Gesamt</b>	0,00	0,00	0,00	0,00	11.509,37	0,00	83.895,22	486.916,20	-1.462.499,67
LV Rheinland-Pfalz nachgeordnete Gebietsverbände	0,00	150.720,00	1.594.410,22	0,00	76.025,38	0,00	96.692,69	1.917.848,29	5.912.234,22
<b>LV Rheinland-Pfalz Gesamt</b>	0,00	0,00	0,00	0,00	48.413,56	330,00	5,42	56.071,80	4.449.734,55
LV Baden-Württemberg nachgeordnete Gebietsverbände	276.492,00	691.321,54	28.862,78	0,00	0,00	0,00	96.698,11	1.092.877,98	929.768,90
<b>LV Baden-Württemberg Gesamt</b>	0,00	0,00	604,98	0,00	372,87	400,00	8.896,37	10.274,22	7.552.636,08
LV Bayern nachgeordnete Gebietsverbände	276.492,00	691.321,54	29.467,76	0,00	372,87	400,00	105.098,03	1.103.152,20	8.482.404,98
<b>LV Bayern Gesamt</b>	0,00	0,00	37.212,02	0,00	0,00	0,00	34.556,04	491.578,06	4.293.702,98
LV Bayern nachgeordnete Gebietsverbände	0,00	0,00	227.970,00	0,00	44.349,92	208.591,50	10.889,36	491.600,78	14.845.677,14
<b>LV Bayern Gesamt</b>	0,00	0,00	265.182,02	0,00	44.349,92	208.591,50	45.245,40	983.178,84	19.139.380,12
<b>Summe Parteivorstand</b>	204.783,00	2.882.882,00	24.672.844,43	0,00	32.754.127,87	2.203.625,26	6.307.798,22	69.026.060,78	126.249.576,32
<b>Summe Landesverbände/Bezirke</b>	276.492,00	5.039.613,13	7.214.934,32	0,00	87.424,32	0,00	1.475.086,38	14.093.550,15	54.263.666,71
<b>Summe nachgeordnete Gebietsverbände</b>	0,00	0,00	696.026,61	0,00	106.203,11	261.476,75	77.903,92	1.131.610,39	87.305.536,62
<b>Summe Gesamtpartei</b>	481.275,00	7.922.495,13	32.573.805,36	0,00	32.947.755,30	2.465.102,01	7.860.788,52	84.251.221,32	267.818.779,65

SPD 2021

**Gesonderte Ausweise und Erläuterungen****A. Zuwendungen (eingezahlte Mitglieds- oder Mandatsträgerbeiträge oder rechtmäßig erlangte Spenden) natürlicher Personen (§ 24 Abs. 8 i.V. mit § 18 Abs. 3 Satz 1 Nr. 3 PartG)**

Summe der Zuwendungen natürlicher Personen (Einnahmenrechnung, Spalte 1 + Spalte 2 + Spalte 3)	94.078.939,44 €
---	-----------------

abzüglich Summe der Zuwendungen natürlicher Personen, soweit sie den Betrag von 3.300 € übersteigen	11.238.830,26 €
---	-----------------

abzüglich Spenden mittels Bargeld, die den Betrag von 1.000 € übersteigen (§ 25 Abs. 1 Satz 2 PartG)	0,00 €
--	--------

abzüglich sonstiger nicht anrechenbarer Zuwendungen (z.B. Bagatellspenden aus „Tellersammlungen“)	123.154,52 €
---	--------------

---

Summe der Zuwendungen natürlicher Personen bis 3.300 €	82.716.954,66 €
---	-----------------

abzüglich in früheren Rechenschaftsberichten zu Unrecht ausgewiesener Zuwendungen	5.728,25 €
---	------------

---

Summe der Zuwendungen im Sinne von § 18 Abs. 3 Satz 1 Nr. 3 PartG	82.711.226,41 €
--	-----------------

---

Die in früheren Rechenschaftsberichten zu Unrecht ausgewiesenen Zuwendungen setzen sich wie folgt zusammen (Einzelkorrekturangaben E. IV. 2.):

**Jahr**

2012	30,00 €
2017	1.026,00 €
2018	1.152,00 €
2019	1.478,00 €
2020	2.042,25 €
	<hr/> 5.728,25 € <hr/>

**B. Ausweis der Spenden, Mitgliedsbeiträge und Mandatsträgerbeiträge an die Partei oder einen oder mehrere ihrer Gebietsverbände, deren Gesamtwert im Rechnungsjahr 10.000 € übersteigt (§ 25 Abs. 3 PartG)**

Adolph, Petra; Heinrich-Heine-Straße 2; 30173 Hannover	15.480,97 €
Ahnen, Doris; Landwehrweg 27; 55131 Mainz	15.569,72 €
Alabali-Radovan, Reem; Platz der Republik 1; 11011 Berlin	10.807,45 €
Allianz Deutschland AG; Königinstraße 28; 80802 München	30.000,00 €
Alt, Dr. Denis; Mittlere Bleiche 61; 55116 Mainz	13.298,56 €
Analytica Alimentaria GmbH; Fahrenheitstraße 5; 14532 Kleinmachnow	20.000,00 €
Andretta, Dr. Gabriele; Nikolaistraße 30; 37073 Göttingen	12.810,64 €
Angermayer, Christian; 257 City Road Apt 2901; EC1V1A London	49.900,00 €
Annen, Niels; Platz der Republik 1; 11011 Berlin	17.855,28 €
Arends, Matthias; Große Straße 58; 26721 Emden	10.291,40 €
Arlt, Johannes; Platz der Republik 1; 11011 Berlin	13.704,93 €
Arndt-Brauer, Ingrid; Wiesengrund 6; 48612 Horstmar	12.691,38 €
Aßmann, Elisabeth; Paulshöher Weg 1; 19061 Schwerin	12.273,53 €
Aures, Inge; Maximilianeum; 81627 München	15.521,12 €
Baaske, Günter; Alter Markt 1; 14467 Potsdam	10.377,77 €
Bach, Bela; Münchner Straße 15 A; 82152 Planegg	10.004,64 €
Bachmann, Hans-Georg; Ringstraße 2; 38446 Wolfsburg	12.427,93 €
Backhaus Dr. Till; Lennéstraße 1; 19053 Schwerin	15.750,60 €
Baehrens, Heike; Platz der Republik 1; 11011 Berlin	13.981,68 €
Bahr, Matthias; Zum Königsgraben 2; 15806 Dabendorf	45.000,00 €
Bahr, Ulrike; Platz der Republik 1; 11011 Berlin	11.816,64 €
Bakum, Rodion; Platz des Landtags 1; 40221 Düsseldorf	11.024,96 €
Ballerstaedt, Harald; Brahmsweg 16; 76437 Rastatt	20.599,24 €
Baradari, Nezahat; Platz der Republik 1; 11011 Berlin	10.322,64 €
Barlen, Julian; Lennéstraße 1; 19053 Schwerin	12.551,58 €
Barley, Dr. Katarina; Richtstraße 44; 54338 Schweich	10.222,56 €
Barthel, Helmut; Alter Markt 1; 14467 Potsdam	13.245,00 €
Bartol, Sören; Platz der Republik 1; 11011 Berlin	12.255,46 €
Bas, Bärbel; Platz der Republik 1; 11011 Berlin	12.794,54 €
Bätzing-Lichtenthäler, Sabine; Platz der Mainzer Republik 1; 55116 Mainz	18.612,48 €
Bauwert Aktiengesellschaft; Kurfürstendamm 21; 10719 Berlin	45.000,00 €
Becker, Andreas; Mulvanyring 32 A; 45659 Recklinghausen	12.119,72 €
Becker, Winfried; Parkstraße 6; 34576 Homberg	12.342,72 €
Bell, Dietmar; Oberwall 23; 42289 Wuppertal	11.140,72 €
Berg, Petra; Franz-Josef-Röder-Straße 7; 66119 Saarbrücken	12.606,24 €
Bergerhoff-Wodopia, Bärbel; Schadeburgstraße 16, 44627 Herne	10.279,40 €



SPD 2021

Biel, Michael; Müllerstraße 163; 13353 Berlin	11.565,88 €
Binder, Sascha; Konrad-Adenauer-Straße 3; 70173 Stuttgart	11.683,64 €
Binding, Lothar; Gaisbergstraße 68; 69115 Heidelberg	16.024,40 €
biotherm Services GmbH; Dr.-Raber-Straße 8; 19230 Hagenow	20.000,00 €
Bischoff, Gabriele; Müllerstraße 163; 13353 Berlin	13.952,64 €
Bongers, Sonja; Platz des Landtags 1; 40221 Düsseldorf	15.448,04 €
Born, Daniel; Konrad-Adenauer-Straße 3; 70173 Stuttgart	18.213,64 €
Bosse, Marcus; Hannah-Arendt-Platz 1; 30159 Hannover	10.713,77 €
Bovenschulte, Dr. Andreas; Am Markt 21; 28195 Bremen	12.250,00 €
Bowen, Susanne; Schloßstraße 6 - 8; 19053 Schwerin	10.910,00 €
Bramlage, Bernhard; Diekelweg 4 A; 26789 Leer	14.207,71 €
Bratmann, Christoph; Hannah-Arendt-Platz 1; 30159 Hannover	15.248,02 €
Brecht, Dr. Eberhard; Adelheidstraße 29; 06484 Quedlinburg	12.124,10 €
Breymaier, Leni; Platz der Republik 1; 11011 Berlin	21.771,68 €
Bröcker, Beate; Möwenweg 38; 39114 Magdeburg	13.035,76 €
Bruch, Thomas; Leipziger Straße 8; 66606 St. Wendel	16.000,00 €
Brück, Bettina; Mittlere Bleiche 61; 55116 Mainz	18.013,78 €
Brütting, Frederick; Marktplatz 30; 73430 Aalen	13.102,28 €
Budde, Katrin; Platz der Republik 1; 11011 Berlin	14.744,16 €
Bullmann, Dr. Udo; Fischerfeldstraße 7 - 11; 60311 Frankfurt	13.562,96 €
Burkhardt, Delara; Weißenburgstraße 36; 24116 Kiel	13.492,64 €
Büteführ, Dr. Nadja; Platz des Landtags 1; 40221 Düsseldorf	12.563,08 €
Butzki, Andreas; Lennéstraße 1; 19053 Schwerin	14.300,12 €
Castellucci, Prof. Dr. Lars; Platz der Republik 1; 11011 Berlin	18.892,68 €
Check24 GmbH; Erika-Mann-Straße 62 - 66; 80636 München	20.000,00 €
Clausen, Peter; Niederwall 23; 33602 Bielefeld	11.616,83 €
Commerçon, Ulrich; Franz-Josef-Röder-Straße 7; 66119 Saarbrücken	19.955,20 €
Coße, Jürgen; Platz der Republik 1; 11011 Berlin	12.687,56 €
CPO HANSER SERVICE GmbH; Paulsborner Straße 44; 14193 Berlin	20.000,00 €
Cuny, Sebastian; Konrad-Adenauer-Straße 3; 70173 Stuttgart	12.670,28 €
Dahlemann, Patrick; Lennéstraße 1; 19053 Schwerin	18.018,52 €
Daldrup, Bernhard; Platz der Republik 1; 11011 Berlin	30.134,54 €
De Lapuente, Christian; Pestalozzistraße 6 A, 85055 Ingolstadt	12.278,13 €
Degen, Christoph; Schlossplatz 1 - 3; 65183 Wiesbaden	11.108,34 €
Demming-Rosenberg, Andrea; Realschulstraße 22; 47051 Duisburg	11.378,76 €
Deutsche Vermögensberatung AG; Wilhelm-Leuschner-Straße 24; 60329 Frankfurt	111.000,00 €
Diaby, Dr. Karamba; Platz der Republik 1; 11011 Berlin	18.239,30 €
Dilcher, Esther; Platz der Republik 1; 11011 Berlin	14.384,64 €

Dittmar, Sabine; Platz der Republik 1; 11011 Berlin	17.670,28 €
DocMorris N.V.; Avantisallee 152; 6422 Heerlen (NL)	20.000,00 €
Dörstelmann, Florian; Niederkirchnerstraße 5; 10117 Berlin	16.309,56 €
Dos Santos Herrmann, Susana; Neunkircher Straße 12; 51107 Köln	13.107,48 €
Draheim, Dr. Antje; Wismarsche Straße 152; 19053 Schwerin	11.206,96 €
Drese, Stefanie; Lennéstraße 1; 19053 Schwerin	17.907,12 €
Dreyer, Malu; Im Schammat 27; 54294 Trier	18.350,44 €
Dr. Theiss Naturwaren GmbH; Michelinstraße 10; 66424 Homburg	47.500,00 €
Drüten, Gerd; Benninghoffsweg 4; 46562 Voerde	11.911,28 €
Dudas, Gordan; Platz des Landtags 1; 40221 Düsseldorf	11.148,72 €
Dudda, Dr. Frank; Friedrich-Ebert-Platz 2; 44623 Herne	11.349,00 €
Dulig, Martin; Bernhard-von-Lindenau-Platz 1; 01067 Dresden	22.774,80 €
Eckstein, Herbert; Am Alten Bahnhof 1; 90530 Wendelstein	10.647,76 €
Edel, Jürgen; Paschacker 73; 47228 Duisburg	10.090,32 €
Eichsfelder Möbelcenter GmbH & Co. KG; Ludwig-Erhard-Straße 1; 37434 Gieboldehausen	12.950,00 €
Eisenhauer, Ralf; Glücksteinallee 11; 68163 Mannheim	12.320,00 €
Eiskirch, Thomas; Alte Hattinger Straße 19; 44789 Bochum	18.234,14 €
Elkhawaga, Abdel Karim; Heidesheimer Straße 41 A; 55124 Mainz	19.112,92 €
Elsen, Ulrich; Spessartstraße 31; 41239 Mönchengladbach	15.634,67 €
EMIG Berlin UG; Moldaustraße 13; 10319 Berlin	10.490,00 €
Ensinger, Klaus; Gartenstraße 18; 71126 Gäufelden	13.319,08 €
Erben, Rüdiger; Domplatz 6 - 9; 39104 Magdeburg	19.569,08 €
ERGO Group AG; ERGO-Platz 1; 40198 Düsseldorf	15.000,00 €
Ernst, Britta; Heinrich-Mann-Allee 107; 14473 Potsdam	13.290,92 €
Ernst, Helge; Eichkamp 24; 22880 Wedel	20.000,00 €
Ertug, Ismail; Richard-Wagner-Straße 4; 93055 Regensburg	10.621,56 €
Esdar, Dr. Wiebke; Platz der Republik 1; 11011 Berlin	19.534,54 €
Esken, Saskia; Platz der Republik 1; 11011 Berlin	35.021,68 €
Evonik Industries AG; Rellinghauser Straße 1 - 11; 45128 Essen	40.000,00 €
Faeser, Nancy; Alt-Moabit 140; 10557 Berlin	14.072,88 €
Fahimi, Yasmin; Platz der Republik 1; 11011 Berlin	11.312,64 €
Falszewski, Benedikt; Platz des Landtags 1; 40221 Düsseldorf	11.335,90 €
Fechner, Dr. Johannes; Platz der Republik 1; 11011 Berlin	14.355,31 €
Fegers, Thomas; Eibenstraße 12; 41239 Mönchengladbach	12.117,53 €
Fehlner, Martina; Maximilianeum; 81627 München	12.089,27 €
Felgentreu, Dr. Fritz; Scheiblerstraße 5; 12437 Berlin	12.964,48 €
Feller, Carsten; Juri-Gagarin-Ring 158; 99084 Erfurt	11.320,00 €
Fink, Nicolas; Konrad-Adenauer-Straße 3; 70173 Stuttgart	12.504,64 €



SPD 2021

Fortmeier, Georg; Wildhagen 30 A; 33619 Bielefeld	10.798,72 €
Franke, Dr. Edgar; Platz der Republik 1; 11011 Berlin	14.220,68 €
Freese, Ulrich; Spreeaue 30; 03130 Spremberg	20.233,20 €
Friedel, Sabine; Bernhard-von-Lindenau-Platz 1; 01067 Dresden	13.588,80 €
Fründt, Kirsten; Hospitalwaldstraße 6; 35037 Marburg	10.358,64 €
Fuhr, Alexander; Platz der Mainzer Republik 1; 55116 Mainz	14.050,06 €
Fulst-Blei, Dr. Stefan; Konrad-Adenauer-Straße 3; 70173 Stuttgart	13.151,94 €
Gaebler, Christian; Fehrbelliner Platz 4; 10707 Berlin	10.976,96 €
Ganzke, Hartmut; Platz des Landtags 1; 40221 Düsseldorf	19.095,76 €
Gauselmann AG; Merkur-Allee 1 - 15; 32339 Espelkamp	11.000,00 €
Gauselmann, Josephine; Franziskanerstraße 8; 41063 Mönchengladbach	15.109,16 €
Gebhardt, Evelyne; Dreimühlengasse 1; 74523 Schwäbisch Hall	11.737,68 €
Geier, Jens; Severinstraße 44; 45127 Essen	10.039,92 €
Geisel, Andreas; Niederkirchnerstraße 5; 10117 Berlin	16.639,16 €
Geisel, Thomas; Münsterstraße 11; 40477 Düsseldorf	28.631,12 €
Gerdes, Michael; Platz der Republik 1; 11011 Berlin	23.216,44 €
Gerlach-Meinders, Klaus; Lange Straße 39; 32312 Lübbecke	50.000,00 €
Gerster, Martin; Platz der Republik 1; 11011 Berlin	13.621,68 €
Geue, Heiko; Schloßstraße 9 - 11; 19053 Schwerin	11.687,88 €
Gillo, Peter; Rotenbühlerweg 21; 66123 Saarbrücken	10.929,80 €
Glöckner, Angelika; Platz der Republik 1; 11011 Berlin	23.772,64 €
Glosemeyer, Immacolata; Hannah-Arendt-Platz 1; 30159 Hannover	11.465,52 €
Göddertz, Thomas; Platz des Landtags 1; 40221 Düsseldorf	15.735,90 €
Gödecke, Carina; Kolonie Vollmond 28; 44803 Bochum	13.003,00 €
Göpfert, Joachim; Frankfurter Straße 74; 64521 Groß-Gerau	14.500,00 €
Gothe, Ephraim; Müllerstraße 146; 13353 Berlin	12.348,00 €
Gremmels, Timon; Platz der Republik 1; 11011 Berlin	15.122,64 €
Griese, Kerstin; Platz der Republik 1; 11011 Berlin	23.427,18 €
Grimm-Benne, Petra; Turmschanzenstraße 25; 39114 Magdeburg	17.122,08 €
Groenke, Klaus; Hohenzollerndamm 151 Haus 2; 14199 Berlin	19.900,00 €
Groth, Klaus; Kurfürstendamm 63; 10707 Berlin	39.900,00 €
Grötsch, Uli; Platz der Republik 1; 11011 Berlin	14.749,64 €
Grube, Falko; Domplatz 6 - 9; 39104 Magdeburg	10.318,00 €
Gruber, Gernot; Konrad-Adenauer-Straße 3; 70173 Stuttgart	12.143,20 €
Güller, Harald; Maximilianeum; 81627 München	20.913,76 €
Gundlack, Tilo; Lennéstraße 1; 19053 Schwerin	33.467,12 €
Güngör, Mustafa; Am Markt 20; 28195 Bremen	14.147,68 €
Günthner, Martin; Am Markt 20; 28195 Bremen	11.518,12 €
Guth, Jens; Platz der Mainzer Republik 1; 55116 Mainz	10.075,00 €

Hagedorn, Bettina; Platz der Republik 1; 11011 Berlin	18.331,28 €
Hager, Manfred; Wölfelstraße 16; 95444 Bayreuth	15.624,44 €
Hagl-Kehl, Rita; Platz der Republik 1; 11011 Berlin	13.979,28 €
Hakverdi, Metin; Platz der Republik 1; 11011 Berlin	29.567,78 €
Halbleib, Volkmar; Maximilianeum; 81627 München	10.909,12 €
Haller, Martin; Platz der Mainzer Republik 1; 55116 Mainz	12.013,00 €
Hamacher, Rolf; Rurstraße 15; 52349 Düren	11.075,32 €
Hammelrath, Gabriele; Piusstraße 44; 50823 Köln	12.338,72 €
Hanisch, Thordies; Hannah-Arendt-Platz 1; 30159 Hannover	11.377,18 €
Hansmann, Dr. Marc; Rambergstraße 42; 30161 Hannover	10.029,48 €
Hartmann, Sebastian; Platz der Republik 1; 11011 Berlin	13.698,53 €
Hartung, Dr. Thomas; Jürgen-Fuchs-Straße 1; 99096 Erfurt	12.317,72 €
Hehmke, Andy; Frankfurter Allee 35/37; 10247 Berlin	13.852,00 €
Heidenblut, Dirk; Platz der Republik 1; 11011 Berlin	12.827,54 €
Heil, Hubertus; Platz der Republik 1; 11011 Berlin	22.179,96 €
Heiligenstadt, Frauke; Platz der Republik 1; 11011 Berlin	10.258,60 €
Heilmann, Tobias; Bremer Weg 5; 29369 Ummern	10.656,68 €
Heinemann, Sven; Niederkirchnerstraße 5; 10117 Berlin	13.238,92 €
Heinrich, Gabriela; Platz der Republik 1; 11011 Berlin	20.416,64 €
Heinrichs, Felix; Franz-Balke-Weg 10; 41065 Mönchengladbach	15.700,00 €
Heinzerling, Christof; Am Schmiedehöfchen 18 B; 04425 Taucha	16.580,21 €
Hellmich, Wolfgang; Platz der Republik 1; 11011 Berlin	14.184,54 €
Hendricks, Dr. Barbara; Wiesenstraße 31-33; 47533 Kleve	22.042,91 €
Hengst, Jürgen; Nikolaus-Groß-Straße 19; 47829 Krefeld	15.596,24 €
Hering, Hendrik; Platz der Mainzer Republik 1; 55116 Mainz	15.260,72 €
Hermann, Thomas; Oesterleystraße 15; 30171 Hannover	10.977,89 €
Hermanns, Ute; Bruckner Allee 126; 41236 Mönchengladbach	10.620,57 €
Herrmann, Björn; Butendoor 4; 28790 Schwanewede	17.521,84 €
Herrnberger, Peter; Tannenweg 19; 23795 Bad Segeberg	25.000,00 €
Herzog, Gustav; Niederschlesienstraße 8; 67308 Zellertal	11.007,20 €
Hesse, Birgit; Lennéstraße 1; 19053 Schwerin	11.467,77 €
Hey, Matthias; Jürgen-Fuchs-Straße 1; 99096 Erfurt	16.602,36 €
Hiersemann, Alexandra; Maximilianeum; 81627 München	13.546,56 €
Hikel, Martin; Karl-Marx-Straße 83; 12040 Berlin	14.531,00 €
Hiller-Ohm, Gabriele; Hofweg 15; 23568 Lübeck	12.885,88 €
Hitschler, Thomas; Platz der Republik 1; 11011 Berlin	17.675,33 €
Hoch, Clemens; Platz der Mainzer Republik 1; 55116 Mainz	11.861,88 €
Honé, Birgit; Osterstraße 40; 30159 Hannover	13.717,64 €
Hönicke, Kevin; Möllendorffstraße 6; 10367 Berlin	10.548,00 €

SPD 2021

Horst, Ralf; Grasfreed 26; 41065 Mönchengladbach	10.629,19 €
Horstmann, Lana; Platz der Mainzer Republik 1; 55116 Mainz	10.191,55 €
Hubertz, Verena; Platz der Republik 1; 11011 Berlin	102.078,19 €
Hubig, Dr. Stefanie; Mittlere Bleiche 61; 55116 Mainz	11.879,32 €
Hübinger, Rainer; Am Schlagbaum 31; 42553 Velbert	15.302,55 €
Hübner, Anne; Gravelottestraße 16; 81667 München	11.909,84 €
Hübner, Michael; Moltkesiedlung 14; 45968 Gladbeck	15.640,82 €
IBC Solar AG; Am Hochgericht 10; 96231 Bad Staffelstein	10.001,00 €
Imholz, Axel; Mosbacher Straße 46; 65187 Wiesbaden	11.097,52 €
Isenberg, Thomas; Dortmunder Straße 13; 10555 Berlin	11.490,00 €
Janik, Dr. Florian; Rathausplatz 1; 91052 Erlangen	12.185,71 €
Jansen, Arno; Erprather Straße 130; 41466 Neuss	13.234,42 €
Joisten, Christian; Schwetzinger Straße 30; 51107 Köln	15.286,08 €
Jost, Reinhold; Franz-Josef-Röder-Straße 7; 66119 Saarbrücken	12.913,80 €
Julitz, Nadine; Lennéstraße 1; 19053 Schwerin	13.759,20 €
Jung, Magnus; Franz-Josef-Röder-Straße 7; 66119 Saarbrücken	10.253,74 €
Junge, Frank; Platz der Republik 1; 11011 Berlin	32.282,64 €
Juratovic, Josip; Platz der Republik 1; 11011 Berlin	17.781,68 €
Jurk, Thomas; Kaupener Straße 11; 02957 Weißkeißel	16.157,20 €
JUWI Immobilien GmbH; Rottendorfer Straße 63; 97074 Würzburg	50.000,00 €
Kaczmarek, Oliver; Platz der Republik 1; 11011 Berlin	20.370,54 €
Kahrs, Johannes; Steintorweg 2; 20099 Hamburg	10.630,00 €
Kaiser, Elisabeth; Platz der Republik 1; 11011 Berlin	28.501,72 €
Kalayci, Dilek; An der Dahme 3; 12527 Berlin	14.622,00 €
Kammerevert, Petra; Kavalleriestraße 12; 40213 Düsseldorf	20.299,92 €
Kampmann, Christina; Platz des Landtags 1; 40221 Düsseldorf	10.358,28 €
Kapschack, Ralf; Tulpenweg 1; 58454 Witten	12.866,48 €
Kapteinat, Lisa-Kristin; Platz des Landtags 1; 40221 Düsseldorf	13.215,76 €
Karaahmetoglu, Macit; Platz der Republik 1; 11011 Berlin	11.641,63 €
Kastning, Christine; Friedrichswall 15; 30159 Hannover	12.971,76 €
Katzmarek, Gabriele; Platz der Republik 1; 11011 Berlin	15.253,68 €
Kaufeld, Raimon; Kesselstädter Straße 9; 63454 Hanau	10.442,44 €
Kauroff, Rüdiger; Hannah-Arendt-Platz 1; 30159 Hannover	12.978,88 €
Keck, Thomas; Marktplatz 22; 72764 Reutlingen	12.063,10 €
Keller, Daniel; Alter Markt 1; 14467 Potsdam	12.111,00 €
Kenner, Andreas; Lindachallee 30; 73230 Kirchheim	11.844,64 €
Kilian, Gunnar; Dornkamp 25; 38165 Lehre	11.490,00 €
Kiziltepe, Cansel; Platz der Republik 1; 11011 Berlin	26.752,64 €
Klaer, Gisela; Von-der-Leyen-Platz 1; 47798 Krefeld	10.527,40 €

Kleebank, Helmut; Platz der Republik 1; 11011 Berlin	15.090,06 €
Kliche-Behnke, Dr. Dorothea; Karlstraße 3; 72072 Tübingen	14.412,23 €
Klimmer, Markus; Schubertstraße 6 A; 63526 Erlensee	14.179,28 €
Klingbeil, Lars; Platz der Republik 1; 11011 Berlin	13.342,61 €
Klingohr, Christine; Lennéstraße 1; 19053 Schwerin	17.410,18 €
Klingsöhr Projektmanagement GmbH; Schlüterstraße 54; 10629 Berlin	11.880,00 €
Koch, Karsten; Von-Stauffenberg-Weg 15; 59269 Beckum	15.327,63 €
Kofler, Dr. Bärbel; Platz der Republik 1; 11011 Berlin	17.816,64 €
Kohnen, Natascha; Maximilianeum; 81627 München	14.428,76 €
Kolbe, Daniela; Schützenplatz 14; 01067 Dresden	15.242,68 €
Kollatz, Dr. Matthias; Niederkirchnerstraße 5; 10117 Berlin	17.574,72 €
Konzelmann, Thorsten; Hermann-Renner-Straße 10; 51645 Gummersbach	10.787,12 €
Kopp-Herr, Regina; Bohlenweg 22 D; 33649 Bielefeld	12.018,72 €
Köpping, Petra; Albertstraße 10; 01097 Dresden	16.852,36 €
Körfges, Hans-Willi; Heinrich-Pesch-Straße 50; 41239 Mönchengladbach	20.789,58 €
Korkmaz-Emre, Elvan; Berliner Straße 122 A; 33330 Gütersloh	10.941,48 €
Koß, Simona; Platz der Republik 1; 11011 Berlin	15.735,14 €
Köster, Prof. Dr. Dietmar; Königstraße 69 a; 58300 Wetter	11.539,92 €
Kramme, Anette; Platz der Republik 1; 11011 Berlin	16.529,28 €
Krehl, Constanze; Rosa-Luxemburg-Straße 19/21; 04103 Leipzig	16.329,84 €
Kreiser, Dunja; Platz der Republik 1; 11011 Berlin	19.894,56 €
Kremser, Hans-Joachim; Rektoratstraße 30; 41747 Viersen	10.239,96 €
Kreutz, Milanie; Hermann-Ehlers-Straße 15; 51377 Leverkusen	13.296,01 €
Krey, Thomas; Jacobistraße 7; 46119 Oberhausen	10.722,56 €
Krogmann, Jürgen; Huntestraße 23; 26135 Oldenburg	16.351,28 €
Krüger, Thomas; Lennéstraße 1; 19053 Schwerin	11.593,08 €
Krümpfer, Petra; Am Markt 20; 28195 Bremen	12.191,00 €
Krupp, Dr. Gerrit; Gütersloher Straße 89; 51109 Köln	10.976,62 €
Kutschaty, Thomas; Platz des Landtags 1; 40221 Düsseldorf	12.060,36 €
Lambrecht, Christine; Franconvilleplatz 2; 68519 Viernheim	11.021,33 €
Lange, Bernd; Odeonstraße 15/16; 30159 Hannover	14.946,16 €
Lange, Christian; Ublerstraße 92; 53173 Bonn	18.000,62 €
Lange, Katrin; Alter Markt 1; 14467 Potsdam	13.467,80 €
Lange, Simone; Hafermarkt 6 - 8; 24943 Flensburg	16.888,18 €
Lauterbach, Prof. Dr. Karl Wilhelm; Platz der Republik 1; 11011 Berlin	15.114,04 €
Lehmann, Sylvia; Platz der Republik 1; 11011 Berlin	55.244,61 €
Lemm, Gordon; Alice-Salomon-Platz 3; 12627 Berlin	12.930,92 €
Lesemann, Dr. Silke; Hannah-Arendt-Platz 1; 30159 Hannover	10.877,88 €
Lewentz, Roger; Platz der Mainzer Republik 1; 55116 Mainz	11.689,48 €

SPD 2021

Liedtke, Ulrike; Alter Markt 1; 14467 Potsdam	12.456,60 €
Lies, Olaf; Hannah-Arendt-Platz 1; 30159 Hannover	12.968,76 €
Lindh, Helge; Platz der Republik 1; 11011 Berlin	14.253,84 €
Link, Sören; Burgplatz 19; 47051 Duisburg	13.560,95 €
Linnekugel, Matthias; Wilhelmsaue 18; 10715 Berlin	10.015,48 €
Lochmann, Hans-Dieter; Kopenhagener Straße 67; 10437 Berlin	54.352,88 €
Logemann, Karin; Hannah-Arendt-Platz 1; 30159 Hannover	12.577,94 €
Lotze, Hiltrud; Barckhausenstraße 18; 21335 Lüneburg	15.355,18 €
Lüder, Sebastian; Weinberg 64; 31134 Hildesheim	15.500,00 €
Lühmann, Kirsten; Celler Straße 62; 29320 Hermannsburg	22.198,10 €
Lüttmann, Björn; Alter Markt 1; 14467 Potsdam	10.956,60 €
Maas, Heiko-Josef; Platz der Republik 1; 11011 Berlin	33.770,48 €
Mackensen-Geis, Isabel; Platz der Republik 1; 11011 Berlin	28.141,23 €
Maier, Georg; Juri-Gagarin-Ring 158; 99084 Erfurt	13.920,00 €
Maltz-Schwarzfischer, Gertrud; Rathausplatz 1; 93047 Regensburg	12.440,33 €
Marks, Caren; Geranienweg 16; 30900 Wedemark	14.830,20 €
Martin, Bettina; Lennéstraße 1; 19053 Schwerin	15.007,68 €
Martin, Dorothee; Platz der Republik 1; 11011 Berlin	11.359,45 €
Mast, Katja; Jörg-Ratgeb-Straße 23; 75173 Pforzheim	14.913,68 €
Matschie, Christoph; Käthe-Kollwitz-Straße 18; 07743 Jena	10.521,28 €
Mattheis, Hildegard; Ackerstraße 15; 89081 Ulm	10.237,40 €
Mäurer, Ulrich; Contrescarpe 22/24; 28203 Bremen	12.000,00 €
Mederlet, Frank; Magnusstraße 18 b; 50672 Köln	13.619,30 €
Mende, Gert-Uwe; Schlossplatz 6; 65183 Wiesbaden	10.536,00 €
Mentrup, Dr. Frank; Karl-Friedrich-Straße 10; 76133 Karlsruhe	16.142,84 €
Mertens, Volker; Am Schlosspark 6; 45899 Gelsenkirchen	10.030,00 €
Mettler, Herbert; Heckenweg 59; 47179 Duisburg	12.334,46 €
Meyer, Reinhard; Wismarsche Straße 152; 19053 Schwerin	22.876,24 €
MIBRAG mbH; Glück-Auf-Straße 1; 06711 Zeitz	19.000,00 €
Michels Kliniken GmbH & Co. KG; Brandenburgallee 1; 16321 Bernau bei Berlin	14.900,00 €
Miersch, Dr. Matthias; Platz der Republik 1; 11011 Berlin	15.312,32 €
Mindrup, Klaus; Oderberger Straße 50; 10435 Berlin	13.406,20 €
Miraß, Heiko; Lennéstraße 1; 19053 Schwerin	10.690,00 €
Mittag, Susanne; Platz der Republik 1; 11011 Berlin	17.092,64 €
Möbbeck, Susi; Turmschanzenstraße 25; 39114 Magdeburg	12.333,20 €
Modder, Johanne; Wiesenstraße 30; 26831 Bunde	12.447,52 €
Mohrs, Falko; Platz der Republik 1; 11011 Berlin	19.712,64 €
Moll, Claudia; Platz der Republik 1; 11011 Berlin	11.971,84 €
Möller, Siemtje; Platz der Republik 1; 11011 Berlin	14.292,12 €

Moor, Justus; Westhofenstraße 1, 59065 Hamm	13.440,60 €
Müller, Bettina; Platz der Republik 1; 11011 Berlin	11.034,58 €
Müller, Christian; Mendelssohnstraße 27; 81245 München	11.185,20 €
Müller, Detlef; Platz der Republik 1; 11011 Berlin	19.722,64 €
Müller, Michael; Platz der Republik 1; 11011 Berlin	16.607,60 €
Müller, Reinhard; Im Schwarzen Grund 6; 14195 Berlin	10.990,00 €
Müller, Ruth; Maximilianeum; 81627 München	16.519,49 €
Müller-Witt, Elisabeth; Platz des Landtags 1; 40221 Düsseldorf	10.105,20 €
Münchener Rückversicherungs Gesellschaft AG; Königinstraße 107; 80802 München	15.000,00 €
Müntefering, Michelle; Platz der Republik 1; 11011 Berlin	28.379,18 €
Mützenich, Dr. Rolf; Platz der Republik 1; 11011 Berlin	14.344,54 €
Neukirch, Dagmar; Albertstraße 10; 01097 Dresden	14.190,00 €
Neuser, Norbert; Kreuzweg 5; 56154 Boppard	17.012,12 €
Nietan, Dietmar; Platz der Republik 1; 11011 Berlin	11.384,54 €
Noichl, Maria; Am Neubau 1; 83022 Rosenheim	10.967,64 €
Northoff, Prof. Dr. Robert; Lennéstraße 1; 19053 Schwerin	10.076,04 €
Oesterling, Klaus; Niederurseler Landstraße 5; 60439 Frankfurt	10.120,00 €
Opolka, Rainer; Robert-Koch-Straße 1; 15859 Storkow	59.900,00 €
Ortleb, Josephine Loulou; Platz der Republik 1; 11011 Berlin	14.653,36 €
Osenger, Manfred; Rheinberger Ring 14a; 47059 Duisburg	11.516,64 €
Oster, Benedikt; Platz der Mainzer Republik 1; 55116 Mainz	10.026,64 €
Ott, Jochen; Platz des Landtags 1; 40221 Düsseldorf	11.111,72 €
Özdemir, Mahmut; Platz der Republik 1; 11011 Berlin	10.948,34 €
Özoguz, Aydan; Platz der Republik 1; 11011 Berlin	21.472,64 €
Pähle, Katja; Domplatz 6 - 9; 39104 Magdeburg	21.227,76 €
Palmberg Büroeinrichtung und Service GmbH; Am Palmberg 9; 23923 Schönberg	15.000,00 €
Panter, Dirk; Bernhard-von-Lindenau-Platz 1; 01067 Dresden	15.063,18 €
Pauluhn, Stefan; Im Rappenfeld 35; 66453 Gersheim	10.749,24 €
Pegel, Christian; Lennéstraße 1; 19053 Schwerin	44.389,20 €
Peters, Martin; Zweifaller Straße 30; 52222 Stolberg	17.216,53 €
Petry, Christian; Platz der Republik 1; 11011 Berlin	23.215,84 €
Pfister, Barbara; Marquardsenstraße 10; 91054 Erlangen	11.830,32 €
Philip Morris GmbH; Am Haag 14; 82166 Gräfelfing	15.000,00 €
Pistorius, Boris; Hannah-Arendt-Platz 1; 30159 Hannover	11.192,28 €
Plambeck, Norbert; Seeburg 23; 27478 Cuxhaven	12.990,00 €
Politze, Stefan; Hannah-Arendt-Platz 1; 30159 Hannover	10.353,16 €
Pollmeier Massivholz GmbH & Co. KG; Pferdsdorfer Weg 6; 99831 Amt Creuzburg	124.000,00 €
Pollmeier, Ralf; Pferdsdorfer Weg 6; 99831 Amt Creuzburg	13.838,16 €



SPD 2021

Poschmann, Sabine; Platz der Republik 1; 11011 Berlin	13.734,54 €
Post, Achim; Platz der Republik 1; 11011 Berlin	19.220,14 €
Post, Florian; Landsberger Straße 183; 80687 München	36.079,37 €
Prange, Ulf; Hannah-Arendt-Platz 1; 30159 Hannover	10.173,18 €
PRIMUS Immobilien AG; Oranienburger Straße 3; 10178 Berlin	19.999,00 €
PROJEKTON Immobilien GmbH; Salierring 32; 50677 Köln	25.000,00 €
Pronold, Florian; Steckengasse 302; 84028 Landshut	15.075,96 €
PRS Family Trust GmbH; Tauentzienstraße 11; 10789 Berlin	54.000,00 €
Raab, Heike; Ravenestraße 35; 56812 Cochem	12.060,80 €
Ramani, Dr. Bala Subramanian; Gutenberghof 8; 30159 Hannover	10.510,17 €
Rasp, Peter; Elsässer Straße 14; 40468 Düsseldorf	10.244,32 €
Raub, Markus; Rathausufer 8; 40213 Düsseldorf	21.404,62 €
Raulfs, Philipp; Hannah-Arendt-Platz 1; 30159 Hannover	11.446,68 €
Rawert, Mechthild; Crellestraße 48; 10827 Berlin	16.587,20 €
Reese, Klaus Jürgen; Wittener Straße 33; 42277 Wuppertal	10.104,38 €
Rehak-Nitsche, Dr. Katrin; Platz der Mainzer Republik 1; 55116 Mainz	12.049,68 €
Rehlinger, Anke; Franz-Josef-Röder-Straße 7; 66119 Saarbrücken	12.653,64 €
Reiter, Dieter; Marienplatz 8; 80331 München	14.522,70 €
Reuß, Stefan; Conrad-Bischoff-Weg 8; 37213 Witzenhausen	13.192,36 €
RHT Haustechnik GmbH; Stralsunder Chaussee 8; 18528 Bergen auf Rügen	14.900,00 €
Richrath, Uwe; Friedrich-Ebert-Platz 1; 51373 Leverkusen	10.860,00 €
Rimkus, Andreas; Platz der Republik 1; 11011 Berlin	14.967,04 €
Rinderspacher, Markus; Maximilianeum; 81627 München	16.358,00 €
Ritter, Florian; Maximilianeum; 81627 München	12.861,12 €
Rivoir, Martin; Konrad-Adenauer-Straße 3; 70173 Stuttgart	10.014,64 €
Rix, Sönke; Platz der Republik 1; 11011 Berlin	14.812,64 €
Rohde, Dennis; Platz der Republik 1; 11011 Berlin	11.812,64 €
Rohrig, Beate; Unterhachinger Straße 75; 81737 München	15.150,84 €
Rolland, Gabi; Konrad-Adenauer-Straße 3; 70173 Stuttgart	17.769,64 €
Rolle, Prof. Dr. Jürgen; Am Quechenhauf 18; 50259 Pulheim	10.201,56 €
Rommelfanger, Lothar; Platz der Mainzer Republik 1; 55116 Mainz	10.988,04 €
Rosemann, Dr. Martin; Platz der Republik 1; 11011 Berlin	15.881,68 €
Röspel, René; Elberfelder Straße 57; 58095 Hagen	10.922,91 €
Rossmann, Dr. Ernst Dieter; Blücherstraße 18; 25336 Elmshorn	12.224,40 €
Roth, Michael; Platz der Republik 1; 11011 Berlin	14.690,00 €
Roth, Michael; Stationsweg 12; 41068 Mönchengladbach	11.687,79 €
Rudolph, Günter; Schlossplatz 1 - 3; 65183 Wiesbaden	10.747,00 €
Rudolph, Dr. Thorsten; Platz der Republik 1; 11011 Berlin	12.630,13 €
Rudolph, Prof. Dr. Karsten; Küppersstraße 6; 44791 Bochum	10.638,72 €

Rujanski, Detlef; Friedenstraße 57 A; 57076 Siegen	10.256,12 €
Rüter, Sebastian; Alter Markt 1; 14467 Potsdam	10.187,84 €
Rüthrich, Susann; Christian-von-Zinzendorf-Weg 13; 01665 Klipphausen	14.337,20 €
Rützel, Bernd; Platz der Republik 1; 11011 Berlin	17.188,64 €
Ryglewski, Sarah; Platz der Republik 1; 11011 Berlin	23.375,28 €
Saathoff, Johann; Platz der Republik 1; 11011 Berlin	10.308,64 €
Safi, Janann John; Bruckner Allee 126; 41236 Mönchengladbach	22.409,94 €
Sagurna, Bruno; Lösörter Straße 43; 47137 Duisburg	15.815,94 €
Saleh, Raed; Niederkirchnerstraße 5; 10117 Berlin	18.616,16 €
Sander, Florian; Überseeboulevard 6; 20457 Hamburg	20.000,00 €
Schade, Olaf; Hauptstraße 92; 58332 Schwelm	11.320,00 €
Schäfer, Axel; Platz der Republik 1; 11011 Berlin	20.495,49 €
Scharpf, Dr. Christian; Rathausplatz 2; 85049 Ingolstadt	29.413,20 €
Scheer, Dr. Nina; Platz der Republik 1; 11011 Berlin	13.152,64 €
Scheeres, Sandra; Westerlandstraße 17; 13189 Berlin	11.786,84 €
Schenk, Katharina; Hauptmarkt 5; 99867 Gotha	10.173,50 €
Schieder, Marianne; Platz der Republik 1; 11011 Berlin	15.782,52 €
Schiefner, Udo; Platz der Republik 1; 11011 Berlin	12.345,90 €
Schilling, Dr. Claudia; Richtweg 16 - 20; 28195 Bremen	12.000,00 €
Schindler, Silke; Hospitalstraße 10; 39164 Wanzleben-Börde	11.043,08 €
Schmeltzer, Rainer; Platz des Landtags 1; 40221 Düsseldorf	10.122,72 €
Schmid, Dr. Nils; Platz der Republik 1; 11011 Berlin	14.619,48 €
Schmidt, Dr. Andreas; Domplatz 6 - 9; 39104 Magdeburg	10.716,64 €
Schmidt, Dagmar; Platz der Republik 1; 11011 Berlin	19.464,64 €
Schmidt, Thomas; Marktplatz 1 - 3; 14513 Teltow	11.932,96 €
Schmidt, Ulla; Heinrichsallee 52 - 54; 52062 Aachen	11.733,91 €
Schmidt, Uwe; Platz der Republik 1; 11011 Berlin	15.287,64 €
Schmitt, Astrid; Platz der Mainzer Republik 1; 55116 Mainz	13.188,12 €
Schneider, Anita; Grünberger Straße 40; 35394 Gießen	15.018,64 €
Schneider, Carsten; Platz der Republik 1; 11011 Berlin	17.314,92 €
Schneider, Daniel; Platz der Republik 1; 11011 Berlin	11.750,50 €
Schneider, Kathrin; Heinrich-Mann-Allee 107; 14473 Potsdam	11.608,80 €
Schneider, René; Platz des Landtags 1; 40221 Düsseldorf	10.728,72 €
Schneider, Torsten; Niederkirchnerstraße 5; 10117 Berlin	32.638,92 €
Schraps, Johannes; Platz der Republik 1; 11011 Berlin	14.170,64 €
Schröder-Ehlers, Andrea; Hannah-Arendt-Platz 1; 30159 Hannover	12.628,88 €
Schrodi, Michael; Platz der Republik 1; 11011 Berlin	17.096,64 €
Schubert, Dr. Hartmut; Ludwig-Erhard-Ring 7; 99099 Erfurt	13.621,16 €
Schüle, Dr. Manja; Alleestraße 9; 14469 Potsdam	11.361,32 €



SPD 2021

Schulte, Jochen; Johannes-Stelling-Straße 14; 19053 Schwerin	10.047,12 €
Schulte, Manfred; Händelweg 7; 40764 Langenfeld	11.794,68 €
Schulte, Ursula; Elbinger Weg 10; 48691 Vreden	13.479,10 €
Schulz, Swen; Havelmatensteig 23; 14089 Berlin	13.909,60 €
Schulze, Svenja; Platz der Republik 1; 11011 Berlin	14.035,80 €
Schüßler, Claudia; Hannah-Arendt-Platz 1; 30159 Hannover	10.399,68 €
Schuster, Dr. Joachim; Paul-Singer-Straße 11 A; 28329 Bremen	15.212,64 €
Schuster, Stefan; Maximilianeum; 81627 München	15.591,43 €
Schütze, Annette; Hannah-Arendt-Platz 1; 30159 Hannover	11.179,68 €
Schwabe, Frank; Platz der Republik 1; 11011 Berlin	17.463,00 €
Schwartze, Stefan; Platz der Republik 1; 11011 Berlin	16.134,54 €
Schwarz, Andreas; Platz der Republik 1; 11011 Berlin	11.570,28 €
Schwarz, Uwe; Hannah-Arendt-Platz 1; 30159 Hannover	10.735,23 €
Schwarzelühr-Sutter, Rita; Platz der Republik 1; 11011 Berlin	22.482,12 €
Schweitzer, Alexander; Platz der Mainzer Republik 1; 55116 Mainz	14.952,32 €
Schwenke, Dr. Felix; Berliner Straße 100; 63065 Offenbach	11.470,00 €
Schwesig, Manuela; Lennéstraße 1; 19053 Schwerin	27.515,48 €
Siebels, Wiard; Hannah-Arendt-Platz 1; 30159 Hannover	12.489,48 €
Simon, Anke; Platz der Mainzer Republik 1; 55116 Mainz	11.166,64 €
Simshäuser, Monika; Von-Vincke-Straße 7; 59071 Hamm	13.094,40 €
Sippel, Birgit; Ulricherstraße 27; 59494 Soest	10.239,92 €
Sittler, Michael; Steigersbach 1; 57319 Bad Berleburg	10.230,75 €
Snoopstar GmbH; In der Steele 11 - 13; 40599 Düsseldorf	16.660,00 €
Söhne, Julia; Hugstetter Straße 50; 79106 Freiburg	11.620,00 €
Spanier-Oppermann, Ina; Ketelsstraße 25; 47807 Krefeld	13.865,72 €
Spielmanns, Aaron Luca; Margarethenstraße 39; 50181 Bedburg	10.311,99 €
Spiering, Rainer; Frankfurter Straße 122; 49214 Bad Rothenfelde	11.087,20 €
Stachowitz, Diana; Maximilianeum; 81627 München	14.061,12 €
Stadler, Svenja; Platz der Republik 1; 11011 Berlin	17.876,64 €
Stamm-Fibich, Martina; Platz der Republik 1; 11011 Berlin	18.816,64 €
Stather, Erich; Ludwig-Strecker-Straße 14; 55129 Mainz	14.900,00 €
Steg, Dr. Thomas; Winsstraße 62/63; 10405 Berlin	11.264,28 €
Stein, Mathias; Platz der Republik 1; 11011 Berlin	17.292,64 €
Steinbach, Jörg; Heinrich-Mann-Allee 107; 14473 Potsdam	12.148,56 €
Stich, Randolph; Schillerplatz 3 - 5; 55116 Mainz	10.230,72 €
Stinka, Andre; Platz des Landtags 1; 40221 Düsseldorf	10.878,62 €
Stoch, Andreas; Konrad-Adenauer-Straße 3; 70173 Stuttgart	25.681,64 €
Stohn, Erik; Alter Markt 1; 14467 Potsdam	11.556,60 €
Stotz, Marlies; Herforder Straße 6; 59555 Lippstadt	12.712,32 €

Streichert-Clivot, Christine; Franz-Josef-Röder-Straße 7; 66119 Saarbrücken	12.596,16 €
Streletzki, Ekkehard; Herthastrasse 19 a; 14193 Berlin	24.500,00 €
Stroedter, Jörg; Niederkirchnerstraße 5; 10117 Berlin	10.068,12 €
Strohmayer, Dr. Simone; Maximilianeum; 81627 München	11.405,00 €
Strube, Manuela; Marktplatz 14; 34225 Baunatal	10.589,08 €
Südzucker AG; Maximilianstraße 10; 68165 Mannheim	41.000,00 €
Süsselbeck, Marga; An der Lister Kirche 2; 30163 Hannover	20.120,00 €
Tack, Kerstin; Kranckestraße 1; 30161 Hannover	12.200,40 €
Tasdelen, Arif; Maximilianeum; 81627 München	15.561,12 €
Taubert, Heike; Brunnenstraße 63; 07580 Ronneburg	13.800,00 €
Tausend, Claudia; Platz der Republik 1; 11011 Berlin	18.730,20 €
Tegtmeier, Martina; Gadebuscher Straße 24a; 19205 Dragun	12.340,00 €
Thalia Bücher GmbH; Batheyer Straße 115 - 117; 58099 Hagen	49.500,00 €
TH Event GmbH; Bornumer Straße 164; 30453 Hannover	10.500,00 €
Thews, Michael; Platz der Republik 1; 11011 Berlin	16.458,54 €
Thul, Sebastian; Keplerstraße 18; 66117 Saarbrücken	10.445,24 €
Tiefensee, Wolfgang; Max-Reger-Straße 4 - 8; 99096 Erfurt	15.498,28 €
Tietje, Rona; Fröbelstraße 17; 10405 Berlin	10.740,56 €
Timm, Dierk Alexander; Willy-Brandt-Platz 1; 50126 Bergheim	23.845,24 €
Tippelt, Sabine; Hannah-Arendt-Platz 1; 30159 Hannover	10.957,60 €
Tonne, Grant Hendrik; Hannah-Arendt-Platz 1; 30159 Hannover	13.051,50 €
Töns, Markus; Platz der Republik 1; 11011 Berlin	13.676,54 €
Träger, Carsten; Platz der Republik 1; 11011 Berlin	25.156,95 €
Trockland Projects Holding GmbH; Hauptstraße 27; 10827 Berlin	95.800,00 €
Ulbrich, Ina-Maria; Alexandrinenstraße 1; 19055 Schwerin	11.083,08 €
Ulloth, Oliver; Schlossplatz 1 - 3; 65183 Wiesbaden	11.033,68 €
Union Asset Management Holding AG; Weißfrauenstraße 7; 60311 Frankfurt/Main	10.001,00 €
Vassiliadis, Michael; Königsworther Platz 6; 30167 Hannover	19.758,56 €
Verband der Bayerischen Metall- und Elektro-Industrie e.V.; Max-Joseph-Straße 5; 80333 München	50.001,00 €
Verband der Chemischen Industrie e.V.; Mainzer Landstraße 55; 60329 Frankfurt/Main	76.000,00 €
Verband der Metall- und Elektro-Industrie Nordrhein-Westfalen e.V.; Uerdinger Straße 58-62; 40474 Düsseldorf	25.000,00 €
Victors Bau und Wert AG; Aroser Allee 84; 13407 Berlin	14.700,00 €
Vogel, Ingo; Severinstraße 44; 45127 Essen	13.216,39 €
Vogt, Alexander; Platz des Landtags 1; 40221 Düsseldorf	10.698,72 €
Vogt, Ute; Mittlerer Bauernwaldweg 91; 70195 Stuttgart	11.699,40 €
Völlers, Marja-Liisa; Platz der Republik 1; 11011 Berlin	14.183,28 €

SPD 2021

von Brunn, Florian; Maximilianeum; 81627 München	15.021,12 €
von Malottki, Erik; Platz der Republik 1; 11011 Berlin	10.301,98 €
von Moers, Wolfgang; Mehlemer Straße 5; 50968 Köln	25.000,00 €
Waldmann, Ruth; Maximilianeum; 81627 München	13.461,12 €
Wansch, Thomas; Platz der Mainzer Republik 1; 55116 Mainz	11.046,64 €
Warnecke, Torsten; Hubertusweg 16; 36251 Bad Hersfeld	10.746,08 €
Watermann, Ulrich; Hannah-Arendt-Platz 1; 30159 Hannover	10.555,40 €
Weber, Gabriele; Bahnhofstraße 24; 56422 Wirges	12.871,30 €
Weber, Jonas; Konrad-Adenauer-Straße 3; 70173 Stuttgart	11.019,64 €
Weil, Stephan; Hannah-Arendt-Platz 1; 30159 Hannover	22.549,96 €
Weiss, Kerstin; Grevesmühlener Straße 10; 23942 Dassow	10.356,48 €
Weiß, Kordula; Hinterer Lech 12; 86150 Augsburg	11.243,72 €
Weiß, Walter; Hinterer Lech 12; 86150 Augsburg	10.380,00 €
Weske, Markus; Lönsstraße 15; 40474 Düsseldorf	11.133,72 €
Wessel, Thomas; Rellinghauser Straße 1-11; 45128 Essen	10.010,08 €
Westphal, Bernd; Platz der Republik 1; 11011 Berlin	16.572,64 €
Wieland, Ralf; Heegermühler Weg 46; 13158 Berlin	10.002,00 €
Wiese, Dirk; Platz der Republik 1; 11011 Berlin	23.921,54 €
Wiese, Heino; Behrenstraße 73; 10117 Berlin	11.543,08 €
Wilhelm, Dr. Alexander; Aktienstraße 52; 56626 Andernach	12.548,48 €
Willingmann, Armin; Leipziger Straße 58; 39112 Magdeburg	16.760,00 €
Winzen, Benedikt; Seilbahn 35; 47829 Krefeld	18.428,60 €
Wisser, Claus; Vogelweidstraße 19; 60596 Frankfurt	42.000,00 €
Woidke, Dr. Dietmar; Alter Markt 1; 14467 Potsdam	17.613,64 €
Wolf, Karl; Marie-Curie-Straße 1; 63457 Hanau	17.000,00 €
Wolf, Sven; Elberfelder Straße 39; 42853 Remscheid	18.165,40 €
Wolf, Wolf-Dieter; Pücklerstraße 10; 14195 Berlin	20.000,00 €
Wölken, Tiemo; Johannisstraße 129; 49074 Osnabrück	12.282,12 €
Wollmann, Dr. Herbert; Platz der Republik 1; 11011 Berlin	12.974,16 €
Wollmann, Irene Karoline; Haferbreiter Weg 124 B; 39576 Stendal	10.100,00 €
wpd onshore GmbH & Co. KG; Stephanstorsbollwerk 3; 28217 Bremen	23.000,00 €
Wünsch, Thomas; Leipziger Straße 58; 39112 Magdeburg	12.679,68 €
Yüksel, Gülistan; Platz der Republik 1; 11011 Berlin	10.134,54 €
Yüksel, Serdar; Platz des Landtags 1; 40221 Düsseldorf	12.610,72 €
Ziegler, Dagmar; Tunnelstraße 47 A; 10245 Berlin	15.451,24 €
Zierke, Stefan; Platz der Republik 1; 11011 Berlin	42.202,56 €
Zinke, Sebastian; Kleiner Graben 10 a; 29664 Walsrode	12.847,68 €
Zorn, Gerhard; Alte Kölner Straße 31; 51491 Overath	13.275,44 €
Zwanziger, Bertram; Scharnweberstraße 39; 10247 Berlin	13.573,96 €

**C. Anzahl der Mitglieder zum 31. Dezember des Rechnungsjahres  
(§ 24 Abs. 10 PartG)**

Am 31. Dezember des Rechnungsjahres waren 393.725 Personen Mitglieder der SPD.

**D. Politischen Jugendorganisationen zweckgebunden zugewandte öffentliche Zuschüsse  
(§ 24 Abs. 12 PartG)**

Im Rechnungsjahr wurden der politischen Jugendorganisation "Jungsozialisten in der SPD" 1.801.233,97 €, davon 493.117,10 € den Jungsozialisten des Parteivorstandes, öffentliche Zuschüsse zweckgebunden zugewendet. Sie sind gemäß § 24 Abs. 12 PartG bei der Einnahme- und Ausgaberechnung der Partei unberücksichtigt geblieben.

**E. Erläuterungen**

**I. Erläuterungen zur Rechnungslegung allgemein**

Mit dem vorliegenden Rechenschaftsbericht für das Jahr 2021 gibt der Vorstand der Sozialdemokratischen Partei Deutschlands nach den Vorschriften des Gesetzes über die politischen Parteien (Parteiengesetz - PartG) in der Fassung der Bekanntmachung vom 31. Januar 1994 (BGBl. I S. 149), das zuletzt durch Artikel 4 des Gesetzes vom 10. August 2021 (BGBl. I S. 3436) geändert worden ist, wahrheitsgemäß und nach bestem Wissen und Gewissen öffentlich Rechenschaft über die Herkunft und die Verwendung der Mittel sowie über das Vermögen der Partei zum Ende des Kalenderjahres (Rechnungsjahres).

Dem Rechenschaftsbericht ist gemäß § 24 Abs. 9 PartG eine Zusammenfassung vorangestellt.

In den Rechenschaftsbericht der Gesamtpartei sind gemäß § 24 Abs. 3 Satz 1 PartG die Rechenschaftsberichte jeweils getrennt nach Bundesverband (Parteivorstand) und Landesverband/Bezirk sowie die Rechenschaftsberichte der nachgeordneten Gebietsverbände je Landesverband/Bezirk aufgenommen worden. Die Landesverbände/Bezirke und die ihnen nachgeordneten Gebietsverbände haben gemäß § 24 Abs. 3 Satz 2 PartG ihren Rechenschaftsberichten eine lückenlose Aufstellung aller Zuwendungen je Zuwender mit Namen und Anschrift beigelegt. Der Parteivorstand hat diese Aufstellungen zur Ermittlung der jährlichen Gesamthöhe der Zuwendungen je Zuwender zusammengefasst.

Sach-, Werk- und Dienstleistungen, die der Partei außerhalb eines Geschäftsbetriebes üblicherweise unentgeltlich zur Verfügung gestellt werden, sind gemäß § 26 Abs. 4 Satz 2 PartG als Einnahmen unberücksichtigt geblieben.

SPD 2021

Leistungen, die von Kommunen an kommunale Gliederungen der Parteien oder der politischen Vereinigungen für deren Zwecke nach Satzung oder Gewohnheit unentgeltlich gewährt werden, bleiben als Einnahme wie bisher außer Betracht.

Von der in § 28 Abs. 1 PartG eingeräumten Möglichkeit, in der Vermögensbilanz allein Vermögensgegenstände mit einem Anschaffungswert von im Einzelfall mehr als 5.000 € (inklusive Umsatzsteuer) aufzuführen, ist abgesehen von einzelnen Ausnahmen bei den nachgeordneten Gebietsverbänden grundsätzlich Gebrauch gemacht worden.

Von der in § 28 Abs. 3 PartG den Gliederungen unterhalb der Landesverbände eingeräumten Möglichkeit, Einnahmen und Ausgaben im Jahr des Zu- bzw. Abflusses zu verbuchen, auch wenn die jeweiligen Forderungen bzw. Verbindlichkeiten bereits im Vorjahr entstanden sind, ist in der Regel Gebrauch gemacht worden. Durch die Inanspruchnahme dieses Wahlrechts sind die in der Zusammenfassung gemäß § 24 Abs. 9 PartG ausgewiesenen Forderungen an Gliederungen nicht betragsgleich mit den Verbindlichkeiten gegenüber Gliederungen.

Im Landesverband Bayern sind einer Gliederung in Vorjahren Spenden zugewendet worden, bei denen Zweifel an der Zulässigkeit der Annahme im Sinne des § 25 Abs. 2 PartG bestanden. Die als zweifelhaft anzusehenden Spenden wurden gemäß § 25 Abs. 4 PartG an den Präsidenten des Deutschen Bundestages zur weiteren Verwahrung abgeführt.

Im Übrigen sind alle Einnahmen, Ausgaben und Vermögenswerte vollständig in den Rechenschaftsbericht aufgenommen.

Vermögensgegenstände sind gemäß § 28 Abs. 2 Satz 1 PartG mit den Anschaffungs- und Herstellungskosten vermindert um planmäßige Abschreibungen angesetzt worden. Im Bereich des Haus- und Grundvermögens sind gemäß § 28 Abs. 2 Satz 2 PartG keine planmäßigen Abschreibungen erfolgt. Wegen voraussichtlich dauernder Wertminderung wurden in 2021 auf das Haus- und Grundvermögen außerplanmäßige Abschreibungen nach § 253 Abs. 3 Satz 3 HGB i.V.m. § 24 Abs. 2 PartG in Höhe von 370 T€ vorgenommen.

Als Verbindlichkeiten gegenüber Kreditinstituten werden Darlehen ausschließlich von Unternehmen im Sinne von § 1 Kreditwesengesetz angesehen. Die übrigen Hypotheken werden daher als Verbindlichkeiten gegenüber sonstigen Darlehensgebern ausgewiesen.

Abweichend zu IDW RS HFA 3 werden vom Parteivorstand die Rückstellungen für Altersteilzeitverpflichtungen nach dem BFH-Urteil vom 30. November 2005 IR 110/04 bilanziert.

Im Übrigen wurden die handelsrechtlichen Vorschriften über die Rechnungslegung, insbesondere zu Ansatz und Bewertung von Vermögensgegenständen, beachtet, soweit sie gemäß § 24 Abs. 2 PartG entsprechend gelten.

SPD 2021

**II. Erläuterungen zur Vermögensbilanz**

1. *Auflistung der Beteiligungen an Unternehmen nach § 24 Abs. 6 Nr. 1 A.//.1 PartG sowie deren im Jahresabschluss aufgeführten unmittelbaren und mittelbaren Beteiligungen (§ 24 Abs. 7 Nr. 1 PartG)*

**Beteiligungen an Unternehmen nach § 24 Abs. 6 Nr. 1 A.//.1 PartG:**

Name	Sitz	Anteil des Nominalkapitals	Höhe des Nominalkapitals	Höhe des Anteils am Kapital	Eigenkapital	Ergebnis des letzten Geschäftsjahres, für das ein Jahresabschluss vorliegt
		%	€	€	€	€
Deutsche Druck- und Verlagsgesellschaft mbH	Berlin	100,00	36.000.000,00	36.000.000,00	62.020.885,65	7.955.975,62
Fränkische Verlagsanstalt und Buchdruckerei GmbH	Nürnberg	100,00	300.000,00	300.000,00	12.514.067,58	456.435,00
GHB Besitz- und Verwaltungsgesellschaft mbH	Hagen	100,00	255.645,94	255.645,94	362.015,77	2.135,08
GKS Grundstücksverwaltung und Kommunikationsservice GmbH	Düsseldorf	100,00	1.925.000,00	1.925.000,00	809.453,59	-394.865,02
Konzentration GmbH	Berlin	100,00	77.000,00	77.000,00	5.215.816,25	365.145,80
MüPo-Verlag GmbH	München	100,00	25.564,59	25.564,59	1.828,19	-353,83
Offenbacher Abendblatt Grundstücksbesitzgesellschaft mbH	Offenbach	100,00 <sup>1)</sup>	150.000,00	150.000,00	1.858.590,67	181.349,80
Presse und Bildung im Bezirk Hessen-Süd der SPD Gesellschaft mit beschränkter Haftung	Frankfurt am Main	100,00	25.564,59	25.564,59	68.513,20	1.533,88
Solidarität Verwaltungs- und Treuhandgesellschaft mbH	Berlin	100,00	52.000,00	52.000,00	71.883,99	262,45
Verwaltungsgesellschaft Bürohaus Berlin Stresemannstr./Wilhelmstr. mbH	Berlin	100,00	25.564,59	25.564,59	601.766,07	40.232,06
Verwaltungsgesellschaft für Treuhandgrundstück Odeonstr. 15/16 mbH	Hannover	100,00	25.564,59	25.564,59	8.452,13	178,70
Volkshaus Karl Hölkamp & Co. GmbH	Herne	100,00	26.000,00	26.000,00	101.472,70	29.408,84

1) 86,67 % werden unmittelbar durch die SPD, 13,33 % mittelbar über die Konzentration GmbH gehalten



**Unmittelbare Beteiligungen**

Name	Sitz	Anteile %	Eigenkapital €	Ergebnis 2021 €
Berliner vorwärts Verlagsgesellschaft mbH	Berlin	100,00	251.830,50	0,00 <sup>4)</sup>
Bontravo GmbH	Berlin	70,00	-206.794,73	-380.132,06
Brandenburgische Medienbeteiligungs-GmbH	Hannover	3,20	-5.816.105,69	5.539.778,34
dd_vg. Rundfunk-Beteiligungsgesellschaft mbH	Berlin	100,00	343.935,04	-7.064,96
DDV Immobilien GmbH	Dresden	40,00	11.442.804,85	346.375,89
DDV Mediengruppe GmbH & Co. KG	Dresden	40,00	k.A.	k.A.
Dräger + Wullenwever print + media Lübeck GmbH & Co. KG	Lübeck	100,00	-664.556,40	-222.904,40
Dräger + Wullenwever Verwaltungs GmbH	Lübeck	70,00	61.903,04 <sup>2)</sup>	1.829,13 <sup>2)</sup>
Dr. Erich Madsack GmbH	Hannover	26,00	431.899,96	324.165,19
Druck- und Verlagsanstalt "Neue Presse" GmbH	Coburg	30,00	3.163.820,61	687.470,70
Druck- und Verlagshaus Frankfurt am Main GmbH	Frankfurt a.M.	40,00	-32.464.006,56 <sup>1) 5)</sup>	0,00 <sup>1) 5)</sup>
FFR Ferien-, Freizeit- und ReiseService GmbH	Berlin	100,00	-872.600,87	-564.242,83
Frankenpost Verlag GmbH	Hof (Saale)	35,00	11.087.627,08	2.270.599,62
GLG Green Lifestyle GmbH	Berlin	100,00	9.720.027,55	1.769.987,21
Grundstücksverwaltungsgesellschaft Mittelrhein Köln "Volkshaus" mbH	Düsseldorf	94,00	43.416,00	0,00 <sup>4)</sup>
Haus- und Grundstücksverwaltungsgesellschaft mbH Hellweg	Dortmund	94,00	338.138,25	0,00 <sup>4)</sup>
IMAGE Ident Marketing Gesellschaft mbH	Berlin	100,00	726.000,00	0,00 <sup>4)</sup>
KOSOS Beteiligungs GmbH	Hof (Saale)	100,00	75.420,93	-778,96
KOSOS Beteiligungs GmbH & Co. Vermietungs-oHG	Hof	35,00	k.A.	k.A.
Lokalportal GmbH	Hamburg	50,10	-4.045.230,38 <sup>2)</sup>	-2.194.818,07 <sup>2)</sup>
next media accelerator Beteiligungsgesellschaft mbH & Co. KG	Hamburg	9,90	667.329,14 <sup>3)</sup>	k.A. <sup>3)</sup>
next media accelerator 2 Beteiligungs GmbH & Co. KG	Hamburg	2,68	4.217.300,14 <sup>3)</sup>	-1.051.465,22 <sup>3)</sup>
Office Consult Betriebswirtschaftliche Büroorganisation Beratungsgesellschaft mbH	Berlin	100,00	26.000,00	0,00 <sup>4)</sup>
Oliva Druck- und Verlagsgesellschaft mbH	Cuxhaven	100,00	453.469,38	0,00 <sup>4)</sup>
Presse-Druck GmbH	Berlin	100,00	4.034.945,48	-1.097.089,94
Stadtreklame Nürnberg GmbH	Nürnberg	50,00	9.814.009,43	1.549.567,15
Suhler Verlag Verwaltungsgesellschaft mbH	Suhl	30,00	27.078,69	1.078,69
Suhler Verlagsgesellschaft mbH & Co. KG	Suhl	30,00	k.A.	k.A.
TP Publishing GmbH	Berlin	100,00	-7.986.151,14	292.559,26
Verlagsgesellschaft Madsack GmbH & Co. KG	Hannover	23,08	k.A.	k.A.
vorwärts: buchhandlung + antiquariat GmbH	Berlin	100,00	26.000,00	0,00 <sup>4)</sup>
Wullenwever Media Verwaltungs GmbH	Lübeck	100,00	27.018,89	2.104,74
Wullenwever print + media Lübeck GmbH	Lübeck	100,00	101.158,20	0,00 <sup>4)</sup>



SPD 2021

**Mittelbare Beteiligungen**

Name	Sitz	Anteile %	Eigenkapital €	Ergebnis 2021 €
AUDIO MEDIA SERVICE Produktionsgesellschaft mbH & Co. KG	Bielefeld	50,53	679.789,34	585.189,12
ASK Agentur für Sales und Kommunikation GmbH	Berlin	100,00	26.000,00	0,00 <sup>4)</sup>
Avocado Store GmbH	Hamburg	100,00	2.028.307,03	1.236.928,96
Cuxhaven-Niederelbe Verlagsgesellschaft mbH & Co. KG	Cuxhaven	32,50	2.098.338,49	1.234.498,43
Cuxhaven-Niederelbe Verwaltungs-GmbH	Cuxhaven	32,50	99.649,31	3.414,54
DEKORA Heinz Schneider GmbH & Co. KG	Nürnberg	90,00	51.129,18 <sup>3)</sup>	61.074,47 <sup>3)</sup>
Haller Kreisblatt Verlags-GmbH	Halle (Westf.)	100,00	534.406,73	308.159,01
Heinz Schneider GmbH	Nürnberg	100,00	30.414,89 <sup>3)</sup>	1.080,18 <sup>3)</sup>
Media IT Partner GmbH & Co. KG	Bielefeld	55,00	2.845.464,51	88.743,17
Neue Westfälische Beteiligungs GmbH & Co. KG	Bielefeld	100,00	4.760.786,18	k.A.
Neue Westfälische Logistik GmbH & Co. KG	Bielefeld	100,00	159.876,10	-38.992,28
Neue Westfälische Logistik Verwaltungs-GmbH	Bielefeld	100,00	57.584,78	2.162,04
News Paper Verwaltungsgesellschaft mbH	Bielefeld	100,00	24.748,73	1.154,50
News Paper Werbung und Verlag GmbH & Co. KG	Bielefeld	100,00	12.000,00	8.945,60
NOW Medien GmbH & Co. KG	Bielefeld	50,00	157.848,52	39.094,26
NW 2. Beteiligungs GmbH	Bielefeld	100,00	21.890,07	-422,25
NW Zustellkoordination GmbH	Bielefeld	100,00	25.000,00	0,00 <sup>4)</sup>
ÖKO-TEST AG	Frankfurt a.M.	78,03 <sup>6)</sup>	-118.812,42	344.538,87
ÖKO-TEST Verlag GmbH & Co. KG	Frankfurt a.M.	100,00	333,34	-166,66
ÖKO-TEST Verwaltungsgesellschaft mbH	Frankfurt a.M.	100,00	24.646,62	-353,38
OWL-Digital GmbH & Co. KG	Bielefeld	68,00	500.000,00	273.624,13
OWL Media Solutions GmbH & Co. KG	Bielefeld	100,00	8.843,85	-4.765,86
OWL Media Verwaltungs GmbH	Bielefeld	100,00	28.079,25	952,91
Presse-Druck Grundstücks GmbH & Co. KG	Berlin	100,00	400.000,00	25.543,72
Presse-Druck Grundstücksverwaltungs-GmbH	Berlin	100,00	27.326,13	-747,01
Pro Media Service GmbH	Bielefeld	100,00	810.486,00	0,00 <sup>4)</sup>
Radio Bielefeld Betriebsgesellschaft mbH & Co. KG	Bielefeld	71,25	1.076.876,45	352.741,91
Radio Gütersloh Betriebsgesellschaft mbH & Co. KG	Gütersloh	27,04	1.056.327,55	286.327,60
Radio Herford Betriebsgesellschaft mbH & Co. KG	Herford	75,00	193.271,32	26.752,01
Radio Minden-Lübbecke GmbH & Co. KG	Minden	27,00	754.153,91	142.185,00
Radio Paderborn Betriebsgesellschaft mbH & Co. KG	Paderborn	75,00	1.152.942,56	413.492,53
Redaktionsgemeinschaft der ostwestfälisch-lippischen Verlage GmbH & Co. KG	Bielefeld	68,00	100.000,00	46.372,14
Rheinland-Pfälzische Rundfunk GmbH & Co. KG	Ludwigshafen	9,21	6.634.813,99	2.083.837,99
Stratmann Event GmbH & Co. KG	Bielefeld	100,00	393.891,95	-157.873,87
Tag24 OWL GmbH	Bielefeld	70,00	30.516,41	0,00 <sup>4)</sup>

**Mittelbare Beteiligungen**

Name	Sitz	Anteile %	Eigenkapital €	Ergebnis 2021 €
Utopia GmbH	München	73,16	724.345,84	450.107,71
Westfälische Medien Service GmbH & Co. KG	Bielefeld	100,00	88.759,12	11.858,94
Westfälische Medien Verwaltungs-GmbH	Bielefeld	100,00	53.005,58	2.207,15
Zeitungsverlag NEUE WESTFÄLISCHE GmbH & Co. KG	Bielefeld	100,00	9.337.561,48	-153.064,29
Zeitungsverlag NEUE WESTFÄLISCHE Verwaltungs- gesellschaft mbH	Bielefeld	100,00	31.434,66	1.162,40

1) Angaben aus dem Jahresabschluss 2011

2) Angaben aus dem Jahresabschluss 2019

3) Angaben aus dem Jahresabschluss 2020

4) Es liegt ein Ergebnisabführungsvertrag vor.

5) Für die Gesellschaft wurde durch Beschluss des Amtsgerichts Frankfurt am Main vom 1. Februar 2013 das Insolvenzverfahren eröffnet.

6) davon 10,20 % direkt von der Deutsche Druck- und Verlagsgesellschaft mbH, Hamburg

k.A.: keine Angabepflicht

SPD 2021

**2. Benennung der Hauptprodukte von Medienunternehmen, soweit Beteiligungen an diesen bestehen (§ 24 Abs. 7 Nr. 2 PartG)**

**Medienunternehmen:**

Berliner vorwärts Verlagsgesellschaft mbH

DDV Mediengruppe GmbH & Co. KG

Druck- und Verlagsanstalt „Neue Presse“ GmbH

Frankenpost Verlag GmbH

ÖKO-Test Verlag GmbH

Cuxhaven-Niederelbe  
Verlagsgesellschaft mbH & Co. KG

Zeitungsverlag Neue Westfälische GmbH & Co. KG

Suhler Verlagsgesellschaft mbH & Co. KG

Verlagsgesellschaft Madsack GmbH & Co. KG

**Hauptprodukte:**

vorwärts  
Demokratische Gemeinde

Sächsische Zeitung  
Morgenpost Dresden und Chemnitz

Neue Presse

Frankenpost

ÖKO-TEST

Cuxhavener Nachrichten  
Niederelbe-Zeitung

Neue Westfälische

Freies Wort  
Südthüringer Zeitung

Hannoversche Allgemeine Zeitung  
Neue Presse Hannover

3. *Bewertung des Haus- und Grundvermögens und der Beteiligungen an Unternehmen nach dem Bewertungsgesetz (§ 24 Abs. 7 Nr. 3 PartG)*

Entsprechend § 24 Abs. 7 Nr. 3 PartG wurde in dem für das Kalenderjahr 2018 abgegebenen Rechenschaftsbericht turnusgemäß eine Bewertung des gesamten Haus- und Grundvermögens und der Beteiligungen an Unternehmen nach dem Bewertungsgesetz vorgenommen. Die Bewertung führte zu folgenden Ergebnissen:

Haus- und Grundvermögen

Bewertung zum Stichtag 31. Dezember 2018	92.707.186 €
--	--------------

Beteiligung an Unternehmen

Bewertung zum Stichtag 1. Januar 2018	343.822.079 €
---------------------------------------	---------------

Zu den Einzelheiten der Bewertung verweisen wir auf unseren Rechenschaftsbericht für das Kalenderjahr 2018.

Die nächste Bewertung der Beteiligungen an Unternehmen nach dem Bewertungsgesetz erfolgt im Rechenschaftsbericht für das Kalenderjahr 2023.

Der Parteivorstand hat das Verfahren bezüglich der nach § 24 Abs. 7 Nr. 3 PartG erforderlichen Angabepflichten im Rechenschaftsbericht für das Kalenderjahr 2019 dahingehend geändert, dass jährlich ein Teilbereich des Haus- und Grundvermögens Berücksichtigung findet, so dass im Zeitraum von fünf Jahren, bis zur Abgabe des Rechenschaftsberichts für das Kalenderjahr 2023, sämtliche Immobilien einmal in die Bewertung einbezogen werden.

Im Rechenschaftsbericht für das Kalenderjahr 2019 fanden zum Bewertungsstichtag 31. Dezember 2019 die nachfolgenden Objekte des beim Parteivorstand erfassten Grundvermögens Berücksichtigung:

Doberaner Straße 6, 18057 Rostock  
Müllerstraße 163, 13353 Berlin  
Rosmaringasse 7, 07318 Saalfeld/Saale  
Dr.-Krause-Straße 58/60, 06366 Köthen  
Von-Der-Tann-Straße 1, 95028 Hof Saale  
Arthur-Fitger-Straße 10, 27749 Delmenhorst  
Fritz-Erler-Straße 2, 50374 Erftstadt  
Schulstraße 5, 67655 Kaiserslautern  
Humboldtstraße 8 A, 34117 Kassel

SPD 2021

Breitenfeld 1 b, 58507 Lüdenscheid  
Birkenweiher 26, 42651 Solingen  
Annenstraße 8, 58453 Witten  
Schifferstraße 22, 27568 Bremerhaven  
Garage Schützenstraße, 53340 Meckenheim  
Bahnhofstraße 36, 34582 Borken (Hessen)  
St. Lamberti Straße 11, 37181 Hardeggen-Hevensen  
Nikolaistraße 30, 37073 Göttingen

Die Bewertung entsprechend der §§ 145 ff. BewG führte für das oben aufgeführte Grundvermögen zu einem Gesamtwert von 6.713.847 €. Dem stand ein entsprechender Buchwert (Anschaffungs-/Herstellungskosten) in Höhe von 8.100.091 € im Rechenschaftsbericht für das Kalenderjahr 2019 gegenüber.

Im Rechenschaftsbericht für das Kalenderjahr 2020 fanden zum Bewertungsstichtag 31. Dezember 2020 die nachfolgenden Objekte des beim Parteivorstand erfassten Grundvermögens Berücksichtigung:

Devrientstraße 7/7a, 01067 Dresden  
Kleine Märkerstraße 8/Große Märkerstraße 6/7, 06108 Halle  
Teichgraben 4, 07743 Jena  
Dresdner Straße 38-40, 09130 Chemnitz  
Grundstück Am Üdersee Nord 124a; 16244 Finowfurt  
Burggraben 46, 26506 Norden  
Heiliggeiststraße 2, 31785 Hameln  
Mindener Straße 5, 32049 Herford  
Schoßstraße 2, 42551 Velbert  
Frankfurter Straße 47/47a, 53840 Troisdorf  
Fischerfeldstraße 11, 60311 Frankfurt/Main  
Friedberger Straße 24, 61191 Rosbach von der Höhe  
Katharinenstraße 21, 73728 Esslingen  
Färberstraße 23, 83022 Rosenheim  
Sammelstraße 46, 97070 Würzburg  
Luitpoldplatz 24, 92237 Sulzbach-Rosenberg

Die Bewertung entsprechend der §§ 145 ff. BewG führte für das in 2020 einbezogene Grundvermögen zu einem Gesamtwert von 20.751.867 €. Dem stand ein entsprechender Buchwert (Anschaffungs-/Herstellungskosten) in Höhe von 15.755.075 € im Rechenschaftsbericht für das Kalenderjahr 2020 gegenüber.

Im Rechenschaftsbericht für das Kalenderjahr 2021 fanden zum Bewertungsstichtag 31. Dezember 2021 die nachfolgenden Objekte des beim Parteivorstand erfassten Grundvermögens Berücksichtigung:

Lausener Weg 59, 04207 Leipzig  
Alter Markt 9, 18439 Stralsund  
Friedrich-Puchta-Straße 22/24, 95444 Bayreuth  
Oberanger 38, 80331 München  
Paulusstraße 45, 45657 Recklinghausen  
Richard-Wagner-Straße 4, 93055 Regensburg  
Rathausplatz 4-6/12-16, 26382 Wilhelmshaven  
Robertstraße 3, 5, 5a/Wilbergstraße 8, 42107 Wuppertal  
Goldbacher Straße 31/33, 63739 Aschaffenburg  
Grundstück Weingarten im Müller, 76855 Annweiler-Gräfenhausen  
Kleiner Kuhberg 28-30, 24103 Kiel  
Wiesenstraße 31-33, 47533 Kleve  
Maxstraße 56-63, 67059 Ludwigshafen am Rhein  
Lavalplatz 3, 40822 Mettmann  
Platz der Republik 9, 11, 13, 41515 Grevenbroich  
Archivstraße 1, 21682 Stade  
Grundstück Im Busch, 67311 Tiefenthal

Die Bewertung entsprechend der §§ 145 ff. BewG führte für das in 2021 einbezogene Grundvermögen zu einem Gesamtwert von 27.126.106 €. Dem stand ein entsprechender Buchwert (Anschaffungs-/Herstellungskosten) in Höhe von 19.356.093 € im Rechenschaftsbericht für das Kalenderjahr 2021 gegenüber.

Das Haus- und Grundvermögen wird nach § 24 Abs. 7 Nr. 3 PartG in Verbindung mit §§ 145 ff. BewG mit dem Bedarfswert angesetzt. Der Wert für unbebaute Grundstücke errechnet sich nach ihrer Fläche und dem um 20 % ermäßigten Bodenrichtwert (§ 145 Abs. 3 BewG). Bebaute Grundstücke werden gemäß § 146 BewG grundsätzlich mit dem 12,5fachen der im Bewertungszeitpunkt vereinbarten Jahresmiete oder der üblichen Miete abzüglich einer Alterswertminderung angesetzt. Die Wertminderung beträgt für jedes Jahr, das seit Bezugsfertigkeit des Gebäudes bis zum Besteuerungszeitpunkt vollendet worden ist, 0,5 %, höchstens jedoch 25 %. Dabei ist der Wert für das bebaute Grundstück nicht geringer anzusetzen als mit demjenigen Wert, mit dem der Grund und Boden allein als unbebautes Grundstück zu bewerten wäre.

SPD 2021

**Der Gesamtwert der in den Jahren 2019 bis 2021 nach § 24 Abs. 7 Nr. 3 PartG in Verbindung mit §§ 145 ff. BewG bewerteten Teile des Haus- und Grundvermögens beläuft sich auf 54.591.820 €. Dem standen jeweils stichtagsbezogene Buchwerte in Höhe von insgesamt 43.211.259 € gegenüber.**

**III. Erläuterungen der Sonstigen Einnahmen**

1. *Aufgliederung und Erläuterung der Sonstigen Einnahmen, die bei einer der in § 24 Abs. 3 PartG aufgeführten Gliederungen mehr als 2 vom Hundert der Summe der Einnahmen nach § 24 Abs. 4 Nr. 1 bis 6 PartG ausmachen (§ 27 Abs. 2 Satz 1 PartG)*

Landesverband Niedersachsen

Erlöse aus der Auflösung von Rückstellungen für ausstehende Abrechnungen	357,25 €
Ausbuchung von Zahlungsdifferenzen aus Vorjahren	280,24 €
Personalkostenerstattung	30,00 €
	<u>667,49 €</u>

Landesverband Thüringen

Personalkostenerstattungen von Mandatsträgern	<u>12.157,80 €</u>
---	--------------------

2. *Offenlegung von Sonstigen Einnahmen, die im Einzelfall die Summe von 10.000 € übersteigen (§ 27 Abs. 2 Satz 2 PartG)*

Parteivorstand

Erlöse aus der Auflösung von Rückstellungen für eventuelle Strafzahlungen	53.100,00 €
Erlöse aus der Auflösung von Rückstellungen für Rechtsstreitigkeiten	16.800,00 €
Schadensregulierung der Stadt Oldenburg im Rahmen von Baumaßnahmen zur Spundwand- und Straßenerneuerung	27.805,00 €
Gutschrift Entlastung Energiesteuer für Vorjahr	11.356,44 €

Bezirk Nord-NiedersachsenNachgeordnete Gebietsverbände

Reinvermögenskorrektur zum 1. Januar 2021 aufgrund der Berichtigung unrichtiger Angaben in den Rechenschaftsberichten 2012 bis 2020	11.316,73 €
---	-------------

Bezirk Hannover

Erlöse aus der Minderung der Einzelwertberichtigung auf Forderungen	13.579,24 €
---	-------------

Bezirk Hessen-NordNachgeordnete Gebietsverbände

Vermächtnis Joachim Kraß	20.000,00 €
--------------------------	-------------



SPD 2021

Landesverband Nordrhein-Westfalen  
Nachgeordnete Gebietsverbände

Erbschaft Rolf Albert Schmitz	75.067,75 €
Erbschaft Lutz Kutter	118.442,93 €

3. *Verzeichnis der Erbschaften und Vermächtnisse, deren Gesamtwert 10.000 € übersteigt (§ 27 Abs. 2 Satz 3 PartG)*

Kraß, Joachim; Wehrdaer Weg 8; 35037 Marburg	20.000,00 €
--	-------------

Aus dem Vermächtnis sind der Gliederung, wie im Rechenschaftsbericht für das Kalenderjahr 2020 erläutert, bereits 30.000,00 € und damit bisher insgesamt 50.000,00 € zugeflossen. Sofern sich bis zum endgültigen Abschluss des Vermächtnisses noch weitere Zahlungen ergeben sollten, werden wir darüber berichten.

Schmitz, Rolf-Albert; Heinrich-Klerx-Straße 22; 51469 Bergisch-Gladbach	75.067,75 €
--	-------------

Kutter, Lutz; Ettighofferstraße 15; 53123 Bonn	118.442,93 €
--	--------------

Es handelt sich um die Restzahlung aus der Erbschaft, die sich nach Abschluss der Erbauseinandersetzung unter Einbeziehung der Eigentumswohnung ergeben hat. Im Rechenschaftsbericht für das Kalenderjahr 2019 wurde bereits eine erste Abschlagszahlung über 12.000,00 € vereinnahmt und entsprechend erläutert. Insgesamt sind der SPD durch die Erbschaft des Herr Kutter somit 130.442,93 € zugeflossen.

#### **IV. Sonstige Erläuterungen**

##### **1. *Haftungsverhältnisse***

Patronatserklärung der SPD zu Gunsten der Deutsche Druck- und Verlagsgesellschaft mbH, Berlin, gegenüber der Berliner Sparkasse, Niederlassung der Landesbank Berlin AG, Berlin, die zur Absicherung für Geschäftskredite über 15.000.000,00 € dient. Die SPD übernimmt die uneingeschränkte Verpflichtung, dafür Sorge zu tragen, dass die Deutsche Druck- und Verlagsgesellschaft mbH, Berlin, in der Zeit, in der das Darlehen einschließlich Zinsen noch nicht vollständig zurückgezahlt wurde, in der Weise finanziell ausgestattet wird, dass sie stets in der Lage ist, allen ihren Verbindlichkeiten fristgerecht nachzukommen. Ferner trägt die SPD dafür Sorge, dass der Berliner Sparkasse, Berlin, die auf die Verbindlichkeiten gezahlten Beträge, insbesondere auch bei Insolvenz der Deutsche Druck- und Verlagsgesellschaft mbH, endgültig verbleiben.

Patronatserklärungen gegenüber der Landesbank Berlin AG, Berlin, durch die sich die SPD verpflichtet, jederzeit dafür Sorge zu tragen, dass die Verwaltungsgesellschaft Bürohaus Berlin Stresemannstr./Wilhelmstr. GmbH, Berlin, in der Vertragslaufzeit des abgeschlossenen Darlehens über 14.000.000,00 € in der Weise geleitet und finanziell ausgestattet wird, dass sie stets in der Lage ist, allen ihren Verbindlichkeiten fristgerecht nachzukommen. Ferner trägt die SPD dafür Sorge, dass der Landesbank Berlin AG, Berlin, die auf die Verbindlichkeiten gezahlten Beträge, insbesondere auch bei Insolvenz der Verwaltungsgesellschaft, endgültig verbleiben.

Patronatserklärungen gegenüber der Berliner Sparkasse, Niederlassung der Landesbank Berlin AG, Berlin, durch die sich die SPD verpflichtet, jederzeit dafür Sorge zu tragen, dass die Verwaltungsgesellschaft Bürohaus Berlin Stresemannstr./Wilhelmstr. GmbH, Berlin, in der Vertragslaufzeit des abgeschlossenen Darlehens über 3.113.177,59 € in der Weise geleitet und finanziell ausgestattet wird, dass sie stets in der Lage ist, allen ihren Verbindlichkeiten fristgerecht nachzukommen. Ferner trägt die SPD dafür Sorge, dass der Berliner Sparkasse, Berlin, die auf die Verbindlichkeiten gezahlten Beträge, insbesondere auch bei Insolvenz der Verwaltungsgesellschaft, endgültig verbleiben.

Patronatserklärungen gegenüber der Berliner Sparkasse, Niederlassung der Landesbank Berlin AG, Berlin, durch die sich die SPD verpflichtet, jederzeit dafür Sorge zu tragen, dass die Verwaltungsgesellschaft Bürohaus Berlin Stresemannstr./Wilhelmstr. GmbH, Berlin, in der Vertragslaufzeit eines Universalvertrags für Geschäftskredite über 500.000,00 € sowie zweier Darlehen über insgesamt 2.900.000,00 € in der Weise geleitet und finanziell ausgestattet wird, dass sie stets in der Lage ist, allen ihren Verbindlichkeiten fristgerecht nachzukommen. Ferner trägt die SPD dafür Sorge, dass der Berliner Sparkasse, Berlin, die auf die Verbindlichkeiten gezahlten Beträge, insbesondere auch bei Insolvenz der Verwaltungsgesellschaft, endgültig verbleiben.

SPD 2021

Patronatserklärungen gegenüber der Sparkasse Berlin, Niederlassung der Landesbank Berlin AG, Berlin, durch die sich die SPD verpflichtet, jederzeit dafür Sorge zu tragen, dass die Konzentration GmbH, Berlin, in der Vertragslaufzeit der abgeschlossenen Darlehen über insgesamt 15.477.000,00 € in der Weise geleitet und finanziell ausgestattet wird, dass sie stets in der Lage ist, allen ihren Verbindlichkeiten fristgerecht nachzukommen. Ferner trägt die SPD dafür Sorge, dass der Sparkasse Berlin, Berlin, die auf die Verbindlichkeiten gezahlten Beträge, insbesondere auch bei Insolvenz der Konzentration GmbH, endgültig verbleiben.

Patronatserklärungen gegenüber der PSD Bank Berlin-Brandenburg eG, Berlin, durch die sich die SPD bereit erklärt, jederzeit dafür Sorge zu tragen, dass die Konzentration GmbH, Berlin, in der Vertragslaufzeit des abgeschlossenen Darlehens über insgesamt 1.600.000,00 € in der Weise geleitet und finanziell ausgestattet wird, dass sie stets in der Lage ist, allen ihren Verbindlichkeiten fristgerecht nachzukommen. Ferner trägt die SPD dafür Sorge, dass der PSD Bank Berlin-Brandenburg eG, Berlin, die auf die Verbindlichkeiten gezahlten Beträge, insbesondere auch bei Insolvenz der Konzentration GmbH, endgültig verbleiben.

Patronatserklärung gegenüber der Berliner Sparkasse, Niederlassung der Landesbank Berlin AG, Berlin, durch die sich die SPD verpflichtet, jederzeit dafür Sorge zu tragen, dass die Konzentration GmbH, Berlin, in der Vertragslaufzeit des abgeschlossenen Darlehens über insgesamt 800.000,00 € in der Weise geleitet und finanziell ausgestattet wird, dass sie stets in der Lage ist, allen ihren Verpflichtungen fristgerecht nachzukommen. Ferner trägt die SPD dafür Sorge, dass der Berliner Sparkasse, Berlin, die auf die Verbindlichkeiten gezahlte Beträge, insbesondere auch bei Insolvenz der Konzentration GmbH, endgültig verbleiben.

Patronatserklärung gegenüber der Berliner Sparkasse, Niederlassung der Landesbank Berlin AG, Berlin, durch die sich die SPD verpflichtet, jederzeit dafür Sorge zu tragen, dass die Konzentration GmbH, Berlin, in der Vertragslaufzeit des abgeschlossenen Darlehens über insgesamt 185.200,00 € in der Weise geleitet und finanziell ausgestattet wird, dass sie stets in der Lage ist, allen ihren Verpflichtungen fristgerecht nachzukommen. Ferner trägt die SPD dafür Sorge, dass der Berliner Sparkasse, Berlin, die auf die Verbindlichkeiten gezahlte Beträge, insbesondere auch bei Insolvenz der Konzentration GmbH, endgültig verbleiben.

Patronatserklärung gegenüber der Berliner Sparkasse, Niederlassung der Landesbank Berlin AG, Berlin, durch die sich die SPD verpflichtet, jederzeit dafür Sorge zu tragen, dass die Konzentration GmbH, Berlin, in der Vertragslaufzeit des abgeschlossenen Darlehens über insgesamt 1.250.000,00 € in der Weise geleitet und finanziell ausgestattet wird, dass sie stets in der Lage ist, allen ihren Verpflichtungen fristgerecht nachzukommen. Ferner trägt die SPD dafür Sorge, dass der Berliner Sparkasse, Berlin, die auf die Verbindlichkeiten gezahlte Beträge, insbesondere auch bei Insolvenz der Konzentration GmbH, endgültig verbleiben.

2. *Berichtigungen von unrichtigen Angaben in einem beim Präsidenten des Deutschen Bundestags eingereichten Rechenschaftsbericht gemäß § 23a Abs. 5 PartG*

**A. Bisher nicht aufgeführte Kassen und Vermögenswerte**

In einem nachgeordneten Gebietsverband der Landesorganisation Hamburg wurde ein Sparbuch in den Rechenschaftsberichten 2010 bis 2020 nicht erfasst. Für die Rechnungsjahre 2010 bis 2020 ergeben sich folgende Korrekturen:

**Einnahmen**

Rech- nungs- jahr	aus sonstigem Vermögen	sonstige Einnahmen	Gesamt- einnahmen
	€	€	€
2010	+14,09	+2.817,26	+2.831,35
2011	+14,16		+14,16
2012	+12,80		+12,80
2013	+5,72		+5,72
2014	+5,61		+5,61
2015	+4,30		+4,30
2016	+2,18		+2,18
2017	+0,86		+0,86
2018	+0,86		+0,86
2019	+0,69		+0,69
2020	+0,29		+0,29

SPD 2021

**Ausgaben**

Rechnungs- jahr	sonstige Ausgaben	Gesamt- ausgaben	Überschuss (+) oder Defizit (-)
	€	€	€
2010	0,00	0,00	+2.831,35
2011	0,00	0,00	+14,16
2012	0,00	0,00	+12,80
2013	0,00	0,00	+5,72
2014	+1,47	+1,47	+4,14
2015	+1,13	+1,13	+3,17
2016	+0,58	+0,58	+1,60
2017	+0,23	+0,23	+0,63
2018	+0,23	+0,23	+0,63
2019	+0,17	+0,17	+0,52
2020	+0,07	+0,07	+0,22

**Vermögen**

Rechnungs- jahr	Geldbestände/ Gesamtbesitzposten/ Reinvermögen
	€
2010	+2.831,35
2011	+2.845,51
2012	+2.858,31
2013	+2.864,03
2014	+2.868,17
2015	+2.871,34
2016	+2.872,94
2017	+2.873,57
2018	+2.874,20
2019	+2.874,72
2020	+2.874,94

Die Korrektur des Reinvermögens in Höhe von +2.874,94 € zum 1. Januar 2021 erfolgt im Rechenschaftsbericht 2021 über den Posten „Sonstige Einnahmen“.

In einer nachgeordneten Gliederung im Landesverband Bayern wurde ein Sparbuch in den Rechenschaftsberichten 2012 bis 2020 nicht erfasst. Für die Rechnungsjahre 2012 bis 2020 ergeben sich folgende Korrekturen:

**Einnahmen**

Rech- nungs- jahr	aus sonstigem Vermögen	sonstige Einnahmen	Gesamt- einnahmen
	€	€	€
2012	+5,25	+4.144,86	+4.150,11
2013	+4,15		+4,15
2014	+3,65		+3,65
2015	+0,83		+0,83
2016	+0,31		+0,31
2017	+0,24		+0,24
2018	+0,09		+0,09
2019	+0,02		+0,02
2020	+0,02		+0,02

**Ausgaben**

Rech- nungs- jahr	für allgemeine politische Arbeit	sonstige Ausgaben	Gesamt- ausgaben	Überschuss (+) oder Defizit (-)
	€	€	€	€
2012		+1,38	+1,38	+4.148,73
2013		+1,09	+1,09	+3,06
2014	+500,00	+0,96	+500,96	-497,31
2015	+500,00	+0,22	+500,22	-499,39
2016	+500,00		+500,00	-499,69
2017	+500,00		+500,00	-499,76
2018	+500,00		+500,00	-499,91
2019				+0,02
2020				+0,02

SPD 2021

**Vermögen**

Rechnungs- jahr	Geldbestände/ Gesamtbesitzposten/ Reinvermögen
	€
2012	+4.148,73
2013	+4.151,79
2014	+3.654,48
2015	+3.155,09
2016	+2.655,40
2017	+2.155,64
2018	+1.655,73
2019	+1.655,75
2020	+1.655,77

Die Korrektur des Reinvermögens in Höhe von +1.655,77 € zum 1. Januar 2021 erfolgt im Rechenschaftsbericht 2021 über den Posten „Sonstige Einnahmen“.

**B. Fehlerhafte Buchungsvorgänge**

Nach Prüfung öffentlichkeitswirksamer Maßnahmen der Fraktionen des Deutschen Bundestages im Jahr 2013 hatte der Parteivorstand eine Zuwendung gemäß § 25 Abs. 2 Nr. 1 PartG erhalten, die an den Präsidenten des Deutschen Bundestags weiterzuleiten war. Ausgaben und Schuldposten wurden in den Rechenschaftsberichten 2013 bis 2019 fehlerhaft ausgewiesen. Für die Rechnungsjahre 2013 bis 2019 ergeben sich folgende Korrekturen:

**Ausgaben**

Rechnungs- jahr	des laufenden Geschäfts- betriebes	für Wahlkämpfe	Gesamt- ausgaben	Überschuss (+) oder Defizit (-)
	€	€	€	€
2013		+14.744,67	+14.744,67	-14.744,67
2014			0,00	0,00
2015			0,00	0,00
2016			0,00	0,00
2017			0,00	0,00
2018			0,00	0,00
2019	-14.744,67		-14.744,67	+14.744,67

**Vermögen**

Rechnungs- jahr	sonstige Verbindlichkeiten	Gesamte Schuldposten	Reinvermögen
	€	€	€
2013	+14.744,67	+14.744,67	-14.744,67
2014	+14.744,67	+14.744,67	-14.744,67
2015	+14.744,67	+14.744,67	-14.744,67
2016	+14.744,67	+14.744,67	-14.744,67
2017	+14.744,67	+14.744,67	-14.744,67
2018	+14.744,67	+14.744,67	-14.744,67
2019		0,00	0,00

In einer nachgeordneten Gliederung im Landesverband Schleswig-Holstein wurden Ausgaben und Vermögensbestände in den Rechenschaftsberichten 2016 bis 2020 fehlerhaft erfasst. Für die Rechnungsjahre 2016 bis 2020 ergeben sich folgende Korrekturen:

**Ausgaben**

Rechnungs- jahr	für allgemeine politische Arbeit	Gesamt- ausgaben	Überschuss (+) oder Defizit (-)
	€	€	€
2016	-200,00	-200,00	+200,00
2017		0,00	0,00
2018		0,00	0,00
2019		0,00	0,00
2020		0,00	0,00

**Vermögen**

Rechnungs- jahr	sonstige Finanzanlagen	Gesamtbesitzposten/ Reinvermögen
	€	€
2016	+200,00	+200,00
2017	+200,00	+200,00
2018	+200,00	+200,00
2019	+200,00	+200,00
2020	+200,00	+200,00

Die Korrektur des Reinvermögens in Höhe von +200,00 € zum 1. Januar 2021 erfolgte im Rechenschaftsbericht 2021 über den Posten „Sonstige Einnahmen“.

In einem weiteren nachgeordneten Gebietsverband im Landesverband Schleswig-Holstein sind Einnahmen, Ausgaben und Vermögensbestände in den Rechenschaftsberichten 2019 und 2020



SPD 2021

fehlerhaft ausgewiesen worden. Für die Rechnungsjahre 2019 und 2020 ergeben sich folgende Korrekturen:

#### Einnahmen

Rechnungs- jahr	Mandatsträger- beiträge	Spenden von natürlichen Personen	aus Veranstaltungen, Vertrieb von Druckschriften und Veröffentlichungen und sonstiger mit Einnahmen verbundener Tätigkeit	Gesamt- einnahmen
	€	€	€	€
2019				0,00
2020	-1.500,00	+1.500,00	-53,10	-53,10

Die Ausweispflicht gemäß § 25 Abs. 3 PartG ist nicht betroffen. Auswirkungen auf die ausgewiesenen Zuwendungen im Sinne von § 18 Abs. 3 Satz 1 Nr. 3 PartG haben sich nicht ergeben.

#### Ausgaben

Rechnungs- jahr	des laufenden Geschäfts- betriebes	für allgemeine politische Arbeit	Gesamt- ausgaben	Überschuss (+) oder Defizit (-)
	€	€	€	€
2019	+0,70	+160,00	+160,70	-160,70
2020	-365,34	+313,40	-51,94	-1,16

#### Vermögen

Rechnungs- jahr	Geld- bestände	sonstige Vermögens- gegenstände	Gesamtbesitzposten/ Reinvermögen
	€	€	€
2019	-0,70	-160,00	-160,70
2020	-19.909,76	+19.747,90	-161,86

Die Korrektur des Reinvermögens in Höhe von -161,86 € zum 1. Januar 2021 erfolgte im Rechenschaftsbericht 2021 über den Posten „Sonstige Ausgaben“.

In einer weiteren nachgeordneten Gliederung im Landesverband Schleswig-Holstein, dessen Rechenschaftsbericht 2020 als fehlend angezeigt wurde, sind Einnahmen, Ausgaben und Vermögensbestände im Rechenschaftsbericht 2020 fehlerhaft erfasst worden. Für das Rechnungsjahr 2020 ergeben sich folgende Korrekturen:

**Einnahmen**

Rechnungs- jahr	Mandatsträger- beiträge	aus sonstigem Vermögen	sonstige Einnahmen	Gesamt- einnahmen
	€	€	€	€
2020	+960,00	+0,07	+207,68	+1.167,75

Die Ausweisungspflicht gemäß § 25 Abs. 3 PartG ist nicht betroffen.

**Ausgaben**

Rechnungs- jahr	des laufenden Geschäfts- betriebes	Gesamt- ausgaben	Überschuss (+) oder Defizit (-)
	€	€	€
2020	+137,60	+137,60	+1.030,15

**Vermögen**

Rechnungs- jahr	Geldbestände/ Gesamtbesitzposten/ Reinvermögen
	€
2020	+1.030,15

Die Korrektur des Reinvermögens in Höhe von +1.030,15 € zum 1. Januar 2021 erfolgte im Rechenschaftsbericht 2021 über den Posten „Sonstige Einnahmen“.

In einem nachgeordneten Gebietsverband der Landesorganisation Hamburg wurde Anlagevermögen im Rechenschaftsbericht 2020 fehlerhaft erfasst und der Vermögensbestand fehlerhaft ausgewiesen. Für das Rechnungsjahr 2020 ergeben sich folgende Korrekturen:

**Einnahmen**

Rechnungs- jahr	aus sonstigem Vermögen	sonstige Einnahmen	Gesamt- einnahmen
	€	€	€
2020	+400,00	-400,00	0,00

SPD 2021

**Ausgaben**

Rechnungs- jahr	des laufenden Geschäfts- betriebes	Gesamt- ausgaben	Überschuss (+) oder Defizit (-)
	€	€	€
2020	+1.215,29	+1.215,29	-1.215,29

**Vermögen**

Rechnungs- jahr	Geschäftsstellen- ausstattung	Gesamtbesitzposten/ Reinvermögen
	€	€
2020	-1.215,29	-1.215,29

Die Korrektur des Reinvermögens in Höhe von -1.215,29 € zum 1. Januar 2021 erfolgte im Rechenschaftsbericht 2021 über den Posten „Sonstige Ausgaben“.

In einem nachgeordneten Gebietsverband im Bezirk Nord-Niedersachsen wurden aufgrund fehlerhafter Buchungsvorgänge, der Nichtbeachtung des parteienrechtlichen Saldierungsverbotes sowie der Nichterfassung von Einnahmen, Ausgaben und Vermögen die Rechenschaftsberichte 2012 bis 2020 fehlerhaft erfasst. Für die Rechnungsjahre 2012 bis 2020 ergeben sich folgende Korrekturen:

**Einnahmen**

Rechnungs- jahr	Mitglieds- beiträge	Mandats- träger- beiträge	Spenden von natürlichen Personen	aus sonstigem Vermögen	aus Veranstaltungen, Vertrieb von Druckschriften und Veröffentlichungen und sonstiger mit Einnahmen verbundener Tätigkeit	sonstige Einnahmen	Gesamt- einnah- men
	€	€	€	€	€	€	€
2012	-30,00	+108,75	-108,75		+180,00	+2.778,74	+2.928,74
2013		+99,00	-82,10	+2,23	+196,25	+59,70	+275,08
2014	+90,00	+99,00	+71,87	+2,48			+263,35
2015	+30,00	+297,00	-94,00	+3,82	+225,00		+461,82
2016		+99,00	+104,60	+4,96			+208,56
2017	-60,00		+256,00	+0,75		+879,62	+1.076,37
2018	-30,00		+270,00	+0,35	+127,50		+367,85
2019	+60,00		+91,49	+0,39			+151,88
2020	-60,00		+45,00	+0,02			-14,98

Die Ausweispflicht gemäß § 25 Abs. 3 PartG ist nicht betroffen. Aus den zu korrigierenden Mitgliedsbeiträgen der Jahre 2012 und 2020 liegen zu Unrecht ausgewiesene Zuwendungen in Höhe von insgesamt 45,00 € im Sinne von § 18 Abs. 3 Satz 1 Nr. 3 PartG vor.

**Ausgaben**

Rechnungs- jahr	des laufenden Geschäfts- betriebes	für allgemeine politische Arbeit	für Wahl- kämpfe	sonstige Zinsen	sonstige Ausgaben	Gesamt- ausgaben	Überschuss (+) oder Defizit (-)
	€	€	€	€	€	€	€
2012	-319,97	-1.779,24	+450,00			-1.649,21	+4.577,95
2013	-183,22	-2.171,84	+100,00			-2.255,06	+2.530,14
2014	-1.278,07	+297,32		+0,77		-979,98	+1.243,33
2015	-544,78	+3,98	+94,38		+416,47	-29,95	+491,77
2016	+33,68	-1.246,37	+3.912,62		+0,04	+2.699,97	-2.491,41
2017	+4,76	-612,13	+727,50			+120,13	+956,24
2018	+0,70	-976,41				-975,71	+1.343,56
2019	-1,08	-686,67				-687,75	+839,63
2020		-1.840,50				-1.840,50	+1.825,52

**Vermögen**

Rechnungs- jahr	Geldbestände/ Gesamtbesitzposten/ Reinvermögen
	€
2012	+4.577,95
2013	+7.108,09
2014	+8.351,42
2015	+8.843,19
2016	+6.351,78
2017	+7.308,02
2018	+8.651,58
2019	+9.491,21
2020	+11.316,73

Die Korrektur des Reinvermögens zum 1. Januar 2021 in Höhe von +11.316,73 € erfolgte im Rechenschaftsbericht 2021 über den Posten „Sonstige Einnahmen“.

In einem nachgeordneten Gebietsverband im Bezirk Weser-Ems wurden durch fehlerhafte Erfassung von Buchungsvorgängen Einnahmen, Ausgaben und Vermögensbestände in den Rechenschaftsberichten 2017 bis 2020 fehlerhaft ausgewiesen. Für die Rechnungsjahre 2017 bis 2020 ergeben sich folgende Korrekturen:

SPD 2021

**Einnahmen**

Rechnungs- jahr	Mandatsträger- beiträge	Spenden von natürlichen Personen	aus Veranstaltungen, Vertrieb von Druckschriften und Veröffentlichungen und sonstiger mit Einnahmen verbundener Tätigkeit	Gesamt- einnahmen
	€	€	€	€
2017	-1.026,00			-1.026,00
2018	-1.152,00			-1.152,00
2019	+9,00	-1.215,00		-1.206,00
2020	+1.404,00	-1.404,00	-1.404,00	-1.404,00

Aus den zu korrigierenden Mandatsträgerbeiträgen und Spenden von natürlichen Personen liegen für die Jahre 2017 bis 2019 zu Unrecht ausgewiesene Zuwendungen in Höhe von 3.384,00 € im Sinne von § 18 Abs. 3 Satz 1 Nr. 3 PartG vor.

**Ausgaben**

Rechnungs- jahr	des laufenden Geschäfts- betriebes	für allgemeine politische Arbeit	Gesamt- ausgaben	Überschuss (+) oder Defizit (-)
	€	€	€	€
2017	-618,99	-421,31	-1.040,30	+14,30
2018	-252,95	+272,80	+19,85	-1.171,85
2019	-160,59	+159,74	-0,85	-1.205,15
2020	-174,65	+174,10	-0,55	-1.403,45

**Vermögen**

Rechnungs- jahr	Geldbestände	sonstige Vermögens- gegenstände	Gesamtbesitzposten/ Reinvermögen
	€	€	€
2017	-39,70	+54,00	+14,30
2018	-1.211,55	+54,00	-1.157,55
2019	-2.425,70	+63,00	-2.362,70
2020	-3.829,15	+63,00	-3.766,15

Die Korrektur des Reinvermögens in Höhe von -3.766,15 € zum 1. Januar 2021 erfolgte im Rechenschaftsbericht 2021 über den Posten „Sonstige Ausgaben“.

In einer nachgeordneten Gliederung im Landesverband Nordrhein-Westfalen wurden Einnahmen, Ausgaben und Vermögensbestände in den Rechenschaftsberichten 2019 und 2020 fehlerhaft ausgewiesen. Für die Rechnungsjahre 2019 und 2020 ergeben sich folgende Korrekturen:

**Einnahmen**

Rechnungs- jahr	Mitglieds- beiträge	Spenden von natürlichen Personen	aus sonstigem Vermögen	Gesamt- einnahmen
		€	€	€
2019	+1.906,46	+200,00	+0,03	+2.106,49
2020	+1.721,88		+0,03	+1.721,91

Die Ausweispflicht gemäß § 25 Abs. 3 PartG ist nicht betroffen.

**Ausgaben**

Rechnungs- jahr	des laufenden Geschäfts- betriebes	für allgemeine politische Arbeit	Zuschüsse an Gliederungen	sonstige Ausgaben	Gesamt- ausgaben	Überschuss (+) oder Defizit (-)
	€	€		€	€	€
2019	+685,43	+1.563,65			+2.249,08	-142,59
2020	+984,56	+659,13	-1.935,36	+20,00	-271,67	+1.993,58

**Vermögen**

Rechnungs- jahr	Geldbestände/ Gesamtbesitzposten/ Reinvermögen
	€
2019	-142,59
2020	+1.850,99

Die Korrektur des Reinvermögens zum 1. Januar 2021 in Höhe von +1.850,99 € erfolgte im Rechenschaftsbericht 2021 über den Posten „Sonstige Einnahmen“.

Aufgrund der vorstehenden Korrektur ergeben sich für eine weitere nachgeordnete Gliederung des Landesverbandes Nordrhein-Westfalen bei den Ausgaben Korrekturen im Rechenschaftsbericht 2020. Die Korrekturen bei der nachgeordneten Gliederung betreffen die „Ausgaben für allgemeine politische Arbeit“ (-1.935,36 €) und „Zuschüsse an Gliederungen“ (+1.935,36 €). Für das Rechnungsjahr 2020 ergeben sich für die nachgeordnete Gliederung folgende Korrekturen:

**Ausgaben**

Rechnungs- jahr	für allgemeine politische Arbeit	Zuschüsse an Gliederungen	Gesamt- ausgaben	Überschuss (+) oder Defizit (-)
	€	€	€	€
2020	-1.935,36	+1.935,36	0,00	0,00

SPD 2021

Auswirkungen auf das Reinvermögen haben sich dadurch nicht ergeben.

In einer weiteren nachgeordneten Gliederung im Landesverband Nordrhein-Westfalen sind Einnahmen, Ausgaben und Vermögensbestände im Rechenschaftsbericht 2020 fehlerhaft ausgewiesen worden. Für das Rechnungsjahr 2020 ergeben sich folgende Korrekturen:

#### Einnahmen

Rechnungs- jahr	Mitglieds- beiträge	Spenden von natürlichen Personen	aus sonstigem Vermögen	aus Veranstaltungen, Vertrieb von Druck- schriften und Veröf- fentlichungen und sonstiger mit Einnah- men verbundener Tätigkeit	sonstige Einnahmen	Gesamt- einnahmen
	€	€	€	€	€	€
2020	-20,25	-402,80	+45,58	-45,58	+655,00	+231,95

Die Korrektur der „Spenden von natürlichen Personen“ ergibt sich aus - 655,00 € zu Unrecht ausgewiesener Spenden und + 252,20 € Spenden, die bisher nicht erfasst worden sind. Aus der Minderung der „Mitgliedsbeiträge“ um 20,25 € und den „Spenden von natürlichen Personen“ um 655,00 € liegen für das Jahr 2020 zu Unrecht ausgewiesene Zuwendungen in Höhe von insgesamt 675,25 € im Sinne von § 18 Abs. 3 Satz 1 Nr. 3 PartG vor.

#### Ausgaben

Rechnungs- jahr	für allgemeine politische Arbeit	sonstige Ausgaben	Gesamt- ausgaben	Überschuss (+) oder Defizit (-)
	€	€	€	€
2020	-462,80	+535,00	+72,20	+159,75

#### Vermögen

Rechnungs- jahr	Forderungen an Gliederungen	sonstige Vermögens- gegenstände	Gesamtbesitzposten/ Reinvermögen
	€	€	€
2020	-20,25	+180,00	+159,75

Die Korrektur des Reinvermögens zum 1. Januar 2021 in Höhe von +159,75 € erfolgte im Rechenschaftsbericht 2021 über den Posten „Sonstige Einnahmen“.

In einem nachgeordneten Gebietsverband im Bezirk Hessen-Süd wurden durch die fehlerhafte Erfassung von Buchungsvorgängen Einnahmen, Ausgaben und Vermögensbestände in den Rechenschaftsberichten 2016 bis 2020 unzutreffend ausgewiesen. Für die Rechnungsjahre 2016 bis 2020 ergeben sich folgende Korrekturen:

**Einnahmen**

Rechnungs- jahr	Spenden von natürlichen Personen (Spenden- sammlung)	Gesamt- einnahmen
	€	€
2016		0,00
2017		0,00
2018	+307,00	+307,00
2019		0,00
2020		0,00

Die Ausweispflicht gemäß § 25 Abs. 3 PartG ist nicht betroffen.

**Ausgaben**

Rechnungs- jahr	des laufenden Geschäfts- betriebes	für allgemeine politische Arbeit	für Wahl- kämpfe	Gesamt- ausgaben	Überschuss (+) oder Defizit (-)
	€	€	€	€	€
2016	-9.802,06	+8.355,84	+1.813,64	+367,42	-367,42
2017	-4.166,29	+1.920,52	+1.882,34	-363,43	+363,43
2018	-6.753,01	+6.437,28	+631,19	+315,46	-8,46
2019	-7.348,94	+7.153,26	+195,68	0,00	0,00
2020	-9.025,08	+9.025,08		0,00	0,00

**Vermögen**

Rechnungs- jahr	Sonstige Finanzanlagen	Geld- bestände	sonstige Vermögens- gegenstände	Gesamtbesitzposten/ Reinvermögen
	€	€	€	€
2016	-5.364,74	-365,18	+5.362,50	-367,42
2017	-5.362,50	-3,99	+5.362,50	-3,99
2018	0,00	-12,45	0,00	-12,45
2019	0,00	-12,45	0,00	-12,45
2020	0,00	-12,45	0,00	-12,45

Die Korrektur des Reinvermögens zum 1. Januar 2021 in Höhe von -12,45 € erfolgte im Rechenschaftsbericht 2021 über den Posten „Sonstige Ausgaben“.



SPD 2021

In einem weiteren nachgeordneten Gebietsverband im Bezirk Hessen-Süd wurden durch fehlerhafte Erfassung von Einnahmen in den Rechenschaftsberichten 2019 und 2020 Vermögensbestände fehlerhaft ausgewiesen. Für die Rechnungsjahre 2019 und 2020 ergeben sich folgende Korrekturen:

**Einnahmen**

Rechnungs- jahr	Mandatsträger- beiträge	Gesamt- einnahmen	Überschuss (+) oder Defizit (-)
	€	€	€
2019	-272,00	-272,00	-272,00
2020	-952,00	-952,00	-952,00

Aus den für die Jahre 2019 und 2020 zu korrigierenden Mandatsträgerbeiträgen liegen zu Unrecht ausgewiesene Zuwendungen in Höhe von insgesamt 1.224,00 € im Sinne von § 18 Abs. 3 Satz 1 Nr. 3 PartG vor.

**Vermögen**

Rechnungs- jahr	sonstige Verbindlichkeiten	Gesamte Schuldposten	Reinvermögen
	€	€	€
2019	+272,00	+272,00	-272,00
2020	+1.224,00	+1.224,00	-1.224,00

Die Korrektur des Reinvermögens in Höhe von -1.224,00 € erfolgte im Rechenschaftsbericht 2021 über den Posten „Sonstige Ausgaben“.

In einem nachgeordneten Gebietsverband im Landesverband Sachsen wurden Einnahmen, Ausgaben und Vermögensbestände in den Rechenschaftsberichten 2012 bis 2020 fehlerhaft ausgewiesen. Für die Rechnungsjahre 2012 bis 2020 ergeben sich folgende Korrekturen:

**Einnahmen**

Rechnungs- jahr	Mitglieds- beiträge	Mandatsträger- beiträge	Spenden von natürlichen Personen	aus sonstigem Vermögen	aus Veranstaltungen, Vertrieb von Druckschriften und Veröffentlichungen und sonstiger mit Einnahmen verbundener Tätigkeit	Gesamt- einnahmen
	€	€	€	€	€	€
2012					-33,59	-33,59
2013						0,00
2014						0,00
2015						0,00
2016				-8,59	+116,02	+107,43
2017			+136,50		-49,82	+86,68
2018	+109,54				-159,54	-50,00
2019					+7,75	+7,75
2020		+120,00	-120,00			0,00

Bei den „Spenden von natürlichen Personen“ im Jahr 2017 handelt es sich um eine bisher nicht erfasste Spendensammlung. Die Ausweispflicht gemäß § 25 Abs. 3 PartG ist nicht betroffen. Auswirkungen auf die ausgewiesenen Zuwendungen im Sinne von § 18 Abs. 3 Satz 1 Nr. 3 PartG haben sich nicht ergeben.

**Ausgaben**

Rechnungs- jahr	des laufenden Geschäfts- betriebes	für allgemeine politische Arbeit	für Wahl- kämpfe	Gesamt- ausgaben	Überschuss (+) oder Defizit (-)
	€	€	€	€	€
2012	+34,23	-68,82		-34,59	+1,00
2013	+17,40	-17,40		0,00	0,00
2014	+48,90	-48,90		0,00	0,00
2015				0,00	0,00
2016	+5,41	+102,02		+107,43	0,00
2017	+109,45	+34,41	+140,17	+284,03	-197,35
2018	-28,56	-49,65		-78,21	+28,21
2019	+14,67	+145,25	-152,60	+7,32	+0,43
2020	+0,40			+0,40	-0,40

SPD 2021

**Vermögen**

Rechnungs- jahr	Geld- bestände	sonstige Vermögens- gegenstände	Gesamt- besitz- posten	Verbindlich- keiten gegenüber Kredit- instituten	Gesamte Schuld- posten	Rein- vermögen
	€	€	€	€	€	€
2012	+1,00		+1,00		0,00	+1,00
2013	+1,00		+1,00		0,00	+1,00
2014	+1,00		+1,00		0,00	+1,00
2015	+1,00		+1,00		0,00	+1,00
2016	+1,00		+1,00		0,00	+1,00
2017	-196,35		-196,35		0,00	-196,35
2018	-168,14		-168,14		0,00	-168,14
2019	-167,71		-167,71		0,00	-167,71
2020	+6,14	-339,43	-333,29	-165,18	-165,18	-168,11

Die Korrektur des Reinvermögens zum 1. Januar 2021 in Höhe von -168,11 € erfolgte im Rechenschaftsbericht 2021 über den Posten „Sonstige Ausgaben“.

In einer nachgeordneten Gliederung im Landesverband Saar, dessen Rechenschaftsbericht 2020 als fehlend angezeigt wurde, sind Einnahmen, Ausgaben und Vermögensbestände im Rechenschaftsbericht 2020 fehlerhaft erfasst worden. Für das Rechnungsjahr 2020 ergeben sich folgende Korrekturen:

**Einnahmen**

Rechnungs- jahr	sonstige Einnahmen	Gesamt- einnahmen
	€	€
2020	+155,00	+155,00

**Ausgaben**

Rechnungs- jahr	des laufenden Geschäfts- betriebes	sonstige Ausgaben	Gesamt- ausgaben	Überschuss (+) oder Defizit (-)
	€	€	€	€
2020	+79,43	-439,15	-359,72	+514,72

**Vermögen**

Rechnungs- jahr	Geldbestände/ Gesamtbesitzposten/ Reinvermögen
	€
2020	+514,72

Die Korrektur des Reinvermögens in Höhe von +514,72 € zum 1. Januar 2021 erfolgt im Rechenschaftsbericht 2021 über den Posten „Sonstige Einnahmen“.

In einer nachgeordneten Gliederung im Landesverband Rheinland-Pfalz, dessen Rechenschaftsbericht 2020 als fehlend angezeigt wurde, sind Einnahmen, Ausgaben und Vermögensbestände im Rechenschaftsbericht 2020 fehlerhaft erfasst worden. Für das Rechnungsjahr 2020 ergeben sich folgende Korrekturen:

#### Einnahmen

Rechnungs- jahr	aus Veranstaltungen, Vertrieb von Druck- schriften und Veröffent- lichungen und sonstiger mit Einnahmen verbundener Tätigkeit	sonstige Einnahmen	Gesamt- einnahmen
	€	€	€
2020	+45,00	+178,36	+223,36

#### Ausgaben

Rechnungs- jahr	des laufenden Geschäfts- betriebes	für allgemeine politische Arbeit	sonstige Ausgaben	Gesamt- ausgaben	Überschuss (+) oder Defizit (-)
	€	€	€	€	€
2020	+2,50	+350,00	+240,78	+593,28	-369,92

#### Vermögen

Rechnungs- jahr	Geldbestände/ Gesamtbesitzposten/ Reinvermögen
	€
2020	-369,92

Die Korrektur des Reinvermögens in Höhe von -369,92 € zum 1. Januar 2021 erfolgt im Rechenschaftsbericht 2021 über den Posten „Sonstige Ausgaben“.

In einem weiteren nachgeordneten Gebietsverband im Landesverband Rheinland-Pfalz wurden Einnahmen und Ausgaben sowie ein Bestandskonto fehlerhaft erfasst und Vermögensbestände in den Rechenschaftsberichten 2019 und 2020 fehlerhaft ausgewiesen. Für die Rechnungsjahre 2019 und 2020 ergeben sich folgende Korrekturen:

SPD 2021

**Einnahmen**

Rechnungs- jahr	aus sonstigem Vermögen	Gesamt- einnahmen
	€	€
2019	+0,45	+0,45
2020		0,00

**Ausgaben**

Rechnungs- jahr	des laufenden Geschäfts- betriebes	für allgemeine politische Arbeit	für Wahl- kämpfe	sonstige Zinsen	Gesamt- ausgaben	Überschuss (+) oder Defizit (-)
	€	€	€	€	€	€
2019	+71,76	+183,63	-8.785,05	+0,11	-8.529,55	+8.530,00
2020	+111,75				+111,75	-111,75

**Vermögen**

Rechnungs- jahr	Geldbestände/ Gesamtbesitzposten/ Reinvermögen
	€
2019	+8.530,00
2020	+8.418,25

Die Korrektur des Reinvermögens in Höhe von +8.418,25 € zum 1. Januar 2021 erfolgt im Rechenschaftsbericht 2021 über den Posten „Sonstige Einnahmen“.

In einer weiteren nachgeordneten Gliederung im Landesverband Rheinland-Pfalz wurden Einnahmen und Ausgaben fehlerhaft erfasst und Vermögensbestände in den Rechenschaftsberichten 2019 und 2020 fehlerhaft ausgewiesen. Für die Rechnungsjahre 2019 und 2020 ergeben sich folgende Korrekturen:

**Einnahmen**

Rechnungs- jahr	Mandatsträger- beiträge	Spenden von natürlichen Personen	Zuschüsse von Gliederungen	Gesamt- einnahmen
	€	€	€	€
2019	+60,00			+60,00
2020		+560,00	+1.300,00	+1.860,00

Die Ausweispflicht gemäß § 25 Abs. 3 PartG ist nicht betroffen.

**Ausgaben**

Rechnungs- jahr	des laufenden Geschäfts- betriebes	für allgemeine politische Arbeit	für Wahl- kämpfe	sonstige Ausgaben	Gesamt- ausgaben	Überschuss (+) oder Defizit (-)
	€	€	€	€	€	€
2019	+8,27	+12,21	+253,76	+1,32	+275,56	-215,56
2020	+363,20	+41,39	-300,00	-6,95	+97,64	+1.762,36

**Vermögen**

Rechnungs- jahr	Geldbestände/ Gesamtbesitzposten/ Reinvermögen
	€
2019	-215,56
2020	+1.546,80

Die Korrektur des Reinvermögens in Höhe von +1.546,80 € zum 1. Januar 2021 erfolgt im Rechenschaftsbericht 2021 über den Posten „Sonstige Einnahmen“.

Als Folge der vorstehenden Korrekturen ergeben sich bei drei weiteren nachgeordneten Gliederungen des Landesverbandes Rheinland-Pfalz ebenfalls Korrekturen bei den Ausgaben im Rechenschaftsbericht 2020. Davon betroffen sind die Posten „Ausgaben des laufenden Geschäftsbetriebes“ (-300,00 €), „Ausgaben für Wahlkämpfe“ (-1.000,00 €) und „Zuschüsse an Gliederungen“ (+1.300,00 €). Für das Rechnungsjahr 2020 ergeben sich für die nachgeordneten drei Gliederungen im Einzelnen folgende Korrekturen:

**Ausgaben**

Rechnungs- jahr	des laufenden Geschäfts- betriebes	für Wahlkämpfe	Zuschüsse an Gliederungen	Gesamt- ausgaben	Überschuss (+) oder Defizit (-)
	€	€	€	€	€
2020		-500,00	+500,00	0,00	0,00
2020		-500,00	+500,00	0,00	0,00
2020	-300,00		+300,00	0,00	0,00

Auswirkungen auf das Ergebnis und die Vermögensrechnung haben sich nicht ergeben.

In einem nachgeordneten Gebietsverband im Landesverband Baden-Württemberg wurden im Rechenschaftsbericht 2020 Ausgaben und Vermögen fehlerhaft erfasst und ausgewiesen. Für das Rechnungsjahr 2020 ergeben sich folgende Korrekturen:

SPD 2021

**Ausgaben**

Rechnungs- jahr	für allgemeine politische Arbeit	Gesamt- ausgaben	Überschuss (+) oder Defizit (-)
	€	€	€
2020	-370,00	-370,00	+370,00

**Vermögen**

Rechnungs- jahr	Geldbestände/ Gesamtbesitzposten/ Reinvermögen
	€
2020	+370,00

Die Korrektur des Reinvermögens in Höhe von +370,00 € zum 1. Januar 2021 erfolgt im Rechenschaftsbericht 2021 über den Posten „Sonstige Einnahmen“.

In einer weiteren nachgeordneten Gliederung im Landesverband Baden-Württemberg wurden im Rechenschaftsbericht 2020 Spendeneinnahmen fehlerhaft erfasst. Für das Rechnungsjahr 2020 ergeben sich folgende Korrekturen:

**Einnahmen**

Rechnungs- jahr	Mitglieds- beiträge	Spenden von natürlichen Personen	Gesamt- einnahmen
	€	€	€
2020	-1.080,00	+1.080,00	0,00

Bei den „Spenden von natürlichen Personen“ ist der Ausweis gemäß § 25 Abs. 3 PartG nicht betroffen. Auswirkungen bei den Ausgaben und auf das Reinvermögen sowie die ausgewiesenen Zuwendungen im Sinne von § 18 Abs. 3 Satz 1 Nr. 3 PartG haben sich nicht ergeben.

In einer weiteren nachgeordneten Gliederung im Landesverband Baden-Württemberg wurden Einnahmen, Ausgaben und Vermögensbestände in den Rechenschaftsberichten 2012 bis 2020 fehlerhaft erfasst und ausgewiesen. Für die Rechnungsjahre 2012 bis 2020 ergeben sich folgende Korrekturen:

**Einnahmen**

Rechnungs- jahr	aus sonstigem Vermögen	aus Veranstaltungen, Vertrieb von Druck- schriften und Veröf- fentlichungen und sonstiger mit Einnahmen verbundener Tätigkeit	sonstige Einnahmen	Gesamt- einnahmen
	€	€	€	€
2012		+365,89		+365,89
2013				0,00
2014	+1,72			+1,72
2015				0,00
2016			+95,95	+95,95
2017				0,00
2018				0,00
2019				0,00
2020				0,00

**Ausgaben**

Rechnungs- jahr	des laufenden Geschäfts- betriebes	für allgemeine politische Arbeit	Gesamt- ausgaben	Überschuss (+) oder Defizit (-)
	€	€	€	€
2012		+365,89	+365,89	0,00
2013			0,00	0,00
2014			0,00	+1,72
2015	-40,00	+40,00	0,00	0,00
2016			0,00	+95,95
2017			0,00	0,00
2018			0,00	0,00
2019			0,00	0,00
2020			0,00	0,00



SPD 2021

**Vermögen**

Rechnungs- jahr	Geldbestände	sonstige Vermögens- gegenstände	Gesamtbesitzposten/ Reinvermögen
	€	€	€
2012	-2.556,46	+2.556,46	0,00
2013	-2.556,46	+2.556,46	0,00
2014	-2.554,74	+2.556,46	+1,72
2015	-2.554,74	+2.556,46	+1,72
2016	-2.458,79	+2.556,46	+97,67
2017	-2.458,79	+2.556,46	+97,67
2018	-2.458,79	+2.556,46	+97,67
2019	-2.458,79	+2.556,46	+97,67
2020	-2.458,79	+2.556,46	+97,67

Die Korrektur des Reinvermögens in Höhe von +97,67 € zum 1. Januar 2021 erfolgte im Rechenschaftsbericht 2021 über den Posten „Sonstige Einnahmen“.

In einer nachgeordneten Gliederung im Landesverband Bayern wurden aufgrund fehlerhafter Erfassung von Einnahmen und Ausgaben die Rechenschaftsberichte 2014 bis 2020 fehlerhaft erstellt und Vermögensbestände fehlerhaft ausgewiesen. Für die Rechnungsjahre 2014 bis 2020 ergeben sich folgende Korrekturen:

**Einnahmen**

Rechnungs- jahr	aus sonstigem Vermögen	aus Veranstaltungen, Vertrieb von Druckschriften und Veröffentlichungen und sonstiger mit Einnahmen verbundener Tätigkeit	sonstige Einnahmen	Gesamt- einnahmen
	€	€	€	€
2014		+880,54		+880,54
2015	+0,51	+1.524,56		+1.525,07
2016	-0,26	+642,96		+642,70
2017	-0,25			-0,25
2018	+0,10	+1.275,55		+1.275,65
2019	+0,07	+344,00	-1.078,70	-734,63
2020	+0,01			+0,01

**Ausgaben**

Rechnungs- jahr	des laufenden Geschäfts- betriebes	für allgemeine politische Arbeit	für Wahl- kämpfe	sonstige Zinsen	sonstige Ausgaben	Gesamt- ausgaben	Überschuss (+) oder Defizit (-)
	€	€	€	€	€	€	€
2014	-153,24	+359,61	+100,00		+0,01	+306,38	+574,16
2015	+21,51	+1.511,57			+2,11	+1.535,19	-10,12
2016	-75,30	+621,46			-0,07	+546,09	+96,61
2017	-0,08	+17,12			+0,02	+17,06	-17,31
2018	-29,27	+170,43			+0,32	+141,48	+1.134,17
2019	+35,67	+254,10		+4,23	+0,01	+294,01	-1.028,64
2020						0,00	+0,01

**Vermögen**

Rechnungs- jahr	Geld- bestände	sonstige Vermögens- gegenstände	Gesamt- besitz- posten	sonstige Verbindlichkeiten	Gesamte Schuld- posten	Rein- vermögen
	€	€	€	€	€	€
2014	+574,16		+574,16			+574,16
2015	+564,04		+564,04			+564,04
2016	+659,65		+659,65	-1,00	-1,00	+660,65
2017	+642,34		+642,34	-1,00	-1,00	+643,34
2018	+1.746,11	+30,40	+1.776,51	-1,00	-1,00	+1.777,51
2019	+717,47	+30,40	+747,87	-1,00	-1,00	+748,87
2020	+717,48	+30,40	+747,88	-1,00	-1,00	+748,88

Die Korrektur des Reinvermögens zum 1. Januar 2021 in Höhe von +748,88 € erfolgt im Rechenschaftsbericht 2021 über den Posten „Sonstige Einnahmen“.

In einer weiteren nachgeordneten Gliederung im Landesverband Bayern wurden durch die unzutreffende Erfassung von Buchungsvorgängen Einnahmen, Ausgaben und Vermögensbestände im Rechenschaftsbericht 2020 fehlerhaft ausgewiesen. Für das Rechnungsjahr 2020 ergeben sich folgende Korrekturen:

**Einnahmen**

Rechnungs- jahr	Mandatsträger- beiträge	aus sonstigem Vermögen	Gesamt- einnahmen
	€	€	€
2020	-400,00	+0,05	-399,95

SPD 2021

In Höhe der korrigierten Mandatsträgerbeiträge liegen für das Vorjahr zu Unrecht ausgewiesene Zuwendungen im Sinne von § 18 Abs. 3 Satz 1 Nr. 3 PartG vor.

#### Ausgaben

Rechnungs- jahr	des laufenden Geschäfts- betriebes	für allgemeine politische Arbeit	Gesamt- ausgaben	Überschuss (+) oder Defizit (-)
	€	€	€	€
2020	-276,71	+223,20	-53,51	-346,44

#### Vermögen

Rechnungs- jahr	Geldbestände/ Gesamtbesitzposten/ Reinvermögen
	€
2020	-346,44

Die Korrektur des Reinvermögens in Höhe von -346,44 € erfolgt im Rechenschaftsbericht 2021 über den Posten „Sonstige Ausgaben“.

#### C. Fehlende Rechenschaftsberichte

Für vier Untergliederungen im Landesverband Schleswig-Holstein, eine Untergliederung im Landesverband Nordrhein-Westfalen, drei Untergliederungen im Landesverband Thüringen, zwei Untergliederungen im Landesverband Saar und eine Untergliederungen im Landesverband Rheinland-Pfalz lagen zum Zeitpunkt der Abgabe keine Rechenschaftsberichte vor. Die auf die Gebietsverbände entfallenden Beitragsanteile wurden ordnungsgemäß verbucht und die Zuschüsse von und an Gliederungen nach Aktenlage erfasst. Es liegen keine Anhaltspunkte vor, dass wesentliche Einnahmen-, Ausgaben- und Vermögensposten nicht berücksichtigt wurden.

SPD 2021

**3. Aufschlüsselung der im Rechnungsjahr 2021 gewährten staatlichen Mittel:**

	Zahlungen des Bundestages bzw. der Landtage	Parteiinterner Finanzausgleich	Endgültig beim jeweiligen Verband verbleibender Betrag (§ 26 Abs. 5 PartG)
	€	€	€
Parteivorstand Zahlungen in 2021	49.879.078,91		
Forderungen 2021	+ 1.782.325,58		
	<u>51.661.404,49</u>	- 10.823.333,78	40.838.070,71
LV Schleswig-Holstein	200.903,00	448.320,71	649.223,71
LV Mecklenburg-Vorpommern	180.884,50	90.788,12	271.672,62
LO Hamburg	159.382,50	256.842,52	416.225,02
LO Bremen	36.637,50	167.507,21	204.144,71
LV Niedersachsen	706.923,00	751,12	707.674,12
Bez. Nord-Niedersachsen	0,00	172.719,15	172.719,15
Bez. Weser-Ems	0,00	298.796,62	298.796,62
Bez. Hannover	0,00	630.631,49	630.631,49
Bez. Braunschweig	0,00	209.592,26	209.592,26
LV Sachsen-Anhalt	44.737,50	161.209,80	205.947,30
LV Brandenburg	165.619,00	232.463,54	398.082,54
LV Berlin	195.164,50	439.797,93	634.962,43
LV Nordrhein-Westfalen	1.324.602,50	2.674.459,14	3.999.061,64
LV Hessen	285.223,00	48.913,81	334.136,81
Bez. Hessen-Nord	0,00	315.285,23	315.285,23
Bez. Hessen-Süd	0,00	774.863,35	774.863,35
LV Thüringen	45.493,50	161.831,96	207.325,46
LV Sachsen	83.644,50	188.524,40	272.168,90
LV Saar	79.028,50	303.765,67	382.794,17
LV Rheinland-Pfalz	345.481,00	655.543,97	1.001.024,97
LV Baden-Württemberg	267.744,50	1.027.180,43	1.294.924,93
LV Bayern	327.269,50	1.563.545,35	1.890.814,85
	<u>56.110.142,99</u>	<u>0,00</u>	<u>56.110.142,99</u>

Berlin, 7. November 2022

Für den SPD-Parteivorstand:



Dietmar Nietan  
- Schatzmeister -

SPD 2021

**F. Prüfungsvermerk gemäß § 30 PartG**

An die Sozialdemokratische Partei Deutschlands, Berlin

Aufgrund unserer Prüfung erteilen wir dem von uns geprüften Rechenschaftsbericht der Sozialdemokratische Partei Deutschlands, Berlin, für das Kalenderjahr 2021 in der vorliegenden Fassung in Verbindung mit der uns gegebenen Vollständigkeitserklärung den Prüfungsvermerk nach § 30 des Parteiengesetzes wie folgt:

„Wir haben den Rechenschaftsbericht der Sozialdemokratische Partei Deutschlands, Berlin, für das Kalenderjahr 2021 in dem gesetzlich vorgeschriebenen Umfang geprüft. Dieser Rechenschaftsbericht der Gesamtpartei setzt sich aus den Rechenschaftsberichten des Parteivorstandes, aller Landesverbände, Landesorganisationen und Bezirke sowie der nachgeordneten Gebietsverbände zusammen. Unsere Prüfung hat sich gemäß § 29 Abs. 1 PartG auf die Angaben in den Rechenschaftsberichten und den Buchführungen des Parteivorstandes, der Landesverbände, Landesorganisationen und Bezirke sowie der insbesondere nach regionalen und großräumigen Gesichtspunkten von uns ausgewählten und nachfolgend genannten 18 nachgeordneten Gebietsverbände beschränkt:

- Ortsverein Kieler Mitte
- Ortsverein Mölln
- Kreis III Eimsbüttel
- Distrikt Altona Altstadt
- Kreis Reinickendorf
- Abteilung Rehberge
- Unterbezirk Odenwaldkreis
- Ortsverein Frankfurt Gallus
- Ortsverein Breuberg
- Kreisverband Vogtland
- Ortsverein Chemnitz-West
- Unterbezirk Donnersbergkreis
- Kreisverband Altenkirchen
- Stadtverband Speyer
- Ortsverein Trier-Nord
- Kreisverband Ravensburg
- Ortsverein Bad Saulgau
- Ortsverein Laupheim

Die Angaben in den Rechenschaftsberichten der übrigen nachgeordneten Gebietsverbände haben wir ebenso wenig geprüft wie die vollständige Erfassung aller Gebietsverbände. Die Zusammenfügung der Rechenschaftsberichte der Gebietsverbände zu dem Rechenschaftsbericht der Gesamtpartei wurde von uns nur auf formale und rechnerische Richtigkeit geprüft.

Die Buchführung und die Aufstellung der Rechenschaftsberichte des Parteivorstandes, der Landesverbände, der Landesorganisationen und Bezirke sowie der nachgeordneten Gebietsverbände nach den Vorschriften des Parteiengesetzes liegen in der Verantwortung der jeweiligen Vorstände.

Der Rechenschaftsbericht der Gesamtpartei wurde von einem vom Parteitag gewählten, für die Finanzangelegenheiten zuständigen Vorstandsmitglied des Parteivorstandes zusammengefügt und unterzeichnet.

Unsere Aufgabe ist es, auf der Grundlage der von uns in dem beschriebenen Umfang durchgeführten Prüfung eine Beurteilung über den Rechenschaftsbericht abzugeben.

SPD 2021



Wir haben unsere Prüfung der Angaben in den oben genannten Rechenschaftsberichten nach § 29 PartG, das heißt mit der im folgenden Absatz geschilderten Begrenzung, in entsprechender Anwendung der vom Institut der Wirtschaftsprüfer in Deutschland e.V. festgestellten deutschen Grundsätze ordnungsmäßiger Abschlussprüfung vorgenommen. Danach ist die Prüfung der Angaben in den Rechenschaftsberichten so zu planen und durchzuführen, dass Unrichtigkeiten und Verstöße gegen die gesetzlichen Vorschriften mit hinreichender Sicherheit erkannt werden. Bei der Festlegung der Prüfungshandlungen werden die Kenntnisse über das wirtschaftliche und rechtliche Umfeld sowie die Erwartungen über mögliche Fehler berücksichtigt. Im Rahmen der Prüfung werden die Wirksamkeit des jeweiligen rechnungslegungsbezogenen internen Kontrollsystems sowie Nachweise für die Angaben in der jeweiligen Buchführung und in den oben genannten Rechenschaftsberichten überwiegend auf der Basis von Stichproben beurteilt. Die Prüfung umfasst die Beurteilung der angewandten Grundsätze zur Rechnungslegung und der wesentlichen Einschätzungen des jeweiligen Vorstands sowie die Würdigung der Gesamtdarstellung des jeweiligen Rechenschaftsberichts. Wir sind der Auffassung, dass unsere Prüfung eine hinreichend sichere Grundlage für unsere Beurteilung der in die Prüfung einbezogenen Angaben in den Rechenschaftsberichten bildet.

Aufgrund der gesetzlichen Vorschriften, wonach die genannten Teile der Rechnungslegung der Gesamtpartei Gegenstand unserer Prüfung waren, gilt unser folgendes Urteil über den Rechenschaftsbericht der Gesamtpartei auch nur insoweit:

Nach unserer pflichtgemäßen Prüfung aufgrund der Bücher und Schriften der Partei sowie der von den Vorständen erteilten Aufklärungen und Nachweise entspricht der Rechenschaftsbericht in dem geprüften Umfang (§ 29 Abs. 1 PartG) den Vorschriften des Parteiengesetzes.“

Krefeld, den 7. November 2022

RSM GmbH  
Wirtschaftsprüfungsgesellschaft  
Steuerberatungsgesellschaft

  
Dieckmann  
Wirtschaftsprüfer

  
Lohmann  
Wirtschaftsprüfer





**Bündnis 90 / Die Grünen**  
**Rechenschaftsbericht für das Jahr 2021**  
**gemäß §§ 23 ff. Parteiengesetz (PartG)**

**Zusammenfassung gemäß § 24 Abs. 9 PartG**

<b>Einnahmen- und Ausgabenrechnung</b>	Berichtsjahr		Vorjahr	
	€	%	€	%
<u><b>Einnahmen der Gesamtpartei</b></u>				
1. Mitgliedsbeiträge	22.505.110,69	25,94%	18.830.409,86	28,51%
2. Mandatsträgerbeiträge und ähnliche regelmäßige Beiträge	16.949.711,02	19,53%	12.449.900,17	18,85%
3. Spenden von natürlichen Personen	12.984.117,45	14,96%	5.882.889,64	8,91%
4. Spenden von juristischen Personen	1.442.941,29	1,66%	692.354,92	1,05%
5. Einnahmen aus Unternehmenstätigkeit	0,00	0,00%	0,00	0,00%
5a Einnahmen aus Beteiligungen	84,48	0,00%	308,56	0,00%
6. Einnahmen aus sonstigem Vermögen	131.120,61	0,15%	165.674,58	0,25%
7. Einnahmen aus Veranstaltungen, Vertrieb von Druckschriften und Veröffentlichungen und sonstiger mit Einnahmen	491.555,10	0,57%	449.726,08	0,68%
8. staatliche Mittel	30.092.465,94	34,68%	25.622.757,67	38,79%
9. sonstige Einnahmen	2.179.612,56	2,51%	1.955.059,17	2,96%
<b>Summe</b>	<b>86.776.719,14</b>	<b>100,00%</b>	<b>66.049.080,65</b>	<b>100,00%</b>
<u><b>Ausgaben der Gesamtpartei</b></u>				
1. Personalausgaben	30.151.636,28	32,65%	22.732.182,98	42,00%
2. Sachausgaben				
a) des laufenden Geschäftsbetriebes	12.041.237,67	13,04%	9.484.412,27	17,52%
b) für allgemeine politische Arbeit	7.291.703,95	7,89%	8.602.632,40	15,90%
c) für Wahlkämpfe	42.620.344,96	46,15%	13.002.742,88	24,02%
d) für die Vermögensverwaltung einschließlich sich hieraus ergebender Zinsen	70.913,68	0,07%	112.982,03	0,21%
e) sonstige Zinsen	2.225,82	0,00%	4.586,03	0,01%
f) im Rahmen einer Unternehmenstätigkeit	0,00	0,00%	0,00	0,00%
g) sonstige Ausgaben	183.704,25	0,20%	185.440,65	0,34%
<b>Summe</b>	<b>92.361.766,61</b>	<b>100,00%</b>	<b>54.124.979,24</b>	<b>100,00%</b>
<u><b>Überschuss ( + ) oder Defizit ( - )</b></u>	<b>-5.585.047,47</b>		<b>11.924.101,41</b>	



GRÜNE 2021

## Zusammenfassung gemäß § 24 Abs. 9 PartG (Fortsetzung)

Vermögensbilanz	Berichtsjahr €	Vorjahr €
<u>Besitzposten der Gesamtpartei</u>		
<b>A. ANLAGEVERMÖGEN</b>		
I. Sachanlagen		
1. Haus- und Grundvermögen	15.886.784,71	14.451.633,55
2. Geschäftsstellenausstattung	2.332.280,22	998.866,48
II. Finanzanlagen		
1. Beteiligungen an Unternehmen	1.022,58	1.022,58
2. sonstige Finanzanlagen	293.995,05	296.392,43
<b>B. UMLAUFVERMÖGEN</b>		
I. Forderungen an Gliederungen	15.613.662,12	13.911.900,68
II. Forderungen aus der staatlichen Teilfinanzierung	4.488.165,78	1.633.855,75
III. Geldbestände	47.309.919,76	58.097.801,02
IV. sonstige Vermögensgegenstände	2.232.587,15	1.966.794,90
<b>Summe</b>	<b>88.158.417,37</b>	<b>91.358.267,39</b>
<u>Schuldposten der Gesamtpartei</u>		
<b>A. RÜCKSTELLUNGEN</b>		
I. Pensionsverpflichtungen	0,00	0,00
II. sonstige Rückstellungen	1.125.713,34	587.491,49
<b>B. VERBINDLICHKEITEN</b>		
I. Verbindlichkeiten gegenüber Gliederungen	15.613.662,12	13.911.900,68
II. Rückzahlungsverpflichtungen aus der staatlichen Teilfinanzierung	0,00	0,00
III. Verbindlichkeiten gegenüber Kreditinstituten	1.980.028,29	2.349.672,28
IV. Verbindlichkeiten gegenüber sonstigen Darlehensgebern	17.617,95	33.818,74
V. sonstige Verbindlichkeiten	2.496.810,26	1.965.751,32
<b>Summe</b>	<b>21.233.831,96</b>	<b>18.848.634,51</b>
<u>Reinvermögen der Gesamtpartei positiv ( + ) oder negativ ( - )</u>	<b>66.924.585,41</b>	<b>72.509.632,88</b>

**Zusammenfassung gemäß § 24 Abs. 9 PartG (Fortsetzung)**

Gesamteinnahmen, Gesamtausgaben, Überschüsse oder Defizite sowie Reinvermögen der drei Gliederungsebenen Bundesverband, Landesverbände und der ihnen nachgeordneten Gebietsverbände

	Gesamteinnahmen		Gesamtausgaben		Überschüsse ( + ) oder Defizite ( - )	
	Berichtsjahr €	Vorjahr €	Berichtsjahr €	Vorjahr €	Berichtsjahr €	Vorjahr €
Bundesverband	26.349.975,36	17.348.138,68	29.196.819,02	11.243.924,69	-2.846.843,66	6.104.213,99
Landesverbände	25.353.270,24	20.524.068,32	27.377.198,35	17.052.796,95	-2.023.928,11	3.471.271,37
nachgeordnete Gebietsverbände	<u>39.227.171,08</u>	<u>29.998.065,74</u>	<u>39.941.446,78</u>	<u>27.649.449,69</u>	<u>-714.275,70</u>	<u>2.348.616,05</u>
Summe einschließlich innerparteilicher Zuschüsse	<b>90.930.416,68</b>	67.870.272,74	<b>96.515.464,15</b>	55.946.171,33	<b>-5.585.047,47</b>	11.924.101,41
innerparteiliche Zuschüsse	<u>4.153.697,54</u>	1.821.192,09	<u>4.153.697,54</u>	1.821.192,09	<u>0,00</u>	0,00
Summe ohne innerparteiliche Zuschüsse	<b><u>86.776.719,14</u></b>	<u>66.049.080,65</u>	<b><u>92.361.766,61</u></b>	<u>54.124.979,24</u>	<b><u>-5.585.047,47</u></b>	<u>11.924.101,41</u>

	Reinvermögen	
	Berichtsjahr €	Vorjahr €
Bundesverband	15.009.125,02	17.855.968,68
Landesverbände	20.965.254,73	22.989.182,84
nachgeordnete Gebietsverbände	<u>30.950.205,66</u>	<u>31.664.481,36</u>
Summe	<b><u>66.924.585,41</u></b>	<u>72.509.632,88</u>

GRÜNE 2021

## Einnahmenrechnung gemäß § 24 Abs. 4 PartG

Einnahmen	1.	2.	3.	4.	5.	5a.	6.	7.	8.	9.	10.	11.
	Mitgliedsbeiträge	Mandatsträgerbeiträge und ähnliche regelmäßige Beiträge	Spenden von natürlichen Personen	Spenden von juristischen Personen	Einnahmen aus Unternehmertätigkeit	Einnahmen aus Beteiligungen	Einnahmen aus sonstigem Vermögen	Einnahmen aus Veranstaltungen, Vertrieb von Druckschriften und Veröffentlichungen und sonstiger mit Einnahmen verbundener Tätigkeit	staatliche Mittel	sonstige Einnahmen	Zuschüsse von Gliederungen	Gesamteinnahmen nach den Nummern 1 bis 10
	€	€	€	€	€	€	€	€	€	€	€	€
<b>Bundesverband</b>	4 762 484,25	1 414 139,58	6 409 241,98	663 794,18	0,00	0,00	7 784,25	313 332,56	12 266 994,21	141 751,03	370 453,31	26 349 975,36
<b>LV Schleswig Holstein</b>												
nachgeordnete Gebietsverbände	101 749,67	279 468,00	28 742,27	32 167,00	0,00	0,00	20 952,39	2 296,94	513 598,05	17 370,42	47 067,85	1 043 412,59
Gesamt	663 638,31	244 441,89	138 345,96	49 655,00	0,00	0,00	0,43	1 562,06	250 000,01	29 105,49	10 774,90	1 387 524,05
	765 387,98	523 909,89	167 088,23	81 822,00	0,00	0,00	20 952,82	3 859,00	763 598,06	46 475,91	57 842,75	2 430 936,64
<b>LV Mecklenburg-Vorpommern</b>												
nachgeordnete Gebietsverbände	14 151,47	10 372,02	98 040,69	4 000,00	0,00	0,00	153,02	2 640,00	418 079,37	14 807,47	88 322,66	650 566,70
Gesamt	109 985,05	31 775,68	84 587,28	13 100,00	0,00	0,00	0,07	0,00	101 725,10	68 731,89	61 192,74	471 077,81
	124 136,52	42 147,70	182 607,97	17 100,00	0,00	0,00	153,09	2 640,00	519 804,47	83 539,36	149 515,40	1 121 644,51
<b>LV Hamburg</b>												
nachgeordnete Gebietsverbände	192 247,20	368 912,52	18 584,66	25 000,00	0,00	0,00	527,00	0,00	467 629,47	37 665,74	31 431,53	1 141 998,12
Gesamt	549 692,53	208 144,08	32 914,83	1 272,98	0,00	0,00	1,84	336,00	86 503,27	29 396,77	25 771,47	934 033,77
	741 939,73	577 056,60	51 499,49	26 272,98	0,00	0,00	528,84	336,00	554 132,74	67 062,51	57 203,00	2 076 031,89
<b>LV Niedersachsen</b>												
nachgeordnete Gebietsverbände	277 792,65	208 348,94	30 420,15	10 000,00	0,00	0,00	11 493,78	8 543,40	963 083,24	4 364,09	30 297,42	1 544 343,67
Gesamt	1 377 187,03	912 731,35	619 804,24	38 122,49	0,00	0,00	280,43	13 673,03	658 356,43	101 746,55	222 858,48	3 944 760,13
	1 654 979,68	1 121 080,29	650 224,39	48 122,49	0,00	0,00	11 774,21	22 216,43	1 621 439,57	106 110,74	253 155,90	5 489 103,80
<b>LV Bremen</b>												
nachgeordnete Gebietsverbände	75 638,39	147 663,12	8 881,89	12 500,00	0,00	0,00	0,00	0,00	259 400,84	4 184,07	49 781,98	558 050,29
Gesamt	116 376,86	10 253,58	4 770,97	3 800,00	0,00	0,00	0,00	0,00	0,00	-2 467,50	3 652,66	151 301,67
	192 015,25	157 896,70	13 652,86	16 300,00	0,00	0,00	0,00	0,00	259 400,84	16 651,57	53 434,64	709 351,96
<b>LV Brandenburg</b>												
nachgeordnete Gebietsverbände	45 961,56	216 441,78	28 173,75	4 000,00	0,00	0,00	0,08	12 525,00	661 787,32	17 866,88	11 673,70	998 430,57
Gesamt	377 925,15	105 983,16	127 174,00	21 881,50	0,00	0,00	64,94	7 459,90	56 486,47	45 084,06	126 410,30	868 469,48
	423 886,71	322 424,94	155 347,75	25 881,50	0,00	0,00	65,02	19 984,90	718 274,29	62 550,94	138 084,00	1 866 900,05

## Einnahmenrechnung gemäß § 24 Abs. 4 PartG

Einnahmen	1.	2.	3.	4.	5.	5a.	6.	7.	8.	9.	10.	11.
	Mitgliedsbeiträge	Mandatsträger- beiträge und ähnliche regelmäßige Beiträge	Spenden von natürlichen Personen	Spenden von juristischen Personen	Einnahmen aus Unternehmens- tätigkeit	Einnahmen aus Beteiligungen	Einnahmen aus sonstigem Vermögen	Einnahmen aus Veranstaltungen, Vertrieb von Druckschriften und Veröffentlichungen und sonstiger mit Einnahmen verbundener Tätigkeit	staatliche Mittel	sonstige Einnahmen	Zuschüsse von Gliederungen	Gesamteinnahmen nach den Nummern 1 bis 10
	€	€	€	€	€	€	€	€	€	€	€	€
LV Sachsen-Anhalt nachgeordnete Gebietsverbände	30 076,49	126 703,22	126 986,87	6 000,00	0,00	0,00	0,12	900,00	388 054,90	16 352,04	94 034,82	789 108,46
Gesamt	135 613,84	8 215,04	35 106,48	3 500,00	0,00	0,00	0,00	0,00	151 429,12	12 927,48	12 339,48	359 131,44
LV Berlin nachgeordnete Gebietsverbände	165 690,33	134 918,26	162 093,35	9 500,00	0,00	0,00	0,12	900,00	539 484,02	29 279,52	106 374,30	1 148 239,90
Gesamt	1 489 158,46	332 454,01	147 305,99	7 900,00	0,00	0,00	1 089,03	1 535,00	946 433,45	35 688,74	2 739,44	2 964 304,12
LV Sachsen nachgeordnete Gebietsverbände	264 754,58	658 387,88	165 692,24	21 475,00	0,00	0,00	1 14	5 693,77	0,00	37 862,24	595 270,92	1 749 137,77
Gesamt	1 753 913,04	990 841,89	312 998,23	29 375,00	0,00	0,00	1 090,17	7 228,77	946 433,45	73 550,98	598 010,36	4 713 441,85
LV Sachsen nachgeordnete Gebietsverbände	14 867,11	209 852,75	12 346,28	0,00	0,00	0,00	0,06	0,00	632 653,38	5 502,97	23 267,66	898 490,21
Gesamt	450 573,65	79 014,60	103 961,31	6 640,09	0,00	0,00	25 10	1 001,00	101 439,00	62 699,67	131 138,08	936 492,50
LV Nordrhein-Westfalen nachgeordnete Gebietsverbände	465 440,76	288 867,35	116 307,59	6 640,09	0,00	0,00	25 15	1 001,00	734 092,38	66 202,64	154 405,74	1 834 982,71
Gesamt	825 905,07	300 095,08	98 960,95	41 068,00	0,00	0,00	73 356,76	6 035,22	2 228 193,48	20 016,63	54 753,91	3 648 385,10
LV Hessen nachgeordnete Gebietsverbände	2 666 933,49	7 247 962,06	1 016 451,11	17 854,00	0,00	0,00	2 300,25	16 381,45	897 652,00	474 699,67	13 513,15	12 153 747,19
Gesamt	3 452 838,56	7 548 057,14	1 115 412,06	58 922,00	0,00	0,00	75 657,02	22 416,67	2 925 845,48	494 715,30	68 267,06	15 802 132,29
LV Hessen nachgeordnete Gebietsverbände	332 542,94	537 861,64	43 885,13	0,00	0,00	0,00	0,00	37 407,75	954 299,14	8 106,31	1 312,93	1 915 415,84
Gesamt	1 167 825,78	447 247,84	818 120,05	55 199,60	0,00	84,48	114,37	9 863,19	367 197,81	365 389,17	176 518,63	3 417 560,92
LV Thüringen nachgeordnete Gebietsverbände	1 500 368,72	985 109,48	862 005,18	55 199,60	0,00	84,48	114,37	47 270,94	1 321 496,95	373 495,48	177 831,56	5 332 976,76
Gesamt	19 402,30	128 881,95	38 859,04	10 800,00	0,00	0,00	0,01	157,53	474 691,49	16 369,20	118 070,90	807 232,42
LV Thüringen nachgeordnete Gebietsverbände	168 301,41	21 513,00	52 652,64	1 350,00	0,00	0,00	0,00	0,00	26 608,59	35 427,17	28 888,15	334 740,96
Gesamt	187 703,71	150 394,95	91 511,68	12 150,00	0,00	0,00	0,01	157,53	501 300,08	51 796,37	146 959,05	1 141 973,38

GRÜNE 2021

## Einnahmenrechnung gemäß § 24 Abs. 4 PartG

Einnahmen	1. Mitgliedsbeiträge	2. Mandatsträger- beiträge und ähnliche regelmäßige Beiträge	3. Spenden von natürlichen Personen	4. Spenden von juristischen Personen	5. Einnahmen aus Unternehmens- tätigkeit	5a. Einnahmen aus Beteiligungen	6. Einnahmen aus sonstigem Vermögen	7. Einnahmen aus Veranstaltungen, Vertrieb von Druckschriften und Veröffentlichungen und sonstiger mit Einnahmen verbundener Tätigkeit	8. staatliche Mittel	9. sonstige Einnahmen	10. Zuschüsse von Gliederungen	11. Gesamteinnahmen nach den Nummern 1 bis 10
	€	€	€	€	€	€	€	€	€	€	€	€
LV Rheinland Pfalz nachgeordnete Gebietsverbände	185 008,15	141 165,93	51 257,00	15 500,00	0,00	0,00	0,91	10 812,04	652 598,02	11 286,99	66 444,55	1 138 073,59
Gesamt	497 295,51	156 643,05	291 801,50	12 369,00	0,00	0,00	35,42	2 790,83	151 215,90	32 894,35	13 692,32	1 158 737,88
	682 303,66	237 808,98	343 058,50	27 869,00	0,00	0,00	36,33	13 602,87	303 813,92	48 181,34	80 136,87	2 296 811,47
LV Saarland nachgeordnete Gebietsverbände	522,57	3 960,00	367,40	0,00	0,00	0,00	0,00	90,00	328 810,29	4 179,24	66,68	337 996,18
Gesamt	119 542,08	870,00	24 207,64	0,00	0,00	0,00	2,63	0,00	0,00	630,62	2,97	145 255,94
	120 064,65	4 830,00	24 575,04	0,00	0,00	0,00	2,63	90,00	328 810,29	4 809,86	69,65	483 252,12
LV Baden-Württemberg nachgeordnete Gebietsverbände	806 046,07	436 818,79	112 839,86	74 450,00	0,00	0,00	2 919,15	2 080,00	1 867 075,10	94 295,70	231 244,34	3 627 769,01
Gesamt	1 639 273,61	454 157,68	1 230 046,12	136 418,42	0,00	0,00	358,94	10 121,99	602 900,82	233 635,13	1 013 162,81	5 300 076,52
	2 445 319,68	900 976,47	1 342 885,98	180 868,42	0,00	0,00	3 278,09	12 201,99	2 469 975,92	327 931,83	1 244 407,15	8 927 845,53
LV Bayern nachgeordnete Gebietsverbände	750 755,55	523 000,35	38 805,80	70 001,00	0,00	0,00	7 156,10	6 529,40	1 765 853,17	48 759,01	78 832,99	3 289 693,37
Gesamt	2 275 881,91	966 250,45	944 801,37	103 123,03	0,00	0,00	2 502,37	17 787,04	1 051 716,00	134 347,07	418 713,81	5 915 123,05
	3 026 637,46	1 489 250,80	983 607,17	173 124,03	0,00	0,00	9 658,47	24 316,44	2 817 569,17	183 105,08	497 546,80	9 204 816,42
Summe Bundesverband Summe Landesverbände Summe nachgeordnete Gebietsverbände	4 762 484,25	1 414 139,58	6 409 241,98	653 794,18	0,00	0,00	7 784,26	313 332,56	12 266 994,21	141 751,03	370 453,31	26 349 975,36
	5 161 825,65	3 972 000,10	884 457,73	313 366,00	0,00	0,00	117 648,41	91 552,28	13 522 241,21	360 815,50	929 343,36	25 353 270,24
	12 580 800,79	11 563 571,34	5 690 417,74	465 761,11	0,00	84,48	5 687,94	86 670,26	4 303 230,52	1 577 045,03	2 853 900,87	35 227 171,08
Summe Gesamtpartei	22 505 110,69	16 949 711,02	12 984 117,45	1 442 341,29	0,00	84,48	131 120,61	491 555,10	30 092 465,94	2 179 612,56	4 153 697,54	90 930 416,68

## Ausgabenrechnung gemäß § 24 Abs. 5 PartG

Ausgaben	1. Personal- ausgaben		2. Sachausgaben							3. Zuschüsse an Gliederungen	4. Gesamt- ausgaben nach den Nummern 1 bis 3	Überschuss ( + ) oder Defizit ( - )
	a) des laufenden Geschäfts- betriebes	b) für allgemeine politische Arbeit	c) für Wahlkämpfe	d) für die Vermögens- verwaltung einschließlich sich hieraus ergebender Zinsen	e) sonstige Zinsen	f) im Rahmen einer Unternehmens- tätigkeit	g) sonstige Ausgaben					
								€	€			
Bundesverband	7 975 337,34	2 494 739,74	1 733 832,97	16 470 592,25	38 849,50	205,46	0,00	66 062,34	415 199,42	29 196 819,02	-2 846 843,66	
LV Schleswig-Holstein nachgeordnete Gebietsverbände	691 381,62	143 325,99	62 861,06	227 368,58	8 919,69	0,00	0,00	267,93	21 952,90	1 156 077,67	-112 565,08	
	485 337,05	200 146,63	216 180,24	572 876,99	0,00	0,00	0,00	559,75	54 889,82	1 529 990,48	-142 466,43	
	1 176 718,67	343 472,52	279 041,30	800 245,57	8 919,69	0,00	0,00	827,68	76 842,72	2 686 068,15	-255 131,51	
LV Mecklenburg-Vorpommern nachgeordnete Gebietsverbände	358 300,68	75 174,31	52 039,05	244 043,57	0,00	0,00	0,00	327,02	67 326,43	797 211,56	-146 844,86	
	131 019,29	100 175,71	32 087,60	189 557,52	0,00	0,00	0,00	3 449,66	1 343,41	457 633,19	13 444,62	
	489 319,97	175 350,52	84 126,65	433 601,09	0,00	0,00	0,00	3 776,68	68 669,84	1 254 844,75	-133 200,24	
LV Hamburg nachgeordnete Gebietsverbände	587 791,16	209 793,78	34 338,50	116 218,08	0,00	0,00	0,00	168,03	18 690,38	966 999,93	174 998,19	
	375 796,89	142 806,33	95 595,62	332 711,65	0,00	0,00	0,00	223,69	48 052,50	995 186,68	-61 152,91	
	963 588,05	352 600,11	129 934,12	448 929,73	0,00	0,00	0,00	391,72	66 742,88	1 962 186,61	113 845,28	
LV Niedersachsen nachgeordnete Gebietsverbände	772 570,21	141 214,82	165 804,11	465 287,68	2 739,91	0,00	0,00	336,81	250 120,52	1 798 074,06	-253 730,39	
	1 150 167,61	533 459,65	326 120,36	3 267 684,78	0,00	0,00	0,00	3 539,67	17 374,00	5 298 346,07	-1 353 585,94	
	1 922 737,82	674 674,47	491 924,47	3 732 972,46	2 739,91	0,00	0,00	3 876,48	267 494,52	7 096 420,13	-1 607 316,33	
LV Bremen nachgeordnete Gebietsverbände	361 200,45	66 792,47	23 767,61	119 066,70	0,00	0,00	0,00	0,01	9 429,55	580 289,80	-22 239,51	
	6 867,81	33 683,44	4 606,52	40 783,49	0,00	0,00	0,00	375,84	55 342,40	141 559,50	9 642,17	
	368 068,26	100 475,91	28 404,13	159 853,19	0,00	0,00	0,00	375,85	64 771,95	721 949,30	-12 597,34	
LV Brandenburg nachgeordnete Gebietsverbände	508 284,49	104 725,68	48 645,18	111 645,81	0,00	0,00	0,00	1 149,65	129 793,45	904 245,26	94 185,31	
	264 214,56	100 183,31	48 646,48	568 003,10	0,00	0,00	0,00	1 128,94	8 931,71	991 108,10	-122 638,62	
	772 499,05	204 909,99	97 291,66	679 646,91	0,00	0,00	0,00	2 278,59	138 725,16	1 895 353,36	-28 453,31	

GRÜNE 2021

## Ausgabenrechnung gemäß § 24 Abs. 5 PartG

Ausgaben	1. Personal- ausgaben		2. Sachausgaben							3. Zuschüsse an Gliederungen		4. Gesamt- ausgaben nach den Nummern 1 bis 3		Überschuss (+) oder Defizit (-)
	a) des laufenden Geschäfts- betriebes	b) für allgemeine politische Arbeit	c) für Wahlkämpfe für die Vermögens- verwaltung einschließlich sich hieraus ergebender Zinsen	d) sonstige Zinsen	e) sonstige im Rahmen einer Unternehmens- tätigkeit	f) sonstige Ausgaben	3.		4.					
							€	€	€	€	€	€		
LV Sachsen-Anhalt nachgeordnete Gebietsverbände Gesamt	418 294,03	77 508,21	396 138,52	0,00	0,00	174,65	21 950,22	1 011 520,00	-222,411,54					
	68 584,30	22 503,93	289 541,68	0,00	0,00	1 604,55	16 686,82	460 588,73	-101,457,29					
	486 878,33	100 012,14	685 680,20	0,00	0,00	1 779,20	38 637,04	1 472 108,73	-323,868,83					
LV Berlin nachgeordnete Gebietsverbände Gesamt	544 283,85	196 039,55	1 705 733,54	0,00	0,00	2 208,41	523 214,64	4 416 134,26	-1,451,830,14					
	788 711,64	208 573,80	775 195,09	0,00	0,00	22 998,95	3 000,00	2 174 289,80	-425,152,03					
	2 332 995,49	404 613,35	2 480 928,63	0,00	0,00	25 207,36	526 214,64	6 590 424,06	-1,876,982,17					
LV Sachsen nachgeordnete Gebietsverbände Gesamt	456 865,84	51 209,31	132 899,99	0,00	48,87	565,22	160 933,86	920 723,29	-22,233,08					
	273 059,83	72 912,96	331 348,08	0,00	0,00	340,61	5 684,80	878 468,63	58,023,87					
	729 925,67	124 122,27	464 248,07	0,00	48,87	905,83	166 618,66	1 799 191,92	35,790,79					
LV Nordrhein-Westfalen nachgeordnete Gebietsverbände Gesamt	1 621 754,22	213 429,93	845 869,32	20 404,58	914,16	1 108,62	38 262,65	3 191 003,85	457,381,25					
	3 336 124,24	953 831,30	2 812 415,67	0,00	1 054,58	204,84	89 972,55	9 311 000,20	2,842,746,99					
	4 957 878,46	1 167 261,23	3 658 284,59	20 404,58	1 968,74	1 313,46	128 235,20	12 502 004,05	3,300,128,24					
LV Hessen nachgeordnete Gebietsverbände Gesamt	686 159,38	214 162,24	549 309,52	0,00	0,00	0,02	196 153,56	1 838 887,32	76,528,52					
	939 072,72	257 218,73	2 723 467,97	0,00	0,00	10 860,92	12 158,52	4 464 688,47	-1,047,107,55					
	1 625 232,10	471 380,97	3 272 777,89	0,00	0,00	10 860,94	208 312,08	6 303 555,79	-970,579,03					
LV Thüringen nachgeordnete Gebietsverbände Gesamt	326 017,77	50 938,65	168 389,53	0,00	0,00	683,56	28 600,08	671 487,26	135,745,16					
	38 384,89	23 133,44	119 345,88	0,00	0,00	160,79	4 235,58	288 669,23	46,071,73					
	364 402,66	74 072,09	288 339,41	0,00	0,00	844,35	32 835,66	960 156,49	181,816,89					

## Ausgabenrechnung gemäß § 24 Abs. 5 PartG

Ausgaben	1.	2.					3.		4.	Überschuss (+) oder Defizit (-)
	Personal- ausgaben	a) des laufenden Geschäfts- betriebes	b) für allgemeine politische Arbeit	c) für Wahlkämpfe	d) für die Vermögens- verwaltung einschließlich sich hieraus ergebender Zinsen	e) sonstige Zinsen	f) im Rahmen einer Unternehmens- tätigkeit	g) sonstige Ausgaben		
	€	€	€	€	€	€	€	€	€	€
LV Rheinland-Pfalz nachgeordnete Gebietsverbände	695 971,25	150 451,22	98 192,50	421 386,76	0,00	0,00	0,00	1 426,23	1 379 523,23	-241 449,64
Gesamt	836 322,34	290 006,83	210 137,17	1 521 196,62	0,00	0,01	0,00	14 411,85	2 904 653,00	-607 841,53
LV Saarland nachgeordnete Gebietsverbände	90 505,89	64 265,25	20 710,34	30 184,25	0,00	0,00	0,00	1,09	214 514,95	123 481,19
Gesamt	90 505,89	97 837,14	58 669,22	38 384,46	0,00	0,00	0,00	1,09	79 729,96	65 525,96
LV Baden-Württemberg nachgeordnete Gebietsverbände	1 196 557,79	295 467,96	408 737,90	842 953,16	0,00	0,00	0,00	6 996,03	3 905 913,77	-278 144,76
Gesamt	2 312 806,81	998 056,34	771 474,45	5 299 034,26	0,00	2,74	0,00	20 988,20	10 686 016,13	-1 758 170,60
LV Bayern nachgeordnete Gebietsverbände	1 618 136,49	948 075,49	710 521,78	281 205,89	0,00	0,00	0,00	2 364,80	3 624 592,10	-334 898,73
Gesamt	2 744 417,37	1 635 393,62	1 065 405,76	2 185 127,23	0,00	0,00	0,00	27 802,63	8 189 467,89	1 015 348,73
Summe Bundesverband	7 975 337,34	2 494 739,74	1 733 832,97	16 470 592,25	38 849,50	205,46	0,00	68 062,34	29 195 819,02	-2 846 843,66
Summe Landesverbände	11 936 075,12	3 498 318,45	2 428 935,92	6 658 184,30	32 064,18	963,03	0,00	17 778,03	27 377 196,35	-2 023 928,11
Summe nachgeordnete Gebietsverbände	10 240 223,82	5 048 179,48	3 128 935,06	19 491 568,41	0,00	1 057,33	0,00	97 863,83	39 941 446,78	-714 275,70
Summe Gesamtpartei	30 151 636,28	12 041 237,67	7 291 703,95	42 620 344,96	70 913,68	2 225,82	0,00	183 704,25	96 515 464,15	-5 585 047,47



GRÜNE 2021

## Vermögensbilanz gemäß § 24 Abs. 6 PartG

Besitzposten	A. Anlagevermögen					B. Umlaufvermögen				C. Gesamtbestposten (Summe aus A und B)
	I. Sachanlagen		II. Finanzanlagen		I. Forderungen an Gliederungen	II. Forderungen aus der staatlichen Teilfinanzierung	III. Geldbestände	IV. sonstige Vermögensgegen- stände		
	1. Haus- und Grundvermögen	2. Geschäftsstellen- ausstattung	1. Beteiligungen an Unternehmen	2. sonstige Finanzanlagen						
									€	
Bundesverband	10.251.111,93	1.871.563,20	0,00	0,00	1.499.540,92	4.395.265,78	9.145.157,17	1.356.870,90	28.469.514,90	
LV Schleswig Holstein nachgeordnete Gebietsverbände	171.000,00	14.614,39	0,00	0,00	735.577,31	0,00	99.585,01	12.062,87	1.032.859,58	
Gesamt	171.000,00	33.453,38	0,00	0,00	625.243,52	0,00	451.165,77	12.862,07	1.122.729,74	
		48.072,77	0,00	0,00	1.360.320,83	0,00	550.750,78	24.944,94	2.155.589,32	
LV Mecklenburg-Vorpommern nachgeordnete Gebietsverbände	0,00	0,00	0,00	0,00	79.331,99	9.359,00	167.952,63	9.977,68	267.121,30	
Gesamt	0,00	0,00	0,00	0,00	13.796,98	0,00	291.627,34	10.425,86	315.850,18	
	0,00	0,00	0,00	0,00	93.628,97	9.359,00	459.579,97	20.403,54	582.971,48	
LV Hamburg nachgeordnete Gebietsverbände	0,00	0,00	0,00	0,00	76.158,40	0,00	462.902,87	10.776,55	549.937,82	
Gesamt	0,00	0,00	0,00	0,00	63.605,14	0,00	515.655,32	15.353,92	594.554,38	
	0,00	0,00	0,00	0,00	139.763,54	0,00	978.558,19	26.170,47	1.144.492,20	
LV Niedersachsen nachgeordnete Gebietsverbände	686.791,49	18.179,81	0,00	0,00	2.156.937,41	0,00	817.619,75	6.349,52	3.685.977,98	
Gesamt	0,00	23.443,33	0,00	0,00	807.865,59	0,00	2.861.922,03	43.966,31	3.737.202,26	
	686.791,49	41.623,14	0,00	0,00	2.964.803,00	0,00	3.679.541,78	50.315,83	7.423.080,24	
LV Bremen nachgeordnete Gebietsverbände	0,00	0,00	0,00	0,00	219.028,20	0,00	130.596,15	9.806,59	359.430,94	
Gesamt	0,00	9.188,52	0,00	0,00	68.683,18	0,00	200.694,43	3.900,95	282.467,08	
	0,00	9.188,52	0,00	0,00	287.711,38	0,00	331.290,58	13.707,54	641.398,02	
LV Brandenburg nachgeordnete Gebietsverbände	0,00	0,00	0,00	0,00	139.807,54	0,00	473.634,77	2.395,80	615.838,11	
Gesamt	0,00	5.950,05	0,00	0,00	91.201,14	0,00	391.836,85	4.298,59	493.286,63	
	0,00	5.950,05	0,00	0,00	231.008,68	0,00	865.471,62	6.694,39	1.109.124,74	

## Vermögensbilanz gemäß § 24 Abs. 6 PartG

Bestandsposten	A. Anlagevermögen					B. Umlaufvermögen				C. Gesamtbestandsposten (Summe aus A. und B.)
	I. Sachanlagen		II. Finanzanlagen			I. Forderungen an Gliederungen	II. Forderungen aus der staatlichen Teilfinanzierung	III. Geldbestände	IV. sonstige Vermögensgegen- stände	
	1. Haus- und Grundvermögen	2. Geschäftsstellen- ausstattung	Beteiligungen an Unternehmen	Finanzanlagen						
				1. Beteiligungen an Unternehmen	2. sonstige Finanzanlagen					
	€	€	€	€	€	€	€	€	€	€
LV Sachsen-Anhalt nachgeordnete Gebietsverbände Gesamt	0,00	0,00	0,00	0,00	0,00	59.839,30	2.468,00	252.929,52	12.835,01	329.071,83
	0,00	0,00	0,00	0,00	0,00	43.841,19	0,00	314.458,14	5.662,50	363.961,83
	0,00	0,00	0,00	0,00	0,00	103.680,49	2.468,00	567.387,66	18.457,51	692.033,66
LV Berlin nachgeordnete Gebietsverbände Gesamt	0,00	0,00	0,00	0,00	0,00	137.503,05	47.773,50	754.073,53	30.049,00	969.399,08
	0,00	9.569,93	0,00	0,00	0,00	173.016,09	0,00	409.494,43	30.407,29	622.487,74
	0,00	9.569,93	0,00	0,00	0,00	310.519,14	47.773,50	1.163.567,96	60.456,29	1.591.886,82
LV Sachsen nachgeordnete Gebietsverbände Gesamt	0,00	0,00	0,00	0,00	0,00	145.509,00	0,00	563.082,06	7.566,83	716.177,89
	0,00	1,00	0,00	441,10	441,10	29.642,73	0,00	639.728,77	10.535,70	680.348,30
	0,00	1,00	0,00	441,10	441,10	175.151,73	0,00	1.202.810,83	18.122,53	1.396.527,19
LV Nordrhein-Westfalen nachgeordnete Gebietsverbände Gesamt	4.777.781,29	133.178,21	0,00	0,00	0,00	835.239,54	0,00	593.613,78	2.843,08	6.742.555,90
	0,00	23.795,90	0,00	0,00	15.812,73	1.075.820,09	0,00	8.749.925,43	84.677,71	9.950.031,86
	4.777.781,29	156.974,11	0,00	0,00	15.812,73	1.911.059,63	0,00	9.743.539,21	87.520,79	16.692.587,76
LV Hessen nachgeordnete Gebietsverbände Gesamt	0,00	53.402,00	0,00	0,00	0,00	1.807.462,89	0,00	821.385,95	43.264,85	2.725.515,69
	100,00	23.852,02	1.022,58	868,55	868,55	359.351,95	0,00	2.139.262,95	38.702,03	2.573.160,05
	100,00	77.254,02	1.022,58	868,55	868,55	2.176.814,84	0,00	2.960.648,90	81.966,85	5.298.675,74
LV Thüringen nachgeordnete Gebietsverbände Gesamt	0,00	0,00	0,00	0,00	0,00	72.630,44	0,00	352.562,94	40,27	425.333,65
	0,00	0,00	0,00	0,00	0,00	41.001,97	0,00	307.289,80	5.893,91	354.185,68
	0,00	0,00	0,00	0,00	0,00	113.632,41	0,00	659.952,74	5.934,13	779.519,33

GRÜNE 2021

## Vermögensbilanz gemäß § 24 Abs. 6 PartG

Besitzposten	A. Anlagevermögen					B. Umlaufvermögen				C. Gesamtbesitzposten (Summe aus A und B)
	I. Sachanlagen		II. Finanzanlagen			I. Forderungen an Gliederungen	II. Forderungen aus der staatlichen Teilfinanzierung	III. Geldbestände	IV. sonstige Vermögensgegen- stände	
	1. Haus- und Grundvermögen	2. Geschäftsstellen- ausstattung	Beteiligungen an Unternehmen	1. sonstige Finanzanlagen	2.					
LV Rheinland Pfalz nachgeordnete Gebietsverbände Gesamt	0,00	1.412,92	0,00	0,00	0,00	3.834,88	33.299,50	235.124,91	49.759,70	323.431,91
	0,00	5.353,73	0,00	0,00	300,00	15.866,41	0,00	977.378,96	3.472,82	1.138.371,92
	0,00	6.766,65	0,00	0,00	300,00	155.701,29	33.299,50	1.212.503,87	53.232,52	1.461.803,83
LV Saarland nachgeordnete Gebietsverbände Gesamt	0,00	3,57	0,00	0,00	0,00	121.428,73	0,00	440.128,18	1.714,33	563.274,81
	0,00	0,00	0,00	0,00	0,00	16.381,43	0,00	415.123,62	100,00	431.605,05
	0,00	3,57	0,00	0,00	0,00	137.810,16	0,00	855.251,80	1.814,33	994.879,86
LV Baden-Württemberg nachgeordnete Gebietsverbände Gesamt	0,00	48.018,44	0,00	0,00	272.259,02	496.618,85	0,00	3.510.976,55	94.356,41	4.422.229,27
	0,00	14.158,97	0,00	0,00	2.500,00	551.396,35	0,00	3.150.295,97	54.367,18	3.772.728,47
	0,00	62.137,41	0,00	0,00	274.759,02	1.048.015,20	0,00	6.661.272,52	148.723,59	8.194.957,74
LV Bayern nachgeordnete Gebietsverbände Gesamt	0,00	81.633,17	0,00	0,00	0,00	887.503,18	0,00	2.094.652,70	183.786,03	3.247.545,08
	0,00	21.512,68	0,00	0,00	1.813,65	2.016.496,73	0,00	4.177.981,48	63.424,92	6.281.229,46
	0,00	103.115,85	0,00	0,00	1.813,65	2.903.999,91	0,00	6.272.634,18	247.210,95	9.528.774,54
Summe Bundesverband Summe Landesverbände Summe nachgeordnete Gebietsverbände	10.251.111,93	1.811.568,20	0,00	0,00	0,00	1.499.540,92	4.395.265,78	9.145.157,17	1.366.870,90	28.469.514,90
	5.635.572,78	350.412,51	0,00	0,00	272.259,02	7.974.910,71	92.903,00	12.170.921,30	477.624,52	26.974.600,84
	100,00	170.299,51	1.022,58	1.022,58	21.736,03	6.139.210,49	0,00	25.993.841,29	388.091,73	32.714.301,63
Summe Gesamtpartei	15.886.784,71	2.332.280,22	1.022,58	1.022,58	293.995,05	15.613.662,12	4.488.165,78	47.309.919,76	2.232.587,15	88.158.417,37

## Vermögensbilanz gemäß § 24 Abs. 6 PartG (Fortsetzung)

Schuldbest.	A. Rückstellungen			B. Verbindlichkeiten					C. Gesamte Schuldposten (Summe von A und B)	Reinvermögen (positiv oder negativ)
	Pensions- verpflichtungen	II. sonstige Rückstellungen	I. Verbindlichkeiten gegenüber Gliederungen	II. Rückzahlungs- verpflichtungen aus der staatlichen Teilfinanzierung	III. Verbindlichkeiten gegenüber Kreditinstituten	IV. Verbindlichkeiten gegenüber sonstigen Darlehensgebern	V. sonstige Verbindlichkeiten			
€	€	€	€	€	€	€	€			
Bundesverband	0,00	586.193,38	10.168.568,79	0,00	1.418.697,33	0,00	1.286.930,38	13.460.389,88	15.009.125,02	
LV Schleswig Holstein nachgeordnete Gebietsverbände	0,00	38.293,69	658.141,02	0,00	0,00	0,00	109.751,50	306.186,21	226.673,37	
	0,00	0,00	4.580,93	0,00	0,00	0,00	49.501,64	54.082,57	1.068.647,17	
	0,00	38.293,69	662.721,95	0,00	0,00	0,00	159.253,14	360.268,78	1.295.320,54	
LV Mecklenburg-Vorpommern nachgeordnete Gebietsverbände	0,00	4.500,00	73.557,34	0,00	0,00	0,00	11.354,94	89.612,28	177.309,02	
	0,00	0,00	9.653,67	0,00	0,00	0,00	4.469,24	14.322,91	301.527,27	
	0,00	4.500,00	83.611,01	0,00	0,00	0,00	15.824,18	104.135,19	478.836,29	
LV Hamburg nachgeordnete Gebietsverbände	0,00	46.241,89	50.730,32	0,00	0,00	0,00	27.825,74	124.797,95	425.039,87	
	0,00	0,00	14.695,33	0,00	29,76	0,00	16.349,20	31.074,29	563.580,09	
	0,00	46.241,89	65.425,65	0,00	29,76	0,00	44.174,94	155.872,24	988.619,96	
LV Niedersachsen nachgeordnete Gebietsverbände	0,00	6.000,00	80.855,04	0,00	0,00	0,00	37.319,81	124.174,85	3.561.703,13	
	0,00	0,00	1.370,84	0,00	0,00	0,00	42.470,27	43.841,11	3.693.361,15	
	0,00	6.000,00	82.225,88	0,00	0,00	0,00	79.790,08	168.015,96	7.255.064,28	
LV Bremen nachgeordnete Gebietsverbände	0,00	5.000,00	18.854,60	0,00	0,00	0,00	20.714,03	44.568,53	314.862,31	
	0,00	0,00	6.295,81	0,00	0,00	0,00	1.371,11	7.666,92	274.800,16	
	0,00	5.000,00	25.150,41	0,00	0,00	0,00	22.085,14	52.235,55	599.662,47	
LV Brandenburg nachgeordnete Gebietsverbände	0,00	5.300,00	48.994,08	0,00	0,00	0,00	10.968,01	65.262,09	550.576,02	
	0,00	0,00	47.855,23	0,00	0,00	0,00	9.358,27	57.213,50	436.073,13	
	0,00	5.300,00	96.849,31	0,00	0,00	0,00	20.326,28	122.475,59	986.649,15	

GRÜNE 2021

## Vermögensbilanz gemäß § 24 Abs. 6 PartG (Fortsetzung)

Schuldposten	A. Rückstellungen		B. Verbindlichkeiten					C. Gesamte Schuldposten (Summe von A und B)		Reinvermögen (positiv oder negativ)
	I. Pensions- verpflichtungen	II. sonstige Rückstellungen	I. Verbindlichkeiten gegenüber Gliederungen	II. Rückzahlungs- verpflichtungen aus der staatlichen Teilfinanzierung	III. Verbindlichkeiten gegenüber Kreditinstituten	IV. Verbindlichkeiten gegenüber sonstigen Darlehensgebern	V. sonstige Verbindlichkeiten	€	€	€
LV Sachsen-Anhalt nachgeordnete Gebietsverbände Gesamt	0,00 0,00 0,00	6 000,00 0,00 6 000,00	44 850,29 15 893,42 60 743,71	0,00 0,00 0,00	0,00 0,00 0,00	0,00 0,00 0,00	12 184,88 2 043,29 14 228,17	63 035,17 17 936,71 80 971,88	265.036,66 346.025,12 611.061,78	
LV Berlin nachgeordnete Gebietsverbände Gesamt	0,00 0,00 0,00	7 400,00 3 522,58 10 922,58	82 559,97 20 350,98 102 910,95	0,00 0,00 0,00	0,00 0,00 0,00	0,00 0,00 0,00	187 435,52 19 239,98 206 675,50	277 395,49 43 113,54 320 509,03	692.003,59 579.374,20 1.271.377,79	
LV Sachsen nachgeordnete Gebietsverbände Gesamt	0,00 0,00 0,00	4 800,00 0,00 4 800,00	49 972,65 19 329,27 69 301,92	0,00 0,00 0,00	0,00 0,00 0,00	0,00 0,00 0,00	14 280,29 21 753,90 36 034,19	69 052,94 41 083,17 110 136,11	647.124,95 639.266,13 1.286.391,08	
LV Nordrhein-Westfalen nachgeordnete Gebietsverbände Gesamt	0,00 0,00 0,00	88 037,17 4 512,00 92 549,17	150 559,76 11 713,45 162 273,23	0,00 0,00 0,00	551 295,94 5,26 551 301,20	0,00 6 417,95 6 417,95	133 038,36 86 898,10 219 936,46	932 931,25 109 546,76 1 042 478,01	5.809.724,65 9.840.485,10 15.650.209,75	
LV Hessen nachgeordnete Gebietsverbände Gesamt	0,00 0,00 0,00	50 321,48 0,00 50 321,48	83 994,79 239 691,26 323 686,05	0,00 0,00 0,00	0,00 0,00 0,00	0,00 7 500,00 7 500,00	42 309,44 22 926,83 65 236,27	175 625,71 270 118,09 445 743,80	2.548.889,98 2.303.041,96 4.851.931,94	
LV Thüringen nachgeordnete Gebietsverbände Gesamt	0,00 0,00 0,00	5 818,00 83,60 5 901,60	52 770,67 70 971,86 123 742,53	0,00 0,00 0,00	0,00 0,00 0,00	0,00 0,00 0,00	5 571,31 6 221,36 11 792,67	64 156,98 77 276,82 141 436,80	361.173,67 276.908,86 638.082,53	

## Vermögensbilanz gemäß § 24 Abs. 6 PartG (Fortsetzung)

Schuldposten	A. Rückstellungen		B. Verbindlichkeiten					C. Gesamte Schuldposten (Summe von A und B)		Reinvermögen (positiv oder negativ)			
	I. Pensions- verpflichtungen	II. sonstige Rückstellungen	I Verbindlichkeiten gegenüber Gliederungen	II Rückzahlungs- verpflichtungen aus der staatlichen Teilfinanzierung	III Verbindlichkeiten gegenüber Kreditinstituten	IV Verbindlichkeiten gegenüber sonstigen Darlehensgebern	V sonstige Verbindlichkeiten	€					
									€		€	€	€
									€		€	€	€
LV Rheinland Pfalz nachgeordnete Gebietsverbände Gesamt	0,00	46 973,87	174 426,01	0,00	0,00	0,00	67 800,00	269 199,88	34.232,03				
	0,00	736,00	77 726,10	0,00	0,00	1 000,00	12 592,53	92 054,63	1.046.317,29				
	0,00	47 709,87	252 152,11	0,00	0,00	1 000,00	80 392,53	381 254,51	1.080.549,32				
	0,00	5 700,00	22 083,93	0,00	0,00	0,00	2 325,28	30 109,21	533.165,60				
LV Saarland nachgeordnete Gebietsverbände Gesamt	0,00	0,00	39 828,69	0,00	0,00	0,00	9 877,71	49 706,40	381.898,65				
	0,00	5 700,00	61 912,62	0,00	0,00	0,00	12 202,99	79 815,61	915.064,25				
	0,00	163 953,87	735 622,73	0,00	0,00	0,00	23 525,83	923 102,43	3.499.126,84				
	0,00	32 107,57	255 575,02	0,00	0,00	150,00	59 800,58	347 633,17	3.425 095,30				
LV Baden-Württemberg nachgeordnete Gebietsverbände Gesamt	0,00	196 061,44	991 197,75	0,00	0,00	150,00	83 326,41	1 270 735,60	6.924.222,14				
	0,00	14 218,24	1 813 423,37	0,00	0,00	0,00	101 290,43	1 928 932,04	1.318.613,04				
	0,00	0,00	467 564,88	0,00	0,00	2 550,00	37 310,50	507 425,38	5.773.804,08				
	0,00	14 218,24	2 280 988,25	0,00	0,00	2 550,00	138 500,93	2 436 357,42	7.092.417,12				
LV Bayern nachgeordnete Gebietsverbände Gesamt	0,00	586 193,38	10 168 568,79	0,00	1 418 697,33	0,00	1 286 930,38	13 460 389,88	15 009 125,02				
	0,00	498 558,21	4 141 796,59	0,00	561 295,94	0,00	807 695,37	6 009 346,11	20.955.254,73				
	0,00	40 961,75	1 303 296,74	0,00	35,02	17 617,95	402 184,51	1 764 095,97	30 950 205,66				
	0,00	1.125.713,34	15.613.662,12	0,00	1.980.028,29	17.617,95	2.496.810,26	21.233.831,96	66.924.585,41				

GRÜNE 2021

**Gesonderte Ausweise und Erläuterungen****A. Zuwendungen (eingezahlte Mitglieds- oder Mandatsträgerbeiträge oder rechtmäßig erlangte Spenden) natürlicher Personen (§ 24 Abs. 8 i. V. m. § 18 Abs. 3 Satz 1 Nr. 3 PartG)**

Summe der Zuwendungen natürlicher Personen  
(Einnahmerechnung, Spalte 1 + Spalte 2 + Spalte 3) 52.438.939,16 €

abzüglich  
nicht zweifelsfrei zuzuordnender Zuwendungen 27.541,25 €  
(z.B. Bagatellspenden aus „Tellersammlungen“ und  
gemäß § 25 Abs. 2 Nr. 6 zulässige „anonyme“ Spenden)

abzüglich  
Spenden mittels Bargeld, die den Betrag von  
1.000 € übersteigen (§ 25 Abs. 1 Satz 2 PartG) 00,00 €

abzüglich  
Summe der Zuwendungen natürlicher Personen,  
soweit sie den Betrag von 3.300 € übersteigen 12.085.921,96 €

---

abzüglich  
in früheren Rechenschaftsberichten  
zu Unrecht ausgewiesener Zuwendungen 4.340,00 €

---

Summe der Zuwendungen im Sinne  
von § 18 Abs. 3 Satz 1 Nr. 3 PartG 40.321.135,95 €

**B. Ausweis der Spenden, Mitgliedsbeiträge und Mandatsträgerbeiträge an die Partei oder einen oder mehrere ihrer Gebietsverbände, deren Gesamtwert im Rechnungsjahr 10.000 € übersteigt (§ 25 Abs. 3 PartG)**

NAME	VORNAME	TITEL	STRASSE	PLZ	ORT	SUMME
Ackermann	Hans-Peter		Willi-Hörter-Platz 1	56068	Koblenz	12.482,00 €
Adams	Dirk		Barfüßerstr. 28	99734	Nordhausen	25.250,47 €
Adjei	Benjamin		Maximilianeum	81675	München	16.521,00 €
Albrecht	Jan Philipp		Mercatorstraße 3	24106	Kiel	21.277,26 €
Aldag	Wolfgang		Ludwig-Wucherer Str. 13	06108	Halle (Saale)	13.433,10 €
Allianz Deutschland AG			Königinstr. 28	80802	München	30.000,00 €
Altundal-Köse	Saziye		Friedensplatz 1	44122	Dortmund	11.420,00 €
Al-Wazir	Tarek		Kaiser-Friedrich-Ring 75	65185	Wiesbaden	22.947,12 €
Amtsberg	Luise		Gartenstr. 27	24103	Kiel	20.607,00 €
Anders	Kathrin		Engelgasse 21	61169	Friedberg	15.798,92 €
Andresen	Rasmus		Holm 64	24937	Flensburg	21.319,32 €
Anhuef	Ole		Hallstattstr. 13	72070	Tübingen	18.120,00 €
Aras	Muhterem		Konrad-Adenauer-Str. 12	70173	Stuttgart	17.285,76 €
Arnold	Roswitha		Mülheimer Str. 7a	51375	Leverkusen	18.981,79 €
Asar	Ayse		Rheinstraße 23-25	65185	Wiesbaden	18.572,12 €
Außendorf	Maik		Laurentiusstraße 22	51465	Bergisch-Gladbach	12.913,35 €
AVM Computersystem Vertriebs GmbH			Alt-Moabit 95	10559	Berlin	10.001,00 €
Aymaz	Berivan		Platz des Landtages 1	40221	Düsseldorf	18.285,00 €
Badum	Lisa		Platz der Republik 1	11011	Berlin	24.448,00 €
Bajus	Volker		Große Straße 55	49074	Osnabrück	18.781,71 €
Bauer	Theresia		Konrad-Adenauer-Str. 12	70173	Stuttgart	19.710,31 €
Baumann	Andre	Dr.	Mannheimer Str. 7	68723	Schwetzingen	11.672,00 €
Bause	Margarete		Rablstr. 26	81669	München	20.604,40 €
Bay	Susanne		Konrad-Adenauer-Str. 12	70173	Stuttgart	12.538,44 €
Bayaz	Danyal		Königstraße 78	70173	Stuttgart	18.129,96 €
Becher	Johannes		Rentamtstr. 7	85368	Moosburg	14.263,96 €
Becker	Horst		Platz des Landtags 1	40221	Düsseldorf	11.529,11 €
Beer	Sigrid		Platz des Landtags 1	40221	Düsseldorf	11.316,00 €
Behrendt	Dirk		Salzburger Str. 21-25	10825	Berlin	26.727,02 €
Benary	Susanne		Schulstraße 1	41460	Neuss	15.960,00 €
Bender	Silvia		Heinrich-von-Tresckow-Str. 2-13	14467	Potsdam	20.441,04 €
Bergmann	Matthias		Stormsweg 5a	22085	Hamburg	10.264,00 €
Biedermann	Jochen		Karl-Marx-Str. 83	12043	Berlin	14.690,00 €
Binz	Katharina		Kaiser-Friedrich-Straße 3	55116	Mainz	19.810,27 €
Blatzheim-Roegler	Jutta		Kaiser-Friedrich-Straße 3	55116	Mainz	15.499,01 €
Bloss	Michael		Königstraße 78	70173	Stuttgart	21.103,00 €
Bocklet	Marcus		Friedberger Landstr. 131	60318	Frankfurt	14.560,92 €
Bogner-Unden	Andrea		Aichgasserstraße 6	88639	Wald	10.240,00 €
Bohn	Marret	Dr.	Düsternbrooker Weg 70	24105	Kiel	24.541,14 €
Bole-Richter	Matthi		Platz des Landtags 1	40221	Düsseldorf	11.842,37 €
Boser	Sandra Deniese		Konrad-Adenauer-Str. 12	70173	Stuttgart	15.749,41 €
Bozoglu	Cemal		Katharinengasse 34	86150	Augsburg	14.729,00 €
Brantner	Franziska		Bergheimer Str. 147	69115	Heidelberg	21.632,00 €
Braun	Bernhard	Dr.	Kaiser-Friedrich-Str. 3	55116	Mainz	11.429,92 €



## GRÜNE 2021

Braun	Martina		Konrad-Adenauer-Str. 12	70173	Stuttgart	11.512,44 €
Brems	Wibke		Blessenstätte 23a	33330	Gütersloh	19.493,43 €
Broßzeit	Irene		Clarenstr. 22	32052	Herford	11.620,00 €
Brugger	Agnieszka		Platz der Republik 1	11011	Berlin	25.667,92 €
Brünnel	Silvia		Schlossplatz 1-3	65183	Wiesbaden	16.913,92 €
Brunsing	Barbara		Südwall 23	44137	Dortmund	21.295,84 €
Büchler	Markus	Dr.	Maximilianeum	81675	München	12.770,00 €
Budke	Petra		Potsdamer Straße 10	14612	Falkensee	20.297,44 €
Budke	Ricarda		Bahnhofstr. 42	01968	Senftenberg	15.004,40 €
Burcu	Taylan		Oppenheimer Straße 17	60594	Frankfurt am Main	14.608,92 €
Burkert-Eulitz	Marianne		Niederkirchner Str. 5	10111	Berlin	10.982,04 €
Büschl Unternehmensgruppe Holding GmbH & Co KG			Nördliche Münchner Str. 16	82031	Grünwald	20.000,00 €
Busmann	Johannes		Lieneschweg 77	49076	Osnabrück	11.900,00 €
Bütikofer	Reinhard		Unter den Linden 50	11011	Berlin	18.998,43 €
Byl	Imke		Hannah-Arendt-Platz 1	30159	Hannover	14.669,96 €
Cardeneo	Jörk		Marktplatz 3	40213	Düsseldorf	10.777,08 €
Cataltepe	Ayla		Schlossplatz 4	73033	Göppingen	11.240,40 €
Cavazzini	Anna		Hermannstraße 6	09111	Chemnitz	20.938,00 €
Celina	Kerstin		Maingasse 4	97753	Karlstadt	14.165,70 €
CHECK24 Media GmbH			Erika-Mann-Str. 62-66	80636	München	20.000,00 €
Christmann	Anna	Dr.	Tübinger Str. 1	70178	Stuttgart	18.972,00 €
Conz	Oliver		Mainzer Str. 80	65189	Wiesbaden	18.637,12 €
Creuzmann	Norika		Bahnhofstr. 16	33102	Paderborn	14.250,00 €
Czerwinski	Norbert		Oststr. 41-43	40211	Düsseldorf	23.645,78 €
Dahlke	Miriam		Oppenheimer Straße 17	60594	Frankfurt am Main	15.828,60 €
Dahmen	Janosch		Platz der Republik 1	11011	Berlin	17.988,00 €
Dalbert	Claudia	Prof. Dr.	Leipziger Str. 58	39112	Magdeburg	17.408,96 €
Damus	Sahra		Gubener Straße 40	15230	Frankfurt/Oder	16.957,79 €
Deisenhofer	Maximilian		Lindauer Str. 11	86399	Bobingen	16.378,68 €
Deligöz	Ekin		Platz der Republik 1	11011	Berlin	20.827,00 €
Demir	Züleyha		Diekampstraße 37	44787	Bochum	10.606,24 €
Demirel	Gülseren		Maximilianeum	81675	München	17.657,00 €
Denkner	Martina		Weißborn 3	33014	Bad Driburg	15.750,50 €
Depamay-Grunenberg	Anna		Tübingerstr. 1	70178	Stuttgart	11.680,00 €
Derichsweiler	Max Christian		Ebertplatz 23	50668	Köln	12.156,79 €
Deutsche Vermögensberatung AG			Wilhelm-Leuschner-Str. 24	60329	Frankfurt am Main	106.000,00 €
Deutschendorf	Jens		Wildunger Landstraße 1	34497	Korbach	11.561,00 €
Diefenbach	Frank		Marktplatz 2	64720	Michelstadt	14.938,92 €
Dohme	Max		Neue Bahnhofstr. 29	10245	Berlin	10.999,96 €
Dommermuth	Ralph		Elgendorfer Straße 57	56410	Montabaur	15.000,00 €
Dörmer	Katja		Dorotheenstr. 79	53111	Bonn	12.182,00 €
Dorn-Rancke	Angela		Schlossplatz 1-3	65183	Wiesbaden	22.647,12 €
Dr. August Oetker KG			Lutterstr. 14	33617	Bielefeld	15.000,00 €
Dröge	Katharina		Ebertplatz 23	50668	Köln	17.508,00 €
Düker	Monika		Platz des Landtags 1	40221	Düsseldorf	15.376,00 €
Ebner	Harald		Gelbinger Gasse 87	74523	Schwäbisch Hall	25.312,00 €
Eckert	Leon		Lenbachplatz 16	86529	Schrobenhausen	12.484,40 €
Ehmann	Fabian		Kaiser-Friedrich-Str. 3	55116	Mainz	11.688,50 €
Ehren	Ursula		Am Rübenzahlweg 7	51469	Bergisch Gladbach	11.176,20 €
Eisenhardt	Nina		Schlossplatz 1-3	65183	Wiesbaden	15.828,92 €
Emmerich	Marcel		Bockgasse 2	89073	Ulm	21.875,64 €

Engstfeld	Stefan	Oststr. 41-43	40211	Düsseldorf	14.996,00 €
Erben	Reiner	Rathausplatz 1	86150	Augsburg	16.660,80 €
ERGO Versicherungsgruppe AG		ERGO-Platz 1	40198	Düsseldorf	15.000,00 €
Erichson	Wolfgang	Kornmarkt 5	69117	Heidelberg	14.644,00 €
Erikli	Nese	Rheinsteig 15	78462	Konstanz	11.095,29 €
EVWB2 GmbH		Hainbuchenring 9 - 11	82061	Neuried	14.300,00 €
Fecker	Björn	Altwall 25	28195	Bremen	12.419,00 €
Fegebank	Katharina	Burchardstraße 21	20095	Hamburg	26.540,28 €
Feldmayer	Martina	Schlossplatz 1-3	65183	Wiesbaden	16.512,04 €
Ferrari	Achim	Piusstr. 6	52066	Aachen	11.211,73 €
Flossbach von Storch AG		Ottoplatz 1	50679	Köln	68.548,00 €
Förster-Heldmann	Hildegard	Schlossplatz 1-3	65183	Wiesbaden	20.280,92 €
Fragemann	Per	Rosenthaler Str. 23	10119	Berlin	48.132,00 €
Franke	Anne	Maximilianeum	81627	München	14.013,00 €
Frederking	Dorothea	Domplatz 6-9	39104	Magdeburg	13.097,01 €
Freitag	Holger	Rathausplatz 3	45657	Recklinghausen	12.735,00 €
Freund	Daniel	Franzstraße 34	52064	Aachen	15.054,40 €
Frey	Antonia	Oststr. 41 - 43	40211	Düsseldorf	15.879,47 €
Frey	Josef	Spitalstr. 56	79539	Lörrach	12.594,86 €
Friedl	Patrick	Textorstraße 14	97070	Würzburg	16.745,00 €
Fritzen	Maria-Elisabeth	Düsternbrooker Weg 70	24105	Kiel	14.768,34 €
Frömmrich	Jürgen	Schlossplatz 1-3	65183	Wiesbaden	15.522,83 €
Fuchs	Barbara	Mathildenstraße 24	90762	Fürth	19.041,35 €
Führmann	Dietmar	Madamenweg 171	38118	Braunschweig	11.200,00 €
Gallina	Anna	Burchardstr. 19	20095	Hamburg	10.320,00 €
Ganser	Michael	Klessingweg 25	80997	München	10.300,00 €
Ganserer	Tessa	Hessestr. 4	90443	Nürnberg	14.076,00 €
Gastel	Matthias	Aicher Str. 2	70794	Filderstadt	25.148,00 €
Geese	Alexandra	Gangolfstr. 6	53111	Bonn	14.750,01 €
Gehring	Kai	Kopstadtplatz 13	45127	Essen	24.336,00 €
Gehring	Thomas	Kapellenplatz 1	87439	Kempten	24.972,00 €
Gelbhaar	Stefan	Prenzlauer Allee 22	10405	Berlin	14.104,00 €
Gerber	Daniel	Dr. Heinrichstraße 9	04317	Leipzig	10.998,36 €
Gesenhues	Jan-Niclas	Dr. Platz der Republik	11011	Berlin	15.673,10 €
Giegold	Sven	Oststr. 41-43	40211	Düsseldorf	13.509,00 €
Giesbert	Tim	Bahnstraße 50	45468	Mülheim an der Ruhr	15.064,00 €
Gießwein	Marcel	Bergerstraße 38	58452	Witten	11.512,00 €
GLS Gemeinschaftsbank eG		Christstraße 9	44789	Bochum	20.000,00 €
Goldbach	Eva	Marktplatz 35-37	36341	Lauterbach (Hessen)	14.728,92 €
Goldschmidt	Tobias	Mercatorstraße 3	24106	Kiel	11.762,78 €
Gorczyk	Adrianna	Ebertstraße 11	45879	Gelsenkirchen	10.199,45 €
Göring-Eckardt	Katrin	Platz der Republik 1	11011	Berlin	24.413,00 €
Grath	Martin	Konrad-Adenauer-Str. 12	70173	Stuttgart	12.231,50 €
Griepentrog	Ursula	Franzstraße 34	52064	Aachen	10.997,10 €
Gronemann	Vanessa	Schlossplatz 1-3	65183	Wiesbaden	21.665,98 €
Grundl	Erhard	In der Bürg 11	94315	Straubing	26.080,00 €
Grützmaker	Sabine	Platz der Republik	11011	Berlin	10.606,70 €
Gümbel	Eva Corina	Dr.phil. Hamburger Str. 37	22083	Hamburg	14.964,48 €
Günther	Katja	Drehbahn 36	20354	Hamburg	12.335,17 €
Günther	Wolfram	Kesselgasse 9	09599	Freiberg	11.154,52 €
Gurowietz	Wolfgang	Südwall 23	44137	Dortmund	11.081,46 €
Haarmann	Kerstin	Dietrichstraße 100	33104	Paderborn	10.150,00 €

## GRÜNE 2021

Habenschaden	Katrin		Marienplatz 8	80331	München	12.168,00 €
Habets	Boris		Am Hochwald 1	01324	Dresden	10.540,00 €
Häffner	Petra		Konrad-Adenauer-Str. 12	70173	Stuttgart	11.472,10 €
Hahn	Henrike		Rablstr. 26	81669	München	18.720,00 €
Hahn	Martin		Wiestorstr. 4	88662	Überlingen	10.140,48 €
Haidle	Ulf-Thilo	Dr.	Öschelbronner Weg 15	75223	Niefern- Öschelbronn	12.000,00 €
Hajduk	Anja Margarete Helene		Burchardstr. 21	20095	Hamburg	17.922,00 €
Haltaufderheide	Karen		Bergerstraße 38	58452	Witten	13.243,20 €
Hamburg	Julia Willie		Hannah-Arendt-Platz 1	30159	Hannover	13.635,96 €
Hammecke	Lucie		Rudolf-Renner-Str. 51	01159	Dresden	13.081,42 €
Hansen	Frank		Neumäuerstr. 39/2	74523	Schwäbisch Hall	121.200,00 €
Hartmann	Ludwig		Alte Bergstraße 400	86899	Landsberg am Lech	15.373,00 €
Haßelmann	Britta		Kavalleriestr. 26	33602	Bielefeld	26.630,00 €
Häusling	Martin		Kaiser-Friedrich-Ring 77	65185	Wiesbaden	14.556,67 €
Hebeler	Angela		Oststr. 41 - 43	40211	Düsseldorf	23.825,98 €
Heidbreder	Lea Marie	Dr.	Kaiser-Friedrich-Straße 3	55116	Mainz	10.965,77 €
Heinold	Monika		Alter Markt 9	24103	Kiel	23.376,26 €
Helke	Max		Neusser Straße 44	50670	Köln	13.253,16 €
Hengelage	Thomas		Inzlinger Str. '22D	79540	Lörrach	13.953,71 €
Hentschel	Thomas		Rossistr. 2	76437	Rastatt	10.460,12 €
Hercher	Axel		Eppinghofer Straße 39	45468	Mülheim an der Ruhr	12.359,91 €
Hermann	Winfried		Konrad-Adenauer-Str. 12	70173	Stuttgart	34.205,84 €
Herrmann	Clara		Frankfurter Allee 35-37	10247	Berlin	12.885,56 €
Herrmann	Monika		Frankfurter Allee 35-37	10247	Berlin	15.834,10 €
Herzberger-Fofana	Pierrette	Dr.	Franziskanerstraße 14	81669	München	13.866,00 €
Heyer-Stuffer	Anna		Heinrich-von-Tresckow-Str. 2-13	14467	Potsdam	15.850,00 €
Hiekel	Isabell		Oberkirchplatz 2	03046	Cottbus	14.594,40 €
Hiemeis	Christian		Maximilianeum	81675	München	17.722,00 €
Hinz	Priska		Weißadlergasse 9	35578	Wetzlar	23.067,12 €
Hoffmann	Bettina	Dr.	Bahnhofstr. 1	34590	Wabern	23.125,18 €
Hofielen	Gerd		Matterhornstraße 47	14129	Berlin	20.000,00 €
Hofmann	Markus		Reinhardstr. 2	36103	Flieden	14.608,92 €
Hofreiter	Anton	Dr.	Franziskanerstr. 14	81669	München	22.562,00 €
Hönel	Bruno		Beckergube 55-57	23552	Lübeck	13.578,00 €
IBC Solar AG			Am Hochgericht 10	96231	Bad Staffelstein	10.001,00 €
Ibold	Bernhard	Dr.	Johannes-Flintrop-Str. 6	40822	Mettmann	10.825,06 €
Jähnigen	Eva		Dr.-Külz-Ring 19	01067	Dresden	19.368,60 €
Janecek	Dieter		Platz der Republik 1	11011	Berlin	15.587,00 €
Janssen-Kucz	Meta		Hannah-Arendt-Platz 1	30159	Hannover	20.447,84 €
Janz	Anne		Sonnenberger Str. 2/2a	65193	Wiesbaden	10.560,00 €
Jasberg	Jennifer		Rathausmarkt 1	20095	Hamburg	14.165,18 €
JobRad GmbH			Heinrich-von-Stephan-Str. 13	79100	Freiburg im Breisgau	30.000,00 €
Kahl	Christph Alexander		Marienburger Str. 17	50968	Köln	40.000,00 €
Kappert-Gonthier	Kirsten	Dr.	Altenwall 25	28195	Bremen	17.814,12 €
Katzenstein	Hermino		Hauptstraße 20	69151	Neckargemünd	14.192,80 €
Kaufmann	Frank Peter		Frankfurter Straße 53	63128	Dietzenbach	14.779,00 €
Kekeritz	Uwe		Platz der Republik 1	11011	Berlin	31.882,00 €
Keller	Ska		Berliner Str. 17	14547	Beelitz	22.407,89 €
Kerstan	Jens Hinrich		Neuenfelder Straße 19	21109	Hamburg	26.293,12 €
Keul	Katja		Gartenstr. 2	31655	Stadthagen	19.758,00 €

Keymis	Oliver		Platz des Landtags 1	40221	Düsseldorf	21.966,96 €
Kindler	Sven-Christian		Senior-Blumenberg-Gang 1	30159	Hannover	17.683,00 €
Kinkel	Kaya		Schlossplatz 1-3	65183	Wiesbaden	19.431,42 €
Kleemann	Ulrich	Dr.	Willi-Hörter-Platz 1	56068	Koblenz	11.898,29 €
Klein-Schmeink	Maria		Windthorstr. 7	48143	Münster	24.682,68 €
Klomp	Heiner		Sachsenhausener Str. 1A	16515	Oranienburg	17.328,40 €
Klinkicht	Michael		Schulstraße 1	41460	Neuss	10.120,00 €
Klocke	Arndt		Ebertplatz 23	50668	Köln	28.057,00 €
Klose	Kai		Kaiser-Friedrich-Ring 77	65185	Wiesbaden	24.117,12 €
Kniestedt	Carla		Pestalozzistraße 22	17268	Templin	15.847,40 €
Knoblauch	Paul		Rückertstraße 6	97421	Schweinfurt	16.459,00 €
Knopf	Heiko		Platz vor dem Neuen Tor 1	10115	Berlin	11.177,57 €
Knuth	Joschka		Düsternbrooker Weg 70	24105	Kiel	14.708,34 €
Kofbinger	Anja		Friedelstraße 58	12047	Berlin	13.169,24 €
Köhler	Claudia		Maximilianeum	81675	München	13.787,40 €
Kössler	Georg P.		Braunschweiger Str. 71	12055	Berlin	13.424,00 €
Kotting-Uhl	Sylvia		Sophienstr. 58	76133	Karlsruhe	18.112,00 €
Krahl	Andreas		Buxbaumgasse 2	82362	Weilheim	14.995,67 €
Krebs	Petra		Konrad-Adenauer-Str. 12	70173	Stuttgart	11.158,44 €
Krebs	Silke		Berger Allee 25	40213	Düsseldorf	10.812,00 €
Kretschmann	Winfried		Konrad-Adenauer-Str. 12	70173	Stuttgart	21.977,27 €
Krickel	Werner		Franzstr. 34	52064	Aachen	16.783,72 €
Krischer	Andreas		Bismarckstraße 16	52351	Düren	11.907,70 €
Krischer	Oliver		Franzstraße 34	52064	Aachen	20.152,00 €
Krohn	Caroline		Weissadlergasse 9	35578	Wetzlar	13.760,20 €
Krumwiede-Steiner	Franziska		Eppinghofer Straße 39	45468	Mühlheim an der Ruhr	10.381,46 €
Krüppel	Swenja		Schulstraße 1	41460	Neuss	10.155,57 €
Kuhfuß	Kathleen		Hermannstr. 6	09111	Chemnitz	14.205,00 €
Kühn	Christian		Poststr. 2-4	72072	Tübingen	14.553,60 €
Kühn	Stephan		Bischofsplatz 6	01097	Dresden	14.088,00 €
Kuhnt	Dorit		Düsternbrooker Weg 104	24105	Kiel	13.824,60 €
Künast	Renate		Platz der Republik 1	11011	Berlin	26.742,38 €
Kurth	Markus		Königswall 8	44137	Dortmund	20.388,00 €
Kurz	Sanne		Maximilianeum	81627	München	13.062,00 €
Lagodinsky	Sergey		Pappelallee 82	10437	Berlin	20.418,00 €
Lange	Helga		Graebestraße 18	33790	Halle (Westf.)	12.110,00 €
Langensiepen	Katrin		Odeonstr. 4	30159	Hannover	26.834,00 €
Langhorst	Ulrich		Königswall 8	44137	Dortmund	20.756,38 €
Lazar	Monika		Platz der Republik 1	11011	Berlin	18.715,00 €
Legel-Wood	Birgit		Bergerstraße 38	58452	Witten	11.640,00 €
Lehmann	Sven		Platz der Republik 1	11011	Berlin	26.359,48 €
Leidig	Ute	Dr.	Konrad-Adenauer-Str. 12	70173	Stuttgart	15.187,41 €
Lemke	Steffi		Platz der Republik 1	11011	Berlin	14.712,00 €
Lenz	Ulrich		Haaggasse 16	93047	Regensburg	20.360,00 €
Leveringhaus	Thorsten		Ober-Beerbacher-Str.24	64342	Seeheim-Jugendheim	15.911,92 €
Limburg	Helge		Hannah-Arendt-Platz 1	30159	Hannover	14.099,13 €
Lindlohr	Andrea		Bahnhofstr. 31	73728	Esslingen am Neckar	17.844,30 €
Lindner	Tobias	Dr.	Platz der Republik 1	11011	Berlin	20.732,03 €
Lippmann	Valentin		Bernhard-von-Lindenau-Platz 1	01067	Dresden	11.691,66 €
Liste-Frinker	Dasgmar		Johannes-Rau-Platz	42269	Wuppertal	10.530,00 €
Lorenzen	Dominik		Rathausmarkt 1	20095	Hamburg	13.362,50 €
Lucha	Manfred		Konrad-Adenauer-Str. 12	70173	Stuttgart	18.619,21 €

GRÜNE 2021

Lüddemann	Cornelia		Domplatz 6-9	39104	Magdeburg	25.201,63 €
Luebbers	Andreas		Moorweg 9 a	24640	Schmalfeld	15.480,00 €
Maier	Alexander		Kirchstr. 22	73033	Göppingen	13.567,44 €
Marquardt	Erik		Schnellerstraße 22	12439	Berlin	21.334,00 €
Märtens	Gesine	Dr.	Hansastraße 4	01097	Dresden	11.140,00 €
Martin	Felix		Marktplatz 17	37269	Eschwege	15.103,92 €
Marwein	Thomas		Konrad-Adenauer-Str. 12	70173	Stuttgart	11.272,44 €
May	Daniel		Wildunger Landstraße 1	34497	Korbach	21.538,72 €
Meier	Katja		Bernhard-von-Lindenau-Platz 1	01067	Dresden	23.436,90 €
Meister	Olaf		Alte Salbke 89	39112	Magdeburg	11.533,88 €
Melcher	Christin		Bernhard-von-Lindenau-Platz 1	01067	Dresden	10.948,36 €
Menge	Susanne		Friedensplatz 4	26122	Oldenburg	15.810,13 €
Meyer	Christian		Hannah-Arendt-Platz 1	30159	Hannover	18.496,76 €
Mihalic	Irene	Dr.	Ebertstraße 28	45879	Gelsenkirchen	14.151,96 €
Mistol	Jürgen		Max-Planck-Straße 1	81675	München	17.599,00 €
Mitsch	Angelika		Im Rosengarten 16	64646	Heppenheim (Bergstraße)	10.749,20 €
Möller	Olaf		Lutherstraße 5	99084	Erfurt	11.486,88 €
Monatzeder	Josef		Maximilianeum	81675	München	17.591,00 €
Moritz	Harald		Niederkirchner Str. 5	10111	Berlin	13.784,00 €
Mostofizadeh	Mehrdad		Kopstadtplatz 13	45127	Essen	10.452,00 €
Müller	Claudia		Alter Markt 7	18439	Stralsund	23.188,00 €
Müller	Hans-Jürgen		Marktgasse 12	37213	Witzenhausen	14.912,26 €
Müller	Kai		Sonnleiten 37	87600	Kaufbeuren	37.680,53 €
Müller	Karin		Sickingenstrasse 7-9	34117	Kassel	18.893,56 €
Müller-Gemmeke	Beate		Gartenstraße 18	72764	Reutlingen	30.051,92 €
Münchner Rückversicherung	Munich Re		Königinstr. 107	80802	München	15.000,00 €
Nestle	Ingrid		Platz der Republik 1	11011	Berlin	17.248,00 €
Neuling	Walter		Meierstr. 17	32756	Detmold	12.120,00 €
Neumann	Christoph		Südwall 23	44137	Dortmund	11.047,09 €
Neumann	Hannah	Dr.	Münsterlandstraße 33	10317	Berlin	11.433,00 €
Niemann	Jutta		Gelbinger Gasse 87	74523	Schwäbisch Hall	11.324,55 €
Niemann-Hollatz	Birgit		Blessenstätte 23a	33330	Gütersloh	20.227,40 €
Nienaß	Niklas Hendrik		Wismarsche Str. 3	18057	Rostock	22.218,56 €
Nimmermann	Philipp		Düsternbrooker Weg 104	24105	Kiel	12.860,00 €
Nonnemacher	Ursula		Muselowstr. 2	14612	Falkensee	24.772,00 €
Nouripour	Omid		Platz der Republik 1	11011	Berlin	14.208,00 €
Oehlen	Albert		Bleibtreustr. 45	10623	Berlin	12.000,00 €
OHB System AG			Universitätsallee 27 - 29	28359	Bremen	11.000,00 €
Olschowki	Petra		Königstraße 78	70173	Stuttgart	25.690,26 €
Oltmann	Jörn		John-F.-Kennedy-Platz	10825	Berlin	14.030,00 €
Osei	Christina		Platz des Landtags 1	40221	Düsseldorf	12.372,00 €
Osgyan	Verena		Max-Planck-Straße 1	81675	München	13.167,60 €
Otto	Andreas		Raumerstraße 24	10437	Berlin	14.757,60 €
Özdemir	Cem		Platz der Republik 1	11011	Berlin	18.372,00 €
Pakulat	Sabine		Ebertplatz 23	50668	Köln	10.021,38 €
Pancescu	Dragos		Hannah-Arendt-Platz 1	30159	Hannover	14.527,96 €
Pargent	Tim		Kirchgasse 20	95444	Bayreuth	15.371,00 €
Partsch	Jochen		Lauteschlägerstr. 38	64289	Darmstadt	10.960,00 €
Paul	Josefine		Windthorststr. 7	48143	Münster	16.176,00 €
Paulus	Jutta		Stangenbrunnengasse 15	67433	Neustadt	24.002,40 €
Paus	Lisa		Windscheidstraße 16	10627	Berlin	19.989,24 €
Penk	Rainer		Kolonnenstr. 53	10829	Berlin	11.240,00 €

Peters	Burkhard		Marktstraße 8	23879	Mölin	14.534,34 €
Petersdotter	Lasse		Düsternbrooker Weg 70	24105	Kiel	15.208,34 €
Pewny	Sebastian		Diekampstraße 37	44787	Bochum	10.008,17 €
Pfeiffer	Martin	Dr.	Luitpoldstraße 17	96052	Bamberg	12.019,89 €
Philipp	Udo		Düsternbrooker Weg 64	24105	Kiel	46.127,20 €
Pieroth-Manelli	Catherina		Hauptstraße 8	10827	Berlin	10.371,80 €
Pix	Reinhold		Rehlingstr. 16a	79100	Freiburg im Breisgau	11.301,00 €
Plank	Leo	Dr.	Maximilianstraße 11	80539	München	44.800,00 €
Polat	Filiz		Hasestr. 41a	49074	Osnabrück	24.277,40 €
Pollmann	Michael		Neuenfelder Straße 19	21109	Hamburg	14.500,00 €
Pop	Ramona		Niederkirchnerstr. 5	10111	Berlin	17.000,00 €
Poreski	Thomas		Konrad-Adenauer-Str. 12	70173	Stuttgart	11.650,44 €
Ramette	Paul-Yves		Johannes-Rau-Platz 1	42269	Wuppertal	12.240,00 €
Raschke	Benjamin		Lindenstraße 12/13	15907	Lübben	17.354,84 €
Reckin	Jürgen Walter		Mollenstorfer Weg 2	17217	Penzlin	53.000,00 €
Rehda	Klaus		Leipziger Straße 58	39112	Magdeburg	14.430,00 €
Rehm	Florian		Neuer Weg 9	38302	Wolfenbüttel	50.001,00 €
Reintke	Terry		Ebertstraße 28	45879	Gelsenkirchen	24.080,00 €
Remlinger	Stefanie		Meyerbeerstraße 30	13088	Berlin	15.082,78 €
Remmel	Johannes		Löhrstraße 7	57072	Siegen	10.168,00 €
Reuter	Ingrid		Königswall 8	44137	Dortmund	24.716,00 €
Rickes	Roland		Am Rübezahlwald 7	51469	Bergisch Gladbach	10.251,65 €
Ritter	Sebastian	Dr.	Philosophenweg 2	47051	Duisburg	14.191,40 €
Rohde	Rebecca		Am Glockenbach 3	80469	München	12.650,00 €
Rohse	Uwe H. Gustav		Neuer Wall 80	20354	Hamburg	20.600,00 €
Rösler	Markus	Dr.	Konrad-Adenauer-Str. 12	70173	Stuttgart	14.600,16 €
Rößner	Tabea		Platz der Republik 1	11011	Berlin	21.870,34 €
Rostock	Clemens		August-Bebel-Straße 24	16816	Neuruppin	16.510,74 €
Roth	Claudia		Katharinengasse 34	86150	Augsburg	23.972,00 €
Rothe-Beinlich	Astrid		Zum Güterbahnhof 20	99085	Erfurt	24.278,60 €
Rottmann	Manuela		Kissinger Str. 7	97762	Hammelburg	24.582,91 €
Roughani	Amir		Joseph-Dollinger-Bogen 28	80807	München	23.900,00 €
Rüffer	Corinna		Jüdemerstraße 16	54290	Trier	26.670,00 €
Runge	Martin	Dr.	Maximilianeum	81627	München	11.472,00 €
Rüße	Norwich		Platz des Landtags 1	40221	Düsseldorf	16.250,00 €
Saebel	Barbara		Langewingertstr. 13	76275	Ettlingen	11.177,85 €
Salomon	Alexander		Konrad-Adenauer-Str. 12	70173	Stuttgart	13.150,44 €
Sarrazin	Manuel		Burchardstr. 21	20095	Hamburg	13.770,00 €
Saynisch	Andrea		Hindenburg Str. 35	51643	Gummersbach	12.559,20 €
Schaefer	Maike	Dr.	Altenwall 25	28195	Bremen	13.130,76 €
Schäffer	Marie		Benzstr. 4	14482	Potsdam	15.194,40 €
Schäffer	Verena		Bergerstraße 38	58452	Witten	11.661,00 €
Schauder	Lukas		Wilhelmstraße 6	65719	Hofheim am Taunus	14.266,92 €
Schauws	Ulle		Platz der Republik 1	11011	Berlin	23.448,00 €
Scheidt	Hildegard		Franzstraße 34	52064	Aachen	12.189,74 €
Schellenberg	Maren		Kirchstr. 1/3	14163	Berlin	14.640,00 €
Schellhammer	Pia		Kaiser-Friedrich-Straße 3	55116	Mainz	12.485,00 €
Schels	Sebastian		Kumpfmühler Str. 5	93047	Regensburg	250.000,00 €
Schelte	Holger		Lambertusplatz 1	44575	Castrop-Rauxel	12.440,00 €
Schleenbecker	Katrin		Liebigstraße 83	35392	Gießen	14.728,92 €
Schloemer	Verena		Philippstr. 27	52349	Düren	12.581,00 €

GRÜNE 2021

Schmidt	Florian	Yorckstr. 4-11	10965	Berlin	15.561,00 €
Schmidt	Frithjof	Diekampstr. 37	44787	Bochum	18.402,00 €
Schmidt	Mirjam Luise	Schloßplatz 1-3	65183	Wiesbaden	14.907,68 €
Schmidt	Moritz	Wolgaster Str. 130 b	17489	Greifswald	1.000.300,00 €
Schmidt	Stefan	Wolwürgergasse 23	93047	Regensburg	21.062,94 €
Schmitt-Promny	Karin	Franzstraße 34	52064	Aachen	11.671,36 €
Schmitz	Thomas	Bergerstraße 38	58452	Witten	12.138,00 €
Schneeloch	Sandra	Ebertplatz 23	50668	Köln	13.202,51 €
Schneidewind-Hartnagel	Charlotte	Obere Mauergasse 60	97980	Bad Mergentheim	17.416,00 €
Schnor	Thilo	Eiland 10	42651	Solingen	11.518,25 €
Schoch	Alexander	Theodor-Ludwig-Str. 24-26	79312	Emmendingen	12.951,04 €
Schrag	Hermann	Franziskanerstr. 14	81669	München	49.956,80 €
Schrag	Ursula	Franziskanerstr. 14	81669	München	49.873,24 €
Schubert	Franziska	Berliner Str. 31	02826	Görlitz	20.696,00 €
Schuett	Sven	Kornblumenweg 14 a	81545	München	26.200,00 €
Schuhknecht	Stephanie	Katharinengasse 34	86150	Augsburg	19.165,87 €
Schulz-Asche	Kordula	Platz der Republik 1	11011	Berlin	19.354,93 €
Schulze	André	Friedelstraße 58	12047	Berlin	10.732,80 €
Schulze	Katharina	Winzererstraße 27	80797	München	16.737,00 €
Schulz-Hendel	Detlev	Hannah-Arendt-Platz 1	30159	Hannover	17.767,54 €
Schuurman	Steven	Stationsplein 45	3031	AK Rotterdam (Niederlande)	1.250.000,00 €
Schwamberger	Anna	Bischof-Senestrey-Str. 8	95671	Bärau	17.905,00 €
Schwarz	Andrea	Melanchthonstraße 36	75015	Bretten	11.380,24 €
Schwarz	Andreas	Konrad-Adenauer-Str. 12	70173	Stuttgart	18.735,81 €
Schwarz	Antonis	Schinkestraße 9	12047	Berlin	510.600,00 €
Sckerl	Hans-Ulrich	Hauptstraße 23	69469	Weinheim	13.111,37 €
Seemann	Stefanie	Konrad-Adenauer-Str. 12	70173	Stuttgart	13.380,78 €
Seilbeck	Robert	Bauernweg 5	85640	Putzbrunn	10.300,00 €
Sengl	Gisela	Ludwigstraße 20	83278	Traunstein	11.339,00 €
Sick-Thies	Dorothea	Alpenstr. 22 a	82319	Starnberg	20.000,00 €
Siegert	Gabriel	Philosophenweg 2	47051	Duisburg	10.981,00 €
Siegesmund	Anja	Schillergäßchen 5	07745	Jena	18.491,96 €
Siekmann	Florian	Maximilianeum	81675	München	18.003,00 €
Siemes	Hajo	Brandenberger Str. 36	41065	Mönchengladbach	12.694,16 €
Sirin	Nazan	Philosophenweg 2	47051	Duisburg	12.969,85 €
Sixt GmbH & Co. Autovermietung KG		Zugspitzstr. 1	82049	Pullach i. Isartal	50.001,00 €
Sowa	Ursula	Markusplatz 6	96047	Bamberg	20.400,00 €
Spallek	Anne-Monika	Dr. Platz der Republik 1	11011	Berlin	16.035,00 €
Speier	Christoph	Gymnasiumstraße 23	65589	Hadamar	13.506,49 €
Splett	Gisela	Dr. Breslauer Str. 43 d	76139	Karlsruhe	11.263,76 €
Stahmann	Anja	Bahnhofsvorplatz 29	28195	Bremen	10.830,96 €
Staudte	Miriam	Hannah-Arendt-Platz 1	30159	Hannover	13.606,36 €
Steinberger	Rosi	Regierungsstraße 545	84028	Landshut	20.321,79 €
Steinhoff	Bernd	Berliner Straße 57	14169	Berlin	10.398,84 €
Stein-Ulrich	Angela	Schulstraße 1	41460	Neuss	10.003,46 €
Strehl	Dietmar	Rudolf-Hilferding-Platz 1	28195	Bremen	14.239,00 €
Strehlau-Thomas	Ines	Op de Weid 2	25491	Hettingen	14.047,24 €
Strengmann-Kuhn	Wolfgang	Dr. Domstraße 87	63067	Offenbach	19.545,18 €
Striegel	Sebastian	Domplatz 6-9	39104	Magdeburg	18.631,46 €
Stümpfig	Martin	Lindenberg 18	91555	Feuchtwangen	12.426,00 €
Stumpp	Margit	Schnaitheimer Str. 40	89520	Heidenheim	22.030,00 €
Südzucker AG Mannheim/Ochsenfurt		Maximilianstraße 10	68165	Mannheim	20.000,00 €

GRÜNE 2021

Szczepanski	Bernd		Berthelsdorfer Str. 9	12043	Berlin	17.085,50 €
Taschner	Stefan	Dr.	Münsterlandstr. 33	10317	Berlin	10.544,20 €
Tebbe	Petra		Bahnhofstr. 16	33102	Paderborn	14.092,40 €
Tertocha	Peter		Ebertstraße 11	45879	Gelsenkirchen	12.885,30 €
Tietze	Andreas	Dr.	Düsternbrooker Weg 70	24105	Kiel	14.532,42 €
Tjarks	Anjes	Dr.	Alter Steinweg 4	20459	Hamburg	28.096,08 €
Tok	Tayfun		Schillerstraße 16	71672	Marbach a. Neckar	13.984,91 €
Tomiak	June		Niederkirchnerstr. 5	10111	Berlin	14.333,92 €
Torp	Silke	Dr.	Düsternbrooker Weg 64	24105	Kiel	12.336,72 €
Touré	Aminata		Düsternbrooker Weg 70	24105	Kiel	17.377,14 €
Triebel	Gabriele		Hintere Salzgasse 11	86899	Landsberg am Lech	12.385,26 €
TripleA GmbH			Nordkanalstraße 28	20097	Hamburg	25.000,00 €
Trittin	Jürgen		Platz der Republik 1	11011	Berlin	25.718,46 €
Union Asset Management Holding AG			Weißfrauenstraße 7	60311	Frankfurt am Main	10.001,00 €
Vandrey	Petra	Dr.	Niederkirchnerstr.5	10111	Berlin	11.663,00 €
Verband der Bayerischen Metall- und Elektroindustrie e. V. (vbm)			Max-Joseph-Str. 5	80333	München	50.001,00 €
Verband der chemischen Industrie e. V.			Mainzer Landstraße 55	60329	Frankfurt am Main	42.000,00 €
Verband der Metall- und Elektroindustrie Baden-Württemberg e.V.			Türlenstr. 2	70191	Stuttgart	45.000,00 €
Verband der Metall- und Elektroindustrie Nordrhein-Westfalen			Uerdinger Str. 58 - 62	40474	Düsseldorf	25.000,00 €
Verlinden	Julia	Dr.	Auf dem Wüstenort 4/5	21335	Lüneburg	26.725,58 €
Viehoff	Eva		Hannah-Arendt-Platz 1	30159	Hannover	17.799,96 €
Vogel	Axel		Heinrich-von-Tresckow-Str. 2-13	14467	Potsdam	25.926,72 €
Vogelpohl	Norbert		Coesfelder Straße 15	48249	Dülmen	10.580,00 €
von Ammon	Sebastian		Burgplatz 5	99423	Weimar	21.895,36 €
von Dassel	Stephan		Mathilde-Jacob-Platz 1	10551	Berlin	18.141,24 €
von der Beck	Sabine		Burgstraße 85	44651	Herne	13.657,44 €
von Gizycki	Thomas		Alter Markt 1	14467	Potsdam	15.434,40 €
von Holtz	Ottmar		Jakobistraße 15	31134	Hildesheim	17.106,00 €
von Kalben	Erika		Düsternbrooker Weg 70	24105	Kiel	30.464,81 €
von Notz	Konstantin		Marktstraße 8	23879	Mölin	18.767,43 €
von Spiczak-Brzezinski	Anna		Philosophenweg 2	47051	Duisburg	17.948,50 €
von Vogel	Alexander	Dr.	Hamburger Straße 37	22083	Hamburg	21.475,92 €
von Wachter	Matthias		Potschappler Str. 4b	01189	Dresden	13.310,00 €
Voß	Bernd		Düsternbrooker Weg 70	24105	Kiel	14.948,34 €
Wagener	Bert	Dr.	Lambertusplatz 1	44575	Castrop-Rauxel	21.120,00 €
Wagener	Robin		Platz der Republik 1	11011	Berlin	13.444,56 €
Wagner	Daniela		Platz der Republik 1	11011	Berlin	18.761,60 €
Wagner	Mathias		Schlossplatz 1-3	65183	Wiesbaden	15.715,98 €
Wahl	Laura		Michaelisstraße 15	99084	Erfurt	16.841,86 €
Waldbüßer	Armin		Hauptstraße 3	74182	Obersulm-Sülzbach	10.466,29 €
Walker	Thekla		Konrad-Adenauer-Str. 12	70173	Stuttgart	16.976,40 €
Walter	Sebastian		Nollendorfstr. 35	10777	Berlin	16.931,80 €
Waltheim	Britta		Rathausplatz 2	90403	Nürnberg	11.700,00 €
Walther	Katy		Bahnstraße 3	63225	Langen	15.677,51 €
Weber	Ralf-Peter	Dr.	Ferdinand-von-Schill-Str. 37	06844	Dessau-Roßlau	11.272,33 €
Wehinger	Dorothea		Ekkehardstr. 10	78224	Singen	10.827,20 €
Weigand	Sabine	Dr.	Maximilianeum	81675	München	15.860,51 €
Weilandt	Mathias		Wettinger Platz 10	01067	Dresden	13.020,00 €



## GRÜNE 2021

Weißler	Sabine	Mathilde-Jacob-Platz 1	10551	Berlin	16.032,24 €
Wendling-Lenz	Gisela	Haaggasse 16	93047	Regensburg	20.360,00 €
Wenzel	Stefan	Hannah-Arendt-Platz 1	30159	Hannover	20.331,70 €
Wesener	Daniel	Niederkirchnerstr. 5	10111	Berlin	15.456,53 €
WestfalenWIND GmbH		Leihbühl 21	33165	Lichtenau	20.000,00 €
Wetzel	Lothar-Wolfgang	Innere Schneeberger Str. 16	08056	Zwickau	23.268,62 €
Wild	Martina	Rathausplatz 1	86150	Augsburg	15.088,25 €
Windkraft Schonach GmbH		Gartenstraße 1	78136	Schonach im Schwarzwald	11.000,00 €
Windpower Beteiligungs-GmbH & Co. KG		Prüfening Str. 20	93049	Regensburg	10.100,00 €
Wolkowski	Boris	Dr. Brandenberger Str. 36	41065	Mönchengladbach	21.726,60 €
wpd onshore GmbH & Co. KG		Stephanitorsbollwerk 3	28217	Bremen	29.000,00 €
Wurff	Andreas	Brandenberger Str. 36	41065	Mönchengladbach	10.360,00 €
Zentis	Gudrun	Bismarckstr. 16	52351	Düren	18.214,37 €
Zeybek	Yazgülü	Oststr. 41 - 43	40211	Düsseldorf	12.238,23 €
Zickenheiner	Gerhard	Spitalstraße 56	79539	Lörrach	15.358,00 €
Ziller	Stefan	Heinrich-Grüber-Straße 12	12621	Berlin	16.046,88 €
Zimmer	Elke	Kaiserring 38	68161	Mannheim	14.566,80 €
Zschocke	Volkmar	Brühl 51	09111	Chemnitz	13.142,92 €
Zwanziger	Christian	Wasserturmstraße 8	91054	Erlangen	14.876,00 €

**C. Unternehmenstätigkeit (§ 19a Abs. 4 PartG)**

Ein entsprechender Ausweis entfällt.

**D. Anzahl der Mitglieder zum 31. Dezember des Rechnungsjahres (§ 24 Abs. 10 PartG)**

Am 31. Dezember des Rechnungsjahres waren 125.737 Personen Mitglieder der Partei.

**E. Politischen Jugendorganisationen zweckgebunden zugewandte öffentliche Zuschüsse (§ 24 Abs. 12 PartG)**

Im Rechnungsjahr wurden der politischen Jugendorganisation "Grüne Jugend" der Partei 757.810,53 € öffentliche Zuschüsse zweckgebunden zugewandt. Sie sind gemäß § 24 Abs. 12 PartG bei der Einnahme- und Ausgaberechnung der Partei unberücksichtigt geblieben.

**Nebenorganisation**

In Nordrhein-Westfalen bei den Kreisverbänden (Dortmund, Lippe und Siegen-Wittgenstein) handelt es sich bei der "Grünen Jugend" um Nebenorganisationen. Diesen wurden im Rechnungsjahr öffentliche Zuschüsse in Höhe von insgesamt 6.146,06 € zweckgebunden zugewandt. Sie sind gemäß § 24 Abs. 12 PartG bei der Einnahme- und Ausgaberechnung der Partei unberücksichtigt geblieben. Diese Jugendorganisationen sind weder rechtlich noch organisatorisch Teil der Partei. Daher sind deren Einnahmen und Ausgaben sowie deren Vermögen insgesamt nicht im vorliegenden Rechenschaftsbericht enthalten.

GRÜNE 2021

## **F. Erläuterungen**

### **I. Erläuterung zur Rechnungslegung allgemein**

Mit dem vorliegenden Rechenschaftsbericht für das Jahr 2021 gibt der Vorstand der Partei nach den Vorschriften des Gesetzes über die politischen Parteien (Parteiengesetz – PartG) in der Fassung der Bekanntmachung vom 31. Januar 1994 (BGBl I S. 149), zuletzt geändert durch Artikel 4 des Gesetzes vom 10. August 2021 (BGBl I S. 3436), wahrheitsgemäß und nach bestem Wissen und Gewissen öffentlich Rechenschaft über die Herkunft und die Verwendung der Mittel sowie über das Vermögen der Partei zum Ende des Kalenderjahres (Rechnungsjahres).

Dem Rechenschaftsbericht ist gemäß § 24 Abs. 9 PartG eine Zusammenfassung vorangestellt.

In den Rechenschaftsbericht der Gesamtpartei sind gemäß § 24 Abs. 3 Satz 1 PartG die Rechenschaftsberichte jeweils getrennt nach Bundesverband und Landesverband sowie die Rechenschaftsberichte der nachgeordneten Gebietsverbände je Landesverband aufgenommen worden. Die Landesverbände und die ihnen nachgeordneten Gebietsverbände haben gemäß § 24 Abs. 3 Satz 2 PartG ihren Rechenschaftsberichten eine lückenlose Aufstellung aller Zuwendungen je ZuwenderIn mit Namen und Anschrift beigefügt. Der Bundesverband hat diese Aufstellungen zur Ermittlung der jährlichen Gesamthöhe der Zuwendungen je ZuwenderIn zusammengefasst.

Sach-, Werk- und Dienstleistungen, die Parteien außerhalb eines Geschäftsbetriebes üblicherweise unentgeltlich zur Verfügung gestellt werden, sind gemäß § 26 Abs. 4 Satz 2 PartG als Einnahmen unberücksichtigt geblieben.

Von der in § 28 Abs. 1 PartG eingeräumten Möglichkeit, in der Vermögensbilanz allein Vermögensgegenstände mit einem Anschaffungswert von im Einzelfall mehr als 5.000 € (inkl. Umsatzsteuer) aufzuführen, ist bei den Landesverbänden Berlin, Brandenburg, Bremen, Hamburg, Mecklenburg-Vorpommern, Niedersachsen, Rheinland-Pfalz, Saarland, Sachsen, Sachsen-Anhalt und Thüringen Gebrauch gemacht worden.

Von der in § 28 Abs. 3 PartG Gliederungen unterhalb der Landesverbände eingeräumten Möglichkeit, Einnahmen und Ausgaben im Jahr des Zu- beziehungsweise Abflusses zu verbuchen, auch wenn die jeweiligen Forderungen beziehungsweise Verbindlichkeiten bereits im Vorjahr entstanden sind, ist Gebrauch gemacht worden.

Im Übrigen sind alle Einnahmen, Ausgaben und Vermögenswerte vollständig in den Rechenschaftsbericht aufgenommen.

Vermögensgegenstände sind gemäß § 28 Abs. 2 Satz 1 PartG mit den Anschaffungs- und Herstellungskosten vermindert um planmäßige Abschreibungen angesetzt worden. Im Bereich des Haus- und Grundvermögens sind gemäß § 28 Abs. 2 Satz 2 PartG keine planmäßigen Abschreibungen erfolgt.

Im Übrigen wurden die handelsrechtlichen Vorschriften über die Rechnungslegung, insbesondere zu Ansatz und Bewertung von Vermögensgegenständen, beachtet, soweit sie gemäß § 24 Abs. 2 PartG entsprechend gelten.

## II. Erläuterungen zur Vermögensbilanz

### 1. Auflistung der Beteiligungen an Unternehmen nach § 24 Abs. 6 Nr. 1 A. II. 1 PartG sowie deren im Jahresabschluss aufgeführten unmittelbaren und mittelbaren Beteiligungen (§ 24 Abs. 7 Nr. 1 PartG)

Beteiligungen an Unternehmen nach § 24 Abs. 6 Nr. 1. A. II. 1. PartG:

Name	Sitz	Anteil des Nominalkapitals	Höhe des Nominalkapitals	Höhe des Anteils am Kapital	Eigenkapital	Ergebnis des letzten Geschäftsjahres, für das ein Jahresabschluss vorliegt
		%	€	€	€	€
Viernheimer Solarstrom GbR	Viernheim	2,8995	35.267,76	1.022,58	k.A. *	10.229,10**

\* Die Unternehmen erstellen lediglich eine Einnahmen- und Ausgabenüberschussrechnung.

\*\* Bis zur Abgabe des Rechenschaftsberichtes der Partei 2021 lag kein Betriebsergebnis aus dem Jahr 2021 vor, so dass der Wert aus dem Jahr 2020 zu Grunde liegt.

GRÜNE 2021

**2. Benennung der Hauptprodukte von Medienunternehmen, soweit Beteiligungen an diesen bestehen (§ 24 Abs. 7 Nr. 2 PartG)**

Es bestehen keine Beteiligungen der Partei an Medienunternehmen. Ein entsprechender Ausweis entfällt daher.

**3. Bewertung des Haus- und Grundvermögens und der Beteiligungen an Unternehmen nach dem Bewertungsgesetz (§ 24 Abs. 7 Nr. 3 PartG)****3.1 Haus- und Grundvermögen**

Nach § 24 Abs. 7 Nr. 3 PartG ist eine Neubewertung des Haus- und Grundvermögens im Abstand von fünf Jahren nach dem Bewertungsgesetz vorzunehmen. Die letzte Neubewertung erfolgte für den Rechenschaftsbericht zum 31.12.2017 und danach betrug der Wert des Haus- und Grundvermögens der Partei insgesamt 9.247.874,58 €.

- a) Das Haus- und Grundvermögen der Bundesgeschäftsstelle, Platz vor dem neuen Tor 1 in 10115 Berlin, wird aus grundbuchrechtlichen Gründen im Treuhandvermögen, das von dem Vermögensverwaltungsverein der Bundespartei BÜNDNIS 90/DIE GRÜNEN e.V. verwaltet wird, erfasst.
- b) Das Haus- und Grundvermögen des Landesverbandes Schleswig-Holstein, Wilhelminenstraße 18 in 24103 Kiel, wird im Treuhandvermögen, das von dem Vermögensverwalterverein der Landespartei DIE GRÜNEN e.V. verwaltet wird, erfasst.
- c) Das Haus- und Grundvermögen des Landesverbandes Nordrhein-Westfalen, Oststraße 41-43 in 40211 Düsseldorf, wird im Treuhandvermögen, das von dem Vermögensverwalterverein des Landesverbandes Nordrhein-Westfalen der Partei BÜNDNIS 90/DIE GRÜNEN e.V. verwaltet wird, erfasst.
- d) Das Haus- und Grundvermögen des Landesverbandes Niedersachsen, Odeonstraße 4 in 30159 Hannover, wird im Vermögen der Partei BÜNDNIS 90/DIE GRÜNEN Landesverband Niedersachsen in Hannover erfasst.

Zu den einzelnen Bewertungen verweisen wir auf unseren Rechenschaftsbericht 2017.

Die nächste Bewertung des Haus- und Grundvermögens der Partei nach dem Bewertungsgesetz erfolgt im Rechenschaftsbericht 2022.

**3.2. Beteiligungen an Unternehmen**

Die letzte Bewertung der Beteiligungen erfolgte mit dem Rechenschaftsbericht 31.12.2017 und sie hat zu keinen Abweichungen im Vergleich zum Ausweis im Rechenschaftsbericht geführt. Die Beteiligungen werden in aller Regel aus politischer Überzeugung und nicht aus wirtschaftlichen Erwägungen von Untergliederungen von BÜNDNIS 90/DIE GRÜNEN gehalten.

**III. Erläuterungen der Sonstigen Einnahmen**

- 1. Aufgliederung und Erläuterung der Sonstigen Einnahmen, die bei einer der in § 24 Abs. 3 PartG aufgeführten Gliederungen mehr als 2 vom Hundert der Summe der Einnahmen nach § 24 Abs. 4 Nr. 1 bis 6 PartG ausmachen (§ 27 Abs. 2 Satz 1 PartG)**

**Landesverband Schleswig-Holstein**

Auflösung Restbetrag der Rückstellung für die Berufsgenossenschaft für die Vorjahre	5,63 €
Auflösung Restbetrag der Rückstellung für Prüfungskosten für die Vorjahre	1.007,95 €
Ausbuchung von Verbindlichkeiten wegen Verjährung Lohn/Gehalt/Krankenkasse	121,77 €
Einnahmen aus Untervermietung	1.657,50 €
Erstattung Krankenkasse für Entgeltfortzahlung bei Krankheit	9.497,76 €
Kostenerstattungen von Fraktionen	2.731,10 €
Kostenerstattungen von parteinahen und eigenständigen Institutionen	2.226,00 €
Nebenkostenerstattungen vom Vermieter nach Hausgeldabrechnung	122,71 €
	<b><u>17.370,42 €</u></b>

**Nachgeordnete Gebietsverbände**

Ausbuchung von Verbindlichkeiten wegen Verjährung Reisekosten	3,05 €
Einnahmen aus Untervermietung von 5 nachgeordneten Gebietsverbänden	* 11.723,70 €
Einnahmen durch Testüberweisungen zwecks Kontoüberprüfung	20,00 €
Einnahmen durch Überweisungsdivergenz	0,10 €
Erstattung Krankenkasse für Entgeltfortzahlung bei Krankheit	561,04 €
Kostenerstattung von Zeitungs-/Traueranzeigen und gekündigten Abonnements	1.126,38 €
Kostenerstattungen für Schadensregulierungen	999,99 €
Kostenerstattungen vom Strom-/Gas-/Wasserversorger nach Verbrauchsabrechnung	1.172,71 €
Kostenerstattungen von Bank- und Rücklastschriftgebühren	17,72 €
Kostenerstattungen von Büro- und Betriebskosten	1.519,94 €
Kostenerstattungen von 6 Fraktionen in 5 nachgeordneten Gebietsverbänden	* 11.306,55 €
Kostenerstattungen von parteinahen und eigenständigen Institutionen	50,00 €
Nebenkostenerstattungen vom Vermieter nach Hausgeldabrechnung	558,48 €
Skonto und nachträglich gewährte Mengenrabatte	38,36 €
Übernahme Bankbestand wg. Auflösung/Zusammenlegung v. Gliederungen/parteinahen Institutionen	7,47 €
	<b><u>29.105,49 €</u></b>

GRÜNE 2021

**Landesverband Mecklenburg-Vorpommern**

Auflösung Restbetrag der Rückstellung für die Berufsgenossenschaft für die Vorjahre	18,60 €
Auflösung Restbetrag der Rückstellung für Prüfungskosten für die Vorjahre	91,05 €
Einnahmen aus Untervermietung	3.757,53 €
Einnahmen durch Testüberweisungen zwecks Kontoüberprüfung	0,01 €
Erstattung Krankenkasse für Entgeltfortzahlung bei Krankheit	1.963,50 €
Erstattung Krankenkasse Mutterschaftsgeld	5.052,06 €
Kostenerstattungen vom Strom-/Gas-/Wasserversorger nach Verbrauchsabrechnung	119,80 €
Kostenerstattungen von Fraktionen	3.677,16 €
Kostenerstattungen von Übernachtungs- und Reisekosten	17,00 €
Nebenkostenerstattungen vom Vermieter nach Hausgeldabrechnung	110,76 €
	<b><u>14.807,47 €</u></b>

**Nachgeordnete Gebietsverbände**

Auflösung Restbetrag der Rückstellung für die Berufsgenossenschaft für die Vorjahre	5,54 €
Ausbuchung von Verbindlichkeiten wegen Erlass der Zahlungsverpflichtung	93,63 €
Einnahmen aus Untervermietung in 4 nachgeordneten Gebietsverbänden	* 30.017,76 €
Erstattung Krankenkasse für Entgeltfortzahlung bei Krankheit	1.770,59 €
Erstattung vom Arbeitsamt - Lohnkostenzuschuss	** 13.908,01 €
Kostenerstattungen vom Strom-/Gas-/Wasserversorger nach Verbrauchsabrechnung	144,50 €
Kostenerstattungen von Bank- und Rücklastschriftgebühren	4,83 €
Kostenerstattungen von 5 Fraktionen in 4 nachgeordneten Gebietsverbänden	* 20.297,50 €
Nebenkostenerstattungen vom Vermieter nach Hausgeldabrechnung	2.489,53 €
	<b><u>68.731,89 €</u></b>

**Landesverband Hamburg**

Einnahmen aus Untervermietung von 5 Verträgen	* 15.690,93 €
Erstattung Krankenkasse für Entgeltfortzahlung bei Krankheit	7.295,02 €
Kostenerstattungen von Büro- und Betriebskosten	79,99 €
Kostenerstattungen von 8 Fraktionen	* 14.599,80 €
	<b><u>37.665,74 €</u></b>

**Nachgeordnete Gebietsverbände**

Einnahmen aus Untervermietung	1.147,70 €
Einnahmen durch Überweisungs Differenz	0,27 €
Erstattung Krankenkasse für Entgeltfortzahlung bei Krankheit	3.168,50 €
Kostenerstattungen vom Strom-/Gas-/Wasserversorger nach Verbrauchsabrechnung	536,22 €
Kostenerstattungen von Bank- und Rücklastschriftgebühren	17,07 €
Kostenerstattungen von Büro- und Betriebskosten	20,00 €
Kostenerstattungen von 5 Fraktionen in 5 nachgeordneten Gebietsverbänden	** 24.507,01 €
	<b><u>29.396,77 €</u></b>

**Landesverband Niedersachsen****Nachgeordnete Gebietsverbände**

Ausbuchung von Verbindlichkeiten wegen Erlass der Zahlungsverpflichtung	175,06 €
Ausbuchung von Verbindlichkeiten wegen Verjährung Reisekosten	33,10 €
Einnahmen aus Untervermietung in 10 nachgeordneten Gebietsverbänden *	23.387,19 €
Einnahmen durch Testüberweisungen zwecks Kontoüberprüfung	2,83 €
Erstattung Krankenkasse für Entgeltfortzahlung bei Krankheit	7.490,10 €
Erstattung Krankenkasse/Berufsgenossenschaft wegen Überzahlung aus Vorjahr	1.904,58 €
Kostenerstattungen vom Strom-/Gas-/Wasserversorger nach Verbrauchsabrechnung	921,23 €
Kostenerstattungen von Bank- und Rücklastschriftgebühren	18,97 €
Kostenerstattungen von Büro- und Betriebskosten	894,17 €
Kostenerstattungen von 40 Fraktionen in 25 nachgeordneten Gebietsverbänden *	62.341,75 €
Kostenerstattungen von parteinahen und eigenständigen Institutionen	3.067,29 €
Kulanzerstattung aufgrund von Leistungsmängeln	62,17 €
Nebenkostenerstattungen vom Vermieter nach Hausgeldabrechnung	1.310,33 €
Berichtigung Ausgaben KV Hannover/OV Barsinghausen	137,88 €
	<b><u>101.746,65 €</u></b>

**Landesverband Bremen****Nachgeordnete Gebietsverbände**

Einnahmen aus Untervermietung	4.300,00 €
Kostenerstattungen vom Strom-/Gas-/Wasserversorger nach Verbrauchsabrechnung	13,63 €
Kostenerstattungen von Bank- und Rücklastschriftgebühren	110,97 €
Kostenerstattungen von Fraktionen	8.043,00 €
	<b><u>12.467,60 €</u></b>



GRÜNE 2021

**Landesverband Brandenburg**

Auflösung Restbetrag Rückstellung für die Betriebsprüfung der Vorjahre	180,40 €
Einnahmen aus Untervermietung	5.692,62 €
Einnahmen durch Testüberweisungen zwecks Kontoüberprüfung	1,00 €
Erstattung Krankenkasse für Entgeltfortzahlung bei Krankheit	5.805,50 €
Kostenerstattungen vom Strom-/Gas-/Wasserversorger nach	304,16 €
Verbrauchsabrechnung	
Kostenerstattungen von Büro- und Betriebskosten	5.013,56 €
Kostenerstattungen von Fraktionen	869,64 €
	<b><u>17.866,88 €</u></b>

**Nachgeordnete Gebietsverbände**

Einnahmen aus Untervermietung in 4 nachgeordneten Gebietsverbänden	*	16.233,26 €
Erstattung Krankenkasse für Entgeltfortzahlung bei Krankheit		1.079,71 €
Kostenerstattungen für Schadensregulierungen		2.205,36 €
Kostenerstattungen vom Strom-/Gas-/Wasserversorger nach		
Verbrauchsabrechnung		53,72 €
Kostenerstattungen von Büro- und Betriebskosten		341,13 €
Kostenerstattungen von 5 Fraktionen in 3 nachgeordneten Gebietsverbänden	**	25.002,68 €
Nebenkostenerstattungen vom Vermieter nach Hausgeldabrechnung		168,20 €
		<b><u>45.084,06 €</u></b>

**Landesverband Sachsen-Anhalt**

Auflösung Restbetrag der Rückstellung für Prüfungskosten für die Vorjahre	823,50 €
Ausbuchung von Verbindlichkeiten wegen Erlass der Zahlungsverpflichtung	430,24 €
Einnahmen aus Untervermietung	5.106,24 €
Einnahmen durch Testüberweisungen zwecks Kontoüberprüfung	0,65 €
Einnahmen durch Überweisungsdifferenz	0,02 €
Erstattung Krankenkasse für Entgeltfortzahlung bei Krankheit	7.194,53 €
Erstattung Krankenkasse Mutterschaftsgeld	1.616,19 €
Kostenerstattungen von Büro- und Betriebskosten	112,70 €
Nebenkostenerstattungen vom Vermieter nach Hausgeldabrechnung	1.067,97 €
	<b><u>16.352,04 €</u></b>

**Nachgeordnete Gebietsverbände**

Ausbuchung von Verbindlichkeiten wegen Verjährung Reisekosten	43,20 €
Einnahmen aus Untervermietung	9.789,68 €
Einnahmen durch Testüberweisungen zwecks Kontoüberprüfung	0,02 €
Erstattung Beiträge wegen Krankenkassenwechsel	390,19 €
Erstattung Krankenkasse für Entgeltfortzahlung bei Krankheit	
Kostenerstattungen vom Strom-/Gas-/Wasserversorger nach Verbrauchsabrechnung	175,71 €
Kostenerstattungen von Büro- und Betriebskosten	192,86 €
Kostenerstattungen von Fraktionen	380,00 €
Kostenerstattungen von parteinahen und eigenständigen Institutionen	50,00 €
Kostenerstattungen von Übernachtungs- und Reisekosten	53,25 €
Kulanzerstattung aufgrund von Leistungsmängeln	285,01 €
Nebenkostenerstattungen vom Vermieter nach Hausgeldabrechnung	1.567,56 €
	<b><u>12.927,48 €</u></b>

**Landesverband Berlin****Nachgeordnete Gebietsverbände**

Einnahmen aus Untervermietung in 6 nachgeordneten Gebietsverbänden	* 31.024,00 €
Einnahmen durch Testüberweisungen zwecks Kontoüberprüfung	0,01 €
Erstattung Krankenkasse für Entgeltfortzahlung bei Krankheit	1.021,87 €
Kostenerstattungen vom Strom-/Gas-/Wasserversorger nach Verbrauchsabrechnung	916,71 €
Kostenerstattungen von Bank- und Rücklastschriftgebühren	0,08 €
Kostenerstattungen von Büro- und Betriebskosten	639,47 €
Kostenerstattungen von Fraktionen	907,41 €
Kulanzerstattung aufgrund von Leistungsmängeln	1.525,26 €
Nebenkostenerstattungen vom Vermieter nach Hausgeldabrechnung	1.827,43 €
	<b><u>37.862,24 €</u></b>

GRÜNE 2021

**Landesverband Sachsen**

Auflösung Restbetrag der Rückstellung für Prüfungskosten für die Vorjahre	714,85 €
Ausbuchung von Verbindlichkeiten wegen Erlass der Zahlungsverpflichtung	0,05 €
Einnahmen durch Überweisungsdivergenz	0,01 €
Erstattung Krankenkasse für Entgeltfortzahlung bei Krankheit	3.681,79 €
Grüne Jugend - RPJ-Mittel nicht rückzahlbar	37,93 €
Kostenerstattung für Schadensregulierung	354,09 €
Kostenerstattungen vom Strom-/Gas-/Wasserversorger nach Verbrauchsabrechnung	329,03 €
Kostenerstattungen von Büro- und Betriebskosten	162,84 €
Nebenkostenerstattungen vom Vermieter nach Hausgeldabrechnung	222,38 €
	<b><u>5.502,97 €</u></b>

**Nachgeordnete Gebietsverbände**

Einnahmen aus Untervermietung in 5 nachgeordneten Gebietsverbänden	*	45.142,01 €
Einnahmen durch Testüberweisungen zwecks Kontoüberprüfung		1,60 €
Einnahmen durch Überweisungsdivergenz		0,05 €
Erstattung Krankenkasse für Entgeltfortzahlung bei Krankheit		606,73 €
Erstattung Krankenkasse Mutterschaftsgeld		3.627,30 €
Kostenerstattungen vom Strom-/Gas-/Wasserversorger nach Verbrauchsabrechnung		358,21 €
Kostenerstattungen von Bank- und Rücklastschriftgebühren		53,28 €
Kostenerstattungen von Büro- und Betriebskosten		540,70 €
Kostenerstattungen von 6 Fraktionen in 5 nachgeordneten Gebietsverbänden	*	10.935,93 €
Kostenerstattungen von parteinahen und eigenständigen Institutionen		211,20 €
Kostenerstattungen von Übernachtungs- und Reisekosten		79,40 €
Nebenkostenerstattungen vom Vermieter nach Hausgeldabrechnung		1.143,26 €
		<b><u>62.699,67 €</u></b>

**Landesverband Nordrhein-Westfalen****Nachgeordnete Gebietsverbände**

Ausbuchung von Verbindlichkeiten wegen Erlass der Zahlungsverpflichtung		4.265,36 €
Einnahmen aus Untervermietung in 22 nachgeordneten Gebietsverbänden	**	101.269,97 €
Einnahmen durch Testüberweisungen zwecks Kontoüberprüfung		0,05 €
Einnahmen durch Überweisungsdifferenz		4,52 €
Erstattung Krankenkasse für Entgeltfortzahlung bei Krankheit		9.954,56 €
Erstattung vom Arbeitsamt - Lohnkostenzuschuss	**	37.463,23 €
Erstattung Krankenkasse/Berufsgenossenschaft wegen Überzahlung aus Vorjahr		2.371,35 €
Erstattung vom Finanzamt		70,68 €
Grüne Jugend - RPJ-Mittel nicht rückzahlbar		250,00 €
Kostenerstattung von Gerichtskosten		233,97 €
Kostenerstattungen für Schadensregulierungen		518,38 €
Kostenerstattungen vom Strom-/Gas-/Wasserversorger nach Verbrauchsabrechnung		2.776,11 €
Kostenerstattungen von Bank- und Rücklastschriftgebühren		98,41 €
Kostenerstattungen von Büro- und Betriebskosten		3.336,41 €
Kostenerstattungen von 66 Fraktionen in 39 nachgeordneten Gebietsverbänden	**	281.628,50 €
Kostenerstattungen von parteinahen und eigenständigen Institutionen	**	19.324,17 €
Kulanzerstattung aufgrund von Leistungsmängeln		51,49 €
Nebenkostenerstattungen vom Vermieter nach Hausgeldabrechnung		6.042,18 €
Skonto und nachträglich gewährte Mengenrabatte		7,21 €
Berichtigung Doppelerfassung Ausgaben KV Steinfurt/OV Neuenkirchen		292,46 €
Berichtigung Unrichtigkeit Bankbestand KV Paderborn/OV Bad Lippspringe		4.017,83 €
Berichtigung Unrichtigkeit Bankbestand Mönchengladbach KV GJ		422,83 €
Berichtigung Unrichtigkeit Bankbestand KV Ennepe-Ruhr		300,00 €
		<b><u>474.699,67 €</u></b>

GRÜNE 2021

**Landesverband Hessen****Nachgeordnete Gebietsverbände**

Ausbuchung von Verbindlichkeiten wegen Erlass der Zahlungsverpflichtung		0,20 €
Ausbuchung von Verbindlichkeiten wegen Verjährung Lieferantenrechnungen		7.178,08 €
Einnahmen aus Untervermietung in 21 nachgeordneten Gebietsverbänden	*	96.727,17 €
Einnahmen durch Testüberweisungen zwecks Kontoüberprüfung		0,03 €
Erstattung Krankenkasse für Entgeltfortzahlung bei Krankheit	*	15.045,83 €
Grüne Jugend - RPJ-Mittel nicht rückzahlbar		488,23 €
Kostenerstattung von Zeitungs-/Traueranzeigen und gedündigten Abonnements		134,78 €
Kostenerstattungen für Schadensregulierungen		544,89 €
Kostenerstattungen vom Strom-/Gas-/Wasserversorger nach Verbrauchsabrechnung		600,45 €
Kostenerstattungen von Bank- und Rücklastschriftgebühren		27,14 €
Kostenerstattungen von Büro- und Betriebskosten		656,18 €
Kostenerstattungen von 32 Fraktionen in 21 nachgeordneten Gebietsverbänden	**	202.495,25 €
Kostenerstattungen von parteinahen und eigenständigen Institutionen	**	24.817,48 €
Kulanzerstattung aufgrund von Leistungsmängeln		4.006,50 €
Nebenkostenerstattung Miteigentümer		67,50 €
Nebenkostenerstattungen vom Vermieter nach Hausgeldabrechnung		1.207,19 €
Übernahme Bankbestand wg. Auflösung/Zusammenlegung v. Gliederungen/parteinahe Institution		1.276,01 €
Berichtigung Ausgaben/Forderungen KV Frankfurt		8.389,86 €
Berichtigung Ausgaben/Forderungen KV Offenbach-Land/OV Langen		200,00 €
Berichtigung Unrichtigkeit Bankbestand KV Wiesbaden		230,60 €
Berichtigung Unrichtigkeit Bankbestand KV Offenbach-Land/OV Mainhausen		495,80 €
Berichtigung Unrichtigkeit Bankbestand KV Main-Taunus/OV Hofheim		800,00 €
		<b><u>365.389,17 €</u></b>

**Landesverband Thüringen**

Auflösung Restbetrag der Rückstellung für Prüfungskosten für die Vorjahre	240,20 €
Einnahmen aus Untervermietung	9.992,28 €
Erstattung Krankenkasse für Entgeltfortzahlung bei Krankheit	2.735,68 €
Erstattung Krankenkasse Mutterschaftsgeld	3.101,04 €
Kostenerstattungen von Büro- und Betriebskosten	300,00 €
	<b><u>16.369,20 €</u></b>

**Nachgeordnete Gebietsverbände**

Auflösung Restbetrag der Rückstellung für die Berufsgenossenschaft für die Vorjahre	36,26 €
Einnahmen aus Untervermietung in 5 nachgeordneten Gebietsverbänden	* 20.090,00 €
Einnahmen durch Überweisungs Differenz	4,78 €
Erstattung Krankenkasse für Entgeltfortzahlung bei Krankheit	165,29 €
Kostenerstattungen vom Strom-/Gas-/Wasserversorger nach Verbrauchsabrechnung	450,05 €
Kostenerstattungen von Bank- und Rücklastschriftgebühren	13,91 €
Kostenerstattungen von Büro- und Betriebskosten	624,76 €
Kostenerstattungen von 8 Fraktionen in 6 nachgeordneten Gebietsverbänden	* 11.370,21 €
Kostenerstattungen von parteinahen und eigenständigen Institutionen	1.365,17 €
Nebenkostenerstattungen vom Vermieter nach Hausgeldabrechnung	1.303,74 €
	<b><u>35.424,17 €</u></b>

GRÜNE 2021

**Landesverband Rheinland-Pfalz**

Auflösung von Steuerrückstellungen Vorjahre	0,10 €
Einnahmen aus Untervermietung	9.720,00 €
Einnahmen durch Testüberweisungen zwecks Kontoüberprüfung	0,01 €
Erstattung Krankenkasse für Entgeltfortzahlung bei Krankheit	1.994,62 €
Kostenerstattungen für Schadensregulierungen	100,00 €
Kostenerstattungen vom Strom-/Gas-/Wasserversorger nach Verbrauchsabrechnung	372,77 €
Kostenerstattungen von Büro- und Betriebskosten	632,06 €
Kostenerstattungen von parteinahen und eigenständigen Institutionen	11,90 €
Skonto und nachträglich gewährte Mengenrabatte	2.455,53 €
	<b><u>15.286,99 €</u></b>

**Nachgeordnete Gebietsverbände**

Ausbuchung von Verbindlichkeiten wegen Verjährung Lieferantenrechnungen	108,00 €
Ausbuchung von Verbindlichkeiten wegen Verjährung Reisekosten	689,19 €
Einnahmen aus Untervermietung in 6 nachgeordneten Gebietsverbänden	* 14.490,00 €
Einnahmen durch Testüberweisungen zwecks Kontoüberprüfung	0,03 €
Erstattung Krankenkasse für Entgeltfortzahlung bei Krankheit	774,41 €
Kostenerstattung von Zeitungs-/Traueranzeigen und gekündigten Abonnements	500,00 €
Kostenerstattungen für Schadensregulierungen	5.383,00 €
Kostenerstattungen vom Strom-/Gas-/Wasserversorger nach Verbrauchsabrechnung	420,27 €
Kostenerstattungen von Bank- und Rücklastschriftgebühren	97,55 €
Kostenerstattungen von Büro- und Betriebskosten	736,52 €
Kostenerstattungen von Fraktionen	6.719,45 €
Kostenerstattungen von parteinahen und eigenständigen Institutionen	919,18 €
Kulanzerstattung aufgrund von Leistungsmängeln	781,54 €
Berichtigung Doppelerfassung Ausgaben KV Bitburg-Prüm	712,00 €
Berichtigung Unrichtigkeit Bankbestand KV Pirmasens	563,21 €
	<b><u>32.894,35 €</u></b>

**Landesverband Saarland**

Einnahmen aus Untervermietung	1.400,00 €
Erstattung Krankenkasse für Entgeltfortzahlung bei Krankheit	1.961,68 €
Kostenerstattungen vom Strom-/Gas-/Wasserversorgerversorger nach Verbrauchsabrechnung	83,55 €
Nebenkostenerstattungen vom Vermieter nach Hausgeldabrechnung	734,01 €
	<b><u>4.179,24 €</u></b>

**Landesverband Baden-Württemberg**

Einnahmen durch Testüberweisungen zwecks Kontoüberprüfung	0,01 €
Erstattung Krankenkasse für Entgeltfortzahlung bei Krankheit	9.058,32 €
Kostenerstattungen von Bank- und Rücklastschriftgebühren	51,77 €
Kostenerstattungen von 36 Fraktionen	* 23.427,00 €
Kostenerstattungen von parteinahen und eigenständigen Institutionen	** 56.539,50 €
Kostenerstattungen von Übernachtungs- und Reisekosten	285,00 €
Skonto und nachträglich gewährte Mengenrabatte	3.434,10 €
Berichtigung Ausgaben/Forderungen GJ Baden-Württemberg	1.500,00 €
	<b><u>94.295,70 €</u></b>

**Nachgeordnete Gebietsverbände**

Auflösung Restbetrag der Rückstellung für die Berufsgenossenschaft für die Vorjahre	57,40 €
Auflösung von Rückstellungen für die Erstellung der Buchhaltung für Vorjahre	1.611,10 €
Auflösung von Steuerrückstellungen Vorjahre	0,02 €
Ausbuchung von Verbindlichkeiten wegen Erlass der Zahlungsverpflichtung	0,80 €
Einnahmen aus Untervermietung in 21 nachgeordneten Gebietsverbänden	** 173.814,81 €
Einnahmen durch Testüberweisungen zwecks Kontoüberprüfung	0,12 €
Einnahmen durch Überweisungsdifferenz	2,90 €
Erstattung Beiträge wegen Krankenkassenwechsel	17,58 €
Erstattung Krankenkasse für Entgeltfortzahlung bei Krankheit	5.506,97 €
Grüne Jugend - RPJ-Mittel nicht rückzahlbar	485,15 €
Kostenerstattung von Zeitungs-/Traueranzeigen und gekündigten Abonnements	500,00 €
Kostenerstattungen Büroumbau- und Umzugskosten von Untermietern	174,24 €
Kostenerstattungen für Schadensregulierungen	200,00 €
Kostenerstattungen vom Strom-/Gas-/Wasserversorger nach Verbrauchsabrechnung	631,56 €
Kostenerstattungen von Bank- und Rücklastschriftgebühren	176,68 €
Kostenerstattungen von Büro- und Betriebskosten	7.537,38 €
Kostenerstattungen von 7 Fraktionen in 6 nachgeordneten Gebietsverbänden	* 35.505,49 €
Kostenerstattungen von parteinahen und eigenständigen Institutionen	5.154,21 €
Skonto und nachträglich gewährte Mengenrabatte	1.936,68 €
Übernahme Bankbestand wg. Auflösung/Zusammenlegung v. Gliederungen/parteinahe Institutionen	323,04 €
	<b><u>233.636,13 €</u></b>



GRÜNE 2021

**Landesverband Bayern**

Auflösung von Rückstellungen ungewisser Verbindlichkeiten wg. Nicht-Inanspruchnahme	748,81 €
Ausbuchung von Verbindlichkeiten wegen Verjährung Reisekosten	182,05 €
Einnahmen aus Untervermietung von 4 Verträgen	* 16.038,00 €
Einnahmen durch Testüberweisungen zwecks Kontoüberprüfung	0,05 €
Einnahmen durch Überweisungsdifferenz	0,28 €
Erstattung Krankenkasse für Entgeltfortzahlung bei Krankheit	* 15.094,96 €
Kostenerstattungen von Büro- und Betriebskosten	1.661,03 €
Kostenerstattungen von 19 Fraktionen	* 13.713,83 €
Kostenerstattungen von parteinahen und eigenständigen Institutionen	1.320,00 €
	<b><u>48.759,01 €</u></b>

**Nachgeordnete Gebietsverbände**

Ausbuchung von Verbindlichkeiten wegen Erlass der Zahlungsverpflichtung	98,89 €
Ausbuchung von Verbindlichkeiten wegen Verjährung Reisekosten	32,00 €
Einnahmen aus Untervermietung in 20 nachgeordneten Gebietsverbänden	* 109.740,42 €
Einnahmen durch Testüberweisungen zwecks Kontoüberprüfung	0,12 €
Erstattung Krankenkasse für Entgeltfortzahlung bei Krankheit	3.162,93 €
Kostenerstattungen vom Strom-/Gas-/Wasserversorger nach Verbrauchsabrechnung	1.519,09 €
Kostenerstattungen von Bank- und Rücklastschriftgebühren	18,18 €
Kostenerstattungen von Büro- und Betriebskosten	2.020,33 €
Kostenerstattungen von 9 Fraktionen in 9 nachgeordneten Gebietsverbänden	* 14.327,36 €
Kostenerstattungen von parteinahen und eigenständigen Institutionen	450,00 €
Nebenkostenerstattungen vom Vermieter nach Hausgeldabrechnung	2.972,75 €
Berichtigung Unrichtigkeit Kassenbestand KV München-Land/OV Kirchheim-Heimstetten	5,00 €
	<b><u>134.347,07 €</u></b>

\* Die Gesamtsumme teilt sich auf mehrere nachgeordnete Gebietsverbände auf und übersteigt in keinem Einzelfall die Summe von 10.000,00 EUR und ist daher nach § 27 Abs. 2 Satz 2 PartG nicht offen zulegen.

\*\* In dieser Gesamtsumme sind Einnahmen, die im Einzelfall die Summe von 10.000,00 EUR übersteigen enthalten, diese sind nach § 27 Abs. 2 Satz 2 PartG in den Erläuterungen offengelegt.

**2. Offenlegung von Sonstigen Einnahmen, die im Einzelfall die Summe von 10.000 € übersteigen (§ 27 Abs. 2 Satz 2 PartG)**Bundesverband

Nebenkostenerstattung Miteigentümer	22.349,36 €
Einnahmen aus Kostenerstattung Fraktion	17.470,33 €
Einnahmen unentgeltlicher Überlassung von Räumlichkeiten Columbiahalle GmbH	14.280,00 €
Lohnkostenzuschuss Jobcenter	12.000,00 €

LV Mecklenburg-Vorpommern - KV Mecklenburgische Seenplatte

Lohnkostenzuschuss Jobcenter	13.908,01 €
------------------------------	-------------

LV Hamburg - KV Altona

Einnahmen aus Untervermietung Fraktion	13.586,49 €
--	-------------

LV Brandenburg - KV Barnim

Einnahmen aus Kostenerstattung Fraktion	16.312,68 €
---	-------------

LV Berlin

Einnahmen aus Kostenerstattung für die Koalitionsverhandlungen SPD	10.547,76 €
Einnahmen aus Kostenerstattung für die Koalitionsverhandlungen DIE LINKE	10.547,76 €

LV Nordrhein-Westfalen - KV Bielefeld

Einnahmen aus Kostenerstattung Fraktion	16.111,08 €
---	-------------

LV Nordrhein-Westfalen - KV Leverkusen

Einnahmen aus Kostenerstattung Fraktion	19.650,19 €
---	-------------

LV Nordrhein-Westfalen - KV Mülheim

Einnahmen aus Kostenerstattung Fraktion	10.597,90 €
---	-------------

LV Nordrhein-Westfalen - KV Münster

Einnahmen aus Kostenerstattung Fraktion	15.608,44 €
---	-------------

GRÜNE 2021

LV Nordrhein-Westfalen - KV Oberberg

Einnahmen aus Kostenerstattung Fraktion	21.600,00 €
---	-------------

Lohnkostenzuschuss Jobcenter	21.789,52 €
------------------------------	-------------

LV NordrheinWestfalen - KV Rhein-Erft

Lohnkostenzuschuss Jobcenter	11.258,52 €
------------------------------	-------------

LV Nordrhein-Westfalen - KV Viersen

Einnahmen aus Untervermietung und Büro-Dienstleistungen von einer Bürogemeinschaft	19.233,00 €
--	-------------

LV Hessen - KV Bergstraße

Einnahmen aus Kostenerstattung von Fraktion	14.244,76 €
---	-------------

LV Hessen - KV Frankfurt

Einnahmen aus Kostenerstattung für die Koalitionsverhandlungen SPD	11.472,42 €
--	-------------

LV Hessen - KV Gießen

Einnahmen aus Kostenerstattung von Stadtfraktion	14.550,00 €
--	-------------

Einnahmen aus Kostenerstattung von Kreistagsfraktion	19.900,00 €
--	-------------

LV Hessen - Groß-Gerau

Einnahmen aus Kostenerstattung von Fraktion	15.554,00 €
---	-------------

LV Hessen - KV Lahn-Dill

Einnahmen aus Kostenerstattung von Kreistagsfraktion	17.308,97 €
--	-------------

Einnahmen aus Kostenerstattung von Stadtfraktion	21.870,55 €
--	-------------

LV Hessen - KV Main-Taunus

Einnahmen aus Kostenerstattung Fraktion	14.730,62 €
---	-------------

LV Hessen - KV Marburg-Biedenkopf

Einnahmen aus Kostenerstattung Fraktion	21.194,12 €
---	-------------

LV Baden-Württemberg

Einnahmen aus Kostenerstattung für die Koalitionsverhandlungen CDU	51.865,50 €
--	-------------

LV Baden-Württemberg - KV Freiburg

Einnahmen aus Kostenerstattung Fraktion	23.881,44 €
---	-------------

LV Baden-Württemberg - KV Lörrach

Einnahmen aus Untervermietung Wahlkreisbüro MdL	10.140,00 €
---	-------------

**3. Verzeichnis der Erbschaften und Vermächtnisse, deren Gesamtwert 10.000 € übersteigt (§ 27 Abs. 2 Satz 3 PartG)**

Die Partei hat im Rechnungsjahr keine Erbschaften oder Vermächtnisse erhalten, deren Gesamtwert 10.000 € übersteigt. Ein entsprechender Ausweis entfällt daher.

GRÜNE 2021

**IV. Sonstige Erläuterungen****1. Erläuterung der Verbuchung der staatlichen Mittel auf Bundes- und Landesebene**

Für das Jahr 2021 wurden staatliche Mittel in Höhe von 30.092.465,94 € durch den Deutschen Bundestag festgesetzt. Davon entfielen 2.855.246,40 € auf die Landesverbände und 27.237.219,54 € auf den Bundesverband.

Zahlungen des Bundestages bzw. der Landtage	Parteiinterner Finanzausgleich	Endgültig beim jeweiligen Verband verbleibender Betrag
---	-----------------------------------	--

Bundesverband	27.237.219,54 €	-14.970.225,33 €	12.266.994,21 €
---------------	-----------------	------------------	-----------------

LV Baden-Württemberg	793.096,00 €	1.676.879,92 €	2.469.975,92 €
LV Bayern	598.089,00 €	2.219.480,17 €	2.817.569,17 €
LV Berlin	171.935,50 €	774.497,95 €	946.433,45 €
LV Brandenburg	68.182,00 €	650.092,29 €	718.274,29 €
LV Bremen	25.618,10 €	233.782,74 €	259.400,84 €
LV Hamburg	98.162,80 €	455.969,94 €	554.132,74 €
LV Hessen	285.256,00 €	1.036.240,95 €	1.321.496,95 €
LV Mecklenburg-Vorpommern	28.777,00 €	491.027,47 €	519.804,47 €
LV Niedersachsen	167.065,50 €	1.454.374,17 €	1.621.439,67 €
LV Nordrhein-Westfalen	269.531,00 €	2.656.314,48 €	2.925.845,48 €
LV Rheinland-Pfalz	89.930,00 €	713.883,92 €	803.813,92 €
LV Saarland	10.696,00 €	318.114,29 €	328.810,29 €
LV Sachsen	93.507,50 €	640.584,88 €	734.092,38 €
LV Sachsen-Anhalt	31.572,50 €	507.911,52 €	539.484,02 €
LV Schleswig-Holstein	95.090,50 €	668.507,56 €	763.598,06 €
LV Thüringen	28.737,00 €	472.563,08 €	501.300,08 €
<b>Zwischensumme LV</b>	<b>2.855.246,40 €</b>	<b>14.970.225,33 €</b>	<b>17.825.471,73</b>
	30.092.465,94 €	0,00 €	30.092.465,94 €

## 2. Erläuterungen zu A. bezüglich der in früheren Rechenschaftsberichten zu Unrecht ausgewiesenen Zuwendungen

### Gesamtaufstellung von Beitragsrücklastschriften aus dem Vorjahr nach Landesverbänden

Eine Zusammenfassung von Rücklastschriften aus Mitgliedsbeiträgen der Gesamtpartei im Rechnungsjahr 2021, welche einer Korrektur im Ausweis der Zuwendungen gemäß § 24 Abs. 8 i. V. m. § 18 Abs. 3 Satz 1 Nr. 3 PartG in den Rechenschaftsbericht 2020 bedürfen. Die betreffenden Mitgliedsbeiträge wurden im Rechnungsjahr 2020 auf Bankkonten gutgeschrieben und sind im Folgejahr den Bankkonten rückbelastet worden, ohne dass eine Korrektur bei der Aufstellung des Rechenschaftsberichts 2020 berücksichtigt worden ist.

Im Rechenschaftsbericht hätten die Positionen der Vermögensbilanz und der Einnahmen- und Ausgabenrechnung höher (+) oder niedriger (-) ausgewiesen werden müssen:

#### Einnahmen

Jahr	Landesverband	Gliederung	Mitgliedsbeiträge EUR	Gesamteinnahmen EUR	Überschuss (+) oder Defizit (-) EUR
2020	Niedersachsen	KV Hannover	- 25,00	- 25,00	- 25,00
2020	Niedersachsen	KV Stade	- 15,00	- 15,00	- 15,00
2020	Thüringen	KV Saale-Holzlandkreis	- 110,00	- 110,00	-110,00

#### Vermögen

Jahr	Landesverband	Gliederung	Sonstige Verbindlichkeiten EUR	Gesamtschuldposten EUR	Reinvermögen EUR
2020	Niedersachsen	KV Hannover	+ 25,00	+ 25,00	- 25,00
2020	Niedersachsen	KV Stade	+ 15,00	+ 15,00	- 15,00
2020	Thüringen	KV Saale-Holzlandkreis	+ 110,00	+ 110,00	- 110,00

Bei korrekter Erfassung hätte sich der Ausweis der Zuwendungen gemäß § 24 Abs. 8 i. V. m. § 18 Abs. 3 Satz 1 Nr. 3 PartG im Rechenschaftsbericht 2020 um 150,00 EUR reduziert.

Den Gesamtbetrag in Höhe von 150,00 EUR bringen wir im Rechenschaftsbericht 2021 bei der Darstellung von anrechenbaren Zuwendungen natürlicher Personen unter der Rubrik "in früheren Rechenschaftsberichten zu Unrecht ausgewiesene Zuwendungen" in Abzug.

GRÜNE 2021

**Landesverband Hessen****Kreisverband Offenbach-Land**

Im Ortsverband Mainhausen wurde im Rechnungsjahr 2020 das Bankkonto nicht erfasst. Somit waren die Geldbestände in Höhe von 495,80 EUR zu niedrig ausgewiesen. Die Korrektur des Reinvermögens erfolgte im Jahr 2021 über die sonstigen Einnahmen in Höhe von 495,80 EUR.

Im Rechenschaftsbericht hätten die Positionen der Vermögensbilanz und der Einnahmen- und Ausgabenrechnung höher (+) oder niedriger (-) ausgewiesen werden müssen:

**Einnahmen**

	Spenden von natürlichen Personen	Gesamteinnahmen
Jahr	EUR	EUR
2020	+ 500,00	+ 500,00

**Ausgaben**

	Sachausgaben für laufenden Geschäftsbetrieb	Gesamtausgaben	Überschuss (+) oder Defizit (-)
Jahr	EUR	EUR	EUR
2020	- 4,20	- 4,20	+ 495,80

**Vermögen**

	Geldbestände	Gesamtbesitzposten	Reinvermögen
Jahr	EUR	EUR	EUR
2020	+ 495,80	+ 495,80	+ 495,80

Bei korrekter Erfassung hätte sich der Ausweis der Zuwendungen gemäß § 24 Abs. 8 i.V.m. § 18 Abs. 3 Satz 1 Nr. 3 PartG in dem Rechenschaftsbericht 2020 um 200,00 EUR erhöht.

Der im Rechenschaftsbericht 2020 unter dem Spendernamen Katy Walther veröffentlichte Spendenbetrag in Höhe von 15.047,32 EUR ist um 300,00 EUR auf 15.347,32 EUR zu erhöhen.

**Kreisverband Gießen**

Beim Kreisverband wurde im Jahr 2020 eine Spende in Höhe von 250,00 EUR versehentlich in den Ausgaben erfasst. Somit waren im Rechnungsjahr 2020 die Einnahmen und die Ausgaben in Höhe von 250,00 EUR zu niedrig ausgewiesen.

Im Rechenschaftsbericht hätten die Positionen Vermögensbilanz und der Einnahmen- und Ausgabenrechnung höher (+) oder niedriger (-) ausgewiesen werden müssen:

**Einnahmen**

	Spenden von natürlichen Personen	Gesamteinnahmen
Jahr	EUR	EUR
2020	+ 250,00	+ 250,00

**Ausgaben**

	Wahlkampfausgaben	Gesamtausgaben	Überschuss (+) oder Defizit (-)
Jahr	EUR	EUR	EUR
2020	+ 250,00	+ 250,00	+/- 00,00

Bei korrekter Erfassung hätte sich der Ausweis der Zuwendungen gemäß § 24 Abs. 8 i.V.m. § 18 Abs. 3 Satz 1 Nr. 3 PartG in dem Rechenschaftsbericht 2020 um 250,00 EUR geändert.



GRÜNE 2021

**Kreisverband Main-Taunus**

Beim Kreisverband wurde im Rechnungsjahr 2020 der letzte Kontoauszug mit einer anonymen Spende in Höhe von 200,00 EUR und einem Mandatsträgerbeitrag in Höhe von 600,00 EUR nicht gebucht. Die Korrektur des Banksaldos erfolgte im Rechnungsjahr 2021 in Höhe von insgesamt 800,00 EUR über die sonstigen Einnahmen.

Im Rechenschaftsbericht hätten die Positionen Vermögensbilanz und der Einnahmen- und Ausgabenrechnung höher (+) oder niedriger (-) ausgewiesen werden müssen:

**Einnahmen**

Jahr	Spenden von natürlichen Personen EUR	Mandatsträgerbeiträge und ähnliche regelmäßige Beiträge EUR	Gesamteinnahmen EUR	Überschuss (+) oder Defizit (-) EUR
2020	+ 200,00	+ 600,00	+ 800,00	+ 800,00

**Vermögen**

Jahr	Geldbestände EUR	Gesamtbsitzposten EUR	Reinvermögen EUR
2020	+ 800,00	+ 800,00	+ 800,00

Bei korrekter Erfassung hätte sich der Ausweis der Zuwendungen gemäß § 24 Abs. 8 i.V.m. § 18 Abs. 3 Satz 1 Nr. 3 PartG in dem Rechenschaftsbericht 2020 um 600,00 EUR erhöht und die anonyme Spende in Höhe von 200,00 EUR bleibt in der Summe unberücksichtigt.

**Kreisverband Wiesbaden**

Beim Kreisverband wurde versehentlich ein Bankkonto nicht vollständig sowie fehlerhaft erfasst. Somit wurden die Ausgaben und Einnahmen im Rechnungsjahr 2020 nicht korrekt ausgewiesen. Die Korrektur wurde über die sonstigen Einnahmen mit dem Gesamtbetrag in Höhe von 230,60 EUR nach erfasst.

Im Rechenschaftsbericht hätten die Positionen Vermögensbilanz und der Einnahmen- und Ausgabenrechnung höher (+) oder niedriger (-) ausgewiesen werden müssen:

**Einnahmen**

Jahr	Mitgliedsbeiträge EUR	Gesamteinnahmen EUR
2020	+ 259,30	+ 259,30

**Ausgaben**

Jahr	Sachausgaben für laufenden Geschäftsbetrieb EUR	Gesamtausgaben EUR	Überschuss (+) oder Defizit (-) EUR
2020	+ 28,70	+ 28,70	+ 230,60

**Vermögen**

Jahr	Geldbestände EUR	Gesamtbesitzposten EUR	Reinvermögen EUR
2020	+ 230,60	+ 230,60	+ 230,60

Bei korrekter Erfassung hätte sich der Ausweis der Zuwendungen gemäß § 24 Abs. 8 i.V.m. § 18 Abs. 3 Satz 1 Nr. 3 PartG in dem Rechenschaftsbericht 2020 um 259,30 EUR erhöht.

GRÜNE 2021

**Landesverband Rheinland-Pfalz****Kreisverband Pirmasens**

Beim Kreisverband wurden in den Rechnungsjahren 2018 und 2020 die Ausgaben und Einnahmen auf dem Bankkonto nicht vollständig bzw. fehlerhaft erfasst. Somit waren die Vermögensgegenstände in den Rechnungsjahren 2018 und 2020 fehlerhaft ausgewiesen. Die Korrektur der Geldbestände wurde zum 1.1.2021 über die sonstigen Einnahmen in Höhe von insgesamt 563,21 EUR nach erfasst.

Im Rechenschaftsbericht hätten die Positionen der Vermögensbilanz und der Einnahmen- und Ausgabenrechnung höher (+) oder niedriger (-) ausgewiesen werden müssen:

**Einnahmen**

Jahr	Spenden von natürlichen Personen EUR	Mitgliedsbeiträge EUR	Gesamteinnahmen EUR
2018	+ 15,00	+/- 00,00	+ 15,00
2020	+/- 00,00	- 200,00	- 200,00

**Ausgaben**

Jahr	Sachausgaben für allgemeine politische Arbeit EUR	Sachausgaben für laufenden Geschäftsbetrieb EUR	Wahlkampf -ausgaben EUR	Gesamtausgaben EUR	Überschuss (+) oder Defizit (-) EUR
2018	- 57,54	+ 4,58	+/- 00,00	- 52,96	+ 67,96
2020	+/- 00,00	+/- 00,00	- 695,25	- 695,25	+ 495,25

**Vermögen (Schuldposten)**

Jahr	sonstige Verbindlichkeiten EUR	Gesamtschuldposten EUR
2018	- 138,24	- 138,24

**Vermögen (Besitzposten)**

Jahr	Geldbestände EUR	Gesamtbesitzposten EUR	Reinvermögen EUR
2018	+ 67,96	+ 67,96	+ 67,96
2020	+ 495,25	+ 495,25	+ 563,21

Bei korrekter Erfassung hätte sich der Ausweis der Zuwendungen gemäß § 24 Abs. 8 i. V. m. § 18 Abs. 3 Satz 1 Nr. 3 PartG in dem Rechenschaftsbericht 2018 um 15,00 EUR erhöht und im Rechenschaftsbericht 2020 um 200,00 EUR reduziert.

Den Gesamtbetrag in Höhe von 200,00 Euro bringen wir im Rechenschaftsbericht 2021 bei der Darstellung von anrechenbaren Zuwendungen natürlicher Personen unter der Rubrik „in früheren Rechenschaftsberichten zu Unrecht ausgewiesene Zuwendungen“ in Abzug.

**Kreisverband Mayen-Koblenz**

Beim Ortsverband Mendig wurden in dem Rechnungsjahr 2019 Kostenerstattungen in Höhe von 140,00 EUR versehentlich als Spenden erfasst. Weiter wurde eine Ausgabe von 60,00 EUR auf der Bank nicht erfasst, somit waren die Vermögensgegenstände in dem Rechnungsjahr 2019 fehlerhaft ausgewiesen. Die Korrektur des Banksaldos wurde zum 1.1.2021 über die sonstigen Ausgaben in Höhe von insgesamt 60,00 EUR nach erfasst.

Im Rechenschaftsbericht hätten die Positionen der Vermögensbilanz und der Einnahmen- und Ausgabenrechnung höher (+) oder niedriger (-) ausgewiesen werden müssen:

**Einnahmen**

	Spenden von natürlichen Personen	sonstige Einnahmen	Gesamteinnahmen
Jahr	EUR	EUR	EUR
2019	- 140,00	- 140,00	+/- 00,00

**Ausgaben**

	Sachausgaben für allgemeine politische Arbeit	Gesamtausgaben	Überschuss (+) oder Defizit (-)
Jahr	EUR	EUR	EUR
2019	+ 60,00	+ 60,00	- 60,00

**Vermögen**

	Geldbestände	Gesamtbesitzposten	Reinvermögen
Jahr	EUR	EUR	EUR
2019	- 60,00	- 60,00	- 60,00

Bei korrekter Erfassung hätte sich der Ausweis der Zuwendungen gemäß § 24 Abs. 8 i.V.m. § 18 Abs. 3 Satz 1 Nr. 3 PartG in dem Rechenschaftsbericht 2019 um 140,00 EUR reduziert.

Den Betrag in Höhe von 140,00 EUR bringen wir im Rechenschaftsbericht 2021 bei der Darstellung von anrechenbaren Zuwendungen natürlicher Personen unter der Rubrik "in früheren Rechenschaftsberichten zu Unrecht ausgewiesene Zuwendung" in Abzug.

GRÜNE 2021

**Kreisverband Rhein-Lahn**

Beim Kreisverband wurde im Jahr 2020 eine Geldspende versehentlich erfasst, welche an die Spender\*in zurücküberwiesen worden ist. Somit wurden in dem Rechnungsjahr 2020 die Spenden und Vermögensgegenstände um 300,00 EUR zu hoch ausgewiesen. Die Korrektur der Rückzahlung der Spende wurde im Rechnungsjahr 2021 in selbiger Höhe über die sonstigen Ausgaben vorgenommen.

Im Rechenschaftsbericht hätten die Positionen Vermögensbilanz und der Einnahmen- und Ausgabenrechnung höher (+) oder niedriger (-) ausgewiesen werden müssen:

**Einnahmen**

Jahr	Geldspenden nat. Personen EUR	Gesamteinnahmen EUR	Überschuss (+) oder Defizit (-) EUR
2020	- 300,00	-300,00	- 300,00

**Vermögen**

Jahr	Sonstige Verbindlichkeiten EUR	Gesamtschuld- posten EUR	Reinvermögen EUR
2020	+ 300,00	+ 300,00	- 300,00

Bei korrekter Erfassung hätte sich der Ausweis der Zuwendungen gemäß § 24 Abs. 8 i.V.m. § 18 Abs. 3 Satz 1 Nr. 3 PartG in dem Rechenschaftsbericht 2020 um 300,00 EUR reduziert.

Den Betrag in Höhe von 300,00 Euro bringen wir im Rechenschaftsbericht 2021 bei der Darstellung von anrechenbaren Zuwendungen natürlicher Personen unter der Rubrik „in früheren Rechenschaftsberichten zu Unrecht ausgewiesene Zuwendungen“ in Abzug.

**Landesverband Rheinland-Pfalz**

Im Rechenschaftsbericht 2020 haben wir eine Berichtigung beim Landesverband Rheinland-Pfalz vorgenommen. Hier ist ein Übertragungsfehler in der tabellarischen Korrektur unterlaufen. Die Einnahmen Spalte muss "Sonstige Einnahmen EUR" lauten.

Beim Landesverband wurden im Jahr 2018 Kostenerstattungen für eine Traueranzeige in Höhe von insgesamt 900,00 EUR versehentlich in den Spenden erfasst. Somit waren im Rechnungsjahr 2018 die Spenden um diesen Betrag zu hoch und die Sonstigen Einnahmen um diesen Betrag zu niedrig ausgewiesen.

Im Rechenschaftsbericht hätten die Positionen der Vermögensbilanz und der Einnahmen- und Ausgabenrechnung höher (+) oder niedriger (-) ausgewiesen werden müssen:

**Einnahmen**

Jahr	Spenden von natürlichen Personen EUR	Sonstige Einnahmen EUR	Überschuss (+) oder Defizit (-) EUR
2018	- 900,00	+ 900,00	+/- 00,00

Bei korrekter Erfassung hätte sich der Ausweis der Zuwendungen gemäß § 24 Abs. 8 i.V.m. § 18 Abs. 3 Satz 1 Nr. 3 PartG in dem Rechenschaftsbericht 2018 nicht geändert.

Im Rechenschaftsbericht 2018 ergeben sich durch die Spendenkorrekturen Änderungen bei dem Ausweis der veröffentlichten Spendenbeträge für folgende Personen:

Bei Blatzheim-Roegler, Jutta ist der Spendenbetrag in Höhe von 11.426,66 EUR um 50,00 EUR auf 11.376,66 EUR zu reduzieren.

Bei Braun, Bernhard ist der Spendenbetrag in Höhe von 19.059,92 EUR um 50,00 EUR auf 19.009,92 EUR zu reduzieren.

Bei Lindner, Tobias ist der Spendenbetrag in Höhe von 20.145,96 EUR um 150,00 EUR auf 19.995,96 EUR zu reduzieren.

Bei Rößner, Tabea ist der Spendenbetrag in Höhe von 11.296,00 EUR um 50,00 EUR auf 11.246,00 EUR zu reduzieren.

Bei Rüffer, Corinna ist der Spendenbetrag in Höhe von 27.254,00 EUR um 350,00 EUR auf 26.904,00 EUR zu reduzieren.

Bei Schellhammer, Pia ist der Spendenbetrag in Höhe von 12.644,00 EUR um 50,00 EUR auf 12.594,00 EUR zu reduzieren.

GRÜNE 2021

### 3. Sonstige Erläuterungen von Unrichtigkeiten in Rechenschaftsberichten der Vorjahre, die zu keiner Spendenkorrektur gem. A führen

#### **Bundesverband**

Beim Bundesverband wurde aufgrund eines Vermieterwechsels festgestellt, dass versehentlich für ein Mietkautionskonto die Zinsen in den Jahren 2005 bis 2020 in Höhe von 26,69 EUR nicht erfasst worden sind. Weiter ist im Jahr 2017 fälschlicherweise die Ausbuchung einer Forderung in Höhe von 94,43 EUR erfolgt. Das Reinvermögen wurde über die sonstigen Einnahmen mit dem Gesamtbetrag für den Zeitraum 2005 bis 2020 in Höhe von insgesamt 121,12 EUR nach erfasst.

Im Rechenschaftsbericht hätten die Positionen der Vermögensbilanz und der Einnahmen- und Ausgabenrechnung höher (+) oder niedriger (-) ausgewiesen werden müssen:

#### Einnahmen

Jahr	Einnahmen aus sonstigem Vermögen EUR	Gesamteinnahmen EUR	Überschuss (+) oder Defizit (-) EUR
2005	+ 3,28	+ 3,28	+ 3,28
2006	+ 3,71	+ 3,71	+ 3,71
2007	+ 4,23	+ 4,23	+ 4,23
2008	+ 3,35	+ 3,35	+ 3,35
2009	+ 1,85	+ 1,85	+ 1,85
2010	+ 1,88	+ 1,88	+ 1,88
2011	+ 1,94	+ 1,94	+ 1,94
2012	+ 1,26	+ 1,26	+ 1,26
2013	+ 1,74	+ 1,74	+ 1,74
2014	+ 1,17	+ 1,17	+ 1,17
2015	+ 0,76	+ 0,76	+ 0,76
2016	+ 0,47	+ 0,47	+ 0,47
2017	+ 0,35	+ 0,35	+ 94,78
2018	+ 0,26	+ 0,26	+ 0,26
2019	+ 0,25	+ 0,25	+ 0,25
2020	+ 0,19	+ 0,19	+ 0,19

**Ausgaben**

Jahr	sonstige Ausgaben EUR	Gesamtausgaben EUR
2017	- 94,43	- 94,43

**Vermögen (Schuldposten)**

Jahr	Sonstige Vermögensgegenstände EUR	Gesamtbesitzposten EUR	Reinvermögen EUR
2005	+ 3,28	+ 3,28	+ 3,28
2006	+ 6,99	+ 6,99	+ 6,99
2007	+ 11,22	+ 11,22	+ 11,22
2008	+ 14,57	+ 14,57	+ 14,57
2009	+ 16,42	+ 16,42	+ 16,42
2010	+ 18,30	+ 18,30	+ 18,30
2011	+ 20,24	+ 20,24	+ 20,24
2012	+ 21,50	+ 21,50	+ 21,50
2013	+ 23,24	+ 23,24	+ 23,24
2014	+ 24,41	+ 24,41	+ 24,41
2015	+ 25,17	+ 25,17	+ 25,17
2016	+ 25,64	+ 26,64	+ 25,64
2017	+ 120,42	+ 120,42	+ 120,42
2018	+ 120,68	+ 120,68	+ 120,68
2019	+ 120,93	+ 120,93	+ 120,93
2020	+ 121,12	+ 121,12	+ 121,12



GRÜNE 2021

**Landesverband Baden-Württemberg****Landesverband Baden-Württemberg**

Bei der Grünen Jugend Baden-Württemberg wurde im Rechnungsjahr 2020 ein Gutschein für eine abgesagte Veranstaltung in Höhe von 1.500,00 EUR versehentlich anstatt in den Forderungen in den Ausgaben erfasst. Somit wurden die Vermögensgegenstände zu niedrig und ebenso die Position der Ausgaben politische Arbeit in selbiger Höhe zu hoch ausgewiesen. Die Korrektur im Rechnungsjahr 2021 erfolgte über die sonstigen Einnahmen in Höhe von 1.500,00 EUR.

Im Rechenschaftsbericht hätten die Positionen der Vermögensbilanz und der Einnahmen- und Ausgabenrechnung höher (+) oder niedriger (-) ausgewiesen werden müssen:

**Ausgaben**

Jahr	Sachausgaben für allgemeine politische Arbeit EUR	Gesamtausgaben EUR	Überschuss (+) oder Defizit (-) EUR
2020	- 1.500,00	- 1.500,00	+ 1.500,00

**Vermögen**

Jahr	sonstige Vermögensgegenstände EUR	Gesamtbesitzposten EUR	Reinvermögen EUR
2020	+ 1.500,00	+ 1.500,00	+ 1.500,00

**Landesverband Bayern****Kreisverband München-Land**

Beim Ortsverband Kirchheim-Heimstetten wurden die Einnahmen im Rechnungsjahr 2018 in Höhe von 5,00 EUR nicht vollständig in der Kasse erfasst, somit wurden die Vermögensbestände von 2018 bis 2020 in selbiger Höhe zu niedrig dargestellt. Im Rechnungsjahr 2021 wurde das Reinvermögen in Höhe von 5,00 EUR über die sonstigen Einnahmen korrigiert.

Im Rechenschaftsbericht hätten die Positionen der Vermögensbilanz und der Einnahmen- und Ausgabenrechnung höher (+) oder niedriger (-) ausgewiesen werden müssen:

**Einnahmen**

	Einnahmen aus Veranstaltung, Vertrieb von Druckschriften und Veröffentlichungen und sonstiger mit Einnahmen verbundener Tätigkeit EUR	Gesamteinnahmen  EUR
Jahr		
2018	+ 5,00	+ 5,00

**Vermögen**

Jahr	Geldbestände EUR	Gesamtbesitzposten EUR	Reinvermögen EUR
2018	+ 5,00	+ 5,00	+ 5,00
2019	+ 5,00	+ 5,00	+ 5,00
2020	+ 5,00	+ 5,00	+ 5,00

GRÜNE 2021

**Kreisverband Aschaffenburg-Stadt**

Bei der Grünen Jugend Aschaffenburg-Stadt wurde im Rechnungsjahr 2020 die Kasse aufgelöst und der Betrag in Höhe von 498,53 EUR auf dem Bankkonto eingezahlt. Diese Einzahlung wurde fehlerhaft in den Einnahmen erfasst. Somit waren die Geldbestände zum 31.12.2020 in Höhe von 498,53 EUR zu hoch ausgewiesen sowie die Einnahmen in selbiger Höhe. Die Korrektur der Geldbestände wurde zum 01.01.2021 über die sonstigen Ausgaben in Höhe von 498,53 EUR vorgenommen.

Im Rechenschaftsbericht hätten die Positionen der Vermögensbilanz und der Einnahmen- und Ausgabenrechnung höher (+) oder niedriger (-) ausgewiesen werden müssen:

**Einnahmen**

Jahr	Einnahmen aus Veranstaltung, Vertrieb von Druckschriften und Veröffentlichungen und sonstiger mit Einnahmen verbundener Tätigkeit EUR	Gesamteinnahmen  EUR
2020	- 498,53	- 498,53

**Vermögen**

Jahr	Geldbestände EUR	Gesamtbesitzposten EUR	Reinvermögen EUR
2020	- 498,53	- 498,53	- 498,53

**Kreisverband Passau**

Bei der Grünen Jugend Passau wurden die Ausgaben in Höhe von 147,57 EUR im Rechnungsjahr 2020 auf dem Bankkonto nicht vollständig erfasst. Somit waren die Ausgaben zu niedrig und Geldbestände zu hoch ausgewiesen. Die Korrektur des Banksaldos wurde zum 1.1.2021 über die sonstigen Ausgaben in Höhe von 147,57 EUR nach erfasst.

Im Rechenschaftsbericht hätten die Positionen der Vermögensbilanz und der Einnahmen- und Ausgabenrechnung höher (+) oder niedriger (-) ausgewiesen werden müssen:

**Ausgaben**

Jahr	Sachausgaben für allgemeine politische Arbeit EUR	Gesamtausgaben  EUR	Überschuss (+) oder Defizit (-)  EUR
2020	+ 147,57	+ 147,57	- 147,57

**Vermögen**

Jahr	Geldbestände EUR	Gesamtbesitzposten EUR	Reinvermögen EUR
2020	- 147,57	- 147,57	- 147,57

**Landesverband Hessen****Kreisverband Frankfurt**

Im Kreisverband wurden im Jahr 2016 Wahlkampfausgaben in Höhe von 2.134,86 EUR doppelt über die Verbindlichkeiten erfasst. Weiterhin wurde im Jahr 2020 eine unverzinsten Mietkaution in Höhe von 6.255,00 EUR versehentlich in die Ausgaben anstatt in die Forderungen gebucht. Somit waren die Ausgaben und die Verbindlichkeiten zu hoch und die Vermögensgegenstände zu niedrig ausgewiesen. Die erforderliche Korrektur des Reinvermögens in Höhe von insgesamt 8.389,86 EUR wurden bei den sonstigen Einnahmen im Jahr 2021 nach erfasst.

Im Rechenschaftsbericht hätten die Positionen der Vermögensbilanz und der Einnahmen- und Ausgabenrechnung höher (+) oder niedriger (-) ausgewiesen werden müssen:

**Ausgaben**

	sonstige Ausgaben	Gesamtausgaben	Überschuss (+) oder Defizit (-)
Jahr	EUR	EUR	EUR
2016	- 2.134,86	- 2.134,86	+ 2.134,86
2020	- 6.255,00	- 6.255,00	+ 6.255,00

**Vermögen (Schuldposten)**

	sonstige Verbindlichkeiten	Gesamtschuldposten	Reinvermögen
Jahr	EUR	EUR	EUR
2016	- 2.134,86	- 2.134,86	+ 2.134,86
2017	- 2.134,86	- 2.134,86	+ 2.134,86
2018	- 2.134,86	- 2.134,86	+ 2.134,86
2019	- 2.134,86	- 2.134,86	+ 2.134,86
2020	- 2.134,86	- 2.134,86	+ 8.389,86

**Vermögen**

	sonstige Vermögensgegenstände	Gesamtbesitzposten	Reinvermögen
Jahr	EUR	EUR	EUR
2020	+ 6.255,00	+ 6.255,00	+ 8.389,86

GRÜNE 2021

**Kreisverband Offenbach-Land**

Im Ortsverband Lange wurde im Jahr 2020 eine Kautions zur Anmietung von Räumlichkeiten für den Wahlkampf fehlerhaft in den Ausgaben erfasst, anstatt sie unter der Position sonstige Vermögensgegenstände in Höhe von 200,00 EUR auszuweisen. Die Rückerstattung der Kautions wurde im Jahr 2021 als Sonstige Einnahmen verbucht.

Im Rechenschaftsbericht hätten die Positionen der Vermögensbilanz und der Einnahmen- und Ausgabenrechnung höher (+) oder niedriger (-) ausgewiesen werden müssen:

**Ausgaben**

	Wahlkampfausgaben	Gesamtausgaben	Überschuss (+) oder Defizit (-)
Jahr	EUR	EUR	EUR
2020	- 200,00	- 200,00	+ 200,00

**Vermögen**

	sonstige Vermögensgegenstände	Gesamtbesitzposten	Reinvermögen
Jahr	EUR	EUR	EUR
2020	+ 200,00	+ 200,00	+ 200,00

**Kreisverband Groß-Gerau**

Beim Kreisverband wurde festgestellt, dass in dem Rechenschaftsjahr 2020 im Erläuterungsteil die sonstigen Einnahmen, die gemäß § 27 Abs. 2 Satz 2 PartG im Einzelfall 10.000,00 EUR übersteigen, versehentlich im Bereich "2. Offenlegung von Sonstigen Einnahmen, die im Einzelfall die Summe von 10.000 € übersteigen (§ 27 Abs. 2 Satz 2 PartG)" nicht offen gelegt worden sind.

Gleichwohl wurden diese Sonstigen Einnahmen in den Rechenschaftsberichten 2020 unter III. Erläuterungen der Sonstigen Einnahmen Nr. 1 (Aufgliederung und Erläuterung der Sonstigen Einnahmen, die bei einer der in § 24 Abs. 3 PartG aufgeführten Gliederungen mehr als 2 von Hundert der Summe der Einnahmen nach § 24 Abs. 4 Nr. 1 bis 6 PartG ausmachen (§ 27 Abs. 2 Satz 1 PartG)) beim Landesverband Hessen in den nachgeordneten Gliederungen mit den Lebenssachverhalten "Kostenerstattung von Fraktionen" ausgewiesen.

**Landesverband Hessen - KV Groß Gerau**

2020            11.030,00 EUR            Kostenerstattungen von Fraktionen

**Kreisverband Bergstraße**

Beim Kreisverband wurde festgestellt, dass in den Rechenschaftsjahren 2012 bis 2020 im Erläuterungsteil die sonstigen Einnahmen, die gemäß § 27 Abs. 2 Satz 2 PartG im Einzelfall 10.000,00 EUR übersteigen, versehentlich im Bereich "2. Offenlegung von Sonstigen Einnahmen, die im Einzelfall die Summe von 10.000 € übersteigen (§ 27 Abs. 2 Satz 2 PartG)" nicht offen bzw. in den Rechnungsjahren 2014 und 2015 zu niedrig offen gelegt worden sind.

Gleichwohl wurden diese Sonstigen Einnahmen in den Rechenschaftsberichten 2012 bis 2020 unter III. Erläuterungen der Sonstigen Einnahmen Nr. 1 (Aufgliederung und Erläuterung der Sonstigen Einnahmen, die bei einer der in § 24 Abs. 3 PartG aufgeführten Gliederungen mehr als 2 von Hundert der Summe der Einnahmen nach § 24 Abs. 4 Nr. 1 bis 6 PartG ausmachen (§ 27 Abs. 2 Satz 1 PartG)) beim Landesverband Hessen in den nachgeordneten Gliederungen mit den Lebenssachverhalten "Kostenerstattung von Fraktionen" bzw. "Einnahme aus Untervermietung" ausgewiesen.

**Landesverband Hessen - KV Bergstraße**

2012	11.515,00 EUR Kostenerstattungen von Fraktionen
2013	13.242,00 EUR Kostenerstattungen von Fraktionen
2014	14.050,00 EUR Kostenerstattungen von Fraktionen
2015	14.520,50 EUR Kostenerstattungen von Fraktionen
2016	14.099,43 EUR Kostenerstattungen von Fraktionen
2017	14.006,82 EUR Kostenerstattungen von Fraktionen
2018	14.163,40 EUR Kostenerstattungen von Fraktionen
2019	14.212,86 EUR Kostenerstattungen von Fraktionen
2020	14.244,76 EUR Kostenerstattungen von Fraktionen

GRÜNE 2021

**Landesverband Hamburg****Landesverband Hamburg**

Der Landesverband hat im Rechnungsjahr 2018 eine Ausgangsrechnung doppelt erfasst. Somit waren die Einnahmen in Höhe von 168,03 EUR und die Vermögensgegenstände in selbiger Höhe zu hoch ausgewiesen. Die Ausbuchung der Forderung wurde in 2021 in Höhe von 168,03 EUR über die Sonstigen Ausgaben erfasst.

Im Rechenschaftsbericht hätten die Positionen der Vermögensbilanz und der Einnahmen- und Ausgabenrechnung höher (+) oder niedriger (-) ausgewiesen werden müssen:

**Einnahmen**

	Sonstige Einnahmen	Gesamteinnahmen	Überschuss (+) oder Defizit (-)
Jahr	EUR	EUR	EUR
2018	- 168,03	- 168,03	- 168,03

**Vermögen**

	sonstige Vermögensgegenstände	Gesamtbesitzposten	Reinvermögen
Jahr	EUR	EUR	EUR
2018	- 168,03	- 168,03	- 168,03
2019	- 168,03	- 168,03	- 168,03
2020	- 168,03	- 168,03	- 168,03

**Landesverband Niedersachsen****Kreisverband Hannover**

Der Ortsverband Barsinghausen hat im Rechnungsjahr 2020 eine Überzahlung einer Auslagenersatzung in Höhe von 68,94 EUR nochmals, durch eine fehlerhafte Buchung in den Wahlkampfausgaben und Vermögensgegenständen erfasst. Somit waren die Ausgaben in doppelter Höhe von 68,94 EUR also insgesamt 137,88 EUR zu hoch sowie die Vermögensgegenstände in selbiger Höhe zu niedrig ausgewiesen. Die Korrektur zur Auflösung der fehlerhaften Buchung wurde 2021 in Höhe von insgesamt 137,88 EUR über die sonstigen Einnahmen vorgenommen.

Im Rechenschaftsbericht hätten die Positionen der Vermögensbilanz und der Einnahmen- und Ausgabenrechnung höher (+) oder niedriger (-) ausgewiesen werden müssen:

**Ausgaben**

	Wahlkampfausgaben	Gesamtausgaben	Überschuss (+) oder Defizit (-)
Jahr	EUR	EUR	EUR
2020	- 137,88	- 137,88	+ 137,88

**Vermögen**

	sonstige Vermögensgegenstände	Gesamtbesitzposten	Reinvermögen
Jahr	EUR	EUR	EUR
2020	+ 137,88	+ 137,88	+ 137,88



GRÜNE 2021

**Kreisverband Cloppenburg**

Im Rahmen der Jahresabschlussarbeiten ist aufgefallen, dass Mandatsträgerbeiträge von einem gemeinsamen Ehegattenkonto in den Rechnungsjahren 2017 bis 2020 versehentlich dem Ehemann als Spende anstatt der Ehefrau als Mandatsträgerbeiträge zugeordnet worden sind. Somit wurden die Summen fehlerhaft in der Position der Spenden von natürlichen Personen anstatt bei den Mandatsträgerbeiträgen in den Rechnungsjahren 2017 bis 2020 ausgewiesen.

Bei korrekter Erfassung hätte sich der Ausweis der Zuwendung gemäß § 24 Abs. 8 i.V.m. § 18 Abs. 3 Satz 1 Nr. 3 PartG in dem Rechenschaftsbericht 2017 um 850,00 EUR reduziert, in dem Rechenschaftsbericht 2018 um 900,00 EUR reduziert, in dem Rechenschaftsbericht 2019 um 900,00 EUR reduziert und in dem Rechenschaftsbericht 2020 um 900,00 EUR reduziert.

Den Gesamtbetrag in Höhe von 3.550,00 EUR bringen wir im Rechenschaftsbericht 2021 bei der Darstellung von anrechenbaren Zuwendungen natürlicher Personen unter der Rubrik "in früheren Rechenschaftsberichten zu Unrecht ausgewiesene Zuwendungen" in Abzug.

**Einnahmen**

Jahr	Spenden von natürlichen Personen EUR	Mandatsträgerbeiträge und ähnliche regelmäßige Beiträge EUR	Gesamteinnahmen EUR	Überschuss (+) oder Defizit (-) EUR
2017	- 850,00	+ 850,00	+/- 00,00	+/- 00,00
2018	- 1.300,00	+ 1.300,00	+/- 00,00	+/- 00,00
2019	- 1.650,00	+ 1.650,00	+/- 00,00	+/- 00,00
2020	- 1.700,00	+ 1.700,00	+/- 00,00	+/- 00,00

**Landesverband Nordrhein-Westfalen****Kreisverband Ennepe-Ruhr**

Der Kreisverband hat im Rechenschaftsjahr 2020 eine Transferbuchung von der Bank auf ein Prepaid-Kreditkartenkonto in Höhe von 300,00 EUR fehlerhaft in den Ausgaben erfasst. Somit war das Vermögen zum 31.12.2020 um 300,00 EUR zu niedrig und die Ausgaben in selbiger Höhe zu hoch ausgewiesen. Die Korrektur des Banksaldos erfolgte im Jahr 2021 und wurde über die sonstigen Einnahmen erfasst.

Im Rechenschaftsbericht hätten die Positionen der Vermögensbilanz und der Einnahmen- und Ausgabenrechnung höher (+) oder niedriger (-) ausgewiesen werden müssen:

**Ausgaben**

Jahr	Ausgaben des laufenden Geschäftsbetriebs EUR	Gesamtausgaben EUR	Überschuss (+) oder Defizit (-) EUR
2020	- 300,00	- 300,00	+ 300,00

**Vermögen (Besitzposten)**

Jahr	Geldbestände EUR	Gesamtbesitzposten EUR	Reinvermögen EUR
2020	+ 300,00	+ 300,00	+ 300,00

GRÜNE 2021

**Kreisverband Mönchengladbach**

Die Grünen Jugend Mönchengladbach wurden im Rechnungsjahr 2019 Teilorganisation, jedoch wurde in den Rechnungsjahren 2019 und 2020 das Bankkonto nicht erfasst, somit waren die Einnahmen und Ausgaben in den betreffenden Rechnungsjahren nicht ausgewiesen. Das Reinvermögen zum 01.01.2021 wurde über die sonstigen Einnahmen in Höhe von 422,83 EUR nach erfasst.

Im Rechenschaftsbericht hätten die Positionen der Vermögensbilanz und der Einnahmen- und Ausgabenrechnung höher (+) oder niedriger (-) ausgewiesen werden müssen:

**Einnahmen**

Jahr	Sonstige Einnahmen EUR	Gesamteinnahmen EUR
2019	+ 687,55	+ 687,55

**Ausgaben**

Jahr	Sachausgaben für laufenden Geschäftsbe- trieb EUR	Sachausgaben für allgemeine politische Arbeit EUR	Wahlkampf- ausgaben EUR	Gesamtaus- gaben EUR	Überschuss (+) oder Defizit (-) EUR
2019	- 18,17	+/- 00,00	+/- 00,00	- 18,17	+ 669,38
2020	- 52,80	- 2,51	- 191,24	- 246,55	- 246,55

**Vermögen**

Jahr	Geldbeständen EUR	Gesamtbesitzposten EUR	Reinvermögen EUR
2019	+ 669,38	+ 669,38	+ 669,38
2020	+ 422,83	+ 422,83	+ 422,83

Bei korrekter Erfassung hätte im Rechenschaftsbericht 2019 unter III. Erläuterungen der Sonstigen Einnahmen Nr. 1 (Aufgliederung und Erläuterung der Sonstigen Einnahmen, die bei einer der in § 24 Abs. 3 PartG aufgeführten Gliederungen mehr als 2 von Hundert der Summe der Einnahmen nach § 24 Abs. 4 Nr. 1 bis 6 PartG ausmachen (§ 27 Abs. 2 Satz 1 PartG)) beim Landesverband Nordrhein-Westfalen für die nachgeordneten Gliederungen der Betrag mit dem Lebenssachverhalt "Aufnahme Grüne Jugend als Teilorganisation" um 687,55 EUR höher ausgewiesen werden müssen.

**Kreisverband Steinfurt**

Der Ortsverband Neuenkirchen hat im Rechnungsjahr 2019 Wahlkampfausgaben in Höhe von 292,46 EUR irrtümlich doppelt erfasst. Somit waren die Ausgaben zum 31.12.2019 als auch die sonstigen Verbindlichkeiten in Höhe von 292,46 EUR zu hoch ausgewiesen. Die Auflösung der Verbindlichkeiten erfolgte über die sonstigen Einnahmen im Rechnungsjahr 2021 in Höhe von 292,46 EUR.

Im Rechenschaftsbericht hätten die Positionen der Vermögensbilanz und der Einnahmen- und Ausgabenrechnung höher (+) oder niedriger (-) ausgewiesen werden müssen:

**Ausgaben**

	Wahlkampfausgaben	Gesamtausgaben	Überschuss (+) oder Defizit (-)
Jahr	EUR	EUR	EUR
2019	- 292,46	- 292,46	+ 292,46

**Vermögen (Schuldposten)**

	Sonstige Verbindlichkeiten	Gesamtschuldposten	Reinvermögen
Jahr	EUR	EUR	EUR
2019	- 292,46	- 292,46	+ 292,46
2020	- 292,46	- 292,46	+ 292,46

GRÜNE 2021

**Kreisverband Paderborn**

Beim Ortsverband Bad-Lippspringe wurde im Rechnungsjahr 2020 eine Korrekturbuchung mit einem fehlerhaften Betrag auf dem Bankkonto in Höhe von insgesamt 4.017,83 EUR vorgenommen, somit war der Banksaldo zum 31.12.2020 zu niedrig und die Ausgaben in Höhe von 4.017,83 EUR zu hoch ausgewiesen. Im Rechnungsjahr 2021 erfolgte eine Korrekturbuchung in selbiger Höhe über die sonstigen Einnahmen.

Im Rechenschaftsbericht hätten die Positionen der Vermögensbilanz und der Einnahmen- und Ausgabenrechnung höher (+) oder niedriger (-) ausgewiesen werden müssen:

**Ausgaben**

Jahr	Sachausgaben für allgemeine politische Arbeit EUR	Gesamtausgaben EUR	Überschuss (+) oder Defizit (-) EUR
2020	- 4.017,83	- 4.017,83	+ 4.017,83

**Vermögen (Besitzposten)**

Jahr	Geldbestände EUR	Gesamtbesitzposten EUR	Reinvermögen EUR
2020	+ 4.017,83	+4.017,83	+ 4.017,83

## Landesverband Rheinland-Pfalz

### Kreisverband Germersheim

Beim Ortsverband Jockgrim wurden in den Rechnungsjahren 2018 und 2019 die Ausgaben und Einnahmen in der Barkasse gar nicht berücksichtigt. Somit waren die Geldbestände in den Rechnungsjahren 2018 bis 2020 fehlerhaft ausgewiesen. Die Korrektur der Geldbestände wurde zum 1.1.2021 über die sonstigen Ausgaben in Höhe von insgesamt 78,61 EUR erfasst.

Im Rechenschaftsbericht hätten die Positionen der Vermögensbilanz und der Einnahmen- und Ausgabenrechnung höher (+) oder niedriger (-) ausgewiesen werden müssen:

#### Einnahmen

Jahr	Einnahmen aus Veranstaltung, Vertrieb von Druckschriften und Veröffentlichungen und sonstiger mit Einnahmen verbundener Tätigkeit EUR	Gesamteinnahmen EUR
2018	+ 325,00	+ 325,00
2019	+ 460,62	+ 460,62

#### Ausgaben

Jahr	Sachausgaben für allgemeine politische Arbeit EUR	Gesamtausgaben EUR	Überschuss (+) oder Defizit (-) EUR
2018	+ 268,16	+ 268,16	+ 56,84
2019	+ 595,62	+ 595,62	- 135,00

#### Vermögen

Jahr	Geldbestände EUR	Gesamtbesitzposten EUR	Reinvermögen EUR
2018	+ 56,84	+ 56,84	+ 56,84
2019	- 78,16	-78,16	-78,16
2020	- 78,16	- 78,16	- 78,16

GRÜNE 2021

**Kreisverband Bitburg-Prüm**

Im Kreisverband wurden im Rechnungsjahr 2017 Zahlungen in Höhe von 292,00 EUR und im Rechnungsjahr 2018 Zahlungen in Höhe von 420,00 EUR anstatt gegen die Verbindlichkeiten in den Ausgaben erfasst. Die Korrektur wurde zum 1.1.2021 über die sonstigen Einnahmen in Höhe von insgesamt 712,00 EUR nach erfasst.

Im Rechenschaftsbericht hätten die Positionen der Vermögensbilanz und der Einnahmen- und Ausgabenrechnung höher (+) oder niedriger (-) ausgewiesen werden müssen:

**Ausgaben**

Jahr	Sachausgaben für allgemeine politische Arbeit EUR	Gesamtausgaben EUR	Überschuss (+) oder Defizit (-) EUR
2017	- 292,00	- 292,00	+ 292,00
2018	- 420,00	- 420,00	+ 420,00

**Vermögen**

Jahr	Sonstige Verbindlichkeiten EUR	Gesamtschuldposten EUR	Reinvermögen EUR
2017	- 292,00	- 292,00	+ 292,00
2018	- 712,00	- 712,00	+ 712,00
2019	- 712,00	- 712,00	+ 712,00
2020	- 712,00	- 712,00	+ 712,00

**Kreisverband Mainz**

Beim Kreisverband wurde aufgrund einer Auflösung eines Bankkontos in 2021 festgestellt, dass versehentlich die Bankgebühren in den vergangenen Jahren nicht erfasst worden sind. Das Reinvermögen zum 01.01.2021 wurde über die sonstigen Ausgaben mit dem Gesamtbetrag für den Zeitraum 2017 bis 2020 in Höhe von 191,10 EUR nach erfasst.

Im Rechenschaftsbericht hätten die Positionen Vermögensbilanz und der Einnahmen- und Ausgabenrechnung höher (+) oder niedriger (-) ausgewiesen werden müssen:

**Ausgaben**

Jahr	Sachausgaben für laufenden Geschäftsbetrieb EUR	Gesamtausgaben EUR	Überschuss (+) oder Defizit (-) EUR
2017	+ 14,70	+ 14,70	- 14,70
2018	+ 58,80	+ 58,80	- 58,80
2019	+ 58,80	+ 58,80	- 58,80
2020	+ 58,80	+ 58,80	- 58,80

**Vermögen**

Jahr	Geldbestände EUR	Gesamtbesitzposten EUR	Reinvermögen EUR
2017	- 14,70	- 14,70	- 14,70
2018	- 73,50	- 73,50	- 73,50
2019	- 132,30	- 132,30	- 132,30
2020	- 191,10	- 191,10	- 191,10



GRÜNE 2021

**Landesverband Schleswig-Holstein****Landesverband Schleswig-Holstein**

Beim Landesverband wurden im Rechnungsjahr 2020 die Personalausgaben in Höhe von 5.395,52 EUR mit den Rückerstattungen der Krankenkasse für ein Mutterschaftsgeld über ein Verrechnungskonto gebucht. Somit waren die Personalausgaben und die Sonstigen Einnahmen in selbiger Höhe von 5.395,52 EUR zu niedrig ausgewiesen.

Im Rechenschaftsbericht hätten die Positionen der Vermögensbilanz und der Einnahmen- und Ausgabenrechnung höher (+) oder niedriger (-) ausgewiesen werden müssen:

**Ausgaben**

	Personalausgaben	Gesamtausgaben	Überschuss (+) oder Defizit (-)
Jahr	EUR	EUR	EUR
2020	+ 5.395,52	+ 5.395,52	+/- 00,00

**Einnahmen**

	Sonstige Einnahmen	Gesamteinnahmen	Reinvermögen
Jahr	EUR	EUR	EUR
2020	+ 5.395,52	+ 5.395,52	+/- 00,00

Bei korrekter Erfassung hätte im Rechenschaftsbericht 2020 unter III. Erläuterungen der Sonstigen Einnahmen Nr. 1 (Aufgliederung und Erläuterung der Sonstigen Einnahmen, die bei einer der in § 24 Abs. 3 PartG aufgeführten Gliederung mehr als 2 von Hundert der Summe der Einnahmen nach § 24 Abs. 4 Nr. 1 bis 6 PartG ausmachen (§ 27 Abs. 2 Satz 1 PartG)) beim Landesverband Schleswig-Holstein der Betrag mit dem Lebenssachverhalt "Erstattung Krankenkasse Mutterschaftsgeld" in Höhe von 5.395,52 EUR ausgewiesen werden müssen.

Berlin, den 15. Dezember 2022



Marc Urbatsch

-Bundesschatzmeister-

(als gemäß § 23 Abs. 1 Satz 6 PartG  
zuständiges Vorstandsmitglied)



## **Vermerk über die Prüfung des Rechenschaftsberichts**

### *Prüfungsurteil*

Wir haben den Rechenschaftsbericht der Partei BÜNDNIS 90/DIE GRÜNEN für das Kalenderjahr 2021 in dem gesetzlich vorgeschriebenen Umfang geprüft. Dieser Rechenschaftsbericht der Gesamtpartei setzt sich aus den Rechenschaftsberichten der Bundespartei, von 16 Landesverbänden und von sämtlichen nachgeordneten Gebietsverbänden zusammen. Unsere Prüfung hat sich gemäß § 29 Abs. 1 PartG auf die Angaben in den Rechenschaftsberichten und die Buchführungen der Bundespartei, der Landesverbände und der insbesondere nach regionalen und größenmäßigen Gesichtspunkten von uns ausgewählten und nachfolgend genannten nachgeordneten Gebietsverbände beschränkt:

- KV Stuttgart (Baden-Württemberg)
- KV München-Land (Bayern)
- KV Steglitz-Zehlendorf (Berlin)
- KV Bremen-Mitte (Bremen)
- KV Hannover (Niedersachsen)
- KV Mainz (Rheinland-Pfalz)
- KV Saarpfalz (Saarland)
- KV Pinneberg (Schleswig-Holstein)
- KV Gotha (Thüringen)
- KV Rhein-Sieg (NRW)

Die Angaben in den Rechenschaftsberichten der übrigen nachgeordneten Gebietsverbände haben wir ebenso wenig geprüft wie die vollständige Erfassung aller Gebietsverbände. Die Zusammenfügung der Rechenschaftsberichte der Gebietsverbände zu dem Rechenschaftsbericht der Gesamtpartei wurde von uns nur auf formale und rechnerische Richtigkeit geprüft.

Auf Grund der gesetzlichen Vorschriften, wonach lediglich Teile der Rechenschaftslegung der Gesamtpartei Gegenstand unserer Prüfung waren, gilt unser folgendes Urteil über den Rechenschaftsbericht der Gesamtpartei auch nur insoweit:

Nach unserer pflichtgemäßen Prüfung auf Grund der Bücher und Schriften der Partei sowie der von den Vorständen erteilten Aufklärungen und Nachweise entspricht der Rechenschaftsbericht in dem geprüften Umfang (§ 29 Abs. 1 PartG) den Vorschriften des Parteiengesetzes.

### *Grundlage für das Prüfungsurteil*

Wir haben unsere Prüfung der Angaben in den oben genannten Rechenschaftsberichten nach § 29 PartG, d.h. mit der oben geschilderten Begrenzung, in entsprechender Anwendung der vom Institut der Wirtschaftsprüfer (IDW) festgestellten deutschen Grundsätze ordnungsmäßiger Abschlussprüfung vorgenommen. Unsere Verantwortung nach diesen Vorschriften ist im Abschnitt „Verantwortung des Abschlussprüfers für die Prüfung des Rechenschaftsberichts“ unseres Prüfungsvermerks weitergehend beschrieben. Wir sind von der Partei unabhängig in Übereinstimmung mit den deutschen handelsrechtlichen und berufsrechtlichen Vorschriften und haben unsere sonstigen deutschen Berufspflichten in Übereinstimmung mit diesen Anforderungen erfüllt. Wir sind der Auffassung, dass die von uns erlangten Prüfungsnachweise ausreichend und geeignet sind, um als Grundlage für unser Prüfungsurteil zum Rechenschaftsbericht zu dienen.

GRÜNE 2021



### *Verantwortung der Vorstände und der für die Überwachung Verantwortlichen für den Rechenschaftsbericht*

Die Buchführung und die Aufstellung der Rechenschaftsberichte der Bundespartei, der Landesverbände und der nachgeordneten Gebietsverbände nach den Vorschriften des Parteiengesetzes liegen in der Verantwortung der jeweiligen Vorstände. Die jeweiligen Vorstände sind für die internen Kontrollen verantwortlich, die sie in Übereinstimmung mit den deutschen Grundsätzen ordnungsmäßiger Buchführung als notwendig bestimmt haben, um die Aufstellung eines Rechenschaftsberichts zu ermöglichen, der frei von wesentlichen – beabsichtigten oder unbeabsichtigten – falschen Darstellungen ist. Die jeweiligen Vorstände sind verantwortlich für die Überwachung des Rechnungslegungsprozesses der Partei zur Aufstellung des Rechenschaftsberichts. Der Rechenschaftsbericht der Gesamtpartei wurde von einem vom Parteitag gewählten für die Finanzangelegenheiten zuständigen Vorstandsmitglied des Bundesvorstands zusammengefügt und unterzeichnet.

### *Verantwortung des Abschlussprüfers für die Prüfung des Rechenschaftsberichts*

Unsere Zielsetzung ist es, auf der Grundlage der von uns in dem beschriebenen Umfang durchgeführten Prüfung hinreichende Sicherheit darüber zu erlangen, ob der Rechenschaftsbericht als Ganzes frei von wesentlichen – beabsichtigten oder unbeabsichtigten – falschen Darstellungen ist, sowie einen Prüfungsvermerk zu erteilen, der unser Prüfungsurteil zum Rechenschaftsbericht beinhaltet.

Hinreichende Sicherheit ist ein hohes Maß an Sicherheit, aber keine Garantie dafür, dass eine in Übereinstimmung mit § 317 HGB unter Beachtung der vom Institut der Wirtschaftsprüfer (IDW) festgestellten deutschen Grundsätze ordnungsmäßiger Abschlussprüfung durchgeführte Prüfung eine wesentliche falsche Darstellung stets aufdeckt. Falsche Darstellungen können aus Verstößen oder Unrichtigkeiten resultieren und werden als wesentlich angesehen, wenn vernünftigerweise erwartet werden könnte, dass sie einzeln oder insgesamt die auf der Grundlage dieses Rechenschaftsberichts getroffenen wirtschaftlichen Entscheidungen von Adressaten beeinflussen.

Während der Prüfung üben wir pflichtgemäßes Ermessen aus und bewahren eine kritische Grundhaltung. Darüber hinaus

- identifizieren und beurteilen wir die Risiken wesentlicher – beabsichtigter oder unbeabsichtigter – falscher Darstellungen im Rechenschaftsbericht, planen und führen Prüfungshandlungen überwiegend auf der Basis von Stichproben als Reaktion auf diese Risiken durch sowie erlangen Prüfungsnachweise, die ausreichend und geeignet sind, um als Grundlage für unser Prüfungsurteil zu dienen. Das Risiko, dass wesentliche falsche Darstellungen nicht aufgedeckt werden, ist bei Verstößen höher als bei Unrichtigkeiten, da Verstöße betrügerisches Zusammenwirken, Fälschungen, beabsichtigte Unvollständigkeiten, irreführende Darstellungen bzw. das Außerkraftsetzen interner Kontrollen beinhalten können.
- gewinnen wir ein Verständnis von dem für die Prüfung des Rechenschaftsberichts relevanten internen Kontrollsystem, um Prüfungshandlungen zu planen, die unter den gegebenen Umständen angemessen sind, jedoch nicht mit dem Ziel, ein Prüfungsurteil zur Wirksamkeit dieser Systeme der Partei abzugeben.



- beurteilen wir die Angemessenheit der von den jeweiligen Vorständen angewandten Rechnungslegungsmethoden sowie die Vertretbarkeit der von den gesetzlichen Vertretern dargestellten geschätzten Werte und damit zusammenhängenden Angaben.
- beurteilen wir die Gesamtdarstellung des Rechenschaftsberichts hinsichtlich der formalen und rechnerischen Richtigkeit


Wir erörtern mit den für die Überwachung Verantwortlichen unter anderem den geplanten Umfang und die Zeitplanung der Prüfung sowie bedeutsame Prüfungsfeststellungen, einschließlich etwaiger Mängel im internen Kontrollsystem, die wir während unserer Prüfung feststellen.

Bonn, den 16. Dezember 2022

**VRT Revisionsgesellschaft mbH**  
Wirtschaftsprüfungsgesellschaft



Dipl.-Kfm. Willi Spies  
Wirtschaftsprüfer



B.A. André Brüstle  
Wirtschaftsprüfer





**Alternative für Deutschland**  
**Rechenschaftsbericht für das Jahr 2021**  
**gemäß §§ 23 ff. Parteiengesetz (PartG)**

**Zusammenfassung gemäß § 24 Absatz 9 PartG (Fortsetzung)**

Einnahmen- und Ausgabenrechnung	Berichtsjahr		Vorjahr	
	Euro	Prozent	Euro	Prozent
<b><u>Einnahmen der Gesamtpartei</u></b>				
1. Mitgliedsbeiträge	4.183.885,49	16,79	4.348.497,02	17,69
2. Mandatsträgerbeiträge und ähnliche regelmäßige Beiträge	2.454.399,03	9,85	2.603.861,10	10,59
3. Spenden von natürlichen Personen	6.463.027,27	25,93	4.661.576,44	18,96
4. Spenden von juristischen Personen	177.637,66	0,71	36.100,65	0,15
5. Einnahmen aus Unternehmenstätigkeit	21.680,38	0,09	14.109,45	0,06
5a. Einnahmen aus Beteiligungen	0,00	0,00	0,00	0,00
6. Einnahmen aus sonstigem Vermögen	25.497,97	0,10	45.462,75	0,18
7. Einnahmen aus Veranstaltungen, Vertrieb von Druckschriften und Veröffentlichungen und sonstiger mit Einnahmen verbundener Tätigkeit	37.934,40	0,15	44.708,67	0,18
8. Staatliche Mittel	11.002.878,01	44,14	11.799.592,62	48,00
9. Sonstige Einnahmen	558.627,22	2,24	1.030.742,00	4,19
<b>Summe</b>	<b>24.925.567,43</b>	<b>100,00</b>	<b>24.584.650,70</b>	<b>100,00</b>
<b><u>Ausgaben der Gesamtpartei</u></b>				
1. Personalausgaben	4.802.211,88	14,06	4.162.334,38	23,17
2. Sachausgaben				
a) des laufenden Geschäftsbetriebes	4.982.116,88	14,59	4.502.765,38	25,06
b) für allgemeine politische Arbeit	5.542.592,24	16,23	5.343.333,04	29,74
c) für Wahlkämpfe	15.535.941,45	45,48	2.732.209,96	15,21
d) für die Vermögensverwaltung einschließlich sich hieraus ergebender Zinsen	3.054.595,29	8,95	291.029,13	1,63
e) sonstige Zinsen	12.349,57	0,04	15.118,80	0,08
f) im Rahmen einer Unternehmenstätigkeit	0,00	0,00	2.635,04	0,01
g) sonstige Ausgaben	228.166,06	0,67	916.475,71	5,10
<b>Summe</b>	<b>34.157.973,37</b>	<b>100,02</b>	<b>17.965.901,44</b>	<b>100,00</b>
<b><u>Überschuß (+) oder Defizit (-)</u></b>	<b>-9.232.405,94</b>		<b>6.618.749,26</b>	

AfD 2021

**Zusammenfassung gemäß § 24 Absatz 9 PartG (Fortsetzung)**

<b>Vermögensbilanz</b>	<b>Berichtsjahr Euro</b>	<b>Vorjahr Euro</b>
<b><u>Besitzposten der Gesamtpartei</u></b>		
A. ANLAGEVERMÖGEN		
I. Sachanlagen		
1. Haus- und Grundvermögen	1.081.000,00	1.192.388,00
2. Geschäftsstellenausstattung	539.734,00	414.429,29
II. Finanzanlagen		
1. Beteiligungen an Unternehmen	75.000,00	25.000,00
2. sonstige Finanzanlagen	9.914.902,57	9.864.750,31
B. UMLAUFVERMÖGEN		
I. Forderungen aus der staatlichen Teilfinanzierung	0,00	1.596.008,96
II. Geldbestände	19.242.734,19	23.287.592,62
III. Sonstige Vermögensgegenstände	1.040.424,14	1.119.803,43
<b>Summe</b>	<b>31.893.794,90</b>	<b>37.499.972,61</b>
<b><u>Schuldposten der Gesamtpartei</u></b>		
A. RÜCKSTELLUNGEN		
I. Pensionsverpflichtungen	0,00	0,00
II. Sonstige Rückstellungen	6.855.071,81	3.804.253,50
B. VERBINDLICHKEITEN		
I. Rückzahlungsverpflichtungen aus der staatlichen Teilfinanzierung	512.528,11	1.509,82
II. Verbindlichkeiten gegenüber Kreditinstituten	317.894,77	327.600,37
III. Verbindlichkeiten gegenüber sonstigen Darlehensgebern	58.644,09	90.644,09
IV. Sonstige Verbindlichkeiten	773.406,84	667.309,61
<b>Summe</b>	<b>8.517.545,62</b>	<b>4.891.317,39</b>
<b><u>Reinvermögen der Gesamtpartei positiv (+) oder negativ (-)</u></b>	<b>23.376.249,28</b>	<b>32.608.655,22</b>

**Zusammenfassung gemäß § 24 Absatz 9 PartG (Fortsetzung)**

<b>Gesamteinnahmen, Gesamtausgaben, Überschüsse oder Defizite sowie Reinvermögen der drei Gliederungsebenen Bundesverband, Landesverbände und der ihnen nachgeordneten Gebietsverbände</b>
--

	Gesamteinnahmen		Gesamtausgaben		Überschüsse (+) oder Defizite (-)	
	Berichtsjahr Euro	Vorjahr Euro	Berichtsjahr Euro	Vorjahr Euro	Berichtsjahr Euro	Vorjahr Euro
<b>Bundesverband</b>	14.946.880,14	15.081.301,51	20.955.551,91	12.372.420,96	-6.008.671,77	2.708.880,55
<b>Landesverbände</b>	11.243.652,70	11.352.599,48	12.938.759,93	9.730.764,10	-1.695.107,23	1.621.835,38
<b>nachgeordnete Gebietsverbände</b>	9.135.072,57	8.684.887,95	10.663.699,51	6.396.854,62	-1.528.626,94	2.288.033,33
<b>Summe einschließlich innerparteilicher Zuschüsse</b>	35.325.605,41	35.118.788,94	44.558.011,35	28.500.039,68	-9.232.405,94	6.618.749,26
<b>innerparteiliche Zuschüsse</b>	10.400.037,98	10.534.138,24	10.400.037,98	10.534.138,24	0,00	0,00
<b>Summe ohne innerparteiliche Zuschüsse</b>	24.925.567,43	24.584.650,70	34.157.973,37	17.965.901,44	-9.232.405,94	6.618.749,26

	Reinvermögen	
	Berichtsjahr Euro	Vorjahr Euro
<b>Bundesverband</b>	14.465.898,21	20.474.569,98
<b>Landesverbände</b>	2.387.563,46	4.082.670,69
<b>nachgeordnete Gebietsverbände</b>	6.522.787,61	8.051.414,55
<b>Summe</b>	23.376.249,28	32.608.655,22



AfD 2021

## Einnahmenrechnung gemäß § 24 Abs. 4 PartG

Einnahmen	1. Mitgliedsbeiträge	2. Mandatsträgerbeiträge und ähnliche regelmäßige Beiträge	3. Spenden von natürlichen Personen	4. Spenden von juristischen Personen	5. Einnahmen aus Unternehmertätigkeit	5a. Einnahmen aus Beteiligungen	6. Einnahmen aus sonstigem Vermögen	7. Einnahmen aus Veranstaltungen, Vertrieb von Druckschriften und Ver-öffentlichungen und sonstiger mit Einnahmen verbundener Tätigkeit	8. Staatliche Mittel	9. Sonstige Einnahmen	10. Zuschüsse von Gliederungen	11. Gesamteinnahmen nach den Nummern 1 bis 10
	Euro	Euro	Euro	Euro	Euro	Euro	Euro	Euro	Euro	Euro	Euro	Euro
<b>Bundesverband</b>	2.935.440,98	54.548,28	2.747.174,73	19.398,10	21.680,38	0,00	6.232,73	8.931,21	8.791.569,01	108.231,19	253.710,53	14.946.880,14
Baden-Württemberg												
Landesverband	60,00	197.676,83	31.501,04	0,00	0,00	0,00	10.020,00	0,00	236.742,50	296,59	722.037,98	1.198.334,94
nachgeordnete Gebietsverbände	0,00	10.983,00	439.288,50	6.000,00	0,00	0,00	0,00	4.584,87	0,00	193.577,33	750.413,73	1.404.847,43
<b>Gesamt</b>	60,00	208.659,83	470.789,54	6.000,00	0,00	0,00	10.020,00	4.584,87	236.742,50	193.873,92	1.472.451,71	2.603.182,37
<b>Bayern</b>												
Landesverband	0,00	242.787,62	57.558,85	0,00	0,00	0,00	0,00	0,00	347.155,50	12.464,39	788.243,01	1.448.209,37
nachgeordnete Gebietsverbände	740,00	12.038,22	312.412,89	12.600,00	0,00	0,00	586,00	2.587,00	0,00	5.901,94	1.223.094,41	1.569.960,46
<b>Gesamt</b>	740,00	254.825,84	369.971,74	12.600,00	0,00	0,00	586,00	2.587,00	347.155,50	18.366,33	2.011.337,42	3.018.169,83
<b>Berlin</b>												
Landesverband	420,00	149.862,06	57.671,63	1.800,00	0,00	0,00	0,00	3.940,00	72.856,00	6.329,89	349.784,47	642.464,05
nachgeordnete Gebietsverbände	360,00	99.582,38	132.268,85	2.850,00	0,00	0,00	16,00	2.699,00	0,00	15.349,58	97.070,00	349.995,81
<b>Gesamt</b>	780,00	249.444,44	189.940,48	4.250,00	0,00	0,00	16,00	6.639,00	72.856,00	21.679,47	446.854,47	992.459,86
<b>Brandenburg</b>												
Landesverband	229.453,53	66.330,00	40.951,75	0,00	0,00	0,00	0,00	0,00	148.742,00	3.435,88	141.182,84	630.116,00
nachgeordnete Gebietsverbände	270,00	11.728,09	188.600,25	1.650,00	0,00	0,00	0,00	0,00	0,00	1.092,01	172.212,71	375.553,06
<b>Gesamt</b>	229.723,53	78.058,09	229.592,00	1.650,00	0,00	0,00	0,00	0,00	148.742,00	4.527,89	313.375,55	1.005.669,06
<b>Bremen</b>												
Landesverband	0,00	0,00	1.269,13	0,00	0,00	0,00	0,02	0,00	8.993,90	0,00	46.601,31	56.864,36
nachgeordnete Gebietsverbände	0,00	0,00	5.750,00	0,00	0,00	0,00	0,00	0,00	0,00	18,95	14.000,00	20.768,95
<b>Gesamt</b>	0,00	0,00	8.019,13	0,00	0,00	0,00	0,02	0,00	8.993,90	18,95	60.601,31	77.633,31
<b>Hamburg</b>												
Landesverband	0,00	22.516,92	7.093,69	50,00	0,00	0,00	0,00	0,00	21.530,60	8.784,00	107.187,89	167.143,10
nachgeordnete Gebietsverbände	0,00	0,00	15.037,00	0,00	0,00	0,00	0,00	0,00	0,00	0,00	25.000,00	41.037,00
<b>Gesamt</b>	0,00	22.516,92	23.130,69	50,00	0,00	0,00	0,00	0,00	21.530,60	8.784,00	132.187,89	208.180,10
<b>Heessen</b>												
Landesverband	0,00	161.274,51	19.403,20	483,56	0,00	0,00	0,00	12.932,30	189.346,00	8.363,01	449.050,02	840.852,60
nachgeordnete Gebietsverbände	60,00	15.663,86	193.977,51	3.186,00	0,00	0,00	0,00	0,00	0,00	28.420,01	378.953,89	620.241,27
<b>Gesamt</b>	60,00	176.938,37	213.380,71	3.649,56	0,00	0,00	0,00	12.932,30	189.346,00	36.783,02	828.003,91	1.461.093,87
<b>Mecklenburg-Vorpommern</b>												
Landesverband	0,00	69.448,27	42.994,01	0,00	0,00	0,00	0,00	0,00	76.387,50	0,00	168.057,60	356.887,38
nachgeordnete Gebietsverbände	240,00	850,00	120.903,32	3.700,00	0,00	0,00	0,00	211,00	0,00	31.672,42	91.485,57	249.062,31
<b>Gesamt</b>	240,00	70.298,27	163.897,33	3.700,00	0,00	0,00	0,00	211,00	76.387,50	31.672,42	259.543,17	605.949,69
<b>Niedersachsen</b>												
Landesverband	120,00	111.363,52	27.138,28	11.050,00	0,00	0,00	0,00	0,00	117.926,50	11.052,76	438.950,05	717.601,11
nachgeordnete Gebietsverbände	290,00	29.960,84	281.379,67	1.500,00	0,00	0,00	3.000,00	477,50	0,00	7.844,10	95.838,68	420.090,79
<b>Gesamt</b>	410,00	141.324,36	308.517,95	12.550,00	0,00	0,00	3.000,00	477,50	117.926,50	18.896,86	534.788,73	1.137.691,90

## Einnahmenrechnung gemäß § 24 Abs. 4 PartG (Fortsetzung)

Einnahmen	1.	2.	3.	4.	5.	5a.	6.	7.	8.	9.	10.	11.
	Mitgliedsbeiträge	Mandats-träger-beiträge und ähnliche regelmäßige Beiträge	Spenden von natürlichen Personen	Spenden von juristischen Personen	Einnahmen aus Unternehmertätigkeit	Einnahmen aus Beteiligungen	Einnahmen aus sonstigem Vermögen	Einnahmen aus Veranstaltungen, Vertrieb von Druckschriften und Veröffentlichungen und sonstiger mit Einnahmen verbundener Tätigkeit	Staatliche Mittel	Sonstige Einnahmen	Zuschüsse von Gliederungen	Gesamteinnahmen nach den Nummern 1 bis 10
	Euro	Euro	Euro	Euro	Euro		Euro	Euro	Euro	Euro	Euro	Euro
Nordrhein-Westfalen												
Landesverband	691.134,55	245.138,84	25.235,42	0,00	0,00	0,00	0,00	0,00	313.378,00	1.089,83	542.514,26	1.818.471,00
nachgeordnete Gebietsverbände	390,00	171.209,00	359.488,04	5.990,00	0,00	0,00	880,13	200,00	0,00	19.960,28	1.175.884,13	1.735.001,58
Gesamt	691.524,55	416.347,84	384.723,46	5.990,00	0,00	0,00	880,13	200,00	313.378,00	21.030,11	1.719.398,39	3.553.472,58
Rheinland-Pfalz												
Landesverband	0,00	99.521,17	104.732,57	500,00	0,00	0,00	0,00	0,00	80.146,50	3.022,02	363.943,48	651.870,74
nachgeordnete Gebietsverbände	150,00	5.018,00	122.481,55	500,00	0,00	0,00	0,00	1.273,52	0,00	19.417,46	152.672,26	301.512,79
Gesamt	150,00	104.539,17	227.214,12	1.000,00	0,00	0,00	0,00	1.273,52	80.146,50	22.439,48	516.620,74	953.383,53
Saarland												
Landesverband	1.401,00	25.068,35	7.996,97	0,00	0,00	0,00	0,00	0,00	16.485,50	0,00	127.283,96	178.235,78
nachgeordnete Gebietsverbände	110,00	2.752,00	4.516,16	250,00	0,00	0,00	0,00	93,00	0,00	113,11	38.041,81	45.876,08
Gesamt	1.511,00	27.820,35	12.513,13	250,00	0,00	0,00	0,00	93,00	16.485,50	113,11	165.325,77	224.111,86
Sachsen												
Landesverband	322.052,06	129.071,67	36.820,12	2.100,00	0,00	0,00	3.000,00	0,00	297.835,50	3.210,90	181.294,44	975.390,69
nachgeordnete Gebietsverbände	63,27	204.887,00	452.757,64	27.300,00	0,00	0,00	150,03	0,00	0,00	41.638,66	265.014,87	922.811,47
Gesamt	322.115,33	333.958,67	489.577,76	29.400,00	0,00	0,00	3.150,03	0,00	297.835,50	44.849,56	447.309,31	1.968.202,16
Sachsen-Anhalt												
Landesverband	0,00	96.693,13	113.896,94	20.450,00	0,00	0,00	0,00	0,00	110.743,50	3.600,00	321.870,81	667.254,38
nachgeordnete Gebietsverbände	410,00	43.297,72	218.422,91	45.300,00	0,00	0,00	1.496,28	0,00	0,00	14.839,15	311.969,72	635.735,78
Gesamt	410,00	139.990,85	332.319,85	65.750,00	0,00	0,00	1.496,28	0,00	110.743,50	18.439,15	633.840,53	1.302.990,16
Schleswig-Holstein												
Landesverband	0,00	33.295,02	5.849,57	0,00	0,00	0,00	0,00	0,00	43.355,50	5.259,12	174.745,85	262.505,06
nachgeordnete Gebietsverbände	0,00	1.350,00	44.847,80	150,00	0,00	0,00	116,78	35,00	0,00	1.820,70	84.118,70	132.438,98
Gesamt	0,00	34.645,02	50.697,37	150,00	0,00	0,00	116,78	35,00	43.355,50	7.079,82	258.864,55	394.944,04
Thüringen												
Landesverband	30,00	128.429,28	125.920,79	10.500,00	0,00	0,00	0,00	0,00	129.691,00	1.141,94	235.739,13	631.452,14
nachgeordnete Gebietsverbände	680,00	12.047,45	115.646,49	750,00	0,00	0,00	0,00	0,00	0,00	900,00	110.104,87	240.138,81
Gesamt	710,00	140.476,73	241.567,28	11.250,00	0,00	0,00	0,00	0,00	129.691,00	2.041,94	345.844,00	871.590,95
Summe Bundesverband	2.935.440,98	54.548,28	2.747.174,73	19.398,10	21.680,38	0,00	6.232,73	8.901,21	8.791.562,01	108.231,19	253.710,53	14.946.880,14
Summe Landesverbände	1.244.671,24	1.778.483,19	706.073,96	46.733,56	0,00	0,00	13.020,02	16.872,30	2.211.316,00	68.030,33	5.158.452,10	11.243.652,70
Summe nachgeordnete Gebietsverbände	3.775,27	621.367,56	3.008.778,58	111.506,00	0,00	0,00	6.245,22	12.160,89	0,00	392.365,70	4.987.875,35	9.135.072,57
Summe Gesamtpartei	4.183.885,49	2.454.399,03	6.463.027,27	177.637,66	21.680,38	0,00	25.497,97	37.934,40	11.002.878,01	558.627,22	10.400.037,98	35.325.805,41

AfD 2021

## Ausgabenrechnung gemäß § 24 Abs. 5 PartG

Ausgaben	1. Personal- ausgaben		2. Sachausgaben						3. Zuschüsse an Gliederungen		4. Gesamt- ausgaben nach den Nummern 1 bis 3		Überschuss (+) oder Defizit (-)		
	a) des laufenden Geschäfts- betriebes		b) für allgemeine politische Arbeit		c) für Wahlkämpfe		d) für die Vermögens- verwaltung einschließlich sich hieraus ergebender Zinsen		e) sonstige Zinsen		f) im Rahmen einer Unter- nehmens- tätigkeit			g) sonstige Ausgaben	
	Euro	Euro	Euro	Euro	Euro	Euro	Euro	Euro	Euro	Euro	Euro	Euro		Euro	
Bundesverband	2.925.591,91	2.329.848,85	2.283.294,69	5.302.765,80	2.312.877,94	0,00	0,00	53.238,89	5.147.933,63	20.955.551,91	-6.008.671,77				
Baden-Württemberg															
Landesverband	176.156,35	136.590,34	293.297,47	502.915,49	6.564,98	11.544,36	0,00	7.218,53	749.878,02	1.884.265,54	-685.930,60				
nachgeordnete Gebietsverbände	1.250,00	118.167,90	245.209,08	1.295.204,11	122.392,35	53,84	0,00	17.450,80	965,71	1.800.893,79	-355.846,36				
Gesamt	177.406,35	254.858,24	538.506,55	1.798.119,60	128.957,33	11.598,20	0,00	24.669,33	750.843,73	3.684.959,33	-1.081.776,96				
Bayern															
Landesverband	187.568,87	129.045,94	169.990,16	235.598,38	0,00	0,00	0,00	0,00	649.988,77	1.372.192,12	76.017,25				
nachgeordnete Gebietsverbände	25,01	106.526,73	197.221,17	787.222,94	0,00	0,00	0,00	21.584,11	585.094,74	1.697.774,70	-127.814,24				
Gesamt	187.593,88	235.572,67	367.211,33	1.022.821,32	0,00	0,00	0,00	21.584,11	1.235.083,51	3.069.966,82	-51.796,99				
Berlin															
Landesverband	103.659,05	92.552,53	427.928,40	329.444,98	0,00	0,00	0,00	0,00	96.920,00	1.050.604,96	-408.140,91				
nachgeordnete Gebietsverbände	2.708,00	75.857,07	109.995,20	344.880,59	0,00	0,00	0,00	2.482,74	1.235,00	537.158,60	-187.162,79				
Gesamt	106.367,05	168.509,60	537.923,60	674.325,57	0,00	0,00	0,00	2.482,74	98.155,00	1.587.763,56	-555.303,70				
Brandenburg															
Landesverband	107.866,70	90.253,71	155.369,47	66.988,13	0,00	0,00	0,00	826,43	211.043,49	632.347,93	-2.231,93				
nachgeordnete Gebietsverbände	0,00	53.982,94	119.511,76	200.133,38	0,00	0,00	0,00	30,00	2.335,16	375.993,24	-440,18				
Gesamt	107.866,70	144.236,65	274.881,23	267.121,51	0,00	0,00	0,00	356,43	213.378,65	1.008.341,17	-2.672,11				
Bremen															
Landesverband	50,00	68.350,93	12.657,44	905,40	0,00	0,00	0,00	2.109,74	14.000,00	98.073,51	-41.209,15				
nachgeordnete Gebietsverbände	0,00	9.194,05	5.440,26	0,00	0,00	0,00	0,00	89,07	0,00	14.723,38	6.045,57				
Gesamt	50,00	77.544,98	18.097,70	905,40	0,00	0,00	0,00	2.198,81	14.000,00	112.796,89	-35.163,58				
Hamburg															
Landesverband	8.335,20	42.802,31	23.121,70	49.112,28	0,00	0,00	0,00	2.432,85	24.500,00	150.304,34	16.838,76				
nachgeordnete Gebietsverbände	74,29	5.890,25	3.378,06	45.710,98	0,00	0,00	0,00	121,18	0,00	55.174,76	-14.137,76				
Gesamt	8.409,49	48.692,56	26.499,76	94.823,26	0,00	0,00	0,00	2.554,03	24.500,00	205.479,10	2.701,00				
Hessen															
Landesverband	145.549,75	76.610,20	167.563,77	66.243,30	0,00	0,00	0,00	34.777,47	370.664,36	861.408,86	-20.556,26				
nachgeordnete Gebietsverbände	17.079,70	143.754,36	95.931,18	660.824,16	0,00	0,00	0,00	149,11	5.515,22	923.253,73	-303.012,46				
Gesamt	162.629,45	220.364,56	263.494,95	727.067,46	0,00	0,00	0,00	34.926,58	376.179,58	1.784.662,59	-323.568,72				
Mecklenburg-Vorpommern															
Landesverband	45.468,99	51.322,15	28.507,99	566.228,21	0,00	0,00	0,00	0,00	91.485,57	783.012,91	-426.125,53				
nachgeordnete Gebietsverbände	100,00	71.511,32	26.531,10	176.207,31	0,00	0,00	0,00	2.934,31	150,00	277.434,04	-28.371,73				
Gesamt	45.568,99	122.833,47	55.039,09	742.435,52	0,00	0,00	0,00	2.934,31	91.635,57	1.060.446,95	-454.497,26				
Niedersachsen															
Landesverband	130.383,17	87.316,30	137.288,52	126.951,05	0,00	0,00	0,00	0,00	94.708,68	576.647,72	140.953,39				
nachgeordnete Gebietsverbände	0,00	64.192,77	202.601,21	401.705,83	12.755,37	0,00	0,00	7.858,45	1.870,00	690.983,63	-270.892,84				
Gesamt	130.383,17	151.509,07	339.889,73	528.656,88	12.755,37	0,00	0,00	7.858,45	96.578,68	1.267.631,35	-129.939,45				

## Ausgabenrechnung gemäß § 24 Abs. 5 PartG (Fortsetzung)

Ausgaben	1. Personalausgaben		2. Sachausgaben						3. Zuschüsse an Gliederungen		4. Gesamtausgaben nach den Nummern 1 bis 3	Überschuss (+) oder Defizit (-)
	Euro	Euro	a) des laufenden Geschäftsbetriebes	b) für allgemeine politische Arbeit	c) für Wahlkämpfe	d) für die Vermögensverwaltung einschließlich sich hieraus ergebender Zinsen	e) sonstige Zinsen	f) im Rahmen einer Unternehmertätigkeit	g) sonstige Ausgaben	Euro	Euro	Euro
<b>Nordrhein-Westfalen</b>												
Landesverband	377.699,79	172.574,92		83.672,09	590.951,04	0,00	0,00	0,00	297,50	737.191,27	1.962.386,71	-143.915,71
nachgeordnete Gebietsverbände	3.015,95	152.717,10		156.872,24	640.486,15	0,00	0,00	0,00	8.138,41	574.375,68	1.575.605,53	159.396,05
<b>Gesamt</b>	<b>380.715,74</b>	<b>365.292,02</b>		<b>240.544,33</b>	<b>1.231.437,19</b>	<b>0,00</b>	<b>0,00</b>	<b>0,00</b>	<b>8.436,01</b>	<b>1.311.566,95</b>	<b>3.537.992,24</b>	<b>15.480,34</b>
<b>Rheinland-Pfalz</b>												
Landesverband	126.930,61	78.015,82		41.357,18	350.397,53	0,00	0,00	0,00	0,00	151.672,26	750.373,40	-68.502,66
nachgeordnete Gebietsverbände	1.625,30	87.491,06		81.549,83	317.530,06	0,00	0,00	0,00	180,00	1.520,00	489.896,25	-188.383,46
<b>Gesamt</b>	<b>130.555,91</b>	<b>165.506,88</b>		<b>122.907,01</b>	<b>667.927,59</b>	<b>0,00</b>	<b>0,00</b>	<b>0,00</b>	<b>180,00</b>	<b>153.192,26</b>	<b>1.240.269,65</b>	<b>-266.886,12</b>
<b>Saarland</b>												
Landesverband	300,00	25.356,11		6.429,38	51.871,53	0,00	0,00	0,00	37.912,60	38.086,81	159.956,43	18.279,35
nachgeordnete Gebietsverbände	0,00	1.128,98		5.364,44	9.854,31	0,00	0,00	0,00	1.161,25	153,40	17.662,38	28.213,70
<b>Gesamt</b>	<b>300,00</b>	<b>26.485,09</b>		<b>11.793,82</b>	<b>61.725,84</b>	<b>0,00</b>	<b>0,00</b>	<b>0,00</b>	<b>39.073,85</b>	<b>38.240,21</b>	<b>177.618,81</b>	<b>46.483,05</b>
<b>Sachsen</b>												
Landesverband	179.056,60	170.887,20		32.339,84	131.930,00	0,00	0,00	0,00	0,00	329.465,96	843.679,40	131.711,29
nachgeordnete Gebietsverbände	20.778,16	203.712,18		114.015,65	677.599,11	0,00	712,90	0,00	500,00	14.630,96	1.031.948,96	-39.137,49
<b>Gesamt</b>	<b>199.834,76</b>	<b>374.599,38</b>		<b>146.355,29</b>	<b>809.529,11</b>	<b>0,00</b>	<b>712,90</b>	<b>0,00</b>	<b>500,00</b>	<b>344.096,92</b>	<b>1.875.628,36</b>	<b>92.573,80</b>
<b>Sachsen-Anhalt</b>												
Landesverband	76.126,88	60.922,34		12.878,24	563.437,31	0,00	0,00	0,00	985,33	309.969,72	1.024.321,82	-357.067,44
nachgeordnete Gebietsverbände	0,00	95.169,04		89.602,73	598.607,90	0,00	0,00	0,00	2.011,52	1.930,00	787.321,19	-151.585,41
<b>Gesamt</b>	<b>76.126,88</b>	<b>156.091,38</b>		<b>102.480,97</b>	<b>1.162.045,21</b>	<b>0,00</b>	<b>0,00</b>	<b>0,00</b>	<b>2.996,85</b>	<b>311.899,72</b>	<b>1.811.643,01</b>	<b>-508.652,85</b>
<b>Schleswig-Holstein</b>												
Landesverband	76.984,93	33.173,90		55.141,49	10.286,78	0,00	0,00	0,00	0,00	82.718,70	258.308,80	4.196,26
nachgeordnete Gebietsverbände	436,85	9.485,37		47.614,80	87.701,52	4,65	38,47	0,00	0,00	100,00	145.383,66	-12.944,68
<b>Gesamt</b>	<b>77.423,78</b>	<b>42.659,27</b>		<b>102.756,29</b>	<b>97.991,30</b>	<b>4,65</b>	<b>38,47</b>	<b>0,00</b>	<b>0,00</b>	<b>82.818,70</b>	<b>403.692,46</b>	<b>-8.748,42</b>
<b>Thüringen</b>												
Landesverband	85.385,81	51.812,33		44.948,52	221.186,11	0,00	0,00	0,00	17.907,84	109.634,87	530.875,48	160.576,66
nachgeordnete Gebietsverbände	0,00	45.699,88		65.967,18	125.056,78	0,00	0,00	0,00	5.667,83	300,00	242.691,67	-2.552,86
<b>Gesamt</b>	<b>85.385,81</b>	<b>97.512,21</b>		<b>110.915,70</b>	<b>346.242,89</b>	<b>0,00</b>	<b>0,00</b>	<b>0,00</b>	<b>23.575,67</b>	<b>109.934,87</b>	<b>773.567,15</b>	<b>58.023,80</b>
<b>Summe Bundesverband</b>	<b>2.925.691,91</b>	<b>2.329.848,85</b>		<b>2.283.294,89</b>	<b>5.302.785,80</b>	<b>2.912.877,94</b>	<b>0,00</b>	<b>0,00</b>	<b>63.238,89</b>	<b>5.147.933,63</b>	<b>20.955.551,91</b>	<b>-6.008.671,77</b>
<b>Summe Landesverbände</b>	<b>1.826.524,71</b>	<b>1.367.787,03</b>		<b>1.892.491,46</b>	<b>3.864.450,52</b>	<b>6.564,98</b>	<b>11.544,36</b>	<b>0,00</b>	<b>104.468,39</b>	<b>4.061.928,48</b>	<b>12.938.759,93</b>	<b>-1.695.107,23</b>
<b>Summe nachgeordnete Gebietsverbände</b>	<b>47.095,26</b>	<b>1.284.481,00</b>		<b>1.566.805,89</b>	<b>6.368.725,13</b>	<b>135.152,37</b>	<b>805,21</b>	<b>0,00</b>	<b>70.458,78</b>	<b>1.190.175,87</b>	<b>10.663.899,51</b>	<b>-1.528.626,94</b>
<b>Summe Gesamtpartei</b>	<b>4.802.211,88</b>	<b>4.982.116,88</b>		<b>5.542.592,24</b>	<b>15.536.941,45</b>	<b>3.054.595,29</b>	<b>12.349,57</b>	<b>0,00</b>	<b>228.166,06</b>	<b>10.400.037,98</b>	<b>44.558.011,35</b>	<b>-9.232.405,94</b>

AfD 2021

## Vermögensbilanz gemäß § 24 Abs. 6 PartG

Besitzposten	A. Anlagevermögen					B. Umlaufvermögen				C. Gesamtbesitzposten (Summe aus A und B)
	I. Sachanlagen		II. Finanzanlagen			I. Forderungen an Gliederungen	II. Forderungen aus der staatlichen Teilfinanzierung	III. Geldbestände	IV. Sonstige Vermögensgegenstände	
	1. Haus- und Grundvermögen	2. Geschäftsausstattung	1. Beteiligungen an Unternehmen	2. Sonstige Finanzanlagen						
				Euro	Euro					
	Euro	Euro	Euro	Euro	Euro	Euro	Euro	Euro	Euro	Euro
Bundesverband	0,00	263.558,39	50.000,00	9.764.877,83		2.674.505,65	0,00	9.234.576,44	190.684,39	22.178.202,70
Baden-Württemberg										
Landesverband	696.000,00	14.687,81	0,00	5.000,00		25.112,50	0,00	667.293,72	11.402,24	1.419.496,27
nachgeordnete Gebietsverbände	125.000,00	0,00	0,00	40.250,00		0,00	0,00	606.819,27	62.290,06	834.359,33
Gesamt	821.000,00	14.687,81	0,00	45.250,00		25.112,50	0,00	1.274.112,99	73.692,30	2.253.855,60
Bayern										
Landesverband	0,00	0,00	0,00	12.726,58		30.544,17	0,00	435.445,04	5.439,66	484.155,45
nachgeordnete Gebietsverbände	0,00	16.760,57	0,00	1.830,00		528,58	0,00	1.098.867,54	167.624,94	1.285.611,63
Gesamt	0,00	16.760,57	0,00	14.556,58		31.072,75	0,00	1.534.312,58	173.064,60	1.769.767,08
Berlin										
Landesverband	0,00	0,00	0,00	4.962,80		13.798,16	0,00	149.880,34	510,27	169.151,57
nachgeordnete Gebietsverbände	0,00	9.875,00	0,00	47,00		0,00	0,00	168.918,44	9.290,95	188.131,39
Gesamt	0,00	9.875,00	0,00	5.009,80		13.798,16	0,00	318.798,78	9.801,22	357.282,96
Brandenburg										
Landesverband	0,00	6.159,92	0,00	3.000,00		480,49	0,00	219.776,51	150,00	229.566,92
nachgeordnete Gebietsverbände	0,00	0,00	0,00	1.899,00		1.500,00	0,00	206.400,93	15.333,33	225.133,26
Gesamt	0,00	6.159,92	0,00	4.899,00		1.980,49	0,00	426.177,44	15.483,33	454.700,18
Bremen										
Landesverband	0,00	0,00	0,00	270,00		814,00	0,00	15.760,47	17,80	16.862,27
nachgeordnete Gebietsverbände	0,00	0,00	0,00	365,00		0,00	0,00	24.228,95	0,00	24.593,95
Gesamt	0,00	0,00	0,00	635,00		814,00	0,00	39.989,42	17,80	41.456,22
Hamburg										
Landesverband	0,00	0,00	0,00	130,00		3.832,92	0,00	140.373,20	4.457,16	148.793,28
nachgeordnete Gebietsverbände	0,00	0,00	0,00	0,00		500,00	0,00	133.524,18	3.396,14	137.420,32
Gesamt	0,00	0,00	0,00	130,00		4.332,92	0,00	273.897,38	7.853,30	286.213,60
Hessen										
Landesverband	0,00	19.166,67	0,00	5.275,50		16.520,97	0,00	323.109,25	1.154,18	365.226,57
nachgeordnete Gebietsverbände	0,00	0,00	0,00	3.302,00		3.500,00	0,00	354.908,85	8.660,42	370.371,27
Gesamt	0,00	19.166,67	0,00	8.577,50		20.020,97	0,00	678.018,10	9.814,60	735.597,84
Mecklenburg-Vorpommern										
Landesverband	0,00	19.553,41	0,00	0,00		5.052,84	0,00	35.647,26	15.533,52	75.787,03
nachgeordnete Gebietsverbände	0,00	0,00	0,00	2.007,00		0,00	0,00	96.190,08	4.055,93	102.253,01
Gesamt	0,00	19.553,41	0,00	2.007,00		5.052,84	0,00	131.837,34	19.589,45	178.040,04
Niedersachsen										
Landesverband	0,00	21.648,18	0,00	8.930,36		112.041,21	0,00	221.674,06	5.437,04	369.730,85
nachgeordnete Gebietsverbände	260.000,00	0,00	0,00	0,00		96.293,88	0,00	433.902,21	238.777,61	1.028.973,70
Gesamt	260.000,00	21.648,18	0,00	8.930,36		208.335,09	0,00	655.576,27	244.214,65	1.398.704,55

## Vermögensbilanz gemäß § 24 Abs. 6 PartG (Fortsetzung)

Besitzposten	A. Anlagevermögen						B. Umlaufvermögen			C. Gesamtbesitzposten (Summe aus A und B)
	I. Sachanlagen		II. Finanzanlagen		I. Forderungen an Gliederungen	II. Forderungen aus der staatlichen Teilfinanzierung	III. Geldbestände	IV. Sonstige Vermögensgegenstände		
	1. Haus- und Grundvermögen	2. Geschäftsausstattung	1. Beteiligungen an Unternehmen	2. Sonstige Finanzanlagen						
	Euro	Euro	Euro	Euro	Euro	Euro	Euro	Euro		
Nordrhein-Westfalen	0,00	0,00	0,00	20.233,50	0,00	0,00	0,00	537.703,56	30.000,00	587.937,06
	0,00	24.242,00	0,00	6.990,00	0,00	6.129,92	0,00	924.754,54	73.159,98	1.035.276,44
	0,00	24.242,00	0,00	27.223,50	0,00	6.129,92	0,00	1.462.458,10	103.159,98	1.623.213,50
	<b>Gesamt</b>									
Rheinland-Pfalz	0,00	0,00	0,00	0,00	0,00	9.840,36	0,00	258.075,26	0,00	267.915,62
	0,00	0,00	0,00	5.460,00	0,00	500,00	0,00	232.205,85	5.282,30	243.448,15
	0,00	0,00	0,00	5.460,00	0,00	10.340,36	0,00	490.281,11	5.282,30	511.363,77
	<b>Gesamt</b>									
Saarland	0,00	4.571,45	0,00	4.500,00	0,00	2.144,55	0,00	188.731,39	17.642,70	217.590,09
	0,00	6.000,00	0,00	0,00	0,00	0,00	0,00	89.534,23	19.025,03	114.559,26
	0,00	10.571,45	0,00	4.500,00	0,00	2.144,55	0,00	278.265,62	36.667,73	332.149,35
	<b>Gesamt</b>									
Sachsen	0,00	80.425,60	0,00	4.534,00	0,00	759,66	0,00	298.615,14	14.199,68	398.634,08
	0,00	30.567,00	0,00	6.555,00	0,00	500,00	0,00	466.737,97	110.129,27	614.489,24
	0,00	110.992,60	0,00	11.189,00	0,00	1.259,66	0,00	765.353,11	124.328,95	1.013.123,32
	<b>Gesamt</b>									
Sachsen-Anhalt	0,00	0,00	0,00	0,00	0,00	5.155,75	0,00	48.878,40	7.402,87	61.437,02
	0,00	9.500,00	0,00	4.365,00	0,00	1.000,00	0,00	194.120,74	4.806,74	213.792,48
	0,00	9.500,00	0,00	4.365,00	0,00	6.155,75	0,00	242.999,14	12.209,61	275.229,50
	<b>Gesamt</b>									
Schleswig-Holstein	0,00	0,00	0,00	3.300,00	0,00	7.002,70	0,00	154.825,97	127,58	165.256,25
	0,00	0,00	0,00	0,00	0,00	5.624,00	0,00	273.980,82	1.046,73	280.651,55
	0,00	0,00	0,00	3.300,00	0,00	12.626,70	0,00	428.806,79	1.174,31	445.907,80
	<b>Gesamt</b>									
Thüringen	0,00	13.018,00	25.000,00	1.012,00	0,00	8.180,94	0,00	731.850,73	0,00	779.041,67
	0,00	0,00	0,00	2.980,00	0,00	500,00	0,00	275.422,85	13.385,62	292.288,47
	0,00	13.018,00	25.000,00	3.992,00	0,00	8.680,94	0,00	1.007.273,58	13.385,62	1.071.330,14
	<b>Gesamt</b>									
Summe Bundesverband	0,00	263.556,39	50.000,00	9.764.877,83	0,00	2.674.505,65	0,00	9.234.576,44	190.684,39	22.178.202,70
	696.000,00	179.231,04	25.000,00	73.974,74	0,00	241.261,22	0,00	4.427.640,30	113.474,70	6.756.582,00
	366.000,00	96.944,57	0,00	76.060,00	0,00	116.576,38	0,00	5.590.517,45	736.265,05	6.991.353,45
	<b>Gesamt</b>									
Summe nachgeordnete Gebietsverbände	1.081.000,00	539.734,00	75.000,00	9.914.902,57	0,00	3.032.343,25	0,00	19.242.734,19	1.040.424,14	34.926.138,15





## Vermögensbilanz gemäß § 24 Abs. 6 PartG (Fortsetzung)

Schuldböden	A. Rückstellungen			B. Verbindlichkeiten				C. Gesamte Schuldböden (Summe von A und B)	Reinvermögen (positiv oder negativ)
	i. Pensionsverpflichtungen	ii. Sonstige Rückstellungen		i. Verbindlichkeiten gegenüber Gliederungen	ii. Rückzahlungsverpflichtungen aus der staatlichen Teilfinanzierung	iii. Verbindlichkeiten gegenüber Kreditinstituten	iv. Verbindlichkeiten gegenüber sonstigen Darlehensgebern		
	Euro	Euro		Euro	Euro	Euro	Euro	Euro	Euro
<b>Nordrhein-Westfalen</b>									
Landesverband	0,00	13.500,00		448.274,22	0,00	0,00	0,00	1.891,85	124.270,99
nachgeordnete Gebietsverbände	0,00	0,00		129,92	0,00	0,00	0,00	33.679,03	1.001.467,49
<b>Gesamt</b>	0,00	13.500,00		448.404,14	0,00	0,00	0,00	35.570,88	1.125.738,48
<b>Rheinland-Pfalz</b>									
Landesverband	0,00	10.300,00		50.000,00	0,00	0,00	24.000,00	2.000,00	161.615,62
nachgeordnete Gebietsverbände	0,00	0,00		238,00	0,00	0,00	10.000,00	12.336,97	220.871,18
<b>Gesamt</b>	0,00	10.300,00		50.238,00	0,00	0,00	34.000,00	14.336,97	402.486,80
<b>Saarland</b>									
Landesverband	0,00	3.500,00		93.334,00	0,00	0,00	0,00	5.953,21	114.802,88
nachgeordnete Gebietsverbände	0,00	0,00		0,00	0,00	0,00	0,00	4.764,71	109.794,55
<b>Gesamt</b>	0,00	3.500,00		93.334,00	0,00	0,00	0,00	10.717,92	224.597,43
<b>Sachsen</b>									
Landesverband	0,00	0,00		171.451,23	0,00	0,00	0,00	32.727,80	194.455,05
nachgeordnete Gebietsverbände	0,00	0,00		759,66	0,00	0,00	0,00	47.172,60	566.556,98
<b>Gesamt</b>	0,00	0,00		172.210,89	0,00	0,00	0,00	79.900,40	761.012,03
<b>Sachsen-Anhalt</b>									
Landesverband	0,00	12.150,00		220.000,00	0,00	0,00	2.500,00	1.180,47	-174.383,45
nachgeordnete Gebietsverbände	0,00	0,00		0,00	0,00	885,00	10.000,00	2.503,48	200.404,00
<b>Gesamt</b>	0,00	12.150,00		220.000,00	0,00	885,00	12.500,00	3.683,95	26.010,55
<b>Schleswig-Holstein</b>									
Landesverband	0,00	0,00		4.324,00	0,00	0,00	0,00	11.656,02	149.276,23
nachgeordnete Gebietsverbände	0,00	0,00		0,00	0,00	0,00	0,00	180,00	280.471,55
<b>Gesamt</b>	0,00	0,00		4.324,00	0,00	0,00	0,00	11.836,02	429.747,78
<b>Thüringen</b>									
Landesverband	0,00	6.150,00		66.666,67	0,00	0,00	0,00	1.002,27	705.222,73
nachgeordnete Gebietsverbände	0,00	0,00		400,00	0,00	0,00	0,00	2.191,13	289.687,34
<b>Gesamt</b>	0,00	6.150,00		67.066,67	0,00	0,00	0,00	3.193,40	994.910,07
<b>Summe Bundesverbände</b>	0,00	6.756.129,89		162.445,78	498.574,61	0,00	0,00	295.154,21	14.465.898,21
<b>Summe Landesverbände</b>	0,00	98.941,92		2.772.092,97	13.953,50	317.009,77	26.600,00	140.530,36	3.369.018,54
<b>Summe nachgeordnete Gebietsverbände</b>	0,00	0,00		97.814,50	0,00	885,00	32.144,09	337.722,25	468.565,84
<b>Summe Gesamtpartei</b>	0,00	6.855.071,81		3.032.343,25	512.528,11	317.894,77	58.844,09	773.406,94	23.376.249,28



AfD 2021

**Gesonderte Ausweise und Erläuterungen****A. Zuwendungen (eingezahlte Mitglieds- oder Mandatsträgerbeiträge oder rechtmäßig erlangte Spenden) natürlicher Personen (§ 24 Abs. 8 i. V. m. § 18 Abs. 3 Satz 1 Nr. 3 PartG)**

Summe der Zuwendungen  
natürlicher Personen  
(Einnahmerechnung, Spalte 1 + Spalte 2 + Spalte 3) ..... 13.101.311,79 EUR

abzüglich  
nicht zweifelsfrei zuzuordnender Zuwendungen  
(z.B. Bagatellspenden aus „Tellersammlungen“ und  
gemäß § 25 Abs. 2 Nr. 6 zulässige  
„anonyme“ Spenden)..... 447.413,46 EUR

abzüglich  
Spenden mittels Bargeld, die den Betrag von  
1.000 EUR übersteigen (§ 25 Abs. 1 Satz 2 PartG) ..... 1.065,00 EUR

abzüglich  
Summe der Zuwendungen natürlicher Personen  
soweit sie den Betrag von 3.300 EUR übersteigen .... 2.354.745,50 EUR

abzüglich  
in früheren Rechenschaftsberichten  
zu Unrecht ausgewiesener Zuwendungen ..... 0,00 EUR

Summe der Zuwendungen im Sinne  
von § 18 Abs. 3 Satz 1 Nr. 3 PartG ..... 10.298.087,83 EUR

**B. Ausweis der Spenden, Mitgliedsbeiträge und Mandatsträgerbeiträge an die Partei oder einen oder mehrere ihrer Gebietsverbände, deren Gesamtwert im Rechnungsjahr 10.000 EUR übersteigt (§ 25 Abs. 3 PartG)**

Nachname	Vorname	Straße, Hausnummer	PLZ	Ort	in EUR
Baron	Anton	Konrad-Adenauer-Straße	3	70173 Stuttgart	10.599,75
Beger	Mario	Bernhard-von-Lindenau-Platz	1	01067 Dresden	11.124,00
Bergmüller	Franz Xaver	Max-Planck-Straße	1	81675 München	10.537,80
Bleck	Andreas	Platz der Republik	1	11011 Berlin	23.350,16
Bollinger, Dr.	Jan	Platz der Mainzer Republik	1	55116 Mainz	13.689,32
Brandner	Stephan	Platz der Republik	1	11011 Berlin	10.619,92
Braun	Jürgen	Platz der Republik	1	11011 Berlin	13.840,00
Buchheit	Markus	Rue Wiertz	60	B-1047 Bruxelles, Belgien	11.454,72
Bühl	Marcus	Platz der Republik	1	11011 Berlin	10.020,00
Büttner	Matthias	Domplatz	6-9	39104 Magdeburg	14.440,22
Chrupalla	Tino	Platz der Republik	1	11011 Berlin	11.221,92
Cotar	Joana	Platz der Republik	1	11011 Berlin	17.212,00
Dringenberg	Volker	Bernhard-von-Lindenau-Platz	1	01067 Dresden	11.400,00
Droese	Siegbert Frank	Emilienstraße	15	04107 Leipzig	10.170,00
Ehrhorn	Thomas	Platz der Republik	1	11011 Berlin	12.660,00
Enners	Arno	Mühlwiese	11	35469 Allendorf (Lumda)	10.740,00
Espendiller, Dr.	Michael	Platz der Republik	1	11011 Berlin	18.183,69
Farle	Robert	Platz der Republik	1	11011 Berlin	12.939,49
Frisch	Michael	Platz der Mainzer Republik	1	55116 Mainz	10.584,63
Gahler	Torsten	Bernhard-von-Lindenau-Platz	1	01067 Dresden	10.260,00
Geissler, Dr. med.	Werner Wilfried	Vaihinger Str.	95	70567 Stuttgart	32.386,63
Geschanowski	Bernd	Königsheideweg	267	12487 Berlin	11.780,00
Gläser	Ronald	Niederkirchnerstraße	5	10117 Berlin	12.742,00
Gminder	Franziska	Platz der Republik	1	11011 Berlin	18.930,00
Gögel	Bernd	Konrad-Adenauer-Straße	3	70173 Stuttgart	20.135,00
Gottschalk	Kay	Platz der Republik	1	11011 Berlin	12.540,00
Graupner	Richard	Max-Planck-Straße	1	81675 München	13.276,00
Günther	Lars	Alter Markt	1	14467 Potsdam	13.706,38

AfD 2021

Nachname	Vorname	Straße, Hausnummer		PLZ	Ort	in EUR
Hansel	Frank-Christian	Niederkirchnerstraße	5	10117	Berlin	16.823,04
Harder-Kühnel	Mariana	Platz der Republik	1	11011	Berlin	10.260,00
Hartwig, Dr.	Roland	Platz der Republik	1	11011	Berlin	12.100,00
Haug	Jochen	Platz der Republik	1	11011	Berlin	13.700,00
Hess	Martin	Platz der Republik	1	11011	Berlin	13.168,92
Hilse	Karsten	Platz der Republik	1	11011	Berlin	17.772,61
Höchst	Nicole	Platz der Republik	1	11011	Berlin	13.493,13
Huber	Johannes	Platz der Republik	1	11011	Berlin	13.805,72
Issmer	Hartmut	Martersteigstraße	42	99423	Weimar	13.240,00
Jacobi	Fabian	Platz der Republik	1	11011	Berlin	24.950,94
Jongen, Dr.	Marc	Platz der Republik	1	11011	Berlin	15.876,00
Kaufmann, Prof. Dr.-Ing. habil.	Michael	Platz der Republik	1	11011	Berlin	21.725,24
Kaulen, Dr.	Frithjof	Wiesenweg	2	09633	Halsbrücke	11.000,00
Keith-Volkmer	Andreas	Platz des Landtags	1	40221	Düsseldorf	11.000,00
Kestner	Jens	Heinrich-Schütz-Str.	6	06712	Zeitz	13.048,18
Keuter	Stefan	Platz der Republik	1	11011	Berlin	12.150,00
Kirchner	Oliver	Domplatz	6-9	39104	Magdeburg	23.636,17
Kirste	Thomas	Bernhard-von-Lindenau-Platz	1	01067	Dresden	10.233,95
Kleinwächter	Norbert	Platz der Republik	1	11011	Berlin	10.500,16
Klonovsky	Michael	New Classic Live Lucile-Grahn-Str.	36a	81675	München	15.499,00
Kohl	Hagen	Zuckerbusch	17e	39114	Magdeburg	10.425,00
Köhler	Gordon	Hofbreite	14	39264	Gommern OT Lübs	10.259,55
Komning	Enrico	Platz der Republik	1	11011	Berlin	15.173,20
König	Jörn	Platz der Republik	1	11011	Berlin	50.270,08
Kotré	Steffen	Platz der Republik	1	11011	Berlin	18.990,84
Kramer	Nikolaus	Lennéstraße	1	19053	Schwerin	10.420,41
Kuhs	Joachim Hans	Rue Wiertz	60	B-1047	Bruxelles, Belgien	13.100,00
Lambrou	Robert	Schlossplatz	1-3	65183	Wiesbaden	11.968,44
Laudenbach	Dieter	Jürgen-Fuchs-Straße	1	99096	Erfurt	10.220,57
Loth	Hannes	Domplatz	6-9	39104	Magdeburg	13.170,00
Lucassen	Rüdiger	Platz der Republik	1	11011	Berlin	12.726,60

AfD 2021

Nachname	Vorname	Straße, Hausnummer		PLZ	Ort	in EUR
Maier	Jens	Bergmannstr.	11	01309	Dresden	12.670,00
Meckel	Werner	Gerhart-Hauptmann-Straße	42	66564	Ottweiler	22.700,00
Meyer zur Heide, Dr.	Cornelia	Salzburgweg	8	48145	Münster	24.066,78
Miazga	Corinna	Platz der Republik	1	11011	Berlin	10.068,00
Möller	Wilko	Alter Markt	1	14467	Potsdam	22.850,00
Mrachacz	Andreas-Michael	Am Gutshaus	13	23972	Lübow	15.016,39
Münschke	Daniel	Alter Markt	1	14467	Potsdam	19.164,00
Münz	Volker	Jahnstraße	14	73066	Uhingen	12.900,00
Münzenmaier	Sebastian	Platz der Republik	1	11011	Berlin	18.145,29
Nolte	Jan	Platz der Republik	1	11011	Berlin	10.020,16
Oehme	Ulrich	Hauptstr.	25	09128	Chemnitz	14.409,00
Otte, Prof. Dr.	Matthias	Nonnenwerthstraße	79	50931	Köln	20.000,00
Otten	Gerold	Platz der Republik	1	11011	Berlin	11.780,00
Paul	Joachim	Platz der Mainzer Republik	1	55116	Mainz	11.705,00
Peterka	Tobias Matthias	Platz der Republik	1	11011	Berlin	20.207,00
Podeswa, Dr.	Rainer	Konrad-Adenauer-Straße	3	70173	Stuttgart	10.460,00
Protschka	Stephan	Platz der Republik	1	11011	Berlin	10.280,00
Reichardt	Martin	Platz der Republik	1	11011	Berlin	17.964,86
Reil	Guido	Rue Wiertz	60	B-1047	Bruxelles, Belgien	19.355,56
Renner	Martin	Platz der Republik	1	11011	Berlin	12.200,00
Roi	Daniel	Domplatz	6-9	39104	Magdeburg	14.674,69
Rykena	Harm	Hannah-Arendt-Platz	1	30159	Hannover	12.249,00
Schappeit	Erhard	Erichstraße	1	30449	Hannover	39.700,00
Schenk	Gerhard	Schlossplatz	1-3	65183	Wiesbaden	15.186,81
Schneekloth	Erich	Markt	26	24321	Lützenburg	21.360,00
Schneider	Jörg	Platz der Republik	1	11011	Berlin	12.360,00
Schulz	Uwe	Platz der Republik	1	11011	Berlin	20.267,29
Schwab	Helga	Brümmerstr.	36	14195	Berlin	21.000,00
Seitz	Thomas	Platz der Republik	1	11011	Berlin	12.795,50
Shark Systems IT GmbH		Im Steinbügel	18	60435	Frankfurt am Main	40.000,00
Spangenberg	Detlev	Eduard-Bilz-Str.	33	01445	Radebeul	12.060,00

AfD 2021

Nachname	Vorname	Straße, Hausnummer		PLZ	Ort	in EUR
Spaniel, Dr.	Dirk	Platz der Republik	1	11011	Berlin	11.368,04
Springer	René	Platz der Republik	1	11011	Berlin	10.480,16
Stollberg	Michael	Hintergasse	65	99974	Mühlhausen OT Görmar	10.520,00
Stroh	Willi	Karl-Matthes-Str.	59	07549	Gera	30.120,00
Vallendar	Marc	Niederkirchnerstraße	5	10117	Berlin	13.755,84
von Storch	Beatrix	Platz der Republik	1	11011	Berlin	12.045,00
Wagner	Markus	Platz des Landtags	1	40221	Düsseldorf	10.200,00
Weidel, Dr.	Alice	Platz der Republik	1	11011	Berlin	11.444,00
Weyel, Prof. Dr.	Harald	Platz der Republik	1	11011	Berlin	15.120,00
Wiehle	Wolfgang	Platz der Republik	1	11011	Berlin	10.160,12
Wissenbach	Walter	Schlossplatz	1-3	65183	Wiesbaden	11.600,76
Witkowski, Dr.	Karl	Teichweg	23	26524	Berumbur	10.240,00
Woldeit	Karsten	Niederkirchnerstraße	5	10117	Berlin	11.642,25
Wolle	Carola	Konrad-Adenauer-Straße	3	70173	Stuttgart	13.920,00
Ziegler	Kay-Uwe	Platz der Republik	1	11011	Berlin	10.165,20

**C. Unternehmenstätigkeit (§ 19a Abs. 4 PartG)**

Im Rechnungsjahr wurden aus Unternehmenstätigkeit (§ 24 Abs. 4 Nr. 5 PartG) 21.680,38 Einnahmen erzielt.

Im Rechnungsjahr wurden keine Ausgaben im Rahmen einer Unternehmenstätigkeit aufgewendet (§ 24 Abs. 5 Nr. 2f PartG).

**D. Anzahl der Mitglieder zum 31. Dezember des Rechnungsjahres (§ 24 Abs. 10 PartG)**

Am 31. Dezember 2021 waren 30.085 Personen Mitglieder der Partei.

**E. Politischen Jugendorganisationen zweckgebunden zugewandte öffentliche Zuschüsse (§ 24 Abs. 12 PartG)**

Ein entsprechender nachrichtlicher Ausweis entfällt

**F. Erläuterungen****I. Erläuterungen zur Rechnungslegung allgemein**

Mit dem vorliegenden Rechenschaftsbericht für das Jahr 2021 gibt der Vorstand der Partei nach den Vorschriften des Gesetzes über die politischen Parteien (Parteiengesetz – PartG) in der Fassung der Bekanntmachung vom 31. Januar 1994 (BGBl I, S. 149), zuletzt geändert durch Artikel 4 des Gesetzes vom 10. August 2021 (BGBl I, S. 3436), wahrheitsgemäß und nach bestem Wissen und Gewissen öffentlich Rechenschaft über die Herkunft und die Verwendung der Mittel sowie über das Vermögen der Partei zum Ende des Kalenderjahres (Rechnungsjahres).

Dem Rechenschaftsbericht ist gemäß § 24 Abs. 9 PartG eine Zusammenfassung vorangestellt.

In den Rechenschaftsbericht der Gesamtpartei sind gemäß § 24 Abs. 3 S. 1 PartG die Rechenschaftsberichte jeweils getrennt nach Bundesverband und Landesverband sowie die Rechenschaftsberichte der nachgeordneten Gebietsverbände je Landesverband aufgenommen worden. Die Landesverbände und die ihnen nachgeordneten Gebietsverbände haben gemäß § 24 Abs. 3 S. 2 PartG ihren Rechenschaftsberichten eine lückenlose Aufstellung aller Zuwendungen je Zuwender mit Namen und Anschrift beigefügt. Der Bundesverband hat diese Aufstellungen zur Ermittlung der jährlichen Gesamthöhe der Zuwendungen je Zuwender zusammengefasst.

Sach-, Werk- und Dienstleistungen, die Parteien außerhalb eines Geschäftsbetriebes üblicherweise unentgeltlich zur Verfügung gestellt werden, sind gemäß § 26 Abs. 4 Satz 2 PartG als Einnahmen unberücksichtigt geblieben.

Von der in § 28 Abs. 1 PartG eingeräumten Möglichkeit, in der Vermögensbilanz

AfD 2021

allein Vermögensgegenstände mit einem Anschaffungswert von im Einzelfall mehr als 5.000 EUR (inklusive Umsatzsteuer) aufzuführen, ist Gebrauch gemacht worden.

Im Übrigen sind alle Einnahmen, Ausgaben und Vermögenswerte vollständig in den Rechenschaftsbericht aufgenommen.

Von der in § 28 Abs. 3 PartG Gliederungen unterhalb der Landesverbände eingeräumten Möglichkeit, Einnahmen und Ausgaben im Jahr des Zu beziehungsweise Abflusses zu verbuchen, auch wenn die jeweiligen Forderungen beziehungsweise Verbindlichkeiten bereits im Vorjahr entstanden sind, ist Gebrauch gemacht worden.

Vermögensgegenstände sind gemäß § 28 Abs. 2 S. 1 PartG mit den Anschaffungs- und Herstellungskosten, vermindert um planmäßige Abschreibungen, angesetzt worden. Im Bereich des Haus- und Grundvermögens sind gemäß § 28 Abs. 2 S. 2 PartG keine planmäßigen Abschreibungen erfolgt.

Im Übrigen wurden die handelsrechtlichen Vorschriften über die Rechnungslegung, insbesondere zu Ansatz und Bewertung von Vermögensgegenständen, beachtet, soweit sie gemäß § 24 Abs. 2 PartG entsprechend gelten.

## II. Erläuterungen zur Vermögensbilanz

- 1) *Auflistung der Beteiligungen an Unternehmen nach § 24 Abs.6 Nr. 1 A. II. 1 PartG sowie deren im Jahresabschluss aufgeführten unmittelbaren und mittelbaren Beteiligungen (§ 24 Abs. 7 Nr. 1 PartG)*

### Bundesverband

Name	Sitz	Anteil des Nominal-kapitals	Höhe des Nominal-kapitals	Höhe des Anteils am Kapital	Eigen-kapital	Ergebnis des letzten Geschäftsjahres, für das ein Jahresabschluss vorliegt
		%	€	€	€	€
Alternita GmbH	Berlin	100,00	50.000	50.000	50.000	0,00 <sup>1)</sup>

<sup>1)</sup>Jahresergebnis 2021

### Landesverband Thüringen

Name	Sitz	Anteil des Nominal-kapitals	Höhe des Nominal-kapitals	Höhe des Anteils am Kapital	Eigen-kapital	Ergebnis des letzten Geschäftsjahres, für das ein Jahresabschluss vorliegt
		%	€	€	€	€
Alternative Service GmbH Thüringen	Ilmenau	100,00	25.000	25.000	22.197,06	-1.836,71 <sup>1)</sup>

<sup>1)</sup>Jahresergebnis 2021

- 2) *Benennung der Hauptprodukte von Medienunternehmen, soweit Beteiligungen an diesen bestehen (§ 24 Abs. 7 Nr. 2 PartG)*

Es bestehen keine Beteiligungen der Partei an Medienunternehmen.  
Ein entsprechender Ausweis entfällt daher.



AfD 2021

**3) Bewertung des Haus- und Grundvermögens und der Beteiligungen an Unternehmen nach dem Bewertungsgesetz (§ 24 Abs. 7 Nr. 3 PartG)**

Die Partei verfügt über Haus- und Grundvermögen.

- Bebautes Grundstück und weitere unbebaute Grundstücke in 72141 Walddorfhäslach: 696.000,00 EUR
- Bebautes Grundstück und weitere unbebaute Grundstücke in 31737 Rinteln: 260.000,00 EUR
- Wohnung in 71679 Asperg 125.000,00 EUR

Die Partei verfügt des Weiteren über Haus- und Grundvermögen aus Erbschaften, bei denen eine abschließende Bewertung bis zur Erstellung des Rechenschaftsberichtes nicht durchgeführt werden konnte. Aus diesem Grund sind die entsprechenden Werte zum Tag des Erbfalls vorläufig als Sonstige Vermögensgegenstände berücksichtigt. Nach endgültiger Wertfeststellung des Haus- und Grundvermögens wird dieses im Rechenschaftsbericht umgewidmet.

Bisher sind der Partei aus verschiedenen Erbschaften folgende Haus- und Grundvermögen bekannt, deren nachfolgende Wertangaben jeweils auf Schätzungen zum Tag des Erbfalls beruhen:

- Wohnung/Stellplatz in 31675 Bückeberg: 75.000,00 EUR
- Reihenendhaus in 30966 Hemmingen: 250.000,00 EUR
- Wohnhaus in 49152 Bad Essen (Sechstelanteil): 58.333,00 EUR
- Wohnung in 49152 Bad Essen (Sechstelanteil): 21.667,00 EUR

Die Partei verfügt im Berichtsjahr über keine Beteiligungen an Unternehmen, welche nach dem Bewertungsgesetz (§24 Abs. 7 Nr. 3) zu bewerten sind.

**III. Erläuterungen der Sonstigen Einnahmen**

- 1) *Aufgliederung und Erläuterung der Sonstigen Einnahmen, die bei einer der in § 24 Abs. 3 PartG aufgeführten Gliederungen mehr als 2 vom Hundert der Summe der Einnahmen nach § 24 Abs. 4 Nr. 1 bis 6 PartG ausmachen (§ 27 Abs. 2 S. 1 PartG)*

**Landesverband Baden-Württemberg***Nachgeordnete Gebietsverbände*

In EUR

Erstattung Zerstörung Plakate aus Vorgang 3268/21	40,00
Erstattung Differenzbetrag aus Rechtsstreit	120,45
Erstattung Landesoberkasse aus Vorgang 56/20	247,50
Erstattung Maimarkt aus 2020	566,74
Erstattung Kautions Stadthalle Herrenberg aus 2020	1.410,91
Autorisierungscode Paypal	0,01
Testüberweisungen Paypal	0,02
Erstattung anteilige Miete MdL	1.800,00
Erstattung anteilige Miete MdL	2.250,00
Erstattung anteilige Miete MdB	1.800,00
Erbschaft 2021	176.660,00
Erstattung Miete MdB	3.000,00
Erstattung Miete MdEP	1.520,00
Erstattung Miete Kreistagsfraktion	2.000,00
Erstattung Betriebskosten aus 2020	283,50
Erstattung Krieger Verlag aus 2020	1.878,20
	<hr/>
	<hr/>
	193.577,33

**Landesverband Bayern***Landesverband*

In EUR

Rückerstattung Versicherung Vorjahre	5.244,02
Rückerstattung Künstler Sozialkasse Vorjahre	703,37
Erstattungen nach AAG	6.517,00
	<hr/>
	<hr/>
	12.464,39

**Landesverband Berlin***Landesverband*

In EUR

Weiterberechnung Anteil Miete Fraktion LPT	2.000,00
Erstattung nach AAG	2.744,00
Auszahlung Guthaben RA	1.583,89
Ungerechtfertigte Einzahlung Conte Connect GmbH	2,00
	<hr/>
	<hr/>
	6.329,89

AfD 2021

<i>Nachgeordnete Gebietsverbände</i>	In EUR
Weiterberechnung Anteil Miete Junge Alternative	500,00
Weiterberechnung Anteil Kosten Junge Alternative	400,00
Ungerechtfertigte Einzahlung Ebay	0,10
Erstattung Miete MdL	6.083,66
Erstattung Miete MdL	7.132,68
Erstattung Miete MdL	1.233,14
	<hr/>
	15.349,58

Landesverband Hamburg

<i>Landesverband</i>	In EUR
Mieteinnahmen	8.640,00
Erstattung AAG	144,00
	<hr/>
	8.784,00

Landesverband Hessen

<i>Landesverband</i>	In EUR
Erstattung aus Überzahlung Miete LPT 2019	1.113,98
Guthabenauszahlung RA	2.761,52
Hessen Erstattungen nach AAG	4.487,51
	<hr/>
	8.363,01

<i>Nachgeordnete Gebietsverbände</i>	In EUR
Authentifizierungscode Paypal	0,01
Erstattung aus Überzahlung Buchkauf 2020	57,90
Wertberichtigung 2014	1.977,78
Erstattung Amazon aus Vorjahren	5,99
Erstattung Miete Fraktion	3.226,00
Testüberweisung Paypal	0,01
Erstattung Miete Fraktion	8.500,00
Weiterberechnung Miete Fraktion	736,95
Authentifizierungscode Paypal	0,01
Erstattung Miete MdB	2.400,00
Erstattung Miete Fraktion	2.400,00
Erstattung Miete MdL	1.200,00
Erstattung Miete MdB	5.050,00
Erstattung Miete Fraktion	2.750,00
Erstattung Kosten aus 2020	114,40
Erstattung Kosten aus 2020	0,96
	<hr/>
	28.420,01

Landesverband Mecklenburg-Vorpommern*Nachgeordnete Gebietsverbände*

In EUR

Betriebskostenerstattung Strom	63,00
Erstattung Miete Fraktion	5.700,00
Erstattung Miete MdL	4.025,00
Überschuss aus Abschließung Gerichtsverfahren	310,35
Betriebskostenerstattung Gas	732,99
Erstattung Miete MdL	3.607,60
Erstattung Miete MdL	4.686,60
Nebenkostenerstattung Telefon MdL	222,74
Erstattung Miete MdB	1.600,00
Erstattung Miete MdL	2.000,00
Betriebskostenerstattung Strom	481,67
Erstattung Schaden aus 2020	352,47
Erstattung Miete Fraktion	5.040,00
Erstattung Miete MdL	1.800,00
Erstattung Miete MdL	525,00
Erstattung Miete MdL	525,00

---

---

**31.672,42**Landesverband Niedersachsen*Landesverband*

In EUR

Erstattung RA-/Prozesskosten früh. Jahre	10.578,79
Erstattung Amazon aus 2020	473,97

---

---

**11.052,76***Nachgeordnete Gebietsverbände*

In EUR

Erstattung Überzahlung SG Media aus 2020	50,00
Autorisierungscode Paypal	0,01
Erstattung Osnabrücker Zeitung aus 2016	1.412,63
Autorisierungscode Paypal	0,01
Erstattung Miete Fraktion	2.280,00
Erstattung Nebenkosten Fraktion	100,48
Erstattung Amazon aus 2020	0,97
Kostenminderung aus 2014	3.800,00

---

---

**7.644,10**

AfD 2021

Landesverband Nordrhein-Westfalen*Nachgeordnete Gebietsverbände*

In EUR

Kostenerstattungen Fraktion frühere Jahre	1.008,43
Erstattung Bundesknappschaft aus 2020	9,44
Erstattung anteilige Miete MdB	1.200,00
Erstattung anteilige Miete Rhetorikkurs Verein für Kommunalpolitik	300,00
Erstattung anteilige Miete Junge Alternative	150,00
Erstattung anteilige Miete Fraktion	306,00
Erstattung anteilige Miete Fraktion	440,00
Erstattung Kosten Internet aus 2020	28,52
Erstattung anteilige Miete MdB	1.500,00
Erstattung Kosten Zeitung aus 2020	17,61
Erstattung anteilige Miete MdB	6.000,00
Erstattung anteilige Miete MdB	5.000,00
Erstattung Kosten Zeitschrift aus 2020	10,00
Erstattung Kosten Fraktion	333,80
Erstattung Kosten aus 2020	56,48
Erstattung anteilige Miete MdB	3.600,00

---



---

19.960,28
Landesverband Rheinland-Pfalz*Nachgeordnete Gebietsverbände*

In EUR

Erstattung Miete MdB Anteil Dezember 2021	70,00
Erstattung Miete MdL	6.000,00
Erstattung Miete Multi Invest	90,00
Erstattung Betriebskostenabrechnung Strom 2020	14,20
Erstattung Miete MdL	3.600,00
Erstattung Nebenkosten Miete MdL	840,00
Erstattung Betriebskosten Miete Stadtwerke	541,47
Erstattung Vodafone aus 2020	23,96
Erstattung Miete MdB	3.600,00
Erstattung Miete Kreistagsbüro	1.200,00
Erstattung Miete Stadtratsbüro	3.000,00
Erstattung Kosten aus 2020	151,16
Erstattung Beteiligung Kosten durch MdL	83,48
Erstattung nach AAG	124,22
Erstattung Versicherung aus 2020	78,97

---



---

19.417,46

Landesverband Sachsen*Nachgeordnete Gebietsverbände*

In EUR

Kostenerstattung Fraktion	1.913,43
Kostenerstattung Zeitung aus 2020	450,00
Betriebskostenerstattung frühere Jahre	487,73
Kostenerstattung Miete MdL	4.800,00
Kostenerstattung Miete MdL	4.800,00
Kostenerstattung Miete MdL	4.800,00
Kostenerstattung Miete MdL	4.800,00
Kostenerstattung Miete MdB	4.800,00
Kostenerstattung Miete Fraktion	3.600,00
Betriebskostenerstattung aus 2020	276,22
Erstattung Rechtsanwaltsgebühren	976,50
Kostenerstattung Miete MdB	2.304,00
Kostenerstattung Miete MdB	256,00
Kostenerstattung Miete MdL	450,00
Kostenerstattung Miete MdL	450,00
Kostenerstattung Miete MdL	450,00
Kostenerstattung Miete Fraktion	1.790,00
Kostenerstattung Miete Fraktion	225,00
Kostenerstattung Miete Fraktion	2.000,00
Kostenerstattung Miete Fraktion	1.827,80
Kostenerstattung Telefon MdL	181,98

---



---

41.638,66
Landesverband Sachsen - Anhalt*Nachgeordnete Gebietsverbände*

In EUR

Erstattung Betriebskosten	1.057,91
Mieteinnahmen Fraktion	3.000,00
Erstattung Betriebskosten	19,96
Rückerstattung Plakate	826,11
Wertberichtigung gestohlene Kasse	1.870,00
Wertberichtigung Differenz	1,37
Mieteinnahmen MdL	1.202,40
Mieteinnahmen Fraktion	1.200,00
Mieteinnahmen MdL	1.540,00
Mieteinnahmen MdL	385,00
Mieteinnahmen MdL	950,00
Erstattung Nebenkosten Fraktion	180,00
Mieteinnahmen Wahlkreisbüro	2.546,40
Erstattung Weiterberechnung	60,00

---



---

14.839,15

AfD 2021

Landesverband Schleswig-Holstein

<i>Landesverband</i>	In EUR
Wertberichtigung Verbindlichkeit aus Vorjahren	1.259,12
Wertberichtigung Rückstellung Wirtschaftsprüfer	4.000,00
	<hr/>
	5.259,12

*Nachgeordnete Gebietsverbände*

	In EUR
RA-/Prozesskosten früh. Jahre	1.820,70
	<hr/>
	1.820,70

2) Offenlegung von Sonstigen Einnahmen, die im Einzelfall die Summe von 10.000 EUR übersteigen (§ 27 Abs. 2 S. 2 PartG)

Landesverband Baden-Württemberg

<i>Nachgeordnete Gebietsverbände</i>	In EUR
Erbschaft 2021	176.660,00
	<hr/>
	176.660,00

Landesverband Niedersachsen

<i>Landesverband</i>	In EUR
Erstattung RA-/Prozesskosten früh. Jahre	10.578,79
	<hr/>
	10.578,79

**3) Verzeichnis der Erbschaften und Vermächtnisse, deren Gesamtwert 10.000 EUR übersteigt (§ 27 Abs. 2 S. 3 PartG)**

**Kreisverband Ludwigsburg**

Uwe Krug (Erblasser) hat dem Kreisverband Ludwigsburg mit einem Nachlass in Höhe von 172.983 EUR bedacht. Wesentlicher Bestandteil des Nachlasses ist eine Eigentumswohnung im Wert von 125.000 EUR. Es bestehen Verbindlichkeiten in Höhe von 121.520 EUR. (siehe auch weitere Erläuterungen im Abschnitt „IV. Sonstige Erläuterungen“).

**IV. Sonstige Erläuterungen**

Die Einnahmen aus staatlichen Mitteln auf Bundes- und Landesebene ergeben sich aus dem Bescheid vom 28. Januar 2022.

Die sich aus dieser Festsetzung für das Jahr 2021 ergebenden Zahlungen wurden als Forderung aus der staatlichen Teilfinanzierung zum 31. Dezember 2021 erfasst.

Beim Bundesverfassungsgericht ist ein Verfahren der abstrakten Normenkontrolle gegen das Gesetz zur Erhöhung der absoluten Obergrenze auf 190 Millionen EUR anhängig. Aus diesem Verfahren könnte sich für das Berichtsjahr 2021 gegen die Partei möglicherweise ein Rückzahlungsanspruch in Höhe von 1.426.714,67 EUR ergeben. Dieser Betrag ist auf einem Bankkonto zurückgestellt worden

**Weitere Erläuterungen**

Herr Friedrich Stauch (Erblasser) hat den Landesverband Baden-Württemberg im Rechnungsjahr 2017 mit einer Erbschaft bedacht. Der Wert der Grundstücke wurde mit einer gutachterlichen Bewertung zum Zeitpunkt des Erbfalls am 30.01.2017 i.H. von insgesamt 696.000 EUR (Dreifamilienhaus zzgl. Grundstücke landwirtschaftliche Flächen) festgestellt, wie im Rechenschaftsbericht des Bundesverbandes von 2020 abgebildet.

Für das Berichtsjahr 2017 hat der Landesverband Baden-Württemberg die Immobilienerbschaft erläutert und auf nicht vollständige Unterlagen verwiesen. Für das Berichtsjahr 2018 hat der Landesverband Baden-Württemberg diese Erbschaft saldiert als Forderung aus Erbschaft verbucht und im Erläuterungsteil den Immobilienwert und die Restschuld für die Bauspardarlehen des Erblassers erklärt.

Für das Berichtsjahr 2019 hat sich der Bundesverband des Erbvorgangs im Detail angenommen und ein Gutachten für die Wertermittlung der zum Erbe gehörenden Liegenschaften und Immobilien beauftragt. Die Saldierung aus dem Jahr 2018 wurde aufgelöst und die korrekte und vollständige Aufarbeitung im nächsten Rechenschaftsbericht 2020 im Erläuterungsteil angekündigt. Der Bundesverband bekam erst zum Ende des Jahres 2020 den Zugang zu allen relevanten Daten und Belegen aus dem Landesverband.

Im Berichtsjahr 2020 wurden die fällige Aktivierung des Grund- und Hausbesitzes vorgenommen, sowie alle Miet-, Darlehens- und Privatkonten des Erblassers und die Mieten- und Kreisverwaltung aller Jahre bis 31.12.2020 buchhalterisch erfasst und im Rechenschaftsbericht abgebildet.

In 2021 erreichte den Bundesverband der Hinweis aus dem Landesverband Baden-Württemberg, ob des Verdachtes von unrichtigen Angaben in den



AfD 2021

Rechenschaftsberichten von Baden-Württemberg 2017 bis 2019, mangels der nicht sofort vollzogenen Aktivierung des Grund- und Hausvermögens und insbesondere der Saldierung des Erbvermögens im Berichtsjahr 2018. Die weitere Erläuterung erfolgt unter IV. Sonstige Erläuterungen Abs. Berichtigung von unrichtigen Angaben in Rechenschaftsberichten

Herr Louis Werner Dornbrach (Erblasser) hat den Bundesverband im Jahr 2019 mit einer Erbschaft bedacht. Ein Erbschein wurde beim Nachlassgericht beantragt. Über die Erbrechtsstellung besteht Streit mit einem im Testament ebenfalls bedachten Vermächtnisnehmers. Dieser hat in seinem Erbscheinsantrag den Wert des Erbes mit ca. 635.000,00 EUR angegeben. Auch im Berichtsjahr 2021 erfolgte keine Klärung, das Verfahren läuft noch.

Herr Wilfried Evermann (Erblasser) hat den Bundesverband als Miterbe bedacht. Mit dem Tod des Erblassers ging der gesamte Nachlass auf eine Erbengemeinschaft über. Eine abschließende Bewertung konnte bis zur Aufstellung des Rechenschaftsbericht 2021 nicht durchgeführt werden. Aus diesem Grund sind die entsprechenden Werte aus dem Nachlassverzeichnis des Testamentsvollstreckers vorläufig als Sonstige Vermögensgegenstände berücksichtigt. Nach endgültiger Wertfeststellung des Haus- und Grundvermögens wird dieses im Rechenschaftsbericht umgewidmet.

Herr Walter Hubert Kraus (Erblasser) hat den Landesverband Nordrhein-Westfalen mit einem Vermächtnis in Höhe von 60.000 EUR bedacht. Auf Grund fehlender Informationen über den tatsächlichen Wert des Erbes wurde dieses Vermächtnis mit 50% des genannten Betrages im Berichtsjahr 2020 als Sonstige Vermögensgegenstände und als sonstige Einnahme dargestellt. Es gibt zum Zeitpunkt der Aufstellung dieses Rechenschaftsberichtes 2021 keine neuen Erkenntnisse.

Vom Kreisverband Saarbrücken-Land (Saarland) fehlten bis zur Erstellung dieses Rechenschaftsberichtes die Buchungsunterlagen für ein Unterkonto des Kreisverbandes. Dieses Unterkonto war dem Landesverband und dem Bundesvorstand bis vor kurzem nicht bekannt. Unsere ersten Informationen lassen vermuten, dass auf diesem Konto ein geringfügiger Umsatz von unter 500 EUR verwaltet wurde. Bei Erstellung dieses Rechenschaftsberichtes dauerte die Beschaffung der erforderlichen Unterlagen an. Die erforderlichen Korrekturen werden im Rechenschaftsbericht 2022 vorgenommen.

Im Rechnungsjahr 2017 unternahmen zwei damalige Mitglieder des Bundesvorstandes und ein damaliges Mitglied eines Landesvorstandes eine gemeinsame Reise in die Hauptstadt eines osteuropäischen Staates, die weder im Auftrag oder mit Kenntnis des Bundesvorstandes noch in Abstimmung mit ihm oder anderen Gremien der Partei oder der Bundesgeschäftsstelle erfolgte. Die Spesen und teilweise auch die Reisekosten in Höhe von ca. 25.000 EUR sollen durch einen Dritten übernommen worden sein. Aus Sicht der Bundestagsverwaltung könnte die Kostenübernahme als Einnahme im Sinne des § 26 Abs. 1 S. 2 PartG zu werten sein. Wir sind dagegen der Auffassung, dass es sich bei der Reise um eine Privatreise gehandelt hat, weshalb die übernommenen Spesen und Reisekosten im Rechenschaftsbericht für das Jahr 2017 unberücksichtigt geblieben sind. Nach Abschluss der Prüfung durch die Bundestagsverwaltung im Jahr 2022 haben sich die Anhaltspunkte im Sinne des § 26 Abs. 1 S. 2 PartG nicht erhärtet und die parteienrechtliche Prüfung ist somit abgeschlossen.

Die AfD-Fraktion im Landtag von Baden-Württemberg schaltete Anzeigen auf einer Videoleinwand in Stuttgart im Jahr 2017. Die Anzeigen wurden von der Bundestagsverwaltung aufgrund einer Prüfungsmitteilung des Landesrechnungshofs Baden-Württemberg beanstandet, weil für diese Anzeigen Fraktionsmittel in Höhe von 8.921,03 EUR verwendet worden seien. Die Bundestagsverwaltung ist der Auffassung, dass es sich bei den Anzeigen um Werbemaßnahmen für die Partei gehandelt hat, weshalb sie diese als Einnahme der Partei in Form einer Spende, die nicht hätte angenommen werden dürfen, behandelt. Die AfD-Fraktion hat beim Verwaltungsgericht Stuttgart wegen der Feststellungen des Landesrechnungshofs und der damit verbundenen Rückforderung von Fraktionszuschüssen Klage erhoben. Das Verfahren ist noch nicht abgeschlossen. Ebenso das Verfahren, das die Bundestagsverwaltung in dieser Sache führt. Die Korrektur des Rechenschaftsberichts 2017, die nach Abschluss der Prüfung durch die Bundestagsverwaltung möglicherweise erforderlich sein könnte, wird deswegen zu einem späteren Zeitpunkt erfolgen. Zum Zeitpunkt der Aufstellung dieses Rechenschaftsberichts liegt eine Information des Verwaltungsgericht Stuttgart unter dem Aktenzeichen 10K4519/19 vor, in dem mitgeteilt wird, dass die Klage der AfD-Fraktion im Landtag Baden-Württemberg gegen den Rückforderungsbescheid der Präsidentin des Landtags von Baden-Württemberg nicht mehr im Jahr 2020 terminiert wird. Im Jahr 2021 und zum Zeitpunkt der Erstellung dieses Rechenschaftsberichts 2021 kam es in der Sache zu keiner Korrespondenz.

Im Rechnungsjahr 2018 ist auf einem Girokonto vom Kreisverband Bodenseekreis, der eine nachgeordnete Gliederung des Landesverbandes Baden-Württemberg ist, eine Zahlung der Organisation „Stichting Identiteit Europa“ in Höhe von 150.000,00 EUR eingegangen. Nach Prüfung des Zahlungseingangs, die kein klares Ergebnis erbrachte, wurde die Zahlung, die als durchlaufender Posten betrachtet und daher weder verwendet noch in irgendeiner Form verausgabt wurde, zurücküberwiesen. Während wir der Auffassung sind, die Zahlung nicht als Spende erlangt zu haben, vertritt die Bundestagsverwaltung die gegenteilige Auffassung. Rein vorsorglich haben wir deswegen - ohne Anerkennung einer Rechtspflicht - von der Möglichkeit einer Selbstanzeige nach § 23b PartG Gebrauch gemacht. Die Überprüfung durch die Bundestagsverwaltung dauerte im Jahr 2021 noch an. Ein für 2022 angekündigter Bescheid der Bundestagsverwaltung lag bei der Erstellung dieses Rechenschaftsberichtes noch nicht vor.

Die Bundestagsverwaltung hat Kenntnis von der Prüfung der Zuschüsse und sonstigen Leistungen an die Fraktion der ABW in Liquidation im Landtag Baden-Württemberg durch den Landesrechnungshof erhalten. Laut der Prüfungsmitteilung beanstandet der Rechnungshof die Verwendung von Mitteln der ABW-Fraktion in Höhe von 17.350,20 EUR für ein Gutachten im Jahr 2016, das möglicherweise ganz oder teilweise für Parteiaufgaben verwendet worden ist. Weil das Gutachten aus Fraktionsmitteln finanziert sei, sei eine Einnahme in Form einer Sachspende, die nach § 25 Abs. 2 Nr. 1 PartG nicht hätte angenommen werden dürfen, anzunehmen. In dieser Annahme hat die Bundestagsverwaltung unrecht, weil die ABW-Fraktion die erhaltenen Zuschüsse nur zur Wahrnehmung ihrer politischen Aufgaben sowie zur Organisation und Aufrechterhaltung ihres Geschäftsbetriebes eingesetzt hat. Deswegen durfte aus Sicht der ABW-Fraktion für die verwendeten Fraktionsmittel keine Einnahme im Rechenschaftsbericht für das Jahr 2016 ausgewiesen werden. Das Überprüfungsverfahren ist noch nicht abgeschlossen. In der Sache wurde ein Gutachten zugesandt. Nach Abschluss der Prüfung durch die Bundestagsverwaltung könnte es eventuell zu einem späteren Zeitpunkt erforderlich sein, den Rechenschaftsbericht für das Jahr 2016 wegen dieser möglichen Einnahme zu korrigieren.

AfD 2021

Die Bundestagsverwaltung erfuhr aufgrund eines Medienberichts über die angebliche Verteilung von Gratiszeitungen unmittelbar vor der Landtagswahl 2017 in Nordrhein-Westfalen. Sie prüft deswegen einen möglichen Verstoß gegen das Parteiengesetz. Aus unserer Sicht liegt kein parteirechtlicher Verstoß vor, weil die Vorgänge, die in diesem Bericht behauptet werden, frei erfunden sind und die Partei mit den Gratiszeitungen nichts zu tun hat. Die unterstellte „Unterstützung“ durch die Herausgabe einer Gratiszeitung würde eine sogenannte Parallelaktion nach dem Parteiengesetz darstellen. Insofern lägen eine Spende und/oder Einnahmen i. S. d. § 26 PartG gerade nicht vor. Im Ergebnis ist festzuhalten, dass der Medienbericht unwahr ist, weshalb wir davon ausgehen, dass die Bundestagsverwaltung das eingeleitete Überprüfungsverfahren in Kürze einstellen wird. Vor diesem Hintergrund wird es nach unserer Einschätzung nicht erforderlich sein, den Rechenschaftsbericht für das Jahr 2017 zu einem späteren Zeitpunkt zu korrigieren.

Im Rechnungsjahr 2019 hat MdB Lars Herrmann für zwei Veranstaltungen Aufwandsersatzansprüche sein Kostenerstattungsgehalt beim Kreisverband Landkreis Leipzig erst nach Durchführung dieser Veranstaltungen eingereicht. In Ermangelung einer vorherigen Begründung des Aufwandsersatzanspruchs kann die Erteilung einer solchen Bescheinigung jedoch unter gebotener Beachtung der steuerrechtlichen Grundsätze nicht erfolgen. Eine nachträgliche rückwirkende Begründung von Ersatzpflichten des Zuwendungsempfängers reicht nicht aus. (vgl. BMF-Schreiben vom 25.11.2014 (BStBl. I S. 1584; IV C 4 – S 2223/07/0010 :005 – 2014/0766502) unter Berücksichtigung der Änderungen durch BMF-Schreiben vom 24.08.2016 (BStBl. I S. 994; IV C 4 – S 2223/07/0010:07 – 2016/0528723), dort insbesondere zu Ziffer 2)

Zu diesem Vorgang haben wir mit Schreiben vom 17. November 2020 gegenüber der Bundestagsverwaltung in der Sache Stellung genommen. Die Prüfung des Vorgangs wurde von der Bundestagsverwaltung im Jahr 2022 abgeschlossen. Es wurde von einer Zahlungsverpflichtung der Partei in Höhe des Zweifachen des der Unrichtigkeit entsprechenden Betrages abgesehen. Die erforderliche Korrektur des Rechenschaftsberichtes 2019 erfolgt in diesem Rechenschaftsbericht 2021.

Im Rechnungsjahr 2017 gingen auf einem Bankkonto des Kreisverbandes Bodenseekreis, der eine nachgeordnete Gliederung des Landesverbandes Baden-Württemberg ist, eine Reihe von Zahlungen mit einem Gesamtbetrag von 132.005,32 EUR ein. Im Folgejahr wurden die Beträge bis auf einen an die Bundestagsverwaltung weitergeleiteten Teilbetrag (8.110,25 EUR) wieder an den Absender zurücküberwiesen. Diese Zahlungen wurden durch zwei Firmen einer in der Schweiz ansässigen Unternehmensgruppe mit dem Verwendungszweck „Alice Weidel Wahlkampfspende [...]“ angewiesen. Darüber hinaus teilte deren Geschäftsführer bzw. Gesellschafter mit, dass es sich um eine „persönliche Wahlkampfspende“ für Frau „Alice Weidel als für den Bundestag kandidierende Einzelperson“ handelte.

Trotzdem ordnete die Bundestagsverwaltung diese im Rechenschaftsbericht 2017 als Verbindlichkeiten ausgewiesenen Zahlungen als Parteispende ein, die von der Partei nicht hätte angenommen werden dürfen, weil sie angeblich einem und/oder mehreren Spendenannahmeverboten des § 25 PartG unterliegen würden.

Dies berücksichtigt allerdings nicht den maßgeblichen Spenderwillen, der nach Auffassung des Parteiengesetzgebers bei der Bewertung eines solchen Vorgangs ausschlaggebend ist - denn die subjektive Zuwendungsabsicht kommt in folgender Aussage des betreffenden Geschäftsführers bzw. Gesellschafters eindeutig zum Ausdruck: „[...] es ging ja nicht um eine Parteispende [...], sondern um eine persönliche Wahlkampfspende“.

Aufgrund dieser Aussagen und der uns vorliegenden Erkenntnisse sind die Zahlungen als direkte Kandidatenspende einzuordnen gewesen und betreffen daher nicht die Partei.

Am 04. November 2020 erging durch die Bundestagsverwaltung ein Bescheid, gegen den die Partei ihrer Rechtsauffassung entsprechend beim Verwaltungsgericht Berlin Widerspruch eingelegt hat. Mit Urteil vom 16.06.2021 ist unsere Klage beim Verwaltungsgericht Berlin abgewiesen worden. Dagegen haben wir Berufung eingelegt. Das Verfahren ist beim Oberverwaltungsgericht Berlin anhängig und zum Zeitpunkt der Erstellung dieses Rechenschaftsberichts 2021 noch nicht abgeschlossen.

Im Rechnungsjahr 2016 fand in Nordrhein-Westfalen ein Kongress mit dem Titel „Europäische Visionen - Visionen für Europa“ statt, zu dem ursprünglich die „Fraktion der Europäischen Konservativen und Reformer“ (EKR-Fraktion) im Europäischen Parlament eingeladen hatte. Redner auf diesem privat organisierten Kongress waren unter anderem zwei AfD-Mitglieder, die inzwischen aus der Partei ausgeschieden sind. Ein Mitglied gehörte dem damaligen Bundesvorstand an. Die Veranstaltungskosten betrugen 36.137,60 EUR und stellten aus unserer Sicht keine Einnahme dar.

Die Verwaltung des Deutschen Bundestages kam zu einer anderen Auffassung und stellte mit Bescheid vom 19. November 2020 eine Zahlungsverpflichtung fest. Im Berichtsjahr ist gegen diesen Bescheid beim Verwaltungsgericht Berlin Widerspruch eingelegt worden. Das Verfahren ist zum Zeitpunkt der Erstellung dieses Rechenschaftsberichts 2021 noch nicht abgeschlossen.

Im Mai 2019 gab die Fraktion der AfD im Landtag Rheinland-Pfalz eine Fraktionszeitung namens „Blauer Max“ heraus. Da in dieser zwanzigseitigen Ausgabe 05/2019 des „Blauer Max“ ein Geleitwort auf Seite 3 in der ersten Spalte vom Landesrechnungshof Rheinland-Pfalz als Werbe- und Wahlaufdruck zugunsten der Partei interpretiert wird, prüft dieser als auch die Bundestagsverwaltung, ob eine Zurechnung dieser Werbemaßnahme zur Partei möglich ist. Den daraus resultierenden geldwerten Vorteil müsste im Sinne von § 26 Absatz 1 Satz 2 PartG als Einnahme in Form einer Spende zugerechnet werden. Ein Ergebnis des Landesrechnungshofes Rheinland-Pfalz steht noch aus.

Eine Entscheidung der Bundestagsverwaltung liegt zum Zeitpunkt der Erstellung dieses Rechenschaftsberichtes ebenso noch nicht vor. Über eine Erfassung als Spende zugunsten der Partei kann aus unserer Sicht erst nach Vorliegen des Prüfberichtes des Landesrechnungshof Rheinland-Pfalz entschieden werden. Dieser Prüfbericht lag auch zum Zeitpunkt der Erstellung dieses Rechenschaftsberichtes 2021 nicht vor.

Die AfD-Fraktion im Sächsischen Landtag hat Anfang 2019 eine Plakatkampagne zu allgemeinen politischen Positionen der AfD-Landtagsfraktion durchgeführt. Die Bundestagsverwaltung bat mit Schreiben vom 23. Mai 2019 um Stellungnahme zum Zwecke der Prüfung, ob ein konkreter Anhaltspunkt für einen Verstoß gegen das Verbot, Spenden von Parlamentsfraktionen anzunehmen (§25 Absatz 2 Nummer 1 PartG) vorliegt. Nach der Stellungnahme der AfD vom 11. Juli 2019 erging erneut eine Aufforderung zur Stellungnahme in der Sache an die Partei. Zum Zeitpunkt der Erstellung dieses Rechenschaftsberichtes dauerte die Prüfung des Vorganges durch die Bundestagsverwaltung noch an.

AfD 2021

Berichtigung von unrichtigen Angaben in RechenschaftsberichtenKreisverband Hochsauerlandkreis

Im Rechnungsjahr 2019 erfuhren der Landesverband und der Bundesverband vom Bestand eines bis dahin unbekannten Kontos im Kreisverband Hochsauerlandkreis, welches 2014 für einen Ortsverband als Unterkonto des Kreisverbandes eröffnet wurde. Die Korrekturbuchungen wurden im Rechnungsjahr 2019 vorgenommen und waren im Rechenschaftsbericht 2019 enthalten. Die Geldflüsse von 2014 bis 2018, welche die Positionen der Rechenschaftsberichte vor 2019 der nachgeordneten Gliederung Kreisverband Hochsauerlandkreis veränderten, sind nachfolgend abgebildet.

2014

<u>Einnahmen</u>	2. Mandatsträger beiträge und ähnliche regelmäßige Beiträge	3. Spenden von natürlichen Personen	11. Gesamt- einnahmen nach den Nummern 1 bis 10	Überschuss (+) oder Defizit (-)
	Euro	Euro	Euro	Euro
Nordrhein- Westfalen nachgeordnete Gebietsverbände				
Veränderung KV Hochsauerland	636,40	29,70	666,10	666,10

<u>Besitzposten</u>	B. Umlauf- vermögen	C. Gesamtbesitz- posten (Summe aus A und B)	<u>Reinvermögen</u> (positiv oder negativ)
	III. Geldbestände		
	Euro	Euro	Euro
Nordrhein-Westfalen nachgeordnete Gebietsverbände			
Veränderung KV Hochsauerland	666,10	666,10	666,10

2015

<u>Ausgaben</u>	2.	4.	Überschuss (+) oder Defizit (-)
	Sachausgaben	Gesamt- ausgaben	
	b) für allgemeine politische Arbeit	nach den Nummern 1 bis 3	
	Euro	Euro	Euro
<b>Nordrhein-Westfalen</b>			
nachgeordnete Gebietsverbände			
Veränderung KV Hochsauerland	41,75	41,75	- 41,75

<u>Besitzposten</u>	B.	C.	<u>Reinvermögen</u> (positiv oder negativ)
	Umlauf- vermögen	Gesamtbesitz- posten	
	III. Geldbestände	(Summe aus A und B)	
	Euro	Euro	Euro
<b>Nordrhein-Westfalen</b>			
nachgeordnete Gebietsverbände			
Veränderung KV Hochsauerland	- 41,75	- 41,75	- 41,75

2017

<u>Ausgaben</u>	2.	4.	Überschuss (+) oder Defizit (-)
	Sachausgaben	Gesamt- ausgaben	
	b) für allgemeine politische Arbeit	nach den Nummern 1 bis 3	
	Euro	Euro	Euro
<b>Nordrhein-Westfalen</b>			
nachgeordnete Gebietsverbände			
Veränderung KV Hochsauerland	339,92	339,92	- 339,92



AfD 2021

2017

<u>Besitzposten</u>	B.	C.	<u>Reinvermögen</u>
	Umlauf- vermögen	Gesamtbesitz- posten (Summe aus A und B)	(positiv oder negativ)
	III. Geldbestände		
	Euro	Euro	Euro
<b>Nordrhein-Westfalen</b>			
nachgeordnete Gebietsverbände			
Veränderung KV Hochsauerland	- 339,92	- 339,92	- 339,92

**Landesverband Baden-Württemberg**

Wegen der Auswirkungen auf die Rechenschaftsberichte des Bundesverbandes haben wir uns der Hinweise des Landesverbandes Baden-Württemberg im Jahr 2022 angenommen und der Bundestagsverwaltung entsprechende Klärungsanfragen zugesandt.

In einem Antwortschreiben der Bundestagsverwaltung wird eine Änderung der Rechenschaftsberichte 2017 bis 2019 des Bundesverbandes empfohlen. Die Art und Weise der Änderung sollte als Erläuterung im Rechenschaftsbericht 2021 im Text und im Tabellenwerk vorgenommen werden.

Für den Rechenschaftsbericht 2017 haben wir in 2022 eine Berichtigungsanzeige gemäß Parteiengesetz gegenüber der Bundestagsverwaltung hinsichtlich der bislang fehlenden Berücksichtigung der 2017 an den Landesverband Baden-Württemberg gefallenen Erbschaft im Rechenschaftsbericht 2017 vorgenommen.

Im Rechenschaftsbericht 2018 hatten wir eine Saldierung von Besitz- und Schuldposten der geerbten Immobilie im Tabellenwerk vorgenommen. Dies korrigieren wir im Rechenschaftsbericht 2021 und trennen in Besitz- und Schuldposten.

Im Rechenschaftsbericht 2019 haben wir die geerbte Immobilie als sonstigen Vermögensgegenstand gegenüber der Bundestagsverwaltung angezeigt.

Im Rechenschaftsbericht 2021 werden wir dies korrigieren und die geerbte Immobilie im Haus- und Grundvermögen darstellen.

2017

<u>Besitzposten</u>	1. Haus- und Grundvermögen	C. Gesamt- besitzposten (Summe aus A und B)	<u>Reinvermögen</u>
	Euro	Euro	Euro
Baden- Württemberg Landesverband	0	305.459,14	-150405,13
Veränderung Landesverband	696.000,00	696.000,00	696.000,00
Landesverband neu	696.000,00	1.001.459,14	545.594,87

2018

<u>Besitzposten</u>	1. Haus- und Grundvermögen	IV. Sonstige Vermögens- gegenstände	C. Gesamt- besitzposten (Summe aus A und B)
	Euro	Euro	Euro
Baden- Württemberg Landesverband	0	301.299,38	305.459,14
Veränderung Landesverband	696.000,00	-248.895,02	696.000,00
Landesverband neu	696.000,00	52.404,36	1.001.459,14



AfD 2021

2018

<u>Schuldposten</u>	V. Sonstige Verbindlichkeiten	C. Gesamte Schuldposten  (Summe von A und B)	<u>Reinvermögen</u> (positiv oder negativ)
	Euro	Euro	Euro
<b>Baden- Württemberg</b> Landesverband	3.496,79	353.496,79	-150405,13
Veränderung Landesverband	351.104,98	351.104,98	696.000,00
Landesverband neu	354.601,77	704.601,77	545.594,87

2019

<u>Besitzposten</u>	1. Haus- und Grundvermögen	IV. Sonstige Vermögens- gegenstände	C. Gesamt- besitzposten (Summe aus A und B)
	Euro	Euro	Euro
<b>Baden- Württemberg</b> Landesverband	0	748.398,66	1.236.284,78
Veränderung Landesverband	696.000,00	-696.000,00	0
Landesverband neu	696.000,00	52.398,66	1.236.284,78

Im Rechenschaftsbericht 2016 hätte ein Betrag von 851,49 EUR für die Betreuung einer Website durch die Goal AG, als Einnahme und Parteispende verbucht werden müssen. Im Erläuterungsteil des Rechenschaftsberichtes 2016 wurde daraus hingewiesen, dass die Prüfung dieses Vorganges noch nicht abgeschlossen werden konnte und sich daher Korrekturbedarf ergeben könne. Nach abschließender Klärung mit der Bundestagsverwaltung wird die erforderliche Korrektur in Rechenschaftsbericht 2021 vorgenommen.

## 2016

<u>Einnahmen</u>	4.	11.	Überschuss (+) oder Defizit (-)
	Spenden von juristischen Personen	Gesamt- einnahmen nach den Nummern 1 bis 10	
	Euro	Euro	Euro
Baden- Württemberg Landesverband	7.000,00	1.220.939,79	49.649,81
Veränderung Landesverband	851,49	851,49	851,49
Landesverband neu	7.851,49	1.221.791,28	50.501,30

Landesverband Sachsen

Unter Punkt B des Rechenschaftsberichts 2019 wurde ein nach § 25 Abs. 3 PartG zu nennender Spender nicht aufgeführt. Nach einer Prüfung und Feststellung der Bundestagsverwaltung ist der Betrag der Gesamtzuwendungen bei einer Person höher anzurechnen, als von der Partei im Rechnungsjahr 2019 angenommen wurde. Im Rechenschaftsbericht 2019 ist die Liste der Spender über 10.000 EUR wie folgt zu ergänzen:

Nachname	Vorname	Straße, Hausnummer	PLZ	Ort	in EUR
Herrmann	Lars	Platz der Republik	1	11011 Berlin	11.071,06

AfD 2021

Die Veränderung der Einnahme im Rechenschaftsbericht 2019 stellt sich wie folgt dar.

2019

<u>Einnahmen</u>	3.  Spenden von natürlichen Personen	11.  Gesamt- einnahmen nach den Nummern 1 bis 10	Überschuss (+) oder Defizit (-)
	Euro	Euro	
<b>Sachsen</b>			
nachgeordnete Gebietsverbände	673.120,91	1.202.273,38	-87.535,51
Veränderung KV Leipzig-Land	7.571,06	7.571,06	7.571,06
nachgeordnete Gebietsverbände neu	680.691,97	1.209.844,44	-79.964,45

Berlin, den 23. November 2022

  
Hütter  
Bundesschatzmeister

### **Prüfungsvermerk gemäß § 30 PartG**

„Ich habe den Rechenschaftsbericht der Partei Alternative für Deutschland für das Kalenderjahr 2021 in dem gesetzlich vorgeschriebenen Umfang geprüft. Dieser Rechenschaftsbericht der Gesamtpartei setzt sich aus den Rechenschaftsberichten der Bundespartei, der sechzehn Landesverbände und der ihnen nachgeordneten Gebietsverbände zusammen.

Meine Prüfung hat sich gemäß § 29 Absatz 1 PartG auf die Angaben in den Rechenschaftsberichten und die Buchführungen der Bundespartei, der Landesverbände und der insbesondere nach regionalen und größenmäßigen Gesichtspunkten von mir ausgewählten und nachfolgend genannten dreizehn nachgeordneten Gebietsverbänden beschränkt:

KV Karlsruhe,  
BV Oberfranken,  
KV Aichach-Friedberg,  
KV Straubing-Bogen,  
KV Kempten-Oberallgäu,  
BV Lichtenberg,  
BV Neukölln,  
BV Eimsbüttel,  
KV Rheingau-Taunus-Kreis,  
KV Kleve,  
KV Ahrweiler,  
KV Harz,  
KV Neumünster.

Die Angaben in den Rechenschaftsberichten der übrigen nachgeordneten Gebietsverbände habe ich ebenso wenig geprüft wie die vollständige Erfassung aller Gebietsverbände. Die Zusammenfügung der Rechenschaftsberichte der Gebietsverbände zu dem Rechenschaftsbericht der Gesamtpartei wurde von mir nur auf formale und rechnerische Richtigkeit geprüft.

Die Buchführung und die Aufstellung der Rechenschaftsberichte der Bundespartei, der Landesverbände und der nachgeordneten Gebietsverbände nach den Vorschriften des Parteiengesetzes liegen in der Verantwortung der jeweiligen Vorstände. Der Rechenschaftsbericht der Gesamtpartei wurde von einem vom Parteitag gewählten, für die Finanzangelegenheiten zuständigen Vorstandsmitglied des Parteivorstands zusammengefügt und unterzeichnet. Meine Aufgabe ist es, auf der Grundlage der von mir in dem beschriebenen Umfang durchgeführten Prüfung eine Beurteilung über den Rechenschaftsbericht abzugeben.


Ich habe meine Prüfung der Angaben in den oben genannten Rechenschaftsberichten nach § 29 PartG, d.h. mit der im folgenden Absatz geschilderten Begrenzung, in entsprechender Anwendung der vom Institut der

AfD 2021

Wirtschaftsprüfer (IDW) festgestellten deutschen Grundsätze ordnungsmäßiger Abschlussprüfung vorgenommen. Danach ist die Prüfung der Angaben in den Rechenschaftsberichten so zu planen und durchzuführen, dass Unrichtigkeiten und Verstöße gegen die gesetzlichen Vorschriften mit hinreichender Sicherheit erkannt werden. Bei der Festlegung der Prüfungshandlungen werden die Kenntnisse über das wirtschaftliche und rechtliche Umfeld sowie die Erwartungen über mögliche Fehler berücksichtigt. Im Rahmen der Prüfung werden die Wirksamkeit des jeweiligen rechnungslegungsbezogenen internen Kontrollsystems sowie Nachweise für die Angaben in der jeweiligen Buchführung und in den oben genannten Rechenschaftsberichten überwiegend auf der Basis von Stichproben beurteilt. Die Prüfung umfasst die Beurteilung der angewandten Grundsätze zur Rechnungslegung und der wesentlichen Einschätzungen des jeweiligen Vorstands sowie die Würdigung der Gesamtdarstellung des jeweiligen Rechenschaftsberichts. Ich bin der Auffassung, dass meine Prüfung eine hinreichend sichere Grundlage für meine Beurteilung der in die Prüfung einbezogenen Angaben in den Rechenschaftsberichten bildet.

Aufgrund der gesetzlichen Vorschriften, wonach lediglich Teile der Rechenschaftslegung der Gesamtpartei Gegenstand meiner Prüfung waren, gilt mein folgendes Urteil über den Rechenschaftsbericht der Gesamtpartei auch nur insoweit:

Nach meiner pflichtgemäßen Prüfung aufgrund der Bücher und Schriften der Partei sowie der von den Vorständen erteilten Aufklärungen und Nachweise entspricht der Rechenschaftsbericht in dem geprüften Umfang (§ 29 Abs. 1 PartG) den Vorschriften des Parteiengesetzes.“



Berlin, den 07. Dezember 2022

---

**Bogisch**  
**Wirtschaftsprüfer**

**Freie Demokratische Partei**  
**Rechenschaftsbericht für das Jahr 2021**  
**gemäß §§ 23 ff. Parteiengesetz (PartG)**

**Einnahmen- und Ausgabenrechnung**

	2021		2020	
	€	%	€	%
<b><u>Einnahmen der Gesamtpartei</u></b>				
1. Mitgliedsbeiträge	10.744.791,25	20,84	9.872.549,62	26,73
2. Mandatsträgerbeiträge und ähnliche regelmäßige Beiträge	3.439.293,69	6,67	3.036.891,40	8,22
3. Spenden von natürlichen Personen	13.017.450,21	25,25	5.017.998,36	13,59
4. Spenden von juristischen Personen	6.615.633,01	12,83	1.309.495,79	3,55
5. Einnahmen aus Unternehmenstätigkeit	55.222,60	0,11	0,00	0,00
5a. Einnahmen aus Beteiligungen	0,00	0,00	397.540,55	1,08
6. Einnahmen aus sonstigem Vermögen	315.210,31	0,61	360.604,24	0,98
7. Einnahmen aus Veranstaltungen, Vertrieb von Druckschriften und Veröffentlichungen und sonstiger mit Einnahmen verbundener Tätigkeit	1.161.676,61	2,25	1.164.362,91	3,15
8. staatliche Mittel	16.033.499,25	31,10	15.694.937,26	42,49
9. sonstige Einnahmen	175.694,02	0,34	80.218,95	0,22
<b>Summe</b>	<b>51.558.470,95</b>	<b>100,00</b>	<b>36.934.599,08</b>	<b>100,00</b>
<b><u>Ausgaben der Gesamtpartei</u></b>				
1. Personalausgaben	6.806.883,78	13,17	5.648.756,17	17,80
2. Sachausgaben				
a) des laufenden Geschäftsbetriebes	9.428.430,38	18,25	8.870.910,52	27,95
b) für allgemeine politische Arbeit	7.772.806,86	15,04	6.111.824,86	19,26
c) für Wahlkämpfe	25.183.465,60	48,73	7.916.037,22	24,94
d) für die Vermögensverwaltung einschließlich sich hieraus ergebender Zinsen	82.694,41	0,16	82.826,61	0,26
e) sonstige Zinsen	299.930,57	0,58	449.517,63	1,42
f) im Rahmen einer Unternehmenstätigkeit	0,00	0,00	0,00	0,00
g) sonstige Ausgaben	2.102.528,27	4,07	2.654.985,56	8,37
<b>Summe</b>	<b>51.676.739,87</b>	<b>100,00</b>	<b>31.734.858,57</b>	<b>100,00</b>
<b>Überschuss (+) / Defizit (-)</b>	<b>-118.268,92</b>		<b>5.199.740,51</b>	

FDP 2021

**Vermögensbilanz**

	2021 €	2020 €
<b><u>Besitzposten der Gesamtpartei</u></b>		
<b>A ANLAGEVERMÖGEN</b>		
I. Sachanlagen		
1. Haus- und Grundvermögen	3.915.019,59	3.915.019,59
2. Geschäftstellenausstattung	1.532.006,97	1.088.598,23
II. Finanzanlagen		
1. Beteiligungen an Unternehmen	13.150.051,71	13.150.051,71
2. sonstige Finanzanlagen	1.035.353,06	975.839,82
<b>B UMLAUFVERMÖGEN</b>		
I. Forderungen aus der staatlichen Teilfinanzierung	351.304,49	281.962,23
II. Geldbestände	22.488.729,46	20.859.558,89
III. sonstige Vermögensgegenstände	2.774.031,24	3.043.354,25
<b>Summe</b>	<b>45.246.496,52</b>	<b>43.314.384,72</b>
<b><u>Schuldposten der Gesamtpartei</u></b>		
<b>A RÜCKSTELLUNGEN</b>		
I. Pensionsverpflichtungen	0,00	0,00
II. sonstige Rückstellungen	9.364.205,75	6.827.121,93
<b>B VERBINDLICHKEITEN</b>		
I. Rückzahlungsverpflichtungen aus der staatlichen Teilfinanzierung	0,00	0,00
II. Verbindlichkeiten gegenüber Kreditinstituten	3.951.717,43	3.733.906,52
III. Verbindlichkeiten gegenüber sonstigen Darlehensgebern	7.542.966,87	8.299.125,57
IV. sonstige Verbindlichkeiten	934.589,86	882.945,17
<b>Summe</b>	<b>21.793.479,91</b>	<b>19.743.099,19</b>
<b><u>Reinvermögen der Gesamtpartei</u></b>	<b>23.453.016,61</b>	<b>23.571.285,53</b>

**Gesamteinnahmen, Gesamtausgaben, Überschüsse oder Defizite sowie Reinvermögen der drei Gliederungsebenen  
Bundesverband, Landesverbände und der ihnen nachgeordneten Gebietsverbände**

	Gesamteinnahmen		Gesamtausgaben		Defizite (-) / Überschüsse (+)	
	2021 €	2020 €	2021 €	2020 €	2021 €	2020 €
<b>Bundesverband</b>	30.552.970,38	19.839.598,48	29.460.709,10	17.068.149,36	1.092.261,28	2.771.449,12
<b>Landesverbände</b>	12.461.917,22	9.846.532,44	13.298.472,92	8.545.371,43	-836.555,70	1.301.161,01
<b>nachgeordnete Gebietsverbände</b>	23.409.723,73	19.163.108,69	23.783.698,23	18.035.978,31	-373.974,50	1.127.130,38
<b>Summe einschließlich innerparteilicher Zuschüsse</b>	66.424.611,33	48.849.239,61	66.542.880,25	43.649.499,10	-118.268,92	5.199.740,51
<b>innerparteiliche Zuschüsse</b>	14.866.140,38	11.914.640,53	14.866.140,38	11.914.640,53		
<b>Summe ohne innerparteiliche Zuschüsse</b>	51.558.470,95	36.934.599,08	51.676.739,87	31.734.858,57	-118.268,92	5.199.740,51

	Reinvermögen	
	2021 €	2020 €
<b>Bundesverband</b>	3.051.563,72	1.959.302,44
<b>Landesverbände</b>	4.841.324,58	5.677.880,28
<b>nachgeordnete Gebietsverbände</b>	15.560.128,31	15.934.102,81
<b>Summe</b>	23.453.016,61	23.571.285,53



FDP 2021

Einnahmen	1.	2.	3.	4.	5.	5a.	6.	7.	8.	9.	10.	11.
	Mitgliedsbeiträge	Mandats-träger-beiträge und ähnliche regelmäßige Beiträge	Spenden von natürlichen Personen	Spenden von juristischen Personen	Einnahmen aus Unternehmens-tätigkeit	Einnahmen aus Beteiligungen	Einnahmen aus sonstigen Vermögens	Einnahmen aus Vertriebs von Druck-schriften und Ver-öffentlichungen und sonstiger mit Einnahmen verbun-dener Tätigkeit	staatliche Mittel	sonstige Einnahmen	Zuschüsse von Gliederungen	Gesamt-einnahmen nach den Nummern 1 bis 10.
€	€	€	€	€	€	€	€	€	€	€	€	€
<b>Bundesverband</b>	96 752,52	30 000,00	6 371 545,35	4 097 904,68	55 222,60	0,00	74 465,49	234 794,55	14 418 658,60	100 678,61	5 073 147,98	30 552 970,38
LV Baden-Württemberg	1 038,00	186 768,00	160 270,00	216 050,00	0,00	0,00	3 062,50	12 605,01	254 214,50	3 878,58	732 967,79	1 570 874,38
nachgeordnete Gebietsverbände	1 406 842,81	137 881,40	887 681,28	230 135,80	0,00	0,00	4 016,56	93 885,92	93 885,92	2 659,11	661 847,45	3 424 865,33
<b>Gesamt</b>	1 407 880,81	324 649,40	1 047 921,53	446 185,80	0,00	0,00	7 079,06	106 490,93	254 214,50	6 537,89	1 394 815,24	4 995 739,71
LV Bayern	333,00	126 275,00	87 085,00	162 800,00	0,00	0,00	3 694,45	12 026,70	172 624,75	762,59	458 572,07	1 023 173,56
nachgeordnete Gebietsverbände	1 117 661,50	162 429,28	527 308,34	185 238,07	0,00	0,00	2 421,11	22 760,01	0,00	7 318,73	562 837,83	2 587 974,37
<b>Gesamt</b>	1 117 994,50	287 704,28	614 393,34	348 038,07	0,00	0,00	6 115,56	34 786,71	172 624,75	8 081,32	1 021 409,90	3 611 148,43
LV Berlin	0,00	120 322,61	175 972,94	282 890,00	0,00	0,00	1 112,72	15 923,21	65 100,50	216,29	559 111,52	1 220 649,99
nachgeordnete Gebietsverbände	652 563,82	57 576,87	170 347,02	53 737,05	0,00	0,00	3 291,89	5 145,40	0,00	1 076,20	391 949,16	1 350 687,41
<b>Gesamt</b>	652 563,82	177 899,48	346 319,96	341 627,05	0,00	0,00	4 404,61	21 068,61	65 100,50	1 292,49	951 060,78	2 571 337,30
LV Brandenburg	0,00	10 575,00	3 201,00	0,00	0,00	0,00	315,00	80,79	25 830,00	65,45	121 944,28	162 011,52
nachgeordnete Gebietsverbände	218 705,05	18 454,40	113 167,38	73 990,15	0,00	0,00	434,55	8 194,76	0,00	175,99	61 648,80	499 771,08
<b>Gesamt</b>	218 705,05	29 029,40	116 368,38	73 990,15	0,00	0,00	749,55	8 275,55	25 830,00	241,44	183 593,08	661 782,60
LV Bremen	87 451,00	21 810,00	144 145,50	27 300,00	0,00	0,00	23 400,00	0,00	8 742,00	153,83	19 581,42	312 563,35
nachgeordnete Gebietsverbände	7 707,12	14 500,00	8 756,99	1 500,00	0,00	0,00	0,17	9 190,05	0,00	0,00	5 231,52	46 885,95
<b>Gesamt</b>	75 158,12	36 310,00	152 902,49	28 800,00	0,00	0,00	23 400,17	9 190,05	8 742,00	153,83	24 812,94	359 469,30
LV Hamburg	351 223,70	13 313,28	154 068,21	44 250,00	0,00	0,00	0,00	127,90	20 205,90	335,49	78 755,76	702 280,24
nachgeordnete Gebietsverbände	0,00	22 063,04	31 279,51	19 530,00	0,00	0,00	0,13	307,84	0,00	29,85	38 116,31	111 326,88
<b>Gesamt</b>	351 223,70	35 376,32	185 347,72	63 780,00	0,00	0,00	0,13	435,74	20 205,90	365,34	116 872,07	813 606,92
LV Hessen	0,00	167 790,00	53 850,00	2 500,00	0,00	0,00	22 804,34	18 318,00	107 973,00	2 386,84	453 315,17	768 737,35
nachgeordnete Gebietsverbände	1 100 442,90	229 970,74	681 946,53	117 050,00	0,00	0,00	4 161,15	87 387,01	0,00	3 408,66	260 718,02	2 486 083,01
<b>Gesamt</b>	1 100 442,90	397 760,74	1 235 796,53	119 550,00	0,00	0,00	26 965,49	105 705,01	107 973,00	5 793,50	714 033,19	3 251 820,36
LV Mecklenburg-Vorpommern	0,00	24 597,46	61 053,00	26 444,47	0,00	0,00	0,01	13 595,95	26 481,50	830,16	122 580,20	275 886,75
nachgeordnete Gebietsverbände	94 764,18	5 250,00	50 298,27	4 300,00	0,00	0,00	0,00	200,00	0,00	45,70	4 867,96	159 726,11
<b>Gesamt</b>	94 764,18	29 847,46	111 351,27	30 744,47	0,00	0,00	0,01	14 109,95	26 481,50	875,86	127 448,16	435 622,86

Einnahmen	1	2	3	4	5	5a	6	7	8	9	10	11
	Mitglieds- beiträge	Mandats- träger- beiträge und ähnliche regelmäßige Beiträge	Spenden von natürlichen Personen	Spenden von juristischen Personen	Einnahmen aus Unternehmens- tätigkeit	Einnahmen aus Beteiligungen	Einnahmen aus sonstigem Vermögen	Einnahmen aus Veranstaltungen, Vertrieb von Druck- schriften und Ver- öffentlichungen und sonstiger mit Einnahmen verbun- dener Tätigkeit	staatliche Mittel	sonstige Einnahmen	Zuschüsse von Gliederungen	Gesamt- einnahmen nach den Nummern 1 bis 10.
€	€	€	€	€	€	€	€	€	€	€	€	€
LV Niedersachsen nachgeordnete Gebietsverbände <b>Gesamt</b>	0,00 920 631,29 920 631,29	123 432,00 128 630,50 251 962,50	77 089,00 852 443,75 929 532,75	40 171,00 158 288,28 198 459,28	0,00 0,00 0,00	0,00 0,00 0,00	77 648,35 852 443,75 2 338 711	10 840,15 57 818,12 68 658,27	143 978,50 329 234,15 143 978,50	2 963,33 3 293,72 6 257,05	584 966,17 329 234,15 924 190,36	1 071 070,50 2 452 578,96 3 523 657,96
LV Nordrhein-Westfalen nachgeordnete Gebietsverbände <b>Gesamt</b>	0,00 2 943 010,68 2 943 010,68	208 158,00 1 267 606,77 1 475 764,77	65 767,23 1 049 559,27 1 115 326,50	117 999,00 254 347,64 372 346,64	0,00 0,00 0,00	0,00 0,00 0,00	588,04 10 983,77 11 571,81	55 911,00 314 597,85 370 508,85	532 653,50 532 653,50 532 653,50	40,13 11 467,84 11 507,97	1 669 957,30 1 103 523,36 2 773 480,66	2 651 074,20 6 955 067,18 9 606 171,38
LV Rheinland-Pfalz nachgeordnete Gebietsverbände <b>Gesamt</b>	0,00 598 163,08 598 163,08	100 385,00 34 155,12 134 540,12	59 333,00 270 574,62 329 907,62	44 600,00 45 118,54 89 718,54	0,00 0,00 0,00	0,00 0,00 0,00	206,25 829,41 1 035,66	35 998,17 38 226,58 74 184,75	53 404,50 53 404,50 53 404,50	6 708,31 655,41 7 363,72	261 707,49 259 900,61 521 608,10	562 282,72 1 247 623,37 1 809 906,09
LV Saarland nachgeordnete Gebietsverbände <b>Gesamt</b>	135 099,61 9 339,78 144 439,39	6 000,00 4 296,00 10 296,00	23 502,00 79 738,06 103 340,06	19 980,00 65 700,00 85 680,00	0,00 0,00 0,00	0,00 0,00 0,00	38,23 0,16 38,39	14 884,35 998,90 15 883,25	8 709,50 8 709,50 8 709,50	6 954,39 12,60 6 966,99	63 489,30 54 754,01 118 243,31	278 757,38 214 839,51 493 596,89
LV Sachsen nachgeordnete Gebietsverbände <b>Gesamt</b>	18,00 298 273,26 298 291,26	26 769,98 20 092,00 46 861,98	88 529,88 128 752,48 217 282,36	66 599,00 48 565,00 115 164,00	0,00 0,00 0,00	0,00 0,00 0,00	43 436,00 283,64 43 719,64	672,88 7 126,70 7 799,58	48 719,00 48 719,00 48 719,00	7 153,79 514,60 7 668,39	146 110,38 51 523,62 197 634,20	427 408,91 585 131,50 982 540,41
LV Sachsen-Anhalt nachgeordnete Gebietsverbände <b>Gesamt</b>	483,00 166 118,53 166 601,53	19 492,15 7 188,50 26 680,65	109 004,00 116 504,93 225 508,93	58 000,00 18 884,93 76 884,93	0,00 0,00 0,00	0,00 0,00 0,00	69,91 69,91 69,91	12 703,35 13 399,84 26 093,19	34 138,50 34 138,50 34 138,50	5 161,00 860,05 6 021,05	140 729,12 34 501,79 175 230,91	379 711,12 357 518,48 737 229,50
LV Schleswig-Holstein nachgeordnete Gebietsverbände <b>Gesamt</b>	694,00 384 674,95 385 368,95	74 700,00 74 547,99 149 247,99	178 249,00 108 596,32 286 845,32	89 000,00 13 359,40 102 359,40	0,00 0,00 0,00	0,00 0,00 0,00	33 961,26 1 845,03 35 806,29	45 238,89 6 404,34 51 643,23	84 518,50 84 518,50 84 518,50	1 814,22 843,79 2 658,01	321 984,46 131 940,01 453 924,50	830 170,36 722 211,43 1 552 381,79
LV Thüringen nachgeordnete Gebietsverbände <b>Gesamt</b>	0,00 162 799,50 162 799,50	32 200,00 23 763,00 55 963,00	56 854,55 30 940,90 87 795,35	18 650,00 750,00 19 400,00	0,00 0,00 0,00	0,00 0,00 0,00	0,00 1,48 1,48	4 279,48 9 798,91 14 058,39	27 746,50 27 746,50 27 746,50	2 737,00 493,66 3 230,66	84 758,96 9 866,01 94 624,97	227 226,49 238 403,36 465 629,85
<b>Bundesverband</b>	96 752,52	30 000,00	6 371 545,35	4 097 904,68	55 222,60	0,00	74 465,49	234 794,55	14 418 458,60	100 673,61	5 073 147,98	30 562 970,38
<b>Summe Landesverbände</b>	556 340,31	1 200 998,48	1 538 074,31	1 217 233,47	0,00	0,00	210 687,15	251 479,83	1 615 040,66	42 161,50	5 830 531,52	12 481 917,22
<b>Summe nachgeordnete Gebietsverbände</b>	10 091 698,42	2 208 305,21	5 107 830,55	1 300 494,86	0,00	0,00	30 677,67	675 402,23	0,00	32 853,91	3 962 460,88	23 409 723,73
<b>Summe Gesamtpartei</b>	10 744 791,25	3 439 293,99	13 017 450,21	6 816 633,01	55 222,60	0,00	316 210,31	1 161 676,61	16 033 499,26	176 694,02	14 866 140,38	66 424 511,33

FDP 2021

Ausgaben	1. Personal- ausgaben		2. Sachausgaben					3. Zuschüsse an Gliederungen		4. Gesamt- ausgaben nach den Nummern 1 bis 3	Überschuss (+) oder Defizit (-)
	a) des laufenden Geschäfts- betriebes	b) für allgemeine politische Arbeit	c) für Wahlkämpfe	d) für die Vermögens- verwaltung einschließlich sich hieraus ergebender Zinsen	e) sonstige Zinsen	f) im Rahmen einer Unter- nehmens- tätigkeit	g) sonstige Ausgaben				
	€	€	€	€	€	€	€	€	€	€	
Bundesverband	3.104.407,19	5.528.987,16	3.574.342,07	10.704.830,32	76.201,85	0,00	2.079.022,29	4.129.835,57	29.460.709,10	1.092.261,28	
LV Baden-Württemberg nachgeordnete Gebietsverbände	394.468,82	207.799,47	312.318,54	695.473,30	1.289,54	0,00	0,00	250.236,43	1.901.566,20	-330.711,82	
Gesamt	79.223,53	244.592,31	160.498,35	2.205.605,67	21,47	0,00	3.780,29	1.266.991,51	3.960.713,89	-535.848,56	
	473.692,35	452.391,78	472.816,99	2.901.078,97	1.311,01	0,00	3.780,29	1.557.227,94	5.862.300,08	-866.580,38	
LV Bayern nachgeordnete Gebietsverbände	344.094,54	98.764,94	226.746,36	172.048,93	0,00	0,00	0,00	221.400,15	1.063.055,42	-39.881,86	
Gesamt	115.050,78	130.187,63	182.943,28	816.787,78	472,57	0,00	4.806,36	958.067,17	2.208.319,36	379.655,51	
	459.145,32	228.952,57	409.890,14	988.836,71	472,57	0,00	4.806,36	1.179.467,32	3.271.374,78	339.773,65	
LV Berlin nachgeordnete Gebietsverbände	239.871,30	107.494,69	238.266,31	835.746,62	0,00	0,00	0,00	96.485,86	1.517.865,28	-297.215,39	
Gesamt	0,00	40.832,81	72.312,12	596.641,40	361,08	0,00	220,00	781.312,92	1.462.180,13	-111.492,72	
	239.871,30	149.327,30	311.078,93	1.402.388,02	361,08	0,00	220,00	877.798,78	2.980.045,41	-408.708,11	
LV Brandenburg nachgeordnete Gebietsverbände	41.513,76	32.041,52	28.548,55	39.383,46	75,00	0,00	0,00	22.916,39	164.478,78	-2.467,26	
Gesamt	7.255,30	33.371,54	41.860,28	240.625,87	116,23	0,00	160,00	203.668,03	526.858,68	-27.087,90	
	48.769,06	65.413,06	70.208,93	280.009,33	116,23	0,00	160,00	228.584,42	591.337,46	-29.554,86	
LV Bremen nachgeordnete Gebietsverbände	32.617,99	44.774,06	33.856,41	96.038,92	391,50	0,00	0,00	28.722,99	236.401,87	76.181,98	
Gesamt	2.996,08	15.040,11	2.248,17	6.470,72	0,04	0,00	0,00	6.215,80	32.970,92	13.914,93	
	35.614,07	59.814,17	36.104,58	102.509,64	391,54	0,00	0,00	34.938,79	269.372,79	90.096,91	
LV Hamburg nachgeordnete Gebietsverbände	130.530,48	71.609,35	66.596,87	173.254,31	0,00	0,00	110,00	149.367,13	591.467,94	110.812,30	
Gesamt	0,00	11.085,79	8.121,71	41.468,00	0,03	0,00	22,69	15.960,00	76.989,22	34.627,46	
	130.530,48	82.695,14	74.718,38	214.743,31	0,03	0,00	132,69	165.347,13	588.167,16	145.439,76	
LV Hessen nachgeordnete Gebietsverbände	273.130,31	106.970,17	170.865,01	111.628,75	0,00	0,00	0,00	141.765,48	813.359,72	-46.622,37	
Gesamt	108.148,22	226.999,63	214.695,37	1.952.863,34	6,23	0,00	931,85	748.508,23	3.252.153,55	-767.070,54	
	381.278,53	333.969,60	394.560,36	2.094.492,09	6,23	0,00	931,85	890.273,71	4.065.513,27	-813.692,91	
LV Mecklenburg-Vorpommern nachgeordnete Gebietsverbände	42.082,87	46.267,88	31.069,18	98.466,45	0,00	0,00	0,00	19.613,81	227.532,19	48.364,56	
Gesamt	0,00	16.109,64	14.776,35	53.417,17	0,00	0,00	13,64	78.458,30	162.789,39	-3.063,28	
	42.082,87	62.377,52	45.845,53	141.883,62	0,00	0,00	13,64	98.072,11	390.321,58	45.301,28	

Ausgaben	1. Personal- ausgaben		2. Sachausgaben					3. Zuschüsse an Gliederungen		4. Gesamt- ausgaben nach den Nummern 1 bis 3.	Überschuss (+) oder Defizit (-)
	a) des laufenden Geschäfts- betriebes	b) für allgemeine politische Arbeit	c) für Wahlkämpfe	d) für die Vermögens- verwaltung einschließlich sich heraus ergebender Zinsen	e)	f)	g) sonstige Ausgaben	€	€		
					sonstige Zinsen	im Rahmen einer Unter- nehmens- tätigkeit				€	
	€	€	€	€	€	€	€	€	€	€	€
LV Niedersachsen	302.977,54	367.874,52	170.628,40	3.882,48	6,16	0,00	0,00	137.903,21	1.159.537,65	-38.459,15	
nachgeordnete Gebietsverbände	23.533,43	159.806,17	227.182,53	0,29	65,05	0,00	1.529,70	823.214,70	2.991.896,48	-539.316,92	
Gesamt	326.810,97	527.880,79	397.810,93	3.882,77	71,21	0,00	1.529,70	961.117,91	4.151.433,13	-627.776,07	
LV Nordrhein-Westfalen	914.413,78	374.469,36	841.674,87	0,00	19.871,76	0,00	0,00	458.067,13	2.795.293,23	-144.219,03	
nachgeordnete Gebietsverbände	320.109,35	789.091,20	1.723.024,61	7,66	618,84	0,00	8.102,37	2.554.579,58	5.886.667,69	1.056.428,49	
Gesamt	934.523,13	1.163.561,06	2.209.820,44	7,66	20.490,60	0,00	8.102,37	3.012.646,71	8.683.960,92	922.210,46	
LV Rheinland-Pfalz	213.943,57	97.194,32	79.633,83	0,00	0,00	0,00	0,00	88.075,53	796.256,20	-236.973,48	
nachgeordnete Gebietsverbände	50.239,53	73.018,11	49.090,34	0,09	180,66	0,00	502,00	548.719,68	1.227.959,95	19.663,42	
Gesamt	264.183,10	128.724,22	826.617,94	0,09	180,66	0,00	502,00	636.795,21	2.027.216,15	-217.310,05	
LV Saarland	17.185,23	79.351,33	22.891,80	0,00	105,01	0,00	0,00	102.542,89	265.056,67	13.700,71	
nachgeordnete Gebietsverbände	0,00	6.599,52	20.413,25	0,03	7,96	0,00	7,96	42.023,91	222.345,51	-7.506,00	
Gesamt	17.185,23	86.051,35	43.305,05	0,03	112,97	0,00	7,96	144.566,80	487.402,18	6.194,71	
LV Sachsen	81.713,42	68.706,00	60.118,33	2.088,80	4.266,10	0,00	0,00	38.350,10	466.121,12	-41.712,21	
nachgeordnete Gebietsverbände	20.564,33	41.537,92	42.870,75	0,08	733,47	0,00	182,00	217.175,10	507.512,97	47.618,53	
Gesamt	102.267,75	140.343,92	102.989,14	2.088,88	4.999,57	0,00	182,00	255.525,20	976.634,09	5.906,32	
LV Sachsen-Anhalt	87.856,56	74.177,84	20.289,72	0,00	3,26	0,00	0,00	22.710,83	385.820,23	-6.108,11	
nachgeordnete Gebietsverbände	1.200,00	43.946,72	33.559,69	0,01	74,45	0,00	500,00	154.548,31	428.267,62	-70.748,14	
Gesamt	89.056,56	118.124,56	375.210,45	0,01	77,71	0,00	500,00	177.259,14	814.087,85	-76.858,25	
LV Schleswig-Holstein	135.243,64	130.164,25	152.306,75	0,08	6.612,20	0,00	0,00	51.324,73	708.082,80	122.087,59	
nachgeordnete Gebietsverbände	9.644,37	62.792,38	101.733,32	0,01	0,53	0,00	336,70	336.798,88	640.348,73	81.862,70	
Gesamt	144.888,01	192.956,63	254.040,07	0,09	6.612,73	0,00	336,70	368.123,61	1.348.431,53	203.950,29	
LV Thüringen	10.407,84	38.912,25	41.483,97	0,00	1.792,98	0,00	0,00	22.203,78	200.557,62	26.688,87	
nachgeordnete Gebietsverbände	2.340,00	27.788,39	26.439,20	0,00	205,88	0,00	2.300,43	108.356,25	134.015,14	44.388,22	
Gesamt	12.747,84	66.500,64	67.923,17	0,00	1.998,86	0,00	2.300,43	130.560,03	394.572,76	71.057,09	
Bundesverband	3.104.407,19	5.528.957,16	3.574.342,07	76.201,85	263.112,65	0,00	2.079.022,29	4.129.835,57	29.460.709,10	1.092.261,28	
Summe Landesverbände	2.962.051,67	1.976.473,55	2.506.276,00	6.362,86	34.054,01	0,00	110,00	1.891.696,44	13.298.472,92	-836.555,70	
Summe nachgeordnete Gebietsverbände	740.424,92	1.922.999,87	1.692.188,79	129,70	2.763,91	0,00	23.395,98	8.844.618,37	23.783.698,23	-373.974,50	
Summe Gesamtpartei	6.806.863,78	9.428.430,38	7.772.806,86	82.694,41	299.930,57	0,00	2.102.526,27	14.866.140,38	66.542.880,25	-118.268,92	

FDP 2021

Besitzposten	A Anlagevermögen				B. Umlaufvermögen			C. Gesamte Besitzposten (Summe aus A und B)	
	I. Sachanlagen		II. Finanzanlagen		I. Forderungen an Gliederungen	II. Forderungen aus der staatlichen Teilfinanzierung	III. Geldbestände		IV. sonstige Vermögens- gegenstände
			1. Beteiligungen an Unternehmen	2. sonstige Finanzanlagen					
	1. Haus- und Grundver- mögen	2. Geschäfts- stellen- ausstattung	€	€	€	€	€		€
	€	€	€	€	€	€	€		€
	936.730,97	1.422.023,39	13.095.811,29	116.193,79	2.348.775,18	288.411,49	6.310.615,92	2.536.339,83	27.054.901,86
Bundesverband									
LV Baden-Württemberg	0,00	14.604,93	0,00	0,00	257.209,37	31.465,50	1.084.743,56	4.082,39	1.392.105,75
nachgeordnete Gebietsverbände	201.872,94	0,00	0,00	61.367,51	390.946,70	0,00	1.478.278,84	10.378,99	2.142.844,98
Gesamt	201.872,94	14.604,93	0,00	61.367,51	648.156,07	31.465,50	2.563.022,40	14.461,38	3.534.950,73
LV Bayern	0,00	4.761,00	0,00	0,00	525.229,56	0,00	171.424,00	10.974,49	716.389,05
nachgeordnete Gebietsverbände	0,00	0,00	0,00	70.515,02	244.910,51	0,00	1.627.206,40	1.000,00	1.943.631,93
Gesamt	0,00	4.761,00	0,00	70.515,02	774.140,07	0,00	1.798.630,40	11.974,49	2.660.020,98
LV Berlin	0,00	22.276,19	0,00	0,00	192.367,29	10.350,50	163.064,73	3.103,87	391.162,58
nachgeordnete Gebietsverbände	0,00	15.229,27	0,00	0,00	262.540,36	0,00	655.807,31	2.000,00	935.576,94
Gesamt	0,00	37.505,46	0,00	0,00	454.907,65	10.350,50	818.872,04	5.103,87	1.326.739,52
LV Brandenburg	0,00	0,00	0,00	0,00	42.903,02	0,00	88.266,59	558,21	131.727,82
nachgeordnete Gebietsverbände	0,00	1.100,00	0,00	10.001,14	31.863,22	0,00	313.930,27	2.335,45	359.230,08
Gesamt	0,00	1.100,00	0,00	10.001,14	74.766,24	0,00	402.196,86	2.893,66	490.957,90
LV Bremen	286.788,72	1,00	0,00	0,00	366,00	0,00	185.107,93	3.673,67	475.937,32
nachgeordnete Gebietsverbände	0,00	0,00	0,00	31.048,74	69,00	0,00	15.780,43	0,00	46.898,17
Gesamt	286.788,72	1,00	0,00	31.048,74	435,00	0,00	200.888,36	3.673,67	522.835,49
LV Hamburg	0,00	1,00	0,00	0,00	2.241,32	0,00	161.253,03	3.554,22	167.049,57
nachgeordnete Gebietsverbände	0,00	0,00	0,00	0,00	30.760,66	0,00	168.448,37	0,00	199.209,03
Gesamt	0,00	1,00	0,00	0,00	33.001,98	0,00	329.701,40	3.554,22	366.258,60
LV Hessen	0,00	3.133,39	3.675,32	138.071,04	717.962,20	0,00	199.431,97	19.080,00	1.081.353,92
nachgeordnete Gebietsverbände	0,00	0,00	0,00	68.098,91	374.264,98	0,00	1.530.509,57	9.793,29	1.982.666,75
Gesamt	0,00	3.133,39	3.675,32	206.169,95	1.092.227,18	0,00	1.729.941,54	28.873,29	3.064.020,67
LV Mecklenburg-Vorpommern	0,00	0,00	0,00	0,00	0,00	14.221,00	81.514,72	2.157,88	97.893,60
nachgeordnete Gebietsverbände	0,00	0,00	0,00	0,00	210,16	0,00	78.992,71	1.580,00	80.892,87
Gesamt	0,00	0,00	0,00	0,00	210,16	14.221,00	160.507,43	3.837,88	178.776,47

Besitzposten	I. A. Anlagevermögen				II. B. Umlaufvermögen				C. Gesamte Besitzposten (Summe aus A und B)
	I. Sachanlagen		II. Finanzanlagen		I. Forderungen an Gliederungen	II. Forderungen aus der staatlichen Teilfinanzierung	III. Geldbestände	IV. sonstige Vermögens- gegenstände	
	1. Haus- und Grundver- mögen	2. Geschäfts- stellen- ausstattung	1. Beteiligungen an Unternehmen	2. sonstige Finanzanlagen					
	€	€	€	€	€	€	€	€	
LV Niedersachsen nachgeordnete Gebietsverbände Gesamt	416.953,45 55.882,00 472.835,45	5.747,33 4.822,15 10.569,48	0,51 0,00 0,51	0,00 62.843,63 62.843,63	803.286,50 172.160,65 975.447,15	0,00 0,00 0,00	75.610,89 888.609,80 964.220,69	2.391,17 3.837,64 6.228,81	1.303.989,85 1.188.155,87 2.492.145,72
LV Nordrhein-Westfalen nachgeordnete Gebietsverbände Gesamt	0,00 0,00 0,00	20.731,44 8.684,01 29.415,45	25.564,59 0,00 25.564,59	0,00 418.576,38 418.576,38	57.741,77 1.070.742,91 1.128.484,68	0,00 0,00 0,00	202.119,31 4.031.456,37 4.233.575,68	43.157,00 21.709,49 64.866,49	349.314,11 5.551.169,16 5.900.483,27
LV Rheinland-Pfalz nachgeordnete Gebietsverbände Gesamt	1.031.738,60 0,00 1.031.738,60	1,00 0,00 1,00	0,00 0,00 0,00	0,00 17.698,04 17.698,04	12.604,50 59.779,24 72.383,74	0,00 0,00 0,00	26.160,86 794.252,37 820.413,23	29.453,92 3.274,24 32.728,16	1.099.958,88 875.003,89 1.974.962,77
LV Saarland nachgeordnete Gebietsverbände Gesamt	0,00 0,00 0,00	1,00 0,00 1,00	0,00 0,00 0,00	0,00 7.448,36 7.448,36	8.688,22 16.364,51 25.052,73	0,00 0,00 0,00	47.271,38 263.505,00 310.776,38	7.478,28 45,95 7.524,23	63.438,88 287.363,82 350.802,70
LV Sachsen nachgeordnete Gebietsverbände Gesamt	544.832,90 0,00 544.832,90	0,00 0,00 0,00	25.000,00 0,00 25.000,00	0,00 0,00 0,00	4.618,86 8.110,05 12.728,91	0,00 0,00 0,00	16.574,57 329.791,33 346.365,90	16.722,91 3.915,50 20.638,41	607.749,24 341.816,88 949.566,12
LV Sachsen-Anhalt nachgeordnete Gebietsverbände Gesamt	0,00 0,00 0,00	0,51 0,00 0,51	0,00 0,00 0,00	0,00 4.867,26 4.867,26	3.561,60 1.084,47 4.646,07	6.856,00 0,00 6.856,00	38.703,37 161.034,55 199.737,92	7.962,46 8.980,55 16.943,01	57.083,94 175.966,83 233.050,77
LV Schleswig-Holstein nachgeordnete Gebietsverbände Gesamt	440.220,01 0,00 440.220,01	8.886,33 0,00 8.886,33	0,00 0,00 0,00	0,00 28.573,24 28.573,24	4.703,40 82.814,36 87.517,76	0,00 0,00 0,00	201.690,49 851.925,95 1.053.616,44	11.233,73 570,00 11.803,73	666.733,96 963.883,55 1.630.617,51
LV Thüringen nachgeordnete Gebietsverbände Gesamt	0,00 0,00 0,00	3,03 0,00 3,03	0,00 0,00 0,00	0,00 50,00 50,00	9.220,13 1.178,92 10.399,05	0,00 0,00 0,00	61.644,28 184.002,59 245.646,87	2.086,11 500,00 2.586,11	72.953,55 185.731,51 258.686,06
Bundesverband	936.730,97	1.422.023,39	13.095.811,29	116.193,79	2.348.775,18	288.411,49	6.310.615,92	2.536.339,83	27.054.901,86
Summe Landesverbände	2.720.533,68	80.148,15	54.240,42	138.071,04	2.646.703,74	62.893,00	2.804.581,68	167.670,31	8.674.842,02
Summe nachgeordnete Gebietsverbände	257.754,94	29.835,43	0,00	781.088,23	2.747.800,70	0,00	13.373.531,86	70.021,10	17.260.032,26
Summe Gesamtpartei	3.915.019,59	1.532.006,97	13.150.051,71	1.035.353,06	7.743.279,62	351.304,49	22.488.729,46	2.774.031,24	52.989.776,14

FDP 2021

Schuldposten	A. Rückstellungen							B. Verbindlichkeiten					C. Gesamte Schuldposten (Summe aus A und B)	REINVERMÖGEN (positiv oder negativ)		
	I. Pensions- verpflichtungen		II. sonstige Rückstellungen	I. Verbindlichkeiten gegenüber Gliederungen		II. Rückzahlungs- verpflichtungen aus der staatlichen Teilfinanzierung	III. Verbindlichkeiten gegenüber Kreditinstituten		IV. Verbindlichkeiten gegenüber sonstigen Darlehensgebern	V. sonstige Verbindlichkeiten						
	€	€	€	€	€	€	€	€	€	€						
	0,00	8.920.966,85		4.101.812,66		0,00		3.259.260,44		7.061.119,33		660.178,86		24.003.338,14		3.051.563,72
Bundesverband																
LV Baden-Württemberg	0,00	55.432,45		65.521,42		0,00		0,00		0,00		10.102,31		131.056,18		1.261.049,57
nachgeordnete Gliederungen	0,00	0,00		166.675,48		0,00		274,61		244.505,60		2.700,00		414.155,69		1.728.589,29
Gesamt	0,00	55.432,45		232.196,90		0,00		274,61		244.505,60		12.802,31		545.211,87		2.989.738,86
LV Bayern	0,00	15.143,77		49.786,76		0,00		0,00		0,00		31.212,05		96.142,58		620.246,47
nachgeordnete Gliederungen	0,00	0,00		193.749,14		0,00		100,00		3.950,00		0,00		197.799,14		1.745.832,79
Gesamt	0,00	15.143,77		243.535,90		0,00		100,00		3.950,00		31.212,05		293.941,72		2.366.079,26
LV Berlin	0,00	12.584,81		25.228,40		0,00		0,00		0,00		34.929,99		72.743,20		318.419,38
nachgeordnete Gliederungen	0,00	0,00		83.673,52		0,00		0,00		0,00		0,00		83.673,52		851.903,42
Gesamt	0,00	12.584,81		108.901,92		0,00		0,00		0,00		34.929,99		156.416,72		1.170.322,80
LV Brandenburg	0,00	7.116,70		13.915,63		0,00		0,00		0,00		22.373,14		43.405,47		88.322,35
nachgeordnete Gliederungen	0,00	0,00		45.573,66		0,00		0,00		1.500,00		108,90		47.182,56		312.047,52
Gesamt	0,00	7.116,70		59.489,29		0,00		0,00		1.500,00		22.482,04		90.588,03		400.369,87
LV Bremen	0,00	5.700,00		6.068,67		0,00		0,00		0,00		1.848,94		13.417,61		462.519,71
nachgeordnete Gliederungen	0,00	0,00		4.275,40		0,00		0,00		0,00		214,45		4.489,85		42.408,32
Gesamt	0,00	5.700,00		10.344,07		0,00		0,00		0,00		1.863,39		17.907,46		504.928,03
LV Hamburg	0,00	10.745,29		48.859,81		0,00		0,00		0,00		3.992,33		63.601,43		103.448,14
nachgeordnete Gliederungen	0,00	0,00		17.457,32		0,00		0,00		0,00		0,00		17.457,32		181.751,71
Gesamt	0,00	10.745,29		66.317,13		0,00		0,00		0,00		3.992,33		81.058,75		285.199,85
LV Hessen	0,00	18.262,24		59.726,96		0,00		0,00		0,00		5.513,58		83.502,78		997.851,14
nachgeordnete Gliederungen	0,00	0,00		133.170,47		0,00		0,00		9.636,75		0,00		142.807,22		1.839.859,53
Gesamt	0,00	18.262,24		192.897,43		0,00		0,00		9.636,75		5.513,58		226.310,00		2.837.710,57
LV Mecklenburg Vorpommern	0,00	8.494,50		28.081,66		0,00		0,00		0,00		5.661,98		42.238,14		55.655,46
nachgeordnete Gliederungen	0,00	0,00		8.740,60		0,00		0,00		0,00		0,00		8.740,60		72.142,27
Gesamt	0,00	8.494,50		36.822,26		0,00		0,00		0,00		5.661,98		50.978,74		127.797,73



Schuldposten											
A. Rückstellungen			B. Verbindlichkeiten				C. Gesamte Schuldposten (Summe aus A und B)		REINVERMÖGEN (positiv oder negativ)		
I. Pensionsverpflichtungen	II. sonstige Rückstellungen		I. Verbindlichkeiten gegenüber Gliederungen	II. Rückzahlungsverpflichtungen aus der staatlichen Teilfinanzierung	III. Verbindlichkeiten gegenüber Kreditinstituten	IV. Verbindlichkeiten gegenüber sonstigen Darlehensgebern	V. sonstige Verbindlichkeiten				
€	€		€	€	€	€	€	€	€	€	€
0,00	51.871,81		81.315,64	0,00	0,00	0,00	21.086,44	154.273,69	1.149.715,96		
0,00	0,00		118.046,04	0,00	678,01	3.000,00	2.110,00	123.834,05	1.064.321,82		
0,00	51.871,81		199.361,68	0,00	678,01	3.000,00	23.196,44	278.107,94	2.214.037,78		
0,00	78.663,63		1.299.671,30	0,00	300.000,00	211.004,17	59.382,10	1.948.721,20	-1.599.407,09		
0,00	0,00		337.201,28	0,00	0,80	8.131,02	264,00	345.597,10	5.205.572,06		
0,00	78.663,63		1.636.872,58	0,00	300.000,80	219.135,19	59.646,10	2.294.318,30	3.806.184,97		
0,00	51.105,96		127.082,14	0,00	0,00	0,00	6.254,49	194.442,59	905.516,29		
0,00	0,00		103.150,93	0,00	0,00	0,00	7.696,80	110.847,73	764.156,16		
0,00	51.105,96		230.233,07	0,00	0,00	0,00	13.951,29	305.290,32	1.869.672,45		
0,00	16.581,22		32.534,30	0,00	10.094,41	0,00	10.608,89	69.818,82	-6.379,94		
0,00	0,00		24.442,92	0,00	0,00	0,00	0,00	24.442,92	262.920,90		
0,00	16.581,22		56.977,22	0,00	10.094,41	0,00	10.608,89	94.261,74	256.540,96		
0,00	22.832,40		137.766,42	0,00	233.444,70	0,00	19.404,02	413.447,54	194.301,70		
0,00	0,00		60.327,40	0,00	0,00	0,00	950,76	61.278,16	280.538,72		
0,00	22.832,40		198.093,82	0,00	233.444,70	0,00	20.354,78	474.725,70	474.840,42		
0,00	6.384,60		76.333,81	0,00	0,00	0,00	2.378,77	85.097,18	-28.013,24		
0,00	0,00		24.780,21	0,00	193,50	0,00	2.000,00	148.993,12	148.993,12		
0,00	6.384,60		101.114,02	0,00	193,50	0,00	4.378,77	112.070,89	120.979,88		
0,00	61.501,73		104.300,96	0,00	147.468,81	0,00	18.463,37	331.734,87	334.999,09		
0,00	0,00		52.671,25	0,00	202,15	120,00	1.240,90	54.234,30	909.649,25		
0,00	61.501,73		156.972,21	0,00	147.670,96	120,00	19.704,27	385.969,17	1.244.648,34		
0,00	10.813,79		74.947,38	0,00	0,00	0,00	4.112,79	89.873,56	-16.920,41		
0,00	0,00		36.390,08	0,00	0,00	0,00	0,00	36.390,08	149.341,43		
0,00	10.813,79		111.337,46	0,00	0,00	0,00	4.112,79	126.264,04	132.421,02		
0,00	8.920.965,85		4.101.812,66	0,00	3.256.260,44	7.061.119,33	660.178,86	24.003.338,14	3.051.563,72		
0,00	443.238,90		2.231.141,26	0,00	691.007,92	211.004,17	257.125,19	3.833.517,44	4.841.324,58		
0,00	0,00		1.410.325,70	0,00	1.449,07	270.843,37	17.285,81	1.699.903,95	15.560.128,31		
0,00	9.364.205,75		7.743.279,62	0,00	3.951.717,43	7.542.966,87	934.589,86	29.536.759,53	23.463.016,61		



FDP 2021

**Gesonderte Ausweise und Erläuterungen****A. Zuwendungen (eingezahlte Mitglieds- oder Mandatsträgerbeiträge oder rechtmäßig erlangte Spenden) natürlicher Personen (§ 24 Abs. 8 i. V. m. § 18 Abs. 3 Satz 1 Nr. 3 PartG)**

Summe der Zuwendungen natürlicher Personen 27.201.535,15 €  
(Einnahmenrechnung, Spalte 1 + Spalte 2 + Spalte 3)

abzüglich  
nicht zweifelsfrei zuzuordnender Zuwendungen 19.949,53 €  
(z. B. Bagatellspenden aus "Tellersammlungen" und gemäß  
§ 25 Abs. 2 Nr. 6 PartG zulässige "anonyme" Spenden)

abzüglich  
Spenden mittels Bargeld, die den Betrag von € 1.000,00 0,00 €  
übersteigen (§ 25 Abs. 1 Satz 2 PartG)

abzüglich  
Summe der Zuwendungen natürlicher Personen, 7.291.849,66 €  
soweit sie den Betrag von € 3.300 übersteigen

abzüglich  
in früheren Rechenschaftsberichten 7.744,10\* €  
zu Unrecht ausgewiesener Zuwendungen

Summe der Zuwendungen im Sinne von 19.881.991,86 €  
§ 18 Abs. 3 Satz 1 Nr. 3 PartG

\* Bei den in früheren Rechenschaftsberichten zu Unrecht ausgewiesenen Zuwendungen handelt es sich in Höhe von € 7.494,10 um Rücklastschriften von Zuwendungen, die der Partei vor dem 1. Januar 2021 zugeflossen sind und in Höhe von € 250,00 um die an die Bundestagsverwaltung gemeldeten Unrichtigkeiten, die die Teilfinanzierung betroffen haben (vgl. E.V.2.).

**B. Ausweis der Spenden, Mitgliedsbeiträge und Mandatsträgerbeiträge an die Partei oder einen oder mehrere ihrer Gebietsverbände, deren Gesamtwert im Rechnungsjahr € 10.000 übersteigt (§ 25 Abs. 3 PartG)**

Name / Firma	Adresse	PLZ	Ort	Betrag
Aedificium GmbH	Mainfrankenpark 25	97337	Dettelbach	34.852,07 €
Allianz Deutschland AG	Königinstr. 28	80802	München	20.000,00 €
Angermayer Christian Berthold	Canaletto Tower, 29th floor, 257 City Road	EC1V 1AF	London (UK)	50.000,00 €
AVM Computersysteme Vertriebs GmbH	Alt-Moabit 95	10559	Berlin	10.001,00 €
Axtmann Ingeborg	Lerchenbühlstr. 18	90419	Nürnberg	50.000,00 €
Bahr Daniel	Elisabethstr. 30	80796	München	11.300,00 €
Bauer Nicole Anna Elisabeth	Viehweide 36	84149	Velden	10.900,00 €
BAUWERT AG	Kurfürstendamm 21	10719	Berlin	45.000,00 €
BBV Holding AG	Thomas-Dehler-Str. 25	81737	München	25.000,00 €
Becht Andy	Hauptstr. 43 A	76756	Bellheim	10.194,00 €
Beeck Jens	Damaschkestr. 8	49811	Lingen	13.120,00 €
Berger Roland	Kurfürstendamm 213	10719	Berlin	12.500,00 €
Bergner Dirk	OT Brückla Nr. 70	07958	Hohenleuben	10.704,00 €
Bernstein Jörg	Fünfhausener Str. 4	06847	Dessau-Roßlau	10.575,00 €
Binder Frank-Wilhelm	Heiligegeiststr. 7/1	69117	Heidelberg	50.000,00 €
Dr. Boersch Cornelius	In der Rütli 4	8800	Thalwil (CH)	51.288,00 €
Bohm Gregor	113 Home Pak Road	SW197 HT	London (UK)	25.000,00 €
Börlind-Ges. f. kosmetische Erzeugnisse mbH	Lindenstr. 15	75365	Calw	12.500,00 €
bpa Bundesverband p. A. sozialer Dienst e.V.	Oxfordstr. 12-16	53111	Bonn	14.800,00 €
Brainwave Hub GmbH	Alt-Moabit 98	10559	Berlin	49.000,00 €
Dr. Brandenburg Jens	Schillerstraße 2	69190	Walldorf	24.170,00 €
Brandenburg Mario	Grabengasse 13	76761	Rülzheim	15.240,00 €
Braun Ludwig Theodor	Bassin 4	18513	Wendisch Baggendorf	10.600,00 €
Professor Dr. h. c. Braun Ludwig Georg	Am Bitzen 8	34212	Melsungen	12.110,00 €
Brockhaus Marco	Am Wiesenhang 12 A	61462	Königstein	49.288,00 €
Bubendorfer-Licht Sandra-Maria	Tulpenweg 14	84539	Ampfing	18.629,00 €
Dr. Buchholz Bernd Klaus	Gronepark 12	22926	Ahrensburg	13.600,00 €
Dr. Buschmann Marco	Goethestraße 1	45894	Gelsenkirchen	15.935,00 €

FDP 2021

Busen Karlheinz	Schwarzenbergstr. 200	48599	Gronau	13.758,00 €
Busfeld Stefan	Suarezstr. 13	14057	Berlin	15.000,00 €
Check24 GmbH	Erika-Mann-Str. 62-66	80636	München	20.000,00 €
Chudzinski Sven	Otto-Pfeiffer-Weg 6	42859	Remscheid	10.618,40 €
Consigliere Consult GmbH	Moos 1	84424	Isen	50.000,00 €
Das RADhaus Zweirad Vertriebs- und Service GmbH	Wetzlarer Str. 66	14482	Potsdam	16.250,00 €
Deutsche Vermögensberatung AG	Wilhelm-Leuschner-Str. 24	60329	Frankfurt	252.500,00 €
Dom Capital SE	Friedrich-Ebert-Allee 13	53113	Bonn	50.000,00 €
Domicil Real Estate AG	Barer Str. 7	80333	München	27.500,00 €
Dommermuth Ralph	Friedensstr. 4	56410	Montabaur	100.000,00 €
Dr. August Oetker KG	Lutterstr. 14	33617	Bielefeld	35.000,00 €
Dr. August Wolff GmbH & Co. KG	Sudbrackstr. 56	33611	Bielefeld	20.000,00 €
Dr. Kurt Wolff GmbH & Co. KG	Johanneswerkstr. 34-36	33611	Bielefeld	20.000,00 €
Dr. Theiss Naturwaren GmbH	Michelinstr. 10	66424	Homburg	35.000,00 €
Droege Group AG	Poststr. 5-6	40213	Düsseldorf	100.000,00 €
Duin Albert	Thalanderlstr. 13	81247	München	16.140,00 €
Dürr Christian	Kornblumenweg 16	27777	Ganderkesee	11.480,00 €
DZ Bank AG	Platz der Republik	60265	Frankfurt	20.000,00 €
Ebbing Hartmut	Mariannenstr. 40 A	12209	Berlin	10.384,00 €
Energiekonzepte Mitteldeutschland GmbH	St. des 17.Juni 4a	04425	Taucha	15.000,00 €
ERGO Group AG	ERGO-Platz 1	40198	Düsseldorf	15.000,00 €
Dr. Faber Joachim	Robert-Koch-Str. 17	82031	Grünwald	12.600,00 €
Dr. Faber Marcus	Nicolaistraße 7	39576	Stendal	10.144,00 €
Farmarkis Vassilios	Niedenau 56	60325	Frankfurt	20.000,00 €
Fernis Philipp	Kolpingstr. 13	55545	Bad Kreuznach	10.475,00 €
Fidias GmbH	Am Kreuzacker 4a	63150	Heusenstamm	11.400,00 €
Prof.E.H.,Senator E.h.E.h. Dipl. Fischer Klaus	Rundblick 1	72178	Waldachtal	15.500,00 €
Fleischer Konstantin	Maximilianstr. 4	80539	München	20.000,00 €
Dr. Flossbach von Storch AG	Ottoplatz 1	50679	Köln	431.452,00 €
Förster Stefan	Alfred-Randt-Str. 14	12559	Berlin	10.038,40 €
Försterling Björn	Im Kleekamp 2	38304	Wolfenbüttel	18.588,00 €
Föst Daniel	Kunigundenstr. 31	80805	München	21.130,00 €
Frank Thelen Media GmbH	Joseph-Schumpeter-Allee 25	53227	Bonn	50.000,00 €
Freise Philipp	The Hill House, Queens Road	TW10 6JJ	London (UK)	50.000,00 €
Dr. Gauselmann AG	Merkur-Allee 1-15	32339	Espelkamp	11.000,00 €

Gawlik Silke	Flachsfeld 4 B	31303 Burgdorf	26.035,56 €
Gerschau Knut	Theodor-Heuss-Platz 15	30175 Hannover	24.710,00 €
Gessert Bernd	Örtzeweg 12	31303 Burgdorf	12.000,00 €
GetYourGuide Deutschland GmbH	Sonnenburger Str. 73	10437 Berlin	50.000,00 €
GetYourGuide Tours & Ticket GmbH	Sonnenburger Str. 71-75	10437 Berlin	25.000,00 €
Glück Andreas	Ulmenweg 9	72525 Münsingen	10.100,00 €
Goll Julia	Lerchenstr. 29	71334 Waiblingen	25.055,50 €
Grascha Christian	Am Fuchslotch 13	37574 Einbeck	10.138,00 €
Gröner Family Office GmbH	Binger Str. 40	14197 Berlin	200.000,00 €
Gross Philipp Anatol Peter	Höhenweg 5B	66130 Saarbrücken	15.500,00 €
Haarmann Carl Ludwig Oliver	56 Conduit St	W1S London (UK) 2YZ	50.000,00 €
Hacker Thomas	Rosenweg 9	95447 Bayreuth	11.744,00 €
Hagenmeyer Hermann Tobias	Kastanienallee 8	50968 Köln	100.000,00 €
Hager Daniel	Innstr. 9	81679 München	34.500,00 €
Hahn Svenja Ilona	Langenhorner Chaussee 365	22419 Hamburg	10.142,00 €
HanseMerkur Krankenversicherung AG	Siegfried-Wedells-Platz 1	20354 Hamburg	25.000,00 €
Harald-Blauzahn GmbH	Mühlstr. 5	04509 Schönwölkau	30.000,00 €
Harras-Wolff Frauke	Wertherstraße 139	33615 Bielefeld	10.240,00 €
Haußmann Jochen	Stettener Str. 24	71394 Kernen	11.380,50 €
Herbst Torsten	Reinickstr. 13	01309 Dresden	17.725,56 €
Dr. Herrenknecht Martin	Waldweg 9	77963 Schwanau	29.500,00 €
Hessel Katja	Bülowstr. 67	90491 Nürnberg	12.040,00 €
Dr. Heubisch Wolfgang	Schneckenburgerstraße 17	81675 München	13.027,00 €
Hillen Ingo	Ernst-Schneider-Platz 1	40212 Düsseldorf	110.288,00 €
Prof. Dr. Hilz Hauke	Debstedter Weg 46	27578 Bremerhaven	11.089,00 €
Dr. Hoffmann Christoph	Hans Thomastrasse 4	79418 Schliengen	23.840,00 €
Dr. Hommels Klaus	Via Serlas 21d	7500 St. Moritz (CH)	100.000,00 €
Höne Henning	Druffels Weg 89	48653 Coesfeld	11.891,57 €
Horvath Cäcilie Friederike Sophie	Giesebrechtstr. 8	10629 Berlin	20.000,00 €
Houben Reinhard	Mathias-Schleiden-Str. 4	50735 Köln	13.819,00 €
Hubertz Heiko	Am Tangstedter Forst 25	22851 Norderstedt	15.288,00 €
Hübner Robert	Haushoferstraße 3	81925 München	50.180,00 €
Dr. Hüskens Lydia	Rothenseer Str. 62 c	39124 Magdeburg	15.743,42 €
Huth Johannes	61 Rutland Gate	SW7 London (UK) IP7	50.000,00 €
Dr. Hutter Julius-Michael	Strandpromenade 59	18609 Ostseebad Binz	11.500,00 €

FDP 2021

IBC SOLAR AG	Am Hochgericht 10	96231 Bad Staffelstein	10.001,00 €
in der Beek Olaf Karl Wilhelm	Ehrenfeldstr. 14	44789 Bochum	10.809,00 €
Inholte Ludgerus	Schatzmeisterstr. 15	22043 Hamburg	50.001,00 €
isel-automation GmbH & Co. KG	Sachsenweg 8	36132 Eiterfeld	20.000,00 €
JB-Growth GmbH	Attilastr. 18	12529 Schönefeld	45.000,00 €
Dr. Jenckel Hans-Wilhelm	Alter Katen	21514 Langenlehsten	24.999,00 €
Joh. Berenberg, Gossler & Co. KG	Neuer Jungfernstieg 20	20354 Hamburg	25.000,00 €
Kalleja+Partner Beratende Ingenieure GmbH	Keplerstr. 8-10	10589 Berlin	15.000,00 €
Dr. Kaltenhauser Helmut	Alte Hohle 8	63755 Alzenau	12.076,00 €
Karjetta Barbara	Merckstr. 40	64342 Seeheim-Jugenheim	25.000,00 €
Karraisi Daniel	Eisenbahnstr. 10	78628 Rottweil	23.994,00 €
Katjes Fassin GmbH + Co. KG	Dechant-Sprünken-Straße 53-57	46446 Emmerich	15.000,00 €
Keck Jürgen	Bei der Bachbruck 55	78315 Radolfzell	11.616,50 €
Dr. Kern Timm	Elsa-Brandström-Str. 16	72074 Tübingen	22.688,00 €
Kingsway Capital Partners	25 St James's Street	SW1 London (UK) A HA	50.000,00 €
Klatten Susanne	Seedammweg 55	61352 Bad Homburg	50.000,00 €
Klein Karsten	Leiderer Stadtweg 17	63741 Aschaffenburg	18.391,00 €
Klinghoffer Charlotte	Aspacher Str. 70	71522 Backnang	15.000,00 €
Kluckert Daniela Katrin	Raumerstr. 29	10437 Berlin	13.136,58 €
Kluckert Florian	Rungiusstr. 76	12347 Berlin	12.038,40 €
Knauthe Heidi	Messelstr. 29	14195 Berlin	10.360,00 €
Kober Pascal	Gestütshof 1	72532 Gomadingen-Marbach	18.050,00 €
Dr. Kofler Georg Jakob	Koppenplatz 9	10115 Berlin	750.000,00 €
Dr. Köhler Lukas	Mitterweg 8c	82152 Krailling	10.330,00 €
Kohlpharma GmbH	Im Holzhau 8	66663 Merzig	14.990,00 €
Kolbinger André	Altlandsberger Chaussee 56	15345 Eggersdorf	120.000,00 €
Konrad Carina	Grabenhof	56291 Bickenbach	13.850,00 €
Dr. Kreke Immobilien KG	Kabeler Str. 4	58099 Hagen	25.000,00 €
Krossa & Co. Anlage- und Immobilienconsulting GmbH	Walter-Benjamin-Platz 3	10629 Berlin	25.000,00 €
Krossa Vermögensverwaltungs GmbH	Dachsberg 9	14193 Berlin	25.000,00 €
Kuhle Konstantin Elias	Platz der Republik 1	11011 Berlin	14.086,95 €
Kühne Klaus Michael	Stutzhaldenstr. 8	8834 Schindellegi (CH)	20.000,00 €
Dr. Kuna Walter	Eck 17	83734 Hausham	50.000,00 €

Labonte Heinrich Peter	Steinritsch 2	55270 Klein-Winternheim	15.000,00 €
Langmann Annegret	Merckstr. 40	64342 Seeheim-Jugenheim	25.000,00 €
Dr. Lauterbach Jürgen	Bauernholz 4	38642 Goslar	13.288,00 €
Layher Georg	Danzinger Ring 51	74336 Brackenheim	20.000,00 €
Le Bridge AG	Elsterstr. 26	04109 Leipzig	49.900,00 €
Lechte Ulrich	Kötztinger Str. 5	93057 Regensburg	11.760,00 €
Dr. Leibfried Jürgen	Richard-Strauss-Str. 22	14193 Berlin	10.950,00 €
Leinemann Friedrich Wilhelm	Königsberger Str. 4	37191 Katlenburg-	14.500,00 €
Lenders Jürgen	Heinrich-von-Bibra-Platz 1	36037 Fulda	10.998,00 €
Lesser Frank	Strehleranger 3	81735 München	10.060,00 €
Liebherr-International Deutschland GmbH	Hans-Liebherr-Str. 45	88400 Biberach	15.000,00 €
Link Harald	135 Soi Polo Wireless Road	10330 Bangkok (THA)	100.000,00 €
Link Michael Georg	Waiblingerstr. 2	74074 Heilbronn	10.518,00 €
Löwen Entertainment GmbH	Saarlandstr. 240	55411 Bingen	15.500,00 €
Luserke Joachim	Elbchaussee 291	22605 Hamburg	11.000,00 €
Lütke Uwe	Am Stadtpark 102	90409 Nürnberg	15.288,00 €
Luton Verwaltungs GmbH	Friedrichstr. 95	10117 Berlin	250.000,00 €
Mader Nico	Argonnenstr. 22	70374 Stuttgart	100.000,00 €
Mähren AG	Kurfürstendamm 150	10709 Berlin	90.001,00 €
Marquardt GmbH	Schloßstr. 16	78604 Rietheim-Weilheim	25.000,00 €
Marseille Ulrich	Sportallee 1	22335 Hamburg	51.000,00 €
Maschmeyer Carsten	Keferstr. 17	80802 München	209.000,00 €
May Jürgen	Kaiserstr. 95	50321 Brühl	10.500,00 €
Mayer Ingo	Metzlerstr. 31	60594 Frankfurt	13.288,00 €
Mecking Alexander	Bertha-von-Suttner-Str. 18	65189 Wiesbaden	40.600,00 €
Meister Sibylle	Beyschlagstr. 15	13503 Berlin	11.038,40 €
Mertin Herbert	An den Zehn Nußbäumen 12	56077 Koblenz	12.281,00 €
Meyer Christoph	Breite Str. 4	12167 Berlin	13.100,80 €
Minera Kraftstoffe-Mineralölwerk Rempel GmbH	Rhenaniastr. 130-132	68219 Mannheim	20.000,00 €
Dr. Miritz Tillmann	Merkelstr. 8	37085 Göttingen	51.000,00 €
MOSOLF SE & Co. KG	Dettinger Straße 157-159	73230 Kirchheim	13.500,00 €
Mühle Rüningen Stefan Engelke GmbH	Berkenbuschstraße 9-15	38122 Braunschweig	10.500,00 €
Müller Alexander	Schöne Aussicht 8	65527 Niedernhausen	11.602,03 €
Müller-Rosentritt Frank	Röntgenstr. 3	09117 Chemnitz	15.117,58 €

FDP 2021

müller-spreer AG	Domstraße 18	20095 Hamburg	50.000,00 €
Münchener Rückversicherungsgesellschaft AG	Königinstr. 107	80802 München	15.000,00 €
Dr. Murjahn Klaus	Annastr. 38	64285 Darmstadt	55.000,00 €
Murjahn Ralf	Roßdörfer Str. 50	64372 Ober- Ramstadt	50.122,76 €
Prof. Näder Hans Georg	Am Weinberg 2	37115 Duderstadt	250.500,00 €
Prof. Dr.-Ing. Neumann Martin	Ernst-Thälmann-Str. 58	03226 Vetschau	10.915,00 €
Niedecker Frank	Via San Francesco 12	6948 Porza (CH)	50.000,00 €
Niklasson Sven	Pestalozzistr. 25	22305 Hamburg	11.000,00 €
Nox Capital Holding GmbH	Niebuhrstraße 4	10629 Berlin	20.000,00 €
Nückel Thomas	Hölkeskampring 94	44625 Herne	10.729,00 €
Oberhof Wanja	Bayerische Str. 31	10707 Berlin	51.000,00 €
Obotritia Capital KGAA	August-Bebel-Str. 68	14482 Potsdam	21.000,00 €
Dr.rer. pol. Oetker Arend	Bismarckallee 22	14193 Berlin	15.000,00 €
Oetker Roland	Bockumer Str. 121	40489 Düsseldorf	20.516,00 €
OPIG GmbH	Podbielskiallee 14	14195 Berlin	16.500,00 €
Dr. Oschmann Stefan J.	Cuvilliesstr. 22	81679 München	10.180,00 €
Peiker Heinrich Andreas	Am Wiesenhang 9	61462 Königstein im Taunus	25.000,00 €
Petram Dieter	Barkhausenstr. 26	27568 Bremerhaven	23.500,00 €
Dr. Pfeil Werner	Soerser Weg 69	52070 Aachen	11.186,40 €
Philip Morris GmbH	Am Haag 14	82166 Gräfelfing	15.000,00 €
Platoon Aviation GmbH + Co. KG	Domstr. 18	20095 Hamburg	50.000,00 €
Pott Konstantin Andreas	Meckelstr. 13	06112 Halle	11.301,00 €
Pöttker Godehard	Marktstr. 26	59555 Lippstadt	12.700,80 €
PRS Family Trust GmbH	Tauentzienstr. 11	10789 Berlin	120.000,00 €
Quandt Stefan	Seedammweg 55	61352 Bad Homburg	50.000,00 €
Ralph Dommermuth GmbH & Co. KG Beteiligungsges.	Elgendorfer Str. 57	56410 Montabaur	48.000,00 €
Reglitzky Arno	Drosselweg 27	21244 Buchholz	13.733,13 €
Rehm Florian	Neuer Weg 9	38302 Wolfenbüttel	70.000,00 €
Reichmann Joachim	Konrad-Adenauer-Str. 35	67376 Harthausen	11.000,00 €
Reinhold Hagen	Louis-Fürnberg-Str. 16	18356 Barth	29.040,95 €
Rentmeister Josef	Columbusstr. 80	40549 Düsseldorf	20.240,00 €
Dr. Riemer Holger-Ludwig	Elisabethstraße 12	40217 Düsseldorf	10.774,00 €
Rock René	Mittelbeune 50	63500 Seligenstadt	13.500,00 €
Dr. Rösler Philipp	Weizenacher 3 B	8126 Zumikon (CH)	10.301,00 €
Rühl Gisbert	Graf-Bernadotte-Str. 71	45133 Essen	20.000,00 €
Salo Rolf	Spaldingstr. 57-59	20097 Hamburg	21.200,00 €
Sandt Julika	Fraunhoferstr. 11	80469 München	11.580,00 €
Dr. h.c. Sattelberger Thomas	Herzogstr. 29	80803 München	35.252,30 €
Sauter Christian	Fütiger Str. 6	32699 Extertal	21.308,06 €



Sauter Verpachtungsgesellschaft mbH	Thura-Mark 18	06780 Zörbig	50.000,00 €
Schambach Stephan	Am Zirkus 1	10117 Berlin	200.000,00 €
Scheck Marcus	Dellingerweg 11	22145 Hamburg	10.288,00 €
Schick Jürgen	Rheinbabenallee 40	14199 Berlin	11.000,00 €
Schlömer Bernd	Klausenerstr. 8	39112 Magdeburg	10.469,94 €
Schmitt Daniela	Mehlbergweg 3	55232 Alzey	10.088,00 €
Schmitz Andreas	Markgrafenstr. 50	40545 Düsseldorf	10.600,00 €
Schnoeckel Alexandra	Elbgarten 18	22605 Hamburg	26.500,00 €
Schopf Bernd	Wilhelm-Leuschner-Str. 29	28329 Bremen	50.000,00 €
Schröder Rackham Felix	Wildpfad 28	14193 Berlin	11.200,00 €
Schumann Jens	Andreasstr. 6	22301 Hamburg	10.500,00 €
Schürfeld Jens	Mönckebergstr. 31	20095 Hamburg	15.600,00 €
Dr. med. Schwarz Kurt R.	Herrnstr. 44	80539 München	50.000,00 €
Schwärzetal Projekt GmbH	Mellenseestr. 21	15806 Zossen	13.500,00 €
Schwarz-Schütte Patrick Anton Walther	Rotthäuser Weg 30	40629 Düsseldorf	51.000,00 €
Seestern-Pauly Matthias	Drostenhof 19	49186 Bad Iburg	10.863,00 €
Seidel Marcus	Waldemarstr. 12	15344 Strausberg	25.000,00 €
Seikowsky Fritz	Königinstr. 35	80539 München	51.144,00 €
Prof. Dr. Sievert Hans-Wolf	Wittkopstraße 4	49088 Osnabrück	10.623,00 €
Silbersack Andreas	Wilhelm-Külz-Str. 20	06108 Halle	11.873,00 €
Sino AG	Ernst-Schneider-Platz 1	40212 Düsseldorf	25.000,00 €
Siris Beteiligungs GmbH	Düsseldorfer Str. 36	65760 Eschborn	39.900,00 €
Sixt GmbH u. Co. Autovermietung KG	Zugspitzstr. 1	82049 Pullach	50.001,00 €
Skudelny Judith	Lindenweg 17	70771 Leinfelden-Echterdingen	12.650,00 €
Skutella Christoph	Tannenbergsstr. 32	92637 Weiden	11.644,00 €
SN Beteiligungen Holding AG	Poststr. 2	6300 Zug (CH)	50.000,00 €
Dr. Solms Hermann Otto	Schloßgasse 6a	35423 Lich	15.640,00 €
SPG+Co. Berlin Projektentwicklungsgesellschaft mbH	Kurfürstendamm 178/179	10707 Berlin	52.000,00 €
Dr. Spitzer Dominik	Tannachstr. 10	87439 Kempten	10.744,00 €
Dr. Stamp Joachim	Merler Allee 42	53125 Bonn	10.357,50 €
Stark-Watzinger Bettina	Fuchshohl 12 A	65812 Bad Soden	21.640,00 €
Strasser Benjamin	Aspachstr. 4	88276 Berg	13.954,00 €
Streng Hannes	Hagebuttenstr. 6	90768 Fürth	25.000,00 €
Prof. Dr. Strube Jürgen	Bergstraße 80	69120 Heidelberg	12.400,00 €
Südzucker AG	Maximilianstr. 10	68165 Mannheim	21.000,00 €
Tao Tao	Brunnenstr. 194	10119 Berlin	25.600,00 €
Tarricone Kathrin	Wimmelröder Dorfstr. 16	06343 Mansfeld	10.871,00 €
TEDi GmbH & Co. KG	Brackeler Hellweg 301	44309 Dortmund	100.000,00 €
Teicke Julian	Bleibtreustr. 17	10623 Berlin	50.000,00 €



FDP 2021

Themis Beteiligungs AG	Lil-Dagover-Ring 7	82031 Grünwald	100.000,00 €
Timm Jürgen	Mecklenburger Str. 42	28816 Stuhr	15.719,00 €
Dr. Toncar Florian	Stolzingstr. 12	13465 Berlin	12.768,00 €
TRUMPF GmbH & Co. KG	Johann-Maus-Strasse 2	71254 Ditzingen	30.000,00 €
U.B.S. GmbH	Ruiter Str. 82	73734 Esslingen am Neckar	20.000,00 €
Prof. Dr. Ullmann Andrew J.	Judenbühlweg 44A	97082 Würzburg	22.870,00 €
Union Asset Management Holding AG	Weißfrauenstr. 7	60311 Frankfurt	12.501,00 €
Uniti-Kraftstoff GmbH	Jägerstr. 6	10117 Berlin	25.000,00 €
Dr. van Aubel Thomas	Giesebrechtstr. 13	10629 Berlin	20.000,00 €
Verband der Bayerischen Metall- und Elektro-Industrie e.V. (VBM)	Max-Joseph-Str. 5	80333 München	120.000,00 €
Verband der Chemischen Industrie e.V.	Mainzer-Landstr. 55	60329 Frankfurt	62.000,00 €
Verband der Metall- u. Elektroindustrie NRW e.V.	Uerdinger Str. 58-62	40474 Düsseldorf	50.000,00 €
Verband der Metall- und Elektroindustrie Baden-Württemberg (Südwestmetall)	Türlenstr. 2	70191 Stuttgart	20.000,00 €
VÖLKEL GmbH	Morsbachtalstr. 20	42855 Remscheid	100.000,00 €
von Seidlein Maria-Theresia	Portenlängerstr. 1B	82031 Grünwald	51.600,00 €
von Selchow Thilo	Bockumer Str. 275	40489 Düsseldorf	10.199,00 €
Dr. Wack Harald	Probielweg 41	85049 Ingolstadt	10.900,00 €
Dr. Wacker Peter-Alexander	Max-Obermayr-Weg 5	83707 Bad Wiessee	15.000,00 €
Wagner Gunnar	Schilkseer Str. 145	24159 Kiel	60.000,00 €
Warnig Stefan	Am Strenzleweg 35	79219 Staufen im Breisgau	12.500,00 €
WebMen Internet GmbH	Tiefer 2	28195 Bremen	13.000,00 €
Dr. Weiss Heinrich	Rotdornstr. 16	40667 Meerbusch	22.000,00 €
Dr. Wenz Gerrit	Cheruskerstr. 27	40545 Düsseldorf	10.600,00 €
Westfälisches Textilwerk A. Ahlers St. & Co. KG	Elverdisser Str. 313	32052 Herford	15.000,00 €
Dr. WI Bad Wörishofen GmbH	Fidel-Kreuzer-Str. 4	86825 Bad Wörishofen	25.000,00 €
Willius-Senzer Cornelia	Karmeliterplatz 6	55116 Mainz	16.260,00 €
Willkomm Katharina	Am Weiherhof 51	52379 Langerwehe	14.975,00 €
Wischhusen Lencke	Am Wall 64	28195 Bremen	12.144,00 €
Wolf Tarik	Hauptstr. 1	04509 Delitzsch	49.900,00 €
Woolworth GmbH	Mönninghoffs Feld 5	59425 Unna	100.000,00 €
Dr. Wübben Walter	Lindenallee 78	50968 Köln	105.000,00 €
Dr. Dr. Zitelmann Rainer	Lietzenburgerstr. 53 c/o Mailboxes etc.	10719 Berlin	61.200,00 €
zwei.7 Holding GmbH	Heger-Tor-Wall 26	49078 Osnabrück	27.000,00 €

Zuwendungen, die den Betrag von € 50.000 übersteigen, müssen nicht ad hoc veröffentlicht werden, wenn diese Zuwendungen in mehreren Teilbeträgen zugeflossen sind.

**C. Anzahl der Mitglieder zum 31. Dezember des Rechnungsjahres (§ 24 Abs. 10 PartG)**

Am 31. Dezember des Rechnungsjahres waren 77.795 Personen Mitglied der Partei.

**D. Politischen Jugendorganisationen zweckgebunden zugewandte öffentliche Zuschüsse (§ 24 Abs. 12 PartG)**

Im Rechnungsjahr wurde der politischen Jugendorganisation "Junge Liberale" der Partei € 648.512,27 öffentliche Zuschüsse zweckgebunden zugewendet. Sie sind gemäß § 24 Abs. 12 PartG bei der Einnahmen- und Ausgabenrechnung der Partei unberücksichtigt geblieben. Die Jugendorganisation ist weder rechtlich noch organisatorisch Teil der Partei. Daher sind deren Einnahmen und Ausgaben sowie deren Vermögen insgesamt nicht im vorliegenden Rechenschaftsbericht enthalten.

**E. Erläuterungen**

**I. Erläuterungen zur Rechnungslegung allgemein**

Mit dem vorliegenden Rechenschaftsbericht für das Jahr 2021 gibt der Bundesvorstand der Partei nach den Vorschriften des Gesetzes über die politischen Parteien (Parteiengesetz - PartG) in der Fassung der Bekanntmachung vom 31. Januar 1994 (BGBl. I, S. 149), zuletzt geändert durch Artikel 4 des Gesetzes vom 10. August 2021 (BGBl. I, S. 3436), wahrheitsgemäß und nach bestem Wissen und Gewissen öffentlich Rechenschaft über die Herkunft und die Verwendung der Mittel sowie über das Vermögen der Partei zum Ende des Kalenderjahres (Rechnungsjahres).

Dem Rechenschaftsbericht ist gemäß § 24 Abs. 9 PartG eine Zusammenfassung vorangestellt.

FDP 2021

Im Rechenschaftsbericht der Gesamtpartei sind gemäß § 24 Abs. 3 Satz 1 PartG die Rechenschaftsberichte jeweils getrennt nach Bundesverband und Landesverband sowie die Rechenschaftsberichte der nachgeordneten Gebietsverbände je Landesverband aufgenommen worden. Die Landesverbände und die ihnen nachgeordneten Gebietsverbände haben gemäß § 24 Abs. 3 Satz 2 PartG ihren Rechenschaftsberichten eine lückenlose Aufstellung aller Zuwendungen je Zuwender mit Namen und Anschrift beigelegt. Der Bundesverband hat diese Aufstellungen zur Ermittlung der jährlichen Gesamthöhe der Zuwendungen je Zuwender zusammengefasst.

Sach-, Werk- und Dienstleistungen, die Parteien außerhalb eines Geschäftsbetriebes üblicherweise unentgeltlich zur Verfügung gestellt werden, sind gemäß § 26 Abs. 4 Satz 2 PartG als Einnahmen unberücksichtigt geblieben.

Von der in § 28 Abs. 1 PartG eingeräumten Möglichkeit, in der Vermögensbilanz lediglich Vermögensgegenstände mit einem Anschaffungswert von im Einzelfall mehr als € 5.000 (inklusive Umsatzsteuer) aufzuführen, ist teilweise Gebrauch gemacht worden.

Von der in § 28 Abs. 3 PartG den Gliederungen unterhalb der Landesverbände eingeräumten Möglichkeit, Einnahmen und Ausgaben im Jahr des Zu- beziehungsweise Abflusses zu verbuchen, auch wenn die jeweiligen Forderungen beziehungsweise Verbindlichkeiten bereits im Vorjahr entstanden sind, ist Gebrauch gemacht worden.

Das Bundesverwaltungsgericht hat sich mit Urteil vom 13. Mai 2020 (Az. 6 C 16.18) zum Einnahmebegriff i.S. des Parteiengesetzes geäußert und geurteilt, dass bei Einnahmen in Gestalt von Geldleistungen unabhängig vom Rechtsgrund und der zivilrechtlichen Einordnung der Geldleistung der Betrag entscheidend sei, der einer Partei zugeflossen ist. Auch wenn sich das Gericht bei der Urteilsbegründung auf eine wörtliche Auslegung des § 26 PartG zum Einnahmebegriff bezieht, hat das Urteil nach unserer Auffassung nur Auswirkungen auf die Auslegung des Einnahmebegriffs für die relative Obergrenze. Im Übrigen erfolgt für Zwecke der Rechenschaftslegung i.S. des Parteiengesetzes die Auslegung des Einnahmebegriffs unter Beachtung der handelsrechtlichen Vorschriften und der Grundsätze ordnungsmäßiger Buchführung (§ 24 Abs. 1 und 2 PartG).

Im Übrigen sind alle Einnahmen, Ausgaben und Vermögenswerte vollständig in den Rechenschaftsbericht aufgenommen.

Vermögensgegenstände sind gemäß § 28 Abs. 2 Satz 1 PartG mit den Anschaffungs- bzw. Herstellungskosten, vermindert um planmäßige Abschreibungen angesetzt worden. Im Bereich des Haus- und Grundvermögens sind gemäß § 28 Abs. 2 Satz 2 PartG keine planmäßigen Abschreibungen erfolgt.

Im Übrigen wurden die handelsrechtlichen Vorschriften über die Rechnungslegung, insbesondere zu Ansatz und Bewertung von Vermögensgegenständen, beachtet, soweit sie gemäß § 24 Abs. 2 PartG entsprechend gelten.

Hinsichtlich der Erkenntnis von Unrichtigkeiten in bereits frist- und formgerecht beim Präsidenten des Deutschen Bundestages eingereichten Rechenschaftsberichten verweisen wir auf die Ausführungen zu den Erläuterungen des Rechenschaftsberichtes unter E.V.2.

FDP 2021

**II. Erläuterungen zur Vermögensbilanz****1. Auflistung der Beteiligungen an Unternehmen nach § 24 Abs. 6 Nr. 1 A.II.1 PartG sowie deren im Jahresabschluss aufgeführten unmittelbaren und mittelbaren Beteiligungen (§ 24 Abs. 7 Nr. 1 PartG)**

Beteiligungen an Unternehmen nach § 24 Abs. 6 Nr. 1. A.II.1 PartG:

Name	Sitz	Anteil des Nominalkapitals	Höhe des Nominalkapitals	Höhe des Anteils am Kapital	Eigenkapital	Ergebnis des letzten Geschäftsjahres, für das ein Jahresabschluss vorliegt
		%	€	€	€	€
LIBERAL Vermögensverwaltungsgesellschaft mbH	Bonn	100,00	25.565	25.565	1.514.770	-73.935
Liberale Wirtschafts-Dienstleistungs GmbH*	Düsseldorf	100,00	25.565	25.565	121.367	44.046
LiSa Service GmbH	Dresden	100,00	25.000	25.000	27.404	-4.502
Niedersachsen Verlag GmbH	Hannover	100,00	76.694	76.694	43.398	7.569
ProLogo Gesellschaft für Veranstaltungsorganisation mbH	Berlin	100,00	25.000	25.000	5.781	-25.054
Reinhardtstraßenhöfe GmbH & Co. KG*	Bonn	46,23	21.703.254	10.034.294	-19.105.239	1.227.422
Reinhardtstraßenhöfe Verwaltungs GmbH*	Siegburg	33,00	25.000	8.250	41.353	1.191
Universum GmbH	Berlin	100,00	225.000	225.000	516.174	-20.183
Wirtschafts- und Sozialpolitik Verlagsgesellschaft mbH	Wiesbaden	100,00	25.565	25.565	23.536	758

Im Jahresabschluss vorgenannter Unternehmen aufgeführte unmittelbare und mittelbare Beteiligungen:

Name	Sitz	Anteil des Nominalkapitals	Höhe des Nominalkapitals	Höhe des Anteils am Kapital	Eigenkapital	Ergebnis des letzten Geschäftsjahres, für das ein Jahresabschluss vorliegt
		%	€	€	€	€
Universum Verlag GmbH	Wiesbaden	50,00	825.600	412.800	1.597.398	291.285
Universum Kommunikation und Medien AG	Berlin	100,00	1.150.000	1.150.000	2.613.647	531.297
Naatz+Partner Produkt Service GmbH	Idstein	13,00	25.580	3.325	2.694	-17.060
Eschweiler und Partner Gesellschaft für Projektmanagement und Consulting GmbH	Bonn	30,00	54.000	16.200	243.093	216.652

\*Daten auf Basis des Jahresabschlusses zum 31. Dezember 2020

## 2. Benennung der Hauptprodukte von Medienunternehmen, soweit Beteiligungen an diesen bestehen (§ 24 Abs. 7 Nr. 2 PartG)

Bei der (mittelbaren) Beteiligung der Bundespartei an dem Universum Verlag handelt es sich um ein Medienunternehmen i. S. von § 24 Abs. 7 Nr. 2 PartG. Die Hauptprodukte des Universum Verlags werden jedoch von Dritten herausgegeben und presserechtlich verantwortet bzw. die Herausgeber haben lediglich die verlegerische Betreuung übertragen. Es werden folgende Produkte herausgegeben:

Fachzeitschrift „DGUV Pluspunkt“

Fachzeitschrift „DGUV Kinder, Kinder“

Fachzeitschrift „DGUV Forum“

Fachzeitschrift „BGN Akzente“

Fachzeitschrift „BGN Report“ sowie ca. 30 Fachbücher.

FDP 2021

In eigener Herausgeberschaft und presserechtlicher Verantwortung erscheint das Medianangebot „Prävention Aktuell“ sowie diverse Broschüren, Jahresfachbücher und elektronische Produkte aus dem Bereich „Arbeitssicherheit und Gesundheitsschutz“.

**3. Bewertung des Haus- und Grundvermögens und der Beteiligungen an Unternehmen nach dem Bewertungsgesetz (§ 24 Abs. 7 Nr. 3 PartG)**

Entsprechend § 24 Abs. 7 Nr. 3 PartG wurde in dem für das Kalenderjahr 2018 abgegebenen Rechenschaftsbericht turnusgemäß eine Bewertung des Haus- und Grundvermögens und der Beteiligungen an Unternehmen nach dem Bewertungsgesetz vorgenommen.

Zum Stichtag 31. Dezember 2018 wurde das Haus- und Grundvermögen mit € 3.091.700,00 und die Unternehmensbeteiligungen mit € 9.645.869,00 bewertet.

Die nächste Bewertung des Haus- und Grundvermögens und der Beteiligungen an Unternehmen nach dem Bewertungsgesetz erfolgt im Rechenschaftsbericht für das Kalenderjahr 2023.

**4. Negatives Reinvermögen**

Einzelne Gebietsverbände weisen im Rechenschaftsbericht ein negatives Reinvermögen aus. Demnach übersteigt der Buchwert der Schuldposten den Buchwert der Besitzposten um diesen Betrag. Aufgrund einer positiven Fortführungsprognose besteht jedoch bei keinem Gebietsverband eine insolvenzrechtliche Überschuldung.

**III. Erläuterungen der Sonstigen Einnahmen**

**1. Aufgliederung und Erläuterung der Sonstigen Einnahmen, die bei einer der in § 24 Abs. 3 PartG aufgeführten Gliederungen mehr als 2 vom Hundert der Summe der Einnahmen nach § 24 Abs. 4 Nr. 1 bis 6 PartG ausmachen (§ 27 Abs. 2 Satz 1 PartG)**

**Landesverband Rheinland-Pfalz**

Versicherungsentschädigung	5.903,07 €
Erhaltene Skonti	321,96 €
Ausbuchung Eingangsrechnungen aus Lieferungen und Leistungen	296,67 €
Lohnfortzahlungen	186,61 €
Gesamt	<u>6.708,31 €</u>

FDP 2021

Landesverband Saarland

Minderung der sonstigen Verbindlichkeiten lt. Mitteilung an den Bundestag	5.735,00 €
Erträge aus der Auflösung von Rückstellungen für Berufsgenossenschaft und ausstehende Eingangsrechnungen	326,62 €
Ausbuchung Eingangsrechnungen aus Lieferungen und Leistungen	571,17 €
Erstattung Rücklastgebühren	201,60 €
Beitragsrückzahlung in 2022	120,00 €
Gesamt	<u>6.954,39 €</u>

Landesverband Sachsen

Doppelerfassung einer Verbindlichkeit lt. Mitteilung an den Bundestag	7.150,99 €
Ausbuchung Eingangsrechnungen aus Lieferungen und Leistungen	2,80 €
Gesamt	<u>7.153,79 €</u>

Landesverband Sachsen-Anhalt

Erträge aus der Auflösung einer Urlaubsrückstellung	5.130,00 €
Erhaltene Skonti	23,34 €
Umsatzrückvergütung für Vorjahr	7,66 €
Gesamt	<u>5.161,00 €</u>

Landesverband Thüringen

Gutschrift zu einer Eingangsrechnung aus Vorjahr	2.737,00 €
Gesamt	<u>2.737,00 €</u>

**2. Offenlegung von Sonstigen Einnahmen, die im Einzelfall die Summe von € 10.000 übersteigen (§ 27 Abs. 2 Satz 2 PartG)**

In der Einnahmenrechnung sind unter der Position „Sonstige Einnahmen“ mit Ausnahme von einem Vermächtnis (siehe nachfolgend unter 3.) keine Einnahmen enthalten, die im Einzelfall die Summe von € 10.000,00 übersteigen.



FDP 2021

**3. Verzeichnis der Erbschaften und Vermächtnisse, deren Gesamtwert € 10.000 übersteigt (§ 27 Abs. 2 Satz 3 PartG)**

Die Bundespartei hat im Rechnungsjahr aus dem Nachlass von Frau Ange Stracke, geb. Kaiser, Gartenweg 9, 87600 Kaufbeuren ein Vermächtnis in Höhe von € 73.000,00 vereinnahmt. In 2022 erfolgt ein weiterer Zufluss aus diesem Vermächtnis in Höhe von € 422,54, so dass insgesamt aus diesem Vermächtnis € 73.422,54 zufließen.

Der Landesverband Hessen und der Kreisverband Wiesbaden haben im Rechnungsjahr aus dem Nachlass von Herrn Hans-Günter Oehlert, Thorwaldsenanlage 65, 65195 Wiesbaden jeweils ein Vermächtnis in Höhe von € 1.000,00 vereinnahmt.

**IV. Erläuterung der Sonstigen Ausgaben**

Unter den sonstigen Ausgaben werden u.a. die im Klageverfahren von der Partei als unrechtmäßig bestrittenen Teile der Parteienfinanzierung, für die die Partei in gleicher Höhe eine Rückstellung gebildet hat, ausgewiesen.

**V. Sonstige Erläuterungen****1. Ergänzende Angaben zur Rechnungslegung**

Gemäß der Finanz- und Beitragsordnung der Partei haben übergeordnete Verbände oder Untergliederungen des die Mitgliedsbeiträge erhebenden Verbandes Anspruch auf eine nach der Mitgliederzahl zu ermittelnden Umlage. Hierbei handelt es sich um beitragsunabhängige Zuschüsse zum Zwecke eines angemessenen Finanzausgleichs zwischen den Gliederungen. Mitgliedsbeiträge im Sinne des § 26 Abs. 5 PartG, die von vornherein für eine schlüsselmäßige Verteilung unter mehreren Gebietsverbänden bestimmt sind, liegen nicht vor. In den jeweiligen Rechenschaftsberichten werden diese Umlagen als Zuschüsse von bzw. an Gliederungen ausgewiesen.

## **2. Berichtigungen von unrichtigen Angaben in bereits beim Präsidenten des Deutschen Bundestags eingereichten Rechenschaftsberichten gemäß § 23a Abs. 5 Satz 3 PartG**

Sämtliche entdeckten Unrichtigkeiten wurden, soweit sie sich bis in das Jahr 2021 auswirkten, unverzüglich der Bundestagsverwaltung angezeigt und in dem vorliegenden Rechenschaftsbericht korrigiert.

### **a. Landesverband Baden-Württemberg – nachgeordnete Gliederungen**

- aa) Der Kreisverband Rastatt – Landesverband Baden-Württemberg** – hat ein in 2020 neu eröffnetes Bankkonto versehentlich nicht zur Verbuchung eingereicht.

Der Rechenschaftsbericht 2020 des Kreisverbandes Rastatt ist wie folgt zu ändern:

Erhöhung der Geldbestände um € 226,50

Erhöhung des Reinvermögens um € 226,50

Erhöhung der Mandatsträgerbeiträge und ähnliche regelmäßige  
Beiträge um € 240,00

Erhöhung der Sachausgaben des laufenden Geschäftsbetriebs um € 13,50.

Die Erhöhung der Geldbestände erfolgte per 01.01.2020 in Höhe von € 226,50 als sonstige Einnahme.

Der mit insgesamt € 240,00 betroffene Zuwendungsanteil führt zu keiner nachträglichen Erhöhung der zuschussfähigen Zuwendungen.

- bb) Beim Kreisverband Karlsruhe-Stadt – Landesverband Baden-Württemberg** – wurde in 2020 versehentlich ein Zahlungseingang einer Spende von juristischen Personen zugeordnet. Tatsächlich war der Zahlungseingang Spenden von natürlichen Personen zuzuordnen.

Der Rechenschaftsbericht 2020 des Kreisverbandes Karlsruhe-Stadt ist wie folgt zu ändern:

Erhöhung der Spenden von natürlichen Personen um € 44,85

Minderung der Spenden von juristischen Personen um € 44,85.

Der mit insgesamt € 44,85 betroffene Zuwendungsanteil führt zu keiner nachträglichen Erhöhung der zuschussfähigen Zuwendungen.

FDP 2021

- cc)** Beim **Ortsverband Freiberg/Ingersheim/Pleidelsheim – Landesverband Baden-Württemberg** – wurde in 2019 ein Zahlungseingang Einnahmen aus Veranstaltungen, Vertrieb von Druckschriften und Veröffentlichungen und sonstiger mit Einnahmen verbundener Tätigkeit zugeordnet. In Höhe von € 1.000,00 des Zahlungseingangs handelte es sich jedoch um die Einzahlung der Barkasse auf das Bankkonto des Ortsverbandes.

Die Rechenschaftsberichte 2019 und 2020 des Ortsverbandes sind wie folgt zu ändern:

Rechenschaftsbericht 2019

Minderung der Geldbestände um € 1.000,00

Minderung des Reinvermögens um € 1.000,00

Minderung der Einnahmen aus Veranstaltungen, Vertrieb von Druckschriften und Veröffentlichungen und sonstiger mit Einnahmen verbundener Tätigkeit um € 1.000,00.

Rechenschaftsbericht 2020

Minderung der Geldbestände um € 1.000,00

Minderung des Reinvermögens um € 1.000,00.

Die Minderung der Geldbestände erfolgte per 01.01.2021 in Höhe von € 1.000,00 als sonstige Ausgabe

**b) Landesverband Bayern**

Der **Landesverband Bayern** hat in 2020 versehentlich einen Zahlungseingang einer Spende von juristischen Personen zugeordnet. Tatsächlich war der Zahlungseingang Spenden von natürlichen Personen zuzuordnen.

Der Rechenschaftsbericht 2020 des Landesverbandes Bayern ist wie folgt zu ändern:

Erhöhung der Spenden von natürlichen Personen um € 1.000,00

Minderung der Spenden von juristischen Personen um € 1.000,00.

Der mit insgesamt € 1.000,00 betroffene Zuwendungsanteil führt zu keiner nachträglichen Erhöhung der zuschussfähigen Zuwendungen.

**c) Landesverband Bayern – nachgeordnete Gliederungen**

Beim **Kreisverband Aschaffenburg – Landesverband Bayern** – wurde in 2020 versehentlich ein Zahlungseingang einer Spende von juristischen Personen zugeordnet. Tatsächlich war der Zahlungseingang Spenden von natürlichen Personen zuzuordnen.

Der Rechenschaftsbericht 2020 des Kreisverbandes Aschaffenburg ist wie folgt zu ändern:

Erhöhung der Spenden von natürlichen Personen um € 1.000,00

Minderung der Spenden von juristischen Personen um € 1.000,00.

Der mit insgesamt € 1.000,00 betroffene Zuwendungsanteil führt zu keiner nachträglichen Erhöhung der zuschussfähigen Zuwendungen.

**d) Landesverband Hamburg**

Der **Landesverband Hamburg** hat in 2020 versehentlich einen Zahlungseingang einer Spende von natürlichen Personen zugeordnet. Tatsächlich war der Zahlungseingang Spenden von juristischen Personen zuzuordnen.

Der Rechenschaftsbericht 2020 des Landesverbandes Hamburg ist wie folgt zu ändern:

Minderung der Spenden von natürlichen Personen um € 250,00

Erhöhung der Spenden von juristischen Personen um € 250,00.

Der mit insgesamt € 250,00 betroffene Zuwendungsanteil führt zu einer nachträglichen Minderung der zuschussfähigen Zuwendungen.

FDP 2021

**e) Landesverband Hessen – nachgeordnete Gliederungen**

Beim **Kreisverband Frankfurt am Main – Landesverband Hessen** – wurde in 2020 versehentlich eine Sachspende „Webcam inkl. Zubehör“ nicht berücksichtigt.

Der Rechenschaftsbericht 2020 des Kreisverbandes Frankfurt am Main ist wie folgt zu ändern:

Erhöhung der Spenden von natürlichen Personen um € 1.024,00

Erhöhung der Sachausgaben für laufenden Geschäftsbetrieb um € 1.024,00.

Der mit insgesamt € 1.024,00 betroffene Zuwendungsanteil führt zu keiner nachträglichen Erhöhung der zuschussfähigen Zuwendungen.

**f) Landesverband Nordrhein-Westfalen – nachgeordnete Gliederungen****aa) Beim Kreisverband Siegen-Wittgenstein – Landesverband Nordrhein-Westfalen** – wurde in 2020 der Verzicht auf die Bezahlung einer Rechnung nicht berücksichtigt.

Der Rechenschaftsbericht 2020 des Kreisverbandes Siegen-Wittgenstein ist wie folgt zu ändern:

Erhöhung der Spenden von natürlichen Personen um € 3.570,00

Erhöhung der Sachausgaben für Wahlkämpfe um € 3.570,00.

Der mit insgesamt € 3.570,00 betroffene Zuwendungsanteil führt zu keiner nachträglichen Erhöhung der zuschussfähigen Zuwendungen.

**bb) Beim Ortsverband Wermelskirchen – Landesverband Nordrhein-Westfalen** – wurde in 2020 der Verzicht auf die Bezahlung einer Rechnung durch ein Unternehmen nicht berücksichtigt.

Der Rechenschaftsbericht 2020 des Kreisverbandes Wermelskirchen ist wie folgt zu ändern:

Erhöhung der Spenden von juristischen Personen um € 1.073,00

Erhöhung der Sachausgaben für allgemeine politische Arbeit um € 1.073,00.

**g) Landesverband Saarland**

Der **Landesverband Saarland** hat in 2020 eine Verrechnung von Verbindlichkeiten und Schadenersatzansprüchen vorgenommen, die versehentlich nicht im Rechenschaftsbericht berücksichtigt wurde.

Der Rechenschaftsbericht 2020 des Landesverbandes Saarland ist wie folgt zu ändern:

Erhöhung des Reinvermögens um € 5.735,00

Minderung der sonstigen Verbindlichkeiten um € 5.735,00

Erhöhung der sonstigen Einnahmen um € 3.396,46

Minderung der Personalausgaben um € 2.338,54.

Die Minderung der sonstigen Verbindlichkeiten erfolgte per 01.01.2021 in Höhe von € 5.735,00 als sonstige Einnahme.

**h) Landesverband Sachsen**

Der **Landesverband Sachsen** hat in 2019 eine Verbindlichkeit doppelt erfasst.

Die Rechenschaftsberichte 2019 und 2020 des Landesverbandes Sachsen sind wie folgt zu ändern:

**Rechenschaftsbericht 2019**

Erhöhung des Reinvermögens um € 7.150,99

Minderung der sonstigen Verbindlichkeiten um € 7.150,99

Minderung der Sachausgaben für Wahlkämpfe um € 7.150,99.

**Rechenschaftsbericht 2020**

Erhöhung des Reinvermögens um € 7.150,99

Minderung der sonstigen Verbindlichkeiten um € 7.150,99

Die Minderung der sonstigen Verbindlichkeiten erfolgte per 01.01.2021 in Höhe von € 7.150,99 als sonstige Einnahme.

FDP 2021

**i) Landesverband Thüringen**

Der **Landesverband Thüringen** hat in 2020 versehentlich einen Zahlungseingang einer Spende von juristischen Personen zugeordnet. Tatsächlich war der Zahlungseingang Spenden von natürlichen Personen zuzuordnen.

Der Rechenschaftsbericht 2020 des Landesverbandes Thüringen ist wie folgt zu ändern:

Erhöhung der Spenden von natürlichen Personen um € 1.650,00

Minderung der Spenden von juristischen Personen um € 1.650,00.

Der mit insgesamt € 1.650,00 betroffene Zuwendungsanteil führt zu keiner nachträglichen Erhöhung der zuschussfähigen Zuwendungen.


**j) Rechenschaftsbericht 2020**

Unter V. Sonstige Erläuterungen 2. Berichtigungen von unrichtigen Angaben in bereits beim Präsidenten des Deutschen Bundestags eingereichten Rechenschaftsberichten gemäß § 23a Abs. 5 Satz 3 PartG f. Landesverband Sachsen-Anhalt – nachgeordnete Gliederungen ist nachfolgende Zeile zu streichen

„Minderung der sonstigen Verbindlichkeiten um € 466,80“.

Berlin, den 4. Oktober 2022

Freie Demokratische Partei (FDP) e. V.



Michael Georg Link  
(Bundesschatzmeister)

**Wirtschaftstreuhänder**

---

## **Prüfungsvermerk**

Wir haben den Rechenschaftsbericht der Freien Demokratischen Partei (FDP) - Gesamtpartei - für das Kalenderjahr 2021 in dem gesetzlich vorgeschriebenen Umfang geprüft.

Dieser Rechenschaftsbericht der Gesamtpartei setzt sich aus den Rechenschaftsberichten der Bundespartei, von 16 Landesverbänden und von 1.706 nachgeordneten Gebietsverbänden zusammen. Unsere Prüfung hat sich gemäß § 29 Abs. 1 PartG auf die Angaben in den Rechenschaftsberichten und die Buchführungen der Bundespartei, der Landesverbände und der insbesondere nach regionalen und größenmäßigen Gesichtspunkten von uns ausgewählten und nachfolgend genannten zehn nachgeordneten Gebietsverbände beschränkt:

- Kreisverband Breisgau - Hochschwarzwald
- Ortsverband Bad Windsheim
- Bezirksverband Pankow
- Kreisverband Hochaunuskreis
- Ortsverband Rastow
- Ortsverband Sottrum
- Kreisverband Altenkirchen
- Ortsverband Bischofswerda
- Kreisverband Ostholstein
- Ortsverband Stadtroda

Die Angaben in den Rechenschaftsberichten der übrigen nachgeordneten Gebietsverbände haben wir ebenso wenig geprüft wie die vollständige Erfassung aller Gebietsverbände. Die Zusammenfügung der Rechenschaftsberichte der Gebietsverbände zu dem Rechenschaftsbericht der Gesamtpartei wurde von uns nur auf formale und rechnerische Richtigkeit geprüft.

Die Buchführung und die Aufstellung der Rechenschaftsberichte der Bundespartei, der Landesverbände und der nachgeordneten Gebietsverbände nach den Vorschriften des Parteiengesetzes liegen in der Verantwortung der jeweiligen Vorstände. Der Rechenschaftsbericht der Gesamtpartei wurde von einem vom Parteitag gewählten für die Finanzangelegenheiten zuständigen Vorstandsmitglied des Bundesvorstands zusammengefügt und unterzeichnet. Unsere Aufgabe ist es, auf der Grundlage der von uns in dem beschriebenen Umfang durchgeführten Prüfung eine Beurteilung über den Rechenschaftsbericht abzugeben.



FDP 2021

**Wirtschaftstreuhand**

Wir haben unsere Prüfung der Angaben in den oben genannten Rechenschaftsberichten nach § 29 PartG, d.h. mit der im folgenden Absatz geschilderten Begrenzung, in entsprechender Anwendung der vom Institut der Wirtschaftsprüfer (IDW) festgestellten deutschen Grundsätze ordnungsmäßiger Abschlussprüfung vorgenommen. Danach ist die Prüfung der Angaben in den Rechenschaftsberichten so zu planen und durchzuführen, dass Unrichtigkeiten und Verstöße gegen die gesetzlichen Vorschriften mit hinreichender Sicherheit erkannt werden. Bei der Festlegung der Prüfungshandlungen werden die Kenntnisse über das wirtschaftliche und rechtliche Umfeld sowie die Erwartungen über mögliche Fehler berücksichtigt. Im Rahmen der Prüfung werden die Wirksamkeit des jeweiligen rechnungslegungsbezogenen internen Kontrollsystems sowie Nachweise für die Angaben in der jeweiligen Buchführung und in den oben genannten Rechenschaftsberichten überwiegend auf der Basis von Stichproben beurteilt. Die Prüfung umfasst die Beurteilung der angewandten Grundsätze zur Rechnungslegung und der wesentlichen Einschätzungen des jeweiligen Vorstands sowie die Würdigung der Gesamtdarstellung des jeweiligen Rechenschaftsberichtes. Wir sind der Auffassung, dass unsere Prüfung eine hinreichend sichere Grundlage für unsere Beurteilung der in die Prüfung einbezogenen Angaben in den Rechenschaftsberichten bildet.

Aufgrund der gesetzlichen Vorschriften, wonach lediglich Teile der Rechnungslegung der Gesamtpartei Gegenstand unserer Prüfung waren, gilt unser folgendes Urteil über den Rechenschaftsbericht der Gesamtpartei auch nur insoweit:

Nach unserer pflichtgemäßen Prüfung aufgrund der Bücher und Schriften der Partei sowie der von den Vorständen erteilten Aufklärungen und Nachweise entspricht der Rechenschaftsbericht in dem geprüften Umfang (§ 29 Abs. 1 PartG) den Vorschriften des Parteiengesetzes.

München, den 4. Oktober 2022

**Wirtschaftstreuhand GmbH**

Wirtschaftsprüfungsgesellschaft

Steuerberatungsgesellschaft

  
Andreas Weinberger  
Wirtschaftsprüfer



  
Dr. André Fiebiger  
Wirtschaftsprüfer

**Christlich-Soziale Union in Bayern e. V.**  
**Rechenschaftsbericht für das Jahr 2021**  
**gemäß §§ 23 ff. Parteiengesetz (PartG)**

**Zusammenfassung gemäß § 24 Abs. 9 PartG**

<b>Einnahmen- und Ausgabenrechnung</b>	<b>Berichtsjahr</b>		<b>Vorjahr</b>	
	<b>€</b>	<b>%</b>	<b>€</b>	<b>%</b>
<u>Einnahmen der Gesamtpartei</u>				
1. Mitgliedsbeiträge	11.141.838,02	27,89	11.192.638,73	24,63
2. Mandatsträgerbeiträge und ähnliche regelmäßige Beiträge	3.826.370,85	9,58	3.906.556,89	8,60
3. Spenden von natürlichen Personen	4.191.127,52	10,49	9.178.235,44	20,20
4. Spenden von juristischen Personen	3.417.539,78	8,56	3.612.236,28	7,95
5. Einnahmen aus Unternehmenstätigkeit	0,00	0,00	0,00	0,00
5a. Einnahmen aus Beteiligungen	0,00	0,00	0,00	0,00
6. Einnahmen aus sonstigem Vermögen	604.752,48	1,51	628.789,49	1,38
7. Einnahmen aus Veranstaltungen, Vertrieb von Druckschriften und Veröffentlichungen und sonstiger mit Einnahmen verbundener Tätigkeit	773.159,41	1,94	1.465.323,63	3,22
8. staatliche Mittel	15.705.761,08	39,32	15.172.951,22	33,39
9. sonstige Einnahmen	285.193,19	0,71	280.245,92	0,63
<b>Summe</b>	<b>39.945.742,33</b>	<b>100,00</b>	<b>45.436.977,60</b>	<b>100,00</b>
<u>Ausgaben der Gesamtpartei</u>				
1. Personalausgaben	12.602.314,56	33,44	11.654.748,68	24,50
2. Sachausgaben				
a) des laufenden Geschäftsbetriebes	6.152.030,72	16,32	5.620.361,26	11,81
b) für allgemeine politische Arbeit	7.794.756,39	20,68	7.270.307,61	15,28
c) für Wahlkämpfe	10.399.731,72	27,60	22.232.434,74	46,73
d) für die Vermögensverwaltung einschließlich sich hieraus ergebender Zinsen	101.099,96	0,27	163.183,77	0,34
e) sonstige Zinsen	476.988,40	1,27	483.704,54	1,02
f) im Rahmen einer Unternehmenstätigkeit	0,00	0,00	0,00	0,00
g) sonstige Ausgaben	158.748,49	0,42	152.616,58	0,32
<b>Summe</b>	<b>37.685.670,24</b>	<b>100,00</b>	<b>47.577.357,18</b>	<b>100,00</b>
<u>Überschuss (+) oder Defizit (-)</u>	<b>2.260.072,09</b>		<b>-2.140.379,58</b>	

CSU 2021

## Zusammenfassung gemäß § 24 Abs. 9 PartG (Fortsetzung)

Vermögensbilanz	Berichtsjahr €	Vorjahr €
<u>Besitzposten der Gesamtpartei</u>		
A. ANLAGEVERMÖGEN		
I. Sachanlagen		
1. Haus- und Grundvermögen	26.488.123,02	26.462.358,01
2. Geschäftsstellenausstattung	1.817.844,60	1.519.373,13
II. Finanzanlagen		
1. Beteiligungen an Unternehmen	460.261,96	460.261,96
2. sonstige Finanzanlagen	600.960,45	589.227,05
B. UMLAUFVERMÖGEN		
I. Forderungen aus der staatlichen Teilfinanzierung	532.809,87	477.606,81
II. Geldbestände	37.793.521,33	36.057.829,07
III. sonstige Vermögensgegenstände	344.776,85	207.878,76
Summe	68.038.298,08	65.774.534,79
<u>Schuldposten der Gesamtpartei</u>		
A. RÜCKSTELLUNGEN		
I. Pensionsverpflichtungen	12.226.593,00	11.634.912,00
II. sonstige Rückstellungen	983.919,31	757.906,70
B. VERBINDLICHKEITEN		
I. Rückzahlungsverpflichtungen aus der staatlichen Teilfinanzierung	0,00	0,00
II. Verbindlichkeiten gegenüber Kreditinstituten	9.686.680,65	10.524.294,38
III. Verbindlichkeiten gegenüber sonstigen Darlehensgebern	323.406,68	357.176,31
IV. sonstige Verbindlichkeiten	1.373.541,60	1.316.160,65
Summe	24.594.141,24	24.590.450,04
<u>Reinvermögen der Gesamtpartei</u> <u>positiv (+) oder negativ (-)</u>	43.444.156,84	41.184.084,75

## Zusammenfassung gemäß § 24 Abs. 9 PartG (Fortsetzung)

## Gesamteinnahmen, Gesamtausgaben, Überschüsse oder Defizite sowie Reinvermögen der zwei Gliederungsebenen Landesverband und der ihm nachgeordneten Gebietsverbände

	Gesamteinnahmen		Gesamtausgaben		Überschüsse (+) oder Defizite (-)	
	Berichtsjahr €	Vorjahr €	Berichtsjahr €	Vorjahr €	Berichtsjahr €	Vorjahr €
Landesverband	25.803.598,80	25.814.913,28	26.924.910,21	19.862.421,25	-1.121.311,41	5.952.492,03
nachgeordnete Gebietsverbände	15.302.143,89	22.595.286,57	11.920.760,39	30.688.158,18	3.381.383,50	-8.092.871,61
Summe einschließlich innerparteilicher Zuschüsse	41.105.742,69	48.410.199,85	38.845.670,60	50.550.579,43	2.260.072,09	-2.140.379,58
innerparteiliche Zuschüsse	1.160.000,36	2.973.222,25	1.160.000,36	2.973.222,25	0,00	0,00
Summe ohne innerparteiliche Zuschüsse	39.945.742,33	45.436.977,60	37.685.670,24	47.577.357,18	2.260.072,09	-2.140.379,58

	Reinvermögen	
	Berichtsjahr €	Vorjahr €
Landesverband	9.238.816,96	10.394.040,96
nachgeordnete Gebietsverbände	34.205.339,88	30.790.043,79
Summe	43.444.156,84	41.184.084,75

CSU 2021

## Einnahmenrechnung gemäß § 24 Abs. 4 PartG

Einnahmen	1.	2.	3.	4.	5.	5a.	6.	7.	8.	9.	10.	11.
	Mitglieds- beiträge	Mandats- träger- beiträge und regelmäßige Beiträge	Spenden von natürlichen Personen	Spenden von juristischen Personen	Einnahmen aus Unternehmens- tätigkeit	Einnahmen aus Beteiligungen	Einnahmen aus sonstigem Vermögen	Einnahmen aus Veranstaltungen, Vertrieb von Druck- schriften und Ver- öffentlichungen und sonstiger mit Einnahmen verbun- dener Tätigkeit	staatliche Mittel	sonstige Einnahmen	Zuschüsse von Gliederungen	Gesamt- einnahmen nach den Nummern 1 bis 10
	€	€	€	€	€	€	€	€	€	€	€	€
Landesverband	5.690.981,47	1.131.795,91	665.694,02	1.632.767,03	0,00	0,00	593.231,08	19.179,90	15.705.761,08	262.299,39	100.888,92	25.803.596,80
nachgeordnete Gebietsverbände	5.450.856,55	2.694.574,94	3.524.433,50	1.784.772,75	0,00	0,00	11.521,40	753.979,51	0,00	22.893,80	1.059.111,44	15.302.143,89
Summe Gesamtpartei	11.141.838,02	3.825.370,85	4.191.127,52	3.417.539,78	0,00	0,00	604.752,48	773.159,41	15.705.761,08	285.193,19	1.160.000,36	41.105.742,69

## Ausgabenrechnung gemäß § 24 Abs. 5 PartG

Ausgaben	1. Personal- ausgaben	2. Sachausgaben						3. Zuschüsse an Gliederungen	4. Gesamt- ausgaben nach den Nummern 1 bis 3	Überschuss (+) oder Defizit (-)
		a) des laufenden Geschäfts- betriebes	b) für allgemeine politische Arbeit	c) für Wahlkämpfe	d) für die Vermögens- verwaltung einschließlich sich hieraus ergebender Zinsen	e) sonstige Zinsen	f) im Rahmen einer Unter- nehmens- tätigkeit	g) sonstige Ausgaben		
	€	€	€	€	€	€	€	€	€	€
Landesverband	11.708.136,26	3.590.706,45	4.570.786,39	6.115.808,84	101.050,20	214.944,95	0,00	147.609,86	26.924.910,21	-1.121.311,41
nachgeordnete Gebietsverbände	894.178,26	2.561.324,27	3.223.970,00	4.283.922,88	49,76	262.043,44	0,00	11.138,63	11.920.760,39	3.381.383,50
Summe Gesamtpartei	12.602.314,56	6.152.030,72	7.794.756,39	10.399.731,72	101.099,96	476.988,40	0,00	158.748,49	38.845.670,60	2.260.072,09

CSU 2021

## Vermögensbilanz gemäß § 24 Abs. 6 PartG

<u>Besitzposten</u>	A. Anlagevermögen				B. Umlaufvermögen				C. Gesamtbesitzposten (Summe aus A und B)
	I. Sachanlagen		II. Finanzanlagen		I. Forderungen an Gliederungen	II. Forderungen aus der staatlichen Teilfinanzierung	III. Geldbestände	IV. sonstige Vermögensgegenstände	
			1. Haus- und Grundvermögen	2. Geschäftsausstattung					
	€	€							
Landesverband	25.527.775,79	1.737.451,14	434.598,10	4.284,51	708.003,11	532.809,87	3.680.344,09	304.891,76	32.930.158,37
nachgeordnete Gebietsverbände	960.347,23	80.393,46	25.663,86	596.675,94	88.236,45	0,00	34.113.177,24	39.885,09	35.904.379,27
Summe Gesamtpartei	26.488.123,02	1.817.844,60	460.261,96	600.960,45	796.239,56	532.809,87	37.793.521,33	344.776,85	68.834.537,64

## Vermögensbilanz gemäß § 24 Abs. 6 PartG (Fortsetzung)

<u>Schuldposten</u>	A. Rückstellungen		B. Verbindlichkeiten					C. Gesamte Schuldposten (Summe von A und B)	<u>Reinvermögen</u> (positiv oder negativ)
	I. Pensions- verpflichtungen	II. sonstige Rückstellungen	I. Verbindlichkeiten gegenüber Gliederungen	II. Rückzahlungs- verpflichtungen aus der staatlichen Teilfinanzierung	III. Verbindlichkeiten gegenüber Kreditinstituten	IV. Verbindlichkeiten gegenüber sonstigen Darlehensgebern	V. sonstige Verbindlichkeiten		
	€	€	€	€	€	€	€	€	€
Landesverband	12.226.593,00	983.919,31	194.189,05	0,00	9.019.009,11	0,00	1.267.630,94	23.691.341,41	9.238.816,96
nachgeordnete Gebietsverbände	0,00	0,00	602.050,51	0,00	667.671,54	323.406,88	105.910,66	1.699.039,39	34.205.339,88
Summe Gesamtpartei	12.226.593,00	983.919,31	796.239,56	0,00	9.686.680,65	323.406,88	1.373.541,60	25.390.380,80	43.444.156,84



CSU 2021

**Gesonderte Ausweise und Erläuterungen****A. Zuwendungen (eingezahlte Mitglieds- oder Mandatsträgerbeiträge oder rechtmäßig erlangte Spenden) natürlicher Personen (§ 24 Abs. 8 i. V. m. § 18 Abs. 3 Satz 1 Nr. 3 PartG)**

Summe der Zuwendungen natürlicher Personen  
(Einnahmenrechnung, Spalte 1 + Spalte 2 + Spalte 3) 19.159.336,39 €

abzüglich  
nicht zweifelsfrei zuzuordnender Zuwendungen  
(z.B. Bagatellspenden aus „Tellersammlungen“ und gemäß  
§ 25 Abs. 2 Nr. 6 PartG zulässige „anonyme“ Spenden) 32.713,09 €

abzüglich  
Spenden mittels Bargeld, die den Betrag von  
1.000 € übersteigen (§ 25 Abs. 1 Satz 2 PartG) 0,00 €

abzüglich  
Summe der Zuwendungen natürlicher Personen,  
soweit sie den Betrag von 3.300 € übersteigen 2.145.093,27 €

---

Summe der Zuwendungen natürlicher Personen  
bis 3.300 € 16.981.530,03 €

abzüglich  
in früheren Rechenschaftsberichten  
zu Unrecht ausgewiesener Zuwendungen 0,00 €

---

Summe der Zuwendungen im Sinne  
von § 18 Abs. 3 Satz 1 Nr. 3 PartG 16.981.530,03 €

**B. Ausweis der Spenden, Mitgliedsbeiträge und Mandatsträgerbeiträge an die Partei oder einen oder mehrere ihrer Gebietsverbände, deren Gesamtwert im Rechnungsjahr 10.000 € übersteigt (§ 25 Abs. 3 PartG)**

Aigner, Ilse MdL Max-Planck-Straße 1, 81675 München	13.457,16 €
Allianz Deutschland AG Königinstraße 28, 80802 München	30.000,00 €
Allgemeine Vermögens- und Anlageberatungs GmbH Prinzregentenplatz 10, 81675 München	40.000,00 €
Auernhammer, Artur MdB Jurastraße 4, 91781 Weißenburg	28.297,62 €
Bär, Dorothee MdB Hangstraße 35, 97500 Ebelsbach	14.665,92 €
Bayerischer Bauindustrieverband e.V. Oberanger 32, 80331 München	40.000,00 €
Bayerische Beamten Lebensversicherung a.G. Thomas-Dehler-Straße 25, 81737 München	25.000,00 €
BayWa AG Arabellastraße 4, 81925 München	16.000,00 €
BHS Corrugated Maschinen und Anlagen GmbH Paul-Engel-Straße 1, 92729 Weiherhammer	19.000,00 €
Büschl Unternehmensgruppe Holding GmbH & Co. KG Nördliche Münchner Straße 16, 82031 Grünwald	47.500,00 €
Check 24 GmbH Erika-Mann-Straße 62-66, 80636 München	20.000,00 €
COMMERCO Gesellschaft für Grundbesitzanlagen mbH Prinzregentenplatz 10, 81675 München	15.000,00 €
Dieter Conle Immobilienverwaltung GmbH & Co. KG Obersdorfer Straße 20, 87527 Sonthofen	20.000,00 €

CSU 2021

Dr. August Oetker KG Lutterstraße 14, 33617 Bielefeld	11.000,00 €
Eck, Gerhard MdL Am Schärf 15, 97499 Donnersdorf	16.381,64 €
Eisenreich, Georg MdL Veilchenstraße 39, 80689 München	17.867,36 €
ERGO Group AG ERGO-Platz 1, 40477 Düsseldorf	15.000,00 €
Erndl, Thomas MdB Wallerdorfer Straße 6, 94550 Künzing	26.035,76 €
ESG Elektroniksystem und Logistik GmbH Livry-Gargan-Straße 6, 82256 Fürstenfeldbruck	25.000,00 €
EURENTA Gesellschaft für Haus- und Grundbesitzverwertung mbH Prinzregentenplatz 10, 81675 München	20.000,00 €
Fondara Gesellschaft für Immobilienverwaltung mbH Ekkehartstraße 26, 85630 Grasbrunn	20.000,00 €
Freller, Karl MdL Nürnberger Straße 21, 91126 Schwabach	11.583,34 €
Friedrich, Dr. Hans-Peter MdB Mozartstraße 1, 95632 Wunsiedel	11.311,26 €
Frieser, Michael MdB Cimbernstraße 9, 90402 Nürnberg	10.304,16 €
Füracker, Albert MdL Degerndorf B 14, 92331 Lupburg	16.574,36 €
Gauselmann AG Merkur-Allee 1-15, 32339 Espelkamp	11.000,00 €
Gerlach, Judith MdL Am Eichwald 32, 63879 Weibersbrunn	17.898,46 €
Grillmeier, Roland Europaring 9, 95666 Mitterteich	10.519,39 €

Grob, Alfred MdL Auf der Heide 45, 85049 Ingolstadt	12.385,66 €
Hansen, Holger Straßburger Straße 58, 10405 Berlin	20.000,00 €
Hartinger, Michael Am Steig 9, 83122 Samerberg	10.386,00 €
Herrenknecht AG Schlehenweg 2, 77963 Schwanau	20.000,00 €
Herrmann, Joachim MdL Bogenweg 11, 91054 Erlangen	22.483,79 €
Herrmann, Dr. Florian MdL Fischergasse 18a, 85354 Freising	16.868,36 €
Hofmann, Michael MdL Bamberger Straße 16, 91330 Eggolsheim	10.010,81 €
Högl, Petra MdL Dictrichsdorf 5, 84106 Volkenschwand	11.948,16 €
Hohmann, Werner Ammerseestraße 99, 82061 Neuried	10.133,00 €
Holetschek, Klaus MdL Dickenreiser Weg 31a, 87700 Memmingen	16.772,14 €
Huml, Melanie MdL Luitpoldstraße 55, 96052 Bamberg	16.500,46 €
IBC Solar AG Am Hochgericht 10, 96231 Bad Staffelstein	10.001,00 €
Irlstorfer, Erich MdB Kirchenweg 3, 85408 Gammelsdorf	20.109,31 €
Jäckel, Andreas MdL Gladiolenstraße 9, 86179 Augsburg	14.863,16 €
Kaniber, Michaela MdL Maisstraße 12, 83457 Bayerisch Gmain	15.249,56 €

CSU 2021

König, Marcus Bessemerstraße 30, 90491 Nürnberg	13.199,14 €
Launert, Dr. Silke MdB Max-von-der-Grün-Straße 21, 95448 Bayreuth	37.765,89 €
Lealahabumrung, Christian Mauerkircherstraße 199, 80311 München	48.080,00 €
Lehrieder, Paul MdB Am Eichenpfad 2, 97253 Gaukönigshofen	26.565,16 €
Lenz, Dr. Andreas MdB Hauptstraße 12, 83553 Frauenneuharting	18.082,66 €
Loos, Wolfsindis Joseph-Keilberth-Straße 10, 82031 Grünwald	30.095,00 €
Mayer, Stephan MdB Ludwigstraße 76, 84524 Neuötting	14.804,50 €
Merkle, Gerd Armenhausgasse 18, 86150 Augsburg	12.301,76 €
Merkur Privatbank KGaA Bayerstraße 33, 80335 München	20.500,00 €
Michelbach, Hans MdB Rhönweg 69, 97737 Gemünden am Main	16.872,30 €
MKT Krankentransport Schmitt-Obermeier OHG Reichenhaller Straße 8, 81547 München	23.000,00 €
MOSOLF SE & Co. KG Dettinger Straße 157-159, 73230 Kirchheim/Teck	12.500,00 €
Moy, Graf von Guy Am Schloss 1, 86643 Rennertshofen	41.500,00 €
Müller, Dr. Gerd MdB Pfarrer-Hörmann-Straße 5, 87471 Durach	13.997,58 €
Münchener Rückversicherungsgesellschaft AG Königinstraße 107, 80802 München	15.000,00 €

Nemetscheck, Prof. Georg Müllerstraße 7, 80469 München	50.000,00 €
Noll, Stephan Am Mittelbach 12, 63755 Alzenau	10.082,44 €
Otto Bihler Handels GmbH & Co. KG Lechbrucker Straße 15, 87642 Halblech	12.500,00 €
Philip Morris GmbH Am Haag 14, 82166 Gräfelfing	15.000,00 €
Petrol Ardeco Gesellschaft für Sachwertanlagen mbH Prinzregentenplatz 10, 81247 München	15.000,00 €
Pilsinger, Stephan MdB Friedhofstraße 2c, 81247 München	14.393,16 €
Retis Holding GmbH Walter-Schatt-Allee 1-3, 83101 Rohrdorf	30.000,00 €
Rintelen, Nicolaus Coombe Hill Road, Kingston upon Thames KT2 7DU, UK	20.000,00 €
Rösner, Hans Hermann Kufsteiner Straße 21, 83080 Oberaudorf	23.000,00 €
Sailer, Martin Prinzregentenplatz 4, 86150 Augsburg	11.039,08 €
Schalk, Andreas MdL Dornberg 15, 91522 Ansbach	11.557,49 €
Scheuer, Andreas MdB Graf-Salm-Straße 37, 94036 Passau	18.001,98 €
Schmidt, Christian MdB Billiganlage 2, 90766 Fürth	15.308,01 €
Schön Klinik SE Balanstraße 71a, 81541 München	30.000,00 €
Schreyer, Kerstin MdL Budapester Straße 60, 82008 Unterhaching	16.860,66 €

CSU 2021

Schulze, Otto-Rüdiger Roteichweg 9, 16775 Löwenberger Land	10.060,00 €
Seehofer, Horst Kornstraße 10b, 85049 Ingolstadt	11.923,80 €
Sehlhoff GmbH, Industriestraße 10, 84137 Vilsbiburg	12.000,00 €
Sibler, Bernd MdL Deserfeld 1, 94447 Plattling	17.491,46 €
Silberhorn, Thomas MdB Ottostraße 6, 96114 Hirschaid	14.589,50 €
Sixt GmbH & Co. Autovermietung KG Zugspitzstraße 1, 82049 Pullach	130.821,52 €
Söder, Dr. Markus MdL Mies-van-der-Rohe-Straße 1, 80807 München	17.604,22 €
Stracke, Stephan MdB Kleine Schweiber 1, 87660 Irsee	18.970,44 €
Streng, Hannes Hagebuttenstraße 6, 90768 Fürth	30.000,00 €
Südzucker AG Maximilianstraße 10, 68165 Mannheim	28.000,00 €
TQ-Systems GmbH Mühlstraße 2, 82229 Seefeld	25.000,00 €
Trautner, Carolina MdL Flemingstraße 16, 86391 Stadtbergen	17.095,36 €
Union Asset Management Holding AG Weißfrauenstraße 7, 60311 Frankfurt am Main	10.001,00 €
Verband der Bayerischen Metall- und Elektroindustrie e.V. Max-Joseph-Straße 5, 80333 München	755.000,00 €
Verband der Chemischen Industrie e.V. Mainzer Landstraße 55, 60329 Frankfurt am Main	20.000,00 €

Verein der Bayerischen Chemischen Industrie e.V. Innstraße 15, 81679 München	63.000,00 €
Weber, Manfred MdEP Holunderweg 9a, 93359 Wildenberg	10.602,50 €
Weber, Eva Maximilianstraße 50, 86150 Augsburg	13.698,84 €
Zott SE & Co. KG Dr.-Steichele-Straße 4, 86690 Mertingen	13.000,00 €

**C. Unternehmenstätigkeit (§ 19a Abs. 4 PartG)**

Ein entsprechender Ausweis entfällt.

**D. Anzahl der Mitglieder zum 31. Dezember des Rechnungsjahres  
(§ 24 Abs. 10 PartG)**

Am 31. Dezember des Rechnungsjahres waren 130.379 Personen Mitglieder der Partei.

**E. Politischen Jugendorganisationen zweckgebunden zugewandte öffentliche  
Zuschüsse (§ 24 Abs. 12 PartG)**

Im Rechnungsjahr wurden der politischen Jugendorganisation „Junge Union“ der Partei 78.646,46 € öffentliche Zuschüsse zweckgebunden zugewandt. Sie sind gemäß § 24 Abs. 12 PartG bei der Einnahmen- und Ausgabenrechnung der Partei unberücksichtigt geblieben.

**F. Erläuterungen**

**I. Erläuterungen zur Rechnungslegung allgemein**

Mit dem vorliegenden Rechenschaftsbericht für das Jahr 2021 gibt der Vorstand der Partei nach den Vorschriften des Gesetzes über die politischen Parteien (Parteiengesetz – PartG) in der Fassung der Bekanntmachung vom 31. Januar 1994 (BGBl I, S. 149), I, S. 2563), zuletzt geändert durch Artikel 4 des Gesetzes vom 10. August



CSU 2021

2021 (BGBl I, S. 3436), wahrheitsgemäß und nach bestem Wissen und Gewissen öffentlich Rechenschaft über die Herkunft und die Verwendung der Mittel sowie über das Vermögen der Partei zum Ende des Kalenderjahres (Rechnungsjahres).

Dem Rechenschaftsbericht ist gemäß § 24 Abs. 9 PartG eine Zusammenfassung vorangestellt.

In den Rechenschaftsbericht der Gesamtpartei sind gemäß § 24 Abs. 3 Satz 1 PartG der Rechenschaftsbericht des Landesverbandes sowie die Rechenschaftsberichte der nachgeordneten Gebietsverbände jeweils getrennt nach den beiden vorhandenen Gliederungsebenen aufgenommen worden. Die nachgeordneten Gebietsverbände haben gemäß § 24 Abs. 3 Satz 2 PartG ihren Rechenschaftsberichten eine lückenlose Aufstellung aller Zuwendungen je Zuwender mit Namen und Anschrift beigelegt. Der Landesverband hat diese Aufstellungen zur Ermittlung der jährlichen Gesamthöhe der Zuwendungen je Zuwender zusammengefasst.

Sach-, Werk- und Dienstleistungen, die der Partei außerhalb eines Geschäftsbetriebes üblicherweise unentgeltlich zur Verfügung gestellt werden, sind gemäß § 26 Abs. 4 Satz 2 PartG als Einnahmen unberücksichtigt geblieben. Leistungen, die von Kommunen an kommunale Gliederungen der Parteien oder ihren politischen Vereinigungen für deren Zwecke nach Satzung oder Gewohnheit unentgeltlich gewährt werden, blieben als Einnahmen wie bisher außer Betracht.

Von der in § 28 Abs. 1 PartG eingeräumten Möglichkeit, in der Vermögensbilanz allein Vermögensgegenstände mit einem Anschaffungswert von im Einzelfall mehr als 5.000 € (inklusive Umsatzsteuer) aufzuführen, ist Gebrauch gemacht worden.

Von der in § 28 Abs. 3 PartG Gliederungen unterhalb der Landesverbände eingeräumten Möglichkeit, Einnahmen und Ausgaben im Jahr des Zu- beziehungsweise Abflusses zu verbuchen, auch wenn die jeweiligen Forderungen beziehungsweise Verbindlichkeiten bereits im Vorjahr entstanden sind, ist Gebrauch gemacht worden.

Im Übrigen sind alle Einnahmen, Ausgaben und Vermögenswerte vollständig in den Rechenschaftsbericht aufgenommen.

Vermögensgegenstände sind gemäß § 28 Abs. 2 Satz 1 PartG mit den Anschaffungs- und Herstellungskosten, vermindert um planmäßige Abschreibungen, angesetzt worden. Im Bereich des Haus- und Grundvermögens sind gemäß § 28 Abs. 2 Satz 2 PartG keine planmäßigen Abschreibungen erfolgt.

Im Übrigen wurden die handelsrechtlichen Vorschriften über die Rechnungslegung, insbesondere zu Ansatz und Bewertung von Vermögensgegenständen, beachtet, soweit sie gemäß § 24 Abs. 2 PartG entsprechend gelten.

## II. Erläuterungen zur Vermögensbilanz

### 1. Auflistung der Beteiligungen an Unternehmen nach § 24 Abs. 6 Nr. 1. A. II. 1 PartG sowie deren im Jahresabschluss aufgeführten unmittelbaren und mittelbaren Beteiligungen (§ 24 Abs. 7 Nr. 1 PartG)

Beteiligungen an Unternehmen nach § 24 Abs. 6 Nr. 1. A. II. 1 PartG:

Name	Sitz	Anteil des Nominalkapitals	Höhe des Nominalkapitals	Höhe des Anteils am Kapital	Eigenkapital	Ergebnis des letzten Geschäftsjahres, für das ein Jahresabschluss vorliegt
		%	€	€	€	€
Bavaria Werbe- und Wirtschaftsdienste GmbH	München	100	434.598,10	434.598,10	1.202.777,37	20.062,56
Union Report GmbH	Nürnberg	100	25.600,00	25.600,00	18.765,64	- 7.319,01

Im Jahresabschluss vorgenannter Unternehmen bestehen keine unmittelbaren und mittelbaren Beteiligungen.

### 2. Benennung der Hauptprodukte von Medienunternehmen, soweit Beteiligungen an diesen bestehen (§ 24 Abs. 7 Nr. 2 PartG)

Es bestehen keine Beteiligungen an Medienunternehmen. Ein entsprechender Ausweis entfällt daher. Der Verlag Bayernkurier wurde als unselbständiger wirtschaftlicher Geschäftsbetrieb der Christlich-Sozialen Union in Bayern e.V. geführt. Sein Hauptprodukt war seit Juni 2015 die Zeitschrift Bayernkurier. Hierzu gehörte auch das Tele-Medium bayernkurier.de. Der Verlag Bayernkurier wurde zum 31.12.2019 eingestellt.

### 3. Bewertung des Haus- und Grundvermögens und der Beteiligungen an Unternehmen nach dem Bewertungsgesetz (§ 24 Abs. 7 Nr. 3 PartG)

Erneuter Abdruck der Bewertung zum Stichtag 31.12.2020

#### Haus- und Grundvermögen des Landesverbandes:

München, Mies-van-der-Rohe-Straße 1

34.498.560 €

CSU 2021

**Haus- und Grundvermögen der nachgeordneten Gebietsverbände**

Günzburg, Stadtberg 26	292.793 €
------------------------	-----------

Erneuter Abdruck der Bewertung zum Stichtag 31.12.2018

**Haus- und Grundvermögen der nachgeordneten Gebietsverbände:**

Eichstätt, Marktplatz 22/24	120.500 €
Amberg-Sulzbach, Bayreuther Straße 6	95.300 €
Ansbach, Jägerndorfer Straße 1 a	85.800 €
Hemhofen, Am Schwegelweiher 2 a	40.900 €
Nandlstadt, Bahnhofstraße 2	287.700 €

Erneuter Abdruck der Bewertung zum Stichtag 31.12.2018

**Beteiligungen des Landesverbandes:**

Bavaria Werbe- und Wirtschaftsdienste GmbH, München, Mies-van-der-Rohe-Straße 1	1.044.900 €
--	-------------

**Beteiligungen der nachgeordneten Gebietsverbände:**

Union Report GmbH, Nürnberg, Jakobstraße 46	31.600 €
--	----------

**III. Erläuterungen der Sonstigen Einnahmen**

*1. Aufgliederung und Erläuterung der Sonstigen Einnahmen, die bei einer der in § 24 Abs. 3 PartG aufgeführten Gliederungen mehr als 2 vom Hundert der Summe der Einnahmen nach § 24 Abs. 4 Nr. 1 bis 6 PartG ausmachen (§ 27 Abs. 2 Satz 1 PartG)*

Landesverband:	
Erbschaft Mentana, Ovidio Plinito, Schweiz	98.250,29 €
Erstattungen AAG	51.645,11 €
Kostenweiterberechnungen Ladestation Allego	12.003,71 €
Kostenerstattungen Bavaria GmbH	59.501,83 €
Kostenerstattungen Mobilfunkrechnungen IDU	777,30 €
Skontoerträge	22.683,91 €
Kostenerstattungen LKA	15.823,75 €

Sachbeschädigungszahlung von DAV	1.119,20 €
Übrige	494,29 €
Summe	262.299,39 €

nachgeordnete Gebietsverbände:  
keine

*2. Offenlegung von Sonstigen Einnahmen, die im Einzelfall die Summe von 10.000 € übersteigen (§ 27 Abs. 2 Satz 2 PartG)*

In der Einnahmenrechnung sind unter der Position „Sonstige Einnahmen“ folgende Einnahmen enthalten, die im Einzelfall die Summe von 10.000 € übersteigen:

Landesverband:	
Kostenerstattungen Personal Bavaria GmbH	25.709,69 €
Kostenerstattungen Personal Bavaria GmbH	27.065,74 €
Kostenweiterberechnung Ladestation Allego	12.003,71 €

nachgeordnete Gebietsverbände:  
keine

*3. Verzeichnis der Erbschaften und Vermächtnisse, deren Gesamtwert 10.000 € übersteigt (§ 27 Abs. 2 Satz 3 PartG)*

Landesverband:	
Erbschaft von Mentana, Ovidio Plinito, Avenue Leopold-Robert 76, 2300 La Chaux-de-Fonds, Schweiz	98.250,29 €

nachgeordnete Gebietsverbände:  
keine

#### IV. Sonstige Erläuterungen

*1. Ausweis der Staatsmittel*

Die ausgewiesenen Einnahmen aus staatlichen Mitteln belaufen sich auf 15.705.761,08 €. Davon entfallen auf die staatliche Teilfinanzierung für 2021 insgesamt 15.705.761,08 €. Die sich aus der endgültigen Festsetzung für das Jahr 2021 ergebenden Forderungen an den Deutschen Bundestag in Höhe von 532.809,87 € sind als Forderungen aus der staatlichen Teilfinanzierung erfasst.

CSU 2021


Mit Artikel 1 des Gesetzes zur Änderung des Parteiengesetzes und anderer Gesetze vom 10. Juli 2018 (BGBl. I S. 1116) wurde die in § 18 Abs. 2 PartG nominier- te sogenannte "absolute Obergrenze" in der staatlichen Teilfinanzierung der politi- schen Parteien von rd. 165 Mio. € auf 190 Mio. € angehoben. Dagegen wurde von mehreren Abgeordneten des Deutschen Bundestages ein Antrag auf Normenkon- trolle nach Art. 93 Abs. 1 Nr. 2 GG, §§ 13 Nr. 6, 76 ff. BVerfGG beim Bundes- verfassungsgericht eingereicht, über den zum Aufstellungszeitpunkt des Rechen- schaftsberichtes noch nicht entschieden ist. Sollte im Ergebnis festgestellt werden, dass diese Gesetzesänderung als Verstoß gegen das Grundgesetz zu werten ist, be- steht ein Risiko der Rückzahlung eines Teils der staatlichen Mittel, die auf Grund- lage der angehobenen absoluten Obergrenze i. H. v. 190 Mio. € für das Jahr 2018, i. H. v. 193,61 Mio. € für das Jahr 2019, i. H. v. 197,48 Mio. € für das Jahr 2020 und i. H. v. 200,05 Mio. € für das Jahr 2021 berechnet und ausgezahlt wurden.

*2. Berichtigung von unrichtigen Angaben in einem beim Präsidenten des Deutschen Bundestages eingereichten Rechenschaftsbericht gemäß § 23a Abs. 5 Satz 3 PartG*

Berichtigungen von unrichtigen Angaben in einem bei der Präsidentin oder dem Präsidenten des Deutschen Bundestag eingereichten Rechenschaftsbericht gemäß § 23a Abs. 5 Satz 3 PartG waren nicht vorzunehmen.

In den bei der Bundestagspräsidentin oder beim Bundestagspräsidenten einge- reichten Rechenschaftsberichten der Partei sind nach der Änderung des Parteien- gesetzes am 1. Januar 2016 bei den allgemeinen Erläuterungen unter Punkt F.1 der gesonderten Ausweise die Sach-, Werk- und Dienstleistungen, die Parteien außerhalb eines Geschäftsbetriebes üblicherweise unentgeltlich zur Verfügung ge- stellt werden, als Einnahmen unberücksichtigt geblieben.

**München, den 21. November 2022**



---

**Sebastian Brehm**  
- Landesschatzmeister -  
(Als gemäß § 23 Abs. 1 Satz 6 PartG  
zuständiges Vorstandsmitglied)

### **Prüfungsvermerk gemäß § 30 PartG**

Wir haben den Rechenschaftsbericht der Christlich-Soziale Union in Bayern e.V., München, für das Kalenderjahr 2021 in dem gesetzlich vorgeschriebenen Umfang geprüft. Dieser Rechenschaftsbericht der Gesamtpartei setzt sich aus den Rechenschaftsberichten des Landesverbandes und der nachgeordneten Gebietsverbände zusammen.

Unsere Prüfung hat sich gemäß § 29 Abs. 1 PartG auf die Angaben in den Rechenschaftsberichten und den Buchführungen des Landesverbandes, sämtlicher Bezirksverbände und der insbesondere nach regionalen und größenmäßigen Gesichtspunkten von uns ausgewählten und nachfolgend genannten zehn nachgeordneten Gebietsverbände beschränkt:

- Bundeswahlkreis Deggendorf
- Kreisverband Deggendorf
- Bundeswahlkreis Freising
- Kreisverband Freyung-Grafenau
- Kreisverband Hof-Land
- Kreisverband Hof-Stadt
- Bundeswahlkreis Schwandorf
- Kreisverband Schwandorf
- Bundeswahlkreis Weiden
- Kreisverband Weiden

Die Angaben in den Rechenschaftsberichten der übrigen nachgeordneten Gebietsverbände haben wir ebenso wenig geprüft wie die vollständige Erfassung aller Gebietsverbände. Die Zusammenfügung der Rechenschaftsberichte der Gebietsverbände zu dem Rechenschaftsbericht der Gesamtpartei wurde von uns nur auf formale und rechnerische Richtigkeit geprüft.

Die Buchführung und die Aufstellung der Rechenschaftsberichte des Landesverbandes und der nachgeordneten Gebietsverbände nach den Vorschriften des Parteiengesetzes liegen in der Verantwortung der jeweiligen Vorstände. Der Rechenschaftsbericht der Gesamtpartei wurde von einem vom Parteitag gewählten für die Finanzangelegenheiten zuständigen Vorstandsmitglied des Landesvorstandes zusammengefügt und unterzeichnet. Unsere Aufgabe ist es, auf der Grundlage der von uns in dem beschriebenen Umfang durchgeführten Prüfung eine Beurteilung über den Rechenschaftsbericht abzugeben.

Wir haben unsere Prüfung der Angaben in den oben genannten Rechenschaftsberichten nach § 29 PartG, d. h. mit der im folgenden Absatz geschilderten Begrenzung, in entsprechender Anwendung der vom Institut der Wirtschaftsprüfer (IDW) festgestellten deutschen Grundsätze ordnungsmäßiger Abschlussprüfung vorgenommen. Danach ist die Prüfung der Angaben in den Rechenschaftsberichten so zu planen und durchzuführen, dass Unrichtigkeiten und Verstöße gegen die gesetzlichen Vorschriften mit hinreichender Sicherheit erkannt werden. Bei der Festlegung der Prüfungshandlungen werden die Kenntnisse über das wirtschaftliche und rechtliche Umfeld sowie die Erwartungen über mögliche Fehler berücksichtigt. Im Rahmen der Prüfung werden die Wirksamkeit

CSU 2021

des jeweiligen rechnungslegungsbezogenen internen Kontrollsystems sowie Nachweise für die Angaben in der jeweiligen Buchführung und in den oben genannten Rechenschaftsberichten überwiegend auf der Basis von Stichproben beurteilt. Die Prüfung umfasst die Beurteilung der angewandten Grundsätze zur Rechnungslegung und der wesentlichen Einschätzungen des jeweiligen Vorstandes sowie die Würdigung der Gesamtdarstellung des jeweiligen Rechenschaftsberichtes. Wir sind der Auffassung, dass unsere Prüfung eine hinreichend sichere Grundlage für unsere Beurteilung der in die Prüfung einbezogenen Angaben in den Rechenschaftsberichten bildet.

Aufgrund der gesetzlichen Vorschriften, wonach lediglich Teile der Rechenschaftslegung der Gesamtpartei Gegenstand unserer Prüfung waren, gilt unser folgendes Urteil über den Rechenschaftsbericht der Gesamtpartei auch nur insoweit:

Nach unserer pflichtgemäßen Prüfung aufgrund der Bücher und Schriften der Partei sowie der von den Vorständen erteilten Aufklärungen und Nachweise entspricht der Rechenschaftsbericht in dem geprüften Umfang (§ 29 Abs. 1 PartG) den Vorschriften des Parteiengesetzes.

Landshut, den 21. November 2022

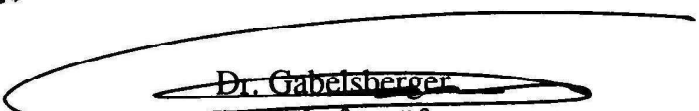
**RSM GmbH**

Wirtschaftsprüfungsgesellschaft

Steuerberatungsgesellschaft



Wirtschaftsprüfer



Dr. Gabelsberger  
Wirtschaftsprüfer



**DIE LINKE****Rechenschaftsbericht für das Jahr 2021  
gemäß §§ 23 ff. Parteiengesetz (PartG)****Zusammenfassung gemäß § 24 Abs. 9 PartG**

<b>Einnahmen- und Ausgabenrechnung</b>	<b>Berichtsjahr</b>		<b>Vorjahr</b>	
	<b>Euro</b>	<b>Prozent</b>	<b>Euro</b>	<b>Prozent</b>
<b><u>Einnahmen der Gesamtpartei</u></b>				
1. Mitgliedsbeiträge	10.845.508,71	32,55	10.649.840,83	31,62
2. Mandatsträgerbeiträge und ähnliche regelmäßige Beiträge	5.535.506,05	16,61	5.458.603,96	16,21
3. Spenden von natürlichen Personen	3.131.399,92	9,40	2.415.532,82	7,17
4. Spenden von juristischen Personen	3.578,00	0,01	2.450,00	0,01
5. Einnahmen aus Unternehmenstätigkeit	0,00	0,00	0,00	0,00
5a. Einnahmen aus Beteiligungen	0,00	0,00	0,00	0,00
6. Einnahmen aus sonstigem Vermögen	79.011,10	0,24	62.807,43	0,18
7. Einnahmen aus Veranstaltungen, Vertrieb von Druckschriften und Veröffentlichungen und sonstiger mit Einnahmen verbundener Tätigkeit	50.629,69	0,15	52.747,78	0,16
8. staatliche Mittel	12.598.257,49	37,80	14.171.827,59	42,07
9. sonstige Einnahmen	1.080.549,62	3,24	870.325,92	2,58
<b>Summe</b>	<b>33.324.440,58</b>	<b>100,00</b>	<b>33.684.136,33</b>	<b>100,00</b>
<b><u>Ausgaben der Gesamtpartei</u></b>				
1. Personalausgaben	13.264.560,91	35,68	12.509.163,80	46,49
2. Sachausgaben				
a) des laufenden Geschäftsbetriebes	5.449.056,97	14,66	5.426.822,01	20,16
b) für allgemeine politische Arbeit	5.284.850,25	14,21	5.412.973,69	20,11
c) für Wahlkämpfe	13.012.854,57	35,00	3.420.194,14	12,71
d) für die Vermögensverwaltung einschließlich sich hieraus ergebender Zinsen	11.555,48	0,03	57.996,56	0,22
e) sonstige Zinsen	53.824,17	0,14	27.550,56	0,11
f) Ausgaben im Rahmen einer Unternehmenstätigkeit	0,00	0,00	0,00	0,00
g) sonstige Ausgaben	102.989,94	0,28	53.591,48	0,20
<b>Summe</b>	<b>37.179.692,29</b>	<b>100,00</b>	<b>26.908.292,24</b>	<b>100,00</b>
<b><u>Überschuss ( + ) oder Defizit ( - )</u></b>	<b>-3.855.251,71</b>		<b>6.775.844,09</b>	



DIE LINKE 2021

## Zusammenfassung gemäß § 24 Abs. 9 PartG (Fortsetzung)

Vermögensbilanz	Berichtsjahr Euro		Vorjahr Euro	
<b><u>Besitzposten der Gesamtpartei</u></b>				
A. ANLAGEVERMÖGEN				
I. Sachanlagen				
1. Haus- und Grundvermögen	4.847.824,73		4.847.824,73	
2. Geschäftsstellenausstattung	778.994,29	5.626.819,02	553.156,73	5.400.981,46
II. Finanzanlagen				
1. Beteiligungen an Unternehmen	4.817.085,36		4.817.085,36	
2. sonstige Finanzanlagen	1.748.197,60	6.565.282,96	2.503.552,51	7.320.637,87
B. UMLAUFVERMÖGEN				
I. Forderungen aus der staatlichen Teilfinanzierung	1.679.878,39		6.811,60	
II. Geldbestände	26.767.258,42		32.148.864,50	
III. sonstige Vermögensgegenstände	1.788.426,58	30.235.563,39	1.796.867,24	33.952.543,34
Summe	42.427.665,37		46.674.162,67	
<b><u>Schuldposten der Gesamtpartei</u></b>				
A. RÜCKSTELLUNGEN				
I. Pensionsverpflichtungen	0,00		0,00	
II. sonstige Rückstellungen	331.122,89	331.122,89	276.448,71	276.448,71
B. VERBINDLICHKEITEN				
I. Rückzahlungsverpflichtungen aus der staatlichen Teilfinanzierung	0,00		228.261,09	
II. Verbindlichkeiten gegenüber Kreditinstituten	861,94		2.263,25	
III. Verbindlichkeiten gegenüber sonstigen Darlehensgebern	0,00		0,00	
IV. sonstige Verbindlichkeiten	606.455,35	607.317,29	822.712,72	1.053.237,06
Summe	938.440,18		1.329.685,77	
<b>Reinvermögen der Gesamtpartei positiv ( + ) oder negativ ( - )</b>	<b>41.489.225,19</b>		<b>45.344.476,90</b>	

## Zusammenfassung gemäß § 24 Abs. 9 PartG (Fortsetzung)

**Gesamteinnahmen, Gesamtausgaben, Überschüsse oder Defizite sowie Reinvermögen  
der drei Gliederungsebenen  
Bundesverband, Landesverbände und die ihnen nachgeordneten Gebietsverbände**

	Gesamteinnahmen		Gesamtausgaben		Überschüsse ( + ) oder Defizite ( - )	
	Berichtsjahr Euro	Vorjahr Euro	Berichtsjahr Euro	Vorjahr Euro	Berichtsjahr Euro	Vorjahr Euro
Bundesverband	15.565.336,08	16.920.648,55	19.258.356,89	12.096.484,02	-3.693.020,81	4.824.164,53
Landesverbände	18.513.815,91	16.555.548,54	18.786.864,86	15.978.394,36	-273.048,95	577.154,18
nachgeordnete Gebietsverbände	10.892.332,09	10.579.908,02	10.781.514,04	9.205.382,64	110.818,05	1.374.525,38
Summe einschließlich innerparteilicher Zuschüsse	44.971.484,08	44.056.105,11	48.826.735,79	37.280.261,02	-3.855.251,71	6.775.844,09
innerparteiliche Zuschüsse	11.647.043,50	10.371.968,78	11.647.043,50	10.371.968,78	0,00	0,00
Summe ohne innerparteiliche Zuschüsse	33.324.440,58	33.684.136,33	37.179.692,29	26.908.292,24	-3.855.251,71	6.775.844,09

	Reinvermögen	
	Berichtsjahr Euro	Vorjahr Euro
Bundesverband	20.635.182,93	24.328.203,74
Landesverbände	9.932.437,86	10.205.486,81
nachgeordnete Gebietsverbände	10.921.604,40	10.810.786,35
Summe Reinvermögen	41.489.225,19	45.344.476,90

DIE LINKE 2021

Einnahmenrechnung gemäß § 24 Abs. 4 PartG

Einnahmen	1.	2.	3.	4.	5.	5a.	6.	7.	8.	9.	10.	11.
	Mitglieds- beiträge	Mandats- träger- beiträge und ähnliche regelmäßige Beiträge	Spenden von natürlichen Personen	Spenden von juristischen Personen	Einnahmen aus Unternehmens- tätigkeit	Einnahmen aus Beteiligungen	Einnahmen aus sonstigem Vermögen	Einnahmen aus Veranstaltungen, Vertrieb von Druckschriften und Veröffentlichungen und sonstiger mit Einnahmen verbundener Tätigkeit	staatliche Mittel	sonstige Einnahmen	Zuschüsse von Gliederungen	Gesamt- einnahmen nach den Nummern 1 bis 10
	€	€	€	€	€	€	€	€	€	€	€	€
<b>Bundesverband</b>	812,00	1.106.836,88	1.292.005,95	1.250,00	0,00	0,00	54.871,65	3.458,90	11.291.251,39	72.225,41	1.742.623,90	15.565.336,08
<b>Baden-Württemberg</b>												
Landesverband	506.861,52	0,00	29.782,55	0,00	0,00	0,00	0,00	1.703,00	86.658,50	40.018,95	369.942,38	1.034.766,90
nachgeordnete												
Gebietsverbände	1.584,00	46.433,32	96.982,83	0,00	0,00	0,00	0,01	1.719,93	0,00	27.627,30	165.709,46	340.056,85
<b>Gesamt</b>	<b>508.245,52</b>	<b>46.433,32</b>	<b>126.765,38</b>	<b>0,00</b>	<b>0,00</b>	<b>0,00</b>	<b>0,01</b>	<b>3.422,93</b>	<b>86.658,50</b>	<b>67.646,25</b>	<b>535.651,84</b>	<b>1.374.823,75</b>
<b>Bayern</b>												
Landesverband	552.342,05	34.453,21	14.862,93	300,00	0,00	0,00	0,00	0,00	109.472,00	12.060,81	146.765,29	870.256,29
nachgeordnete												
Gebietsverbände	8.340,59	78.230,46	66.042,03	0,00	0,00	0,00	50,00	1.205,50	0,00	24.580,09	240.906,79	419.355,46
<b>Gesamt</b>	<b>560.682,64</b>	<b>112.683,67</b>	<b>80.904,96</b>	<b>300,00</b>	<b>0,00</b>	<b>0,00</b>	<b>50,00</b>	<b>1.205,50</b>	<b>109.472,00</b>	<b>36.640,90</b>	<b>387.672,08</b>	<b>1.289.611,75</b>
<b>Berlin</b>												
Landesverband	0,00	323.615,98	69.474,90	0,00	0,00	0,00	813,31	0,00	128.031,50	40.284,59	2.514.826,09	3.077.046,37
nachgeordnete												
Gebietsverbände	1.948.421,15	338.446,92	116.064,01	0,00	0,00	0,00	0,00	720,51	0,00	85,84	4.603,29	2.408.341,72
<b>Gesamt</b>	<b>1.948.421,15</b>	<b>662.062,90</b>	<b>185.538,91</b>	<b>0,00</b>	<b>0,00</b>	<b>0,00</b>	<b>813,31</b>	<b>720,51</b>	<b>128.031,50</b>	<b>40.370,43</b>	<b>2.519.429,38</b>	<b>5.485.388,09</b>
<b>Brandenburg</b>												
Landesverband	1.169.144,16	151.952,64	54.318,75	0,00	0,00	0,00	2.228,75	1.441,85	67.779,00	14.927,22	203.055,99	1.664.848,36
nachgeordnete												
Gebietsverbände	141.035,72	71.909,66	102.367,81	0,00	0,00	0,00	56,32	13.678,03	0,00	133.762,89	678.216,25	1.141.026,68
<b>Gesamt</b>	<b>1.310.179,88</b>	<b>223.862,30</b>	<b>156.686,56</b>	<b>0,00</b>	<b>0,00</b>	<b>0,00</b>	<b>2.285,07</b>	<b>15.119,88</b>	<b>67.779,00</b>	<b>148.690,11</b>	<b>881.272,24</b>	<b>2.805.875,04</b>
<b>Bremen</b>												
Landesverband	112.319,02	131.790,00	6.840,08	0,00	0,00	0,00	0,00	0,00	16.637,80	5.554,59	82.034,34	355.175,83
nachgeordnete												
Gebietsverbände	0,00	4.300,00	225,26	0,00	0,00	0,00	0,00	0,00	0,00	22,20	7.347,46	11.894,92
<b>Gesamt</b>	<b>112.319,02</b>	<b>136.090,00</b>	<b>7.065,34</b>	<b>0,00</b>	<b>0,00</b>	<b>0,00</b>	<b>0,00</b>	<b>0,00</b>	<b>16.637,80</b>	<b>5.576,79</b>	<b>89.381,80</b>	<b>367.070,75</b>

Einnahmenrechnung gemäß § 24 Abs. 4 PartG (Fortsetzung)

Einnahmen	1.	2.	3.	4.	5.	5a.	6.	7.	8.	9.	10.	11.
	Mitglieds- beiträge	Mandats- träger- beiträge und ähnliche regelmäßige Beiträge	Spenden von natürlichen Personen	Spenden von juristischen Personen	Einnahmen aus Unternehmens- tätigkeit	Einnahmen aus Beteiligungen	Einnahmen aus sonstigem Vermögen	Einnahmen aus Veranstaltungen, Vertrieb von Druckschriften und Veröffentlichungen und sonstiger mit Einnahmen verbundener Tätigkeit	staatliche Mittel	sonstige Einnahmen	Zuschüsse von Gliederungen	Gesamt- einnahmen nach den Nummern 1 bis 10
	€	€	€	€	€	€	€	€	€	€	€	€
<b>Hamburg</b>												
Landesverband	265.288,59	94.292,00	17.197,44	0,00	0,00	0,00	125,07	434,68	36.868,30	0,00	52.415,84	466.621,92
nachgeordnete												
Gebietsverbände	1.483,50	118.979,57	17.390,53	0,00	0,00	0,00	0,00	486,15	0,00	147.508,92	72.229,20	358.077,87
<b>Gesamt</b>	<b>266.772,09</b>	<b>213.271,57</b>	<b>34.587,97</b>	<b>0,00</b>	<b>0,00</b>	<b>0,00</b>	<b>125,07</b>	<b>920,83</b>	<b>36.868,30</b>	<b>147.508,92</b>	<b>124.645,04</b>	<b>824.699,79</b>
<b>Hessen</b>												
Landesverband	512.683,35	120.209,20	12.279,27	0,00	0,00	0,00	5,62	0,00	90.666,00	46.010,15	154.837,44	936.691,03
nachgeordnete												
Gebietsverbände	50.413,98	123.185,48	75.882,21	0,00	0,00	0,00	0,00	2.769,37	0,00	67.124,49	256.762,66	576.138,19
<b>Gesamt</b>	<b>563.097,33</b>	<b>243.394,68</b>	<b>88.161,48</b>	<b>0,00</b>	<b>0,00</b>	<b>0,00</b>	<b>5,62</b>	<b>2.769,37</b>	<b>90.666,00</b>	<b>113.134,64</b>	<b>411.600,10</b>	<b>1.512.829,22</b>
<b>Meckl.-Vorpommern</b>												
Landesverband	590.661,00	110.456,14	55.577,30	0,00	0,00	0,00	12.297,68	1.480,50	45.440,50	17.769,29	421.567,70	1.255.250,11
nachgeordnete												
Gebietsverbände	94.944,38	48.861,71	131.928,06	0,00	0,00	0,00	110,00	1.818,29	0,00	46.607,45	51.522,19	375.792,08
<b>Gesamt</b>	<b>685.605,38</b>	<b>159.317,85</b>	<b>187.505,36</b>	<b>0,00</b>	<b>0,00</b>	<b>0,00</b>	<b>12.407,68</b>	<b>3.298,79</b>	<b>45.440,50</b>	<b>64.376,74</b>	<b>473.089,89</b>	<b>1.631.042,19</b>
<b>Niedersachsen</b>												
Landesverband	422.293,41	37.600,00	1.559,23	0,00	0,00	0,00	0,51	1.410,27	88.559,00	11.131,43	147.814,29	710.368,14
nachgeordnete												
Gebietsverbände	6.743,78	120.959,09	65.350,68	100,00	0,00	0,00	0,99	522,60	0,00	48.088,91	246.731,88	488.497,93
<b>Gesamt</b>	<b>429.037,19</b>	<b>158.559,09</b>	<b>66.909,91</b>	<b>100,00</b>	<b>0,00</b>	<b>0,00</b>	<b>1,50</b>	<b>1.932,87</b>	<b>88.559,00</b>	<b>59.220,34</b>	<b>394.546,17</b>	<b>1.198.866,07</b>
<b>Nordrhein-Westfalen</b>												
Landesverband	995.943,80	51.902,69	72.585,10	0,00	0,00	0,00	0,10	938,04	207.968,00	20.208,72	572.026,27	1.921.572,72
nachgeordnete												
Gebietsverbände	33.853,04	1.161.423,02	115.044,44	0,00	0,00	0,00	5.036,09	4.364,54	0,00	126.912,91	213.725,91	1.660.359,95
<b>Gesamt</b>	<b>1.029.796,84</b>	<b>1.213.325,71</b>	<b>187.629,54</b>	<b>0,00</b>	<b>0,00</b>	<b>0,00</b>	<b>5.036,19</b>	<b>5.302,58</b>	<b>207.968,00</b>	<b>147.121,63</b>	<b>785.752,18</b>	<b>3.581.932,67</b>
<b>Rheinland-Pfalz</b>												
Landesverband	187.553,19	380,00	7.364,69	0,00	0,00	0,00	0,00	0,00	24.103,00	5.804,00	141.505,73	366.710,61
nachgeordnete												
Gebietsverbände	6.576,40	37.147,25	27.426,76	0,00	0,00	0,00	0,00	45,00	0,00	6.156,61	80.663,46	158.015,48
<b>Gesamt</b>	<b>194.129,59</b>	<b>37.527,25</b>	<b>34.791,45</b>	<b>0,00</b>	<b>0,00</b>	<b>0,00</b>	<b>0,00</b>	<b>45,00</b>	<b>24.103,00</b>	<b>11.960,61</b>	<b>222.169,19</b>	<b>524.726,09</b>

DIE LINKE 2021

## Einnahmenrechnung gemäß § 24 Abs. 4 PartG (Fortsetzung)

Einnahmen	1.	2.	3.	4.	5.	5a.	6.	7.	8.	9.	10.	11.
	Mitglieds- beiträge	Mandats- träger- beiträge und ähnliche regelmäßige Beiträge	Spenden von natürlichen Personen	Spenden von juristischen Personen	Einnahmen aus Unternehmens- tätigkeit	Einnahmen aus Beteiligungen	Einnahmen sonstigem Vermögen	Einnahmen aus Veranstaltungen, Vertrieb von Druckschriften und Veröffentlichungen und sonstiger mit Einnahmen verbundener Tätigkeit	staatliche Mittel	sonstige Einnahmen	Zuschüsse von Gliederungen	Gesamt- einnahmen nach den Nummern 1 bis 10
	€	€	€	€	€	€	€	€	€	€	€	€
<b>Saarland</b>												
Landesverband nachgeordnete Gebietsverbände	102.538,82	30.007,10	925,32	0,00	0,00	0,00	0,00	0,00	34.283,00	494,76	86.320,49	254.569,49
<b>Gesamt</b>	<b>696,00</b>	<b>4.560,10</b>	<b>2.669,27</b>	<b>0,00</b>	<b>0,00</b>	<b>0,00</b>	<b>0,00</b>	<b>0,00</b>	<b>0,00</b>	<b>0,00</b>	<b>44.424,95</b>	<b>52.350,32</b>
<b>Sachsen</b>	<b>103.234,82</b>	<b>34.567,20</b>	<b>3.594,59</b>	<b>0,00</b>	<b>0,00</b>	<b>0,00</b>	<b>0,00</b>	<b>0,00</b>	<b>34.283,00</b>	<b>494,76</b>	<b>130.745,44</b>	<b>306.919,81</b>
Landesverband nachgeordnete Gebietsverbände	1.176.324,08	177.698,76	56.247,84	1.328,00	0,00	0,00	404,40	7.084,64	112.177,00	32.618,12	466.068,44	2.029.951,28
<b>Gesamt</b>	<b>260.207,56</b>	<b>93.183,30</b>	<b>227.514,02</b>	<b>0,00</b>	<b>0,00</b>	<b>0,00</b>	<b>1,97</b>	<b>2.527,17</b>	<b>0,00</b>	<b>65.289,25</b>	<b>553.031,39</b>	<b>1.201.754,66</b>
<b>Sachsen-Anhalt</b>	<b>1.436.531,64</b>	<b>270.882,06</b>	<b>283.761,86</b>	<b>1.328,00</b>	<b>0,00</b>	<b>0,00</b>	<b>406,37</b>	<b>9.611,81</b>	<b>112.177,00</b>	<b>97.907,37</b>	<b>1.019.099,83</b>	<b>3.231.705,94</b>
Landesverband nachgeordnete Gebietsverbände	613.105,72	299.776,81	38.586,89	500,00	0,00	0,00	1.701,75	953,43	58.463,50	36.103,23	520.235,81	1.569.427,14
<b>Gesamt</b>	<b>33.459,28</b>	<b>21.005,83</b>	<b>99.806,05</b>	<b>0,00</b>	<b>0,00</b>	<b>0,00</b>	<b>0,20</b>	<b>324,78</b>	<b>0,00</b>	<b>6.640,96</b>	<b>175.028,35</b>	<b>336.265,45</b>
<b>Schleswig-Holstein</b>	<b>646.565,00</b>	<b>320.782,64</b>	<b>138.392,94</b>	<b>500,00</b>	<b>0,00</b>	<b>0,00</b>	<b>1.701,95</b>	<b>1.278,21</b>	<b>58.463,50</b>	<b>42.744,19</b>	<b>695.264,16</b>	<b>1.905.692,59</b>
Landesverband nachgeordnete Gebietsverbände	131.377,23	10.500,00	5.275,04	0,00	0,00	0,00	0,04	0,00	28.009,00	84,15	274.772,91	450.018,37
<b>Gesamt</b>	<b>10.410,00</b>	<b>51.114,65</b>	<b>26.019,46</b>	<b>0,00</b>	<b>0,00</b>	<b>0,00</b>	<b>3,11</b>	<b>0,00</b>	<b>0,00</b>	<b>7.427,42</b>	<b>72.181,60</b>	<b>167.156,24</b>
<b>Thüringen</b>	<b>141.787,23</b>	<b>61.614,65</b>	<b>31.294,50</b>	<b>0,00</b>	<b>0,00</b>	<b>0,00</b>	<b>3,15</b>	<b>0,00</b>	<b>28.009,00</b>	<b>7.511,57</b>	<b>346.954,51</b>	<b>617.174,61</b>
Landesverband nachgeordnete Gebietsverbände	10.367,00	419.796,68	70.954,05	0,00	0,00	0,00	1.302,85	1.109,51	171.890,00	11.338,25	863.783,01	1.550.541,35
<b>Gesamt</b>	<b>897.924,39</b>	<b>114.497,60</b>	<b>154.849,17</b>	<b>100,00</b>	<b>0,00</b>	<b>0,00</b>	<b>0,68</b>	<b>433,00</b>	<b>0,00</b>	<b>6.080,71</b>	<b>23.362,74</b>	<b>1.197.248,29</b>
<b>Summe Bundesverband</b>	<b>908.291,39</b>	<b>534.294,28</b>	<b>225.803,22</b>	<b>100,00</b>	<b>0,00</b>	<b>0,00</b>	<b>1.303,53</b>	<b>1.542,51</b>	<b>171.890,00</b>	<b>17.418,96</b>	<b>887.145,75</b>	<b>2.747.789,64</b>
<b>Summe Landesverbände</b>	<b>812,00</b>	<b>1.106.836,88</b>	<b>1.292.005,95</b>	<b>1.250,00</b>	<b>0,00</b>	<b>0,00</b>	<b>54.871,65</b>	<b>3.458,90</b>	<b>11.291.251,39</b>	<b>72.225,41</b>	<b>1.742.623,90</b>	<b>15.565.336,08</b>
<b>Summe nachgeordnete Gebietsverbände</b>	<b>7.348.602,94</b>	<b>1.994.431,21</b>	<b>513.831,38</b>	<b>2.128,00</b>	<b>0,00</b>	<b>0,00</b>	<b>18.880,08</b>	<b>16.555,92</b>	<b>1.307.006,10</b>	<b>294.408,26</b>	<b>7.017.972,02</b>	<b>18.513.815,91</b>
<b>Summe Gesamt</b>	<b>3.496.093,77</b>	<b>2.434.237,96</b>	<b>1.325.562,59</b>	<b>200,00</b>	<b>0,00</b>	<b>0,00</b>	<b>5.259,37</b>	<b>30.614,87</b>	<b>0,00</b>	<b>713.915,95</b>	<b>2.886.447,58</b>	<b>10.892.332,09</b>
<b>Summe Gesamt</b>	<b>10.845.508,71</b>	<b>5.535.506,05</b>	<b>3.131.399,92</b>	<b>3.578,00</b>	<b>0,00</b>	<b>0,00</b>	<b>79.011,10</b>	<b>50.629,69</b>	<b>12.598.257,49</b>	<b>1.080.549,62</b>	<b>11.647.043,50</b>	<b>44.971.484,08</b>

## Ausgabenrechnung gemäß § 24 Abs. 5 PartG

Ausgaben	1. Personal- ausgaben	2. Sachausgaben						3. Zuschüsse an Gliederungen	4. Gesamt- ausgaben nach den Nummern 1 bis 3	Überschuss ( + ) oder Defizit ( - )
		a) des laufenden Geschäfts- betriebes	b) für allgemeine politische Arbeit	c) für Wahlkämpfe	d) für die Vermögens- verwaltung einschließlich sich hieraus ergebender Zinsen	e) sonstige Zinsen	f) Ausgaben im Rahmen einer Unternehmens- tätigkeit	g) sonstige Ausgaben		
	€	€	€	€	€	€	€	€	€	€
<b>Bundesverband</b>	<b>5.848.941,84</b>	<b>1.595.676,67</b>	<b>2.636.945,55</b>	<b>5.431.426,02</b>	<b>11.555,48</b>	<b>47.095,53</b>	<b>0,00</b>	<b>1.103,67</b>	<b>19.258.356,89</b>	<b>-3.693.020,81</b>
Baden-Württemberg										
Landesverband	248.541,93	131.505,05	76.702,67	360.936,14	0,00	0,00	0,00	663,15	1.086.343,45	-51.576,56
nachgeordnete										
Gebietsverbände	0,00	81.552,15	35.369,58	232.575,63	0,00	0,00	0,00	5.368,41	358.253,41	-18.196,56
<b>Gesamt</b>	<b>248.541,93</b>	<b>213.057,20</b>	<b>112.072,25</b>	<b>593.511,77</b>	<b>0,00</b>	<b>0,00</b>	<b>0,00</b>	<b>6.031,56</b>	<b>1.444.596,87</b>	<b>-69.773,12</b>
<b>Bayern</b>										
Landesverband	223.846,05	80.013,33	44.196,15	38.853,70	0,00	1.938,62	0,00	75,90	761.365,04	108.891,25
nachgeordnete										
Gebietsverbände	0,00	93.325,50	58.418,09	145.947,32	0,00	0,16	0,00	24.412,64	332.464,85	86.890,60
<b>Gesamt</b>	<b>223.846,05</b>	<b>173.338,83</b>	<b>102.614,24</b>	<b>184.801,02</b>	<b>0,00</b>	<b>1.938,78</b>	<b>0,00</b>	<b>24.488,54</b>	<b>1.093.829,90</b>	<b>195.781,85</b>
<b>Berlin</b>										
Landesverband	1.443.864,75	438.388,81	148.947,52	1.427.852,01	0,00	0,00	0,00	0,00	3.637.958,79	-560.912,42
nachgeordnete										
Gebietsverbände	0,00	42.309,84	202.981,09	558.238,38	0,00	0,00	0,00	138,50	2.535.482,42	-127.140,70
<b>Gesamt</b>	<b>1.443.864,75</b>	<b>480.698,65</b>	<b>351.928,61</b>	<b>1.986.090,39</b>	<b>0,00</b>	<b>0,00</b>	<b>0,00</b>	<b>138,50</b>	<b>6.173.441,21</b>	<b>-688.053,12</b>
<b>Brandenburg</b>										
Landesverband	693.713,94	80.390,39	69.317,44	100.934,45	0,00	0,00	0,00	0,04	1.695.917,66	-31.069,30
nachgeordnete										
Gebietsverbände	0,00	404.062,87	297.374,01	250.422,73	0,00	76,29	0,00	1.212,10	1.047.130,62	93.896,06
<b>Gesamt</b>	<b>693.713,94</b>	<b>484.453,26</b>	<b>366.691,45</b>	<b>381.357,18</b>	<b>0,00</b>	<b>76,29</b>	<b>0,00</b>	<b>1.212,14</b>	<b>2.743.048,28</b>	<b>62.826,76</b>
<b>Bremen</b>										
Landesverband	160.394,62	44.370,05	20.906,29	62.374,64	0,00	0,00	0,00	0,00	319.770,60	35.405,23
nachgeordnete										
Gebietsverbände	0,00	8.228,79	1.829,40	746,23	0,00	0,00	0,00	91,00	10.895,42	999,50
<b>Gesamt</b>	<b>160.394,62</b>	<b>52.598,84</b>	<b>22.735,69</b>	<b>63.120,87</b>	<b>0,00</b>	<b>0,00</b>	<b>0,00</b>	<b>91,00</b>	<b>330.566,02</b>	<b>36.404,73</b>
<b>Hamburg</b>										
Landesverband	169.157,56	66.620,20	48.896,71	30.925,16	0,00	0,01	0,00	122,27	444.199,11	22.422,81
nachgeordnete										
Gebietsverbände	0,00	57.565,50	69.703,77	41.825,46	0,00	0,00	0,00	3.076,52	180.970,43	177.107,44
<b>Gesamt</b>	<b>169.157,56</b>	<b>124.185,70</b>	<b>118.600,48</b>	<b>72.750,62</b>	<b>0,00</b>	<b>0,01</b>	<b>0,00</b>	<b>3.198,79</b>	<b>625.169,54</b>	<b>199.530,25</b>

**Ausgabenrechnung gemäß § 24 Abs. 5 PartG (Fortsetzung)**

Ausgaben	1.	2.							3.	4.	Überschuss ( + ) oder Defizit ( - )
	Personal- ausgaben	Sachausgaben							Zuschüsse an Gliederungen	Gesamt- ausgaben nach den Nummern 1 bis 3	
		a) des laufenden Geschäfts- betriebes	b) für allgemeine politische Arbeit	c) für Wahlkämpfe	d) für die Vermögens- verwaltung einschließlich sich hieraus ergebender Zinsen	e) sonstige Zinsen	f) Ausgaben im Rahmen einer Unternehmens- tätigkeit	g) sonstige Ausgaben			
	€	€	€	€	€	€	€	€	€	€	
Hessen											
	316.767,38	81.545,16	55.069,32	56.721,68	0,00	0,00	225,61	369.685,66	880.114,81	56.576,22	
	0,00	138.928,96	77.225,08	386.754,03	0,00	0,00	4.255,35	95.952,55	703.115,97	-126.977,78	
Gesamt	316.767,38	220.574,12	132.294,40	443.475,71	0,00	0,00	4.480,96	465.638,21	1.583.230,78	-70.401,56	
Meckl.-Vorpommern											
	605.543,80	117.170,75	32.029,39	515.053,87	0,00	1.076,67	0,00	169.226,15	1.440.100,63	-184.850,52	
	0,00	116.067,56	43.214,63	168.935,13	0,00	0,00	0,00	23.850,36	352.067,68	23.724,40	
Gesamt	605.543,80	233.238,31	75.244,02	683.989,00	0,00	1.076,67	0,00	193.076,51	1.792.168,31	-161.126,12	
Niedersachsen											
	247.747,95	47.705,85	58.605,63	18.898,05	0,00	0,54	2.097,42	349.584,66	724.640,10	-14.271,96	
	0,00	175.858,33	76.047,65	438.144,20	0,00	0,02	53.087,36	19.561,05	762.498,61	-274.000,68	
Gesamt	247.747,95	223.564,18	134.653,28	457.042,25	0,00	0,56	55.184,78	369.145,71	1.487.138,71	-288.272,64	
Nordrhein-Westfalen											
	641.892,01	120.063,75	126.360,58	263.017,06	0,00	2.074,04	0,00	465.701,21	1.619.108,65	302.464,07	
	125,02	536.566,07	176.411,46	364.018,57	0,00	0,00	1.466,31	282.494,32	1.361.081,75	299.278,20	
Gesamt	642.017,03	656.629,82	302.772,04	627.035,63	0,00	2.074,04	1.466,31	748.195,53	2.980.190,40	601.742,27	
Rheinland-Pfalz											
	154.787,02	42.060,39	36.773,00	173.919,61	0,00	0,00	0,00	113.795,34	521.335,36	-154.624,75	
	0,00	18.836,73	17.457,32	115.190,26	0,00	5,34	459,02	8.170,87	160.119,54	-2.104,06	
Gesamt	154.787,02	60.897,12	54.230,32	289.109,87	0,00	5,34	459,02	121.966,21	681.454,90	-156.728,81	
Saarland											
	79.150,51	28.785,48	8.956,30	95.600,83	0,00	0,00	732,79	83.762,95	296.988,86	-42.419,37	
	0,00	4.170,98	8.710,18	18.768,48	0,00	0,00	1.362,79	696,00	33.708,43	18.641,89	
Gesamt	79.150,51	32.956,46	17.666,48	114.369,31	0,00	0,00	2.095,58	84.458,95	330.697,29	-23.777,48	







Besitzposten	A. Anlagevermögen					B. Umlaufvermögen				C. Gesamtbesitzposten (Summe aus A und B)
	I. Sachanlagen		II. Finanzanlagen		I. Forderungen an Gliederungen	II. Forderungen aus der staatlichen Teilfinanzierung	III. Geldbestände	IV. sonstige Vermögensgegenstände		
	1. Haus- und Grundvermögen	2. Geschäftsstellen ausstattung	1. Beteiligungen an Unternehmen	2. sonstige Finanzanlagen						
	€	€	€	€						
Bundesverband	4.847.824,73	580.610,67	2.946.461,50	1.001.975,49	78.142,10	1.671.158,89	8.629.969,74	1.405.293,97	21.161.437,09	
Baden-Württemberg										
Landesverband nachgeordnete Gebietsverbände	0,00	1,00	0,00	0,00	4.391,00	8.538,50	401.156,79	8.925,00	423.012,29	
Gesamt	0,00	0,00	0,00	0,00	7.714,00	0,00	57.418,36	6.658,89	71.791,25	
Bayern										
Landesverband nachgeordnete Gebietsverbände	0,00	1,00	0,00	0,00	12.105,00	8.538,50	458.575,15	15.583,89	494.803,54	
Gesamt	0,00	1,00	0,00	0,00	12.105,00	8.538,50	458.575,15	15.583,89	494.803,54	
Berlin										
Landesverband nachgeordnete Gebietsverbände	0,00	927,60	0,00	9.792,00	88.973,25	0,00	521.054,88	20.667,41	641.415,14	
Gesamt	0,00	928,60	0,00	15.554,00	111.499,58	0,00	1.324.585,10	27.756,70	1.480.323,98	
Berlin										
Landesverband nachgeordnete Gebietsverbände	0,00	77.285,04	30.700,00	11.562,00	54.686,39	181,00	2.272.773,21	59.027,59	2.506.225,23	
Gesamt	0,00	8,65	0,00	0,00	1.218.092,75	0,00	418.065,16	5.387,29	1.641.553,85	
Berlin										
Landesverband nachgeordnete Gebietsverbände	0,00	77.293,69	30.700,00	11.562,00	1.272.789,14	181,00	2.690.838,37	64.414,88	4.147.779,08	
Gesamt	0,00	1.536,00	926.351,48	453,77	16,00	0,00	916.947,14	115.804,59	1.961.108,98	
Brandenburg										
Landesverband nachgeordnete Gebietsverbände	0,00	493,21	0,00	32.717,50	331,23	0,00	1.320.991,73	7.986,23	1.362.519,90	
Gesamt	0,00	2.029,21	926.351,48	33.171,27	347,23	0,00	2.237.938,87	123.790,82	3.323.628,88	

## Vermögensbilanz gemäß § 24 Abs. 6 PartG (Fortsetzung)

Besitzposten	A. Anlagevermögen					B. Umlaufvermögen				C. Gesamt- besitzposten (Summe aus A und B)
	I. Sachanlagen		II. Finanzanlagen			I. Forderungen an Gliederungen	II. Forderungen aus der staatlichen Teilfinan- zierung	III. Geldbestände	IV. sonstige Vermögens- gegenstände	
	1. Haus- und Grund- vermögen	2. Geschäfts- stellen ausstattung	1. Beteiligungen an Unternehmen	2. sonstige Finanzanlagen						
					€					
<b>Bremen</b>	€	€	€	€	€	€	€	€	€	€
Landesverband	0,00	2.415,00	0,00	2.973,60	0,00	0,00	0,00	190.735,67	6.199,58	202.323,85
nachgeordnete Gebietsverbände	0,00	0,00	0,00	0,00	11.758,94	0,00	0,00	5.853,61	101,30	17.713,85
<b>Gesamt</b>	<b>0,00</b>	<b>2.415,00</b>	<b>0,00</b>	<b>2.973,60</b>	<b>11.758,94</b>	<b>0,00</b>	<b>0,00</b>	<b>196.589,28</b>	<b>6.300,88</b>	<b>220.037,70</b>
<b>Hamburg</b>	€	€	€	€	€	€	€	€	€	€
Landesverband	0,00	0,00	0,00	0,00	3.031,77	0,00	0,00	101.617,85	76,96	104.726,58
nachgeordnete Gebietsverbände	0,00	0,00	0,00	1.650,00	3.003,61	0,00	0,00	330.805,52	49.263,32	384.722,45
<b>Gesamt</b>	<b>0,00</b>	<b>0,00</b>	<b>0,00</b>	<b>1.650,00</b>	<b>6.035,38</b>	<b>0,00</b>	<b>0,00</b>	<b>432.423,37</b>	<b>49.340,28</b>	<b>489.449,03</b>
<b>Hessen</b>	€	€	€	€	€	€	€	€	€	€
Landesverband	0,00	4.480,00	0,00	7.296,00	34.076,92	0,00	0,00	327.539,68	84,90	373.477,50
nachgeordnete Gebietsverbände	0,00	0,00	0,00	13.664,00	5.386,19	0,00	0,00	484.566,18	5.986,05	509.602,42
<b>Gesamt</b>	<b>0,00</b>	<b>4.480,00</b>	<b>0,00</b>	<b>20.960,00</b>	<b>39.463,11</b>	<b>0,00</b>	<b>0,00</b>	<b>812.105,86</b>	<b>6.070,95</b>	<b>883.079,92</b>
<b>Meckl.-Vorpommern</b>	€	€	€	€	€	€	€	€	€	€
Landesverband	0,00	44.368,98	30.700,00	256.626,24	2.121,24	0,00	0,00	465.761,46	1.159,16	800.737,08
nachgeordnete Gebietsverbände	0,00	0,00	0,00	7.925,60	4.250,30	0,00	0,00	468.879,35	771,12	481.826,37
<b>Gesamt</b>	<b>0,00</b>	<b>44.368,98</b>	<b>30.700,00</b>	<b>264.551,84</b>	<b>6.371,54</b>	<b>0,00</b>	<b>0,00</b>	<b>934.640,81</b>	<b>1.930,28</b>	<b>1.282.563,45</b>
<b>Niedersachsen</b>	€	€	€	€	€	€	€	€	€	€
Landesverband	0,00	0,00	0,00	5.938,60	8.617,76	0,00	0,00	98.648,49	674,79	113.879,64
nachgeordnete Gebietsverbände	0,00	0,00	0,00	4.171,75	60.354,29	0,00	0,00	376.615,93	20.604,85	461.746,82
<b>Gesamt</b>	<b>0,00</b>	<b>0,00</b>	<b>0,00</b>	<b>10.110,35</b>	<b>68.972,05</b>	<b>0,00</b>	<b>0,00</b>	<b>475.264,42</b>	<b>21.279,64</b>	<b>575.626,46</b>

Besitzposten	A. Anlagevermögen					B. Umlaufvermögen				C. Gesamtbesitzposten (Summe aus A und B)
	I. Sachanlagen		II. Finanzanlagen		I. Forderungen an Gliederungen	II. Forderungen aus der staatlichen Teilfinanzierung	III. Geldbestände	IV. sonstige Vermögensgegenstände		
	1. Haus- und Grundvermögen	2. Geschäftsausstattung	1. Beteiligungen an Unternehmen	2. sonstige Finanzanlagen						
	€	€	€	€						
	<b>Nordrhein-Westfalen</b>									
Landesverband	0,00	10.109,00	0,00	10.010,61	130.488,98	0,00	1.065.919,56	13.271,74	1.229.799,89	
nachgeordnete Gebietsverbände	0,00	1,00	0,00	27.498,62	95.970,51	0,00	1.500.480,60	22.566,34	1.646.517,07	
<b>Gesamt</b>	<b>0,00</b>	<b>10.110,00</b>	<b>0,00</b>	<b>37.509,23</b>	<b>226.459,49</b>	<b>0,00</b>	<b>2.566.400,16</b>	<b>35.838,08</b>	<b>2.876.316,96</b>	
<b>Rheinland-Pfalz</b>										
Landesverband	0,00	1,00	0,00	2.000,55	24.762,55	0,00	228.226,30	110,22	255.100,62	
nachgeordnete Gebietsverbände	0,00	0,00	0,00	500,00	43.506,67	0,00	188.735,01	7.121,43	239.863,11	
<b>Gesamt</b>	<b>0,00</b>	<b>1,00</b>	<b>0,00</b>	<b>2.500,55</b>	<b>68.269,22</b>	<b>0,00</b>	<b>416.961,31</b>	<b>7.231,65</b>	<b>494.963,73</b>	
<b>Saarland</b>										
Landesverband	0,00	0,00	0,00	3.100,00	0,00	0,00	236.850,71	7.023,42	246.974,13	
nachgeordnete Gebietsverbände	0,00	0,00	0,00	0,00	39.987,35	0,00	122.765,53	3.237,62	165.990,50	
<b>Gesamt</b>	<b>0,00</b>	<b>0,00</b>	<b>0,00</b>	<b>3.100,00</b>	<b>39.987,35</b>	<b>0,00</b>	<b>359.616,24</b>	<b>10.261,04</b>	<b>412.964,63</b>	
<b>Sachsen</b>										
Landesverband	0,00	34.388,53	821.471,38	7.626,12	6.957,49	0,00	1.060.814,27	6.300,79	1.937.558,58	
nachgeordnete Gebietsverbände	0,00	4.416,60	0,00	186.350,91	660.347,17	0,00	1.144.213,33	630,69	1.995.958,70	
<b>Gesamt</b>	<b>0,00</b>	<b>38.805,13</b>	<b>821.471,38</b>	<b>193.977,03</b>	<b>667.304,66</b>	<b>0,00</b>	<b>2.205.027,60</b>	<b>6.931,48</b>	<b>3.933.517,28</b>	
<b>Sachsen-Anhalt</b>										
Landesverband	0,00	9,02	30.700,00	75.903,03	7.481,94	0,00	1.313.975,03	1.759,12	1.429.828,14	
nachgeordnete Gebietsverbände	0,00	1.663,21	0,00	3.535,00	762.100,48	0,00	171.752,21	964,18	940.015,08	
<b>Gesamt</b>	<b>0,00</b>	<b>1.672,23</b>	<b>30.700,00</b>	<b>79.438,03</b>	<b>769.582,42</b>	<b>0,00</b>	<b>1.485.727,24</b>	<b>2.723,30</b>	<b>2.369.843,22</b>	

## Vermögensbilanz gemäß § 24 Abs. 6 PartG (Fortsetzung)

Besitzposten	A. Anlagevermögen					B. Umlaufvermögen				C. Gesamt- besitzposten (Summe aus A und B)
	I. Sachanlagen		II. Finanzanlagen			I. Forderungen an Gliederungen	II. Forderungen aus der staatlichen Teilfinan- zierung	III. Geldbestände	IV. sonstige Vermögens- gegenstände	
	1.	2.	1.	2.	sonstige Finanzanlagen					
	Haus- und Grund- vermögen	Geschäfts- stellen ausstattung	Beteiligungen an Unternehmen	sonstige Finanzanlagen						
	€	€	€	€	€	€	€	€	€	€
<b>Schleswig-Holstein</b>										
Landesverband	0,00	0,00	0,00	6.120,00		10.272,59	0,00	184.463,13	734,66	201.590,38
nachgeordnete Gebietsverbände	0,00	0,00	0,00	2.600,00		9.366,34	0,00	226.335,37	633,43	238.935,14
<b>Gesamt</b>	<b>0,00</b>	<b>0,00</b>	<b>0,00</b>	<b>8.720,00</b>		<b>19.638,93</b>	<b>0,00</b>	<b>410.798,50</b>	<b>1.368,09</b>	<b>440.525,52</b>
<b>Thüringen</b>										
Landesverband	0,00	11.410,92	30.701,00	56.135,65		120.114,38	0,00	526.699,70	1.236,07	746.297,72
nachgeordnete Gebietsverbände	0,00	4.867,86	0,00	4.308,56		1.997,35	0,00	603.096,70	1.074,58	615.345,05
<b>Gesamt</b>	<b>0,00</b>	<b>16.278,78</b>	<b>30.701,00</b>	<b>60.444,21</b>		<b>122.111,73</b>	<b>0,00</b>	<b>1.129.796,40</b>	<b>2.310,65</b>	<b>1.361.642,77</b>
Summe Bundesverband	4.847.824,73	580.610,67	2.946.461,50	1.001.975,49		78.142,10	1.671.158,89	8.629.969,74	1.405.293,97	21.161.437,09
Summe Landesverbände	0,00	186.005,49	1.870.623,86	451.508,17		429.555,34	8.719,50	10.195.659,21	229.477,88	13.371.549,45
Summe nachgeordnete Gebietsverbände	0,00	12.378,13	0,00	294.713,94		3.013.140,43	0,00	7.941.629,47	153.654,73	11.415.516,70
<b>Summe Gesamtpartei</b>	<b>4.847.824,73</b>	<b>778.994,29</b>	<b>4.817.085,36</b>	<b>1.748.197,60</b>		<b>3.520.837,87</b>	<b>1.679.878,39</b>	<b>26.767.258,42</b>	<b>1.788.426,58</b>	<b>45.948.503,24</b>

DIE LINKE 2021

## Vermögensbilanz gemäß § 24 Abs. 6 PartG (Fortsetzung)

Schuldposten	A. Rückstellungen		B. Verbindlichkeiten					C. Gesamte Schuldposten (Summe aus A und B)	Reinvermögen (positiv oder negativ)
	I. Pensions- ver- pflichtungen	II. sonstige Rück- stellungen	I. Verbind- lichkeiten gegenüber Gliederungen	II. Rückzahlungs- verpflichtungen aus der staatlichen Teilfinanzierung	III. Verbind- lichkeiten gegenüber Kredit- instituten	IV. Verbind- lichkeiten gegenüber sonstigen Darlehens- gebern	V. sonstige Verbind- lich- keiten		
	€	€	€	€	€	€	€	€	€
<b>Bundesverband</b>	0,00	222.500,00	3.353,60	0,00	405,87	0,00	299.994,69	526.254,16	20.635.182,93
<b>Baden-Württemberg</b>									
Landesverband	0,00	31.396,62	30.081,84	0,00	0,00	0,00	4.152,53	65.630,99	357.381,30
nachgeordnete									
Gebietsverbände	0,00	0,00	4.391,00	0,00	0,00	0,00	3.438,30	7.828,30	63.961,95
<b>Gesamt</b>	<b>0,00</b>	<b>31.396,62</b>	<b>34.472,84</b>	<b>0,00</b>	<b>0,00</b>	<b>0,00</b>	<b>7.590,83</b>	<b>73.460,29</b>	<b>421.343,25</b>
<b>Bayern</b>									
Landesverband	0,00	262,00	89.182,53	0,00	0,00	0,00	5.653,36	95.097,89	743.810,95
nachgeordnete									
Gebietsverbände	0,00	0,00	24.910,14	0,00	0,00	0,00	8.832,95	33.743,09	607.672,05
<b>Gesamt</b>	<b>0,00</b>	<b>262,00</b>	<b>114.092,67</b>	<b>0,00</b>	<b>0,00</b>	<b>0,00</b>	<b>14.486,31</b>	<b>128.840,98</b>	<b>1.351.483,00</b>
<b>Berlin</b>									
Landesverband	0,00	5.356,68	1.218.754,10	0,00	0,00	0,00	84.379,39	1.308.490,17	1.197.735,06
nachgeordnete									
Gebietsverbände	0,00	0,00	52.923,29	0,00	0,00	0,00	9.465,03	62.388,32	1.579.165,53
<b>Gesamt</b>	<b>0,00</b>	<b>5.356,68</b>	<b>1.271.677,39</b>	<b>0,00</b>	<b>0,00</b>	<b>0,00</b>	<b>93.844,42</b>	<b>1.370.878,49</b>	<b>2.776.900,59</b>
<b>Brandenburg</b>									
Landesverband	0,00	24.886,35	341,23	0,00	0,00	0,00	19.785,27	45.012,85	1.916.096,13
nachgeordnete									
Gebietsverbände	0,00	0,00	233,77	0,00	0,00	0,00	6.142,26	6.376,03	1.356.143,87
<b>Gesamt</b>	<b>0,00</b>	<b>24.886,35</b>	<b>575,00</b>	<b>0,00</b>	<b>0,00</b>	<b>0,00</b>	<b>25.927,53</b>	<b>51.388,88</b>	<b>3.272.240,00</b>
<b>Bremen</b>									
Landesverband	0,00	395,00	11.758,94	0,00	0,00	0,00	2.064,72	14.218,66	188.105,19
nachgeordnete									
Gebietsverbände	0,00	0,00	0,00	0,00	0,00	0,00	0,00	0,00	17.713,85
<b>Gesamt</b>	<b>0,00</b>	<b>395,00</b>	<b>11.758,94</b>	<b>0,00</b>	<b>0,00</b>	<b>0,00</b>	<b>2.064,72</b>	<b>14.218,66</b>	<b>205.819,04</b>

## Vermögensbilanz gemäß § 24 Abs. 6 PartG (Fortsetzung)

Schuldposten	A. Rückstellungen		B. Verbindlichkeiten					C. Gesamte Schuldposten (Summe aus A und B)	Reinvermögen (positiv oder negativ)
	I. Pensions- ver- pflichtungen	II. sonstige Rück- stellungen	I. Verbind- lichkeiten gegenüber Gliederungen	II. Rückzahlungs- verpflichtungen aus der staatlichen Teilfinanzierung	III. Verbind- lichkeiten gegenüber Kredit- instituten	IV. Verbind- lichkeiten gegenüber sonstigen Darlehens- gebern	V. sonstige Verbind- lich- keiten		
	€	€	€	€	€	€	€	€	€
<b>Hamburg</b>									
Landesverband	0,00	9.144,89	3.372,71	0,00	0,00	0,00	6.240,34	18.757,94	85.968,64
nachgeordnete Gebietsverbände	0,00	0,00	3.031,77	0,00	0,00	0,00	785,40	3.817,17	380.905,28
<b>Gesamt</b>	<b>0,00</b>	<b>9.144,89</b>	<b>6.404,48</b>	<b>0,00</b>	<b>0,00</b>	<b>0,00</b>	<b>7.025,74</b>	<b>22.575,11</b>	<b>466.873,92</b>
<b>Hessen</b>									
Landesverband	0,00	0,00	6.754,71	0,00	0,00	0,00	10.568,54	17.323,25	356.154,25
nachgeordnete Gebietsverbände	0,00	0,00	35.043,83	0,00	0,00	0,00	2.435,81	37.479,64	472.122,78
<b>Gesamt</b>	<b>0,00</b>	<b>0,00</b>	<b>41.798,54</b>	<b>0,00</b>	<b>0,00</b>	<b>0,00</b>	<b>13.004,35</b>	<b>54.802,89</b>	<b>828.277,03</b>
<b>Meckl.-Vorpommern</b>									
Landesverband	0,00	0,00	17.881,42	0,00	0,00	0,00	1.678,05	19.559,47	781.177,61
nachgeordnete Gebietsverbände	0,00	0,00	2.121,24	0,00	0,00	0,00	0,00	2.121,24	479.705,13
<b>Gesamt</b>	<b>0,00</b>	<b>0,00</b>	<b>20.002,66</b>	<b>0,00</b>	<b>0,00</b>	<b>0,00</b>	<b>1.678,05</b>	<b>21.680,71</b>	<b>1.260.882,74</b>
<b>Niedersachsen</b>									
Landesverband	0,00	0,00	76.551,38	0,00	0,00	0,00	3.418,75	79.970,13	33.909,51
nachgeordnete Gebietsverbände	0,00	0,00	8.430,06	0,00	0,00	0,00	6.102,74	14.532,80	447.214,02
<b>Gesamt</b>	<b>0,00</b>	<b>0,00</b>	<b>84.981,44</b>	<b>0,00</b>	<b>0,00</b>	<b>0,00</b>	<b>9.521,49</b>	<b>94.502,93</b>	<b>481.123,53</b>
<b>Nordrhein-Westfalen</b>									
Landesverband	0,00	26.661,35	96.740,42	0,00	456,07	0,00	65.048,65	188.906,49	1.040.893,40
nachgeordnete Gebietsverbände	0,00	120,00	130.352,56	0,00	0,00	0,00	8.673,04	139.145,60	1.507.371,47
<b>Gesamt</b>	<b>0,00</b>	<b>26.781,35</b>	<b>227.092,98</b>	<b>0,00</b>	<b>456,07</b>	<b>0,00</b>	<b>73.721,69</b>	<b>328.052,09</b>	<b>2.548.264,87</b>

DIE LINKE 2021

## Vermögensbilanz gemäß § 24 Abs. 6 PartG (Fortsetzung)

Schuldposten	A. Rückstellungen		B. Verbindlichkeiten					C. Gesamte Schuldposten (Summe aus A und B)	Reinvermögen (positiv oder negativ)
	I. Pensions- ver- pflichtungen	II. sonstige Rück- stellungen	I. Verbind- lichkeiten gegenüber Gliederungen	II. Rückzahlungs- verpflichtungen aus der staatlichen Teilfinanzierung	III. Verbind- lichkeiten gegenüber Kredit- instituten	IV. Verbind- lichkeiten gegenüber sonstigen Darlehens- gebern	V. sonstige Verbind- lich- keiten		
	€	€	€	€	€	€	€	€	€
<b>Rheinland-Pfalz</b>									
Landesverband	0,00	0,00	43.590,67	0,00	0,00	0,00	2.095,66	45.686,33	209.414,29
nachgeordnete									
Gebietsverbände	0,00	0,00	24.762,55	0,00	0,00	0,00	3.210,32	27.972,87	211.890,24
<b>Gesamt</b>	<b>0,00</b>	<b>0,00</b>	<b>68.353,22</b>	<b>0,00</b>	<b>0,00</b>	<b>0,00</b>	<b>5.305,98</b>	<b>73.659,20</b>	<b>421.304,53</b>
<b>Saarland</b>									
Landesverband	0,00	3.000,00	40.266,96	0,00	0,00	0,00	4.676,29	47.943,25	199.030,88
nachgeordnete									
Gebietsverbände	0,00	0,00	0,00	0,00	0,00	0,00	1.073,54	1.073,54	164.916,96
<b>Gesamt</b>	<b>0,00</b>	<b>3.000,00</b>	<b>40.266,96</b>	<b>0,00</b>	<b>0,00</b>	<b>0,00</b>	<b>5.749,83</b>	<b>49.016,79</b>	<b>363.947,84</b>
<b>Sachsen</b>									
Landesverband	0,00	0,00	662.204,13	0,00	0,00	0,00	13.364,50	675.568,63	1.261.989,95
nachgeordnete									
Gebietsverbände	0,00	0,00	9.886,74	0,00	0,00	0,00	42,39	9.929,13	1.986.029,57
<b>Gesamt</b>	<b>0,00</b>	<b>0,00</b>	<b>672.090,87</b>	<b>0,00</b>	<b>0,00</b>	<b>0,00</b>	<b>13.406,89</b>	<b>685.497,76</b>	<b>3.248.019,52</b>
<b>Sachsen-Anhalt</b>									
Landesverband	0,00	0,00	775.267,29	0,00	0,00	0,00	3.004,82	778.272,11	651.556,03
nachgeordnete									
Gebietsverbände	0,00	0,00	6.231,94	0,00	0,00	0,00	1.040,00	7.271,94	932.743,14
<b>Gesamt</b>	<b>0,00</b>	<b>0,00</b>	<b>781.499,23</b>	<b>0,00</b>	<b>0,00</b>	<b>0,00</b>	<b>4.044,82</b>	<b>785.544,05</b>	<b>1.584.299,17</b>
<b>Schleswig-Holstein</b>									
Landesverband	0,00	0,00	9.126,86	0,00	0,00	0,00	15.755,42	24.882,28	176.708,10
nachgeordnete	0,00	0,00	10.960,09	0,00	0,00	0,00	3.253,14	14.213,23	224.721,91
Gebietsverbände	0,00	0,00	20.086,95	0,00	0,00	0,00	19.008,56	39.095,51	401.430,01
<b>Gesamt</b>	<b>0,00</b>	<b>0,00</b>	<b>20.086,95</b>	<b>0,00</b>	<b>0,00</b>	<b>0,00</b>	<b>19.008,56</b>	<b>39.095,51</b>	<b>401.430,01</b>

## Vermögensbilanz gemäß § 24 Abs. 6 PartG (Fortsetzung)

Schuldposten	A. Rückstellungen		B. Verbindlichkeiten					C. Gesamte Schuldposten (Summe aus A und B)	Reinvermögen (positiv oder negativ)
	I. Pensions- ver- pflichtungen	II. sonstige Rück- stellungen	I. Verbind- lichkeiten gegenüber Gliederungen	II. Rückzahlungs- verpflichtungen aus der staatlichen Teilfinanzierung	III. Verbind- lichkeiten gegenüber Kredit- instituten	IV. Verbind- lichkeiten gegenüber sonstigen Darlehens- gebern	V. sonstige Verbind- lich- keiten		
	€	€	€	€	€	€	€	€	€
<b>Thüringen</b>									
Landesverband	0,00	7.400,00	1.997,35	0,00	0,00	0,00	4.393,80	13.791,15	732.506,57
nachgeordnete									
Gebietsverbände	0,00	0,00	120.332,75	0,00	0,00	0,00	5.685,65	126.018,40	489.326,65
<b>Gesamt</b>	<b>0,00</b>	<b>7.400,00</b>	<b>122.330,10</b>	<b>0,00</b>	<b>0,00</b>	<b>0,00</b>	<b>10.079,45</b>	<b>139.809,55</b>	<b>1.221.833,22</b>
Summe Bundesverband	0,00	222.500,00	3.353,60	0,00	405,87	0,00	299.994,69	526.254,16	20.635.182,93
Summe Landesverbände	0,00	108.502,89	3.083.872,54	0,00	456,07	0,00	246.280,09	3.439.111,59	9.932.437,86
Summe nachgeordnete									
Gebietsverbände	0,00	120,00	433.611,73	0,00	0,00	0,00	60.180,57	493.912,30	10.921.604,40
<b>Summe Gesamtpartei</b>	<b>0,00</b>	<b>331.122,89</b>	<b>3.520.837,87</b>	<b>0,00</b>	<b>861,94</b>	<b>0,00</b>	<b>606.455,35</b>	<b>4.459.278,05</b>	<b>41.489.225,19</b>



DIE LINKE 2021

**Gesonderte Ausweise und Erläuterungen****A. Zuwendungen (eingezahlte Mitglieds- und Mandatsträgerbeiträge  
oder rechtmäßig erlangte Spenden) natürlicher Personen  
(§ 24 Abs. 8 i.V.m. § 18 Abs. 3 Satz 1 Nr. 3 PartG)**

Summe der Zuwendungen natürlicher Personen  
(Einnahmenrechnung, Spalte 1 + Spalte 2 + Spalte 3) 19.512.414,68 EUR

abzüglich  
nicht zweifelsfrei zuzuordnender Zuwendungen 70.834,94 EUR

abzüglich  
Spenden mittels Bargeld, die den Betrag von  
1.000 EUR übersteigen (§ 25 Abs. 1 Satz 2 PartG) 4.106,12 EUR

abzüglich  
Summe der Zuwendungen natürlicher Personen,  
soweit sie den Betrag von 3.300 EUR übersteigen 3.690.844,73 EUR

abzüglich  
in früheren Rechenschaftsberichten  
zu Unrecht ausgewiesener Zuwendungen 0,00 EUR

---

Summe der Zuwendungen natürlicher Personen  
im Sinne von § 18 Abs. 3 Satz 1 Nr. 3 PartG **15.746.628,89 EUR**

---

---

**B. Ausweis der Spenden, Mitgliedsbeiträge und Mandatsträgerbeiträge an die Partei oder einen oder mehrere ihrer Gebietsverbände, deren Gesamtwert im Rechnungsjahr 10.000 EUR übersteigt (§ 25 Abs. 3 PartG)**

Name, Vorname	Adresse	Betrag (EUR)
Achelwilm, Doris	Doventorstr. 2-4 28195 Bremen	19.833,82
Akbulut, Gökay	Platz der Republik 1 11011 Berlin	21.403,00
Bartsch, Dietmar	Platz der Republik 1 11011 Berlin	21.770,00
Beier, Patrick	Jürgen-Fuchs-Str. 1 99096 Erfurt	10.760,00
Bernhard, Claudia	Contrescarpe 72 28195 Bremen	19.680,00
Beutin, Lorenz Gösta	Platz der Republik 1 11011 Berlin	20.260,20
Bilay, Sascha	Jürgen-Fuchs-Str. 1 99096 Erfurt	14.331,00
Birkwald, Matthias W.	Platz der Republik 1 11011 Berlin	26.177,40
Blechtschmidt, André	Jürgen-Fuchs-Str. 1 99096 Erfurt	14.441,30
Block, Marlen	Alter Markt 1 14467 Potsdam	13.764,00
Bluhm-Förster, Heidrun	Platz der Republik 1 11011 Berlin	17.910,00
Boeddinghaus, Sabine	Rathausmarkt 1 20095 Hamburg	13.178,00
Böhm, Christiane	Schloßplatz 1-3 65183 Wiesbaden	16.640,00
Böhme, Marco	Demmeringstr. 32 04177 Leipzig	14.049,75
Brandt, Michel	Platz der Republik 1 11011 Berlin	24.156,30

DIE LINKE 2021

<b>Name, Vorname</b>	<b>Adresse</b>	<b>Betrag (EUR)</b>
Breitenbach, Elke	Niederkirchnerstr. 5 10117 Berlin	16.571,17
Brünler, Nico	Bernhard-von-Lindenau-Platz 1 01067 Dresden	15.999,85
Buchheim, Christina	Domplatz 6-9 39104 Magdeburg	18.906,00
Buchholz, Christine	Platz der Republik 1 11011 Berlin	16.593,20
Buddeberg, Sarah	Bernhard-von-Lindenau-Platz 1 01067 Dresden	21.118,00
Bull-Bischoff, Birke	Platz der Republik 1 11011 Berlin	19.844,20
Buszewski, Veronika	Friedrich-Ebert-Platz 2 44523 Herne	11.662,50
Büttner, Andreas	Alter Markt 1 14467 Potsdam	11.394,00
Celik, Deniz	Rathausmarkt 1 20095 Hamburg	11.678,00
Cezanne, Jörg	Platz der Republik 1 11011 Berlin	21.058,08
Christoph, Wenke	Oranienstr. 106 10969 Berlin	12.100,00
Dagdelen, Sevim	Platz der Republik 1 11011 Berlin	23.196,00
Dannenberg, Kathrin	Alter Markt 1 14467 Potsdam	14.648,00
De Masi, Fabio	Platz der Republik 1 11011 Berlin	15.663,20
Dehm-Desoi, Jörg-Diether	Platz der Republik 1 11011 Berlin	27.721,30
Demirel, Özlem Alev	Derendorfer Str. 74 40479 Düsseldorf	19.565,00
Detjen, Ulrike	Venloer Str. 419-421 50825 Köln	12.357,00
Dittes, Steffen	Marktstr. 17 99423 Weimar	20.406,00

<b>Name, Vorname</b>	<b>Adresse</b>	<b>Betrag (EUR)</b>
Domres, Thomas	Alter Markt 1 14467 Potsdam	20.733,08
Domscheit-Berg, Anke	Platz der Republik 1 11011 Berlin	19.385,00
Eger, Cordula	Jürgen-Fuchs-Str. 1 99096 Erfurt	10.081,00
Ehlers, Anke	Schloßstr. 90 22041 Hamburg	13.289,00
Eisenreich, Kerstin	Domplatz 6-9 39104 Magdeburg	17.760,00
Engel, Kati	Jürgen-Fuchs-Str. 1 99096 Erfurt	10.326,00
Ernst, Cornelia	Großenhainer Str. 93 01127 Dresden	24.870,00
Ernst, Klaus Friedrich	Platz der Republik 1 11011 Berlin	23.636,00
Feierabend, Ines	Werner-Seelenbinder-Str. 6 99096 Erfurt	15.534,00
Feiks, Antje	Bernhard-von-Lindenau-Platz 1 01067 Dresden	14.713,28
Felstehausen, Torsten	Schloßplatz 1-3 65183 Wiesbaden	13.096,00
Ferschl, Susanne	Platz der Republik 1 11011 Berlin	25.546,00
Fischer, Alexander	Oranienstr. 106 10969 Berlin	11.982,00
Fortunato, Bettina	Alter Markt 1 14467 Potsdam	16.740,00
Freihold, Brigitte	Platz der Republik 1 11011 Berlin	13.078,40
Freye, Wolfgang	Kronprinzenstr. 35 45128 Essen	11.774,00
Gabelmann, Sylvia	Platz der Republik 1 11011 Berlin	18.125,00
Gallert, Wulf	Domplatz 6-9 39104 Magdeburg	24.975,73

DIE LINKE 2021

Name, Vorname	Adresse	Betrag (EUR)
Gatzemeier, Martin	Ebertstr. 11 45879 Gelsenkirchen	11.169,44
Gebhardt, Rico	Bernhard-von-Lindenau-Platz 1 01067 Dresden	24.220,44
Gebhardt, Stefan	Domplatz 6-9 39104 Magdeburg	26.746,00
Gleichmann, Markus	Jürgen-Fuchs-Str. 1 99096 Erfurt	11.012,00
Görke, Christian	Platz der Republik 1 11011 Berlin	14.826,00
Gohlke, Nicole	Platz der Republik 1 11011 Berlin	25.417,80
Gorskih, Anna	Bernhard-von-Lindenau-Platz 1 01067 Dresden	14.727,85
Grunst, Michael	Möllendorffstr. 6 10367 Berlin	10.462,21
Güngör, Lena Saniye	Jürgen-Fuchs-Str. 1 99096 Erfurt	10.662,00
Gysi, Gregor	Platz der Republik 1 11011 Berlin	16.907,00
Hänsel, Heike	Platz der Republik 1 11011 Berlin	17.867,20
Hahn, André	Platz der Republik 1 11011 Berlin	16.911,00
Hande, Ronald	Jürgen-Fuchs-Str. 1 99096 Erfurt	10.366,00
Heesen, Julia	Werner-Seelenbinder-Str. 7 99096 Erfurt	16.071,68
Heiß, Kristin	Domplatz 6-9 39104 Magdeburg	10.106,00
Helm, Anne	Niederkirchnerstr. 5 10111 Berlin	12.738,00
Henke, Guido	Domplatz 6-9 39104 Magdeburg	16.810,43
Hennig-Wellso, Susanne	Platz der Republik 1 11011 Berlin	15.498,80

<b>Name, Vorname</b>	<b>Adresse</b>	<b>Betrag (EUR)</b>
Heuer, Jens-Peter	Niederkirchnerstr. 5 10117 Berlin	11.686,00
Hildebrandt, Doreen	Domplatz 6-9 39104 Magdeburg	13.446,00
Hoff, Benjamin-Immanuel	Johannesstr. 19 99084 Erfurt	22.030,00
Hoffmann, Helmut	Erich-Weinert-Str. 84 10439 Berlin	10.547,59
Hohmann, Monika	Domplatz 6-9 39104 Magdeburg	14.916,00
Höhn, Matthias	Platz der Republik 1 11011 Berlin	19.053,00
Holter, Helmut	Werner-Seelenbinder-Str. 7 99096 Erfurt	19.711,00
Hunko, Andrej	Platz der Republik 1 11011 Berlin	27.723,80
Jahnke, Inge	Kalenbarg 32 22549 Hamburg	10.658,00
Janßen, Nelson	Am Markt 20 28195 Bremen	13.970,00
Jelpke, Ulla	Platz der Republik 1 11011 Berlin	20.642,00
Johlige, Andrea	Alter Markt 1 14467 Potsdam	13.714,00
Kalich, Ralf	Jürgen-Fuchs-Str. 1 99096 Erfurt	11.886,00
Karawanskij, Susanna	Werner-Seelenbinder-Str. 8 99096 Erfurt	19.864,65
Kassner, Kerstin	Platz der Republik 1 11011 Berlin	18.153,20
Kerekes, Daniel	Dittmarstr. 4 45144 Essen	11.537,25
Kessler, Achim	Platz der Republik 1 11011 Berlin	12.801,50
Kipping, Katja	Platz der Republik 1 11011 Berlin	33.597,00

DIE LINKE 2021

<b>Name, Vorname</b>	<b>Adresse</b>	<b>Betrag (EUR)</b>
Kittler, Regina	Niederkirchnerstr. 5 10111 Berlin	10.015,60
Klara, Helmtraut	Tegernseestr. 17 12527 Berlin	56.000,00
Klepsch, Annekatrin	Königstr. 15 01097 Dresden	10.310,00
Köditz, Kerstin	Bernhard-von-Lindenau-Platz 1 01067 Dresden	14.466,00
König-Preuss, Katharina	Jürgen-Fuchs-Str. 1 99096 Erfurt	10.560,00
Kohn, Rolf	Kaiserwall 52 45657 Recklinghausen	13.930,00
Koplin, Torsten	Lennéstr. 1 19053 Schwerin	12.040,00
Korschewsky, Knut	Jürgen-Fuchs-Str. 1 99096 Erfurt	10.030,00
Korte, Jan	Platz der Republik 1 11011 Berlin	20.103,20
Krellmann, Jutta	Platz der Republik 1 11011 Berlin	28.703,20
Kretschmer, Ronny	Alter Markt 1 14467 Potsdam	15.778,33
Kröger, Eva-Maria	Lennéstr. 1 19053 Schwerin	13.210,00
Krückels, Malte	Regierungsstr. 73 99084 Erfurt	16.812,00
Kula, Elisabeth	Schloßplatz 1-3 65183 Wiesbaden	16.116,00
Lange, Hendrik	Domplatz 6-9 39104 Magdeburg	17.025,00
Lay, Caren Nicole	Platz der Republik 1 11011 Berlin	24.679,86
Lederer, Klaus	Brunnenstr. 188-190 10119 Berlin	18.960,54
Leidig, Sabine	Platz der Republik 1 11011 Berlin	23.451,77

<b>Name, Vorname</b>	<b>Adresse</b>	<b>Betrag (EUR)</b>
Lenkert, Ralph	Platz der Republik 1 11011 Berlin	26.609,61
Leonidakis, Sofia	Am Markt 20 28195 Bremen	14.346,30
Liebich, Stefan	Platz der Republik 1 11011 Berlin	14.218,50
Lippmann, Thomas	Domplatz 6-9 39104 Magdeburg	16.588,00
Lötzsch, Gesine	Platz der Republik 1 11011 Berlin	21.107,00
Lukasch, Ute	Jürgen-Fuchs-Str. 1 99096 Erfurt	10.705,00
Lukin, Gudrun	Jürgen-Fuchs-Str. 1 99096 Erfurt	10.206,00
Lutze, Thomas	Platz der Republik 1 11011 Berlin	17.278,52
Maurer, Katja	Jürgen-Fuchs-Str. 1 99096 Erfurt	12.006,00
Meiser, Pascal	Platz der Republik 1 11011 Berlin	23.627,00
Mertsching, Antonia	Bernhard-von-Lindenau-Platz 1 01067 Dresden	17.481,63
Michels, Martina	Unter den Linden 50 10117 Berlin	20.830,00
Mirbach, Michael	Serrahnstr. 1 21029 Hamburg	15.168,00
Mitteldorf, Katja	Jürgen-Fuchs-Str. 1 99096 Erfurt	10.668,00
Möhring, Cornelia	Platz der Republik 1 11011 Berlin	27.021,00
Mohamed Ali, Amira	Platz der Republik 1 11011 Berlin	25.873,20
Movassat, Niema	Platz der Republik 1 11011 Berlin	18.563,50
Müller, Anja	Jürgen-Fuchs-Str. 1 99096 Erfurt	11.100,81



DIE LINKE 2021

Name, Vorname	Adresse	Betrag (EUR)
Müller, Norbert	Platz der Republik 1 11011 Berlin	14.682,95
Nagel, Juliane	Bernhard-von-Lindenau-Platz 1 01067 Dresden	14.250,00
Nastic, Zaklin	Platz der Republik 1 11011 Berlin	17.433,80
Neu, Alexander	Platz der Republik 1 11011 Berlin	21.643,20
Neuhaus-Wartenberg, Luise	Bernhard-von-Lindenau-Platz 1 01067 Dresden	19.804,80
Nord, Thomas	Platz der Republik 1 11011 Berlin	16.615,30
Oldenburg, Simone	Lennéstr. 1 19053 Schwerin	14.520,00
Özdemir, Cansu	Serrahnstr. 1 21029 Hamburg	14.071,00
Pau, Petra	Platz der Republik 1 11011 Berlin	32.698,12
Pellmann, Sören	Platz der Republik 1 11011 Berlin	45.086,00
Perli, Victor	Platz der Republik 1 11011 Berlin	30.838,20
Pflüger, Tobias	Platz der Republik 1 11011 Berlin	18.006,00
Plötner, Ralf	Jürgen-Fuchs-Str. 1 99096 Erfurt	13.954,00
Pohl, Karin	Xantener Str. 44 47441 Moers	12.061,04
Pommer, Birgit	Jürgen-Fuchs-Str. 1 99096 Erfurt	23.582,00
Quade, Henriette	Domplatz 6-9 39104 Magdeburg	16.010,00
Ramelow, Bodo	Johannesstr. 49 99084 Erfurt	24.056,00
Reinhardt, Daniel	Jürgen-Fuchs-Str. 1 99096 Erfurt	11.611,00

<b>Name, Vorname</b>	<b>Adresse</b>	<b>Betrag (EUR)</b>
Remmers, Ingrid	Platz der Republik 1 11011 Berlin	11.425,00
Renner, Martina	Platz der Republik 1 11011 Berlin	18.773,00
Riexinger, Bernd	Platz der Republik 1 11011 Berlin	29.503,00
Ronneburg, Kristian	Niederkirchnerstr. 5 10111 Berlin	10.160,40
Schaft, Christian	Jürgen-Fuchs-Str. 1 99096 Erfurt	10.442,29
Schalauske, Jan	Schlossplatz 1-3 65183 Wiesbaden	16.858,00
Schaper, Susanne	Bernhard-von-Lindenau-Platz 1 01067 Dresden	15.294,00
Schatz, Carsten	Niederkirchnerstr. 5 10111 Berlin	14.542,70
Schaus, Hermann	Schlossplatz 1-3 65183 Wiesbaden	12.653,00
Scheel, Sebastian	Württembergische Str. 6 10707 Berlin	17.135,00
Scheuch-Paschkewitz, Heidemarie	Schlossplatz 1-3 65183 Wiesbaden	12.496,00
Schirdewan, Martin Simon	Goseriede 8 30159 Hannover	18.040,00
Schmidt, Manuela	Niederkirchnerstr. 5 10111 Berlin	13.156,20
Scholz, Helmut	Unter den Linden 50 10117 Berlin	17.676,00
Schrader, Niklas	Niederkirchnerstr. 5 10111 Berlin	10.308,40
Schreiber, Eva	Platz der Republik 1 11011 Berlin	18.713,20
Schubert, Andreas	Jürgen-Fuchs-Str. 1 99096 Erfurt	11.198,00
Schubert, Katina	Niederkirchnerstr. 5 10111 Berlin	10.896,67

DIE LINKE 2021

Name, Vorname	Adresse	Betrag (EUR)
Schüller, Titus	Rathausplatz 2 90403 Nürnberg	10.127,00
Schultz, Torben	Friedrich-Ebert-Str. 218 41236 Mönchengladbach	20.543,10
Schultze, Mirko	Bernhard-von-Lindenau-Platz 1 01067 Dresden	18.822,00
Schulze, Tobias	Niederkirchnerstr. 5 10111 Berlin	10.196,20
Schwenke, Mignon	Lennéstr. 1 19053 Schwerin	12.071,00
Seidel, Katrin	Niederkirchnerstr. 5 10111 Berlin	11.603,68
Sitte, Petra	Platz der Republik 1 11011 Berlin	28.670,00
Sodann, Franz	Mariannenstr. 101 04315 Leipzig	10.158,00
Sommer, Helin Evrim	Platz der Republik 1 11011 Berlin	17.651,30
Sönmez, Saadet	Schlossplatz 1-3 65183 Wiesbaden	15.570,00
Spaniol, Barbara	Franz-Josef-Röder-Str. 7 66119 Saarbrücken	13.330,00
Stange, Karola	Jürgen-Fuchs-Str. 1 99096 Erfurt	11.802,00
Steinke, Kersten	Platz der Republik 1 11011 Berlin	18.506,20
Straetmanns, Friedrich	Platz der Republik 1 11011 Berlin	21.767,20
Sudmann, Heike	Rathausmarkt 1 20095 Hamburg	12.768,00
Tackmann, Kirsten	Platz der Republik 1 11011 Berlin	19.802,44
Tändler-Walenta, Marika	Bernhard-von-Lindenau-Platz 1 01067 Dresden	14.504,00
Tatti, Jessica	Platz der Republik 1 11011 Berlin	28.953,16

<b>Name, Vorname</b>	<b>Adresse</b>	<b>Betrag (EUR)</b>
Tegeler, Maja	Am Markt 20 28195 Bremen	11.706,00
Tietze, Daniel	Oranienstr. 106 10969 Berlin	10.778,00
Tokyürek, Güldane	Rathausplatz 1 50667 Köln	12.186,00
Troost, Axel	Platz der Republik 1 11011 Berlin	13.312,40
Ulrich, Alexander	Platz der Republik 1 11011 Berlin	19.210,00
Vandré, Isabelle	Alter Markt 1 14467 Potsdam	14.225,00
Vogler, Kathrin	Platz der Republik 1 11011 Berlin	26.884,00
Vogt, Kristina	Zweite Schlachtpforte 3 28195 Bremen	19.986,00
von Angern, Eva	Domplatz 6-9 39104 Magdeburg	29.090,00
Wagenknecht, Sahra	Platz der Republik 1 11011 Berlin	25.482,00
Wagner, Andreas	Platz der Republik 1 11011 Berlin	18.368,20
Walter, Sebastian	Alter Markt 1 14467 Potsdam	21.932,00
Weil, Torsten	Werner-Seelenbinder-Str. 8 99096 Erfurt	21.035,00
Weinberg, Harald	Platz der Republik 1 11011 Berlin	19.968,50
Weltzien, Philipp	Jürgen-Fuchs-Str. 1 99096 Erfurt	10.626,00
Weretecki, Manfred	Redderweg 7 59581 Warstein	10.044,60
Werner, Heike	Poststr. 7 99610 Sömmerda	21.260,00
Werner, Katrin	Platz der Republik 1 11011 Berlin	13.500,00

DIE LINKE 2021

Name, Vorname	Adresse	Betrag (EUR)
Westberg, Maria	Burchardstr. 21 20095 Hamburg	10.126,65
Wilken, Ulrich	Schlossplatz 1-3 65183 Wiesbaden	17.861,20
Wissler, Janine	Platz der Republik 1 11011 Berlin	31.120,00
Woop, Gerry	Brunnenstr. 48 10119 Berlin	12.020,94
Zdebel, Hubertus	Platz der Republik 1 11011 Berlin	25.493,20
Zillich, Steffen	Niederkirchnerstr. 5 10111 Berlin	14.338,40
Zimmermann, Pia-Beate	Platz der Republik 1 11011 Berlin	12.368,50
Zimmermann, Sabine	Platz der Republik 1 11011 Berlin	18.539,00
Zoschke, Dagmar	Domplatz 6-9 39104 Magdeburg	11.806,00

**C. Unternehmenstätigkeit (§ 19a Abs. 4 PartG)**

Ein entsprechender Ausweis entfällt.

**D. Anzahl der Mitglieder zum 31. Dezember des Rechnungsjahres  
(§ 24 Abs. 10 PartG)**

Am 31. Dezember des Rechnungsjahres waren 60.670 Personen Mitglieder der Partei DIE LINKE.

**E. Politischen Jugendorganisationen zweckgebunden zugewandte öffentliche Zuschüsse (§ 24 Abs. 12 PartG)**

Im Rechnungsjahr wurden der parteinahen politischen Jugendorganisation Linksjugend [solid]

- |                             |              |
|-----------------------------|--------------|
| – Kreisverband Dithmarschen | 972,57 EUR   |
| – Kreisverband Dortmund     | 1.233,88 EUR |
| – Kreisverband Lippe        | 271,32 EUR   |

öffentliche Zuschüsse zweckgebunden zugewendet. Diese sind gemäß § 24 Abs. 12 PartG bei der Einnahmen- und Ausgabenrechnung der Partei unberücksichtigt geblieben. Die Jugendorganisationen sind weder rechtlich noch organisatorisch Teil der Partei. Daher sind deren Einnahmen und Ausgaben sowie deren Vermögen insgesamt nicht im vorliegenden Rechenschaftsbericht enthalten.

**F. Erläuterungen****I. Erläuterungen zur Rechnungslegung allgemein**

Mit dem vorliegenden Rechenschaftsbericht für das Jahr 2021 gibt der Vorstand der Partei nach den Vorschriften des Gesetzes über die politischen Parteien (Parteiengesetz – PartG) in der Fassung der Bekanntmachung vom 31. Januar 1994 (BGBl. I, S. 149), zuletzt geändert durch Artikel 4 des Gesetzes vom 10. August 2021 (BGBl. I, S. 3436) wahrheitsgemäß und nach bestem Wissen und Gewissen öffentlich Rechenschaft über die Herkunft und die Verwendung der Mittel sowie über das Vermögen der Partei zum Ende des Kalenderjahres (Rechnungsjahres).

Dem Rechenschaftsbericht ist gemäß § 24 Abs. 9 PartG eine Zusammenfassung vorangestellt.

In den Rechenschaftsbericht der Gesamtpartei sind gemäß § 24 Abs. 3 Satz 1 PartG die Rechenschaftsberichte jeweils getrennt nach Bundesverband und Landesverband sowie die Rechenschaftsberichte der nachgeordneten Gebietsverbände je Landesverband aufgenommen worden. Die Landesverbände und die ihnen nachgeordneten Gebietsverbände haben gemäß § 24 Abs. 3 Satz 2 PartG ihren Rechenschaftsberichten eine lückenlose Aufstellung aller Zuwendungen je Zuwenderin und Zuwender mit Namen und Anschrift beigelegt. Der Bundesverband hat diese Aufstellung zur Ermittlung der jährlichen Gesamthöhe der Zuwendungen je Zuwenderin und Zuwender zusammengefasst.

Sach-, Werk- und Dienstleistungen, die der Partei DIE LINKE außerhalb eines Geschäftsbetriebes üblicherweise unentgeltlich zur Verfügung gestellt wurden, sind gemäß § 26 Abs. 4. Satz 2 PartG als Einnahmen unberücksichtigt geblieben.

DIE LINKE 2021

Von der in § 28 Abs. 1 PartG eingeräumten Möglichkeit, in der Vermögensbilanz allein Vermögensgegenstände mit einem Anschaffungswert von im Einzelfall mehr als 5.000,00 EUR (inklusive Umsatzsteuer) aufzuführen, ist Gebrauch gemacht worden.

Im Übrigen sind alle Einnahmen, Ausgaben und Vermögenswerte vollständig in den Rechenschaftsbericht aufgenommen.

Von der in § 28 Abs. 3 PartG Gliederungen unterhalb der Landesverbände eingeräumten Möglichkeit, Einnahmen und Ausgaben im Jahr des Zu- bzw. Abflusses zu verbuchen, auch wenn die jeweiligen Forderungen bzw. Verbindlichkeiten bereits im Vorjahr entstanden sind, ist Gebrauch gemacht worden.

Vermögensgegenstände sind gemäß § 28 Abs. 2 Satz 1 PartG mit den Anschaffungs- und Herstellungskosten, vermindert um planmäßige Abschreibungen, angesetzt worden. Im Bereich des Haus- und Grundvermögens sind gemäß § 28 Abs. 2 Satz 2 PartG keine planmäßigen Abschreibungen erfolgt.

Im Übrigen wurden die handelsrechtlichen Vorschriften über die Rechnungslegung, insbesondere zu Ansatz und Bewertung von Vermögensgegenständen, beachtet, soweit sie gemäß § 24 Abs. 2 PartG entsprechend gelten.

## II. Erläuterungen zur Vermögensbilanz

- |  |
|--|
| <p><b>1. Auflistung der Beteiligungen an Unternehmen nach § 24 Abs. 6 Nr. 1 A. II. 1 PartG sowie deren im Jahresabschluss aufgeführten unmittelbaren und mittelbaren Beteiligungen (§ 24 Abs. 7 Nr. 1 PartG)</b></p> |
|--|

## 1.1. Beteiligungen an Unternehmen nach § 24 Abs. 6 Nr. 1 A. II. 1 PartG

Name	Sitz	Anteil des Nominalkapitals	Höhe des Nominalkapitals	Höhe des Anteils am Kapital	Eigenkapital	Ergebnis des letzten Geschäftsjahres, für das ein Jahresabschluss vorliegt
		%	EUR	EUR	EUR	EUR
Föderative Verlags-, Consulting- und Handelsgesellschaft mbH – FEVAC	Weydingerstr. 14-16 10178 Berlin	100	1.855.700,00	1.855.700,00 <sup>2)</sup>	2.279.628,92 <sup>1)</sup>	- 334.150,04 <sup>1)</sup>
VULKAN Gesellschaft für Grundbesitz mbH	Weydingerstr. 14-16 10178 Berlin	84	255.850,00	214.900,00 <sup>3)</sup>	1.962.335,78 <sup>4)</sup>	110.341,75 <sup>4)</sup>
Hotel am Wald GmbH	Schmücker Str. 20 98716 Elgersburg	10,14	25.650,00	2.600,00 <sup>5)</sup>	24.031,70 <sup>1)</sup>	32.610,94 <sup>1)</sup>

1) Den Angaben liegen die Jahresabschlüsse zum 31. 12. 2021 zu Grunde.

2) Durch den Parteivorstand ist darüber hinaus eine Kapitalrücklage in Höhe von 350.000,00 EUR gebildet worden.

3) Durch den Parteivorstand und die Landesverbände Brandenburg und Sachsen ist darüber hinaus zur Sicherung der durch sie genutzten Immobilien bei der Vulkan GmbH eine Kapitalrücklage in Höhe von 2.071.888,58 EUR gebildet worden.

4) Den Angaben liegt der Jahresabschluss zum 31. 12. 2020 zu Grunde.

5) Diese Beteiligung ist in der Vermögensbilanz der Partei mit einem Wert von 1,00 EUR ausgewiesen.



DIE LINKE 2021

## 1.2. Im Jahresabschluss vorgenannter Unternehmen aufgeführte unmittelbare und mittelbare Beteiligungen

### Unmittelbare Beteiligungen

Name	Sitz	Anteil des Nominalkapitals	Höhe des Nominalkapitals	Höhe des Anteils am Kapital	Eigenkapital	Ergebnis des letzten Geschäftsjahres, für das ein Jahresabschluss vorliegt
		%	EUR	EUR	EUR	EUR
<b>FEVAC GmbH</b> beteiligt an:						
Neues Deutschland Druckerei und Verlag GmbH	Franz-Mehring-Platz 1 10423 Berlin	50	256.000,00	128.000,00 <sup>2)</sup>	2.545.872,39 <sup>1)</sup>	- 317.146,08 <sup>1)</sup>
VULKAN Gesellschaft für Grundbesitz mbH	Weydingerstr. 14-16 10178 Berlin	16	255.850,00	40.950,00	1.962.335,78 <sup>1)</sup>	110.341,75 <sup>1)</sup>
Media Service GmbH Druck und Kommunikation	Franz-Mehring-Platz 1 10423 Berlin	15	31.000,00	4.650,00	1.598.691,55 <sup>1)</sup>	198.703,51 <sup>1)</sup>
Hotel am Wald GmbH	Schmücker Str. 20 98716 Elgersburg	30,02	25.650,00	7.700,00	24.031,70 <sup>3)</sup>	32.610,94 <sup>3)</sup>

<sup>1)</sup> Den Angaben liegen die Jahresabschlüsse zum 31. 12. 2020 zu Grunde.

<sup>2)</sup> Darüber hinaus ist der FEVAC GmbH eine Kapitalrücklage in Höhe von 700.000,00 EUR zuzurechnen.

<sup>3)</sup> Den Angaben liegt der Jahresabschluss zum 31. 12. 2021 zu Grunde.

## Unmittelbare Beteiligungen (Fortsetzung)

Name	Sitz	Anteil des Nominalkapitals		Höhe des Nominalkapitals		Höhe des Anteils am Kapital		Eigenkapital		Ergebnis des letzten Geschäftsjahres, für das ein Jahresabschluss vorliegt	
		%		EUR		EUR		EUR		EUR	
NDZ Neue Zeitungsverwaltung GmbH i.L.	Weydingerstr. 14-16 10178 Berlin	100		25.564,59		25.564,59		140.083,15 <sup>1)</sup>		- 4.683,63 <sup>1)</sup>	
Grundstücksgesellschaft Franz-Mehring-Platz 1 mbH	Franz-Mehring-Platz 1 10423 Berlin	10,1		25.000,00		2.525,00		1.334.959,37 <sup>2)</sup>		24.104,65 <sup>2)</sup>	
<b>VULKAN Gesellschaft für Grundbesitz GmbH</b> beteiligt an:											
Hotel am Wald GmbH	Schmücker Str. 20 98716 Elgersburg	59,84		25.650,00		15.350,00 <sup>3)</sup>		24.031,70 <sup>2)</sup>		32.610,94 <sup>2)</sup>	

1) Den Angaben liegt der Jahresabschluss zum 30. 06. 2021 zu Grunde.

2) Den Angaben liegen die Jahresabschlüsse zum 31. 12. 2021 zu Grunde.

3) Durch die VULKAN GmbH ist darüber hinaus eine Kapitalrücklage in Höhe von 291.550,00 EUR gebildet worden.

DIE LINKE 2021

## Mittelbare Beteiligungen

Name	Sitz	Anteil des Nominalkapitals	Höhe des Nominalkapitals	Höhe des Anteils am Kapital	Eigenkapital	Ergebnis des letzten Geschäftsjahres, für das ein Jahresabschluss vorliegt
		%	EUR	EUR	EUR	EUR
Media Service GmbH Druck und Kommunikation						
beteiligt an:						
BärenDruck GmbH	Franz-Mehring-Platz 1 10423 Berlin	100	25.564,59	25.564,59	267.235,06 <sup>1)</sup>	- 359,49 <sup>1)</sup>
MVVG Medien-, Versand- und Vertriebs GmbH	Franz-Mehring-Platz 1 10423 Berlin	34,9	255.750,00	89.250,00	298.543,06 <sup>2)</sup>	- 5.116,07 <sup>2)</sup>
NDZ Neue Zeitungsverwaltung GmbH i.L.						
beteiligt an:						
AVZ Allgemeine Vertriebs- und Zustellgesellschaft mbH	Storkower Str. 127a 10407 Berlin	21,69	27.200,00	5.900,00	70.108,62 <sup>3)</sup>	- 6.518,29 <sup>3)</sup>

1) Den Angaben liegt der Jahresabschluss zum 31. 08. 2021 zu Grunde.

2) Den Angaben liegt der Jahresabschluss zum 31. 12. 2019 zu Grunde.

3) Den Angaben liegt der Jahresabschluss zum 31. 12. 2020 zu Grunde.

**2. Benennung der Hauptprodukte von Medienunternehmen,  
soweit Beteiligungen an diesen bestehen (§ 24 Abs. 7 Nr. 2 PartG)**

Ein entsprechender Ausweis entfällt.

**3. Bewertung des Haus- und Grundvermögens und der Beteiligungen an  
Unternehmen nach dem Bewertungsgesetz (§ 24 Abs. 7 Nr. 3 PartG)****3.1. Haus- und Grundvermögen**

Erneuter Abdruck der Bewertung zum Stichtag 31.12.2020:

Kleine Alexanderstr. 28 10178 Berlin	27.614.000,00 EUR
---	-------------------

Schmücker Str. 20 98716 Elgersburg	687.000,00 EUR
---------------------------------------	----------------

**3.2. Beteiligungen an Unternehmen**

Erneuter Abdruck der Bewertung zum Stichtag 31.12.2020:

VULKAN Gesellschaft für Grundbesitz mbH	183.549,87 EUR
--	----------------

Föderative Verlags-, Consulting- und Handelsgesellschaft mbH - FEVAC	852.157,00 EUR
---	----------------

Hotel am Wald GmbH	1,00 EUR
--------------------	----------

DIE LINKE 2021

**III. Erläuterungen der sonstigen Einnahmen****1. Aufgliederung und Erläuterung der sonstigen Einnahmen, die bei einer der in § 24 Abs. 3 PartG aufgeführten Gliederungen mehr als 2 vom Hundert der Summe der Einnahmen nach § 24 Abs. 4 Nr. 1 bis 6 PartG ausmachen (§ 27 Abs. 2 Satz 1 PartG)****Bundesverband**

Erstattungen von Lohnfortzahlungen	26.477,20	EUR
Erstattung von Porto- und Versandkosten	24.071,34	EUR
Auflösung Rückstellung für Wirtschaftsprüfung	19.521,51	EUR
Einnahmen aus Erbschaft Ilse Rahm	1.445,25	EUR
Erstattungen von Kosten für stornierte Reise	613,24	EUR
Einnahmen aus Leergutrückgabe	61,02	EUR
Nachlässe auf Dieselfraftstoffe (Tankkarten)	35,65	EUR
Erstattung von Überzahlung Miete	0,20	EUR
<b>Gesamt:</b>	<b>72.225,41</b>	<b>EUR</b>

**Landesverband Baden-Württemberg**

Weiterberechnung Büromiete an ein Mitglied des Bundestages (1 Vertrag)	15.600,00	EUR
Weiterberechnung Büromiete an Linke Liste Freiburg und ein Mitglied des Bundestages (3 Verträge, davon keiner größer als 10.000,00 EUR Jahressumme)	15.248,00	EUR
Erstattung von Gerichts- und Anwaltskosten	4.212,11	EUR
Erstattungen von Lohnfortzahlungen	4.146,47	EUR
Entgelte für Raumnutzung	800,00	EUR
Erstattungen von Betriebskosten	12,37	EUR
<b>Gesamt:</b>	<b>40.018,95</b>	<b>EUR</b>

**Nachgeordnete Gebietsverbände  
des Landesverbandes Baden-Württemberg**

Weiterberechnung Büromiete an ein Mitglied des Bundestages (1 Vertrag)	12.300,00	EUR
Weiterberechnung Büromiete an Gemeinderatsfraktionen, Linke Liste Freiburg und eine Firma (6 Verträge)	10.132,80	EUR
Einnahmen aus der Erbschaft Reinhold Erz	5.000,00	EUR
Erstattungen von Stromkosten	194,50	EUR
<b>Gesamt:</b>	<b>27.627,30</b>	<b>EUR</b>

**Landesverband Bayern**

Weiterberechnung Büromiete an ein Mitglied des Bundestages und Linksjugend solid Bayern (2 Verträge, davon keiner größer als 10.000,00 EUR Jahressumme)	10.833,18	EUR
Erstattungen von Lohnfortzahlungen	1.214,93	EUR
Weiterberechnung der Erstellung von Mailinglisten	12,00	EUR
Erstattung wegen Überzahlung	0,70	EUR
<b>Gesamt:</b>	<b>12.060,81</b>	<b>EUR</b>

**Nachgeordnete Gebietsverbände  
des Landesverbandes Bayern**

Weiterberechnung Büromiete an Mitglieder des Bundestages (5 Verträge, davon keiner größer als 10.000,00 EUR Jahressumme)	20.593,16	EUR
Erstattung von Stromkosten	1.153,20	EUR
Kommunaler Initiativpreis des Parteivorstandes	1.000,00	EUR
Erstattungen von Betriebskosten	990,96	EUR
Erstattung überhöhter Vorauszahlungen für Anzeigen	492,77	EUR
Ausbuchung von Verbindlichkeiten aus Gutschriften ohne Beleg wegen Verjährung in 2 Fällen aus 2 Kreisverbänden	350,00	EUR
<b>Gesamt:</b>	<b>24.580,09</b>	<b>EUR</b>

DIE LINKE 2021

**Landesverband Berlin**

Weiterberechnung Büromiete an Mitglieder des Berliner Abgeordnetenhauses (4 Verträge, davon keiner größer als 10.000,00 EUR Jahressumme)	13.791,22	EUR
Weiterberechnung Büromiete an ein Mitglied des Berliner Abgeordnetenhauses (1 Vertrag)	10.599,84	EUR
Weiterberechnung Büromiete an ein Mitglied des Berliner Abgeordnetenhauses (1 Vertrag)	10.560,00	EUR
Erstattungen von Lohnfortzahlungen	5.111,86	EUR
Erstattung von Stromkosten wegen Trocknung Wasserschaden	221,66	EUR
PayPal-Gutschrift	0,01	EUR
<b>Gesamt:</b>	<b>40.284,59</b>	<b>EUR</b>

**Nachgeordnete Gebietsverbände  
des Landesverbandes Brandenburg**

Weiterberechnung Büromiete an Mitglieder des Bundestages, des Landtages und des Europäischen Parlaments sowie Kreistags- und Stadtratsfraktionen durch verschiedene Kreisverbände (53 Verträge, davon keiner größer als 10.000,00 EUR Jahressumme)	127.685,18	EUR
Erstattungen von Betriebskosten	6.077,71	EUR
<b>Gesamt:</b>	<b>133.762,89</b>	<b>EUR</b>

**Landesverband Bremen**

Erstattungen von Lohnfortzahlungen	3.745,86	EUR
Erstattungen von Betriebskosten	1.230,99	EUR
Erstattung Kfz-Versicherungsprämie wegen Kündigung	374,95	EUR
Einnahmen aus Altpapierverwertung	123,00	EUR
Erstattung Künstlersozialabgabe	45,02	EUR
Erstattungen von Stromkosten	16,99	EUR
Auflösung Rückstellung für Berufsgenossenschaftsabgabe	16,42	EUR
Reklamation nicht gelieferter Zeitung	1,36	EUR
<b>Gesamt:</b>	<b>5.554,59</b>	<b>EUR</b>

**Nachgeordnete Gebietsverbände**  
**des Landesverbandes Hamburg**

Einnahmen aus Erbschaft Horst Rosenow	145.784,98	EUR
Weiterberechnung Büromiete und Lagerfläche	1.582,44	EUR
Erstattungen von Betriebskosten	116,50	EUR
Erstattung Mastercardgebühren	25,00	EUR
<b>Gesamt:</b>	<b>147.508,92</b>	<b>EUR</b>

**Landesverband Hessen**

Weiterberechnung Büromiete an Mitglieder des Bundes- und Landtages (5 Verträge, davon keiner größer als 10.000,00 EUR Jahressumme)	28.860,00	EUR
Erstattungen von Lohnfortzahlungen	14.650,15	EUR
Erstattung von Kautionsanteil Miete Landesparteitag 2020	2.500,00	EUR
<b>Gesamt:</b>	<b>46.010,15</b>	<b>EUR</b>

**Nachgeordnete Gebietsverbände**  
**des Landesverbandes Hessen**

Weiterberechnung Büromiete an Mitglieder des Bundes- und Landtages sowie Kreistags- und Stadtratsfraktionen (9 Verträge, davon keiner größer als 10.000,00 EUR Jahressumme)	28.929,20	EUR
Weiterberechnung Büromiete an ein Mitglied des Bundestages (1 Vertrag)	13.824,00	EUR
Weiterberechnung Büromiete an ein Mitglied des Landtages (1 Vertrag)	10.996,00	EUR
Erstattungen von Betriebskosten	8.485,32	EUR
Anteilige Erstattung von Umzugskosten	2.223,73	EUR
Einnahmen aus Erbschaft Herbert Vetter	2.000,00	EUR
Erstattung aus Überzahlung Sozialbeirat 2020	400,00	EUR
Weiterberechnung von Kosten für die Büronutzung	192,00	EUR
Ausbuchen von Verbindlichkeiten wegen Verjährung in 2 Fällen aus 2 Kreisverbänden	74,00	EUR
Ausbuchen von Kassen- und Abrechnungsdifferenzen in 2 Fällen aus 2 Kreisverbänden	0,24	EUR
<b>Gesamt:</b>	<b>67.124,49</b>	<b>EUR</b>



DIE LINKE 2021

**Landesverband Mecklenburg-Vorpommern**

Weiterberechnung Büro- und Garagenmiete an Mitglieder des Landtages, Landtagsfraktion und Kommunalpolitisches Forum (3 Verträge, davon keiner größer als 10.000,00 EUR Jahressumme)	12.348,32	EUR
Erstattungen von Lohnfortzahlungen	4.911,24	EUR
Erstattungen von Betriebskosten	265,02	EUR
Weiterberechnung Energiekosten	244,70	EUR
Einnahme aus PayPal-Gutschrift	0,01	EUR
<b>Gesamt:</b>	<b>17.769,29</b>	<b>EUR</b>

**Nachgeordnete Gebietsverbände****des Landesverbandes Mecklenburg-Vorpommern**

Weiterberechnung Büromiete an Mitglieder des Europaparlaments, des Bundes- und Landtages sowie Kreistagsfraktionen durch verschiedene Kreisverbände (18 Verträge, davon keiner größer als 10.000,00 EUR Jahressumme)	41.149,92	EUR
Weiterberechnung von Energiekosten	2.965,94	EUR
Weiteberechnung von Telefonkosten	1.603,91	EUR
Erstattungen von Betriebskosten	787,05	EUR
Weiterberechnung von Internetkosten	70,00	EUR
Erstattung Kosten für Hanseschau	19,08	EUR
Einnahmen aus Altpapierverwertung	11,55	EUR
<b>Gesamt:</b>	<b>46.607,45</b>	<b>EUR</b>

**Landesverband Niedersachsen**

Weiterberechnung Büro- und Garagenmiete an zwei Kreisverbände	7.092,00	EUR
Weiterberechnung von Gehaltskosten an den Kreisverband Hannover	3.332,14	EUR
Erstattungen von Lohnfortzahlungen	317,89	EUR
Ausbuchen von Verbindlichkeiten wegen Doppelerfassung	218,09	EUR
Ausbuchen von Verbindlichkeiten aus Auslagenerstattung wegen Verjährung in 4 Fällen	101,79	EUR
Einnahmen aus Leergutrückgabe	41,22	EUR
Ausbuchen von Verbindlichkeiten aus Gutschriften ohne Beleg wegen Verjährung in 2 Fällen	20,01	EUR
Kassenplusdifferenz	8,29	EUR
<b>Gesamt:</b>	<b>11.131,43</b>	<b>EUR</b>

**Nachgeordnete Gebietsverbände**  
**des Landesverbandes Niedersachsen**

Weiterberechnung Büromiete an Mitglieder des Bundestages, Stadtrats- und Kreistagsfraktionen sowie Verbände (21 Verträge, davon keiner größer als 10.000,00 EUR Jahressumme)	39.953,66	EUR
Ausbuchen von Verbindlichkeiten aus Gutschriften ohne Beleg wegen Verjährung in 33 Fällen aus 20 Kreisverbänden	2.483,28	EUR
Erstattungen von Strom- und Gaskosten	1.492,63	EUR
Ausbuchen von Verbindlichkeiten aus Auslagenerstattungen wegen Verjährung in 12 Fällen aus 8 Kreisverbänden	849,99	EUR
Ausbuchen von Verbindlichkeiten aus Rückzahlung einer Fehlüberweisung wegen Verjährung	650,00	EUR
Erstattungen von Telefonkosten	592,62	EUR
Erstattungen von Betriebskosten	568,38	EUR
Erstattung von Gerichtskosten	322,00	EUR
Ausbuchen von Verbindlichkeiten wegen Doppelerfassung in 3 Fällen	301,43	EUR
Ausbuchen von Verbindlichkeiten aus Mietzahlungen wegen Verjährung	295,00	EUR
Erstattung von Stromkosten	188,29	EUR
Ausbuchen von Verbindlichkeiten aus einer fehlerhaft gebuchten Abgrenzung von Mietvorauszahlungen	125,00	EUR
Ausbuchen von Verbindlichkeiten aus Abrechnungsdifferenzen wegen Verjährung in 21 Fällen aus 13 Kreisverbänden	88,53	EUR
Ausbuchen von Verbindlichkeiten aus einer Mietüberzahlung wegen Verjährung	60,00	EUR
Erstattung anteiliger Kosten für Teilnahme an Regionalkonferenz	47,58	EUR
Einnahmen aus Leergutrückgabe	21,90	EUR
Ausbuchen von Verbindlichkeiten aus Reisekostenerstattungen wegen Verjährung in 3 Fällen aus 3 Kreisverbänden	17,21	EUR
Ausbuchen von Kassendifferenzen in 5 Fällen aus 5 Kreisverbänden	14,87	EUR
Ausbuchen von Verbindlichkeiten aus Überweisungsdifferenzen wegen Verjährung in 3 Fällen aus 3 Kreisverbänden	10,30	EUR
Rückerstattung aus Abrechnung von Büromitteln	5,74	EUR
Erstattung Router-Gebühren	0,46	EUR
Bankzinsen	0,04	EUR
<b>Gesamt:</b>	<b>48.088,91</b>	<b>EUR</b>

DIE LINKE 2021

**Nachgeordnete Gebietsverbände**  
**des Landesverbandes Nordrhein-Westfalen**

Weiterberechnung Büromiete an Mitglieder des Bundestages sowie Kreistags- und Stadtratsfraktionen durch verschiedene Kreisverbände (26 Verträge, davon keiner größer als 10.000,00 EUR Jahressumme)	87.982,50	EUR
Weiterberechnung Büromiete an Stadtratsfraktion Mönchengladbach (1 Vertrag)	13.634,40	EUR
Weiterberechnung Büromiete an Veranstaltungszentrum in Düsseldorf (1 Vertrag)	10.500,00	EUR
Erstattungen von Betriebskosten	2.738,47	EUR
Versicherungsentschädigung	2.738,18	EUR
Erstattungen von Reinigungskosten	2.170,36	EUR
Erstattungen von Strom- und Gaskosten	2.023,29	EUR
Rückzahlung einer in 2010 als Ausgabe gebuchten Mietkaution	980,00	EUR
Rückforderung und Rückzahlung von Doppelzahlungen	754,57	EUR
Korrektur von doppelt gebuchten Ausgaben in 2 Fällen	522,34	EUR
Rückzahlung eines in 2019 als Ausgabe gebuchten Vorschusses	500,00	EUR
Anteilige Erstattung von Ausgaben des laufenden Geschäftsbetriebs	498,34	EUR
Einnahmen aus einer nachträglichen Mietminderung	490,00	EUR
Ausbuchen von Verbindlichkeiten aus Gutschriften ohne Beleg wegen Verjährung in 3 Fällen aus 3 Kreisverbänden	306,80	EUR
Ausbuchung von Verbindlichkeiten aus Kontodifferenzen in 4 Fällen	273,80	EUR
Rückzahlung von für private Zwecke verwendeten finanziellen Mitteln	210,50	EUR
Rückzahlung von Hotelkosten wegen Stornierung	152,00	EUR
Rückerstattung einer Auszahlung wegen fehlenden Beleg	130,00	EUR
Rückerstattung von Reisekosten wegen Nichtteilnahme	126,50	EUR
Ausbuchung von Verbindlichkeiten aus einer Auslagenerstattung wegen Verjährung	95,02	EUR
Rückerstattung von Internetzahlungen	53,06	EUR
Ausbuchen von 2 Kassendifferenzen in 2 Kreisverbänden	28,77	EUR
Einnahmen aus Altpapierverwertung und Leergutrückgabe	3,91	EUR
PayPal-Gutschriften in 3 Fällen aus 3 Kreisverbänden	0,10	EUR
<b>Gesamt:</b>	<b>126.912,91</b>	<b>EUR</b>

**Landesverband Rheinland-Pfalz**

Weiterberechnung Büromiete	5.750,00	EUR
Erstattungen von Lohnfortzahlung	54,00	EUR
<b>Gesamt:</b>	<b>5.804,00</b>	<b>EUR</b>

**Nachgeordnete Gebietsverbände  
des Landesverbandes Rheinland-Pfalz**

Weiterberechnung Büromiete	4.032,00	EUR
Ausbuchen einer Verbindlichkeit aus Auslagenerstattung wegen Verjährung	1.370,00	EUR
Erstattungen von Betriebskosten	713,81	EUR
Rückzahlung Reisekostenerstattung	40,80	EUR
<b>Gesamt:</b>	<b>6.156,61</b>	<b>EUR</b>

**Landesverband Sachsen**

Erstattungen von Lohnfortzahlungen	28.952,73	EUR
Einnahmen aus Vermietung von Lagerfläche	2.000,00	EUR
Weiterberechnung von Werbemitteln	1.154,30	EUR
Erstattungen von Stromkosten	337,34	EUR
Gutschrift für den Erwerb von Büromöbel	104,40	EUR
Einnahme aus Vermietung des Jugendbusses	69,35	EUR
<b>Gesamt:</b>	<b>32.618,12</b>	<b>EUR</b>

DIE LINKE 2021

**Nachgeordnete Gebietsverbände**  
**des Landesverbandes Sachsen**

Weiterberechnung Büromiete an Mitglieder des Bundes- und des Landtages, der Landesgruppe, Kreistags- und Stadtratsfraktionen sowie einen Gewerkschaftsverband durch verschiedene Kreisverbände (22 Verträge, davon keiner größer als 10.000,00 EUR Jahressumme)	50.114,85	EUR
Weiterberechnung Büromiete an ein Mitglied des Landtages (1 Vertrag)	10.800,00	EUR
Erstattungen von Betriebskosten	3.048,81	EUR
Erstattung von Telefonkosten	615,87	EUR
Ausbuchen einer Verbindlichkeit wegen nicht erfolgter Anzeigenschaltung	424,27	EUR
Erstattung von Energiekosten	216,00	EUR
Rücküberweisung einer Doppelzahlung	39,99	EUR
Gebührenerstattung durch die Stadt Leipzig	12,61	EUR
Einnahmen aus Altpapierverwertung	11,00	EUR
Beitragsrückerstattung GEZ	5,83	EUR
Einnahme aus Kontoumstellung	0,02	EUR
<b>Gesamt:</b>	<b>65.289,25</b>	<b>EUR</b>

**Landesverband Sachsen-Anhalt**

Weiterberechnung Büromiete an Mitglieder des Bundes- und Landtages, Kreistagsfraktionen, das Kommunalpolitische Forum und den Jugendweihe e.V. (10 Verträge, davon keiner größer als 10.000,00 EUR Jahressumme)	24.287,84	EUR
Erstattungen von Lohnfortzahlungen	6.941,52	EUR
Geldwerter Vorteil aus PKW-Sachbezug	3.951,60	EUR
Erstattung Glasschaden	748,63	EUR
Erstattungen von Kommunikationskosten	173,64	EUR
<b>Gesamt:</b>	<b>36.103,23</b>	<b>EUR</b>

**Nachgeordnete Gebietsverbände  
des Landesverbandes Sachsen-Anhalt**

Weiterberechnung Büromiete	6.150,00	EUR
Erstattungen von Kommunikationskosten	282,00	EUR
Einnahmen aus Leergutrückgabe	148,96	EUR
Erstattung von Gebühren durch die Stadt Halle	50,00	EUR
Einnahmen aus Versorgung bei Veranstaltung	10,00	EUR
<b>Gesamt:</b>	<b>6.640,96</b>	<b>EUR</b>

**Nachgeordnete Gebietsverbände  
des Landesverbandes Schleswig-Holstein**

Weiterberechnung Büromiete	6.696,00	EUR
Erstattungen von Betriebskosten	607,28	EUR
Weiterberechnung von Kosten für Büronutzung	60,00	EUR
Erstattung von Stromkosten	54,19	EUR
Ausbuchen einer Kassendifferenz	9,95	EUR
<b>Gesamt:</b>	<b>7.427,42</b>	<b>EUR</b>

**Landesverband Thüringen**

Erstattungen von Lohnfortzahlungen	10.490,32	EUR
Erstattungen von Betriebskosten	835,35	EUR
Auflösung Rückstellung Berufsgenossenschaft	12,58	EUR
<b>Gesamt:</b>	<b>11.338,25</b>	<b>EUR</b>

DIE LINKE 2021

**2. Offenlegung von sonstigen Einnahmen, die im Einzelfall die Summe von 10.000 EUR übersteigen (§ 27 Abs. 2 Satz 2 PartG)****Landesverband Baden-Württemberg**

Weiterberechnung Büromiete an ein Mitglied des Bundestages 15.600,00 EUR

**Landesverband Baden-Württemberg – Kreisverband Mannheim**

Weiterberechnung Büromiete an ein Mitglied des Bundestages 12.300,00 EUR

**Landesverband Berlin**

Weiterberechnung Büromiete an ein Mitglied des Berliner Abgeordnetenhauses 10.599,84 EUR

Weiterberechnung Büromiete an ein Mitglied des Berliner Abgeordnetenhauses 10.560,00 EUR

**Landesverband Hamburg – Bezirksverband Hamburg Altona**

Erbschaft Horst Wilhelm Karl Rosenow 145.784,98 EUR

**Landesverband Hessen**

Weiterberechnung Büromiete an ein Mitglied des Bundestages 13.824,00 EUR

Weiterberechnung Büromiete an ein Mitglied des Landtages 10.996,00 EUR

**Landesverband Nordrhein-Westfalen – Kreisverband Düsseldorf**

Weiterberechnung Büromiete an Veranstaltungszentrum in Düsseldorf 10.500,00 EUR

**Landesverband Nordrhein-Westfalen - Kreisverband Mönchengladbach**

Weiterberechnung Büromiete an Stadtratsfraktion Mönchengladbach 13.634,40 EUR

**Landesverband Sachsen – Kreisverband Erzgebirge**

Weiterberechnung Büromiete an ein Mitglied des Landtages 10.800,00 EUR

**3. Verzeichnis der Erbschaften und Vermächtnisse, deren Gesamtwert 10.000 EUR übersteigt (§ 27 Abs. 2 Satz 3 PartG)****Landesverband Hamburg – Bezirksverband Hamburg-Altona**

Horst Wilhelm Karl Rosenow

zuletzt wohnhaft:

Scheplerstraße 1

22767 Hamburg

145.784,98 EUR

**IV. Sonstige Erläuterungen**

1. Angaben zu Haftungsverhältnissen  
Schuldbeitritt bis zu einem Gesamtvolumen von 892.500,00 EUR. Zwischen der CHG-MERIDIAN AG, Weingarten und der Grundstücksgesellschaft Franz-Mehring-Platz 1 mbH, Berlin besteht ein Vertrag zur Finanzierung der Entwicklung des Mitgliederprogramms. DIE LINKE verpflichtet sich, die gemäß Vertrag bestehenden Zahlungsverpflichtungen bis zu einem Gesamtvolumen von 892.500,00 EUR zu übernehmen. Zum 31. 12. 2021 beträgt die Haftungssumme 730.768,49 EUR.
2. Die Verbuchung der staatlichen Mittel auf Bundes- und Landesebene erfolgt auf der Grundlage der im Ergebnis der Mittelfestsetzung erteilten Bescheide. Danach sind gemäß § 24 Abs. 6 PartG in der Vermögensbilanz Forderungen aus der staatlichen Teilfinanzierung ausgewiesen. Die Forderungen betreffen die sich für das Jahr 2021 ergebenden Schlusszahlungen an den Bundesverband in Höhe von 1.671.158,89 EUR, den Landesverband Baden-Württemberg in Höhe von 8.538,50 EUR und den Landesverband Berlin in Höhe von 181,00 EUR.  
  
Gegen das Gesetz zur Erhöhung der absoluten Obergrenze auf 190 Millionen Euro ist derzeit beim Bundesverfassungsgericht ein Verfahren der abstrakten Normenkontrolle anhängig. In Abhängigkeit vom Ausgang dieses Verfahrens kann für das Jahr 2021 ein Rückzahlungsanspruch an die Partei auf Bundesebene in Höhe von 1.633.583,40 EUR entstehen.
3. Die Bewertung des Haus- und Grundvermögens auf der Grundlage von Verkehrswertgutachten und der Beteiligungen an Unternehmen nach dem Bewertungsgesetz, die gemäß § 24 Abs. 7 Nr. 3 PartG vorgenommen wurde, ist in den Erläuterungen zur Vermögensbilanz in den Ziffern II.3.1. und II.3.2. erneut abgedruckt.



DIE LINKE 2021

4. Sonstige Erläuterungen von Unrichtigkeiten in den Rechenschaftsberichten der Vorjahre entsprechend Selbstanzeigen.

#### Landesverband Niedersachsen

In 2019 wurde die Bezahlung der Nebenkostenabrechnung für 2018 versehentlich nicht gegen die entsprechend gebuchten Verbindlichkeiten, sondern erneut als Ausgaben erfasst. Bei korrekter Erfassung hätte sich der Ausweis der Sachausgaben des laufenden Geschäftsbetriebs und der sonstigen Verbindlichkeiten um 218,09 EUR vermindert. Die Korrektur wird in 2021 als sonstige Einnahme ausgewiesen.

#### Ausgaben

Jahr	Sachausgaben des laufenden Geschäftsbetriebes	Gesamtausgaben	Überschuss (+) oder Defizit (-)
	EUR	EUR	EUR
2019	- 218,09	- 218,09	+ 218,09

#### Vermögen

Jahr	Sonstige Verbindlichkeiten	Gesamte Schuldposten	Reinvermögen
	EUR	EUR	EUR
2019	- 218,09	- 218,09	+ 218,09
2020	- 218,09	- 218,09	+ 218,09

#### Landesverband Niedersachsen – Kreisverband Lüneburg

In 2018 wurde die Bezahlung von Plakaten, Flyern und Zeitungen versehentlich nicht gegen die entsprechend gebuchten Verbindlichkeiten, sondern erneut als Ausgaben erfasst. Bei korrekter Erfassung hätte sich der Ausweis der Sachausgaben für allgemeine politische Arbeit und der sonstigen Verbindlichkeiten um 301,43 EUR vermindert. Die Korrektur wird in 2021 als sonstige Einnahme ausgewiesen.

#### Ausgaben

Jahr	Sachausgaben für allgemeine politische Arbeit	Gesamtausgaben	Überschuss (+) oder Defizit (-)
	EUR	EUR	EUR
2018	- 301,43	- 301,43	+ 301,43

## Vermögen

<b>Jahr</b>	<b>Sonstige Verbindlichkeiten</b>	<b>Gesamte Schuldposten</b>	<b>Reinvermögen</b>
	<b>EUR</b>	<b>EUR</b>	<b>EUR</b>
2018	- 301,43	- 301,43	+ 301,43
2019	- 301,43	- 301,43	+ 301,43
2020	- 301,43	- 301,43	+ 301,43

## Landesverband Niedersachsen – Kreisverband Gifhorn

Da davon ausgegangen wurde, dass die Erstattung eines Energieversorgers zu hoch erfolgt ist, wurde in 2016 für entsprechende Rückzahlungsverpflichtungen eine Verbindlichkeit gebucht. Nach nochmaliger Überprüfung wurde festgestellt, dass die Erstattung korrekt war. Bei korrekter Erfassung hätte sich der Ausweis der sonstigen Einnahmen um 188,29 EUR erhöht und der Ausweis der sonstigen Verbindlichkeiten entsprechend vermindert.

## Ausgaben

<b>Jahr</b>	<b>Sonstige Einnahmen</b>	<b>Gesamte Einnahmen</b>	<b>Überschuss (+) oder Defizit (-)</b>
	<b>EUR</b>	<b>EUR</b>	<b>EUR</b>
2016	+ 188,29	+ 188,29	+ 188,29

## Vermögen

<b>Jahr</b>	<b>Sonstige Verbindlichkeiten</b>	<b>Gesamte Schuldposten</b>	<b>Reinvermögen</b>
	<b>EUR</b>	<b>EUR</b>	<b>EUR</b>
2016	- 188,29	- 188,29	+ 188,29
2017	- 188,29	- 188,29	+ 188,29
2018	- 188,29	- 188,29	+ 188,29
2019	- 188,29	- 188,29	+ 188,29
2020	- 188,29	- 188,29	+ 188,29

DIE LINKE 2021

**Landesverband Niedersachsen – Kreisverband Peine**

In 2019 wurden erhaltene Mietvorauszahlungen für Januar 2020 fehlerhaft über die sonstigen Verbindlichkeiten abgegrenzt. Zudem wurden diese sonstigen Verbindlichkeiten in 2020 nicht ausgebucht. Da die dem Landesverband Niedersachsen nachgeordneten Gliederungen einheitlich das Wahlrecht gemäß § 28 Abs. 3 PartG in Anspruch nehmen und folglich Einnahmen im Jahr des Zuflusses buchen, hätten die sonstigen Einnahmen um 125,00 EUR höher und die sonstigen Verbindlichkeiten entsprechend niedriger ausgewiesen werden müssen.

**Einnahmen**

<b>Jahr</b>	<b>Sonstige Einnahmen</b>	<b>Gesamte Einnahmen</b>	<b>Überschuss (+) oder Defizit (-)</b>
	<b>EUR</b>	<b>EUR</b>	<b>EUR</b>
2019	+ 125,00	+ 125,00	+ 125,00

**Vermögen**

<b>Jahr</b>	<b>Sonstige Verbindlichkeiten</b>	<b>Gesamte Schuldposten</b>	<b>Reinvermögen</b>
	<b>EUR</b>	<b>EUR</b>	<b>EUR</b>
2019	- 125,00	- 125,00	+ 125,00
2020	- 125,00	- 125,00	+ 125,00

**Landesverband Nordrhein-Westfalen – Kreisverband Borken**

Für die Erstattung einer Doppelzahlung für Druckkosten wurde in 2014 eine Forderung gebucht. Der Rückfluss in 2020 wurde versehentlich in die sonstigen Einnahmen statt als Ausgleich der Forderung gebucht. Bei korrekter Erfassung hätte sich jeweils der Ausweis der sonstigen Einnahmen und der sonstigen Vermögensgegenstände um 33,86 EUR vermindert. Die Korrektur erfolgt in 2021 durch Erfassung eines Forderungsverlustes.

**Einnahmen**

<b>Jahr</b>	<b>Sonstige Einnahmen</b>	<b>Gesamte Einnahmen</b>	<b>Überschuss (+) oder Defizit (-)</b>
	<b>EUR</b>	<b>EUR</b>	<b>EUR</b>
2020	- 33,86	- 33,86	- 33,86

## Vermögen

Jahr	Sonstige Vermögensgegenstände	Gesamtbesitzposten	Reinvermögen
	EUR	EUR	EUR
2020	- 33,86	- 33,86	- 33,86

## Landesverband Nordrhein-Westfalen - Kreisverband Düsseldorf

In 2019 wurden verschiedene Ausgaben zur Renovierung der Geschäftsstelle i. H. v. insgesamt 225,73 EUR fälschlicherweise ein zweites Mal als Minderung der sonstigen Vermögensgegenstände gebucht. Bei korrekter Erfassung hätte sich der Ausweis der Sachausgaben des laufenden Geschäftsbetriebs um 225,73 EUR vermindert. Der Ausweis der sonstigen Vermögensgegenstände hätte sich entsprechend erhöht. Die Korrektur wird in 2021 als sonstige Einnahme ausgewiesen.

## Einnahmen

Jahr	Sachausgaben des laufenden Geschäftsbetriebes	Gesamtausgaben	Überschuss (+) oder Defizit (-)
	EUR	EUR	EUR
2019	- 225,73	- 225,73	+ 225,73

## Vermögen

Jahr	Sonstige Vermögensgegenstände	Gesamtbesitzposten	Reinvermögen
	EUR	EUR	EUR
2019	+ 225,73	+ 225,73	+ 225,73
2020	+ 225,73	+ 225,73	+ 225,73

## Landesverband Nordrhein-Westfalen – Kreisverband Oberhausen

Die Anschaffungskosten für einen in 2020 erworbenen Kleinbus wurden versehentlich in die Sachausgaben für Wahlkämpfe statt in die Sachausgaben des laufenden Geschäftsbetriebs gebucht. Bei korrekter Erfassung hätte sich der Ausweis der Sachausgaben des laufenden Geschäftsbetriebs um 3.800,00 EUR erhöht und der Ausweis der Sachausgaben für Wahlkämpfe entsprechend vermindert.

DIE LINKE 2021

## Ausgaben

Jahr	Sachausgaben des laufenden Geschäftsbetriebs	Sachausgaben für Wahlkämpfe	Gesamt- ausgaben	Überschuss (+) oder Defizit (-)
	EUR	EUR	EUR	EUR
2020	+ 3.800,00	- 3.800,00	0,00	0,00

## Landesverband Nordrhein-Westfalen - Kreisverband Paderborn

In 2010 wurde eine Mietkaution in Höhe von 980,00 EUR in die Ausgaben des laufenden Geschäftsbetriebs gebucht. Bei korrekter Erfassung hätte sich der Ausweis der Sachausgaben des laufenden Geschäftsbetriebs um 980,00 EUR vermindert und der Ausweis der Finanzanlagen entsprechend erhöht.

## Ausgaben

Jahr	Sachausgaben des laufenden Geschäftsbetriebes	Gesamt- ausgaben	Überschuss (+) oder Defizit (-)
	EUR	EUR	EUR
2010	- 980,00	- 980,00	+ 980,00

## Vermögen

Jahr	Finanzanlagen	Gesamt- besitzposten	Reinvermögen
	EUR	EUR	EUR
2010	+ 980,00	+ 980,00	+ 980,00
2011	+ 980,00	+ 980,00	+ 980,00
2012	+ 980,00	+ 980,00	+ 980,00
2013	+ 980,00	+ 980,00	+ 980,00
2014	+ 980,00	+ 980,00	+ 980,00
2015	+ 980,00	+ 980,00	+ 980,00
2016	+ 980,00	+ 980,00	+ 980,00
2017	+ 980,00	+ 980,00	+ 980,00
2018	+ 980,00	+ 980,00	+ 980,00
2019	+ 980,00	+ 980,00	+ 980,00
2020	+ 980,00	+ 980,00	+ 980,00

**Landesverband Nordrhein-Westfalen – Kreisverband Rhein-Kreis-Neuss**

In 2020 wurden private Ausgaben in Höhe von 154,95 EUR mit der EC-Karte des Kreisverbandes bezahlt und als Ausgaben des laufenden Geschäftsbetriebs statt als Erstattungsforderung gebucht. Bei korrekter Erfassung hätte sich der Ausweis der Sachausgaben des laufenden Geschäftsbetriebs um 154,95 EUR vermindert. Der Ausweis der sonstigen Vermögensgegenstände hätte sich entsprechend erhöht. Die Erstattung in 2021 wird als sonstige Einnahme ausgewiesen.

Weiterhin wurden in 2020 private Ausgaben in Höhe von 55,55 EUR mit der EC-Karte des Kreisverbandes bezahlt und als Wahlkampfkosten gebucht. Bei korrekter Erfassung hätte sich der Ausweis der Sachausgaben für Wahlkämpfe um 55,55 EUR vermindert. Der Ausweis der sonstigen Vermögensgegenstände hätte sich entsprechend erhöht. Die Korrektur erfolgt in 2021 durch Buchung der Erstattungsforderung. Die Erstattung erfolgte in 2022.

**Ausgaben**

<b>Jahr</b>	<b>Sachausgaben des laufenden Geschäftsbetriebes</b>	<b>Sachausgaben für Wahlkämpfe</b>	<b>Gesamt- ausgaben</b>	<b>Überschuss (+) oder Defizit (-)</b>
	<b>EUR</b>	<b>EUR</b>	<b>EUR</b>	<b>EUR</b>
2020	- 154,95	- 55,55	- 210,50	+ 210,50

**Vermögen**

<b>Jahr</b>	<b>Sonstige Vermögens- gegenstände</b>	<b>Gesamt- besitzposten</b>	<b>Reinvermögen</b>
	<b>EUR</b>	<b>EUR</b>	<b>EUR</b>
2020	+ 210,50	+ 210,50	+ 210,50

**Landesverband Nordrhein-Westfalen – Kreisverband Recklinghausen**

Die vom Kreisverband in 2020 doppelt gezahlte Kostenerstattung wurde versehentlich in die politischen Ausgaben statt als Erstattungsforderung gebucht. Bei korrekter Erfassung hätte sich der Ausweis der Sachausgaben für allgemeine politische Arbeit um 52,94 EUR vermindert. Der Ausweis der sonstigen Vermögensgegenstände hätte sich entsprechend erhöht. Die Erstattung der Doppelzahlung in 2021 wird als sonstige Einnahme ausgewiesen.

DIE LINKE 2021

## Ausgaben

Jahr	Sachausgaben für allgemeine politische Arbeit	Gesamt- ausgaben	Überschuss (+) oder Defizit (-)
	EUR	EUR	EUR
2020	- 52,94	- 52,94	+ 52,94

## Vermögen

Jahr	Sonstige Vermögens- gegenstände	Gesamt- besitzposten	Reinvermögen
	EUR	EUR	EUR
2020	+ 52,94	+ 52,94	+ 52,94

## Landesverband Nordrhein-Westfalen – Kreisverband Viersen

In 2019 wurde eine Vorauszahlung in Höhe von 500,00 EUR an einen nachgeordneten Ortsverband in voller Höhe als Ausgaben für politische Arbeit gebucht, obwohl vom nachgeordneten Ortsverband keine Ausgaben abgerechnet wurden. Aufgrund der später eingereichten Belege ergab sich, dass von der Vorauszahlung 200,68 EUR in 2019 und 28,95 EUR in 2020 ausgegeben worden waren. Bei korrekter Erfassung hätte sich der Ausweis der Sachausgaben für allgemeine politische Arbeit in 2019 um 299,32 EUR vermindert und in 2020 um 28,95 EUR erhöht. Der Ausweis der sonstigen Vermögensgegenstände hätte sich in 2019 um 299,32 EUR erhöht und in 2020 um 28,95 EUR vermindert. Die Korrektur wird in 2021 als sonstige Einnahme und als sonstige Vermögensgegenstände in Höhe der noch nicht ausgebenden Mittel ausgewiesen.

## Ausgaben

Jahr	Sachausgaben für allgemeine politische Arbeit	Gesamt- ausgaben	Überschuss (+) oder Defizit (-)
	EUR	EUR	EUR
2019	- 299,32	- 299,32	+ 299,32
2020	+ 28,95	+ 28,95	- 28,95

## Vermögen

Jahr	Sonstige Vermögensgegenstände	Gesamtbesitzposten	Reinvermögen
	EUR	EUR	EUR
2019	+ 299,32	+ 299,32	+ 299,32
2020	+ 270,37	+ 270,37	+ 270,37

## Landesverband Nordrhein-Westfalen – Kreisverband Wuppertal

In 2020 wurde eine Zahlung für den Druck von Flyern versehentlich doppelt als Zahlungsausgang des Bankkontos gebucht. Bei korrekter Erfassung hätte sich der Ausweis der Sachausgaben für politische Arbeit um 296,61 EUR vermindert und der Ausweis der Geldbestände entsprechend erhöht. Die Korrektur wird in 2021 als sonstige Einnahme ausgewiesen.

## Ausgaben

Jahr	Sachausgaben für allgemeine politische Arbeit	Gesamtausgaben	Überschuss (+) oder Defizit (-)
	EUR	EUR	EUR
2020	- 296,61	- 296,61	+ 296,61

## Vermögen

Jahr	Geldbestände	Gesamtbesitzposten	Reinvermögen
	EUR	EUR	EUR
2020	+ 296,61	+ 296,61	+ 296,61

Berlin, 1. Dezember 2022



Harald Wolf  
Bundesschatzmeister

(als gemäß § 23 Abs. 1 Satz 6 PartG  
zuständiges Vorstandsmitglied)



DIE LINKE 2021

**PRÜFUNGSVERMERK**

An die Partei DIE LINKE:

Wir haben den Rechenschaftsbericht der Partei DIE LINKE für das Kalenderjahr vom 1. Januar bis 31. Dezember 2021 - bestehend aus Einnahmen- und Ausgabenrechnung, Vermögensbilanz und Gesonderte Ausweise und Erläuterungen - in dem gemäß § 29 Abs. 1 PartG vorgeschriebenen Umfang geprüft. Dieser Rechenschaftsbericht der Gesamtpartei setzt sich aus den Rechenschaftsberichten der Bundespartei sowie der 16 Landesverbände Baden-Württemberg, Bayern, Berlin, Brandenburg, Bremen, Hamburg, Hessen, Mecklenburg-Vorpommern, Niedersachsen, Nordrhein-Westfalen, Rheinland-Pfalz, Saarland, Sachsen, Sachsen-Anhalt, Schleswig-Holstein, Thüringen und der nachgeordneten Gebietsverbände zusammen.

Unsere Prüfung betraf gemäß § 29 Abs. 1 PartG die Angaben im Rechenschaftsbericht der Bundespartei, der Landesverbände und der vor allem anhand der Größe und regionaler Zugehörigkeit durch uns ausgewählten 10 nachfolgend genannten Gebietsverbände:

- Kreisverband Stuttgart (Landesverband Baden-Württemberg)
- Kreisverband Freiburg (Landesverband Baden-Württemberg)
- Kreisverband Coburg (Landesverband Bayern)
- Kreisverband München (Landesverband Bayern)
- Bezirksverband Lichtenberg (Landesverband Berlin)
- Kreisverband Köln (Landesverband Nordrhein-Westfalen)
- Kreisverband Mainz (Landesverband Rheinland-Pfalz)
- Stadtverband Leipzig (Landesverband Sachsen)
- Stadtverband Dresden (Landesverband Sachsen)
- Kreisverband Erfurt (Landesverband Thüringen)

Die Angaben in den Rechenschaftsberichten der übrigen nachgeordneten Gebietsverbände haben wir ebenso wenig geprüft wie die vollständige Erfassung aller Gebietsverbände. Die Zusammenfügung der Rechenschaftsberichte der Gebietsverbände zu dem Rechenschaftsbericht der Gesamtpartei wurde von uns nur auf formale und rechnerische Richtigkeit geprüft.

Die Buchführung und die Aufstellung der Rechenschaftsberichte der Bundespartei, der Landesverbände und der nachgeordneten Gebietsverbände nach den Vorschriften des Parteiengesetzes liegen in der Verantwortung der jeweiligen Vorstände. Der Rechenschaftsbericht der Gesamtpartei wurde von einem für die Finanzangelegenheiten nach der Satzung und Finanzordnung der Partei zuständigen Vorstandsmitglied des Bundesvorstands zusammengefügt und unterzeichnet.

Unsere Aufgabe ist es, auf der Grundlage der von uns in dem beschriebenen Umfang durchgeführten Prüfung eine Beurteilung über den zusammengefügteten Rechenschaftsbericht abzugeben.

Wir haben unsere Prüfung der Angaben in den oben genannten Rechenschaftsberichten nach § 29 PartG, d.h. mit der im folgenden Absatz geschilderten Begrenzung, in entsprechender Anwendung der vom Institut der Wirtschaftsprüfer (IDW) festgestellten deutschen Grundsätze ordnungsmäßiger Abschlussprüfung vorgenommen. Danach ist die Prüfung der Angaben in den Rechenschaftsberichten so zu planen und durchzuführen, dass Unrichtigkeiten und Verstöße gegen die gesetzlichen Vorschriften mit hinreichender Sicherheit erkannt werden. Bei der Festlegung der Prüfungshandlungen werden die Kenntnisse über das wirtschaftliche und rechtliche Umfeld sowie die Erwartungen über mögliche Fehler berücksichtigt. Im Rahmen der Prüfung werden die Wirksamkeit des jeweiligen rechnungslegungsbezogenen internen Kontrollsystems sowie Nachweise für die Angaben in der jeweiligen Buchführung und in den oben genannten Rechenschaftsberichten überwiegend auf der Basis von Stichproben beurteilt. Die Prüfung umfasst die Beurteilung der angewandten Grundsätze zur Rechnungslegung und der wesentlichen Einschätzungen des jeweiligen Vorstands sowie die Würdigung der Gesamtdarstellung des jeweiligen Rechenschaftsberichts. Wir sind der Auffassung, dass unsere Prüfung eine hinreichend sichere Grundlage für unsere Beurteilung der in die Prüfung einbezogenen Angaben in den Rechenschaftsberichten bildet.

Aufgrund der gesetzlichen Vorschriften, wonach lediglich Teile der Rechnungslegung der Gesamtpartei Gegenstand unserer Prüfung waren, gilt unser folgendes Urteil über den Rechenschaftsbericht der Gesamtpartei auch nur insoweit.

DIE LINKE 2021

Nach unserer pflichtgemäßen Prüfung aufgrund der Bücher und Schriften der Partei sowie der von den Vorständen erteilten Aufklärungen und Nachweise entspricht der Rechenschaftsbericht in dem geprüften Umfang (§ 29 Abs. 1 PartG) den Vorschriften des Parteiengesetzes.

Berlin, den 1. Dezember 2022



**Hamburger Treuhand Gesellschaft  
Schomerus & Partner mbB  
Wirtschaftsprüfungsgesellschaft  
Zweigniederlassung Berlin**

  
Lehmann  
Wirtschaftsprüfer

Bei Veröffentlichung oder Weitergabe des Rechenschaftsberichts in einer von der bestätigten Fassung abweichenden Form bedarf es zuvor unserer erneuten Stellungnahme, sofern hierbei unser Prüfungsvermerk zitiert oder auf unsere Prüfung hingewiesen wird. Auf § 328 HGB wird verwiesen.

**Südschleswigscher Wählerverband**  
**Rechenschaftsbericht für das Jahr 2021**  
**gemäß §§ 23 ff. Parteiengesetz (PartG)**

**Zusammenfassung gemäß § 24 Abs. 9 PartG**

Einnahmen- und Ausgabenrechnung	Berichtsjahr		Vorjahr	
	€, Cent	%	€, Cent	%
<u>Einnahmen der Gesamtpartei</u>				
1. Mitgliedsbeiträge	75.090,70	10,03	76.031,70	11,11
2. Mandatsträgerbeiträge und ähnliche regelmäßige Beiträge	7.704,80	1,03	6.000,00	0,88
3. Spenden von natürlichen Personen	22.255,40	2,97	17.224,39	2,52
4. Spenden von juristischen Personen	497.421,64	66,47	496.054,25	72,50
5. Einnahmen aus Unternehmenstätigkeit	0,00	0,00	0,00	0,00
5a. Einnahmen aus Beteiligungen	0,00	0,00	0,00	0,00
6. Einnahmen aus sonstigem Vermögen	0,03	0,00	0,03	0,00
7. Einnahmen aus Veranstaltungen, Vertrieb von Druckschriften und Veröffentlichungen und sonstiger mit Einnahmen verbundener Tätigkeit	0,00	0,00	0,00	0,00
8. staatliche Mittel	145.525,43	19,45	88.662,51	12,96
9. sonstige Einnahmen	315,28	0,04	202,17	0,03
<u>Summe</u>	748.313,28	100,00	684.175,05	100,00
<u>Ausgaben der Gesamtpartei</u>				
1. Personalausgaben	375.071,40	49,83	386.277,81	69,17
2. Sachausgaben				
a) des laufenden Geschäftsbetriebes	88.300,59	11,73	73.443,53	13,15
b) für allgemeine politische Arbeit	107.239,92	14,25	98.705,89	17,68
c) für Wahlkämpfe	182.039,61	24,19	0,00	0,00
d) für die Vermögensverwaltung einschließlich sich hieraus ergebender Zinsen	0,00	0,00	0,00	0,00
e) sonstige Zinsen	0,00	0,00	0,00	0,00
f) im Rahmen einer Unternehmenstätigkeit	0,00	0,00	0,00	0,00
g) sonstige Ausgaben	0,00	0,00	0,00	0,00
<u>Summe</u>	752.651,52	100,00	558.427,23	100,00
<u>Überschuss (+)      oder Defizit (-)</u>	-4.338,24		125.747,82	

SSW 2021

## Zusammenfassung gemäß § 24 Abs. 9 PartG (Fortsetzung)

Vermögensbilanz	Berichtsjahr €, Cent	Vorjahr €, Cent
<u>Besitzposten der Gesamtpartei</u>		
A. Anlagevermögen		
I. Sachanlagen		
1. Haus- und Grundvermögen	0,00	0,00
2. Geschäftsstellenausstattung	0,00	0,00
II. Finanzanlagen		
1. Beteiligungen an Unternehmen	0,00	0,00
2. sonstige Finanzanlagen	104,00	104,00
B. Umlaufvermögen		
I. Forderungen an Gliederungen	656,43	17,50
II. Forderungen aus der staatlichen Teilfinanzierung	56.862,92	0,00
III. Geldbestände	347.215,56	412.807,59
IV. sonstige Vermögensgegenstände	1.244,05	729,68
Summe	406.082,96	413.658,77
<u>Schuldposten der Gesamtpartei</u>		
A. Rückstellungen		
I. Pensionsverpflichtungen	0,00	0,00
II. sonstige Rückstellungen	20.200,00	19.000,00
B. Verbindlichkeiten		
I. Verbindlichkeiten gegenüber Gliederungen	656,43	17,50
II. Rückzahlungsverpflichtungen aus der staatlichen Teilfinanzierung	0,00	3.921,85
III. Verbindlichkeiten gegenüber Kreditinstituten	0,00	0,00
IV. Verbindlichkeiten gegenüber sonstigen Darlehensgebern	0,00	0,00
V. sonstige Verbindlichkeiten	12.910,08	14.064,73
Summe	33.766,51	37.004,08
<u>Reinvermögen der Gesamtpartei</u> positiv (+) oder negativ (-)	372.316,45	376.654,69

## Zusammenfassung gemäß § 24 Abs. 9 PartG (Fortsetzung)

Gesamteinnahmen, Gesamtausgaben, Überschüsse oder Defizite sowie Reinvermögen der drei Gliederungsebenen Landesverband, Kreisverbände und Ortsverbände

	Gesamteinnahmen		Gesamtausgaben		Überschüsse (+) oder Defizite (-)	
	Berichtsjahr €, Cent	Vorjahr €, Cent	Berichtsjahr €, Cent	Vorjahr €, Cent	Berichtsjahr €, Cent	Vorjahr €, Cent
Landesverband	690.444,52	623.649,87	717.753,01	526.969,71	- 27.308,49	+ 96.680,16
Kreisverbände	26.288,33	26.669,13	19.227,76	19.463,53	+ 7.060,57	+ 7.205,60
Ortsverbände	31.880,43	34.156,05	15.970,75	12.293,99	+ 15.909,68	+ 21.862,06
Summe einschließlich innerparteilicher Zuschüsse	748.613,28	684.475,05	752.951,52	558.727,23	- 4.338,24	+ 125.747,82
innerparteiliche Zuschüsse	300,00	300,00	300,00	300,00	0,00	0,00
Summe ohne innerparteilicher Zuschüsse	748.313,28	684.175,05	752.651,52	558.427,23	- 4.338,24	+ 125.747,82

	Reinvermögen	
	Berichtsjahr €, Cent	Vorjahr €, Cent
Landesverband	206.532,03	233.840,52
Kreisverbände	42.127,21	35.066,64
Ortsverbände	123.657,21	107.747,53
Summe	372.316,45	376.654,69

SSW 2021

## Einnahmenrechnung gemäß § 24 Abs. 4 PartG

Einnahmen	1.	2.	3.	4.	5.	5a.	6.	7.	8.	9.	10.	11.
	Mitglieds- beiträge	Mandats- träger- beiträge und ähnliche regelmäßige Beiträge	Spenden von natürlichen Personen	Spenden von juristischen Personen	Einnahmen aus Unternehmens- tätigkeit	Einnahmen aus Beteiligungen	Einnahmen aus sonstigem Vermögen	Einnahmen aus Veranstaltungen, Vertrieb von Druck- schriften und Ver- öffentlichungen und sonstiger mit Einnahmen verbun- dener Tätigkeit	staatliche Mittel	sonstige Einnahmen	Zuschüsse von Gli- ederungen	Gesamt- einnahmen nach den Nummern 1 bis 10
	€, Cent	€, Cent	€, Cent	€, Cent	€, Cent	€, Cent	€, Cent	€, Cent	€, Cent	€, Cent	€, Cent	€, Cent
Landesverband	23.358,75	6.704,80	17.133,90	497.421,64	0,00	0,00	0,00	0,00	145.525,43	0,00	300,00	690.444,52
Kreisverband Flensburg-Stadt	5.890,35	0,00	2.302,05	0,00	0,00	0,00	0,00	0,00	0,00	221,83	0,00	8.414,23
Ortsverbände	8.210,30	0,00	0,00	0,00	0,00	0,00	0,00	0,00	0,00	0,00	0,00	8.210,30
Gesamt	14.100,65	0,00	2.302,05	0,00	0,00	0,00	0,00	0,00	0,00	221,83	0,00	16.624,53
Kreisverband Schleswig-Flensburg	9.356,85	0,00	401,40	0,00	0,00	0,00	0,00	0,00	0,00	0,00	0,00	9.758,25
Ortsverbände	12.475,80	0,00	1.388,05	0,00	0,00	0,00	0,01	0,00	0,00	0,00	0,00	13.863,86
Gesamt	21.832,65	0,00	1.789,45	0,00	0,00	0,00	0,01	0,00	0,00	0,00	0,00	23.622,11
Kreisverband Nordfriesland	4.351,50	1.000,00	200,00	0,00	0,00	0,00	0,00	0,00	0,00	0,00	0,00	5.551,50
Ortsverbände	5.802,00	0,00	660,00	0,00	0,00	0,00	0,02	0,00	0,00	0,00	0,00	6.462,02
Gesamt	10.153,50	1.000,00	860,00	0,00	0,00	0,00	0,02	0,00	0,00	0,00	0,00	12.013,52
Kreisverband Rendsburg-Eckernförde	2.419,35	0,00	145,00	0,00	0,00	0,00	0,00	0,00	0,00	0,00	0,00	2.564,35
Ortsverbände	3.225,80	0,00	25,00	0,00	0,00	0,00	0,00	0,00	0,00	93,45	0,00	3.344,25
Gesamt	5.645,15	0,00	170,00	0,00	0,00	0,00	0,00	0,00	0,00	93,45	0,00	5.908,60
Summe Landesverband	23.358,75	6.704,80	17.133,90	497.421,64	0,00	0,00	0,00	0,00	145.525,43	0,00	300,00	690.444,52
Summe Kreisverbände	22.018,05	1.000,00	3.048,45	0,00	0,00	0,00	0,00	0,00	0,00	221,83	0,00	26.288,33
Summe Ortsverbände	29.713,90	0,00	2.073,05	0,00	0,00	0,00	0,03	0,00	0,00	93,45	0,00	31.880,43
Summe Gesamtpartei	75.090,70	7.704,80	22.235,40	497.421,64	0,00	0,00	0,03	0,00	145.525,43	315,28	300,00	748.613,28

## Ausgabenrechnung gemäß § 24 Abs. 5 PartG

Ausgaben	1. Personal- ausgaben		2. Sachausgaben							3. Zuschüsse an Gliederungen		4. Gesamt- ausgaben nach den Nummern 1 bis 3		Überschuss (+) oder Defizit (-)
	€, Cent	€, Cent	a) des laufenden Geschäfts- betriebes	b) für allgemeine politische Arbeit	c) für Wahlkämpfe	d) für die Vermö- gensverwaltung einschließlich sich hierauf ergebender Zinsen	e) sonstige Zinsen	f) im Rahmen einer Unternehmens- tätigkeit	g) sonstige Ausgaben	€, Cent	€, Cent	€, Cent	€, Cent	
Landesverband	375.071,40	76.696,62		89.911,97	176.073,02	0,00	0,00	0,00	0,00	0,00	717.753,01	-	27.308,49	
Kreisverband Flensburg-Stadt	0,00	2.167,04		2.659,20	475,30	0,00	0,00	0,00	0,00	0,00	5.301,54	+	3.112,69	
Ortsverbände	0,00	115,50		2.495,41	1.208,99	0,00	0,00	0,00	0,00	0,00	3.819,90	+	4.390,40	
Gesamt	0,00	2.282,54		5.154,61	1.684,29	0,00	0,00	0,00	0,00	0,00	9.121,44	+	7.503,09	
Kreisverband Schleswig-Flensburg	0,00	4.452,61		1.635,94	1.129,56	0,00	0,00	0,00	0,00	0,00	7.218,11	+	2.540,14	
Ortsverbände	0,00	1.008,85		5.160,53	300,75	0,00	0,00	0,00	0,00	0,00	6.470,13	+	7.393,73	
Gesamt	0,00	5.461,46		6.796,47	1.430,31	0,00	0,00	0,00	0,00	0,00	13.688,24	+	9.933,87	
Kreisverband Nordfriesland	0,00	1.282,98		669,18	610,44	0,00	0,00	0,00	0,00	0,00	2.562,60	+	2.988,90	
Ortsverbände	0,00	271,80		3.045,72	758,78	0,00	0,00	0,00	0,00	300,00	4.376,30	+	2.085,72	
Gesamt	0,00	1.554,78		3.714,90	1.369,22	0,00	0,00	0,00	0,00	300,00	6.938,90	+	5.074,62	
Kreisverband Rendsburg-Eckernförde	0,00	1.745,99		925,05	1.474,47	0,00	0,00	0,00	0,00	0,00	4.145,51	-	1.581,16	
Ortsverbände	0,00	559,20		736,92	8,30	0,00	0,00	0,00	0,00	0,00	1.304,42	+	2.039,83	
Gesamt	0,00	2.305,19		1.661,97	1.482,77	0,00	0,00	0,00	0,00	0,00	5.449,93	+	458,67	
Summe Landesverband	375.071,40	76.696,62		89.911,97	176.073,02	0,00	0,00	0,00	0,00	0,00	717.753,01	-	27.308,49	
Summe Kreisverbände	0,00	9.648,62		5.889,37	3.689,77	0,00	0,00	0,00	0,00	0,00	19.227,76		7.060,57	
Summe Ortsverbände	0,00	1.955,35		11.438,58	2.276,82	0,00	0,00	0,00	0,00	300,00	15.970,75		15.909,68	
Summe Gesamtpartei	375.071,40	88.300,59		107.239,92	182.039,61	0,00	0,00	0,00	0,00	300,00	752.951,52		-4.338,24	



SSW 2021

## Vermögensbilanz gemäß § 24 Abs. 6 PartG

Besitzposten	A. Anlagevermögen					B. Umlaufvermögen				C. Gesamtbesitzposten (Summe aus A und B)
	I. Sachanlagen		II. Finanzanlagen		I. Forderungen an Gliederungen	II. Forderungen aus der staatlichen Teilfinanzierung	III. Geldbestände	IV. sonstige Vermögensgegenstände		
			1. Beteiligungen an Unternehmen	2. sonstige Finanzanlagen						
	1. Haus- und Grundvermögen	2. Geschäftsstellenausstattung	1. Cent	2. Cent	1. Cent	2. Cent	1. Cent	2. Cent	1. Cent	
Landesverband	0,00	0,00	0,00	0,00	641,43	56.862,92	180.777,62	1.244,05	239.526,02	
Kreisverband Flensburg-Stadt	0,00	0,00	0,00	0,00	0,00	0,00	19.444,39	0,00	19.444,39	
Ortsverbände	0,00	0,00	0,00	104,00	0,00	0,00	27.508,45	0,00	27.612,45	
Gesamt	0,00	0,00	0,00	104,00	0,00	0,00	46.952,84	0,00	47.056,84	
Kreisverband Schleswig-Flensburg	0,00	0,00	0,00	0,00	0,00	0,00	6.385,13	0,00	6.385,13	
Ortsverbände	0,00	0,00	0,00	0,00	0,00	0,00	57.328,79	0,00	57.328,79	
Gesamt	0,00	0,00	0,00	0,00	0,00	0,00	63.713,92	0,00	63.713,92	
Kreisverband Nordfriesland	0,00	0,00	0,00	0,00	15,00	0,00	10.094,81	0,00	10.109,81	
Ortsverbände	0,00	0,00	0,00	0,00	0,00	0,00	29.469,68	0,00	29.469,68	
Gesamt	0,00	0,00	0,00	0,00	15,00	0,00	39.564,49	0,00	39.579,49	
Kreisverband Rendsburg-Eckernförde	0,00	0,00	0,00	0,00	0,00	0,00	6.724,21	0,00	6.724,21	
Ortsverbände	0,00	0,00	0,00	0,00	0,00	0,00	9.482,48	0,00	9.482,48	
Gesamt	0,00	0,00	0,00	0,00	0,00	0,00	16.206,69	0,00	16.206,69	
Summe Landesverband	0,00	0,00	0,00	0,00	641,43	56.862,92	180.777,62	1.244,05	239.526,02	
Summe Kreisverbände	0,00	0,00	0,00	0,00	15,00	0,00	42.648,54	0,00	42.663,54	
Summe Ortsverbände	0,00	0,00	0,00	104,00	0,00	0,00	123.789,40	0,00	123.893,40	
Summe Gesamtpartei	0,00	0,00	0,00	104,00	656,43	56.862,92	347.215,56	1.244,05	406.082,96	

## Vermögensbilanz gemäß § 24 Abs. 6 PartG (Fortsetzung)

Schuldposten	A. Rückstellungen			B. Verbindlichkeiten					C. Gesamte Schuldposten (Summe von A und B)	Reinvermögen (positiv oder negativ)	
	I.	II.	I. Verbindlichkeiten gegenüber Gliederungen	II. Rückzahlungs- verpflichtungen aus der staatlichen Teilfinanzierung	III. Verbindlichkeiten gegenüber Kreditinstituten	IV. Verbindlichkeiten gegenüber sonstigen Darlehensgebern	V. sonstige Verbindlichkeiten				
	€, Cent	€, Cent						€, Cent			€, Cent
Landesverband	0,00	20.200,00	7,50	0,00	0,00	0,00	12.786,49	32.993,99	206.532,03	€	Cent
Kreisverband Flensburg-Stadt	0,00	0,00	536,33	0,00	0,00	0,00	0,00	536,33	18.908,06		
Ortsverbände	0,00	0,00	97,60	0,00	0,00	0,00	0,00	97,60	27.514,85		
Gesamt	0,00	0,00	633,93	0,00	0,00	0,00	0,00	633,93	46.422,91		
Kreisverband Schleswig-Flensburg	0,00	0,00	0,00	0,00	0,00	0,00	0,00	0,00	6.385,13		
Ortsverbände	0,00	0,00	0,00	0,00	0,00	0,00	29,74	29,74	57.299,05		
Gesamt	0,00	0,00	0,00	0,00	0,00	0,00	29,74	29,74	63.684,18		
Kreisverband Nordfriesland	0,00	0,00	0,00	0,00	0,00	0,00	0,00	0,00	10.109,81		
Ortsverbände	0,00	0,00	15,00	0,00	0,00	0,00	50,00	65,00	29.404,68		
Gesamt	0,00	0,00	15,00	0,00	0,00	0,00	50,00	65,00	39.514,49		
Kreisverband Rendsburg-Eckernförde	0,00	0,00	0,00	0,00	0,00	0,00	0,00	0,00	6.724,21		
Ortsverbände	0,00	0,00	0,00	0,00	0,00	0,00	43,85	43,85	9.438,63		
Gesamt	0,00	0,00	0,00	0,00	0,00	0,00	43,85	43,85	16.162,84		
Summe Landesverband	0,00	20.200,00	7,50	0,00	0,00	0,00	12.786,49	32.993,99	206.532,03		
Summe Kreisverbände	0,00	0,00	536,33	0,00	0,00	0,00	0,00	536,33	42.127,21		
Summe Ortsverbände	0,00	0,00	112,60	0,00	0,00	0,00	123,59	236,19	123.657,21		
Summe Gesamtpartei	0,00	20.200,00	656,43	0,00	0,00	0,00	12.910,08	33.766,51	372.316,45		

SSW 2021

Gesonderte Ausweise und Erläuterungen**A. Zuwendungen (eingezahlte Mitglieds- oder Mandatsträgerbeiträge oder rechtmäßig erlangte Spenden) natürlicher Personen (§ 24 Abs. 8 i. V. m. § 18 Abs. 3 Satz 1 Nr. 3 PartG)**

Summe der Zuwendungen natürlicher Personen  
(Einnahmenrechnung, Spalte 1 + Spalte 2 + Spalte 3) ..... 105.050,90 €

abzüglich  
nicht zweifelsfrei zuzuordnender Zuwendungen  
(z.B. Bagatellspenden aus „Tellersammlungen“ und  
gemäß § 25 Abs. 2 Nr. 6 zulässige „anonyme“ Spenden) ..... 183,05 €

abzüglich  
Spenden mittels Bargeld, die den Betrag von  
1.000 € übersteigen (§ 25 Abs. 1 Satz 2 PartG) ..... 0,00 €

abzüglich  
Summe der Zuwendungen natürlicher Personen  
soweit sie den Betrag von 3.300 € übersteigen ..... 0,00 €

Summe der Zuwendungen im Sinne  
von § 18 Abs. 3 Satz 1 Nr. 3 PartG ..... 104.867,85 €

**B. Ausweis der Spenden, Mitgliedsbeiträge und Mandatsträgerbeiträge an die Partei oder einen oder mehrere ihrer Gebietsverbände, deren Gesamtwert im Rechnungsjahr 10.000 € übersteigt (§ 25 Abs. 3 PartG)**

Sydslesvigudvalget/Kulturministeriet,  
Nybrogade 2, DK-1203 København ..... 497.421,64 €

**C. Unternehmenstätigkeit (§ 19a Abs. 4 PartG)**

Ein entsprechender Ausweis entfällt.

**D. Anzahl der Mitglieder zum 31. Dezember des Rechnungsjahres (§ 24 Abs. 10 PartG)**

Am 31. Dezember des Rechnungsjahres waren 3.153 Personen Mitglieder der Partei.

**E. Politischen Jugendorganisationen zweckgebunden zugewandte öffentliche Zuschüsse (§ 24 Abs. 12 PartG)**

Im Rechnungsjahr wurden der politischen Jugendorganisation „SSW-Jugend/SSW-Ungdom“ der Partei 7.007,69 € öffentliche Zuschüsse zweckgebunden zugewandt. Sie sind gemäß § 24 Abs. 12 PartG bei der Einnahme- und Ausgaberechnung der Partei unberücksichtigt geblieben.

## F. Erläuterungen

### I. Erläuterungen zur Rechnungslegung allgemein

Mit dem vorliegenden Rechenschaftsbericht für das Jahr 2021 gibt der Vorstand der Partei nach den Vorschriften des Gesetzes über die politischen Parteien (Parteiengesetz - PartG) in der Fassung der Bekanntmachung vom 31. Januar 1994 (BGBl I, S. 149), zuletzt geändert durch Artikel 4 des Gesetzes vom 10. August 2021 (BGBl I, S. 3436), wahrheitsgemäß und nach bestem Wissen und Gewissen öffentlich Rechenschaft über die Herkunft und die Verwendung der Mittel sowie über das Vermögen der Partei zum Ende des Kalenderjahres (Rechnungsjahres).

Dem Rechenschaftsbericht ist gemäß § 24 Abs. 9 PartG eine Zusammenfassung vorangestellt.

In den Rechenschaftsbericht der Gesamtpartei sind gemäß § 24 Abs. 3 Satz 1 PartG die Rechenschaftsberichte des Landesverbandes sowie die Rechenschaftsberichte der nachgeordneten Gebietsverbände aufgenommen worden. Die Landesverbände und die ihnen nachgeordneten Gebietsverbände haben gemäß § 24 Abs. 3 Satz 2 PartG ihren Rechenschaftsberichten eine lückenlose Aufstellung aller Zuwendungen je Zuwender mit Namen und Anschrift beigefügt. Der Bundesverband hat diese Aufstellungen zur Ermittlung der jährlichen Gesamthöhe der Zuwendungen je Zuwender zusammengefasst.

Sach-, Werk- und Dienstleistungen, die Parteien außerhalb eines Geschäftsbetriebes üblicherweise unentgeltlich zur Verfügung gestellt werden, sind gemäß § 26 Abs. 4 Satz 2 PartG als Einnahmen unberücksichtigt geblieben.

Von der in § 28 Abs. 1 PartG eingeräumten Möglichkeit, in der Vermögensbilanz allein Vermögensgegenstände mit einem Anschaffungswert von im Einzelfall mehr als 5.000 € (inklusive Umsatzsteuer) aufzuführen, ist Gebrauch gemacht worden.

Von der in § 28 Abs. 3 PartG Gliederungen unterhalb der Landesverbände eingeräumten Möglichkeit, Einnahmen und Ausgaben im Jahr des Zu- beziehungsweise Abflusses zu verbuchen, auch wenn die jeweiligen Forderungen beziehungsweise Verbindlichkeiten bereits im Vorjahr entstanden sind, ist Gebrauch gemacht worden.

Im Übrigen sind alle Einnahmen, Ausgaben und Vermögenswerte vollständig in den Rechenschaftsbericht aufgenommen.

Vermögensgegenstände sind gemäß § 28 Abs. 2 Satz 1 PartG mit den Anschaffungskosten angesetzt worden.

Im Übrigen wurden die handelsrechtlichen Vorschriften über die Rechnungslegung, insbesondere zu Ansatz und Bewertung von Vermögensgegenständen, beachtet, soweit sie gemäß § 24 Abs. 2 PartG entsprechend gelten.

SSW 2021

## II. Erläuterungen zur Vermögensbilanz

1. *Auflistung der Beteiligungen an Unternehmen nach § 24 Abs. 6 Nr. 1 A. II. 1 PartG sowie deren im Jahresabschluss aufgeführten unmittelbaren und mittelbaren Beteiligungen (§ 24 Abs. 7 Nr. 1 PartG)*

Die Partei verfügt über keine Beteiligungen im Sinne von § 24 Abs. 7 Nr. 1 letzter Satz PartG. Ein entsprechender Ausweis entfällt daher.

2. *Benennung der Hauptprodukte von Medienunternehmen, soweit Beteiligungen an diesen bestehen (§ 24 Abs. 7 Nr. 2 PartG)*

Es bestehen keine Beteiligungen der Partei an Medienunternehmen. Ein entsprechender Ausweis entfällt daher.

3. *Bewertung des Haus- und Grundvermögens und der Beteiligungen an Unternehmen nach dem Bewertungsgesetz (§ 24 Abs. 7 Nr. 3 PartG)*

Die Partei verfügt über kein Haus- und Grundvermögen/keine Beteiligungen an Unternehmen.

## III. Erläuterungen der Sonstigen Einnahmen

1. *Aufgliederung und Erläuterung der Sonstigen Einnahmen, die bei einer der in § 24 Abs. 3 PartG aufgeführten Gliederungen mehr als 2 vom Hundert der Summe der Einnahmen nach § 24 Abs. 4 Nr. 1 bis 6 PartG ausmachen (§ 27 Abs. 2 Satz 1 PartG)*

Kreisverband Flensburg Stadt: Kostenerstattung durch Dritte	221,83 €
--	----------

Ortsverband Eckernförde: Erstattung Überzahlung Zeitungs-Abonnement	93,45 €
--	---------

2. *Offenlegung von Sonstigen Einnahmen, die im Einzelfall die Summe von 10.000 € übersteigen (§ 27 Abs. 2 Satz 2 PartG)*

In der Einnahmenrechnung sind unter der Position „Sonstige Einnahmen“ keine Einnahmen enthalten, die im Einzelfall die Summe von 10.000 € übersteigen. Ein entsprechender Ausweis entfällt daher.

3. *Verzeichnis der Erbschaften und Vermächtnisse, deren Gesamtwert 10.000 € übersteigt (§ 27 Abs. 2 Satz 3 PartG)*

Die Partei hat im Rechnungsjahr keine Erbschaften oder Vermächtnisse erhalten, deren Gesamtwert 10.000 € übersteigt. Ein entsprechender Ausweis entfällt daher.

IV. Sonstige Erläuterungen*Verbuchung der staatlichen Mittel*

Die Buchung der staatlichen Mittel 2021 setzt sich wie folgt zusammen:

a) auf Bundesebene (Teilzahlungen)	64.178,51 €
zuzüglich Forderungen laut Bescheid	
vom 28. Januar 2022	+ <u>56.862,92 €</u>
	<u>121.041,43 €</u>
b) auf Landesebene	<u>24.484,00 €</u>

Flensburg, 27. August 2022



Svend Wippich  
2. stellv. Landesvorsitzender  
(Als gemäß § 23 Abs. 1 Satz 6 PartG  
zuständiges Vorstandsmitglied)

SSW 2021

## PRÜFUNGSVERMERK DES UNABHÄNGIGEN WIRTSCHAFTSPRÜFERS

---

An den Südschleswigscher Wählerverband, Flensburg

Wir haben den Rechenschaftsbericht des Südschleswigscher Wählerverband, Flensburg, für das Kalenderjahr 2021 in dem gesetzlich vorgeschriebenen Umfang geprüft. Dieser Rechenschaftsbericht der Gesamtpartei setzt sich aus den Rechenschaftsberichten des Landesverbandes, vier Kreisverbänden und den nachgeordneten Gebietsverbänden (Ortsverbänden) zusammen. Unsere Prüfung hat sich gemäß § 29 Absatz 1 PartG auf die Angaben und Buchführungen des Landesverbandes und insbesondere nach regionalen und größenmäßigen Gesichtspunkten von uns ausgewählten und nachfolgend genannten Gebietsverbänden beschränkt:

- Kreisverband Flensburg-Stadt,
- Kreisverband Rendsburg-Eckernförde und Kiel,
- Kreisverband Schleswig-Flensburg,
- Kreisverband Nordfriesland und Helgoland,
- Ortsverband Flensburg Ost (Kreisverband Flensburg-Stadt)
- Ortsverband Handewitt (Kreisverband Schleswig-Flensburg)
- Ortsverband Treia (Kreisverband Schleswig-Flensburg)
- Ortsverband Mittelangeln (Kreisverband Schleswig-Flensburg)
- Ortsverband Eckernförde (Kreisverband Rendsburg-Eckernförde und Kiel)
- Ortsverband Tönning (Kreisverband Nordfriesland und Helgoland).

Die Angaben in den Rechenschaftsberichten der übrigen nachgeordneten Gebietsverbände haben wir ebenso wenig geprüft wie die Vollständigkeit der Erfassung aller Gebietsverbände im Rechenschaftsbericht der Gesamtpartei. Die Zusammenfügung der Rechenschaftsberichte der Gebietsverbände zu dem Rechenschaftsbericht der Gesamtpartei wurde von uns nur auf formale und rechnerische Richtigkeit geprüft.

### *Verantwortung der gesetzlichen Vertreter*

Die Buchführung und die Aufstellung der Rechenschaftsberichte des Landesverbandes und der nachgeordneten Gebietsverbände nach den Vorschriften des Parteiengesetzes liegen in der Verantwortung des jeweiligen für die Finanzangelegenheiten zuständigen Vorstandsmitglieds. Der Rechenschaftsbericht der Gesamtpartei wurde von dem für die Finanzangelegenheiten zuständigen Vorstandsmitglied des Landes zusammengefügt und unterzeichnet.

### *Verantwortung des Wirtschaftsprüfers*

Unsere Aufgabe ist es, auf der Grundlage der von uns in dem beschriebenen Umfang durchgeführten Prüfung eine Beurteilung über den Rechenschaftsbericht abzugeben.

Wir haben unsere Prüfung der Angaben in den oben genannten Rechenschaftsberichten nach § 29 PartG, d.h. mit der im folgenden Absatz geschilderten Begrenzung, in entsprechender Anwendung der vom Institut der Wirtschaftsprüfer (IDW) festgestellten deutschen Grundsätze ordnungsmäßiger Abschlussprüfung vorgenommen. Danach ist die Prüfung der Angaben in den Rechenschaftsberichten so zu planen und durchzuführen, dass Unrichtigkeiten und Verstöße gegen die gesetzlichen Vorschriften mit hinreichender Sicherheit erkannt werden. Bei der Festlegung der Prüfungshandlungen werden die Kenntnisse über das wirtschaftliche und rechtliche Umfeld sowie die Erwartungen über mögliche Fehler berücksichtigt. Im Rahmen der Prüfung werden die Wirksamkeit des jeweiligen rechnungslegungsbezogenen internen Kontrollsystems sowie Nachweise für die Angaben in der jeweiligen Buchführung und in den oben genannten Rechenschaftsberichten überwiegend auf der Basis von Stichproben beurteilt. Die Prüfung umfasst die Beurteilung der angewandten Grundsätze zur Rechnungslegung und der wesentlichen Einschätzungen des jeweiligen Vorstands sowie die Würdigung der Gesamtdarstellung des jeweiligen Rechenschaftsberichts. Wir sind der Auffassung, dass unsere Prüfung eine hinreichend sichere Grundlage für unsere Beurteilung der in die Prüfung einbezogenen Angaben in den Rechenschaftsberichten bildet.

#### **Prüfungsurteil**

Aufgrund der gesetzlichen Vorschriften, wonach lediglich Teile der Rechnungslegung der Gesamtpartei Gegenstand unserer Prüfung waren, gilt unser folgendes Urteil über den Rechenschaftsbericht der Gesamtpartei auch nur insoweit:

Nach unserer pflichtgemäßen Prüfung aufgrund der Bücher und Schriften der Partei sowie der von den Vorständen erteilten Aufklärungen und Nachweise entspricht der Rechenschaftsbericht in dem geprüften Umfang (§ 29 Abs. 1 PartG) den Vorschriften des Parteiengesetzes.

Flensburg, 9. September 2022

BDO AG  
Wirtschaftsprüfungsgesellschaft

Golz  
Wirtschaftsprüfer

Marquardsen  
Wirtschaftsprüfer

